

Jay K

I'm a developer.

What do you want to do?

hging

리눅스 민트에 카카오톡 설치하기 + 자동화 스크립트

2017.08.06 00:17

기반 OS 리포지터리에 들어있는 와인 버전은 좀 많이 낮습니다. 그래서, 시작하기 앞서서 Wine 최신 안정버전을 합니다.

|| 설치 방법도 다 나와있지요.

```
ehoon@jaehoon ~ $ sudo dpkg --add-architecture i386
```

```
ehoon@jaehoon ~ $ wget "https://dl.winehq.org/wine-builds/Release.key" -O - |
sudo apt-key add -
```

```
ehoon@jaehoon ~ $ sudo apt-add-repository 'deb https://dl.winehq.org/wine-
```

Jay K
I'm a developer.
What do you want to do?

```
ilds/ubuntu/xenial main'
```

```
ehoon@jaehoon ~ $ sudo apt-get install --install-recommends winehq-stable
```

|| 네줄이면 설치가 완료됩니다. 그러나 64비트 와인 프리픽스는 아직까지 문제가 많습니다. 필요한 프로그램이나
가지는 일부 프로그램들이 정상동작하는 환경이 아직 보장이 되지 않았습니다. 그래서, 32비트 와인 프리픽스를
|| 다.

```
ehoon@jaehoon ~ $ WINEPREFIX="$HOME/.wine" WINEARCH=win32 wine  
ineboot
```

|| 해주시면 와인 설정 과정을 거치게 되는데요, Wine-Mono와 Wine-Gecko 모두 설치해주면 됩니다.

```
ehoon@jaehoon ~ $ sudo apt-get install winbind winetricks
```

ind 패키지는 윈도우즈에서 다이내믹 바인딩이나 스태틱 바인딩을 리눅스에서 에뮬레이션 할 수 있도록 도와주
기브러리고, winetricks는 와인 프리픽스에 대해서 필요한 dll 파일들이나 폰트 등을 손쉽게 설치하게 해주는 툴
치가 완료되면, 아래 명령을 입력합니다.

```
ehoon@jaehoon ~ $ winetricks richtx32
```

|| 래 되었는데, 어느시점에서 부터 MS 측에서 파일을 제거해서 다운로드가 되지 않아 에러가 발생합니다. 다행히
ack Machine으로 그걸 다운받을 수 있지요. [http://web.archive.org/web/20070207064734/http:
vex.microsoft.com/controls/vb6/richtx32.cab](http://web.archive.org/web/20070207064734/http://vex.microsoft.com/controls/vb6/richtx32.cab)

|| 수동으로 설치해야 합니다.(심지어 캐쉬 디렉터리에 카피해줬더니 .bak 를 붙혀버리더라구요) 압축을 풀어주신
TX32.OCX를 ~/.wine/drive_c/windows/system32 디렉터리로 옮겨주시면 됩니다.

```
ehoon@jaehoon ~ $ winetricks riched30
```

```
ehoon@jaehoon ~ $ winetricks riched20
```

|| 두개를 또 설치해줍니다. 이것도 마찬가지로... MS사에서 제거해버린 관계로....

|| 로 설치하기가 너무 번거로워서 winetricks 자체를 업데이트 하는 방법을 고려했습니다. 일단 winetricks 자체
|| 시구요,

```
ehoon@jaehoon ~ $ sudo apt purge winetricks
```

|| 나서, tmp 디렉터리로 이동해서 명령을 실행합니다.

```
ehoon@jaehoon ~ $ wget https://raw.githubusercontent.com/Winetricks  
winetricks/master/src/winetricks
```

```
ehoon@jaehoon ~ $ chmod +x winetricks
```

```
ehoon@jaehoon ~ $ sudo mv -v winetricks /usr/local/bin
```

|| ?? 쉽죠? 이렇게 하면 winetricks 최신버전이 설치된 겁니다. 그 후에 cabextract, p7zip, unrar, unzip, wget,
y 등을 설치해주시면 되구요. (왜냐하면 winetricks는 단순히 helper 툴 일 뿐이기 때문입니다) 그런데 이미 설
|| 합니다. (리눅스 민트 유저라면)

```
ehoon@jaehoon ~ $ sudo apt-get install ttf-mscorefonts-installer
```

|| 것은 MS사의 주요 폰트들을 설치해줄겁니다. 그 후에 riched20, riched30, richtx32, wmp9, gdiplus를 wine
|| 통해서 설치해주면 됩니다. 중요한 것은 wmp9를 설치할 때 설정 잘못 만지면 기본 플레이어 가 개로 다 돌아가버
|| 래서 mime app 설정 자체를 백업해두고 이걸 깔아야 합니다.

```
ehoon@jaehoon ~ $ cp ~/.local/share/applications/mimeapps.list  
'mimeapps.list.bkp
```

Jay K
I'm a developer.
What do you want to do?

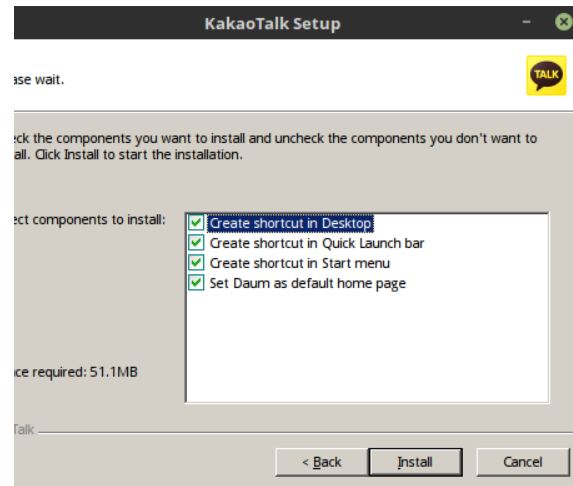
! 말이지요. 설치 후에 다시 반대로 돌려주면 됩니다. (왜냐하면 윈도우즈 미디어 플레이어가 정상동작할 리가 없
!요 ^^ 허허 실제로도 정상동작을 하지 않아요) 설치하면서 wmp 용 코덱을 설치할거냐고 물어보는데, Yes를 눌
!니다. 그리고, winetricks를 이용해서 winhttp와 dotnet20, dotnet 30, dotnet45도 설치해주세요. 최종 종합
! 아래처럼 명령을 날리면 한꺼번에 다 깔아줄겁니다.

```
ehoon@jaehoon ~ $ winetricks riched20 riched30 richtx32 gdiplus wmp9 winhttp  
dotnet20 dotnet20 dotnet45
```

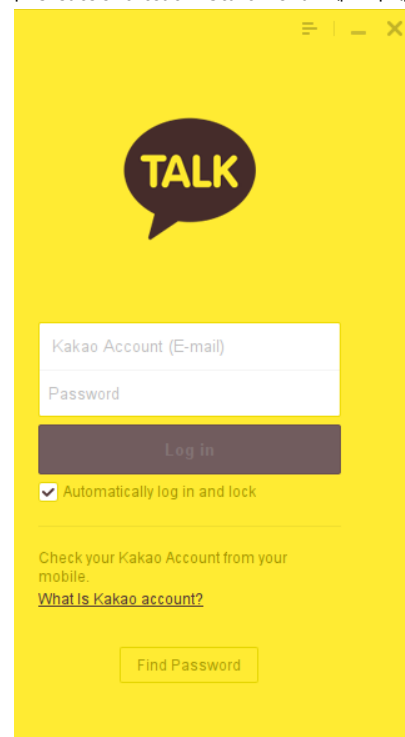
! 닷넷의 경우는 불편하더라도 한번에 모두 설치하지 마시고, 따로따로 나눠서 순서대로 설치해 주세요. 아니면
! :ricks가 이미 설치되어 있다면서 설치를 거부합니다. (ㅇㅅㅇ) 그리고 나서, KakaoTalk_Setup.exe 파일을 다
! 리로 이동해서 아래 명령을 입력합니다.

```
ehoon@jaehoon ~/다운로드 $ wine KakaoTalk_Setup.exe
```

! 점은 설치하실 때 영문으로 설치하셔야 합니다. 불편하시더라도 말이지요. (한글이 깨집니다)

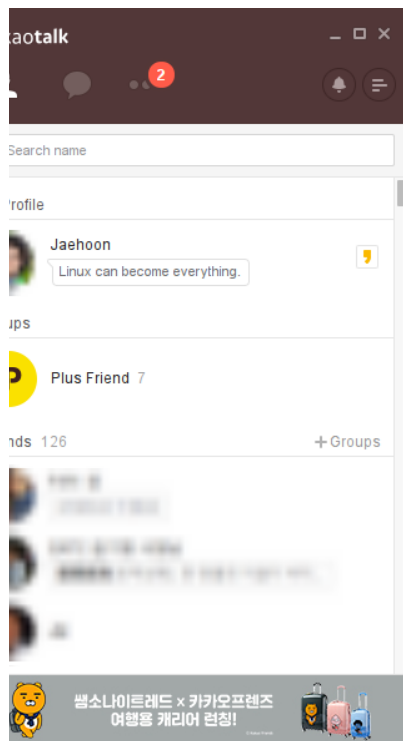


! "Create shortcut in Start menu" 빼고 다 체크 풀어주세요. 오작동을 일으킵니다. 이렇게 설치하고 나면,



카카오톡이 실행되었습니다.

Jay K
I'm a developer.
What do you want to do?



일부 기능이 정상동작하지 않습니다.ㅠㅠ

첨부, 파일 전송, 사진 다운로드 기능 등 대부분의 기능이 정상동작합니다. 사용하는데 큰 불편함이 없을 정도...

※ 사용시(Outbound traffic 관련만 해당/Inbound traffic은 해당사항 없음) 허용해줘야 할 포트와 IP 대역은 0입니다.

용되어야 할 Port

43, 995, 8080, 5223, 5228, 9282, 10000 ~ 10010

용되어야 할 IP 주소

03.248.0/21
33.160.0/19
9.128.0/18
7.148.0/23
1.98.128/25
38.180.0/24
46.172.0/24
17.224.0/19
6.140.0/22
46.56.0/22
0.0/21
49.189.0/24
49.190.0/24
49.210.0/24
49.213.0/24
49.216.0/24
49.226.0/23
49.231.0/24
03.240.0/21
236.0/22
31.96.0/20

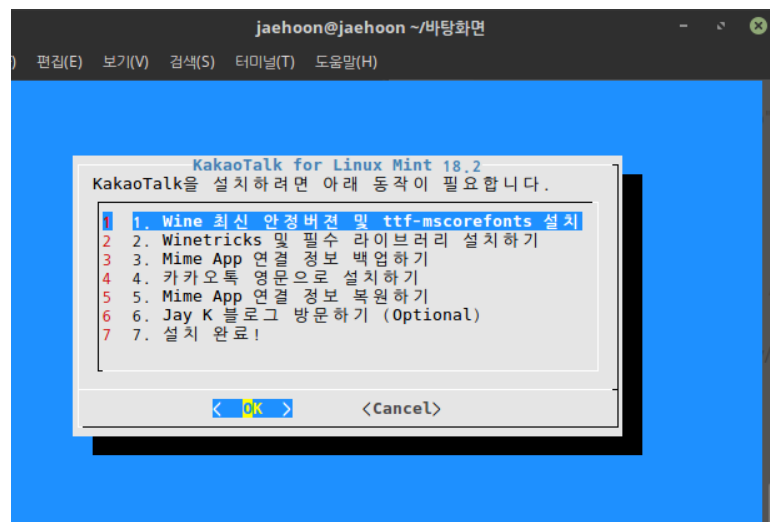
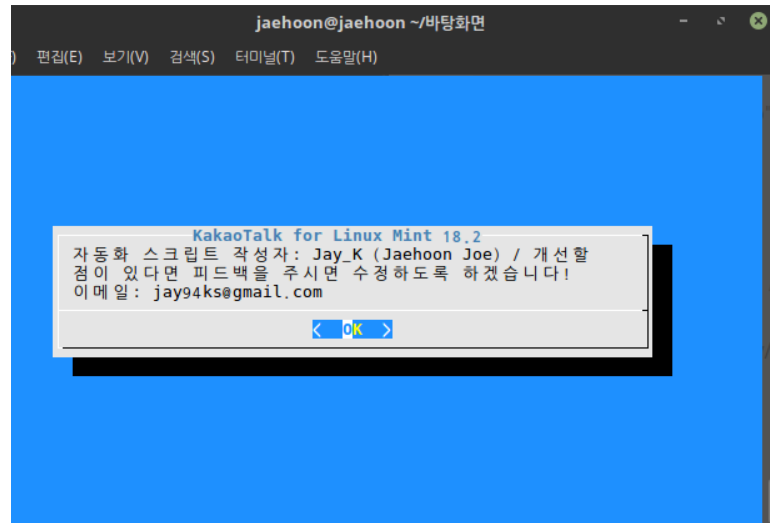
50.0.0/21

도?;;

7년 08월 07일

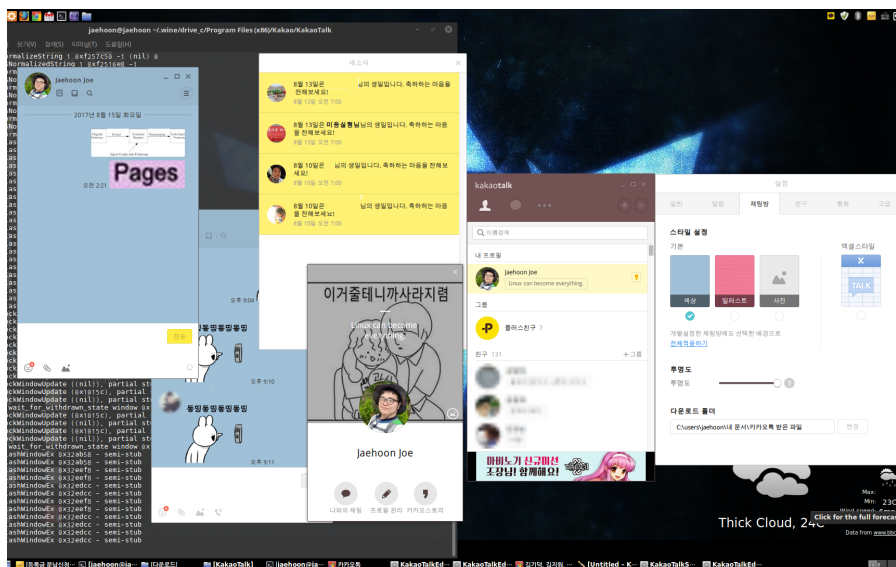
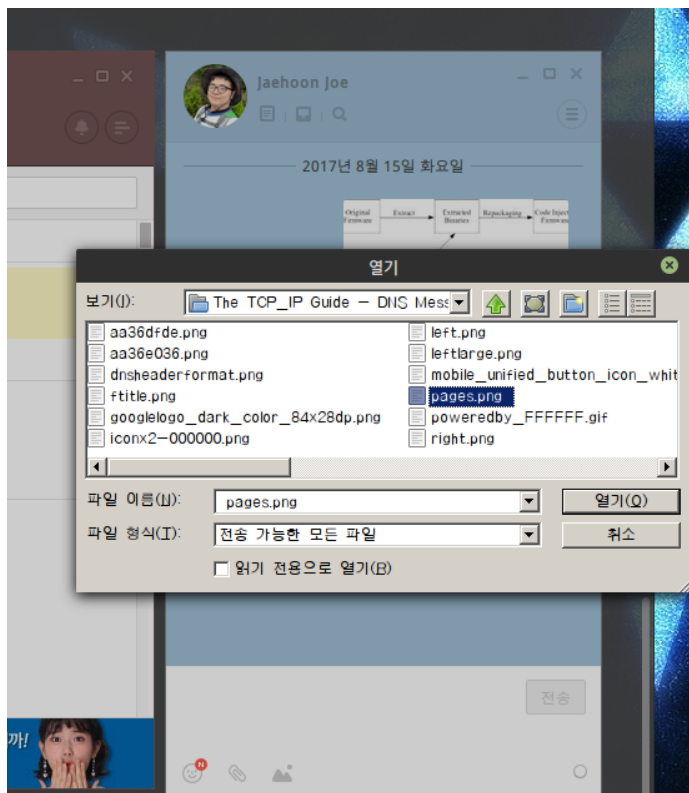
스크립트를 준비했습니다.

Jay K
I'm a developer.
What do you want to do?



kao.sh

Jay K
I'm a developer.
What do you want to do?

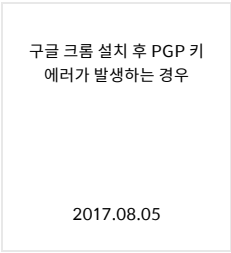


Jay K
I'm a developer.
What do you want to do?

thing' 카테고리의 다른 글

- 더넷 디버그를 만들기 (0)2017.
- berry Pi 3 최초 설정하기! (0)2017.
- 리눅스 민트에 카카오톡 설치하기 + 자동화 스크립트 (3)**2017.
- 크롬 설치 후 PGP 키 예러가 발생하는 경우 (0)2017.
- 바꾼다. 하하 Samsung Galaxy S8! + 후기 (0)2017.
- lock과 Read-Write Spinlock을 구현해보았다. (0)2017.

thing' Related Articles



omments

- 1111

2017.11.12 12:14 신고

감사합니다. 복 받으세요.
- 2222

2018.01.27 21:50 신고

고맙습니다. 덕분에 편하게 설치했네요.
근데 설치하는 과정에서 5번 정보 복원이 제대로 되지 않았다고 메시지가 났음에도 정상 실행 되더라구요
- 2222

2018.01.27 23:12 신고

그리고 한글 버전 설치해도 글자 하나도 안깨져요!
- 3333

2018.03.22 09:48 신고

와우 감사합니다 정말 삼질 많이했는데 감사링

여러분의 소중한 댓글을 입력해주세요

Secret Send