

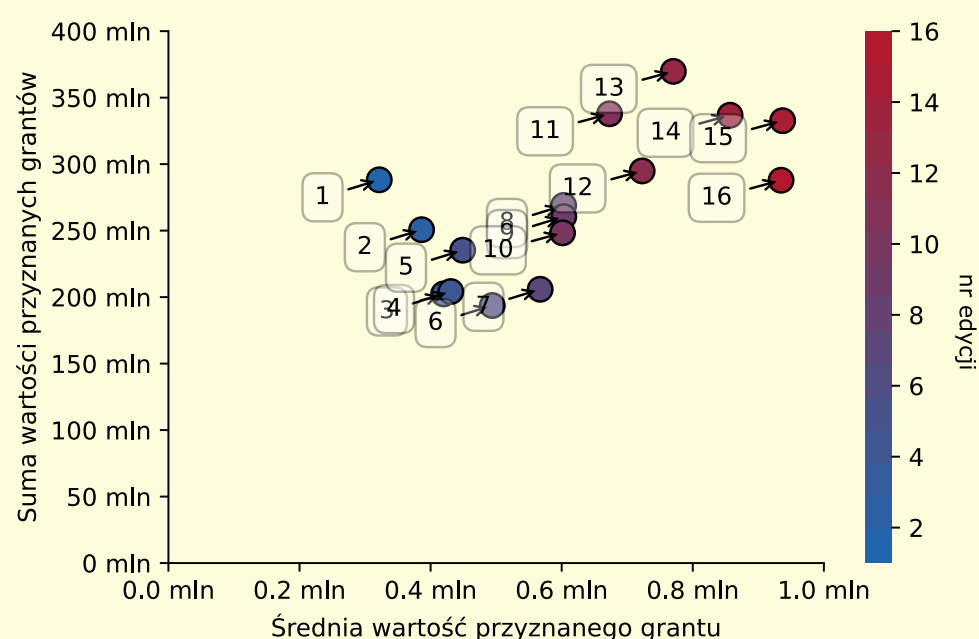
GRANTY OPUS

na przestrzeni lat



ZMIANY FINANSOWANIA

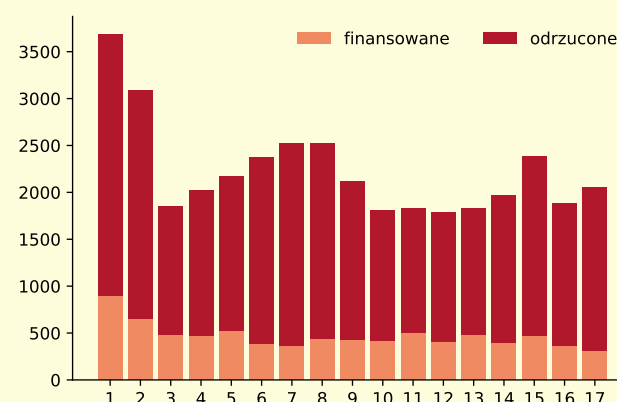
sumaryczny i średni budżet
na przestrzeni edycji
(z uwzględnieniem inflacji)



612 tys zł

wyniosła różnica w średnim budżecie na projekt
pomiędzy pierwszą i szesnastą edycją grantu OPUS

liczba aplikacji przez edycje grantu



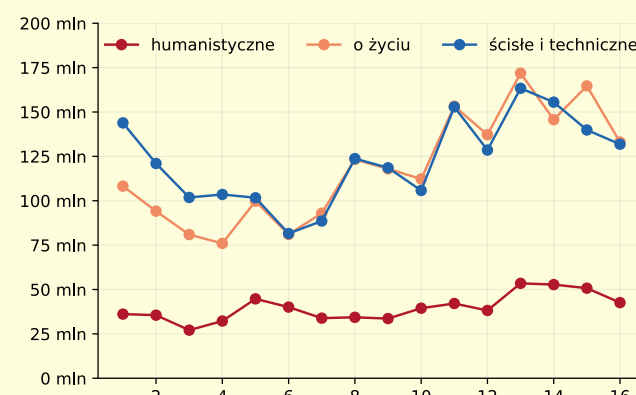
308

wniosków przyjęto
w siedemnastej
edycji grantu OPUS
- najmniej w historii

sumaryczny budżet paneli w kolejnych edycjach

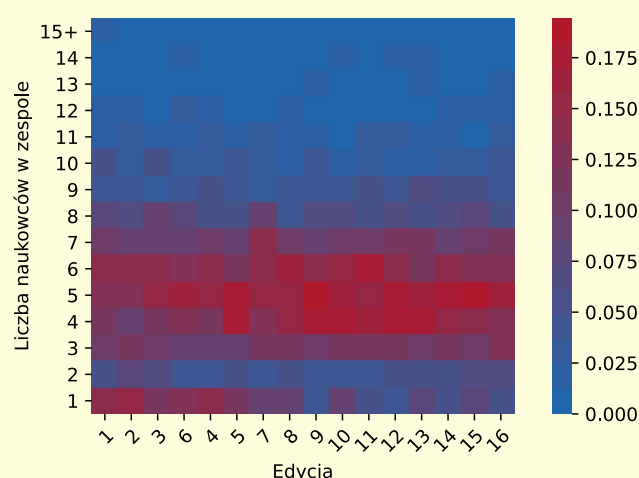
14%

przyznanego budżetu
w szesnastej edycji
otrzymały projekty
z panelu nauk
humanistycznych



ZMIANY WYMAGAŃ

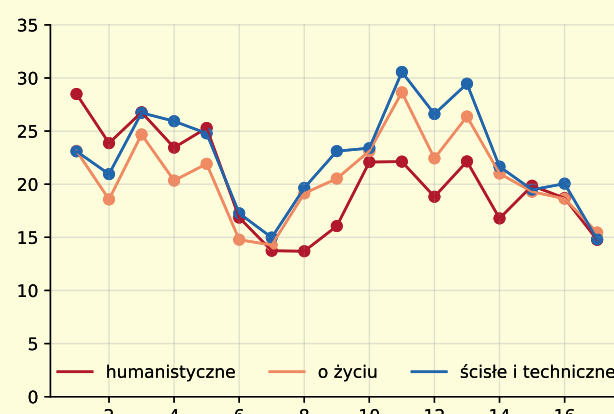
rozkład liczby naukowców
w zaakceptowanych zespołach



47

tyle wynosiła liczba osób
w największym zespole, projektowym,
który otrzymał grant

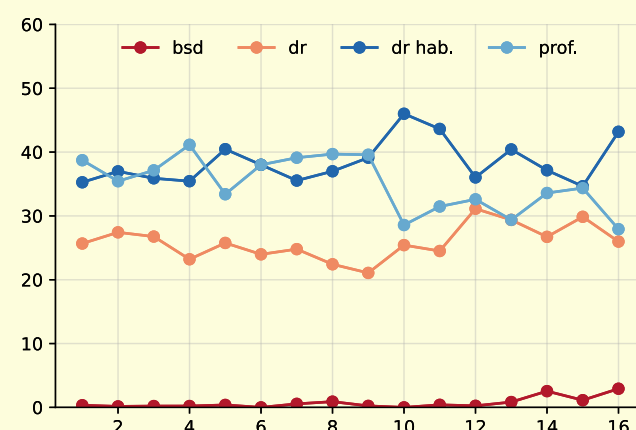
% akceptacji projektów
w danym panelu względem edycji



0,7%

różnicy odnotowano pomiędzy akceptacją
wniosków z nauk humanistycznych
a wniosków z nauk o życiu w 17 edycji

% projektów z kierownikiem o
danym stopniu naukowym
wśród zaakceptowanych



71%

zaakceptowanych projektów w szesnastej
edycji miało za prowadzącego osobę
z tytułem dr hab. lub prof.

pozyskanie danych:

Tomasz Nawrocki
Wojciech Zieliński

opracowanie wykresów:

Jakub Waszkiewicz
Maciej Krawczyk

szata graficzna: Michał Urawski

źródła danych:

ncn.gov.pl
projekty.ncn.gov.pl
nbp.pl

github.com/mini-pw/2020L-WizualizacjaDanych