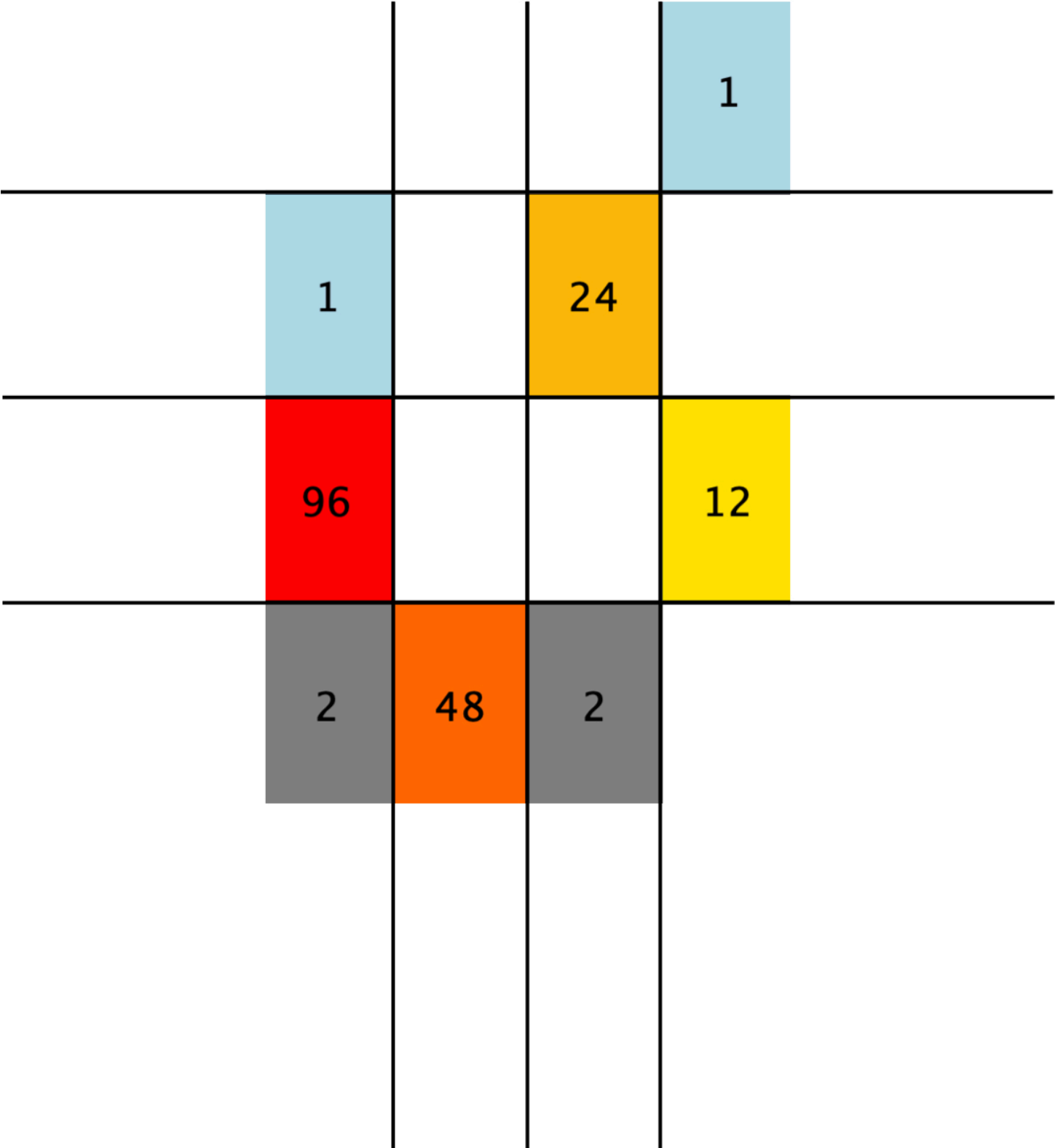


Guide Threes



Sommaire :

1. Les règles du jeu :	3
2. L'application :	4
3. Aide :	9
4. FAQ :	10

1. Les règles du jeu :

1.1 *Avant de commencer :*

Avec Threes, les personnalisations sont multiples, vous avez la possibilité de changer le logo du jeu, changer la taille de votre grille, activer la bande son composée par notre équipe et réinitialiser le Top score !

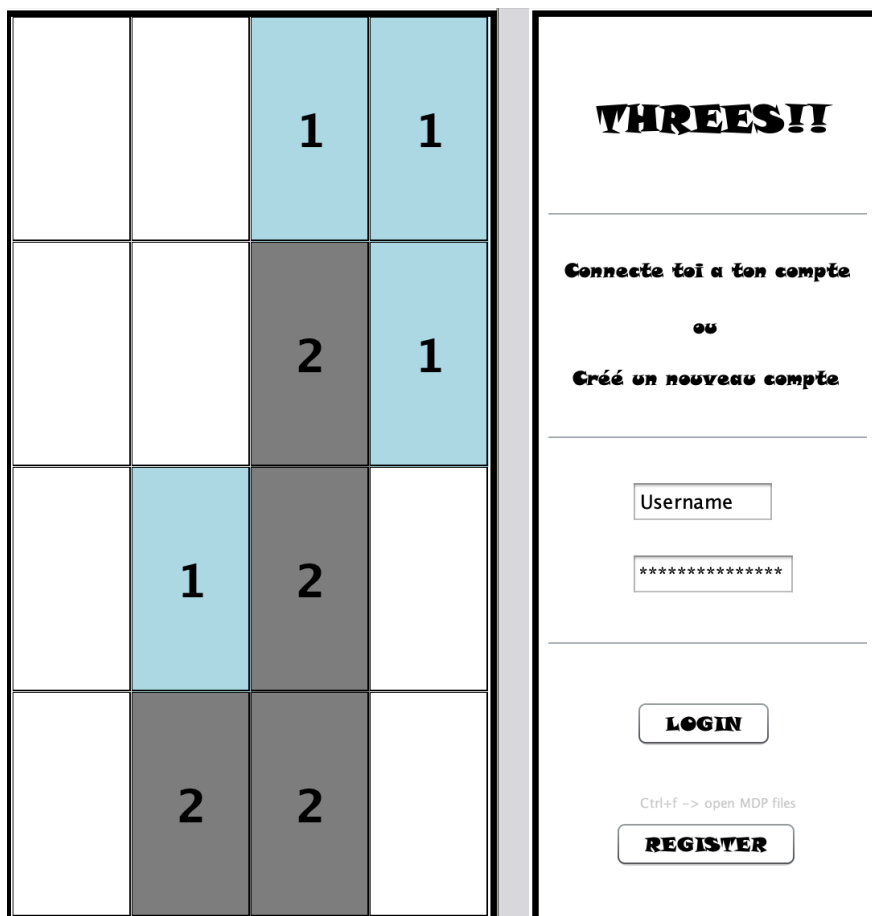
1.2 *Le jeu :*

Threes est un jeu de puzzle novateur qui met au défi les joueurs de maximiser leur score en fusionnant des nombres sur une grille modulable . À chaque tour, les joueurs sont confrontés à des décisions cruciales, choisissez judicieusement la direction dans laquelle déplacer les nombres nouvellement apparus. Les éléments se déplacent vers la case disponible la plus proche, mais l'essence du défi réside dans la fusion des nombres identiques. Lorsqu'ils entrent en collision, les nombres fusionnent, doublant leur valeur respective. La partie se termine lorsque la grille est remplie et qu'aucun nouvel élément ne peut être ajouté. Threes offre une expérience de jeu captivante, où chaque mouvement compte, et la planification minutieuse est essentielle pour atteindre le plus grand nombre de coups joués !




Plongez-vous dans le défi intellectuel de Threes, où la combinaison de réflexion stratégique et de prise de décision rapide est la clé de la victoire.

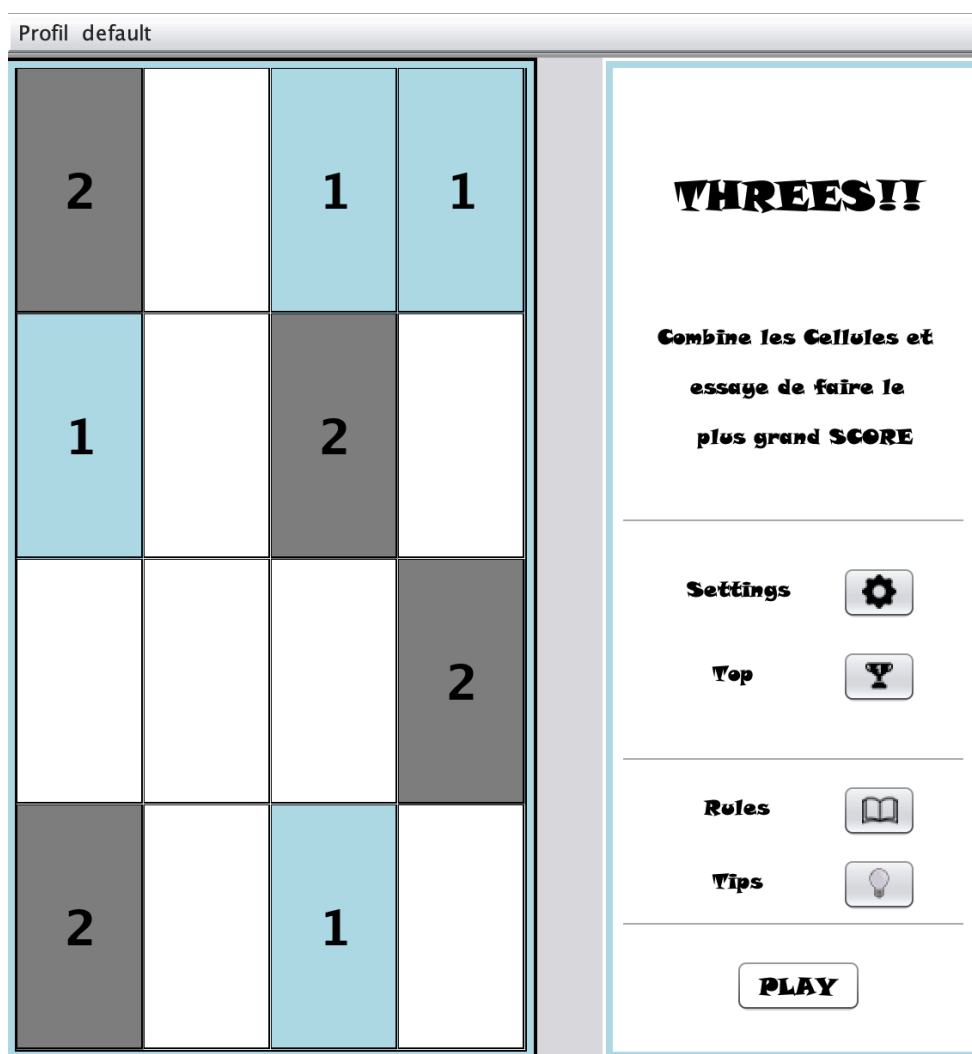
2. L'application :

Bienvenue sur la page d'accueil de THREES, grace a son Interface intuitives, vous pourrez facilement accéder a toutes les fonctionnalités dont vous aurez besoin.



Si il s'agit de la premier fois que vous lancez le jeu, vous devez créer un compte ! Faites attention a ne pas oublier vos identifiant car grace a eux, vous pourrez vous connecter a votre compte avec votre propre Top score.

Nous voici sur la page principale, en haut a droite, le pseudo du compte
En cliquant sur l'icône  , vous accéderez directement aux différents paramètres du jeu. Vous retrouverez également les règles du jeu 
Ainsi que les Top scores enregistrés sur votre jeu 

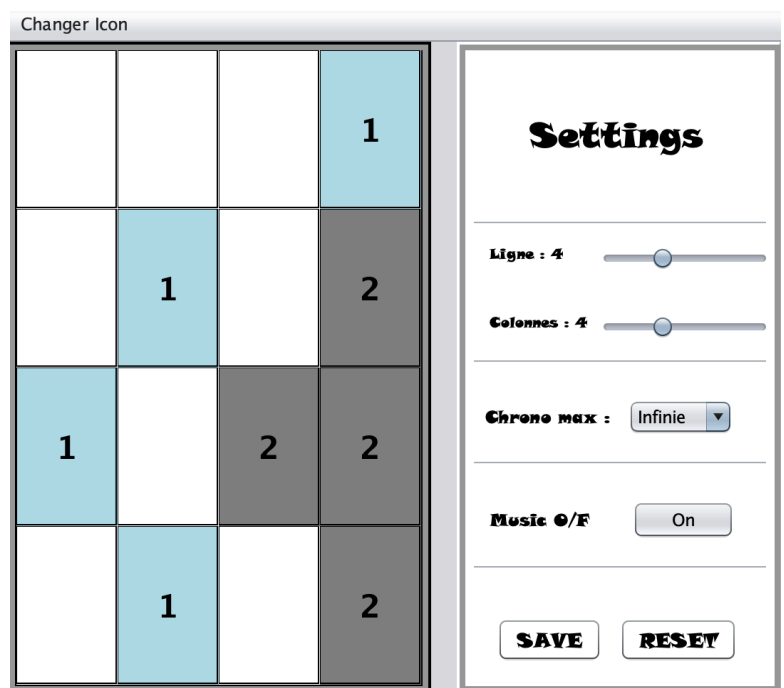


Lorsque vous êtes prêt, cliquez sur PLAY et commencez a jouer !

Découvrez la page de paramètres, l'atelier où vous façonnez votre expérience de jeu Threes. Avec une interface claire et accessible, cette page est l'endroit idéal pour personnaliser votre aventure numérique.

Personnalisation de la Grille : Jouez à votre façon en ajustant les dimensions de votre grille de jeu. Les curseurs pour les "Lignes" et les "Colonnes" vous permettent de définir l'espace où la magie opère, avec un réglage par défaut de 4x4 pour un équilibre parfait entre espace et défi.

Maîtrise du Temps : Le menu déroulant "Chrono max" vous offre la liberté de choisir la pression du tic-tac. Optez pour une expérience sans fin ou imposez-vous un défi temporel pour pimenter votre partie.



Un peu de musique ?

Notre équipe a composé spécialement pour le jeu, une bande son unique qui vous plongera dans une atmosphère propice à la concentration.

Sauvegarde et Réinitialisation : Une fois votre espace de jeu idéalement configuré, le bouton "SAVE" immortalise vos choix. Et si l'envie de revenir à la configuration originale vous prend, "RESET" est votre retour à la case départ, simple et instantané.

La page des scores de votre application Threes offre un aperçu simple et clair des meilleurs scores réalisés. En haut, vous trouverez le "TOP SCORE" avec les six meilleures performances listées. Chaque score est affiché dans une couleur différente pour une distinction facile et un aspect visuel agréable.

En dessous, deux boutons pratiques, "BACK" et "RESET", vous permettent de naviguer. "BACK" vous ramènera à l'écran précédent pour continuer à jouer, tandis que "RESET" vous donne l'option d'effacer l'historique des scores et de repartir à zéro. C'est un espace fonctionnel conçu pour un accès rapide à vos réalisations et pour gérer vos records.

1	2		24
24	12		
2			
	1		12

TOP SCORE

TOP 1 : 191

TOP 2 : 160

TOP 3 : 78

TOP 4 : 0

TOP 5 : 0

TOP 6 : 0

BACK

RESET

Plongez au cœur de l'action avec cette page de jeu dynamique de Threes, où chaque mouvement compte ! La grille de jeu est votre terrain de créativité, où les cases numérotées attendent votre coup de génie pour se combiner et monter en valeur.

L'interaction est à portée de main, ou plutôt à la portée des flèches de votre clavier ! Oui, vous avez bien lu : glissez les cases en toute simplicité en utilisant les touches directionnelles. Que ce soit vers le haut, le bas, la gauche ou la droite, chaque pression est une décision vers un meilleur score.

À droite, la minuterie vous tient en haleine, ajoutant une dose d'adrénaline à vos parties avec le compte à rebours en cours. Juste en dessous, gardez un œil sur votre "Score", témoignage de votre progression et de votre habileté tactique.

Et lorsque vous avez besoin de faire une pause ou de quitter la partie, le bouton "LEAVE" est là pour vous permettre de sortir en toute simplicité. Mais ne vous inquiétez pas, une fois que vous aurez goûté à l'excitation de Threes, il y a fort à parier que vous ne tarderez pas à revenir pour battre votre propre record.

Cette page de jeu n'est pas seulement une interface ; c'est une promesse d'amusement, d'engagement et de satisfaction stratégique. Alors, prêt à glisser vers la victoire ?



3. Aide :

Conseils pour Débuter avec Panache :

Commencez en douceur en combinant les chiffres modestes. Laissez-vous guider par la logique et la prévoyance, en gardant toujours un coin de la grille libre pour accueillir les nouveaux arrivants. Pensez à l'avance, prévoyez l'espace nécessaire pour les manœuvres futures et regardez votre score s'envoler.

Secrets des Champions :

Les grands scores sont l'œuvre de ceux qui savent regarder loin. Ne perdez jamais de vue vos cases de valeur élevée. Elles sont vos pièces maîtresses. Manœuvrez les autres cases avec stratégie, comme des pions dans un jeu d'échecs, pour soutenir et multiplier vos champions. C'est en cultivant ces trésors que vous atteindrez des sommets inégalés.

Mouvements Réfléchis :

Chaque action est un pas de plus vers la victoire ou l'impasse. Avant de glisser une case, visualisez le tableau dans deux, trois, voire quatre coups à l'avance. Cette vision périphérique du jeu est l'atout des maîtres de Threes.

Utilisation Optimale de l'Espace :

Une grille encombrée est une grille sans avenir. Efforcez-vous de fusionner les cases dès que possible, libérant de l'espace pour les nouvelles cases et évitant ainsi un encombrement précoce. Un bon joueur de Threes est comme un bon jardinier : il cultive son espace avec attention et stratégie.

4. FAQ :

Comment devenir un as de Threes ?

En plus de notre guide « trucs et astuces », pensez à jouer régulièrement. La pratique est la voie de la maîtrise. N'hésitez pas non plus à observer les parties des experts, disponibles en ligne, pour découvrir de nouvelles stratégies.

Que se passe-t-il avec deux cases '1' ?

En effet, les '1' ne fusionnent pas entre eux mais cherchent la compagnie d'un '2'. Soyez donc stratège dans la gestion de ces chiffres initiaux pour préparer le terrain à des combinaisons plus lucratives.

Peut-on revenir en arrière ?

Rappel : Chaque mouvement dans Threes est une décision à prendre avec sérieux. Il n'y a pas d'option pour annuler un coup, ce qui rend chaque partie unique et vos stratégies d'autant plus cruciales. Pensez à chaque déplacement comme un engagement vers votre prochain triomphe.

Gestion de la Pression :

N'oubliez pas, la pression peut être votre alliée. Apprenez à gérer le chrono pour transformer l'urgence en opportunité, en prenant des décisions rapides et efficaces qui feront monter votre score.

En suivant ces conseils et en les intégrant à votre stratégie de jeu, vous serez bien équipé pour devenir un virtuose de Threes, capable de jongler avec les chiffres et de dompter la grille avec aisance. Bon jeu !