

# INFORME ESTRATEGICO 2024 - CONFA

Análisis Recaudo Vs Egresos Por Subsidios

## Afiliados 2024

100.000

114.9%



## Recaudo Aual

215.900.028.000

108.9%



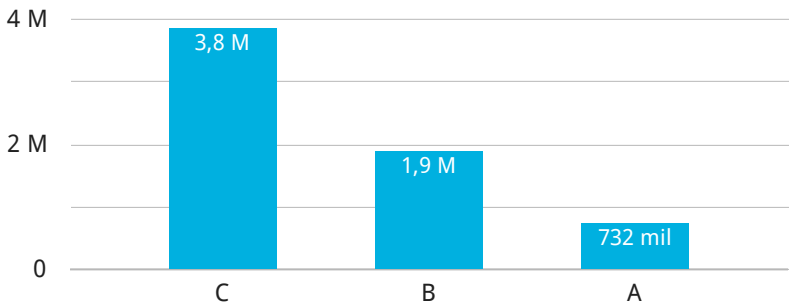
## Gasto Subsidios Anual

12.301.110.882

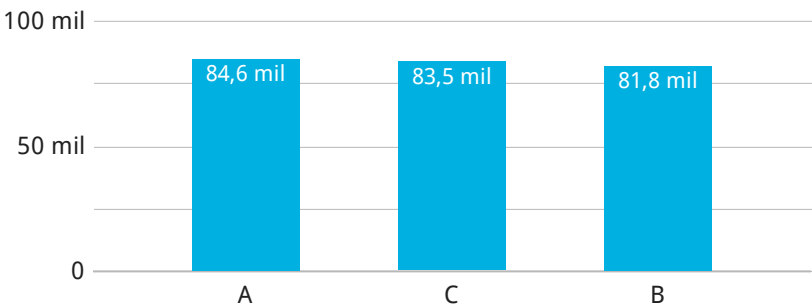
119.0%



## Recaudo Promedio Anual Por Categoría



## Subsidio Promedio Por Categoría



✓ categoria subsidio...

🔍 Escriba el término de búsqueda

✓	C	2.816,1 M
✓	A	2.795,5 M
✓	B	2.720,7 M

Elaborado por:  
Cristhian A. Calle Severio

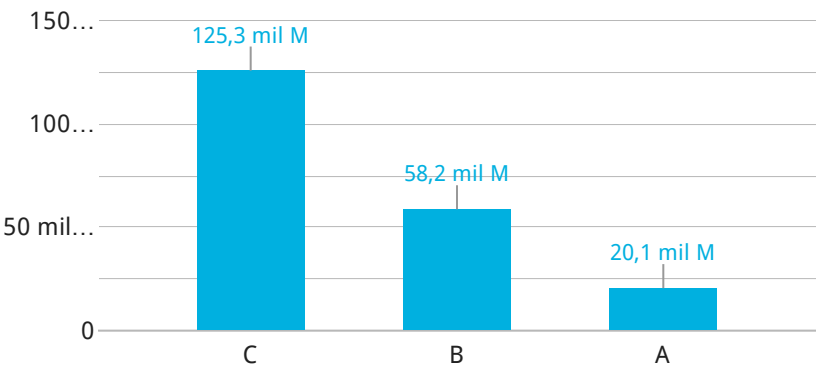
Este informe fue elaborado con data sintetica.es una simulación. **Este proyecto esta Inspirado En Confa.**

Para ver el proyecto completo visita:

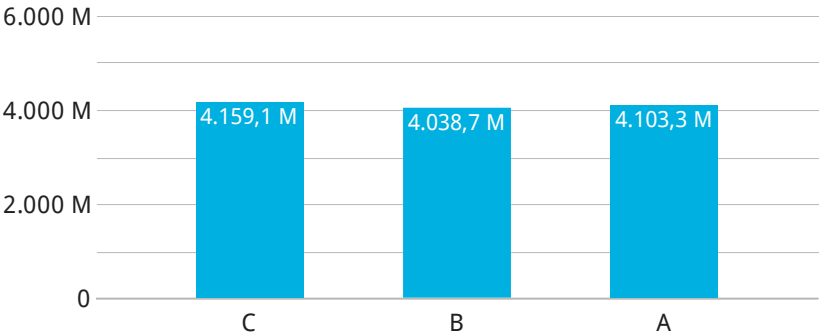
[Repositorio GitHub](#)

[Linkedin](#)

## Valor Neto Generado Por Categoría



## Valor Gasto Subsidios Por Categoría



# INFORME ESTRATEGICO 2024 - CONFA

Análisis Recaudo Vs Egresos Por Subsidios

## Afiliados 2024

100.000

114.9%



## Recaudo Aual

215.900.028.000

108.9%



## Gasto Subsidios Anual

12.301.110.882

119.0%



## Recaudo Promedio Anual Por Categoría

Todo							
Victoria	Villamaría	Manizales	Supía	Fila...	Ma...	La ...	Neira
Marque...	Riosucio	Marula...	Manzan...				
Risaralda	Anserma	Chinchiná	Pácora	Belalcázar		Vit...	Sa...
				Ise			
Salamina	La Merced	Aranzazu	San José	Aguadas		Norcasia	

## Subsidio Promedio Por Cateegoria

Todo							
La Dorada	Aranzazu	Manizales	Norcasia	M...	Sa...	La...	Vi...
Chinchiná	Filadelfia	Manzan...	Ise				
Villamaría	Risaralda	Neira	Anserma	Victoria		Be...	M...
				San José			
Pácora	Supía	Marulanda	Salamina	Riosucio		Aguadas	

✓ categoria subsidio...

🔍 Escriba el término de búsqueda

- ✓ C 2.816,1 M
- ✓ A 2.795,5 M
- ✓ B 2.720,7 M

Municipio ▼

Elaborado por:  
Cristhian A. Calle Severio

Este informe fue elaborado con data sintetica.es una simulación. **Este proyecto esta Inspirado En Confa.**

Para ver el proyecto completo visita:

[Repositorio GitHub](#)

[Linkedin](#)

## Valor Neto Generado Por Categoría

1.	Marquetalia	\$ 8.195.828.506	
2.	La Merced	\$ 8.120.334.483	
3.	Villamaría	\$ 8.091.574.787	
4.	San José	\$ 7.931.728.333	
5.	Chinchiná	\$ 7.906.576.571	
6.	Victoria	\$ 7.883.148.206	
7.	Norcasia	\$ 7.866.718.334	

## Subsidio Por Categoría

1.	Marquetalia	\$ 452.727.494	
2.	La Merced	\$ 478.649.517	
3.	Villamaría	\$ 529.597.213	
4.	San José	\$ 403.039.667	
5.	Chinchiná	\$ 513.619.429	
6.	Victoria	\$ 416.135.794	
7.	Norcasia	\$ 480.517.666	

# INFORME ESTRATEGICO 2024 - CONFA

Análisis Recaudo Vs Egresos Por Subsidios

## Afiliados 2024

100.000

114.9%



## Recaudo Aual

215.900.028.000

108.9%



## Gasto Subsidios Anual

12.301.110.882

119.0%



## Valor Neto Generado Por Municipio

1.	Marquetalia	4,03 %	\$ 8.195.828.506	\$ 2.075.418,72
2.	La Merced	3,99 %	\$ 8.120.334.483	\$ 2.052.144,17
3.	Villamaría	3,97 %	\$ 8.091.574.787	\$ 2.044.359,47
4.	San José	3,9 %	\$ 7.931.728.333	\$ 2.045.841,72
5.	Chinchiná	3,88 %	\$ 7.906.576.571	\$ 2.034.631,13
6.	Victoria	3,87 %	\$ 7.883.148.206	\$ 2.103.294,61
7.	Norcasia	3,86 %	\$ 7.866.718.334	\$ 2.004.259,45

1 - 26 / 26

## Total Subsidios En Pesos Por Muicipio

1.	Marquetalia	3,68 %	\$ 452.727.494	\$ 114.643,58
2.	La Merced	3,89 %	\$ 478.649.517	\$ 120.962,73
3.	Villamaría	4,31 %	\$ 529.597.213	\$ 133.804,25
4.	San José	3,28 %	\$ 403.039.667	\$ 103.956,58
5.	Chinchiná	4,18 %	\$ 513.619.429	\$ 132.171,75
6.	Victoria	3,38 %	\$ 416.135.794	\$ 111.028,76
7.	Norcasia	3,91 %	\$ 480.517.666	\$ 122.424,88

1 - 26 / 26

✓ categoria subsidio...

🔍 Escriba el término de búsqueda

- ✓ C 2.816,1 M
- ✓ A 2.795,5 M
- ✓ B 2.720,7 M

Municipio ▼

Elaborado por:  
Cristhian A. Calle Severio

Este informe fue elaborado con data sintetica.es una simulación. **Este proyecto esta Inspirado En Confa.**

Para ver el proyecto completo visita:

[Repositorio GitHub](#)

[Linkedin](#)