

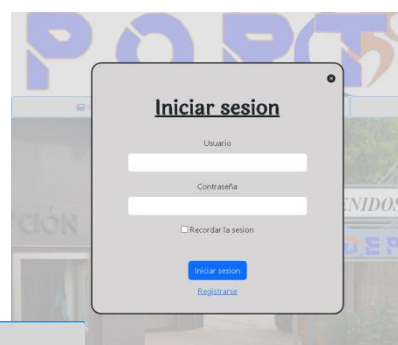
AYUDA

Funcionalidades de los elementos de la plantilla.



← Al darle a este botón de iniciar sesión aparecerá una caja emergente para iniciar sesión o registrarse. Puedes recordar la sesión haciendo click en recordar.

Se quita haciendo click en la x.



Los otros botones de la barra de navegación te llevan a la página que te indican.

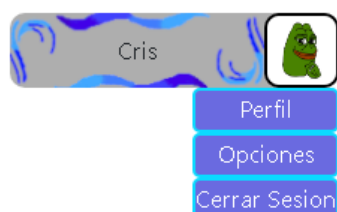


Una vez que inicias sesión el botón de antes cambiará y mostrará la imagen de perfil de usuario y su nombre, si no tiene foto mostrará una por defecto.

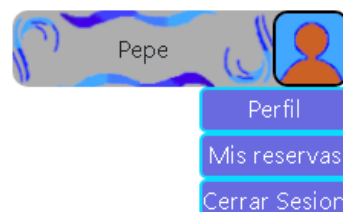


Al hacer click en cualquier parte sobre este, te mostrará unas opciones según seas usuario o administrador.

Ejemplo administrador



Ejemplo de usuario



Ambos comparten dos opciones que son “perfil” y “cerrar sesión”. La opción de cerrar sesión realiza la acción que indica y te devuelve a la página de inicio. La parte de perfil te permite ir a tu perfil para ver o modificar los datos.

La opción de “opciones” del administrador le permite ir a un apartado especial en el que podrá realizar funciones especiales de administrador como dar de alta a usuarios o pistas y obtener un listado de estos.

La opción de “Mis Reservas” del usuario le permite observar sus reservas y poder cancelarlas (dentro de un tiempo límite).

Todas las páginas tendrán un pie de página que será este de abajo. Se observa los derechos de autor, el banner y varios enlaces. La primera fila te llevará a documentos externos para informarte y la segunda son las redes sociales, las cuales en función del icono te llevarán a un sitio diferente, estas son de la empresa en que me baso.



Funcionalidades de los elementos del Inicio.

Este carrusel muestra algunas imágenes de presentación de las instalaciones, se pueden pasar las fotos dándole a las flechas de los lados. Un pequeño detalle es que mientras van pasando se observa en el fondo las siluetas características de la página.



Estos botones que aparecen abajo en el medio de la foto sirven para pasar de manera rápida estas fotos. Por ejemplo si quieres ir a la 3ra directamente no tienes porque pasar por la 2da.

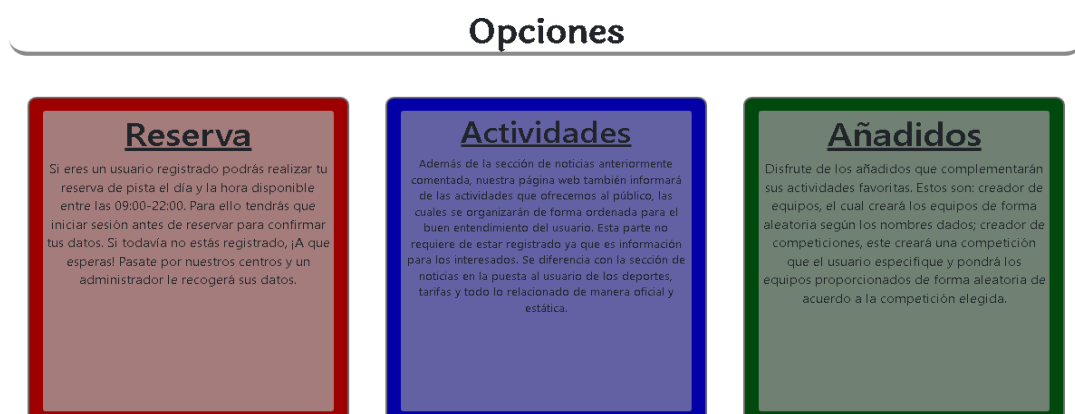
A lo largo de toda esta página, las siluetas de los lados se mueven con nosotros al bajar. Esta parte de las noticias tiene un pequeño texto que te explica de que trata.



Al pasar con el ratón por encima de algunas de estas noticias, se produce un pequeño efecto y al hacer click sobre estas te mandan a la parte en donde se encuentran.



Esta parte te indica otras opciones que te ofrece la página y tienen la misma función que lo anterior visto, al pasar por encima produce un efecto (en este caso se agranda) y al hacer click te manda a donde indica.



Funcionalidades de los elementos de las Noticias.

Cada noticia que aparece, en su parte superior se indica el título y la fecha en que se publica la noticia, están ordenadas de mayor a menor fecha y en paginación de 4 noticias por página. En la parte superior derecha se encuentra un indicador de la página en la que estás, puedes utilizar las flechas para desplazarte y también por los números si quieres. En la parte de abajo a la derecha también

apar
ece
otra
de
esta
s y
es
muy
útil
para
subi

Reserva

Si eres un usuario registrado podrás realizar tu reserva de pista el día y la hora disponible entre las 09:00-22:00. Para ello tendrás que iniciar sesión antes de reservar para confirmar tus datos. Si todavía no estás registrado, ¡A que esperas! Pásate por nuestros centros y un administrador le recogerá sus datos.

Noticias

Nueva página web

Estimados usuarios,

Nos complace anunciar el lanzamiento de nuestra nueva página web del Polideportivo "DEPORT". Esta plataforma ha sido cuidadosamente diseñada y desarrollada con el objetivo de brindarles una experiencia óptima y eficiente al reservar pistas en nuestras instalaciones deportivas.

La página web del Polideportivo "DEPORT" es una herramienta intuitiva y fácil de usar, especialmente creada para satisfacer las necesidades de nuestros usuarios registrados. Con un enfoque centrado en los jóvenes entusiastas del deporte, hemos diseñado una interfaz atractiva y moderna, donde el color azul y blanco predomina en su diseño para representar la pasión y la energía que el deporte despierta en nuestra comunidad.

Al acceder a nuestra página web, encontrarán diversas funcionalidades que les permitirán gestionar sus reservas de pista de manera rápida y eficiente. A través de una sencilla selección de la disciplina deportiva de su preferencia, podrán acceder a la lista de pistas disponibles y reservar la que más les convenga.



competición, este creará una competición que el usuario especifique y pondrá los equipos proporcionados de forma aleatoria de acuerdo a la competición elegida.

Índice

- Nueva página web
- Creación de torneos de tenis
- Construcción de una nueva pista de fútbol
- Espacio seguro para niños
- Importancia del agua
- Nuevo sistema de reservas

Seleccionar por fecha:
dd/mm/aaaa

r del todo ya que al cambiar de página o al darle al mismo número en la que están, te manda arriba del todo. Se nota la página en la que estás por el subrayado de esta. En la parte de la derecha aparece un índice con los títulos de las noticias, al hacer click sobre una de estas te manda a la parte en la que se encuentra, cambiando de página si es necesario.

También puedes buscar las noticias por su fecha y entonces aparecerá sola sin nadie más, modificando los números de la página en la que estás ya que no te encuentras en ninguna. Esta forma la he incluido para mostrar otra forma de buscar noticias y que no es simplemente dirigirte a donde está, sino que también puede aparecer también sola. Puedes salirte borrando la fecha o haciendo click en alguna noticia o página.

Noticias

← 1 - 2 →

Celebración de torneo de tenis

2023/05-17

El Polideportivo DEPORT se enorgullece en presentarles nuestro emocionante torneo de tenis, el cual se llevará a cabo en nuestras modernas y completas instalaciones deportivas. Este evento es una excelente oportunidad para los aficionados al tenis de todas las edades y niveles de habilidad, así como para los jugadores más experimentados, que deseen participar en un ambiente competitivo y amistoso.

Fecha: 12/06/23

Lugar: Bo. Codetosa, 27, 13700 Tomelloso, Ciudad Real



Nuestro torneo de tenis DEPORT está diseñado para ofrecer una experiencia única y enriquecedora a todos los participantes. Contaremos con múltiples categorías, desde juveniles hasta adultos, para asegurar que cada jugador encuentre la competición adecuada a su nivel. Además, nuestro equipo de organización está comprometido en garantizar un desarrollo impecable del torneo, ofreciendo un sistema de puntuación justo y reglas claras para todos los encuentros.

Índice

- [Nueva página web](#)
- [Celebración de torneo de tenis](#)
- [Construcción de una nueva pista de fútbol](#)
- [Español seguro para niños](#)
- [Importancia del agua](#)
- [Nuevo sistema de reservas](#)

Seleccionar por fecha:

17/05/2023

Funcionalidades de los elementos de las Actividades.

En este primer apartado de las actividades, te muestra las pistas que ofrece el centro y al lado vienen una serie de imágenes que se pueden ampliar si haces click en ellas, para cerrarlas le das a la X.

Actividades

Nuestras instalaciones cuentan con:

Pistas de fútbol

- Fútbol 11: 22€/hora
- Fútbol 7: 14€/hora
- Sala: 10€/hora

Pistas de baloncesto

- Normal: 10€/hora
- Profesional: 18€/hora

Pistas de tenis

- Profesional: 8€/hora



Añadidos

La primera parte de los añadidos es la creación de quipos. Si el usuario tiene alguna duda, en el título del añadido hay un símbolo con una “i” de color azul que al hacer click se abre un documento externo explicándole los pasos.

Creación de equiposⁱ

Primero hay que introducir el nombre del jugador y después le das a añadir.

Al pasar por encima de un nombre hace un pequeño efecto, al hacer click lo seleccionas y puedes borrarlo, para borrar otro repites el mismo proceso o le das al botón de dentro de la lista que sirve para borrar todos. Cuando haces click en uno se le quitar el efecto a otro ya que solo puedes seleccionar de uno en uno, también lo deselectonas cuando le haces click otra vez al mismo.

Cuando ya estén los nombres (máximo 22, se pueden repetir), le das a sortear y crea los equipos de forma aleatoria, si quieres repetir el sorteo le das otra vez al botón de sortear. Si el número es impar, el equipo 1 cuenta con el jugador de más.

Creación par

cristian
juan
↺

miguel
pedro

Nombre del jugador:

Nombre del jugador

Añadir

Borrar

Sortear

miguel
pedro

cristian
juan

Creación impar

cristian
juan
↺

miguel
pedro

carlos

Nombre del jugador:

Nombre del jugador

Añadir

Borrar

Sortear

cristian
carlos
juan

pedro
miguel

La segunda parte trata sobre la creación de competiciones, la cual te dará la posibilidad de crear una liga o una playoff (por defecto será una liga). Ahora se añaden equipos y no jugadores, la forma de añadir y borrar es la misma (cuando se reinicia la tabla se borra la competición) pero con otras limitaciones como que el nombre del equipo no se puede repetir, el máximo de equipos es de 16 y como mínimo te piden la liga 3 equipos y para el playoff que sean 4, 8 o 16 equipos. Cuando se hayan añadido los equipos necesarios, se selecciona la competición y se le da al botón de crear, automáticamente te creará la competición abajo.

Creación de competiciones

↺

Nombre del equipo:

Nombre del equipo

Liga ▼

Añadir

Borrar

Crear

Ejemplo de la competición de La Liga. Te creará una tabla de puntuación de los equipos que se irán actualizando según los resultados establecidos en la lista de partidos.

Madrid
Barcelona
Betis

Nombre del equipo:

Nombre del equipo

Liga

Añadir

Borrar

Crear

En esta lista

3/3

Posición	Equipo	Pts	V	E	D	GF	GC
1	Madrid	0	0	0	0	0	0
2	Barcelona	0	0	0	0	0	0
3	Betis	0	0	0	0	0	0

Madrid

Barcelona

Madrid

Madrid 2 Confirmar 0 Barcelona

Madrid 1 Confirmar 1 Betis

Barcelona 1 Confirmar 0 Betis

se encuentran todos los partidos que se van a disputar, al lado de cada equipo hay un espacio para poner el número de goles, al acabar se le da a confirmar y se actualiza la tabla. Arriba viene el total de partidos disputados y el total de los que se tienen que hacer, al darle a confirmar también se actualiza. Cuando se confirma también se desactiva el poder modificar los goles.

Cuando terminan todos los partidos se muestra el ganador.

Ganador: Madrid


Posición	Equipo	Pts	V	E	D	GF	GC
1	Madrid	4	1	1	0	3	1
2	Barcelona	3	1	0	1	1	2
3	Betis	1	0	1	1	1	2

La tabla se ordena según este orden: Puntos>Victorias>Goles a favor>Goles en contra

Ejemplo de la competición de PlayOff. Al darle a “crear”, te crea lo siguiente. Al ir por fases, el usuario debe elegir quien avanza y al final se mostrará el ganador, para ello debe hacer click en la flecha, se pondrá en verde el equipo que pase y rojo el que no, cuando se termine la fase aparecerán otra vez los finalistas y se repite el mismo proceso.

Creación de competiciones

Madrid
Barcelona
Betis
Tomelloso




Nombre del equipo:


Playoff ▾


Añadir


Borrar

Crear

Barcelona 


Betis 


Madrid 


Tomelloso 


Activar Windows
Ve a Configuración para activar Win


Ejemplo realista:


Barcelona 

Betis 

Madrid 

Tomelloso 

Betis 

Tomelloso 

Ganador
Tomelloso

Funcionalidades de los elementos de las Reservas.

En esta página se pueden reservar las pistas que quieras, para ello hay que hacer click en las celdas verdes y se pondrán amarillas, las rojas son las que están reservadas. Si quieres deseleccionar vuelve a hacer click. Después de elegir las pistas pasamos al siguiente paso dándole a confirmar reservas.

Tipo	Futbol			Baloncesto		Tenis
Numero	1	2	3	1	2	1
Descripción	Pista de futbol 11	Pista de futbol 7	Pista de futbol sala	Cancha de baloncesto	Cancha de baloncesto	Pista de tenis
9:00						
10:00						
11:00						
12:00						
13:00						
14:00						
15:00						
16:00						
17:00						
18:00						
19:00						
20:00						
21:00						
22:00						

Tipo	Futbol			Baloncesto		Tenis
Numero	1	2	3	1	2	1
Descripción	Pista de futbol 11	Pista de futbol 7	Pista de futbol sala	Cancha de baloncesto	Cancha de baloncesto	Pista de tenis
9:00						
10:00						
11:00						
12:00	Reservar					
13:00	Reservar					
14:00						
15:00						
16:00						
17:00						
18:00						Reservar
19:00						
20:00						
21:00						
22:00						

Esta sería la lista resumen de la reserva en la que te muestra las pistas reservadas y el total de la reserva. Puedes hacer click en la flecha para volver atrás o darle a confirmar para registrar esa reserva. El cobro lo realizará el administración ya que tiene los datos del usuario.

←

Resumen de las reservas del dia 2023-06-12

Pista	Descripción	Hora	Precio
1	Pista de futbol 11	12:00	22 €/hora
1	Pista de futbol 11	13:00	22 €/hora
1	Pista de tenis	18:00	8 €/hora

Total 52€

El próximo que se meta le aparecerá esto:




12/06/2023

Activar

Tras confirmar te mandará a la página que tiene las listas de reservas, si eres administrador te aparecerán todas y si eres usuario solo las tuyas. Puedes hacer click al enlace “volver” o a la flecha para irte de esa página.

Lista de Reservas

Buscar por

Id	idUsuario	Fecha de reserva	Precio	Opciones
6	2	2023-06-09 00:03:24	22€	
12	2	2023-06-11 20:09:50	52€	 

[Volver](#)

Arriba de la tabla se encuentra un filtro para encontrar las reservas de forma más rápido, para ello selecciona por lo que vas a filtrar y al lado lo escribes.

Buscar por

Id

Id

fecha de reserva

Precio

usuario

2



Ejemplo:

Buscar por

Id


12

Crear Reserva

Id	idUsuario	Fecha de reserva	Precio	Opciones
12	2	2023-06-11 20:09:50	52€	 




[Volver](#)

Esta fecha es cuando se realizó la reserva, la fecha de las líneas es la fecha en la que la pista es reservada. En las opciones de la tabla puedes eliminar la reserva (todas las líneas se eliminan)

siempre que la fecha de la pista reservada no sea el mismo día y también puedes “ampliar” () para poder ver las líneas.

Aquí se pueden ver los datos de las líneas de esa reserva y se puede borrar la línea que se desee, si se borran todas se borra la reserva entera. Cada línea que se borra le reduce el precio a la reserva.

Lineas de la Reserva del 2023-06-12

IdLinea	Descripcion	Numero	Hora	Precio	Opciones
22	Pista de futbol 11	1	12	22€	
23	Pista de futbol 11	1	13	22€	
24	Pista de tenis	1	18	8€	

[Volver](#)

Funcionalidades de los elementos del Perfil.

Esta es la última página común entre usuarios y administradores, si el que la visita es propietario de ese perfil le saldrá unas opciones propias al pulsar en editar que al administrador no le saldrán y solo podrá editar.



Editar

Usuario:

Nombre completo:

Teléfono:

Correo electrónico:

DNI:

Población:

Cancelar

Cambiar contraseña

Darse de baja

Usuario:

Cris

Correo electrónico:

cris@gmail.com

Nombre completo:

Cristian Novillo Gomez

DNI:

06335281P

Teléfono:

123456789

Población:

Tomelloso

Guardar

Al darle a cancelar, si algo se ha modificado, vuelve a su estado normal. No se puede editar el usuario, ya que cada uno es único y nunca se cambia y el dni tampoco. Para editar la foto hay que hacer click en ella. Cuando se termine de modificar (dentro de los límites que posteriormente se comentarán) le das a guardar y ya finaliza la modificación de perfil.

Funcionalidades de los elementos de Opciones del Administrador.

Al hacer click en opciones (anteriormente comentado), le llevará a esta página. Aquí el administrador elegirá la lista que quiere ver, al pasar por encima realiza efecto.

Lista de Usuarios

Lista de Pistas

Lista de Reservas

Funcionalidades de los elementos la Lista de Pistas.

Esta página es similar a la de reservas, aquí vienen recogidas todas las pistas y tiene un buscador para filtrar. Se puede volver atrás con el botón de la flecha amarilla o el enlace de abajo que pone “volver”.

Lista de Pistas

Buscar por

Id

Crear pista

Id	Tipo	Numero	Descripción	Precio	Opciones
1	Futbol	1	Pista de futbol 11	22	<input checked="" type="checkbox"/> <input type="checkbox"/>
2	Futbol	2	Pista de futbol 7	14	<input checked="" type="checkbox"/> <input type="checkbox"/>
3	Futbol	3	Pista de futbol sala	10	<input checked="" type="checkbox"/> <input type="checkbox"/>
4	Baloncesto	1	Cancha de baloncesto	15	<input checked="" type="checkbox"/> <input type="checkbox"/>
5	Baloncesto	2	Cancha de baloncesto	18	<input checked="" type="checkbox"/> <input type="checkbox"/>
6	Tenis	1	Pista de tenis	8	<input checked="" type="checkbox"/> <input type="checkbox"/>

[Volver](#)



Este icono se utiliza para borrar esa pista.



Este icono se usa para editar esa pista. Te lleva a la misma página que al darle a crear pero con los datos ya introducidos.

La opción de editar te lleva aquí:

Modificar Pista

Tipo:
Tenis

Tenis

Descripción:
Pista de tenis

Numero:
1

Precio:
8

Editar

Sigue las mismas restricciones que el formulario para crear una pista, si poner el mismo nombre pero con las mismas letras sirve, el número de la pista dará error si ya existe y se puede volver a poner el mismo.

El botón de crear pista te lleva aquí.

Crear Pista

Tipo:

Sin seleccionar

Descripción:

Numero:

Precio:

Registrar

La parte del número estará deshabilitada

hasta que no se escriba un tipo o se escoja con el desplegable de abajo que está hecho para facilitar esa elección y saber que deportes hay.

Cuando se termine de poner todos los datos se le da al botón de abajo en el medio que puede ser “Registrar” o “Editar” según la opción escogida.

Funcionalidades de los elementos la Lista de Usuarios.






Esta lista funciona igual que las demás pero tiene varios añadidos.

Lista de Usuarios

Buscar por	Id								Registrar usuario
Id	Usuario	Correo electrónico	Nombre	DNI	Teléfono	Población	Rol	Estado	Opciones
1	Cris	cris@gmail.com	Cristian Novillo Gomez	06335281P	123456789	Tomelloso	Administrador	activo	
2	Pepe	pepe@gmail.com	Pedro Moreno Caro	06331872T	987654321	Tomelloso	Usuario	Activo	
5	Mig	migue@gmail.com	Miguel cuchí	06339864H	12344445	Cuenca	Administrador	Inactivo	

[Volver](#)

Se puede cambiar de manera automática el rol y el estado.

Rol	Estado	Opciones
Administrador	activo	
<div>Usuario</div>	<div>Activo</div>	<div></div>
<div>Administrador</div> <div>Usuario</div>	<div>Inactivo</div>	<div></div>

Un administrador no se puede dar de baja ni cambiar de rol ni de estado él mismo, necesita de otro administrador.



Este icono sirve para editar el perfil del usuario, funciona de la misma forma que el perfil visto anteriormente.



Este icono sirve para borrar al usuario.

El proceso de registrar un usuario es complejo. Primero la persona debe acudir al centro y el personal (con rol de administrador) debe de registrarlo en la base de datos. Para ello acude a este formulario cuando pulsa en “Registrar usuario”.

✚Registrar Usuario

Correo electrónico:

DNI:

Población:

Nombre completo:

Teléfono:

Rol:

Usuario

Registrar

Funciona de la misma forma que los anteriores vistos, después de rellenarlo le da al botón “Registrar”. Después de








esto al administrador le aparecerá esto hasta que el usuario finalice con el registro. En la vida real tras recogerle los datos, el usuario firmará unos papeles tales como la política del lugar u otros por si ocurre algún incidente en el centro. También de dará el número de cuenta para proceder al cobro cuando se reserve, el cual será oficial debido a que la persona firmó unos papeles que lo permite (cuestiones legales).

✚Lista de Usuarios

Buscar por

Id

Registrar usuario


Id	Usuario	Correo electrónico	Nombre	DNI	Teléfono	Población	Rol	Estado	Opciones
1	Cris	cris@gmail.com	Cristian Novillo Gomez	06335281P	123456789	Tomelloso	Administrador	activo	
2	Pepe	pepe@gmail.com	Pedro Moreno Caro	06331872T	987654321	Tomelloso	<div>Usuario</div>	<div>Activo</div>	<div></div>
5	Mig	migue@gmail.com	Miguel cuchi	06339864H	12344445	Cuenca	Administrador	Inactivo	<div></div>
13	No registrado	prueba@gmail.com	prueba nombre	06335281Y	323454322	Alcazar	<div>Usuario</div>	<div>Activo</div>	<div></div>

Volver

La parte de registro del usuario es la siguiente: pone el correo que ha registrado el personal y la flecha se habilitará; después pone un usuario que no existe y la contraseña que quiere; cuando termine estos pasos le da al botón “Registrarse” y ya estaría registrado.

Email


Introduzca su email para continuar



→

Creación de Cuenta

Introduzca su usuario y contraseña para finalizar el registro.

Usuario: 

usuarioPrueba

Contraseña:

•

Repite la contraseña:

•

< Registrarse

Funcionalidades de los elementos de Sobre Mí.

Esta parte tiene un enlace a un documento externo que es el curriculum y un mapa, en este aparece colocado la empresa en la que me baso y puedes navegar por él.



Nombre:
Cristian
Novillo
Gómez
Edad: 19
años
Teléfono:
600 23 33 82

[Curriculum](#)

DESCRIPCIÓN:
Apasionado de la tecnología y programación, con una formación full-stack centrada en el desarrollo web. Comprometido con las nuevas tendencias y tecnologías para dar soluciones eficientes. Gran capacidad de aprendizaje y cooperación en equipo. Busco oportunidades para crecer profesionalmente con proyectos interesantes y desafiantes.



CONOCIMIENTOS INFORMÁTICOS:

- Java
- HTML
- CSS
- JavaScript
- PHP
- SQL
- REACT
- SASS
- Angular
- Spring Boot

FORMACIÓN ACADÉMICA:
BACHILLERATO DE CIENCIAS DE LA SALUD (2019-2021)
IES ALTO GUADIANA
TOMELLOSO

CF Grado Superior (2021-actualidad)
Desarrollo de aplicaciones Web
IES JUAN BOSCO
Alcázar De San Juan



Complejo Deportivo Codetosa
Bo. Codetosa, 27, 13700 Tomelloso, Ciudad Real
4,6 ★★★★★ 91 reseñas
[Ampliar el mapa](#)
[Cómo llegar](#)

Family Cash
family energy
Temazos Ven Pavimentos
Pulgano 105
Cam. Villanueva
Bo. Codetosa

Google
Bo. Codetosa, 27, 13700 Tomelloso, Ciudad Real