

Informe de ventas

5009

Total órdenes

9994

Total registros

\$2.297.200,86

Total ventas

\$286.397,02

Total ganancias

Categoría de prod...

- ☐ Furniture
- ☐ Office Supplies
- ☐ Technology

Año

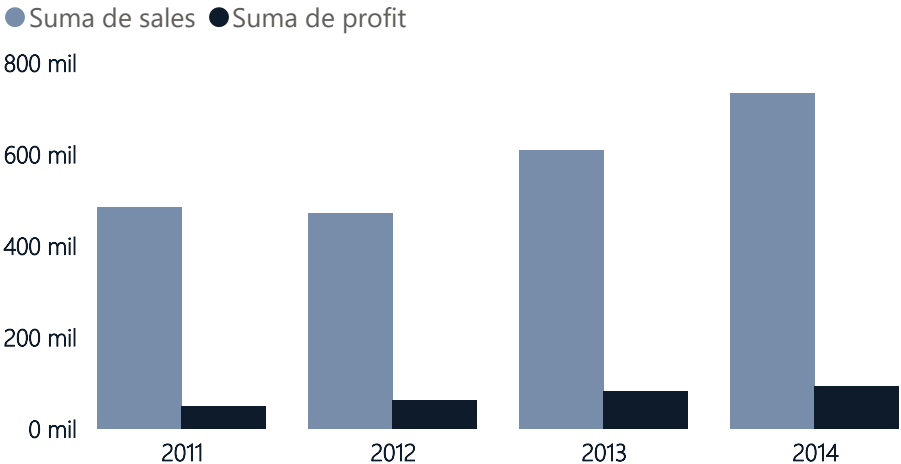
- ☐ 2011
- ☐ 2012
- ☐ 2013
- ☐ 2014

Estado de USA

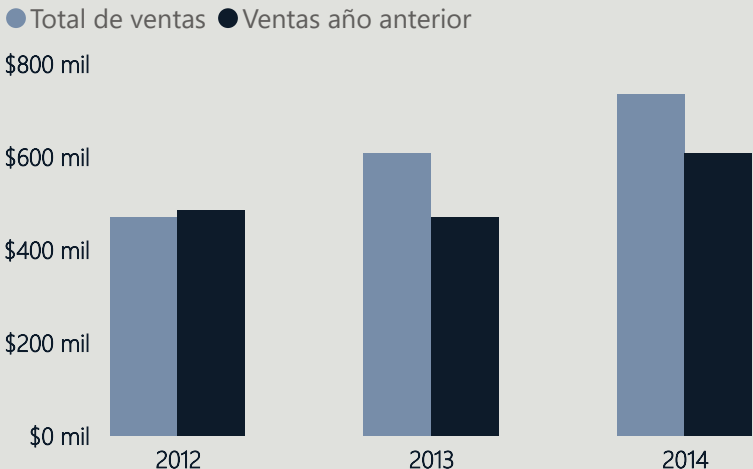
- ☐ Alabama
- ☐ Arizona
- ☐ Arkansas
- ☐ California
- ☐ Colorado
- ☐ Connecticut
- ☐ Delaware
- ☐ District of Columbia
- ☐ Florida
- ☐ Georgia
- ☐ Idaho
- ☐ Illinois
- ☐ Indiana

Año	Mes	Total ventas	Ventas año anterior	Variación anual
2012	enero	\$18.174,08	\$13.946,23	30,32 %
2012	febrero	\$12.210,87	\$4.810,56	153,83 %
2012	marzo	\$38.466,80	\$55.691,01	-30,93 %
2012	abril	\$34.195,21	\$28.295,35	20,85 %
2012	mayo	\$30.131,69	\$23.648,29	27,42 %
2012	junio	\$24.797,29	\$34.595,13	-28,32 %
2012	julio	\$28.765,33	\$33.946,39	-15,26 %
2012	agosto	\$36.898,33	\$27.909,47	32,21 %
2012	septiembre	\$64.595,92	\$81.777,35	-21,01 %
2012	octubre	\$31.404,92	\$31.453,39	-0,15 %
2012	noviembre	\$75.972,56	\$78.628,72	-3,38 %
Total		\$1.812.953,36	\$1.563.253,84	15,97 %

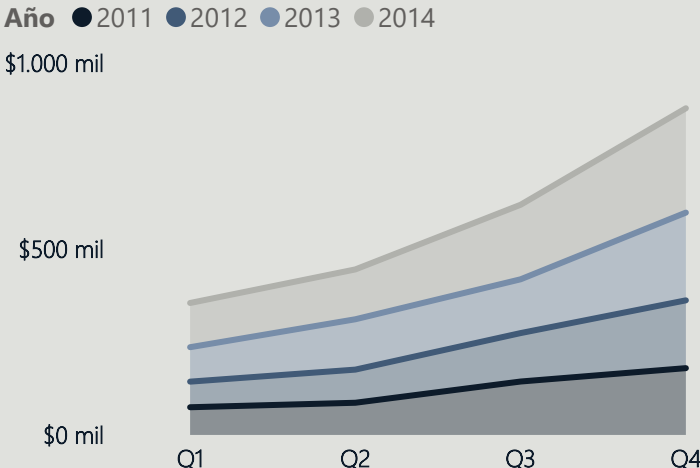
Total de ventas y ganancias por año



Variación de ventas por año



Total acumulado por trimestre





Informe de clientes

793
Total clientes

\$2.297.200,86
Total ventas

\$153.811,17
Top10 clientes ventas

\$286.397,02
Total ganancias

50.178,07
Top10 clientes ganancias

Categoría de prod...

- ☐ Furniture
- ☐ Office Supplies
- ☐ Technology

Año

- ☐ 2011
- ☐ 2012
- ☐ 2013
- ☐ 2014

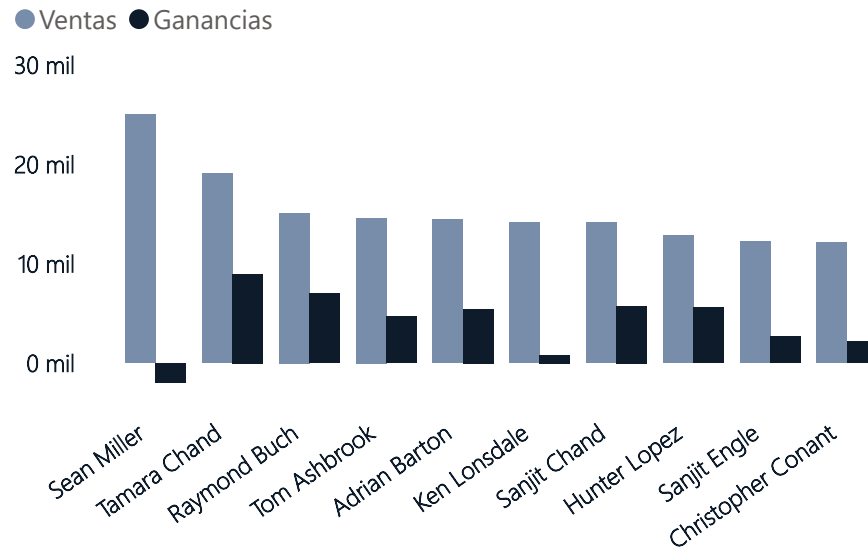
Segmento de cliente

- ☐ Consumer
- ☐ Corporate
- ☐ Home Office

Modo de envío

- ☐ First Class
- ☐ Same Day
- ☐ Second Class
- ☐ Standard Class

Ventas y ganancias por cliente



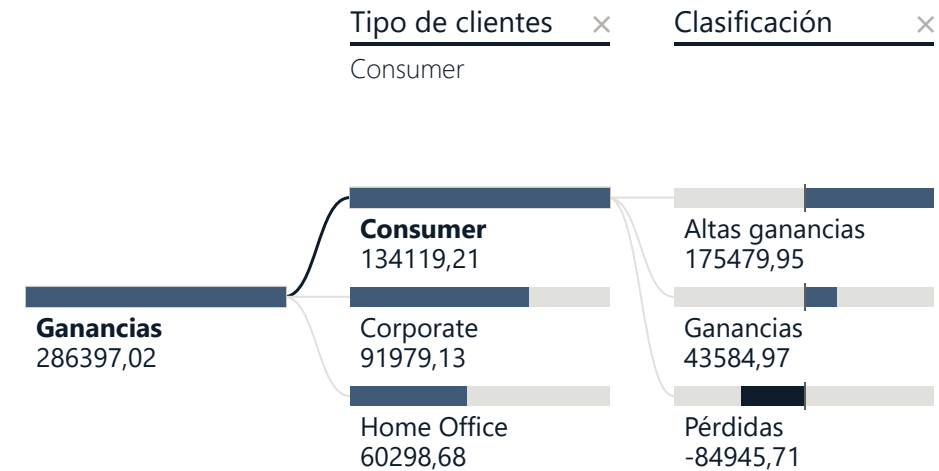
Ranking según ventas

Cliente	Ranking
Sean Miller	1
Tamara Chand	2
Raymond Buch	3
Tom Ashbrook	4
Adrian Barton	5
Ken Lonsdale	6
Sanjit Chand	7
Hunter Lopez	8
Sanjit Engle	9
Christopher Conant	10

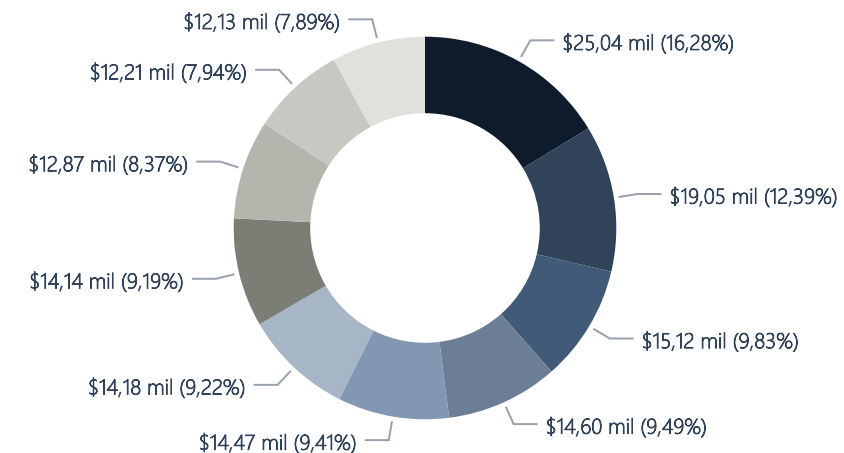
Ranking según ganancias

Cliente	Ranking
Tamara Chand	1
Raymond Buch	2
Sanjit Chand	3
Hunter Lopez	4
Adrian Barton	5
Tom Ashbrook	6
Christopher Martinez	7
Keith Dawkins	8
Andy Reiter	9
Daniel Raglin	10

¿Cómo se subdividen las ganancias según el tipo de clientes?



Ventas por cliente en porcentaje



Top 10 clientes

- Sean Miller
- Tamara Chand
- Raymond Buch
- Tom Ashbrook
- Adrian Barton
- Ken Lonsdale
- Sanjit Chand
- Hunter Lopez