

Paso 1:

-Pantalla de carga de la aplicación



Escoger el rol del usuario para completar us registro

Calendario: Organiza eventos y actividades



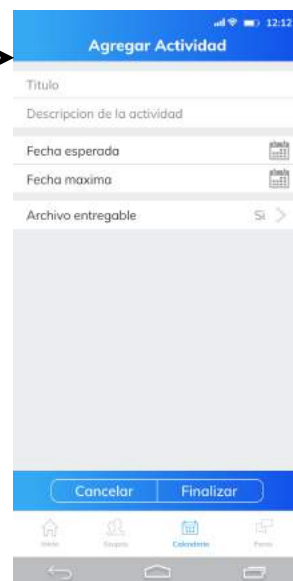
Manten actualizado tus pendientes, en cualquier momento.

Paso 2:

-Opciones de registro o Login



Calendario: Organiza eventos y actividades



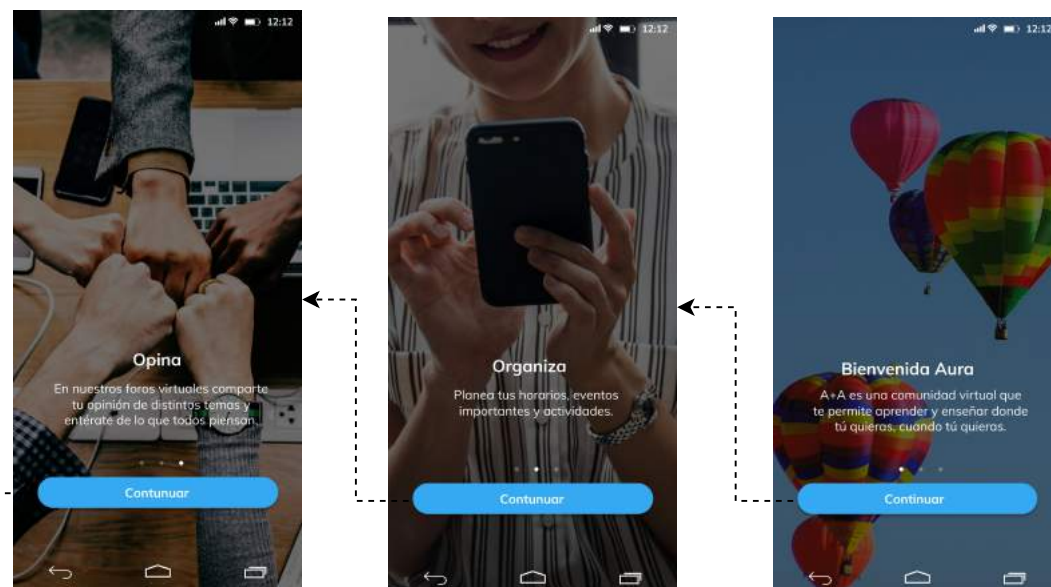
Información sobre el perfil de usuario



Unete a los grupos y participa de manera activa, o si eres profesor crea grupos nuevos.



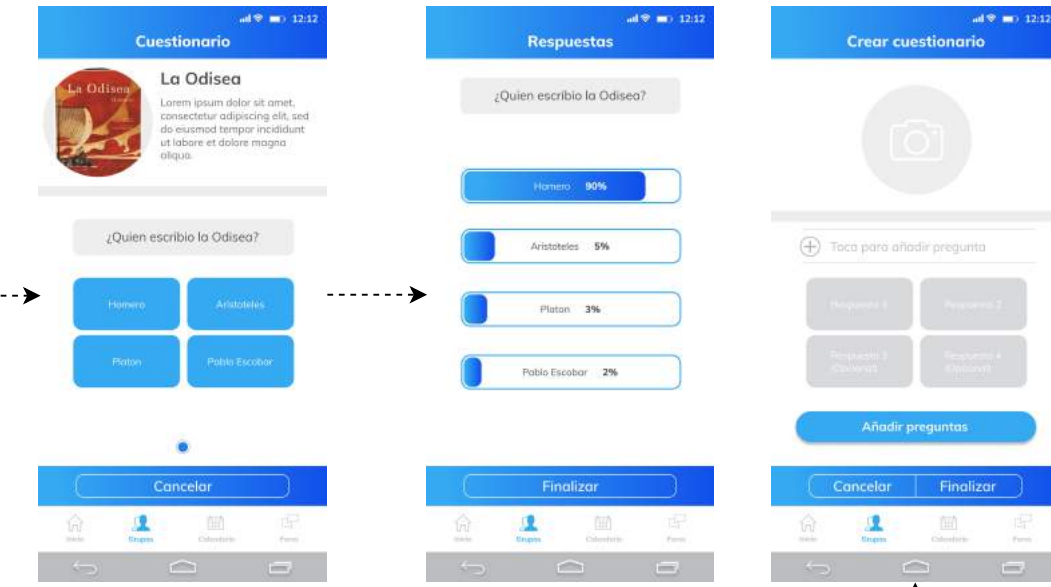
Introducción a la aplicación con sus funcionalidades



Ten un promedio de tus calificaciones.



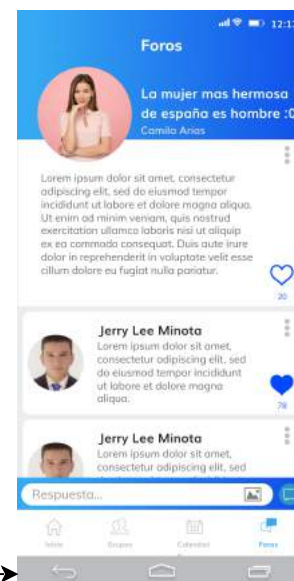
Cuestionarios



Foros: Manten al día a tus compañeros de las ultimas novedades



Crea foros de discusión donde propongas temas interesantes para discutir en clase



Propon nuevas lecturas para que los estudiantes puedan aprender y comentar

