


ENTREGA

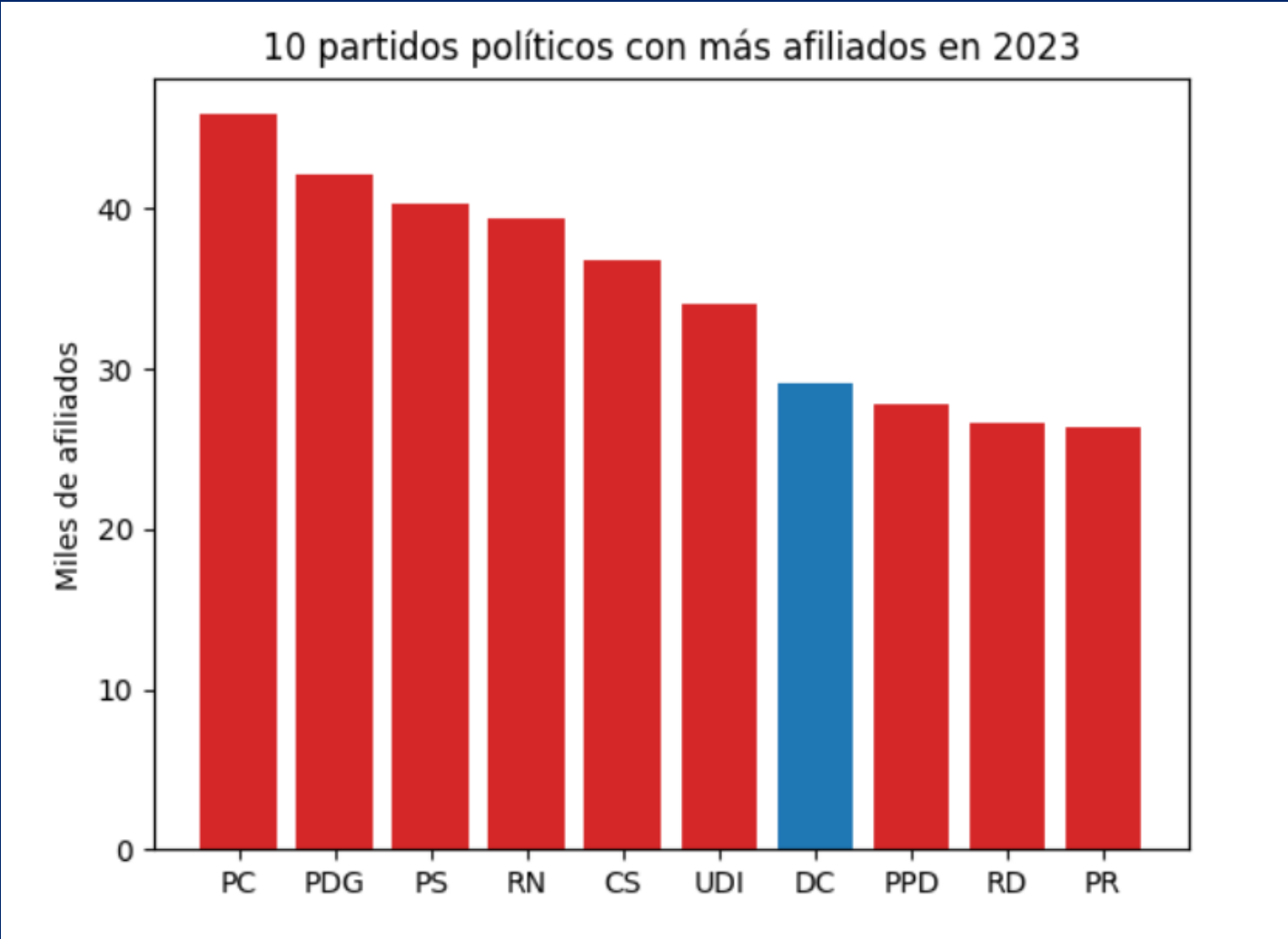
04



Catalina Rojas, Cristinne Francois y Matías Torres

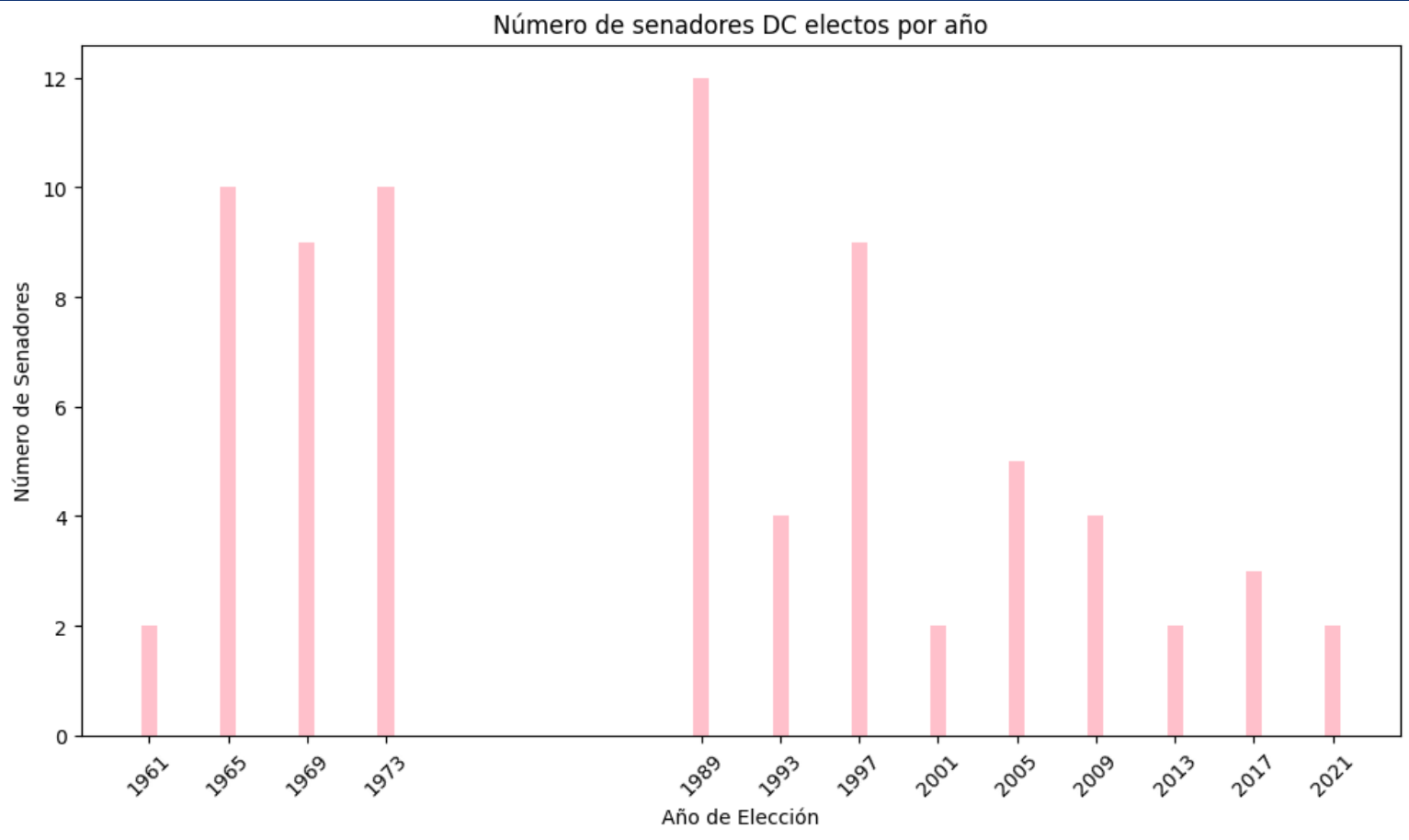
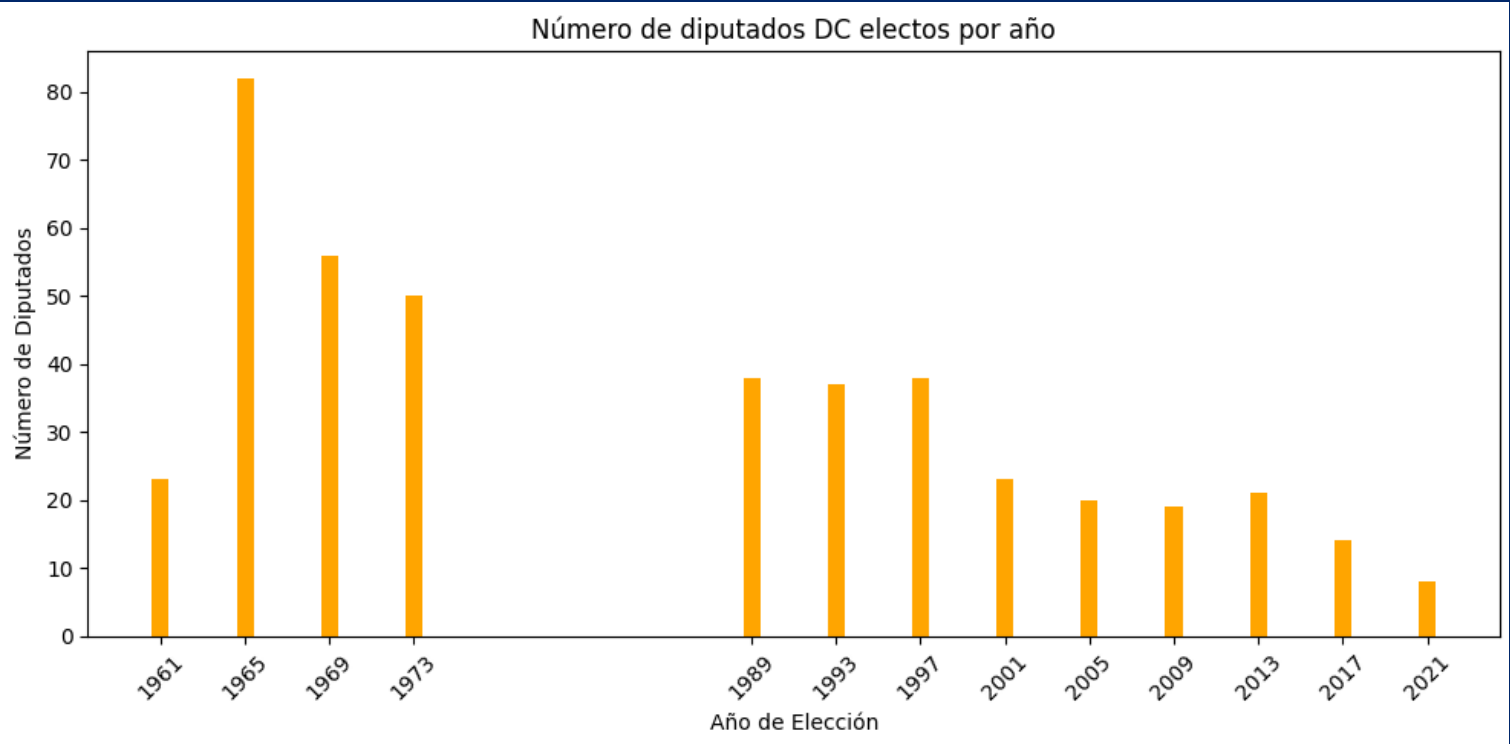
1	Partido	Total
2	COMUNISTA DE CHILE	45.882
3	PARTIDO DE LA GENTE	42.128
4	SOCIALISTA DE CHILE	40.312
5	RENOVACION NACIONAL	39.395
6	CONVERGENCIA SOCIAL	36.767
7	UNION DEMOCRATA INDEPENDIENTE	34.121
8	DEMOCRATA CRISTIANO	29.099
9	POR LA DEMOCRACIA	27.826
10	REVOLUCION DEMOCRATICA	26.624
11	RADICAL DE CHILE	26.353
12	REPUBLICANO DE CHILE	22.588
13	EVOLUCION POLITICA	17.151
14	FEDERACION REGIONALISTA VERDE	14.243
15	COMUNES	12.551
16	PARTIDO LIBERAL DE CHILE	8.627
17	PARTIDO SOCIAL CRISTIANO	5.468
18	PATRIA PROGRESISTA	3.561
19	MOVIMIENTO AMARILLOS POR CHILE	2.929
20	PARTIDO ALIANZA VERDE POPULAR	2.618
21	DEMOCRATAS CHILE	2.503
22	PARTIDO ACCION HUMANISTA	1.691
23	HUMANISTA	1.528
24	Total general	443.965

CATALINA ROJAS



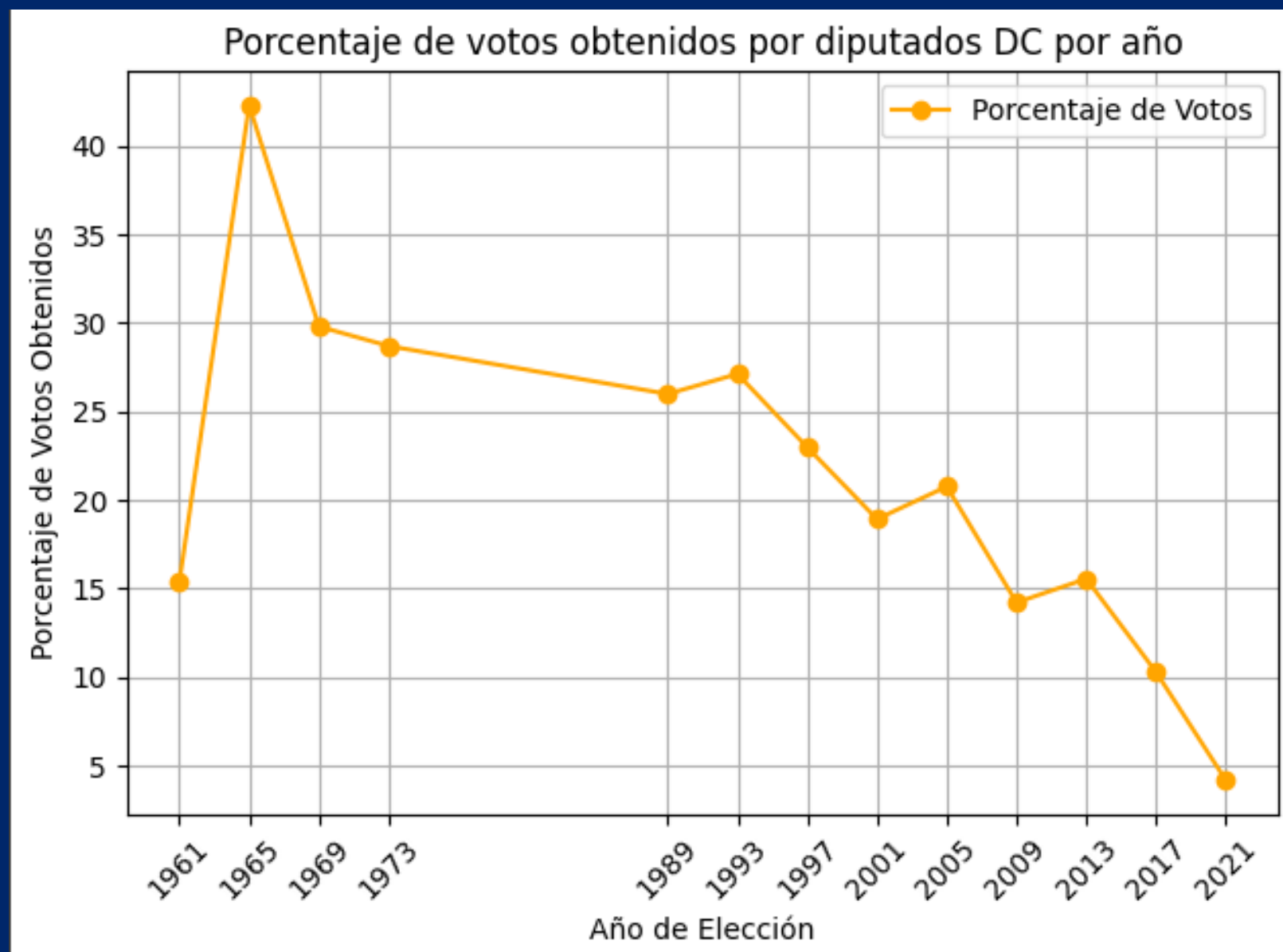
¿Cuántos afiliados tiene la Democracia Cristiana? ¿Cuántos afiliados tienen los otros partidos políticos? ¿Dónde se ubica la DC en comparación al resto de partidos?

CRISTINNE FRANCOIS

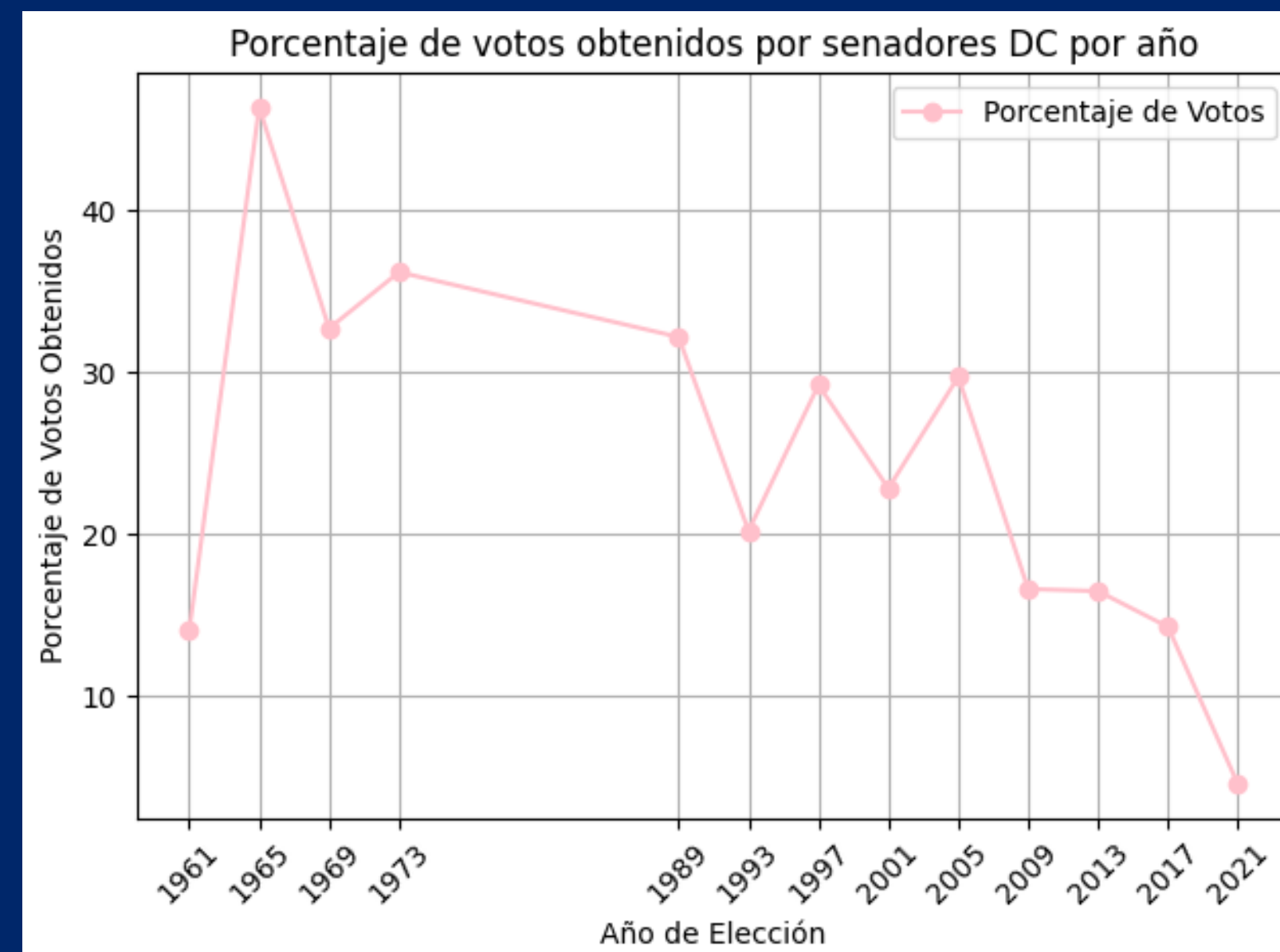


1	Año de elección	%	Número de Diputados
2	1961	15.4	23
3	1965	42.3	82
4	1969	29.8	56
5	1973	28.7	50
6	1989	25.99	38
7	1993	27.12	37
8	1997	22.98	38
9	2001	18.92	23
10	2005	20.76	20
11	2009	14.21	19
12	2013	15.55	21
13	2017	10.28	14
14	2021	4.17	8

1	Año de elección	%	Número de Senadores
2	1961	14.07	2
3	1965	46.36	10
4	1969	32.71	9
5	1973	36.18	10
6	1989	32.18	12
7	1993	20.22	4
8	1997	29.22	9
9	2001	22.84	2
10	2005	29.72	5
11	2009	16.63	4
12	2013	16.5	2
13	2017	14.29	3
14	2021	4.59	2



1. ¿Cómo ha evolucionado el número de Senadores/Diputados de la Democracia Cristiana electos a través de los años?
2. ¿Cómo ha variado el porcentaje de apoyo que se les ha dado a Senadores/Diputados de la Democracia Cristiana a través de los años?
3. ¿En qué año fue la "época dorada" de los Senadores/Diputados de la DC?



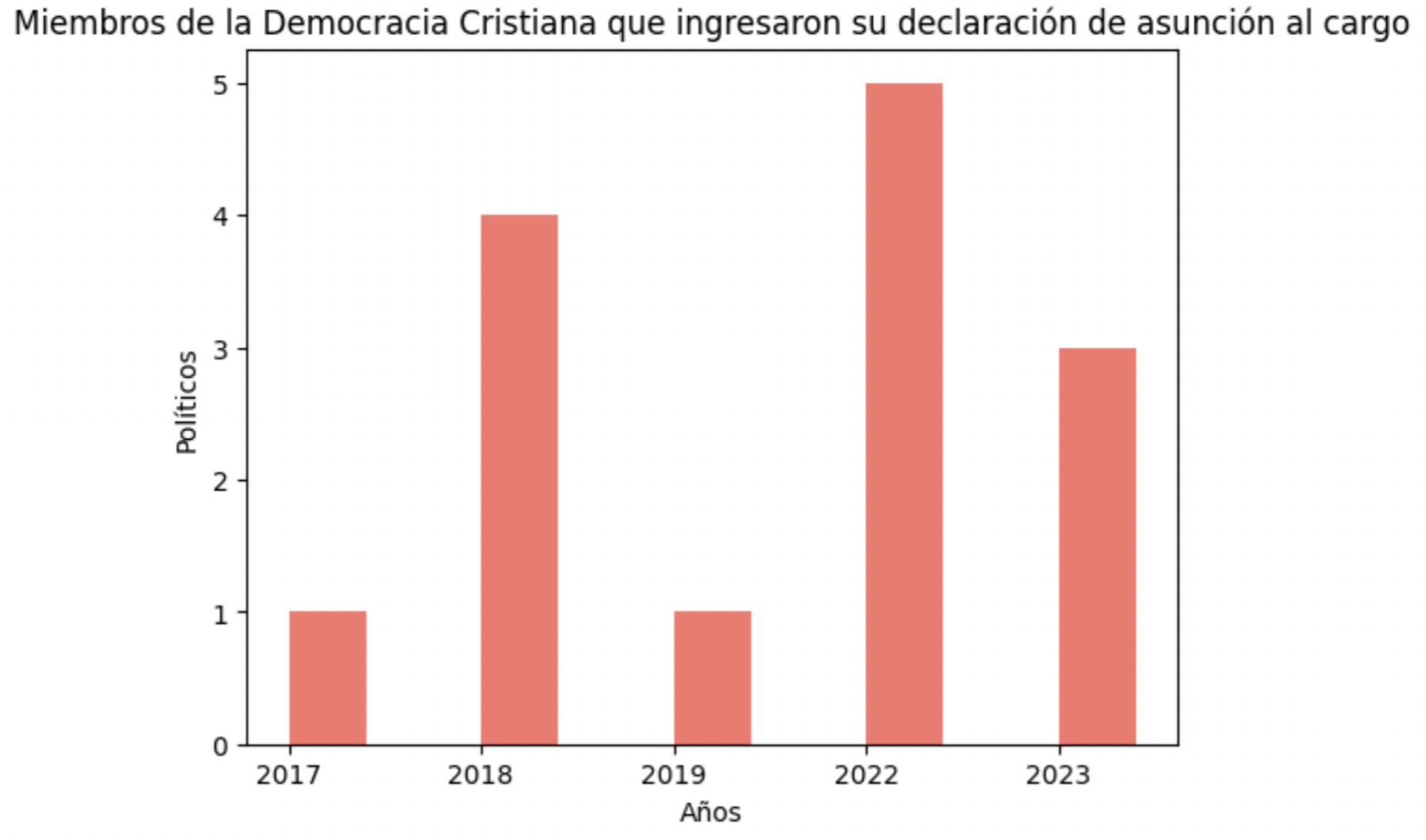
4. ¿Cuál es el año con menor porcentaje de votación a Senadores/Diputados de la DC?
5. ¿Cuál es el año con menor porcentaje de votación obtenido por Senadores/Diputados DC?

1	Fecha Declaración	Nombre	Apellido Paterno	Institución
2	2019-04-05T00:00:00Z	HUMBERTO RAFAEL	BUROTTTO	PARTIDO DEMÓCRATA CRISTIANO
3	2018-08-13T00:00:00Z	DAVID ALEJANDRO	MORALES	PARTIDO DEMÓCRATA CRISTIANO
4	2018-08-31T00:00:00Z	HUMBERTO RAFAEL	BUROTTTO	PARTIDO DEMÓCRATA CRISTIANO
5	2018-08-20T00:00:00Z	LUIS FELIPE	DELPIN	PARTIDO DEMÓCRATA CRISTIANO
6	2018-08-22T00:00:00Z	JOANNA ELENA	PÉREZ	PARTIDO DEMÓCRATA CRISTIANO
7	2017-03-31T00:00:00Z	NICOLÁS EDUARDO	FARRÁN	PARTIDO DEMÓCRATA CRISTIANO
8	2022-04-29T00:00:00Z	GIANNI MAURICIO	RIVERA	PARTIDO DEMÓCRATA CRISTIANO
9	2023-03-09T00:00:00Z	ANA MARÍA	HERNÁNDEZ	PARTIDO DEMÓCRATA CRISTIANO
10	2023-03-08T00:00:00Z	ALEXANDRA LAURA LUCÍA YAMILA	NÚÑEZ	PARTIDO DEMÓCRATA CRISTIANO
11	2022-04-13T00:00:00Z	FRANCISCA ALEJANDRA	HERNANDEZ	PARTIDO DEMÓCRATA CRISTIANO
12	2022-04-12T00:00:00Z	PATRICIO ELÍAS	FERREIRA	PARTIDO DEMÓCRATA CRISTIANO
13	2022-07-13T00:00:00Z	HÉCTOR ALEJANDRO	BARRÍA	PARTIDO DEMÓCRATA CRISTIANO
14	2022-05-31T00:00:00Z	ALDO SIGISFREDO	MARDONES	PARTIDO DEMÓCRATA CRISTIANO
15	2023-02-01T00:00:00Z	ALBERTO	UNDURRAGA	PARTIDO DEMÓCRATA CRISTIANO

MATÍAS TORRES

1.¿Cuántos miembros de la Democracia Cristiana ingresaron su declaración de asunción al cargo?

2.¿En qué años dichos miembros ingresaron su declaración de asunción al cargo?



GRACIAS!