
		<p align="center">Prueba práctica 2A DAW-DEW</p> <p align="center">DESARROLLO WEB EN ENTORNO CLIENTE(DEW)</p>	 <p align="center">Gobierno de Canarias</p>
---	--	---	---

Nombre del alumno-a:

Nombre del alumno-a



NOTA: Antes de nada, cumplimentar el nombre completo del alumno -a

OBJETIVOS

- Conocer y habituarse a la metodología de trabajo, así como la plataforma CAMPUS DE LAS ENSEÑANZAS PROFESIONALES
- Selecciona las arquitecturas y tecnologías de programación sobre clientes Web, identificando y analizando las capacidades y características de cada una. .

RECURSOS

- El equipo de aula asignado al propio alumno.
- Carpeta compartida DEW en el equipo del profesor y accesible por red local.
- Software de ofimática Libre Office, (ya preinstalado en el equipo por defecto, no es necesario instalar nada)
- Software de desarrollo.
- Software para comprimir-descomprimir archivos (nuestro caso, *Winrar o 7-ZIP o similar*, ya preinstalado en el equipo por defecto)

		<p align="center">Prueba práctica 2A DAW-DEW</p> <p align="center">DESARROLLO WEB EN ENTORNO CLIENTE(DEW)</p>	
---	--	---	---

ENUNCIADO

1. Desarrollar una implementación para el siguiente formulario

<p>*DNI <input type="text" value="11234567u"/></p> <p>*FIRST NAME <input type="text" value="Jose"/></p> <p>*LAST NAME <input type="text" value="Acosta"/></p> <p>* SELECT DATE: <input type="text" value="dd/mm/yyyy"/></p> <p>*EMAIL ADDRESS <input type="text" value="jose@doe.com"/></p> <p>*COUNTRY <input type="text" value="Choose a country"/></p> <p>BIOGRAPHY <input type="text"/></p>	<p>*PHONE NUMBER <input type="text" value="+351 999 999"/></p> <p>AFFILIATIONS <input type="text"/></p> <p>*OCCUPATION <input type="text" value="Choose an occupation"/></p> <p>*TYPE OF ANIMAL <input type="text" value="Choose a animal"/></p> <p>*TYPE OF RACE <input type="text" value="Choose a race"/></p> <p>FAVORITE GADGET <input type="text" value="Annoy-a-tron"/> <input type="button" value="Send your data"/></p>	<p>TYPE OF TALENT <input type="text" value="Choose a talent"/></p> <p>FAVORITE DRINK <input type="text" value="Green Tea"/></p> <p>SPECIAL POWER <input type="text" value="Anti-gravity"/></p> <p>WEAPON OF CHOICE <input type="text" value="Lightsaber"/></p> <p>COMMENTS <input type="text"/></p> <p>*LANGUAGE <input type="text" value="Choose a language"/> Aqui cambia el texto según idioma</p>
---	--	--

Desarrollo:

1. Escribe el código Javascript para validar aquellos campos del formulario que sean obligatorio, es decir, aquellos que tengan *.
2. Desarrolla los eventos necesarios para anidar type of animal y type of race.

*TYPE OF ANIMAL

*TYPE OF RACE

3. Implementar los eventos necesarios para el dropdown language. Si seleccionas lenguaje español mostrará un mensaje en español en el div dedicado para ello,pero si seleccionas otro idioma.

*LANGUAGE

Aqui cambia el texto según idioma

- 4.valida mediante cualquier método correcto que sea un DNI,un número de teléfono , una fecha y un email.
5. El nombre no puede contener números.
6. Adjuntar pantallazos de cada uno de los eventos en un documento PDF.