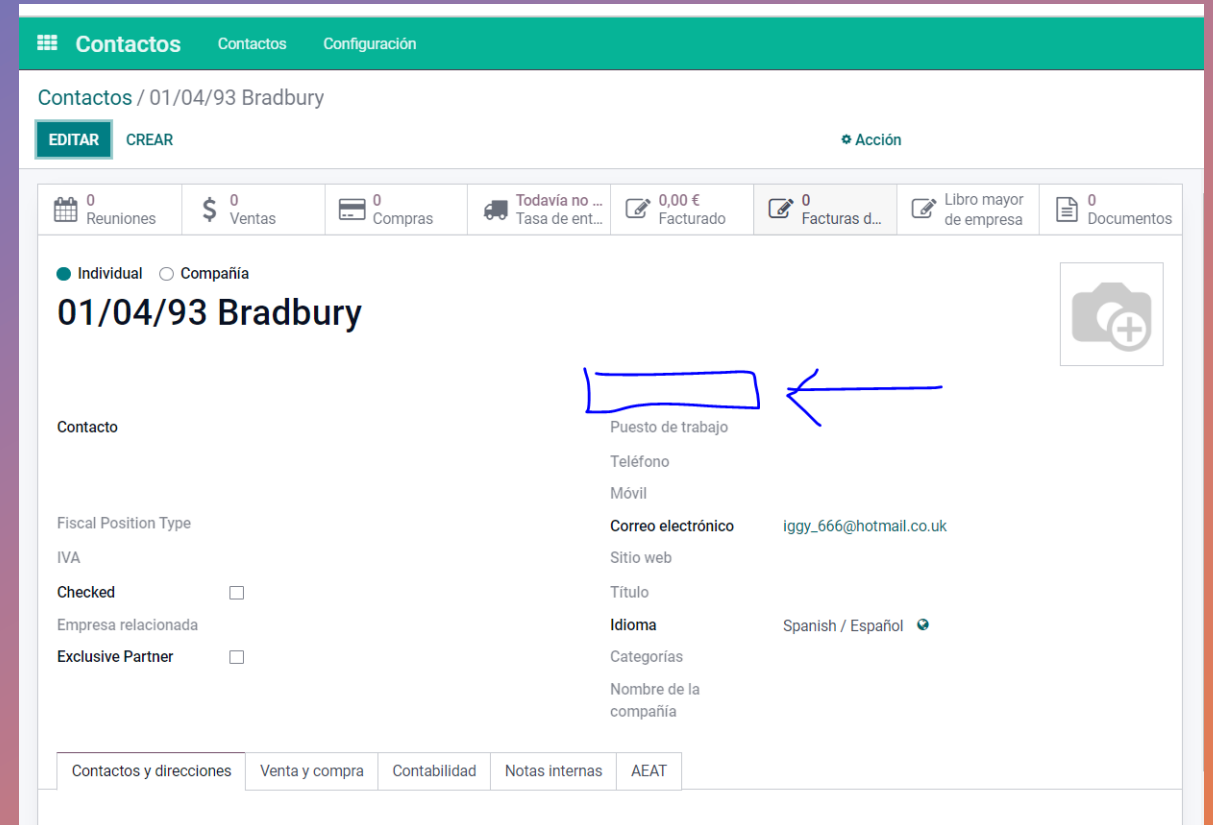



Necesitamos añadir en la ficha de los contactos, un campo numérico: la edad del cliente.



The screenshot shows a contact management interface. At the top, there's a green header with 'Contactos' and 'Configuración'. Below it, the contact name '01/04/93 Bradbury' is displayed. A blue box is drawn around the 'Puesto de trabajo' (Job position) field, with a blue arrow pointing to it from the right. The interface includes various tabs and fields for managing contact information.

Contactos / 01/04/93 Bradbury	
EDITAR	CREAR
Acción	
0 Reuniones	0 Ventas
0 Compras	Todavía no ... Tasa de ent...
0,00 € Facturado	0 Facturas d...
Libro mayor de empresa	0 Documentos
● Individual ○ Compañía	
01/04/93 Bradbury	
	
Contacto	Puesto de trabajo
	Teléfono
	Móvil
Fiscal Position Type	Correo electrónico iggy_666@hotmail.co.uk
IVA	Sitio web
Checked <input type="checkbox"/>	Título
Empresa relacionada	Idioma Spanish / Español
Exclusive Partner <input type="checkbox"/>	Categorías
	Nombre de la compañía
Contactos y direcciones	Venta y compra
Contabilidad	Notas internas
AEAT	

Necesitamos que en la ficha de contacto, se muestre una pestaña nueva al lado de las que ya existen, donde dentro de ella podamos relacionar productos al contacto en cuestión.

Tener en cuenta que tenemos multicompañía.




Contatos / 01/04/93 Bradbury


EDITAR CREAR ⚙ Acción


0 Reuniones	\$ 0 Ventas	0 Compras	Todavía no ... Tasa de ent...	0,00 € Facturado	0 Facturas d...	Libro mayor de empresa	0 Documentos
-------------	-------------	-----------	-------------------------------	------------------	-----------------	------------------------	--------------


☒ Individual ☐ Compañía

01/04/93 Bradbury



Contacto	Puesto de trabajo
Fiscal Position Type	Teléfono
IVA	Móvil
Checked <input type="checkbox"/>	Correo electrónico iggy_666@hotmail.co.uk
Empresa relacionada	Sitio web
Exclusive Partner <input type="checkbox"/>	Título
	Idioma Spanish / Español 
	Categorías
	Nombre de la compañía

Contatos y direcciones **Venta y compra** Contabilidad Notas internas AEAT 

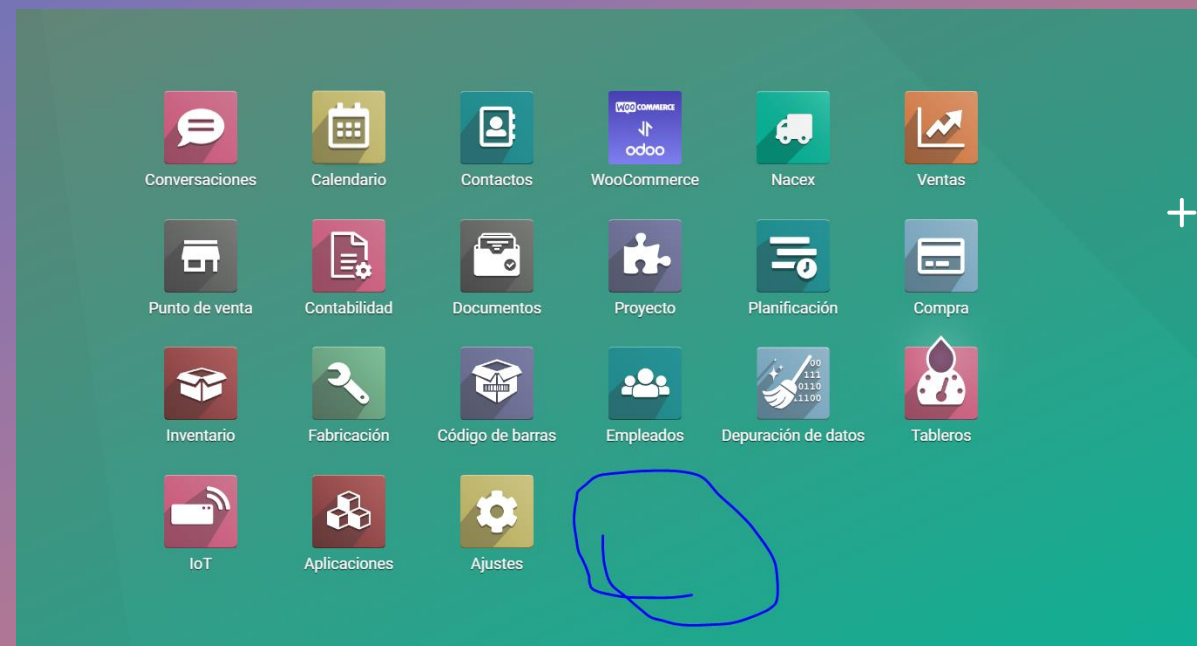


Necesitamos crear un módulo nuevo que nos permita tener un control completo de cajas. No queremos utilizar ningún módulo de Odoo, queremos uno propio con un modelo propio.

Las cajas pueden tener nombre, tipo (campo que va asociado a un modelo que tenga un mantenimiento donde poder dar de alta más tipos), proveedor asignado y una pestaña donde controlar los productos que la utilizan.

EJEMPLO: Nombre: Caja estándar – Tipo: Doble Capa - Proveedor: AGPACK – Producto asociado: Nike Air

A su vez necesitamos poder tener un icono en el dashboard para acceder al módulo en cuestión donde tengamos una vista tree, la vista form para modificar las cajas y una vista pivot para poder tener análisis. Por defecto al entrar se mostrarán las cajas de la compañía id = 1 pero se debe de poder quitar este filtro para ver todas. Tener en cuenta que tenemos multicompañía.



Con el desarrollo anterior, necesitamos hacer una ampliación:

1-Cuando accedemos a la ficha de producto (NIKE AIR) debemos de ver que cajas tiene asociadas. Esto lo queremos en una nueva pestaña.

2- Cada vez que se cree una caja se pondrá una actividad planificada a un usuario (El que elijas) indicando que revise que la caja está bien configurada.

3- Necesitamos que los registros puedan clasificarse en estados Nuevos diseños / Diseños vigentes / Diseños pasados. (En la captura de pantalla puedes ver el tipo de "estado" de un pedido de venta. Queremos que los objetos "Cajas" también tengan "estado" seleccionable.

Cuando una caja pasa a diseños pasados, envíamos un email a un usuario administrador (el que elijas) informando que esa caja ya no tiene validez en el sistema.

En este punto, en la pestaña que hemos creado en la ficha de producto debemos de ver un icono de alerta de color rojo sobre el registro para que sepamos que esa caja ya no esta en uso.
Haremos un cron que si una caja ha sido puesta en el estado "Diseños pasados" hace 7 días, la archivamos y en este punto, creamos una acción planificada en los productos que afecta esta caja avisando a un usuario adminsitrador de lo que ha pasado.

