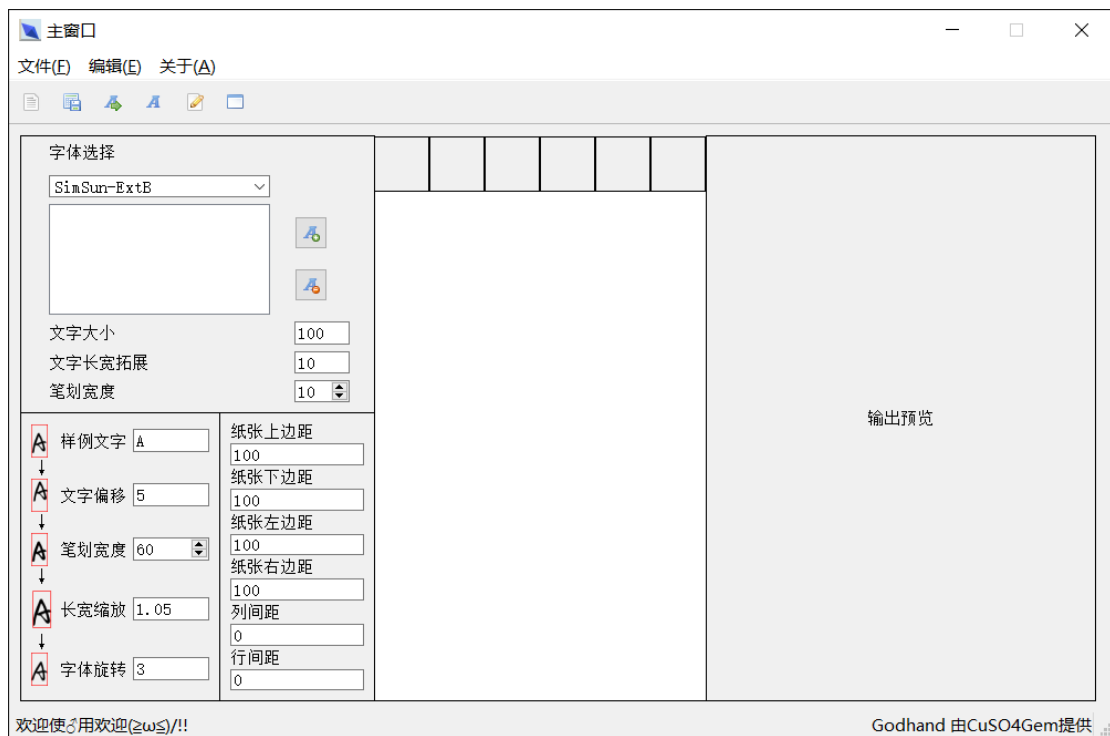
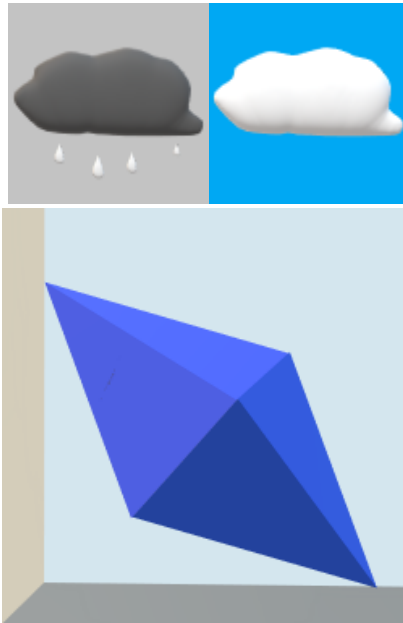


Godhand



by:CuSO4Gem

前言

如果你发现我的英文版本中有什么错误，希望你们能告诉我。个程序只是一个我的玩具。

当年我还是一个小学生的是，万恶的老师天天叫我抄课文。辣鸡!! 这直接导致我以后厌学! 如今我有力量了!! 我要报仇!!!

愿未来没有手写.

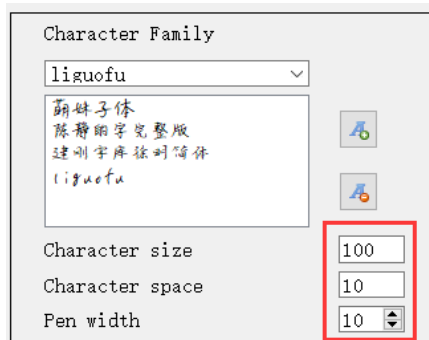
使用方法

这是一个说明书

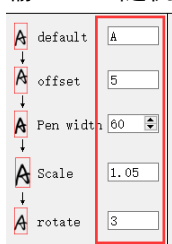
1. 选择字体然后添加，最好是手写字体，越多越好。
如果没有的话可以百度下载几个，我在文件夹里面也准备了几个。



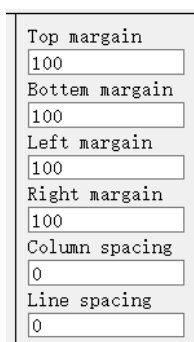
2. 这里可以设置字体的基础大小。



3. 输入一些随机参数，这个决定了字体的畸变。



4. 输入页面参数，字间距由列间距决定。



中人民共和國！
老外看不懂系列
這是一些汉字

我就是猝死，这个东西没人下载，也不会在这
个框框里面加入一个汉字！

S O D e l i c i o u s

中人民 共和国！

老外看不懂系列

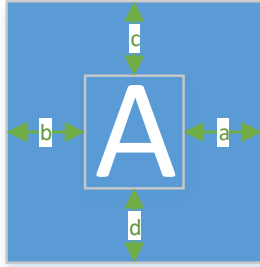
这是一些汉字

我就是旂死，这个东西没人下载，也不会在这个框框里面加入一个汉字！

so Delicious

一些参数

一些参数



字体长度扩宽: $a=b=c=d$, $a+b =$ 字体长度扩宽

原理

字体变化原理

