

MANUAL HOMECAREPLUS

MODULO COVID ASEGURADOR

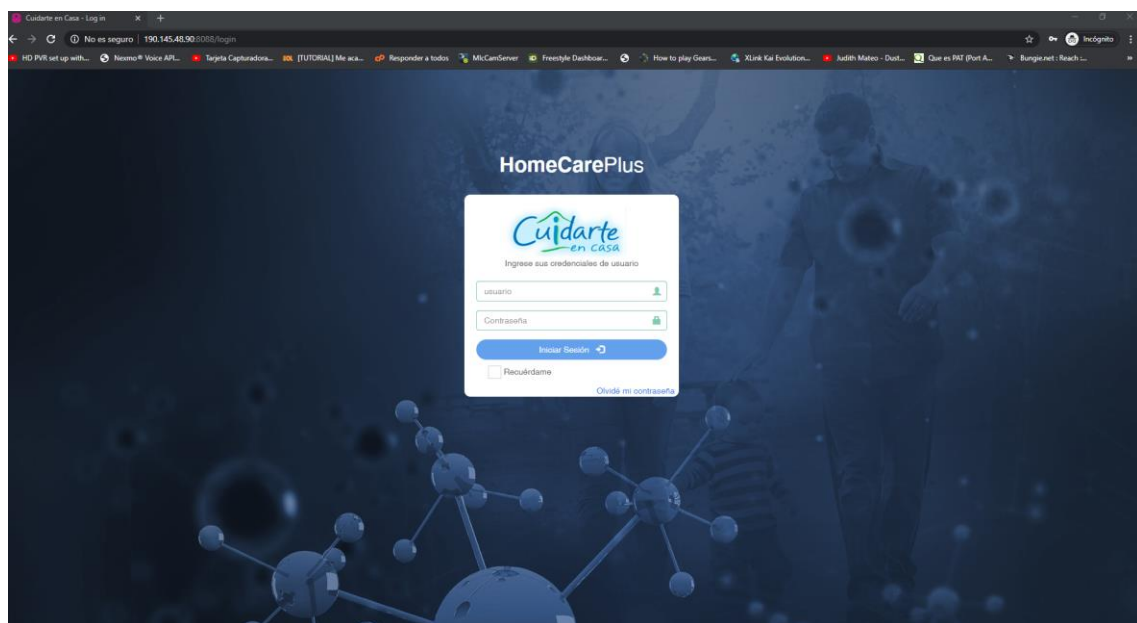
MANUAL HOME PLUS

| | |
|---|---|
| Capítulo 0. MODULO COVID ASEGURADOR | 3 |
| • Ingreso al sistema | 3 |
| • Ingreso al modulo Covid | 5 |
| • Georeferenciación pacientes covid..... | 8 |

Capítulo 0. MODULO COVID ASEGURADOR

Ingreso al sistema

1. En el navegador Google Chrome, acceder a la url 190.145.48.90:8088, desplegará la pantalla de inicio del sistema HomeCarePlus. Como muestra la imagen



2. Ingresar al sistema con el Usuario y Contraseña proporcionados en correo electrónico

3. Pantalla de inicio del sistema

HomeCarePlus v1.0

Perfil de Usuario

Nueva Eps
asegurador

Mi perfil

Profesion
Profesiones

Zona clínica

Seguimientos

Seguimientos realizados

PERFIL HONORARIOS SEGURIDAD ALERTA DE REGISTROS NOTIFICACIONES

Primer Nombre : NUEVA Segundo Nombre:

Primer Apellido : EPS Segundo Apellido:

Foto Perfil : Seleccionar archivo / Ningún archivo

Actualizar

Anterior Siguiente

4. Por seguridad le recomendamos cambiar la clave en el apartado SEGURIDAD.
En contraseña actual colocamos la enviada en el correo y en nueva contraseña
colocaremos la nueva contraseña, y presionamos el boton guardar

Perfil de Usuario

PERFIL HONORARIOS SEGURIDAD ALERTA DE REGISTROS NOTIFICACIONES

Usuario : 900156264

Email : nuevaeps@nuevaeps.com

Contraseña :

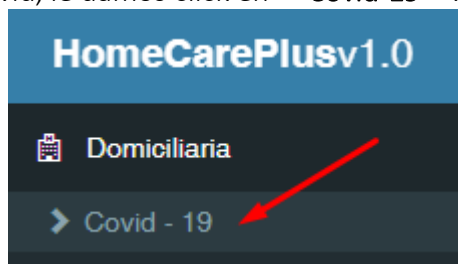
Contraseña Actual :

Nueva Contraseña :

Guardar

Ingreso al modulo Covid

1. En la parte izquierda del sistema aparece las diferentes opciones de menu, nos aparecera el MENU : Domiciliaria , damos click , se desplegara un submenu llamado Covid, le damos click en <<Covid-19>>.



2. Se desplegara la pantalla **ADMINISTRACION DE PACIENTES COVID 19**.

ADMINISTRACIÓN DE PACIENTES COVID-19

Inicio / Pacientes

Buscar: 14961102 Mostrar 10 registros

| # | Paciente | Identificacion | EPS | Visita Medica | Toma de muestra | Fecha toma | PDF | Fecha resultado | Resultado | Despacho |
|---|------------|----------------|------|---------------|-----------------|---------------------|------------|-----------------|-----------|----------|
| 2 | [REDACTED] | [REDACTED] | NEPS | ⊙ | ⊙ | 2020-04-03 12:00:00 | [PDF icon] | 2020-04-10 | Negativo | ✕ |

Mostrando registros del 1 al 1 de un total de 1 registros (filtrado de un total de 152 registros)

Anterior 1 Siguiente

En esta pantalla podran revisar los pacientes de su EPS unicamente, a continuacion hacemos una descripcion de lo campos de la pantalla.

Buscar : En este campo podremos buscar cualquier datos que se encuentra en la tabla, ejemplo : Cedula, Nombre , etc...

Filtros: Todas las columnas poseen filtro , al dar click en una columna se ordenaran por dicha columna.

Fecha de toma : Corresponde a la fecha y hora en la cual se realizo la toma de hisopado.

PDF : Podremos revisar el resultado de la toma de muestra.

Fecha de resultado: Fecha en la cual se genero el resultado de la muestra.

Resultado : Positivo o Negativo.

En la pantalla se mostrara en verde los pacientes cuyo resultado es negativo, en rojo claro los pacientes positivo, y sin resaltar los pacientes que aun no tenemos resultados, cualquier con gusto la atendemos atravez del correo profesionaldeinformacion@cuidarteencasa.com


Buscar: 14961102

| # | Paciente | Identificacion | EPS | Visita Medica | Toma de muestra | Fecha toma | PDF | Fecha resultado | Resultado | Despacho |
|---|----------|----------------|------|---------------|-----------------|---------------------|---|-----------------|-----------|----------|
| 2 | | | NEPS | ✓ | ✓ | 2020-04-03 12:00:00 |  | 2020-04-10 | Negativo | ✗ |

Mostrando registros del 1 al 1 de un total de 1 registros (filtrado de un total de 152 registros)

Anterior 1 Siguiente

- Para revisar los registros clínicos de un paciente damos click en el botón azul



| # | Paciente | Identificacion | EPS | Visita Medica | Toma de muestra | Fecha toma | PDF | Fecha resultado | Resultado | Despacho |
|---|----------------------|----------------|------|---------------|-----------------|---------------------|---|-----------------|-----------|----------|
| 2 | Oscar Gallardo Arias | 14961102 | NEPS | ✓ | ✓ | 2020-04-03 12:00:00 |  | 2020-04-10 | Negativo | ✗ |

Se desplegara una ventana emergente con los registros clínicos correspondientes a este paciente.

Historial clinico del paciente

Buscar:

Mostrar 10 registros

| Paciente | Identificacion | Servicio |
|---------------------------------|---------------------|---|
| Oscar Gallardo Arias | 14961102 | Visita medica  |
| Oscar Gallardo Arias | 14961102 | Toma de muestra  |

Mostrando registros del 1 al 2 de un total de 2 registros

Anterior 1 Siguiente

Para ver un registro clinico en particular, damos click en el logo de PDF, se desplegara una nueva ventana con el registro clinico.



Cuidarte en Casa SAS
Nit 900236008-7 Cali: Carrera 65 #9-73 El
limonar

Numero unico de Actividad
203463

Apellidos : **[REDACTED]**
Nombres : **[REDACTED]**
Identificación : **[REDACTED]**
Sexo / Fecha Nac : **[REDACTED]**
Direccion :

Orden de servicio : 50775
Orden de trabajo : 134822
Servicio : Teleconsulta medica

Visita medica Fecha : 2020-04-02 10:10:00

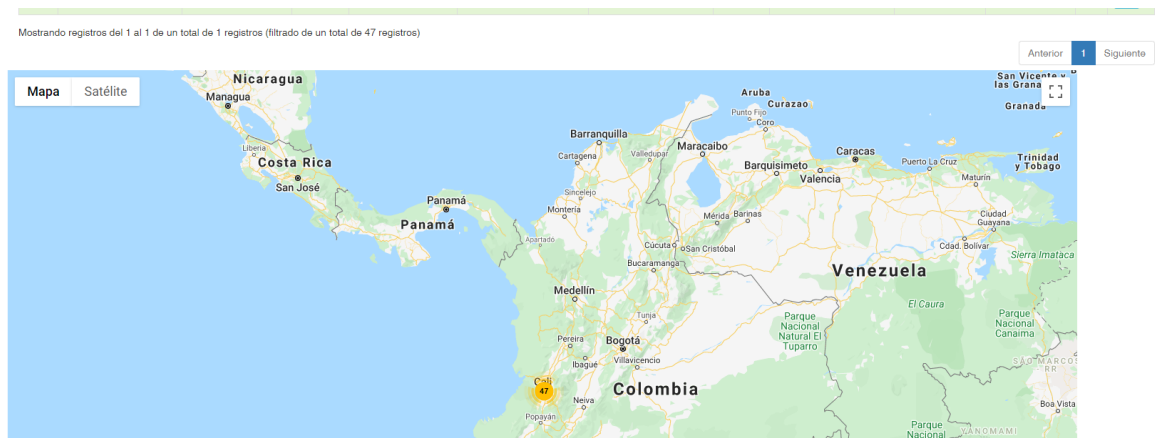
Motivo consulta TOS DIFICULTAD RESPIRATORIO,ARDOR DE GARGANTA DESDE HACE 10 A 14 DIAS

| | |
|------------------|--------------------------|
| PROFESION | TRANSPORTADOR -CONDUCTOR |
| LUGAR DE TRABAJO | EN LA CALLE |

| CUESTIONARIO DE NEXO EPIDEMIOLOGICO | |
|--|-----------------------------------|
| Pregunta | |
| ¿Ha viajado en los últimos 14 días a países del extranjero? | No |
| ¿Ha tenido contacto menor a 2 metros con personas que hayan viado a países extranjeros en los últimos 14 días? | No |
| ¿ Cuenta con familiares que trabajan en el sector salud o su situación laboral obliga a desplazarse por fuera de su domicilio? | No |
| En caso afirmativo de la anterior pregunta, ¿ Las personas con las cuales vive, usan los elementos de protección necesarios? | No |
| ¿ Es usted dependiente para realizar alguna actividad? (Vestirse, bañarse, alimentarse) | No |
| ¿ Con cuántas personas vive en su domicilio? | 0 |
| ¿Con cual tipo de vivienda cuenta? | APARTAMENTO EN UNIDAD RESIDENCIAL |

Geolocalización de pacientes

1. En la parte inferior de la pantalla se desplegará un mapa en el cual aparecen georeferenciados los pacientes relacionados.



2. Al darle click en el numero que nos muestra el mapa resaltado en color, ira apareciendo el detalle de la ubicación, los pacientes tendran los siguientes simbolos.



Paciente del cual no se tiene resultado aun



Paciente con resultado negativo



Paciente con resultado positivo

Cualquier duda comunicarse al correo profesionaldeinformacion@cuidarteencasa.com.

