

## ETAPE 1 : PREPARER LE POWERPOINT PRINCIPAL

## ETAPE 2 : POUR LA PARTIE QUI DOIT ETRE REPETEE X FOIS, COMMENCER PAR CREER UN MASQUE SPECIAL

EXCEL TO POWERPOINT\_Recommandations d'utilisation.pptx - PowerPoint

FICHIER ACCUEIL INSERTION CRÉATION TRANSITIONS ANIMATIONS DIAPORAMA RÉVISION Développeur AFFICHAGE PDF Pro 10 STORYBOARDING Alexandre T.

Coller Presse-papiers Nouvelle diapositive Disposition Rétablir Section Police Paragraphe Dessin Organiser Styles rapides Remplissage Contour Effets Rechercher Remplacer Sélectionner


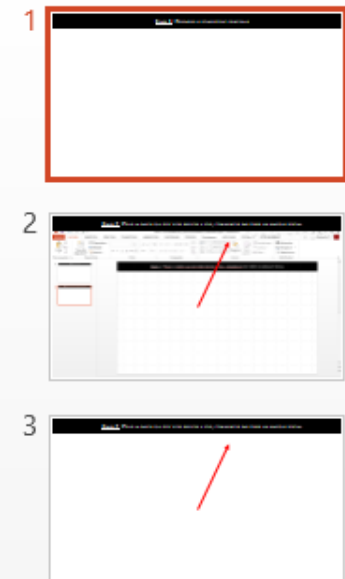
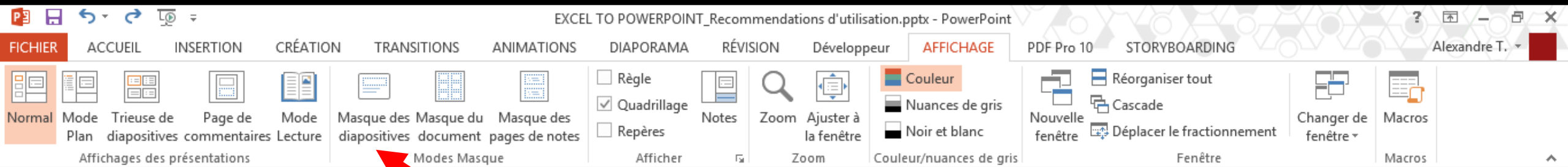
1

2

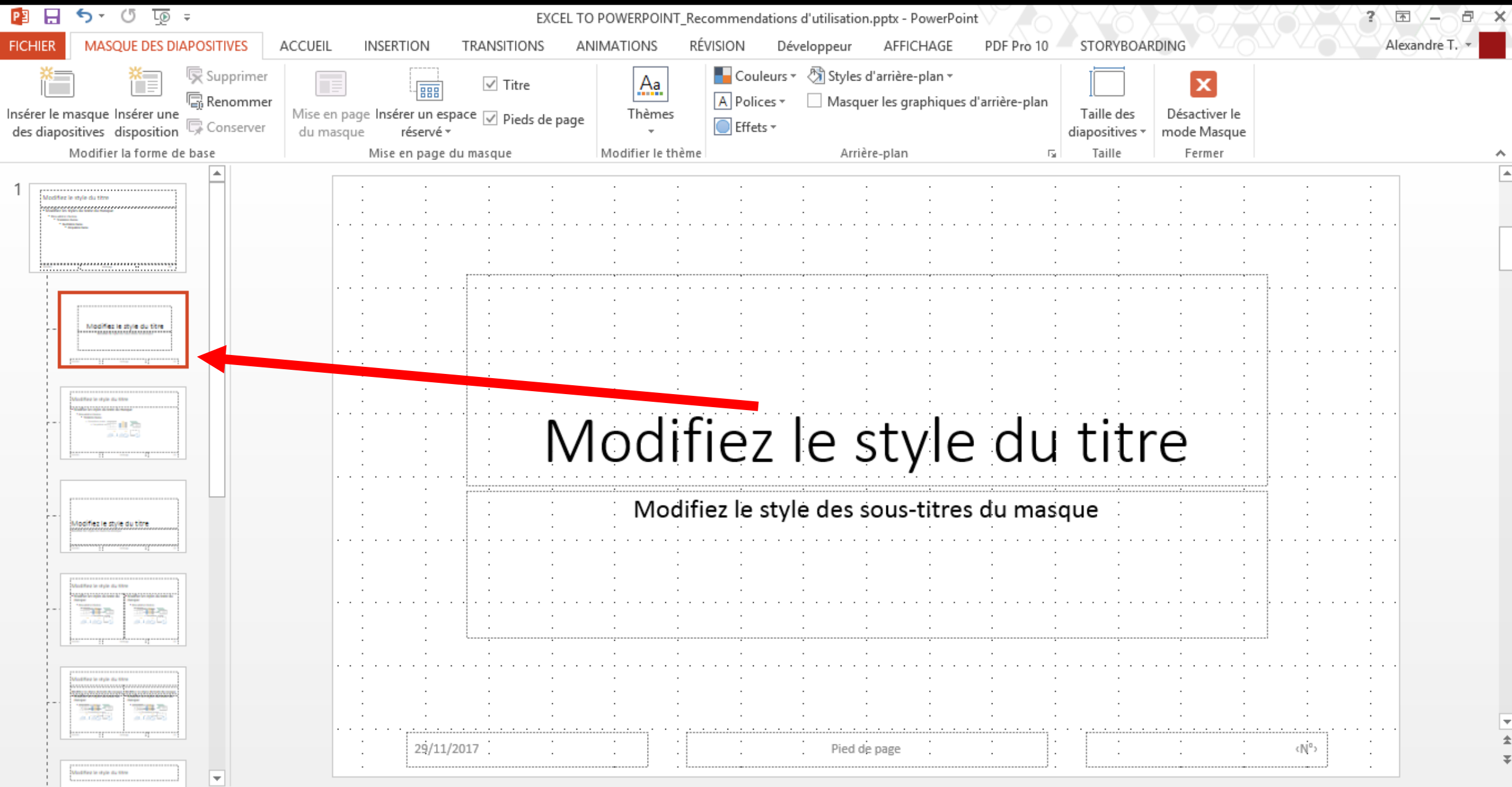
ETAPE 2 : POUR LA PARTIE QUI DOIT ETRE REPETEE X FOIS, COMMENCER PAR CREER UN MASQUE SPECIAL

The screenshot shows the Microsoft PowerPoint interface. The title bar at the top reads 'EXCEL TO POWERPOINT\_Recommandations d'utilisation.pptx - PowerPoint'. Below it is the ribbon with tabs: FICHIER, ACCUEIL, INSERTION, CRÉATION, TRANSITIONS, ANIMATIONS, DIAPORAMA, RÉVISION, Développeur, AFFICHAGE, PDF Pro 10, and STORYBOARDING. The 'AFFICHAGE' tab is currently selected. The main area displays a presentation slide. The slide has a black title bar with the text 'ETAPE 2 : POUR LA PARTIE QUI DOIT ETRE REPETEE X FOIS, COMMENCER PAR CREER UN MASQUE SPECIAL' in white. Below the title bar is a large white area with a light gray grid. A red arrow points from the title bar to the 'AFFICHAGE' tab in the ribbon. On the left side, there is a slide thumbnail pane showing two slides. The first slide is a black rectangle, and the second slide is a white rectangle with a red border.

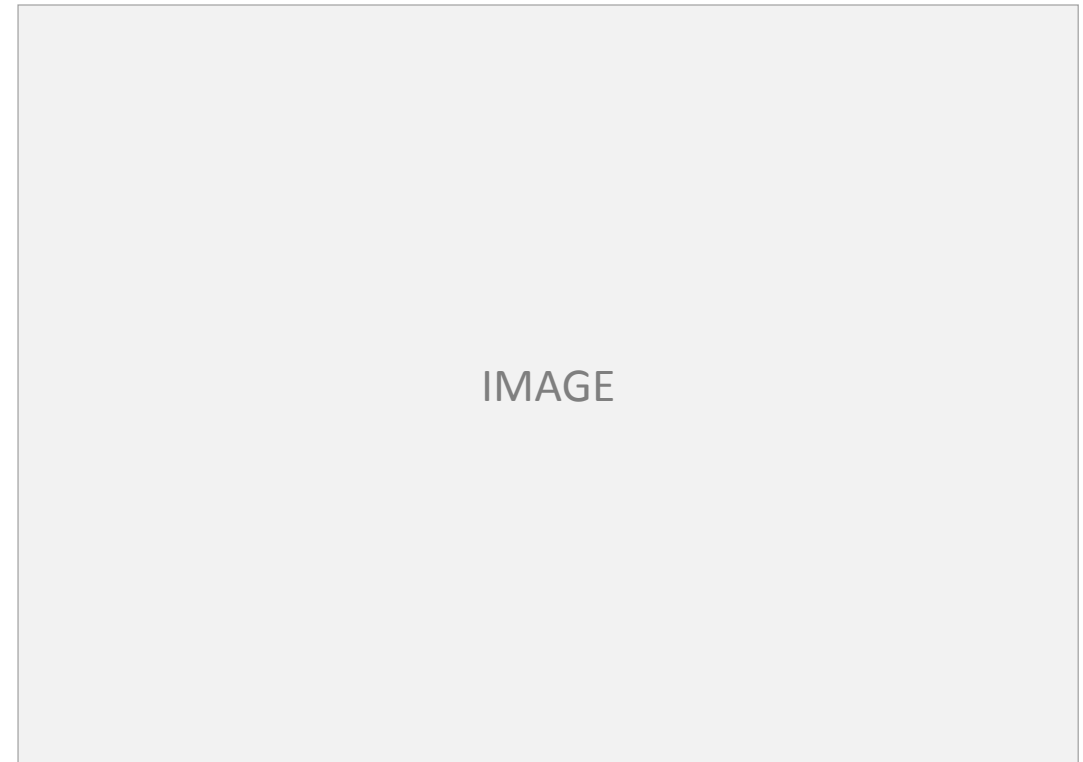
## ETAPE 2 : POUR LA PARTIE QUI DOIT ETRE REPETEE X FOIS, COMMENCER PAR CREER UN MASQUE SPECIAL



### ETAPE 3 : SELECTIONNER UN DES THEMES ET PRODUIRE L'ASPECT GRAPHIQUE.



ÉTAPE 4 : PRENDRE SOIN DE BIEN NOTER LA POSITION DE CHAQUE ÉLÉMENT À AJOUTER AVEC L'EXCEL ET LA TAILLE CONFORMÉMENT À CE MODELE.



# REMARQUE : TU RETOUVERAS TON PATRON ICI

EXCEL TO POWERPOINT\_Recommandations d'utilisation.pptx - PowerPoint

FICHIER ACCUEIL INSERTION CRÉATION TRANSITIONS ANIMATIONS DIAPORAMA RÉVISION Développeur AFFICHAGE PDF Pro 10 STORYBOARDING Alexandre T.

Coller Presse-papiers

Nouvelle diapositive

Disposition Rétablir Section

Thème Office

Diapositive de titre Titre et contenu Titre de section

Deux contenus Comparaison Titre seul

Vide Contenu avec légende Image avec légende

Dupliquer les diapositives sélectionnées

Diapositives à partir d'un plan...

Réutiliser les diapositives...

Paragraphe

Dessin

Modification

Remplissage Contour Effets

Rechercher Remplacer Sélectionner

ÉTAPE 1 : PRÉPARER LE POWERPOINT PRINCIPALE

## ETAPE 5: REMPLIR LES CHAMPS DE L'EXCEL ET EXECUTER

EXCEL TO POWERPOINT.xlsm - Excel

FICHIER ACCUEIL INSERTION MISE EN PAGE FORMULES DONNÉES RÉVISION AFFICHAGE DÉVELOPPEUR COMPLÉMENTS PDF Pro 10 TEAM Alexandre T.

Coller Presse-papiers

Police: Calibri 11

Alignement: Renvoyer à la ligne automatiquement Fusionner et centrer

Nombre: Standard

Style: Mise en forme conditionnelle Mettre sous forme de tableau Styles de cellules

Cellules: Insérer Supprimer Format

Édition: Trier et filtrer Rechercher et sélectionner

N20

|    | A        | B         | C         | D         | E         | F         | G         | H         | I         | J         | K         | L         | M         | N         | O         | P         |
|----|----------|-----------|-----------|-----------|-----------|-----------|-----------|-----------|-----------|-----------|-----------|-----------|-----------|-----------|-----------|-----------|
| 1  |          | NOMS COL  |           |           |           |           |           |           |           |           |           |           |           |           |           |           |
| 2  | NOMS LIG |           | Col N°001 | Col N°002 | Col N°003 | Col N°004 | Col N°005 | Col N°006 | Col N°007 | Col N°008 | Col N°009 | Col N°010 | Col N°011 | Col N°012 | Col N°013 | Col N°014 |
| 3  |          | Lig N°001 |           |           |           |           |           |           |           |           |           |           |           |           |           |           |
| 4  |          | Lig N°002 |           |           |           |           |           |           |           |           |           |           |           |           |           |           |
| 5  |          | Lig N°003 |           |           |           |           |           |           |           |           |           |           |           |           |           |           |
| 6  |          | Lig N°004 |           |           |           |           |           |           |           |           |           |           |           |           |           |           |
| 7  |          | Lig N°005 |           |           |           |           |           |           |           |           |           |           |           |           |           |           |
| 8  |          | Lig N°006 |           |           |           |           |           |           |           |           |           |           |           |           |           |           |
| 9  |          | Lig N°007 |           |           |           |           |           |           |           |           |           |           |           |           |           |           |
| 10 |          | Lig N°008 |           |           |           |           |           |           |           |           |           |           |           |           |           |           |
| 11 |          | Lig N°009 |           |           |           |           |           |           |           |           |           |           |           |           |           |           |
| 12 |          | Lig N°010 |           |           |           |           |           |           |           |           |           |           |           |           |           |           |
| 13 |          | Lig N°011 |           |           |           |           |           |           |           |           |           |           |           |           |           |           |
| 14 |          | Lig N°012 |           |           |           |           |           |           |           |           |           |           |           |           |           |           |
| 15 |          | Lig N°013 |           |           |           |           |           |           |           |           |           |           |           |           |           |           |
| 16 |          | Lig N°014 |           |           |           |           |           |           |           |           |           |           |           |           |           |           |
| 17 |          | Lig N°015 |           |           |           |           |           |           |           |           |           |           |           |           |           |           |
| 18 |          | Lig N°016 |           |           |           |           |           |           |           |           |           |           |           |           |           |           |
| 19 |          | Lig N°017 |           |           |           |           |           |           |           |           |           |           |           |           |           |           |
| 20 |          | Lig N°018 |           |           |           |           |           |           |           |           |           |           |           |           |           |           |
| 21 |          | Lig N°019 |           |           |           |           |           |           |           |           |           |           |           |           |           |           |

DATA MISE EN PAGE EXECUTION PROPRIETES

## ETAPE 5.1: ICI CHAQUE LIGNE CORRESPOND A UNE DIAPOSITIVE ET CHAQUE COLONNE A UN ELEMENT TEXT OU IMAGE À AJOUTER

EXCEL TO POWERPOINT.xlsm - Excel

FICHIER ACCUEIL INSERTION MISE EN PAGE FORMULES DONNÉES RÉVISION AFFICHAGE DÉVELOPPEUR COMPLÉMENTS PDF Pro 10 TEAM Alexandre T.

Coller Presse-papiers

Police: Calibri 11

Alignement: Renvoyer à la ligne automatiquement

Nombre: Standard

Style: Mise en forme conditionnelle Mettre sous forme de tableau Styles de cellules

Cellules: Insérer Supprimer Format

Édition: Trier et filtrer Rechercher et sélectionner

N20

|    | A        | B         | C         | D         | E         | F         | G         | H         | I         | J         | K         | L         | M         | N         | O         | P         |
|----|----------|-----------|-----------|-----------|-----------|-----------|-----------|-----------|-----------|-----------|-----------|-----------|-----------|-----------|-----------|-----------|
| 1  |          | NOMS COL  |           |           |           |           |           |           |           |           |           |           |           |           |           |           |
| 2  | NOMS LIG |           | Col N°001 | Col N°002 | Col N°003 | Col N°004 | Col N°005 | Col N°006 | Col N°007 | Col N°008 | Col N°009 | Col N°010 | Col N°011 | Col N°012 | Col N°013 | Col N°014 |
| 3  |          | Lig N°001 |           |           |           |           |           |           |           |           |           |           |           |           |           |           |
| 4  |          | Lig N°002 |           |           |           |           |           |           |           |           |           |           |           |           |           |           |
| 5  |          | Lig N°003 |           |           |           |           |           |           |           |           |           |           |           |           |           |           |
| 6  |          | Lig N°004 |           |           |           |           |           |           |           |           |           |           |           |           |           |           |
| 7  |          | Lig N°005 |           |           |           |           |           |           |           |           |           |           |           |           |           |           |
| 8  |          | Lig N°006 |           |           |           |           |           |           |           |           |           |           |           |           |           |           |
| 9  |          | Lig N°007 |           |           |           |           |           |           |           |           |           |           |           |           |           |           |
| 10 |          | Lig N°008 |           |           |           |           |           |           |           |           |           |           |           |           |           |           |
| 11 |          | Lig N°009 |           |           |           |           |           |           |           |           |           |           |           |           |           |           |
| 12 |          | Lig N°010 |           |           |           |           |           |           |           |           |           |           |           |           |           |           |
| 13 |          | Lig N°011 |           |           |           |           |           |           |           |           |           |           |           |           |           |           |
| 14 |          | Lig N°012 |           |           |           |           |           |           |           |           |           |           |           |           |           |           |
| 15 |          | Lig N°013 |           |           |           |           |           |           |           |           |           |           |           |           |           |           |
| 16 |          | Lig N°014 |           |           |           |           |           |           |           |           |           |           |           |           |           |           |
| 17 |          | Lig N°015 |           |           |           |           |           |           |           |           |           |           |           |           |           |           |
| 18 |          | Lig N°016 |           |           |           |           |           |           |           |           |           |           |           |           |           |           |
| 19 |          | Lig N°017 |           |           |           |           |           |           |           |           |           |           |           |           |           |           |
| 20 |          | Lig N°018 |           |           |           |           |           |           |           |           |           |           |           |           |           |           |
| 21 |          | Lig N°019 |           |           |           |           |           |           |           |           |           |           |           |           |           |           |

DATA MISE EN PAGE EXECUTION PROPRIETES



## ETAPE 5.2: ICI SONT RENTRÉES TOUTES LES PROPRIÉTÉS DE CHAQUE ÉLÉMENT : POSITION, TAILLE, ...

EXCEL TO POWERPOINT.xlsm - Excel

FICHIER ACCUEIL INSERTION MISE EN PAGE FORMULES DONNÉES RÉVISION AFFICHAGE DÉVELOPPEUR COMPLÉMENTS PDF Pro 10 TEAM Alexandre T.

Coller Presse-papiers Police Alignement Nombre Style Cellules Édition

N23

|    | A           | B  | C         | D         | E         | F         | G         | H         | I         | J         | K         | L         | M         | N         | O         | P         |
|----|-------------|--|-----------|-----------|-----------|-----------|-----------|-----------|-----------|-----------|-----------|-----------|-----------|-----------|-----------|-----------|
| 1  | Remarques : | *Pour les images, dans case de la table "DATA", renseigner chemin acces depuis dossier commençant par // |           |           |           |           |           |           |           |           |           |           |           |           |           |           |
| 2  |             | *Une ligne de la table "DATA" correspond à une diapositive   |           |           |           |           |           |           |           |           |           |           |           |           |           |           |
| 3  | Paramètres  | Col N°001  | Col N°002 | Col N°003 | Col N°004 | Col N°005 | Col N°006 | Col N°007 | Col N°008 | Col N°009 | Col N°010 | Col N°011 | Col N°012 | Col N°013 | Col N°014 | Col N°015 |
| 4  | Position X  | cm   |           |           |           |           |           |           |           |           |           |           |           |           |           |           |
| 5  | Position Y  | cm   |           |           |           |           |           |           |           |           |           |           |           |           |           |           |
| 6  | Textes      |  |           |           |           |           |           |           |           |           |           |           |           |           |           |           |
| 7  | police      |  |           |           |           |           |           |           |           |           |           |           |           |           |           |           |
| 8  | couleur     | #FFFFFF  |           |           |           |           |           |           |           |           |           |           |           |           |           |           |
| 9  | taille      |  |           |           |           |           |           |           |           |           |           |           |           |           |           |           |
| 10 | Image       |  |           |           |           |           |           |           |           |           |           |           |           |           |           |           |
| 11 | taille L    | cm   |           |           |           |           |           |           |           |           |           |           |           |           |           |           |
| 12 | taille H    | cm   |           |           |           |           |           |           |           |           |           |           |           |           |           |           |
| 13 |             |  |           |           |           |           |           |           |           |           |           |           |           |           |           |           |
| 14 |             |  |           |           |           |           |           |           |           |           |           |           |           |           |           |           |
| 15 |             |  |           |           |           |           |           |           |           |           |           |           |           |           |           |           |
| 16 |             |  |           |           |           |           |           |           |           |           |           |           |           |           |           |           |
| 17 |             |  |           |           |           |           |           |           |           |           |           |           |           |           |           |           |
| 18 |             |  |           |           |           |           |           |           |           |           |           |           |           |           |           |           |
| 19 |             |  |           |           |           |           |           |           |           |           |           |           |           |           |           |           |
| 20 |             |  |           |           |           |           |           |           |           |           |           |           |           |           |           |           |
| 21 |             |  |           |           |           |           |           |           |           |           |           |           |           |           |           |           |
| 22 |             |  |           |           |           |           |           |           |           |           |           |           |           |           |           |           |
| 23 |             |  |           |           |           |           |           |           |           |           |           |           |           |           |           |           |

DATA MISE EN PAGE EXECUTION PROPRIETES

## ETAPE 5.3: EXECUTER

EXCEL TO POWERPOINT.xlsm - Excel

FICHIER ACCUEIL INSERTION MISE EN PAGE FORMULES DONNÉES RÉVISION AFFICHAGE DÉVELOPPEUR COMPLÉMENTS PDF Pro 10 TEAM Alexandre T.

Coller Presse-papiers Police Alignement Nombre Style Cellules Édition

Calibri 11 A A Renvoyer à la ligne automatiquement Standard Mise en forme conditionnelle Mettre sous forme de tableau Styles de cellules Insérer Supprimer Format Trier et Rechercher et filtrer sélectionner

I20

|    | A | B                             | C | D | E | F | G | H | I | J | K | L | M | N | O |
|----|---|-------------------------------|---|---|---|---|---|---|---|---|---|---|---|---|---|
| 1  |   |                               |   |   |   |   |   |   |   |   |   |   |   |   |   |
| 2  |   | Executer jusqu'à la colonne : |   |   |   |   |   |   |   |   |   |   |   |   |   |
| 3  |   | Executer jusqu'à la ligne :   |   |   |   |   |   |   |   |   |   |   |   |   |   |
| 4  |   |                               |   |   |   |   |   |   |   |   |   |   |   |   |   |
| 5  |   |                               |   |   |   |   |   |   |   |   |   |   |   |   |   |
| 6  |   |                               |   |   |   |   |   |   |   |   |   |   |   |   |   |
| 7  |   |                               |   |   |   |   |   |   |   |   |   |   |   |   |   |
| 8  |   |                               |   |   |   |   |   |   |   |   |   |   |   |   |   |
| 9  |   |                               |   |   |   |   |   |   |   |   |   |   |   |   |   |
| 10 |   |                               |   |   |   |   |   |   |   |   |   |   |   |   |   |
| 11 |   |                               |   |   |   |   |   |   |   |   |   |   |   |   |   |
| 12 |   |                               |   |   |   |   |   |   |   |   |   |   |   |   |   |
| 13 |   |                               |   |   |   |   |   |   |   |   |   |   |   |   |   |
| 14 |   |                               |   |   |   |   |   |   |   |   |   |   |   |   |   |
| 15 |   |                               |   |   |   |   |   |   |   |   |   |   |   |   |   |
| 16 |   |                               |   |   |   |   |   |   |   |   |   |   |   |   |   |
| 17 |   |                               |   |   |   |   |   |   |   |   |   |   |   |   |   |
| 18 |   |                               |   |   |   |   |   |   |   |   |   |   |   |   |   |
| 19 |   |                               |   |   |   |   |   |   |   |   |   |   |   |   |   |
| 20 |   |                               |   |   |   |   |   |   |   |   |   |   |   |   |   |
| 21 |   |                               |   |   |   |   |   |   |   |   |   |   |   |   |   |
| 22 |   |                               |   |   |   |   |   |   |   |   |   |   |   |   |   |
| 23 |   |                               |   |   |   |   |   |   |   |   |   |   |   |   |   |

DATA MISE EN PAGE EXECUTION PROPRIETES

## ETAPE 6: UN NOUVEAU POWERPOINT VA ÊTRE CREE AVEC LES SLIDES (TEXTES, IMAGES SUR FOND BLANC)

ONDAS

SOL

ARVORES



1

## ILHAS TROPICAIS

- ONDAS
- SOL
- ARVORES



FIN