

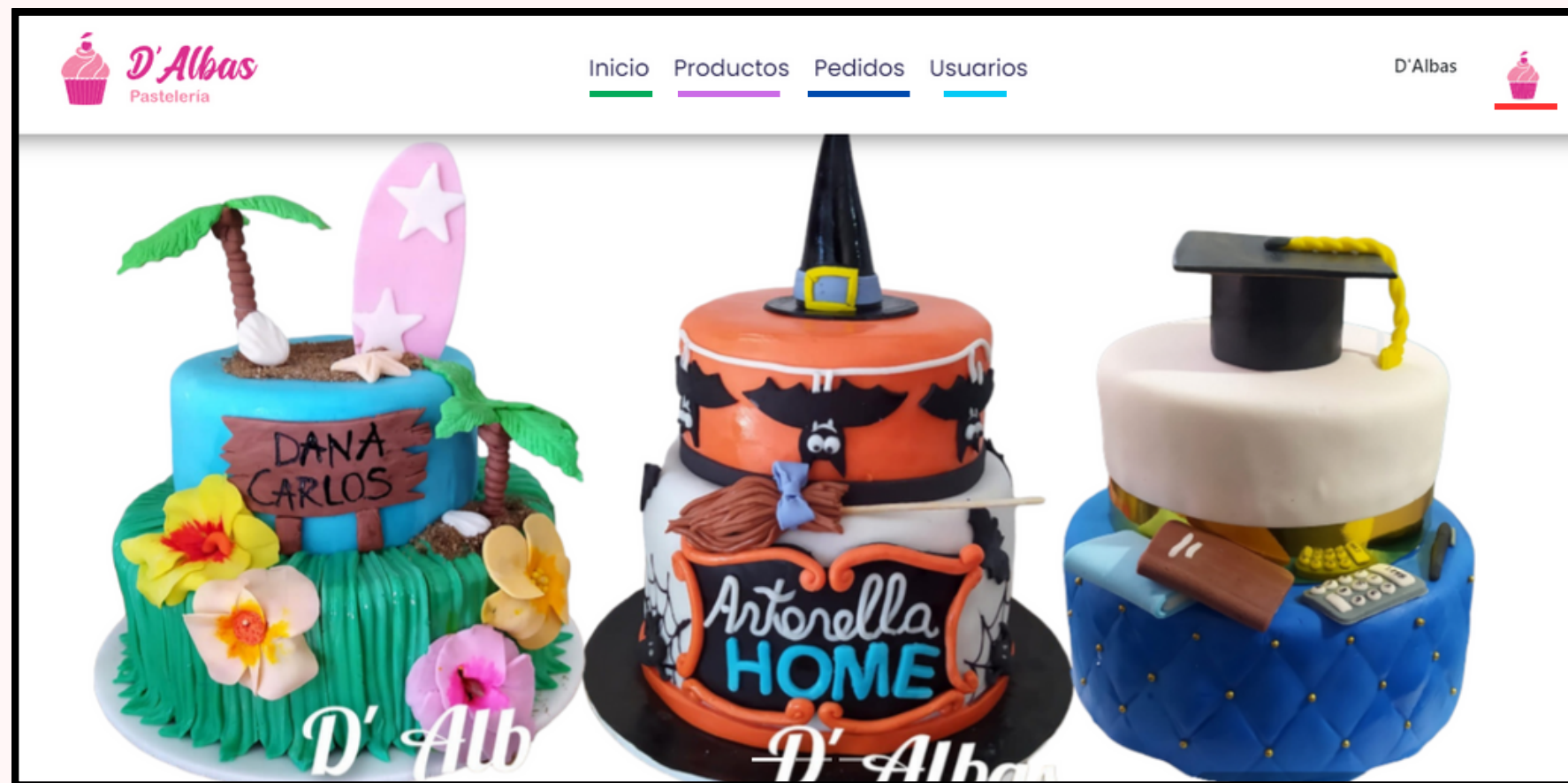


Manual de Administrador

D'Albas



Mapa de navegación:



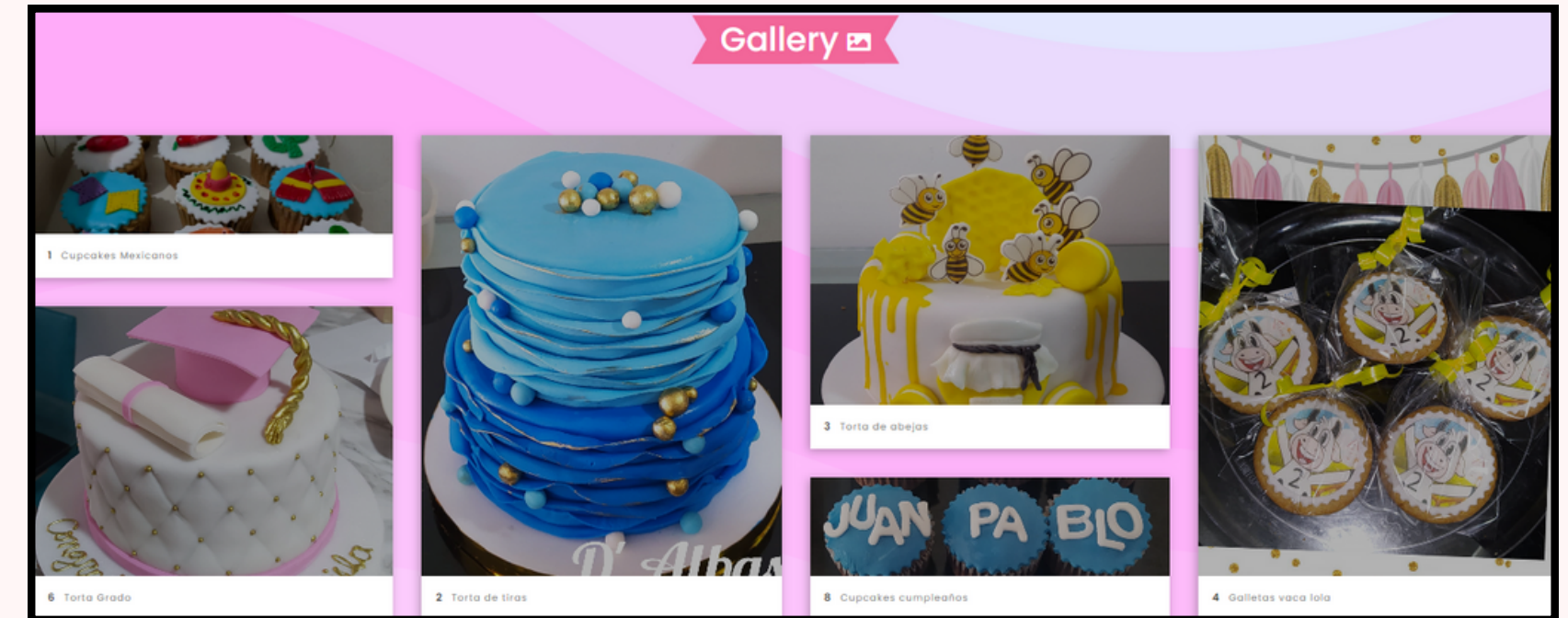
- La opción de “**Inicio**” te deja en la interfaz principal del aplicativo web.
- La opción de “**Productos**” redirige a una vista donde muestra todos los productos que haz publicado.
- La opción de “**Pedidos**” redirige a una interfaz donde puedes ver todos los productos que los usuarios han pedido.
- En la opción de “**Usuarios**” lo redirige a una vista donde se muestra dos tablas de los usuarios que han ingresado.
- En la opción de “**Perfil**” te muestra un menú de más opciones que puedes hacer.

Inicio:

- Encabezado:



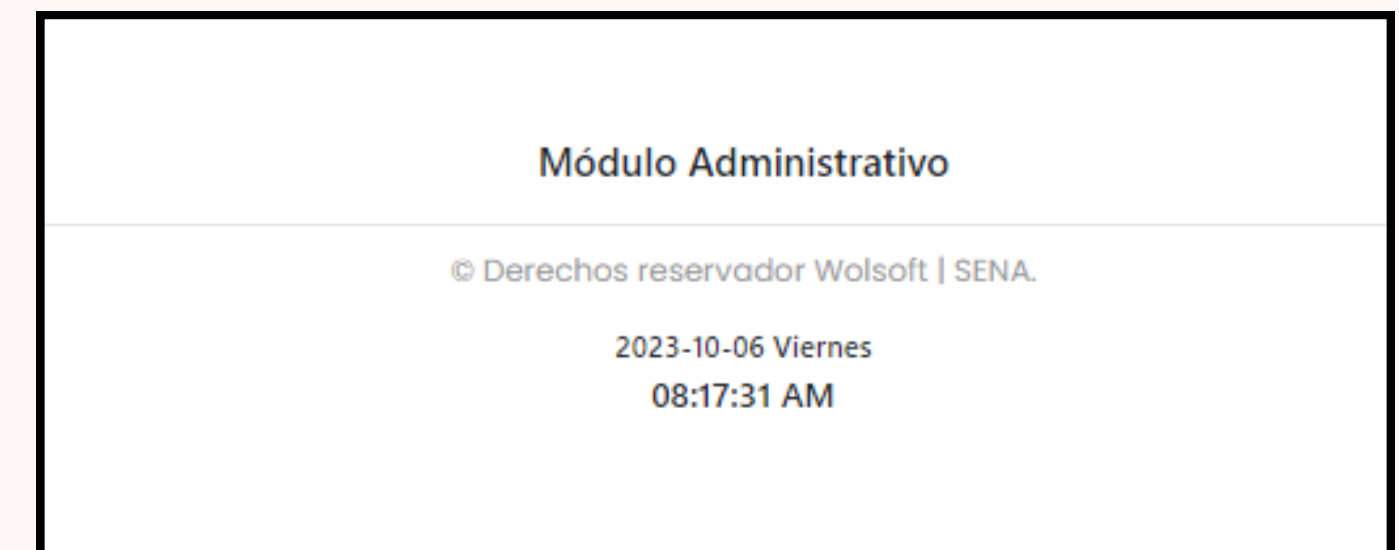
- Galería de productos:



- Donde encontrarnos:



- Pie de pagina:



Productos:

- Tabla de Productos:

Nuestros productos							
Producto	Imagen	Precio	Categoría	Temática	Sabor	Peso	Editar
Torta de Homero		\$ 35000	Tortas en pastillaje	None	Vainilla	Media libra	
Torta de clash royale		\$ 25000	Tortas en pastillaje	Cumpleaños	Chocolate	Libra	
Torta Azul		\$ 20000	Tortas en pastillaje	None	Ponque	Libra	
Torta de mariposas rosas		\$ 45000	Tortas en crema	Aniversarios	Vainilla	Libra y media	
Torta de primera comunión		\$ 55000	Tortas en crema	Primera comunión	Arequipe	Libra y media	
Torta de los rugrats		\$ 30000	Tortas en crema	Cumpleaños	Ponque	Media libra	
Galletas de Mickey		\$ 5000	Galletas	None	Vainilla	Unidad	

- Si se fue un producto con una descripción diferente a la que querías, puedes editarlo, presione donde la flecha apunte y redirige a la siguiente interfaz.

- Para que se guarde la edición del producto, presionar en el botón de color verde

EDITAR PRODUCTO

Nombre del producto:

Torta de Homero

Precio:

35000

Categoría:

Tortas en pastillaje

Temática:

Seleccione...

Peso:

Media libra

Sabor:

Vainilla

Descripción:

Torta con decoración alusiva a homero simpson.



Cambiar imagen

EDITAR

CANCELAR

Pedidos:

- Lista Pedidos:

Lista de pedidos

Cliente	Teléfono	Fecha	Pago	Valor	Estado
Juan Sebastián	3122031388	17 de Octubre de 2023 a las 15:45	Transferencia	\$125000	Pendiente
Juan Sebastián	3122031388	17 de Octubre de 2023 a las 15:45	Transferencia	\$125000	Entregado
Andrés Felipe	3124567890	21 de Octubre de 2023 a las 11:45	Efectivo	\$65000	Pendiente
Kevin Ruiz	1236547890	30 de Octubre de 2023 a las 12:45	Efectivo	\$94000	Pendiente
Juan Díaz	3144562341	17 de Noviembre de 2023 a las 17:47	Efectivo	\$165000	Pendiente
Juan Díaz	3144562341	17 de Noviembre de 2023 a las 17:47	Efectivo	\$165000	En proceso
Juan Díaz	3144562341	17 de Noviembre de 2023 a las 17:47	Efectivo	\$165000	En proceso

Estado

Pendiente

Pendiente

En proceso

Entregado

Cancelado

- Esta lista muestra los productos que han pedido y cada uno de ellos tiene un “Estado”, esto es para que cambies el estado del pedido según como lleves el producto.

- Pendiente: esto quiere decir que el pedido esta inconcluso.
- En Proceso: esto quiere decir que está en curso.
- Entregado: esto quiere decir que ya está hecho el pedido y el cliente puede ir a recogerlo.
- Cancelado: esto quiere decir que algún cliente cancela el pedido.

Usuarios:

- Tabla de Usuarios:

Nuestros clientes

Identificación	Foto	Nombre	Correo	Telefono	Último inicio de sesión
011		Juan Sebastián Laguna Yara	lagunayaraj@gmail.com	+573122031388	5 de Octubre de 2023 a las 09:51
012		Andrés Felipe Quintero García	anfequingar@gmail.com	+573173568230	6 de Octubre de 2023 a las 06:35
013		Juan Esteban Díaz Jaramillo	juancho77721@gmail.com	+573146105765	None
1234567890		Kevin el pana Ruiz	2004kevinruiz@gmail.com	+573227091029	6 de Octubre de 2023 a las 06:57

- Muestra dos listas de usuarios, como lo son los Clientes y como lo son los Administradores.

Lista administradores

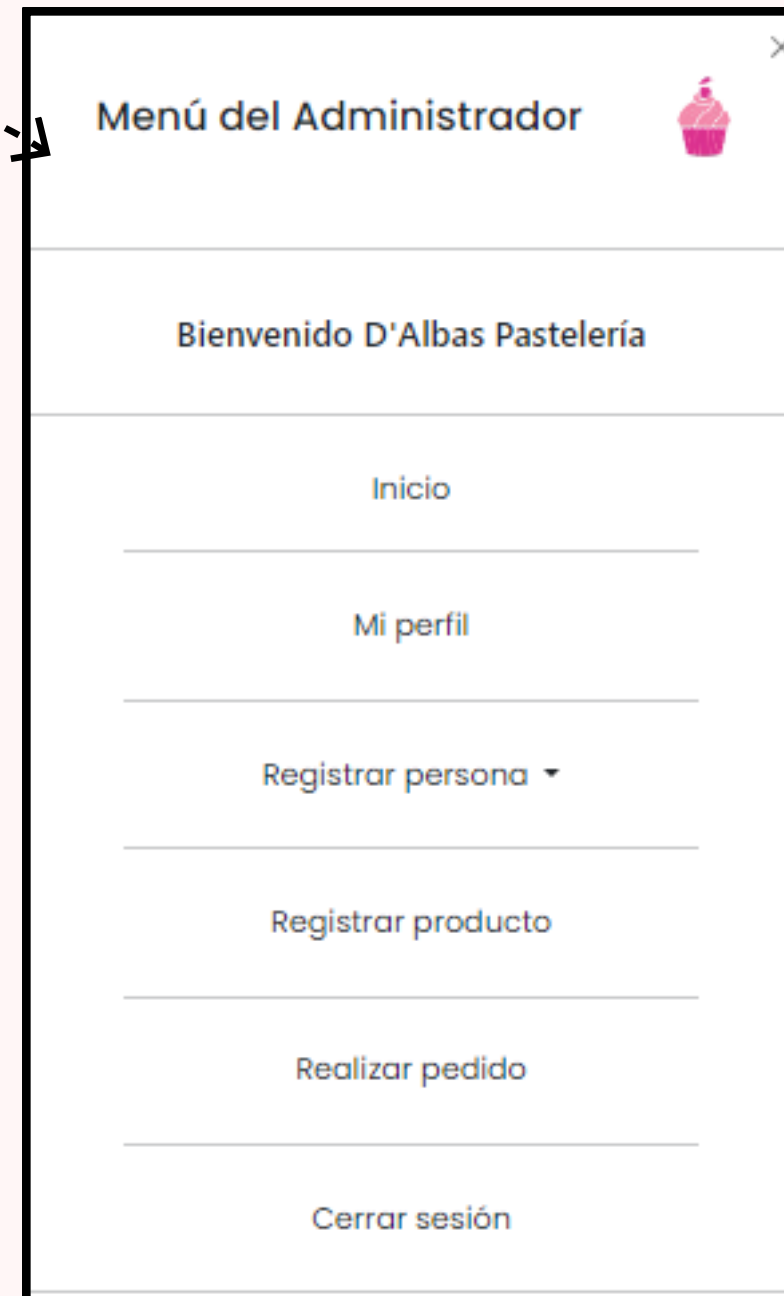
Nombre	Foto	correo	Telefono	Cargo	Último inicio de sesión
Sebastián Laguna Yara		juansebt.0610@gmail.com	+573123359326	Desarrollador de software	6 de Octubre de 2023 a las 06:49
Michelle Morea Ninco		michellenes623@gmail.com	+573193705656	Gerente	None
D'Albas Pastelería		dalbas.288@gmail.com	+573193705656	Empresa	6 de Octubre de 2023 a las 08:01

Menú Perfil:

- Perfil:



- Menú:



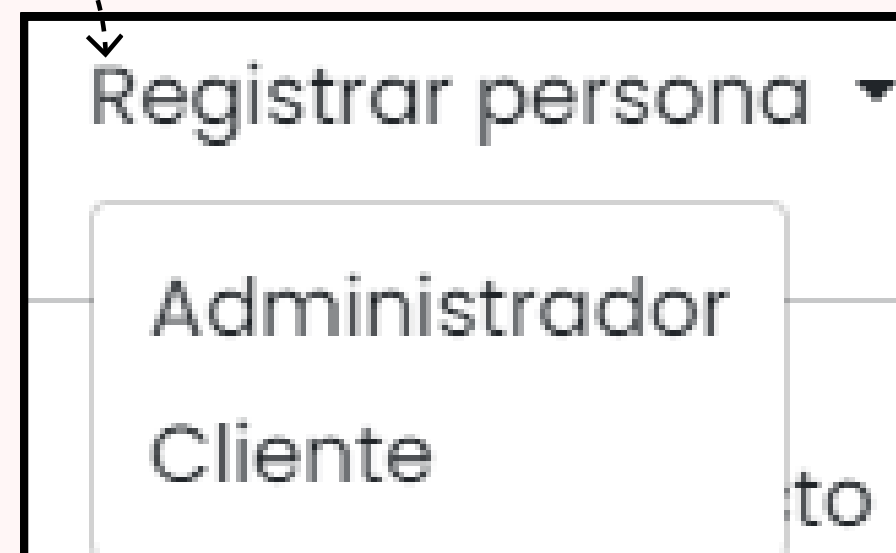
- Para ingresar al Menú del Administrador debe que presionar encima de la foto de perfil que tengas.

Menú:

- Menú:

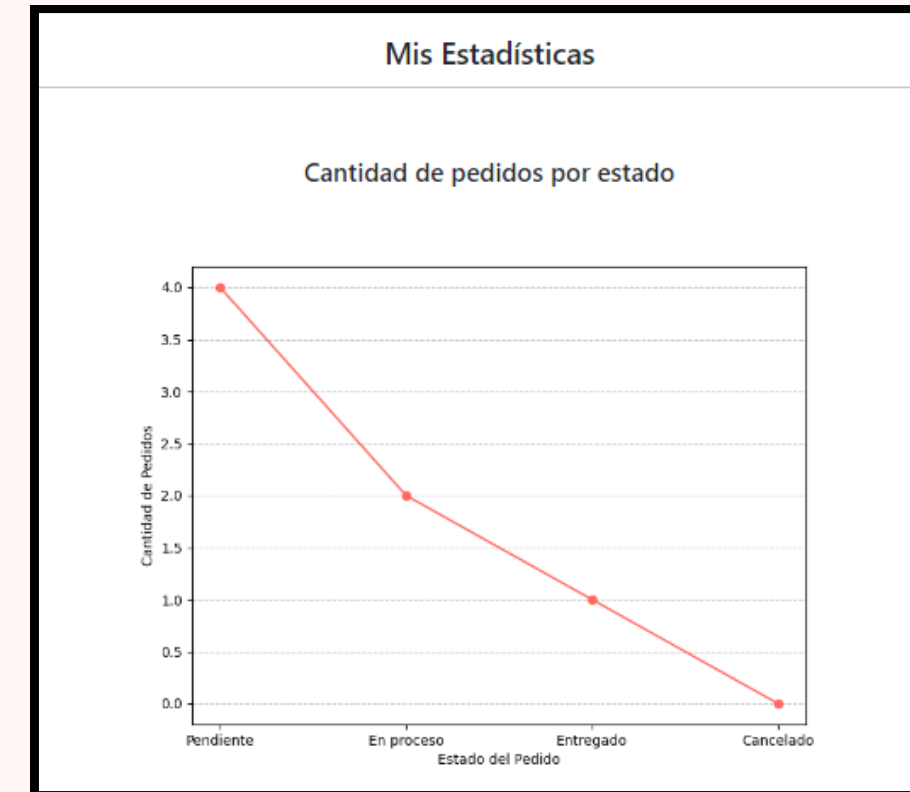
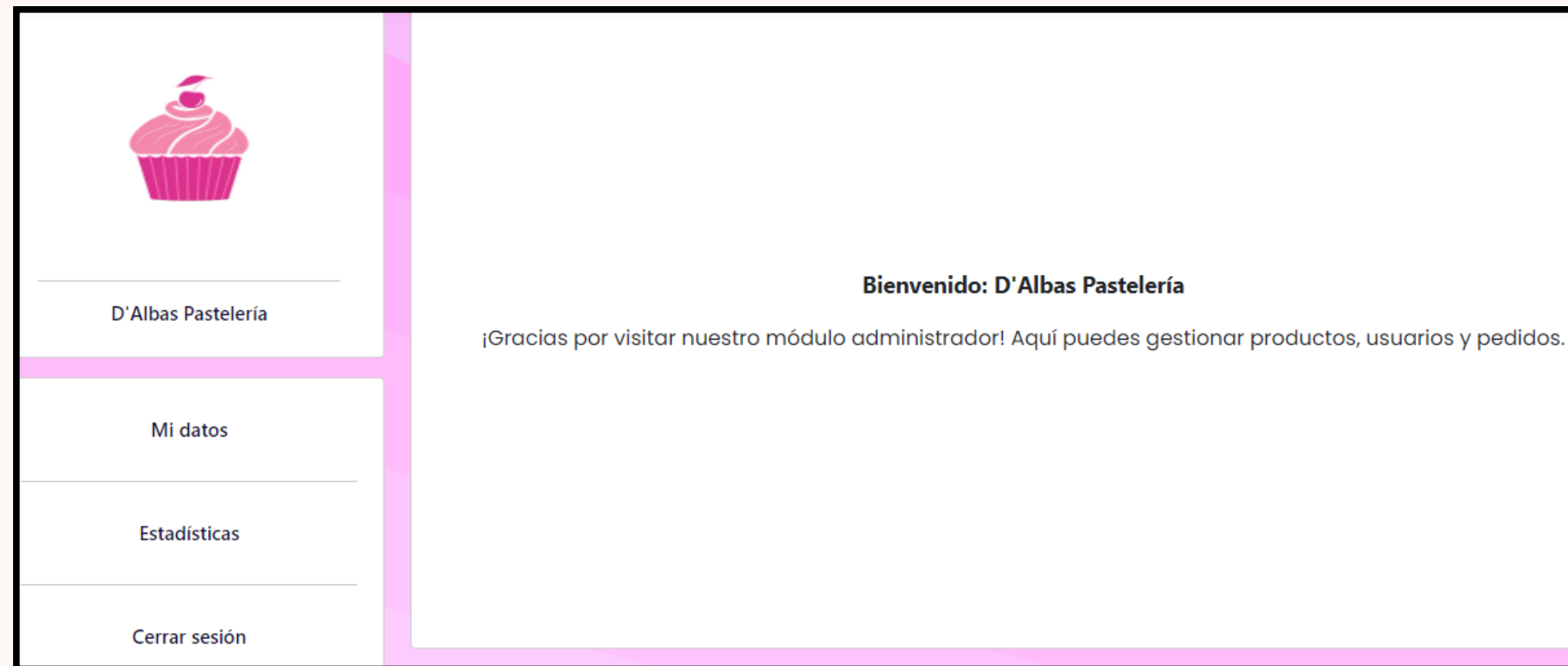


- **Inicio**: envía a la interfaz principal del aplicativo web.
- **Mi Perfil**: envía a la interfaz de tu perfil.
- **Registrar Persona**: este apartado tiene un submenú donde tu eliges registrar un cliente o un administrador.
- **Registrar Producto**: este lleva a un formulario donde tú puedes poner un producto nuevo y este se mostrará en el apartado de productos.
- **Realizar Pedido**: este apartado es para que tu registre un producto de algún cliente que te hizo un pedido por llamada.
- **Cerrar Sesión**: cierra tu cuenta.



Interfaz Perfil:

- Perfil:



- Mis Datos: envía donde muestra tu información y donde la puedes actualizar.
- Estadística: muestra las estadísticas por mes como lo es las ventas y más.
- Cerrar Sesión: cierra tu cuenta.



Editar Perfil:

- Mis datos:



← Back



Nombre: D'Albas Pastelería
Correo: dalbas.288@gmail.com
Cargo: Empresa

Fecha de creación: 5 de Octubre de 2023 a las 01:16
Último inicio de sesión: 6 de Octubre de 2023 a las 08:01

Editar datos

- Donde dice “Back” redirige al apartado inicial de “Mi perfil”.
- Donde dice “Editar Datos” envía a una interfaz con un formulario donde puedes actualizar tu perfil. Actualizado el perfil, tienes que confirmar el correo y presionar en el botón de color azul que dice “Update”.



Actualizar información



Subir imagen

Cambiar imagen de perfil

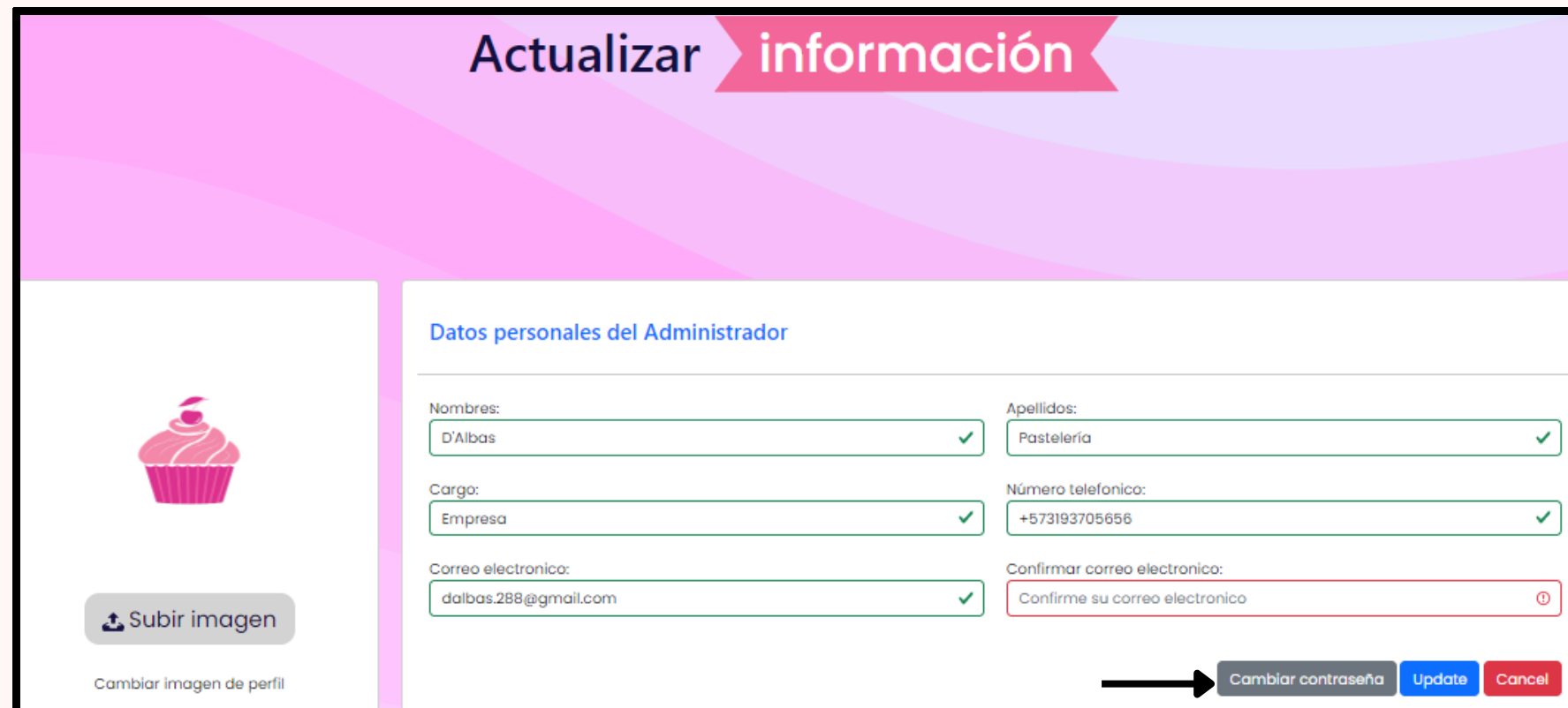
Datos personales del Administrador

Nombres: D'Albas ✓
Apellidos: Pastelería ✓
Cargo: Empresa ✓
Número telefonica: +573193705656 ✓
Correo electronico: dalbas.288@gmail.com ✓
Confirmar correo electronico: Confirme su correo electronico ⚠

Cambiar contraseña Update Cancel

Cambiar Contraseña:

- Contraseña:



Actualizar información

Datos personales del Administrador

Nombres: D'Albas ✓

Apellidos: Pastelería ✓

Cargo: Empresa ✓

Número telefonico: +573193705656 ✓

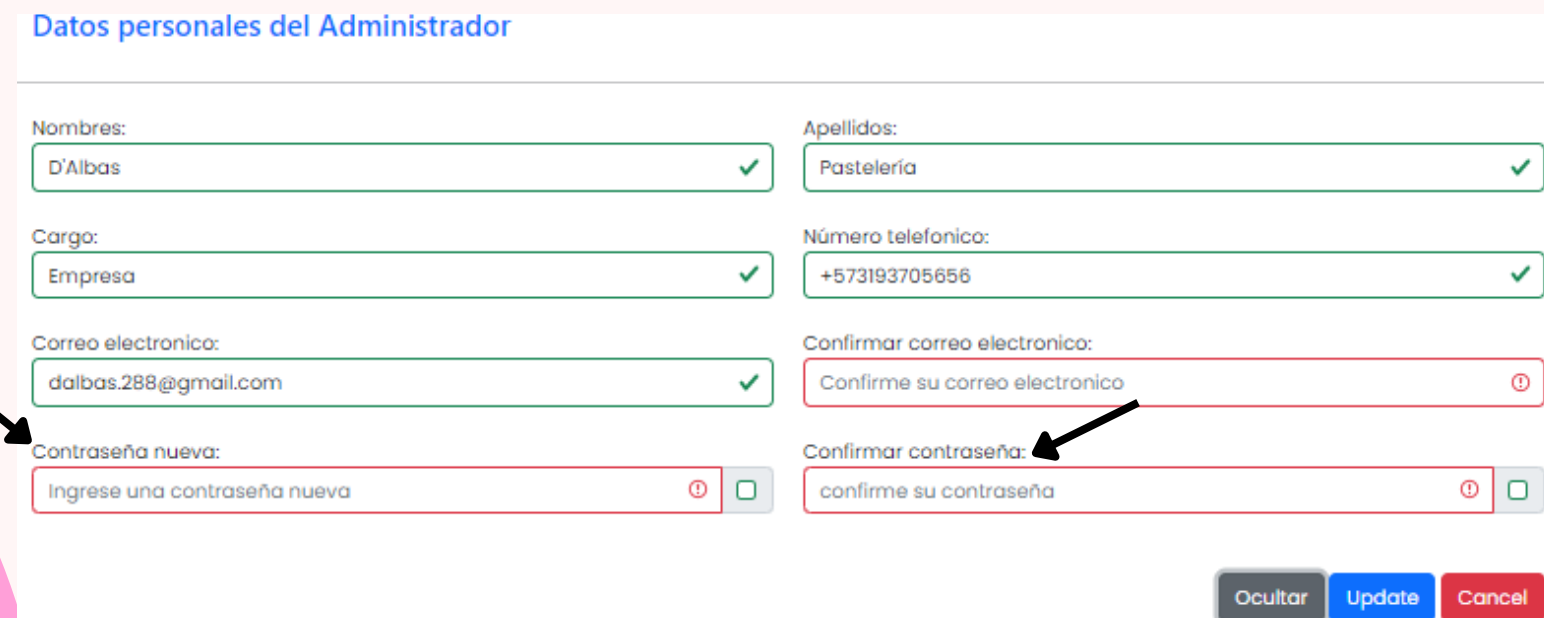
Correo electronico: dalbas.288@gmail.com ✓

Confirmar correo electronico: Confirme su correo electronico ⚠

Subir imagen

Cambiar imagen de perfil

Cambiar contraseña Update Cancel



Datos personales del Administrador

Nombres: D'Albas ✓

Apellidos: Pastelería ✓

Cargo: Empresa ✓

Número telefonico: +573193705656 ✓

Correo electronico: dalbas.288@gmail.com ✓

Confirmar correo electronico: Confirme su correo electronico ⚠

Contraseña nueva: Ingrese una contraseña nueva ⚠

Confirmar contraseña: confirme su contraseña ⚠

Ocultar Update Cancel

- Para cambiar tu contraseña debes que presionar el botón de color gris que dice “cambiar contraseña” presionar en el botón de “Sí” para cambiar la contraseña.



Confirmar

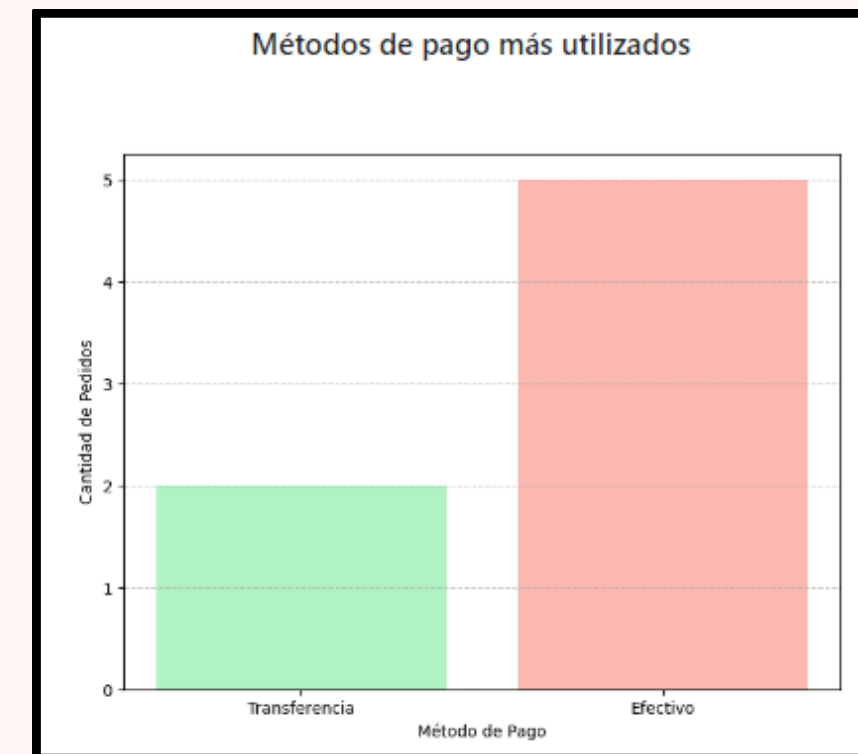
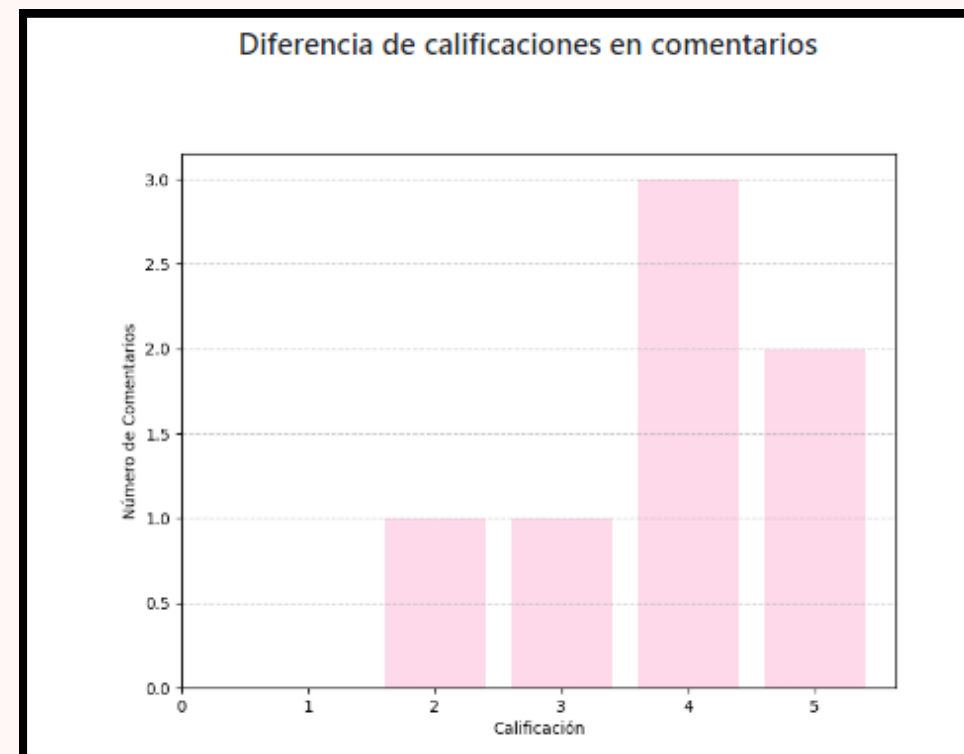
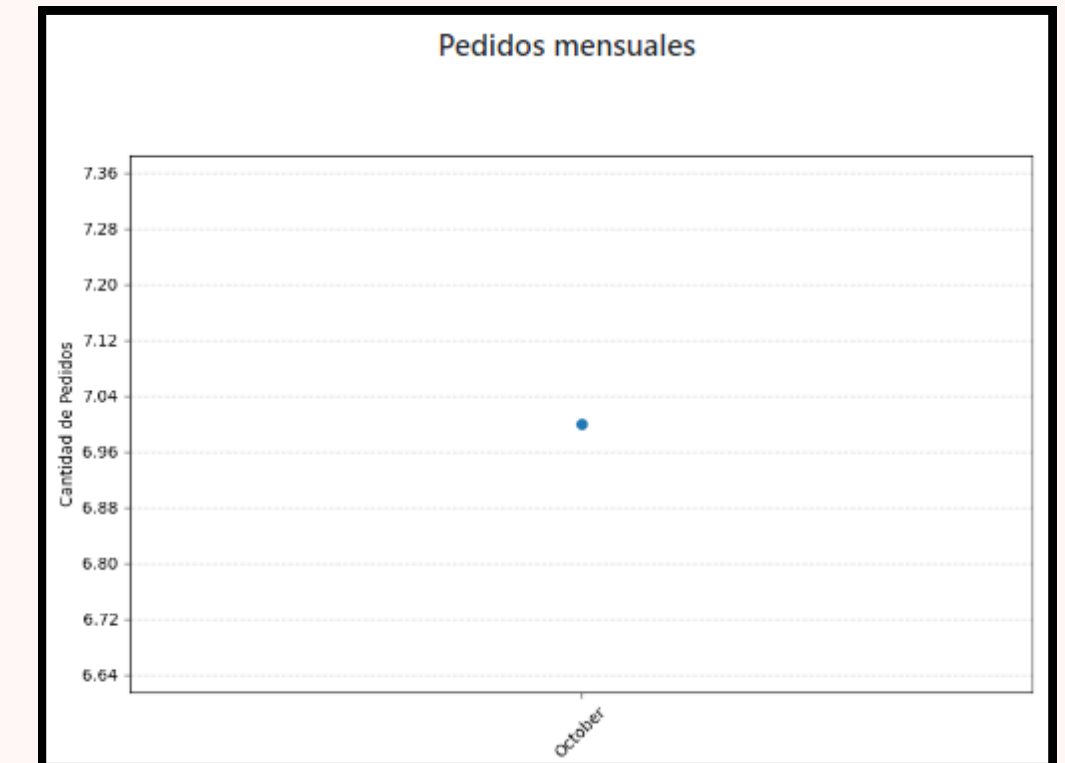
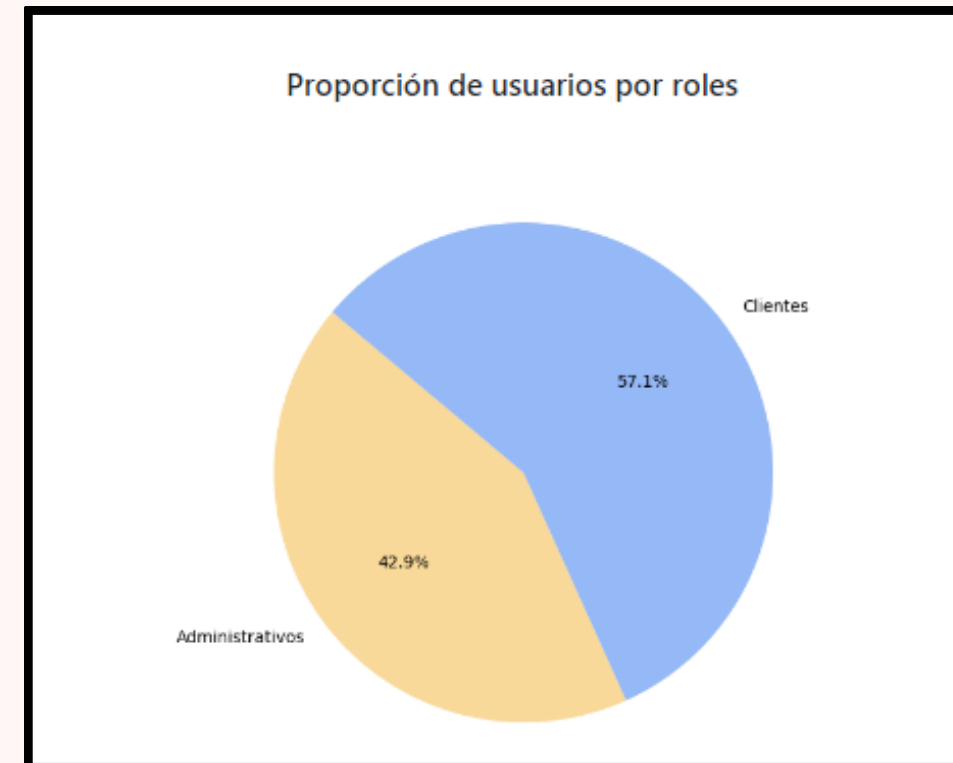
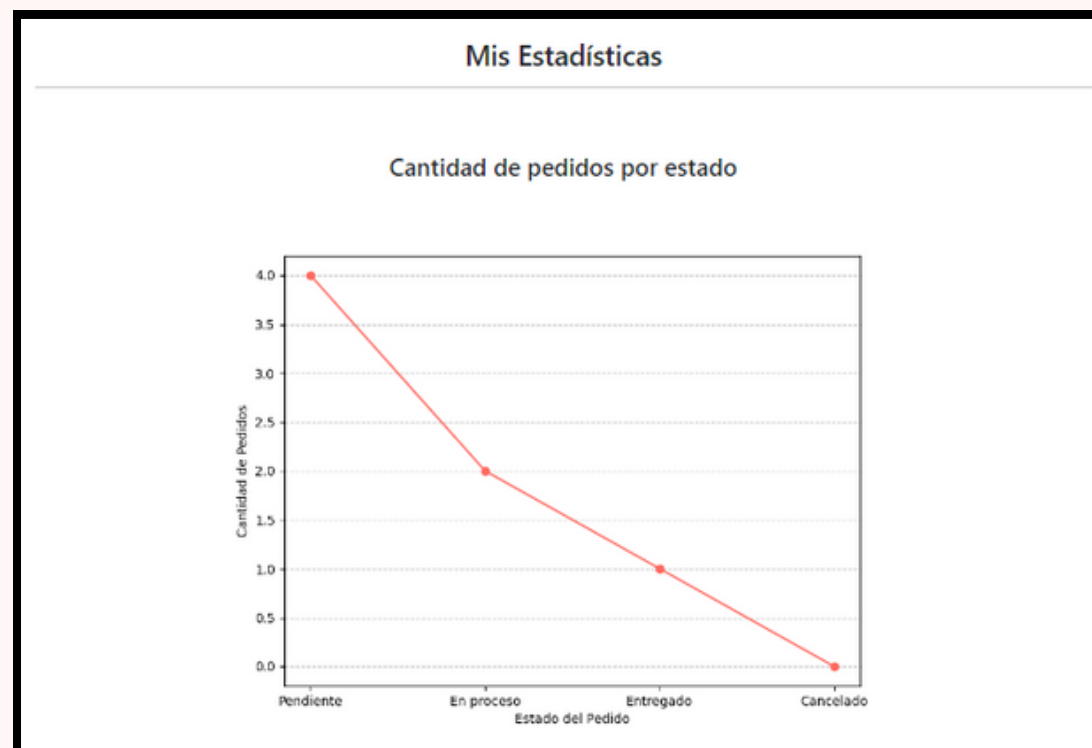
¿Desea cambiar su contraseña?

Sí No

- Ya hecho lo anterior, aparecerá dos campos uno para poner la contraseña nueva y el otro campo para confirmar la contraseña.

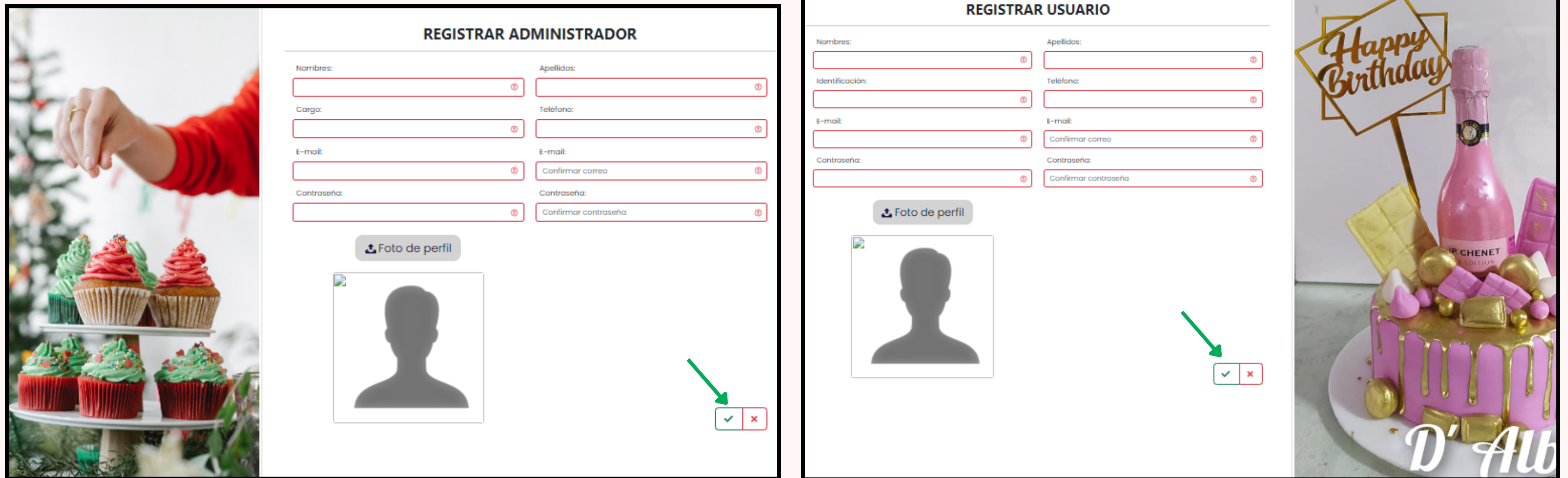
Estadística de la empresa:

- Estadísticas:



Registrar Persona:

- Interfaces de registro:



REGISTRAR ADMINISTRADOR

Nombres: Apellidos:

Carga: Teléfono:

E-mail: E-mail:

Contraseña: Contraseña:

Foto de perfil

☒ ☐

REGISTRAR USUARIO

Nombres: Apellidos:

Identificación: Teléfono:

E-mail: E-mail:

Contraseña: Contraseña:

Foto de perfil

☒ ☐

- Para Registrar un Cliente o un Administrador, debe que llenar los formularios, según qué quiere registrar, al momento de llenar el formulario debe que presionar en el botón de color verde.

Registrar Producto:

- Interfaz de registro producto:

REGISTRAR PRODUCTO

Nombre del producto: ✓

Precio: ✓

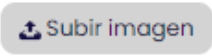
Categoría: ✓✓


Temática: ✓✓

Peso: ✓✓

Sabor: ✓✓

Descripción: ✓





- Para Registrar Producto debe que llenar este formulario, al llenarlo debes que presionar el botón que dice “Agregar” y el producto se mostrara en el apartado de “Productos”.

torta de carro		\$ 120000	Tortas en pastillaje	Cumpleaños	Chocolate	Libra	
----------------	---	-----------	----------------------	------------	-----------	-------	---

Registrar Pedido:

- Interfaz de registrar pedido:

REGISTRAR PEDIDO

Nombre del cliente:

Telefono del cliente:

Fecha del pedido:

Método de pago:

Correo del cliente:

Agregar productos

Agregar pago

DETALLE PEDIDO

Producto	Precio Unitario	Precio Acumulado	Cantidad
Total: \$0.00			

FINALIZAR PEDIDO

CANCELAR

- Este apartado y este formulario se utiliza para cuando un cliente no está registrado y hace un pedido por llamada.

Registrar Pedido:

- Interfaz de registrar pedido:

REGISTRAR PEDIDO

Nombre del cliente: Carlos Patricio ✓ Telefono del cliente: 320456983 ✓

Fecha del pedido: 19/10/2023 02:30 p.m. ⓘ Método de pago: Transferencia ✓✓

Correo del cliente: carlos324@gmail.com ✓

Agregar productos **Agregar pago**

- Si ya está lleno el formulario hacer clic en “Agregar Producto” al hacer clic ahí va a salir el “detalle pedido”, aquí tienes que escoger que producto escogió el cliente y agregar que cantidad ya hecho esto puedes presionar en agregar producto y se mostrara en una lista que está en la parte inferior llamada “Detalle Pedido”.

DETALLE PEDIDO ✕

Productos disponibles:

Torta Azul - \$ 20000 ✓✓

Cantidad: 2 ✓

Agregar producto **Cerrar**

DETALLE PEDIDO			
Producto	Precio Unitario	Precio Acumulado	Cantidad
Torta Azul	\$20000	\$40000	2
Total: \$40000			
FINALIZAR PEDIDO CANCELAR			

Agregar Pago:

- Agregar Pago:

REGISTRAR PEDIDO

Nombre del cliente: Carlos Patricio ✓ Telefono del cliente: 320456983 ✓

Fecha del pedido: 19/10/2023 02:30 p.m. Método de pago: Transferencia ✓✓

Correo del cliente: carlos324@gmail.com ✓

Agregar productos Agregar pago

- Para agregar pago debe que presionar en el botón de color verde que dice “agregar pago” ya hecho esta acción de saldrá una pantalla con un formulario.

- En este formulario escoge la cantidad de abono que vaya hacer el cliente, el método de pago que tenga el cliente y sube el comprobante que confirme que el cliente ya hizo el abono, para que todo salga bien debes que seguir los pasos que muestra en la parte inferior izquierda. Llenado todos los campos del formulario, ya puede finalizarlo presionando en el botón “add abono”.

DETALLE PEDIDO

Cantidad de abono: 1

Método de pago: Seleccione...
BANCOLOMBIA
DAVIPLATA
NEQUI

Por favor, agregue aquí su comprobante:
Subir imagen

Métodos de pago:
Recuerda seguir los siguientes pasos:
1. Abre la app de tu entidad.
2. Escanea el código QR.
3. Verifica la información, acepta y listo.

Add Abono Cerrar

Fin de manual de Administrador

