

Инструкция по работе с сайтом fotodom.

1. Добавление контактного лица клиента для работы на сайте и его на нем регистрация.


Контактное лицо клиента может быть добавлено в качестве пользователя на соответствующей детали «Пользователи» в разделе Договоры

Пользователи + :					
Пользователь	Логин	Активен до	Код пользователя	Код пользователя на с...	Код пользователя на с...
Павел Editorial 2	pavel_ed2	30.09.2021	194	Колонка не найдена	194

Важно:

Тип договора, в котором осуществляется добавление, должен быть строго «Подписан»

Fotodom ED BA № 4595/...

ЗАКРЫТЬ **ДЕЙСТВИЯ**  **EMAIL**

Номер Fotodom ED BA № 4595/21

Лицензия* FD Editorial

Начало договора* 18.03.2021

Состояние* Подписан

Ответственный* Кучерова Олеся

Добавление осуществляется нажатием на «+» - таким образом в деталь добавляется запись, в которой можно заполнить всю необходимую информацию -

Fotodom ED BA № 4595/... USD 76.1535 25.03.2021 Что я могу для вас сделать? > fd 7.163.1473

СОХРАНИТЬ **ОТМЕНА**

Договор Fotodom ED BA № 4595/21 Контрагент Павел Editorial 2

Пользователь*

Ресурс*

Логин Пароль

Доступ активен до даты

В роли пользователя может выступать сотрудник из списка контактов, открывающегося при заполнении обязательного * поля «Пользователь»

Таким же образом заполняется, помеченное * обязательное поле «Ресурс» значением справочника «Контрагент», который должен быть обязательно " Fotodom "

Договор Fotodom ED BA № 4595/21

Пользователь* Александр Воробьев

Ресурс* Fotodom

Так же нужно для активации кнопок заполнить поле «Доступ активен до даты»

Далее в карточке становятся доступны поля Логин и Тип клиента.

Типа клиента может быть два – creative и editorial

Логин может содержать в себе знаки, буквы любого регистра и цифры.

Если нажать на кнопку «Зарегистрировать пользователя на сайте» - запустится бизнес процесс регистрации пользователя. В случае, если такой пользователь уже есть, его email уже числится на сайте выйдет такое окно с описанием ошибки:

В случае успеха пользователь будет зарегистрирован и ему будет присвоен Код пользователя на сайте в соответствующем поле. Кроме того заполнится поле «Дата последнего обновления данных на сайте FD ». И заполняться оно будет каждый раз новым значением в случае обновления данных.

Становится доступна кнопка «Обновить пользователя» -

Она предназначена для актуализации данных на сайте и запускает соответствующий бизнес процесс, после чего обновляется значение поля «Дата последнего обновления данных на сайте FD », где можно отследить дату, когда обновлялась информация.

Более подробно процесс можно отследить в дополнительной видеопроцессинструкции по ссылке на файлообменник:

<https://yadi.sk/i/GCDz77UzoHqGrA>

2. //Получение и обработка информации о запросе на лицензирование от клиентов креатив (это про получение письма на почту, где указан номер договора, создание сметы к этому договору, нажатие кнопки загрузить материалы,

контроль добавление продуктов на деталь продукты в смете, добавление материалов в смету). Также написать, что делать, если не ко всем материалам определились продукты.

Получение и обработка информации о загрузках клиентов эдиториал (это про загрузку материалов в раздел корзины)

//Необходимо зайти в раздел «Сметы», после зайти на сайт

Разберем на примере пользователя creative :

The screenshot shows the Fotodom user registration interface. At the top, it displays 'Fotodom ED BA № 4595/...' and 'USD 76.1535' with a date of '25.03.2021'. There are buttons for 'СОХРАНИТЬ', 'ОТМЕНА', 'ЗАРЕГИСТРИРОВАТЬ ПОЛЬЗОВАТЕЛЯ', and 'ОБНОВИТЬ ПОЛЬЗОВАТЕЛЯ'. Below these, the form fields are filled with the following information:


Договор	Fotodom ED BA № 4595/21	Контрагент	Павел Editorial 2
Пользователь*	TestContact		
Ресурс*	Fotodom		
Логин	TestContact		
Код пользователя на сайте FD		Тип клиента	creative
Права на загрузку изображений	<input type="checkbox"/>	Доступ активен до даты	09.03.2021
		Дата последнего обновления данных на сайте FD	

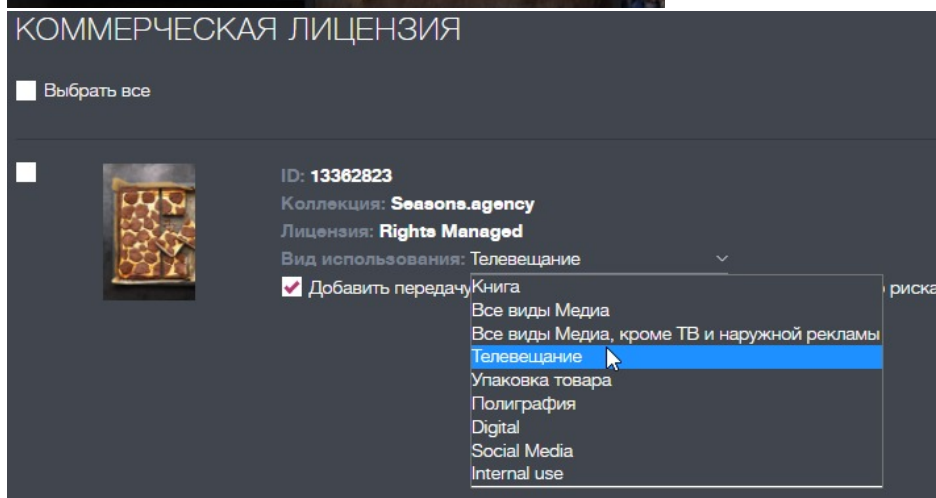
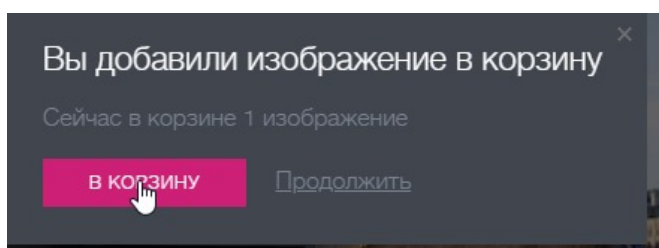
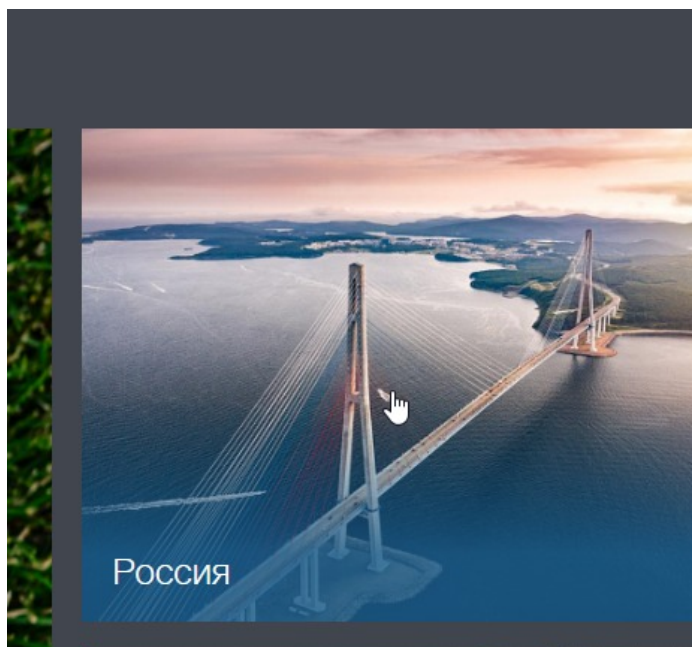
Затем должно после регистрации прийти письмо с паролем на указанный у контакта email



На сайте заходим в личный кабинет и заполняем форму входа логином и паролем.

Далее рассмотрим пример запроса на лицензирование






КОРЗИНА

КОММЕРЧЕСКАЯ ЛИЦЕНЗИЯ

☒ Выбрать все

☒



ID: 13362823

Коллекция: Seasons.agency

Лицензия: Rights Managed

Вид использования: Телевизионное

☒ Добавить передачу прав вне состава продукта и индустрии особого рынка

Дата начала использования *

19.03.2021

Конечный пользователь (Юр. название) *

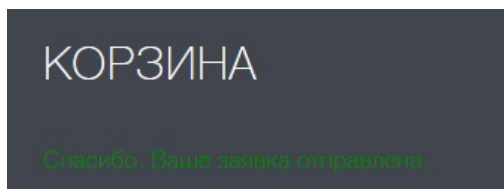
Тест

Название проекта

Тест

ЗАПРОСИТЬ ЛИЦЕНЗИЮ

Нажимая на кнопку "Запросить лицензию", я даю свое согласие на обработку персональных данных



После успешного оформления запроса лицензии должно прийти письмо на указанный email у Ответственного контакта

Fotodom BA № 4594/21

ЗАКРЫТЬ
 ДЕЙСТВИЯ
 EMAIL

Номер	Fotodom BA № 4594/21
Лицензия *	FD Premier/Media
Начало договора *	04.03.2021
Состояние *	Подготовка
Ответственный *	NewTestContact

Состав заказа:



Поставщик: LookPhotos

ID поставщика: 71360291

ID на сайте: LP-71360291

[View of the Christ the Savior Cathedral from the Moscow river bank, Moscow, Russia](#)

Лицензия: Rights Managed

Премьер: Да

Дата начала использования: 25.03.2021

Конечный пользователь (Юр. название): ntsp

Название проекта: ntsp

Пользователь: TestContact

Контрагент: Павел тест для сайта

Номер договора: Fotodom BA № 4594/21

Сообщение сгенерировано автоматически.