

ระบบร้านขายรองเท้าออนไลน์

จุดประสงค์ของการทำเว็บไซต์ร้านขายรองเท้าออนไลน์

- เพื่อศึกษาและพัฒนาต่อยอดระบบร้านค้าออนไลน์ที่มีอยู่ในดีขึ้น
- เพื่อทำเป็น Open Source แจกจ่ายสำหรับคนที่ต้องการจะนำไปใช้งานหรือศึกษาต่อ

ส่วนที่สามารถใช้งานได้แบ่งเป็น 3 ส่วน

1. หน้า Dashboard สำหรับ Admin
 - สามารถ Login / Logout ได้
 - สามารถจัดการสินค้าได้
 - สามารถเพิ่มสินค้าได้
 - สามารถดูข้อมูลการสั่งซื้อสินค้าของ User ได้
 - สามารถแก้ไขสถานะ การสั่งซื้อได้
2. หน้าเว็บส่วนของข้อมูลสินค้า (User ทัวไปที่ไม่ได้เข้าสู่ระบบ)
 - สามารถดูรายละเอียดสินค้าได้
 - สามารถค้นหาสินค้าได้
3. หน้าเว็บส่วนของข้อมูลสินค้าและหน้าการสั่งซื้อสินค้า (User ที่เป็นสมาชิก)
 - สามารถ Login / Logout ได้
 - สามารถดูรายละเอียดสินค้าได้
 - สามารถค้นหาสินค้าได้
 - สามารถเพิ่มสินค้าลงตะกร้าสินค้าได้
 - สามารถสั่งซื้อสินค้าและชำระเงินได้ทันที (ตัดเงินผ่านระบบ Omise)

Admin จำเป็นต้องLoginเข้าสู่ระบบ ก่อนจะเข้าใช้งานในส่วนของ Admin

Admin Login

User Name :

Password :

LOGIN

หน้าแรกของหน้า Admin จะแสดงรายการสินค้าและรายละเอียดสินค้าทั้งหมด

Dashboard






Manage Product

Add Product

Manage Order

Logout

Manage Product

Image	Product Name	Price	Brand
	KIDS CHUCK TAYLOR ALL STAR SHIELD HIGH TOP SNEAKER	1000.0	Converse
	WOMENS 311 JOGGER	1400.0	New Balance
	WOMENS CHUCK TAYLOR ALL STAR DOUBLE TONGUE LOW TOP SNEAKER	1400.0	Converse
	WOMENS 311 JOGGER	1500.0	New Balance
	WOMENS TANJUN SNEAKER	1400.0	Nike

Admin สามารถเข้าไปดูรายละเอียดเพิ่มเติมของสินค้านั้นๆได้ โดยคลิกที่สินค้านั้นๆ

Home

Product

+

Cart

Logout

Product Detail







Product Name : KIDS CHUCK TAYLOR ALL STAR SHIELD HIGH TOP SNEAKER

Price : 10000

Quantity : 80

Brand : Adidas

Person : Mens



He ll be stylish even in the rain in the CTAS Shield Canvas High Street High Top Sneaker from Converse.

Canvas upper in a casual high-top sneaker style
Extra water repellent material
Hidden elastic for easy pull on entry
Lace-up front
Contrast accents
Vulcanized striped rubber midsole, toe cap
Traction outsole

Submit

Admin สามารถเพิ่มสินค้าใหม่ได้ โดยคลิกปุ่ม “Add Product” ที่แถบเมนูด้านซ้าย Admin จำเป็นต้องกรอกข้อมูลสินค้าให้ครบทุกช่อง

Dashboard

Manage Product

+

Manage Order

Logout

Add Product







Product Name :

Price :

Quantity :

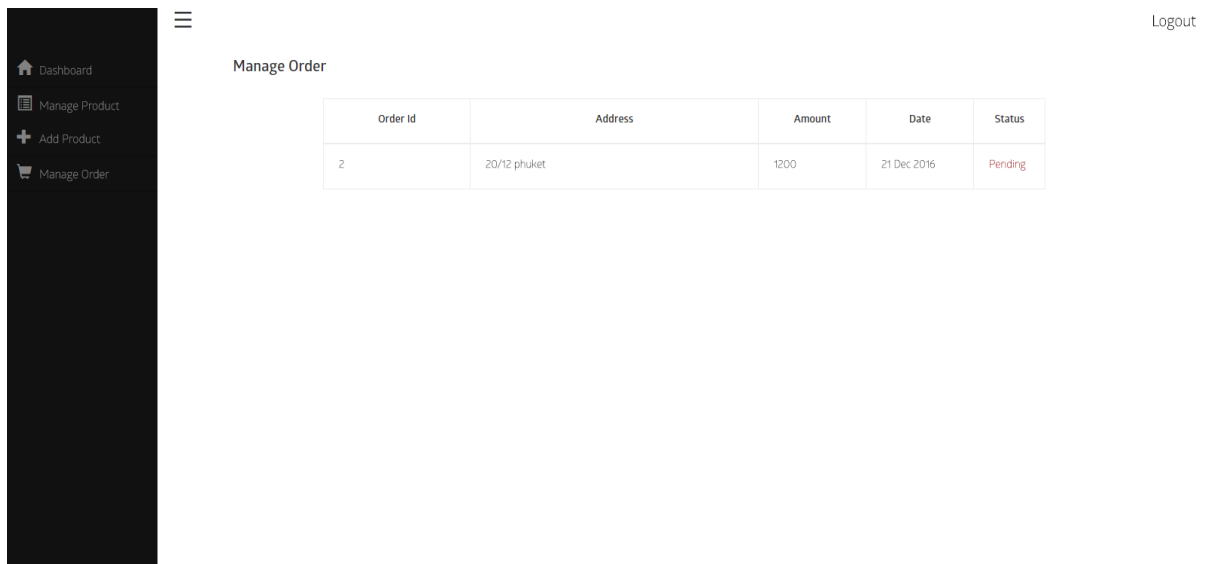
Brand : Adidas

Person : Mens

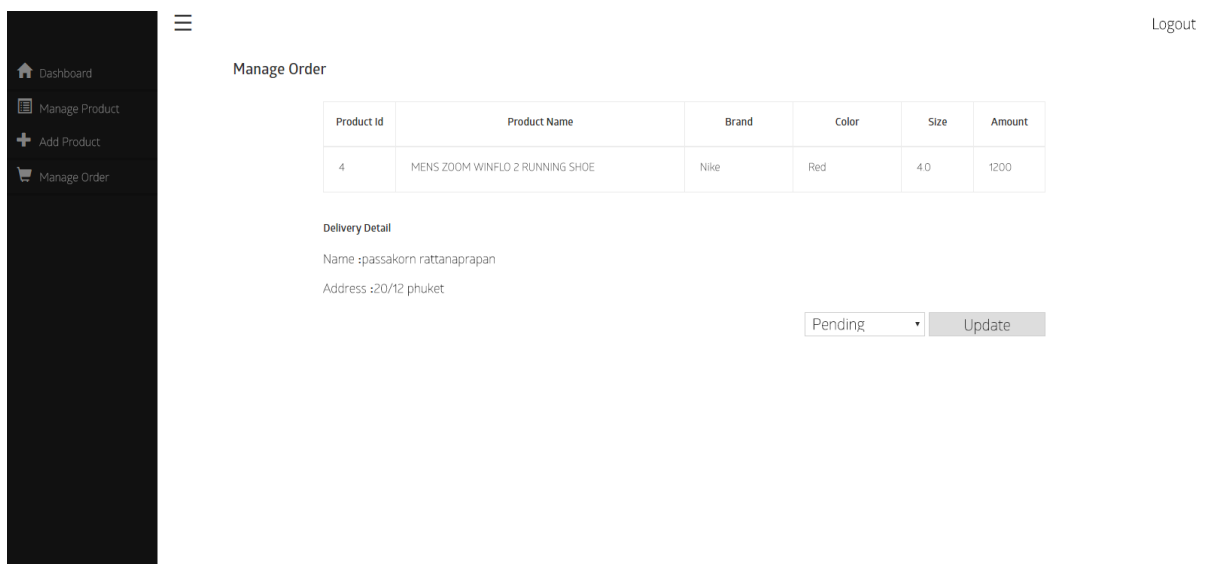


Submit

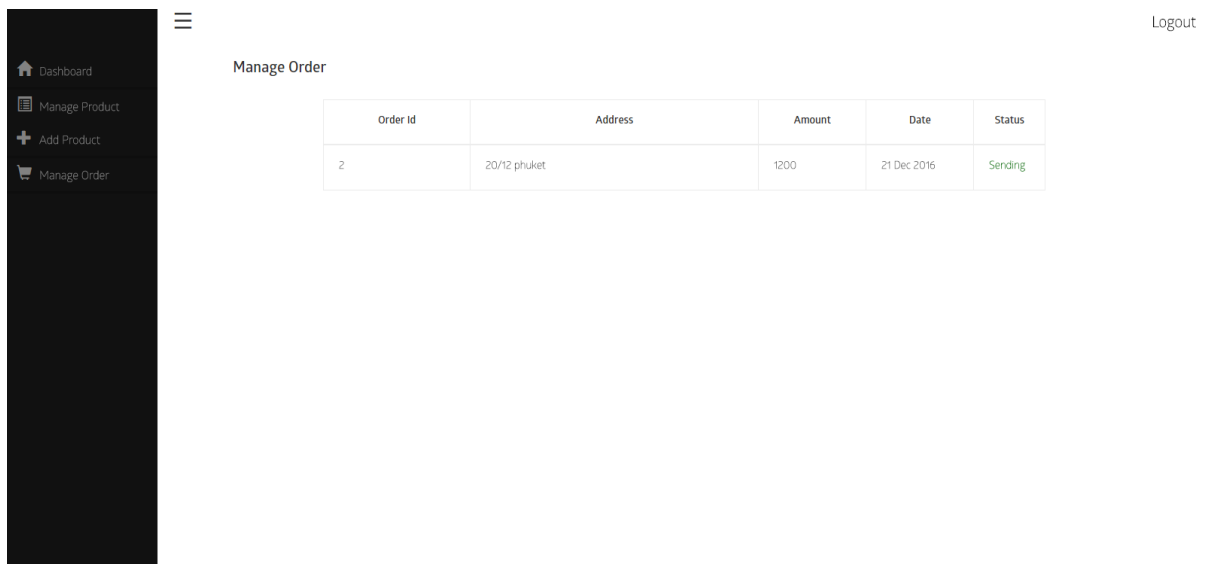
Admin สามารถดูข้อมูลการสั่งซื้อสินค้าของ User ได้ โดยคลิกปุ่ม “Manage Order” ที่แถบเมนูด้านซ้าย ระบบจะแสดงข้อมูลการสั่งซื้อสินค้า เช่น สถานะ การสั่งซื้อสินค้า



Admin สามารถเข้าไปดูข้อมูลเพิ่มเติมของการสั่งซื้อสินค้าของ User ได้ โดยคลิกคลิกที่ Order ที่ต้องการจะเข้าไปดู ระบบจะแสดงรายละเอียดสินค้าที่สั่ง และข้อมูลที่จะทำการจัดส่ง และสามารถแก้ไขสถานะ การสั่งซื้อสินค้าได้ของ Order นั้นๆได้



เมื่อทำการแก้ไข สถานะการสั่งซื้อสินค้า สถานะของ Order นั้นๆ ก็จะถูกเปลี่ยน



เมื่อต้องการ Logout ออกจากระบบ สามารถคลิกปุ่ม Logout ที่แถบ Navbar มุมซ้ายได้ และระบบจะ redirect กลับมายังหน้า Login

Admin Login

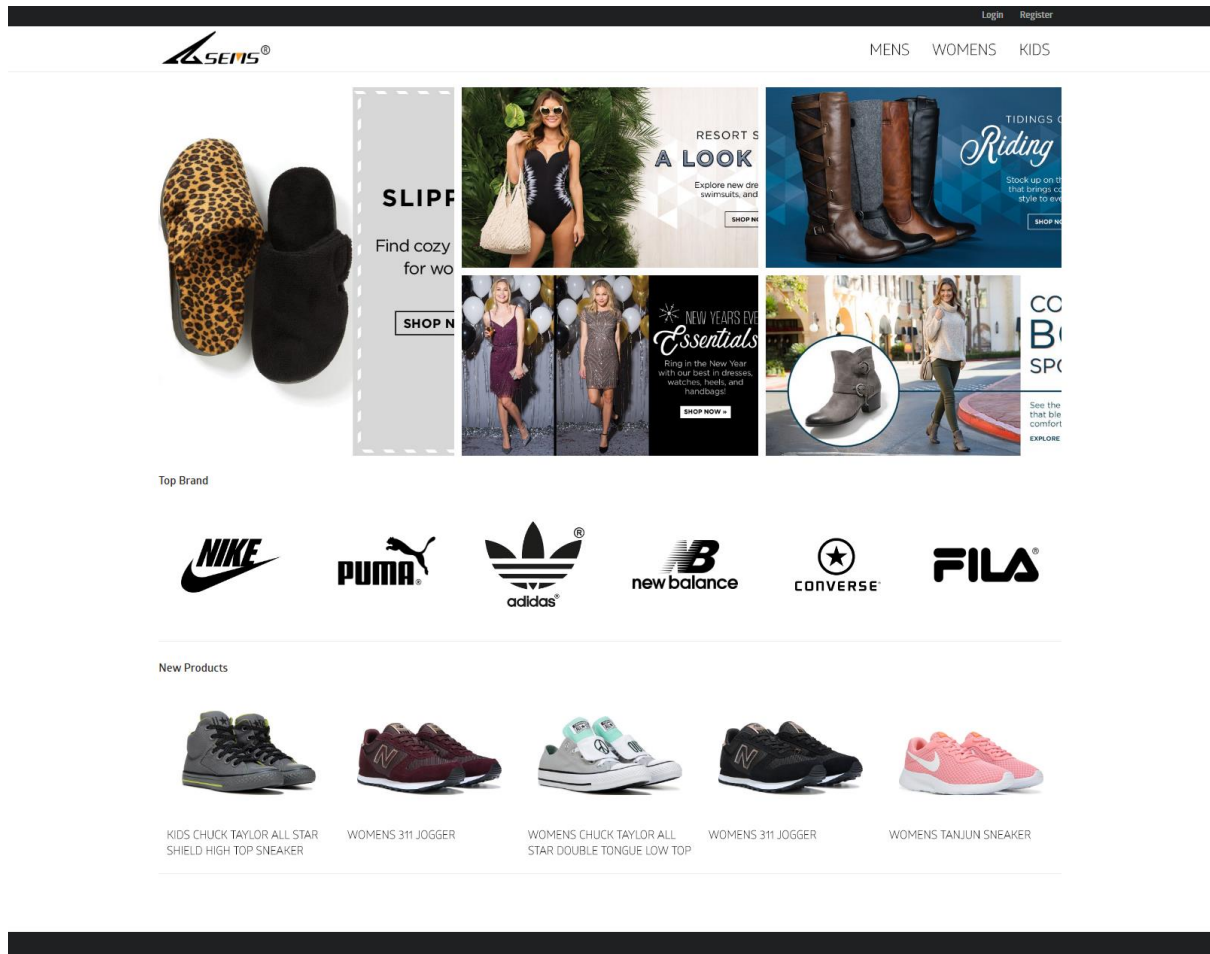
User Name :

Password :

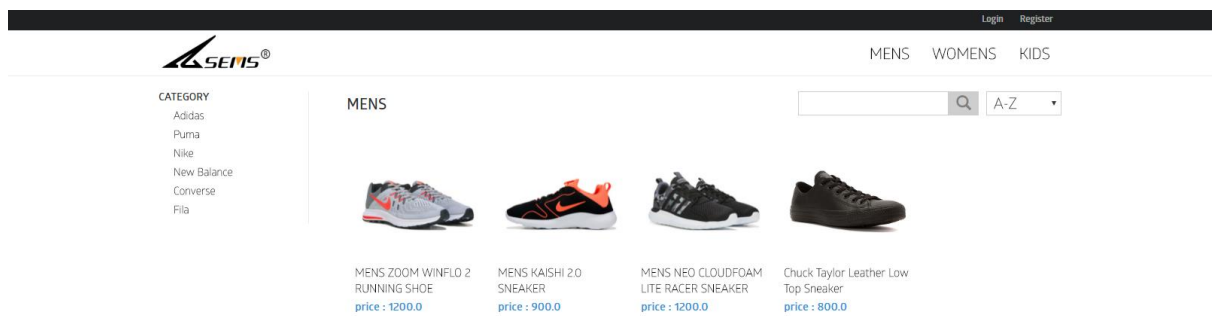
LOGIN

ส่วนของ User ทั่วไป (ไม่ได้Loginเข้าสู่ระบบ) จะสามารถดูรายละเอียดได้เพียงอย่างเดียว

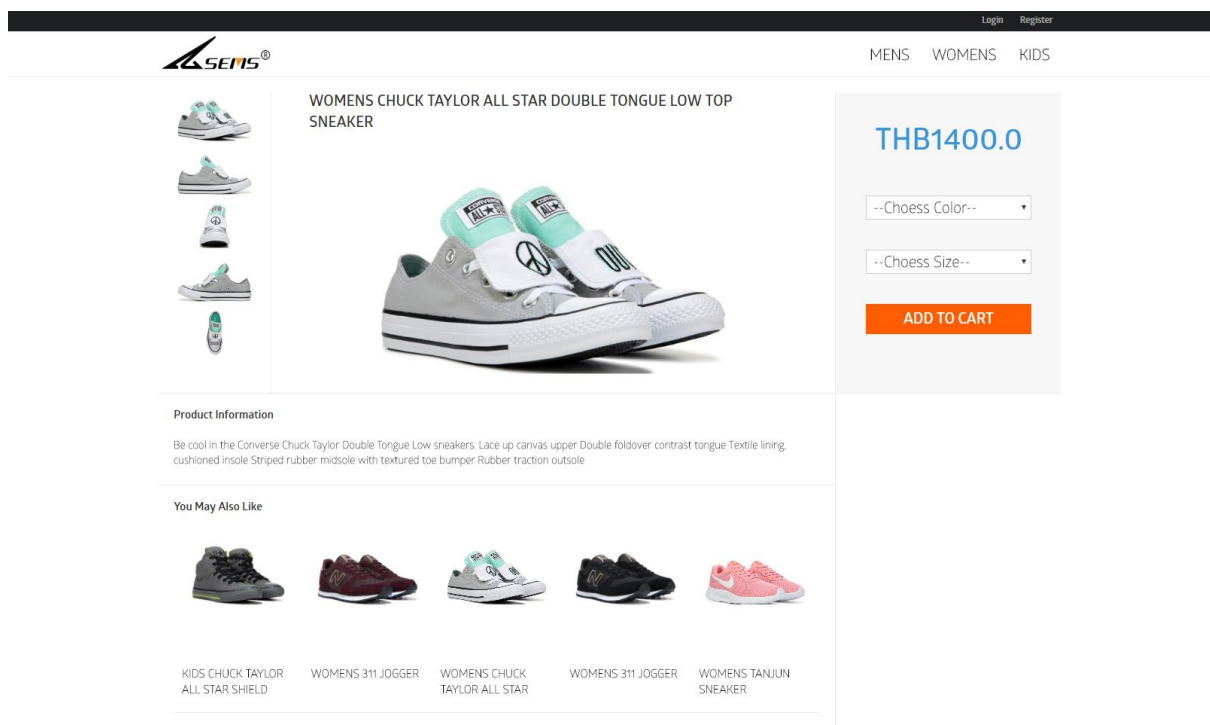
- หน้าแรกของเว็บไซต์



- หน้าแสดงรายการสินค้า (สามารถค้นหาสินค้าได้)



- หน้าแสดงรายละเอียดสินค้า (User ที่ไม่ได้เข้าสู่ระบบจะไม่สามารถคลิกปุ่ม “Add to Cart” ได้)



ส่วนของ User ที่จะป็นสมาชิกเพื่อเข้ามาสั่งซื้อสินค้า จำเป็นต้องสมาชิกกับระบบก่อน โดยคลิกที่ “Register” ที่แถบด้านบนมุมซ้าย User จะป็นต้องกรอกข้อมูลให้ครบเพื่อสมัครสมาชิก

SEMS®

LOGIN

Email Address :

Password :

Submit

Logout Register

MENS WOMENS KIDS

REGISTER

Email Address :

Password :

Confirm Password :

First Name :

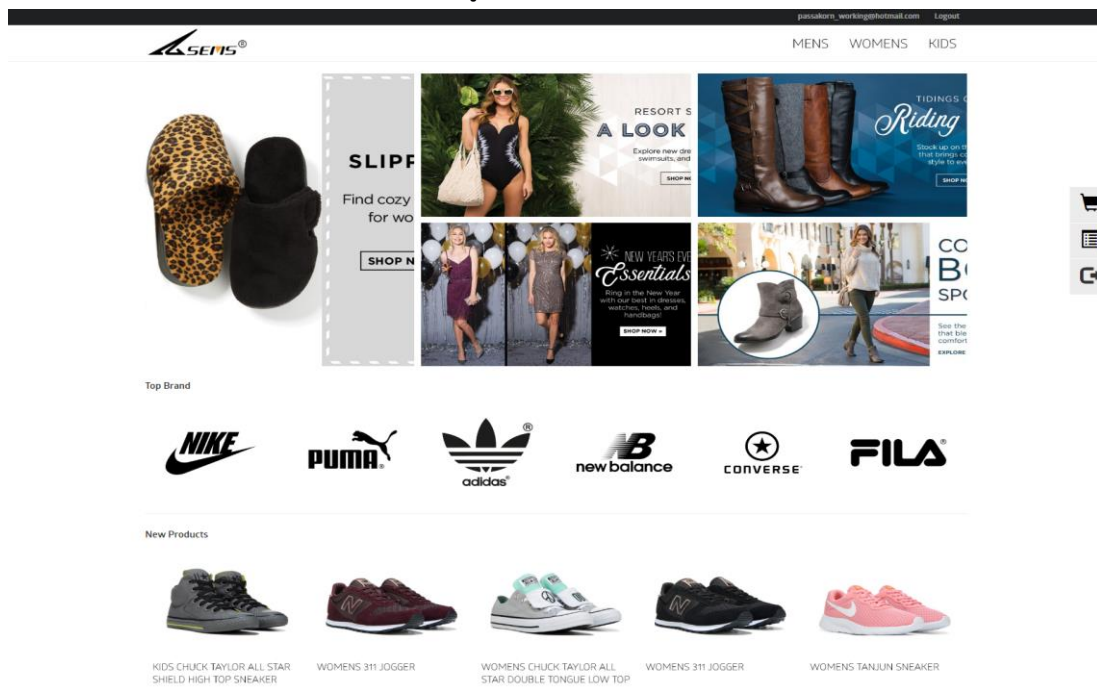
Last Name :

Phone :

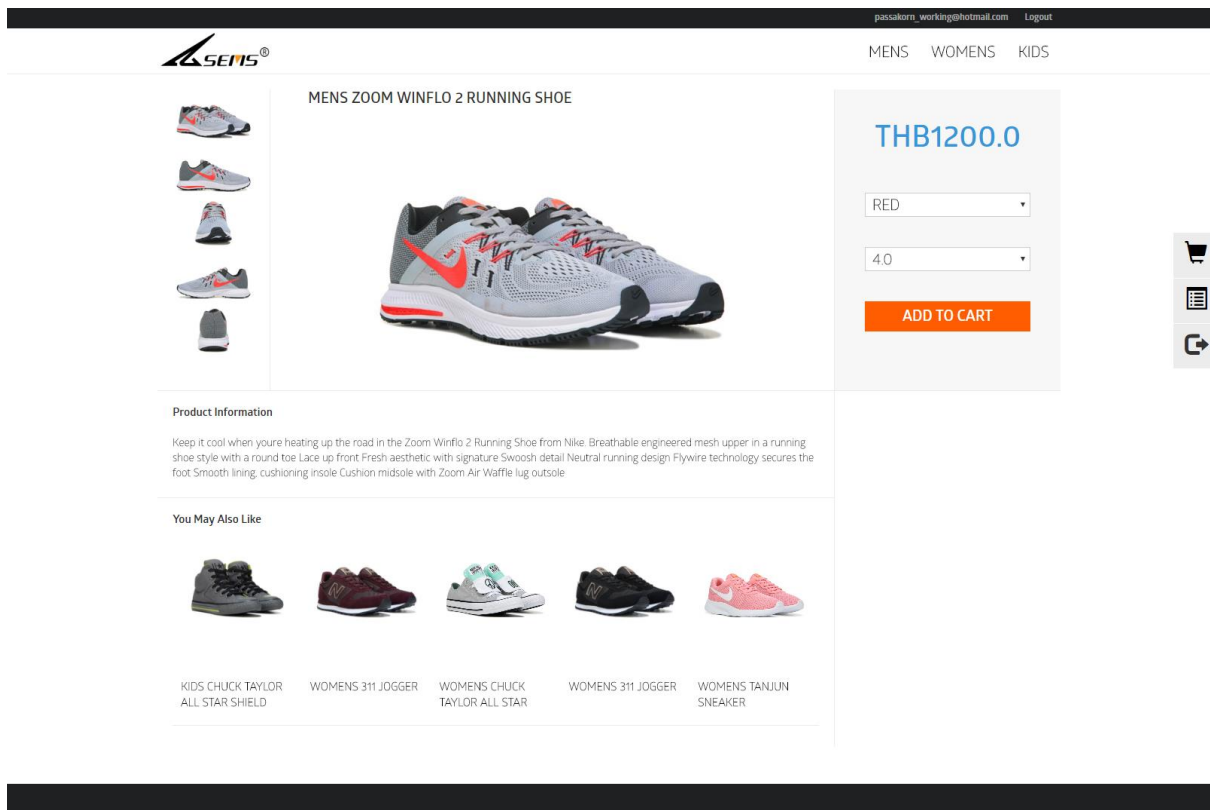
Address :

Submit

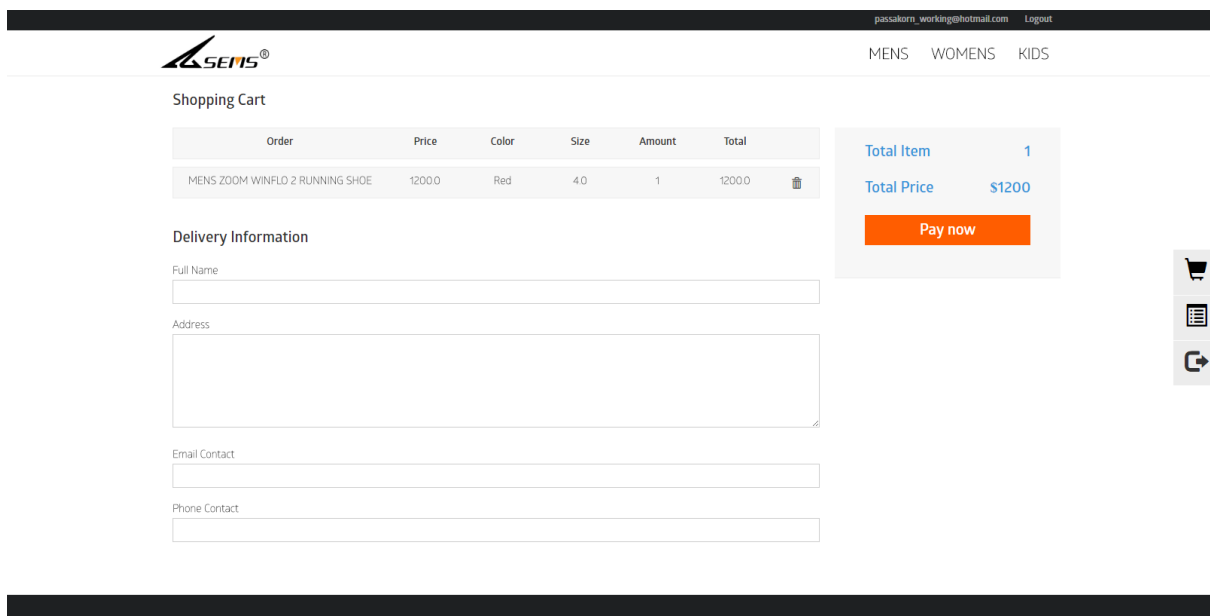
เมื่อสมัครสมาชิก User สามารถทำการ Login เข้าสู่ระบบได้ และเมื่อ Login เข้าสู่ระบบสำเร็จ ระบบจะ redirect ไปยังหน้า Home และมีเมนูที่ใช้จัดการการสั่งซื้อสินค้า ด้านขวา



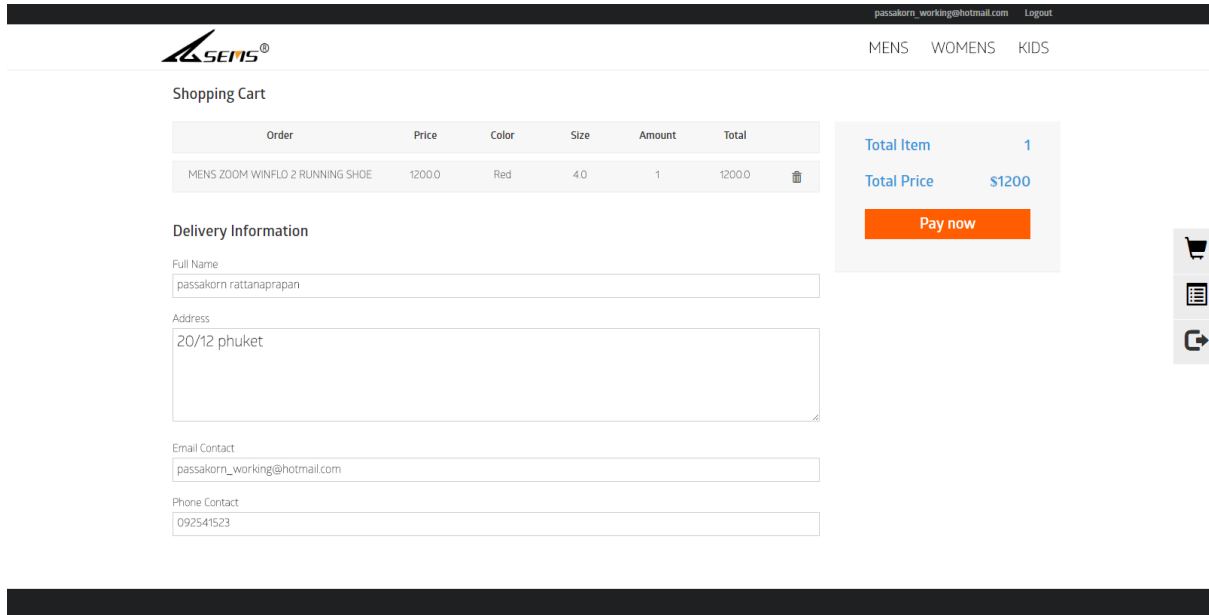
User ที่ป็นสมาชิกสามารถทำการเพิ่มสินค้าลงสู่ตะกร้าสินค้าได้



User สามารถดูรายการสินค้าที่ทำการเพิ่มลงไปตะกร้า โดยการคลิกที่ไอคอนตะกร้าด้านขวา



เมื่อ User ต้องการการที่จะชำระเงิน User จำเป็นต้องกรอกข้อมูลที่เกี่ยวข้องกับการจัดส่งให้ครบ แล้วคลิกปุ่ม “Pay Now”

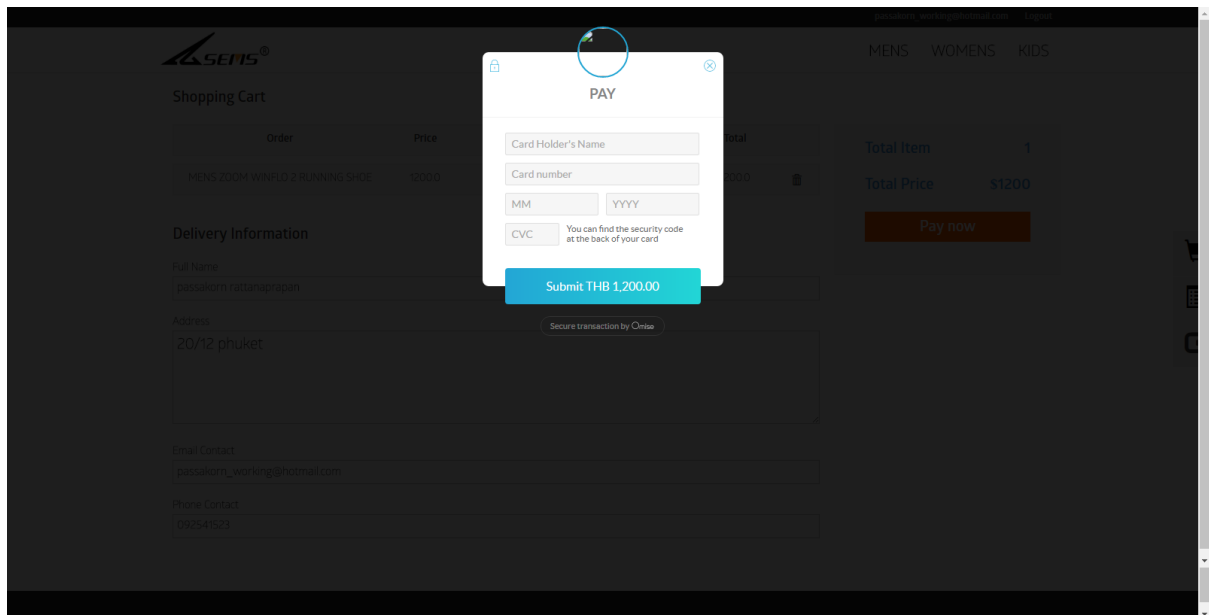


The screenshot shows the ASENS Shopping Cart interface. At the top, there's a navigation bar with the ASENS logo, user email (passakorn_working@hotmail.com), and a Logout link. Below the navigation bar, there are links for MENS, WOMENS, and KIDS. The main content area is titled "Shopping Cart" and contains a table with the following data:

Order	Price	Color	Size	Amount	Total
MENS ZOOM WINFLO 2 RUNNING SHOE	1200.0	Red	4.0	1	1200.0

To the right of the table, there's a summary box showing "Total Item: 1" and "Total Price: \$1200". Below this is a prominent orange "Pay now" button. Under the "Shopping Cart" title, there's a "Delivery Information" section with input fields for Full Name (passakorn rattanaprapan), Address (20/12 phuket), Email Contact (passakorn_working@hotmail.com), and Phone Contact (092541523).

เมื่อคลิกปุ่ม “Pay Now” ระบบจะแสดง Pop up ขึ้นมา เพื่อให้ User กรอกข้อมูลที่จะใช้ตัดเงินจากระบบ Omise




This screenshot shows the same ASENS Shopping Cart page as before, but with a "PAY" pop-up form overlaying the delivery information section. The pop-up form has a title "PAY" and a lock icon. It contains the following fields:

- Card Holder's Name
- Card number
- MM (Month) and YYYY (Year)
- CVC

Below these fields is a blue button labeled "Submit THB 1,200.00". At the bottom of the pop-up, there's a small link that says "Secure transaction by Omise". The background of the page is dimmed, showing the shopping cart table and the "Pay now" button.




เมื่อระบบตัดเงินสำเร็จ ระบบจะ redirect ไปยังหน้าแสดงข้อมูลการสั่งซื้อสินค้า ถ้า Status ขึ้นเป็น “Pedding” แสดงว่า ต้องรอ Admin ตรวจสอบการสั่งซื้อสิน และเมื่อAdmin ทำการแก้ไข “Sendding” แสดงหมาย สินค้าที่สั่งกำลังจะถูกส่งมา

pasakorn_working@hotmail.com Logout


 MENS WOMENS KIDS

Shopping History

Payment	Address	Price	Date	Status
2	20/12 phuket	1200	21 Dec 2016	Pending






pasakorn_working@hotmail.com Logout

 MENS WOMENS KIDS

Shopping History

Payment	Address	Price	Date	Status
2	20/12 phuket	1200	21 Dec 2016	Sending



Component Reuse

Component Reuse ใน Project ที่ได้จัดทำขึ้นสามารถนำไป Reuse ได้ทั้งหมด 3 component

- Component Inventory
- Component Account
- Component Customer