

Manual de Usuario Banco de Proyectos e Ideas

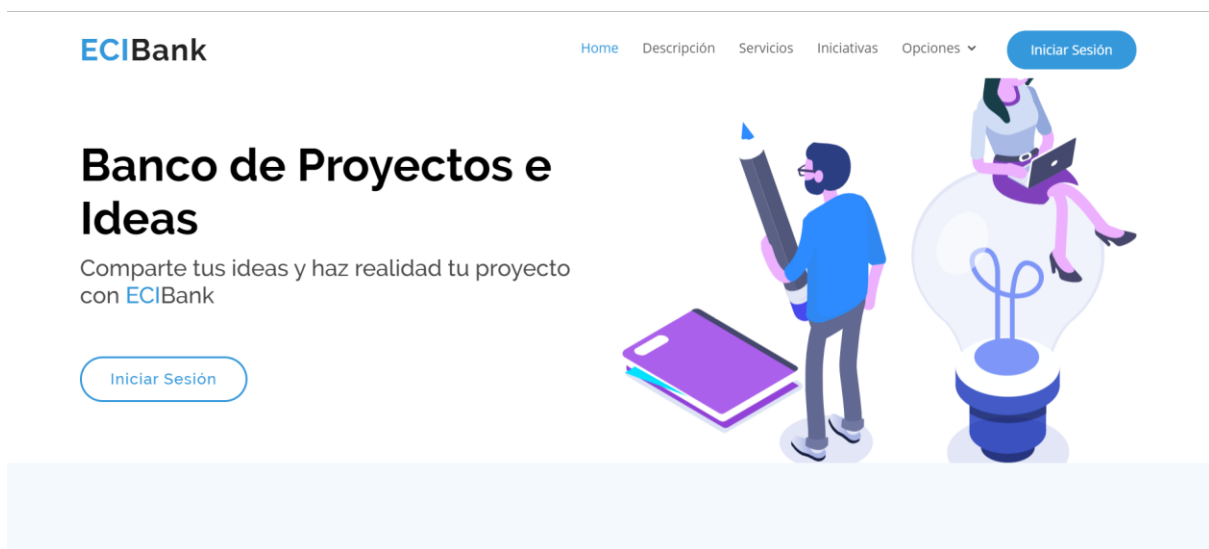


Tabla de contenido

Portada	1
Introducción.....	2
Acceso al sitio web	2
Inicio de Sesión	3
Consulta de Iniciativas	4
Registro de Iniciativas	5
Actualización Iniciativas	5
Interés en Iniciativas	6
Estadísticas e informes	6

1. Introducción

La **ECIBANK** es una plataforma banco de iniciativas de proyectos, es una herramienta donde la comunidad universitaria de la Escuela Colombiana de Ingeniería Julio Garavito puede registrar sus iniciativas e ideas de proyectos para ser desarrollados o gestionados por la PMO de la Escuela. El sistema, más allá de facilitar el registro de las iniciativas e ideas de proyectos, es una valiosa base de conocimiento donde los diferentes actores pueden revisar si hay iniciativas, ideas o intereses similares y aunar esfuerzos para la materialización. Adicional a lo anterior, el personal académico puede integrar a los estudiantes de diferentes asignaturas o proyectos de grado para su realización, materializando las iniciativas para el beneficio de toda la comunidad universitaria. La PMO puede priorizar las iniciativas viables, asignar responsables, gestionar la asignación de recursos, llevar métricas e identificar grupos de interés -a través del tiempo- que se van presentando para cada iniciativa. Con esto se espera lograr no solo la realización de los proyectos sino una aplicación práctica de los conocimientos adquiridos por los estudiantes dentro de las asignaturas de la Escuela generando un ambiente de aprendizaje colaborativo.

2. Acceso al sitio web

Requerimiento:

- Acceso de Internet

Dirección web:

Ingresa al navegador y escribir en la barra de direcciones lo siguiente:

<https://eci-banco-de-proyectos.herokuapp.com/>

`eci-banco-de-proyectos.herokuapp.com`

3. Inicio de Sesión

En la página inicial, realice Click sobre el botón de Iniciar Sesión que se encuentran en la parte derecha o debajo del título de la plataforma.

ECIBank

[Home](#) [Descripción](#) [Servicios](#) [Iniciativas](#) [Opciones](#) ▾

Iniciar Sesión


Banco de Proyectos e Ideas

Comparte tus ideas y haz realidad tu proyecto con ECIBank

Iniciar Sesión



Para iniciar sesión se requiere llenar los espacios correspondientes como son: Correo y Contraseña. Posterior a eso hacer click en el botón Iniciar sesión



Inicia sesión

Correo

Contraseña

 [Show](#)

Iniciar Sesión

Existen varios tipos de usuarios:

- Administrador
- Personal PMO - ODI
- Proponente de iniciativa o idea de proyecto
- Usuarios de consulta

Cada usuario tiene diferentes privilegios los cuales serán descritos en los siguientes puntos.

4. Consulta de Iniciativas

Todos los usuarios pueden consultar las iniciativas que se han publicado en la plataforma.

ECIBank

usuario
admin@gmail.com
[Home](#)
Opciones ▾
[Cerrar Sesión](#)

Mis iniciativas				
<div> 1-5 de 25 Iniciativas <div> 1 2 3 4 5 </div> </div>				
ID	Nombre	Area	Fecha de Inicio	Estado
15	Prueba Oscar	Prueba	2020-05-14	ESPERA
16	Prueba Juan Ortiz	Prueba	2020-05-15	ESPERA
17	Prueba Jaime	Prueba	2020-05-15	ESPERA
18	prueba01	prueba	2020-05-15	ESPERA
21	Prueba 2020	Literatura	2020-05-15	ESPERA

5. Registro de Iniciativas

Los usuarios de rol Proponentes podrán inscribir sus ideas o iniciativas en este espacio. Deben llenar los espacios referenciados con estos nombres:

- Nombre
- Área
- Palabras Clave
- Descripción

Posterior a esto, haga click en el botón Registrar..

ECIBank

[Home](#) [Opciones](#) [Cerrar Sesión](#)

Registrar Iniciativa

Home / Registrar Iniciativa

Nombre

Nombre

Area

Area

Palabras Clave

PalabrasClave

Cada palabra tiene que ir separada con espacios, ejemplo: 'palabra1 palabra2'

Descripción

360 caracteres restantes.

Registrar

Todas las iniciativas inscritas quedarán en estado de “Espera de Aprobación” hasta que un usuario PMO o Administrador revise la iniciativa propuesta.

6. Actualización Iniciativas

Las iniciativas pueden ser modificadas por sus proponente,excepto su estado, el cambio del estado depende del administrador o PMO.

Seleccione algunas de las Iniciativas y haga click en el botón de **Modificar Iniciativa**.

ECIBank usuario: admin@gmail.com [Home](#) [Opciones](#) [Cerrar Sesión](#)

Modificar Iniciativa Home / Modificar Iniciativa

TABLA DE INICIATIVAS

1-5 de 24 Iniciativas < 1 2 3 4 5 > »

Id	Nombre	Estado				
		TODOS	ESPERA	REVISION	PROYECTO	SOLUCIONADO
15	Prueba Oscar					
16	➡ Prueba Juan Ortiz					
17	Prueba Jaime					
18	prueba01					
19	prueba02					

Modificar iniciativa

Posterior a eso, en el recuadro modifique los espacios que desee como nombre, área y descripción. Para almacenar los cambios Realice click en el botón Guardar.

ECIBank usuario: admin@gmail.com [Home](#) [Opciones](#) [Cerrar Sesión](#)

Modificar Iniciativa Home / Modificar Iniciativa

Id	Nombre	Estado				
		TODOS	ESPERA	REVISION	PROYECTO	SOLUCIONADO
10	prueba-PC					
11	intento					
2	prueba3					
13	PruebaTestOrtiz - p00					

Edición de Iniciativa

ID: 13

➡ Nombre: PruebaTestOrtiz

➡ Área: Prueba mod

Estado Actual: ESPERA

Proponente: admin@gmail.com

Fecha de Creación: 2020-05-09

➡ Descripción: Esto es una prueba

Guardar

7. Interés en Iniciativas

Cualquier usuario registrado en la plataforma puede mostrar interés sobre una iniciativa.

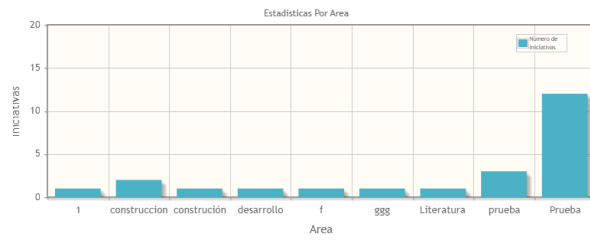
FOTO

8. Estadísticas e informes

Estadísticas por área:

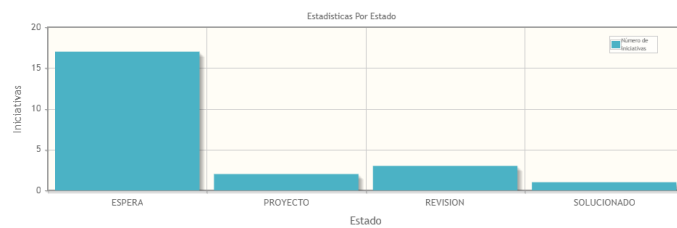
Todos los usuarios pueden visualizar por medio de una gráfica, cuáles áreas tiene un mayor o menor número de iniciativas. También pueden descargar un archivo de la web, donde contiene las gráficas antes mencionadas.

Area

[Home](#) / [Area](#)

Area	Cantidad de Iniciativas
1	1
construccion	2
construcción	1
desarrollo	1
f	1
ggg	1
Literatura	1
prueba	3
Prueba	12

Estado

[Home](#) / [Area](#) / [Estado](#)

Estado	Cantidad de Iniciativas
ESPERA	17
PROYECTO	2
REVISION	3
SOLUCIONADO	1

Informes:

Todos los usuarios pueden descargar un documento en Excel donde quedan registradas todos los datos de las iniciativas.