

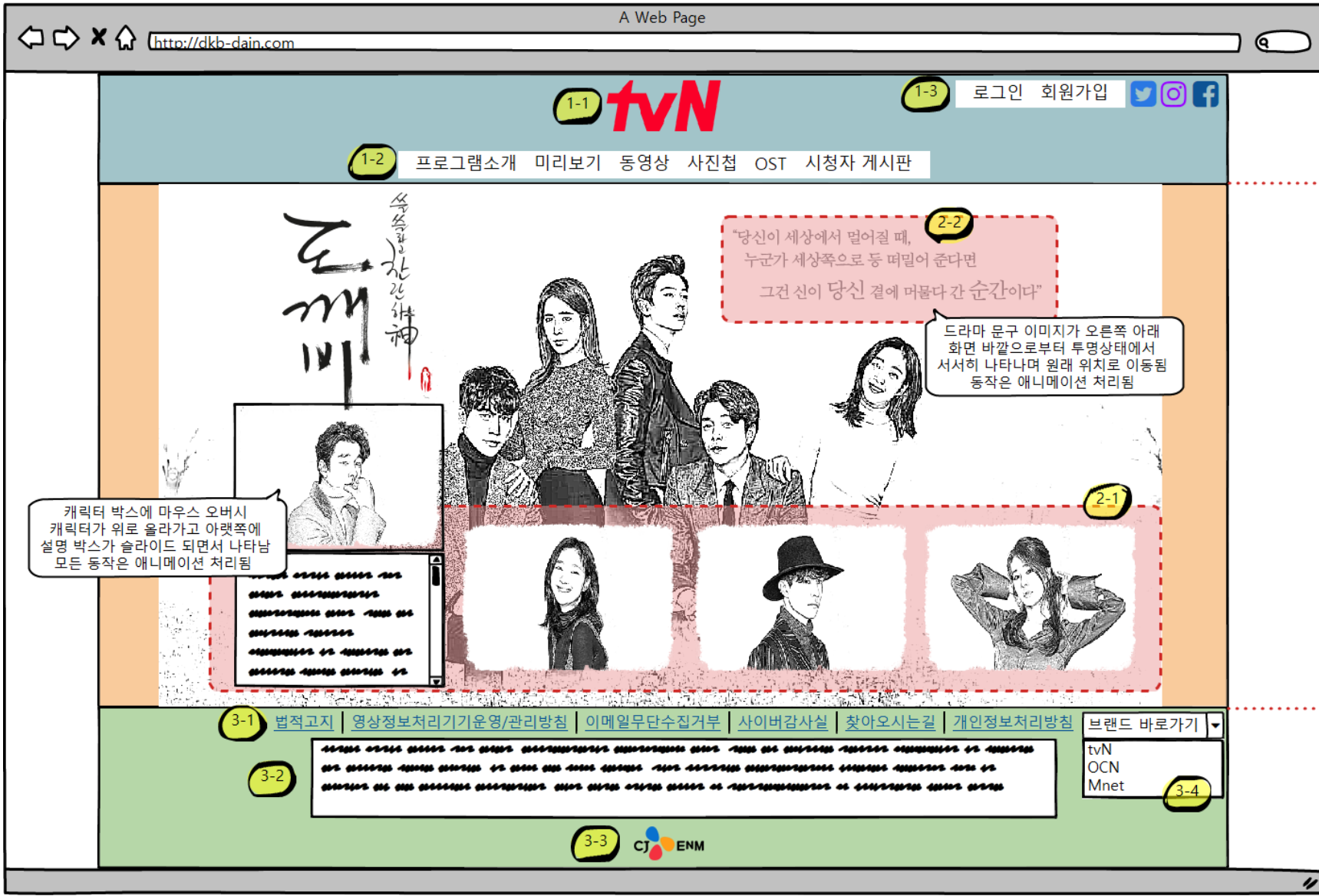
# 도깨비 PJ 와이어프레임

---

작성자 : Dain

작성일 : 2022.12.20.

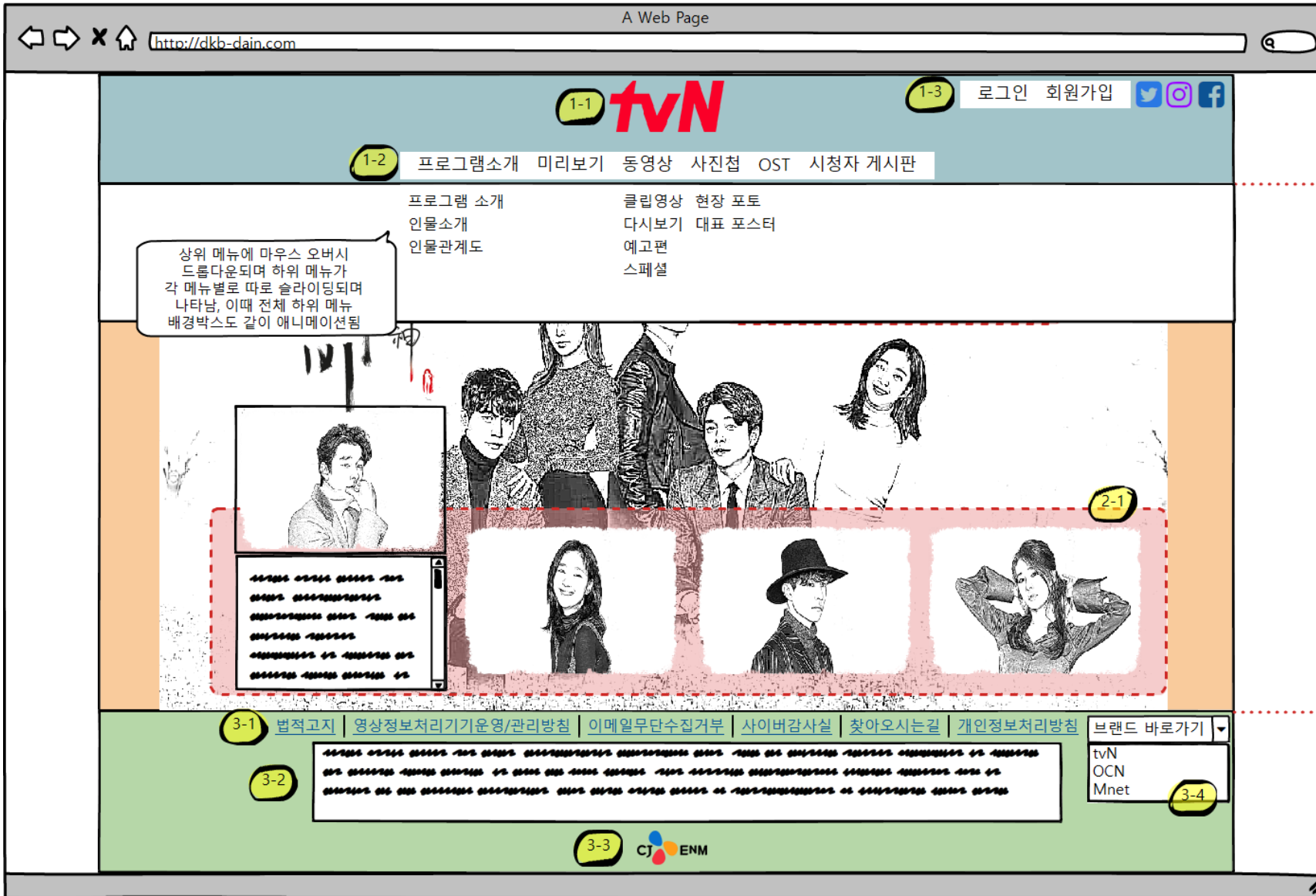
# 메인 페이지 : 데스크탑



- 1 상단영역
- 1. 상단영역
    - 1-1. 메인로그
      - : 공식메인로그
    - 1-2. GNB 메뉴
      - : 전역 네비게이션
    - 1-3. 상단메뉴
      - : SNS포함된 추가메뉴
  - 2. 메인영역
    - 2-1. 캐릭터 소개 박스
      - : 주요인물 4명으로 구성
    - 2-2. 드라마 소개문구 이미지
      - : 로딩 시 등장
  - 3. 하단영역
    - 3-1. 하단링크박스
      - : 찾아오시는 길 등 추가링크
    - 3-2. 회사정보
      - : 회사주소, 대표자, 전화번호 등
    - 3-3. 하단로그
      - : 전체 브랜드 로고
    - 3-4. 브랜드바로가기
      - : 계열사 링크 바로가기

- 2 메인영역
- 3 하단영역

## 메인 페이지 : 데스크탑



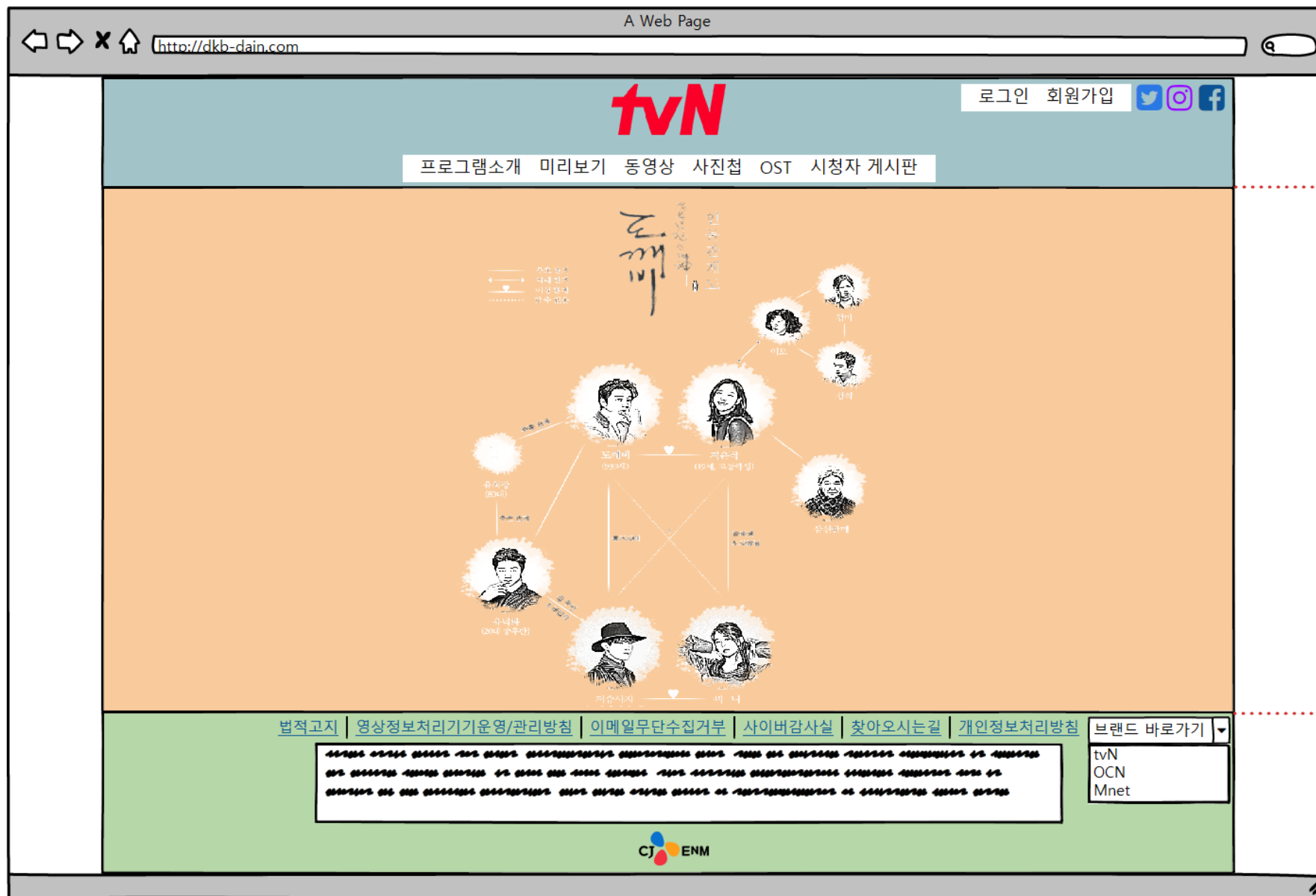
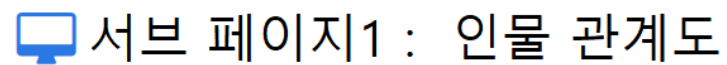
1  
상단영역

도깨비 PJ 메인 페이지 구성도

1. 상단영역
  - 1-1. 메인로그  
: 공식메인로그
  - 1-2. GNB 메뉴  
: 전역 네비게이션
  - 1-3. 상단메뉴  
: SNS포함된 추가메뉴
2. 메인영역
  - 2-1. 캐릭터 소개 박스  
: 주요인물 4명으로 구성
  - 2-2. 드라마 소개문구 이미지  
: 로딩 시 등장
3. 하단영역
  - 3-1. 하단링크박스  
: 찾아오시는 길 등 추가링크
  - 3-2. 회사정보  
: 회사주소, 대표자, 전화번호 등
  - 3-3. 하단로그  
: 전체 브랜드 로고
  - 3-4. 브랜드바로가기  
: 계열사 링크 바로가기

2  
메인영역

3  
하단영역



1 상단영역

도깨비 PJ 서브 페이지 구성도

메인영역

- 1. 인물 관계도 전체 이미지
  - 페이지가 좁아지면 페이지 크기에 맞춰서 이미지가 조정되게 함

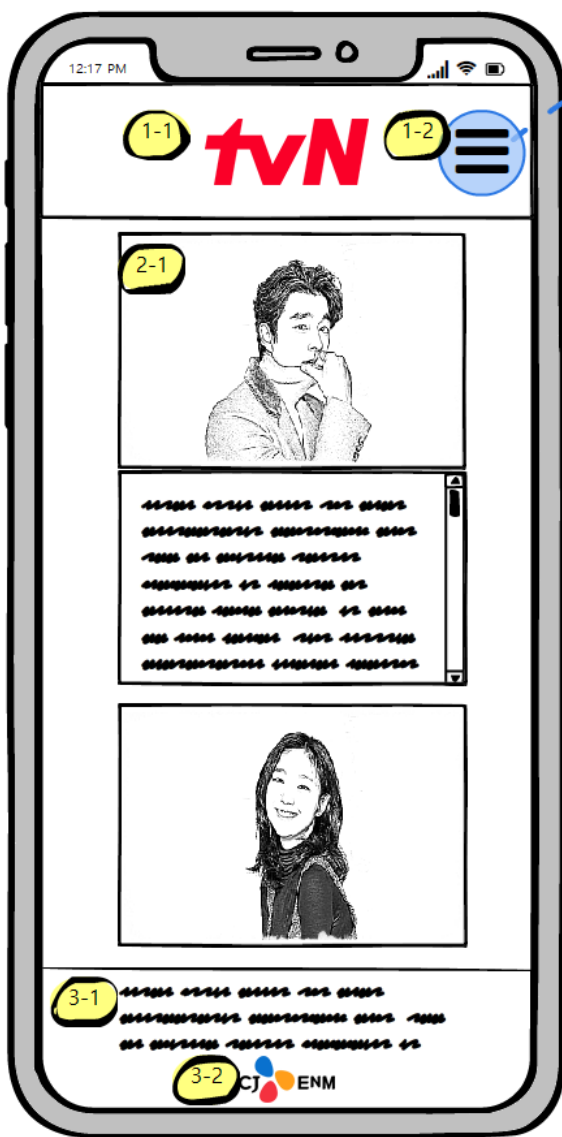
2  
메인영역

3  
하단영역

## ☎ 메인 페이지 : 모바일

모바일 메인 페이지

전체 메뉴 페이지

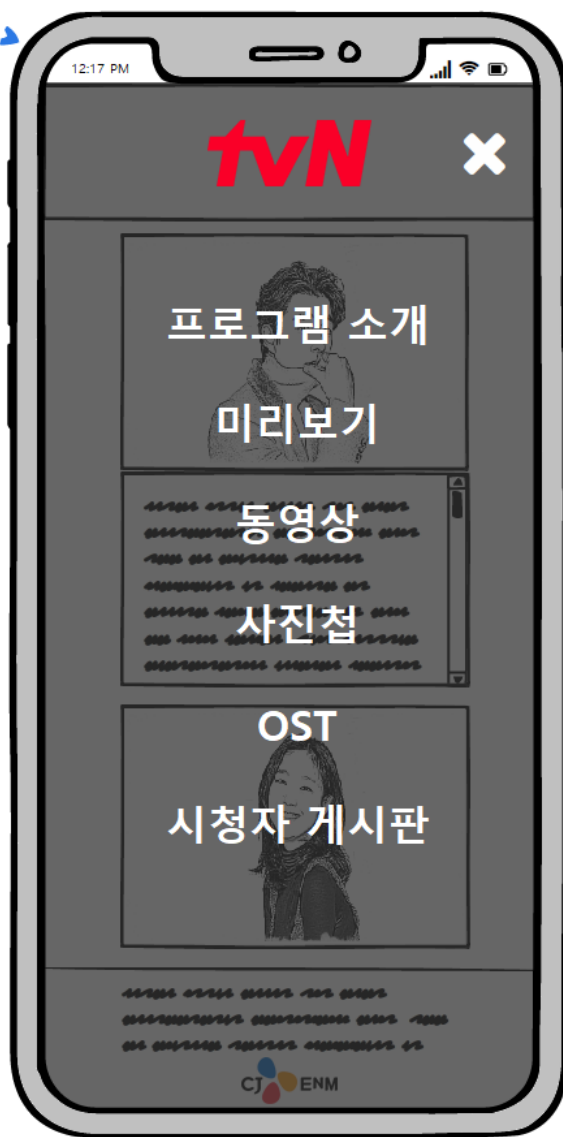


햄버거 버튼 클릭 시

1  
상단영역

2  
메인영역

3  
하단영역



- 도깨비 PJ 메인 페이지(모바일) 구성도
1. 상단영역
    - 1-1. 메인로그  
: 공식메인로그
    - 1-2. 햄버거 버튼  
: 클릭 시 메뉴 전체화면  
(메뉴 전체 화면 시 닫기 버튼 전환)
  2. 메인영역
    - 2-1. 캐릭터 소개 박스  
: 주요인물 4명으로 구성  
(오버시가 없으므로 터치시  
캐릭터 설명 보이기 작동)
  3. 하단영역
    - 3-1. 회사정보  
: 회사주소, 대표자, 전화번호 등
    - 3-2. 하단로그  
: 전체 브랜드 로고