



대한민국 No. 1 비대면 화상회의 플랫폼

다비전 DVision

다이버 주식회사

비대면 화상회의 플랫폼

디비전 DVision

초고속 Web RTC 기술 기반의 화상회의 솔루션

비대면 환경에서 최적의 화상회의 솔루션을 제공합니다.

언제 어디서든 비대면 비즈니스 환경을 구축할 수 있습니다.

별도의 설치 없이 다양한 기기에서 편리하게 사용이 가능합니다.



비대면 화상회의 플랫폼

디비전 DVision

방 개설자 用 사용 안내



방 개설자 用

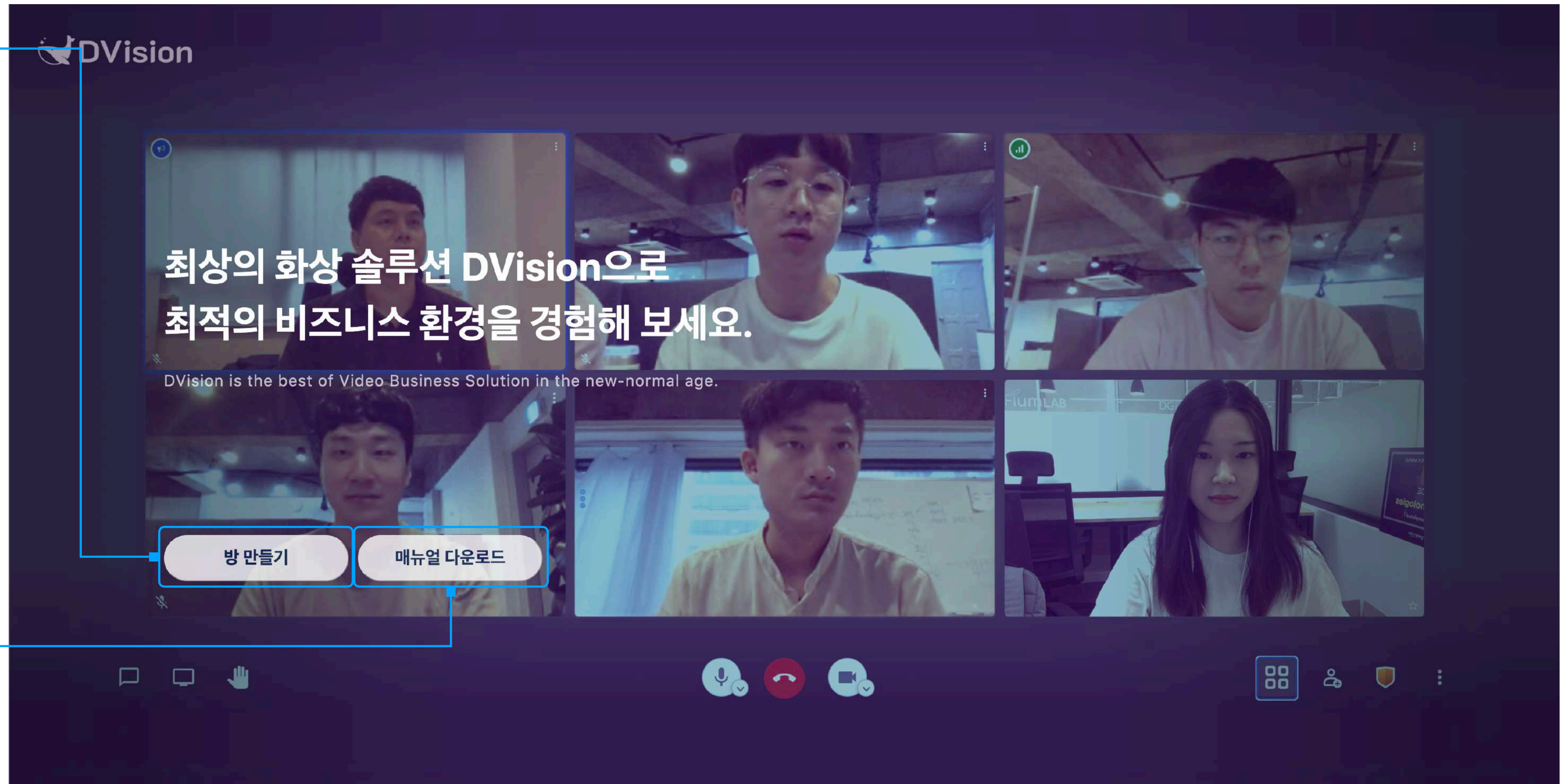
DVision 서비스 사이트 주소: <https://dvision.daib.io>

■ 방 만들기

- 화상회의 방을 생성합니다.

■ 매뉴얼 다운로드

- 사용을 위한 매뉴얼을 다운로드합니다.



■ 방 제목을 입력해 주세요

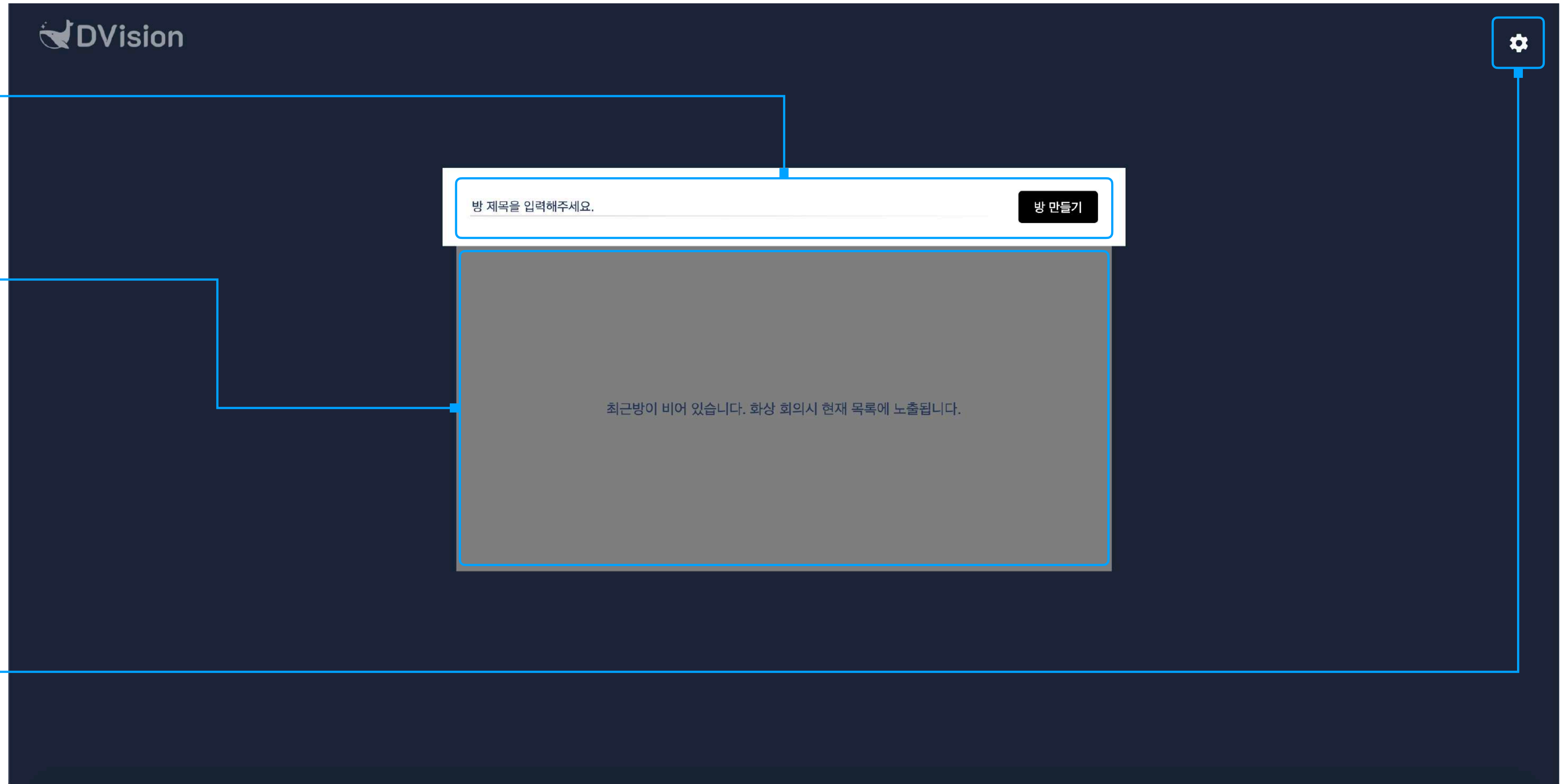
- 개설하고자 하는 방의 이름을 입력합니다.
- 방 이름을 입력한 후 방 만들기 버튼을 클릭 합니다.

■ 최근 방 목록

- 최근에 개설한 방의 목록을 보여 줍니다.

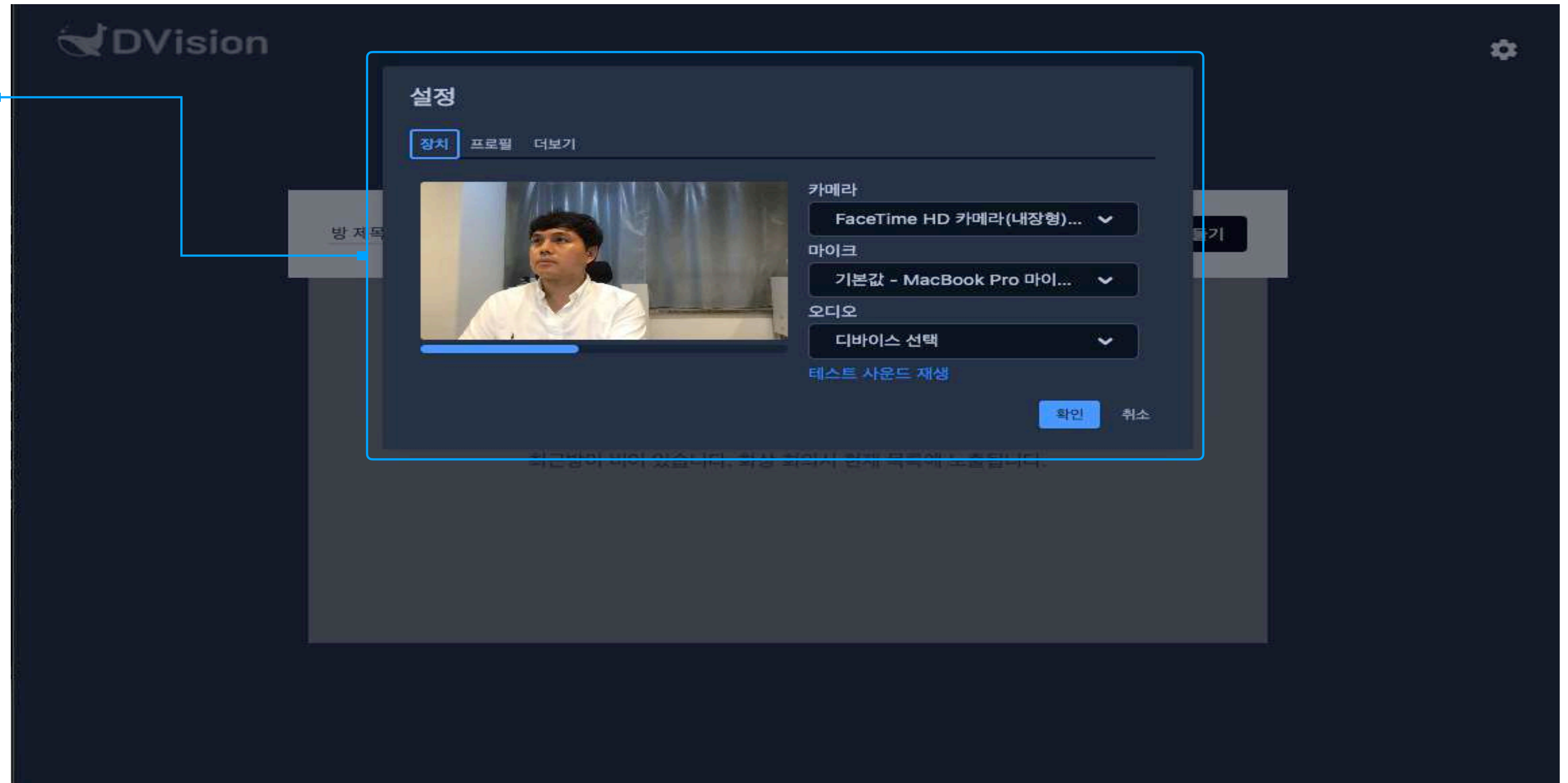
■ 환경 설정

- 방의 환경을 사전에 설정할 수 있습니다. (개설 후 설정도 가능)

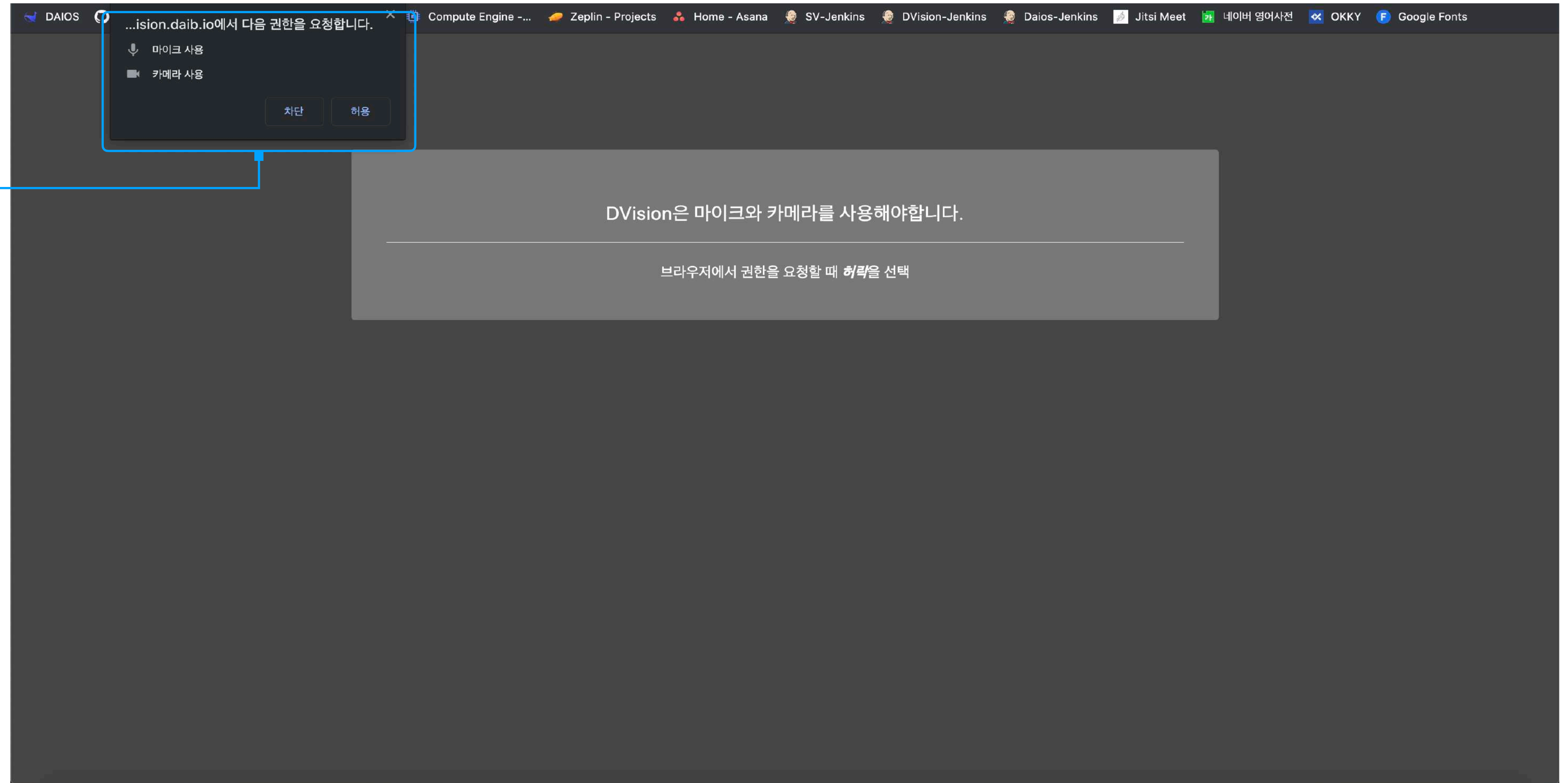


■ 환경 설정

- 사용 환경을 방에 입장하기 전에 미리 설정할 수 있습니다.
- 장치 설정, 프로필 설정, 언어 설정 등

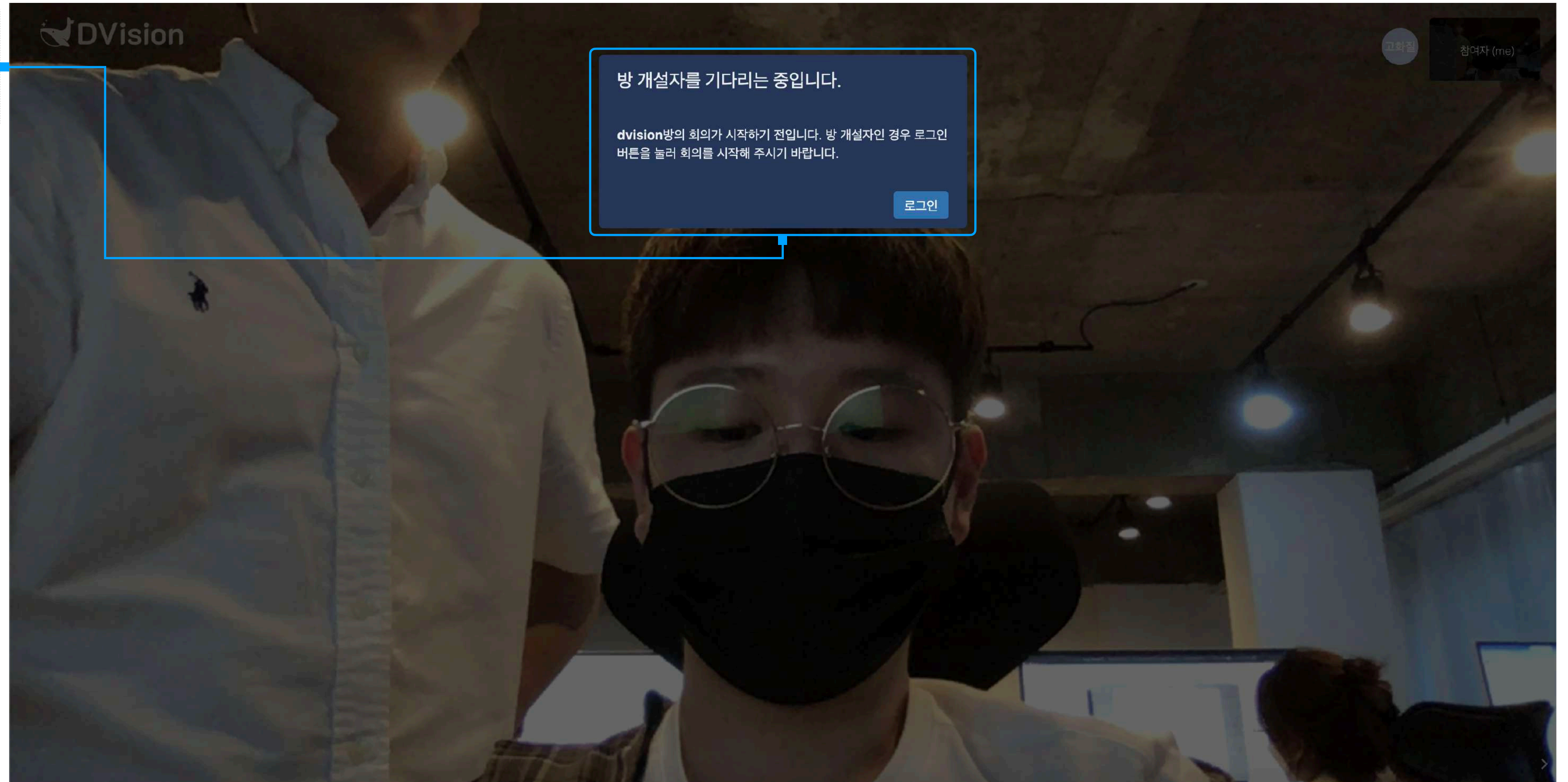


- 마이크/카메라 사용
 - 마이크와 카메라 사용에 대한 허용 여부를 확인합니다.



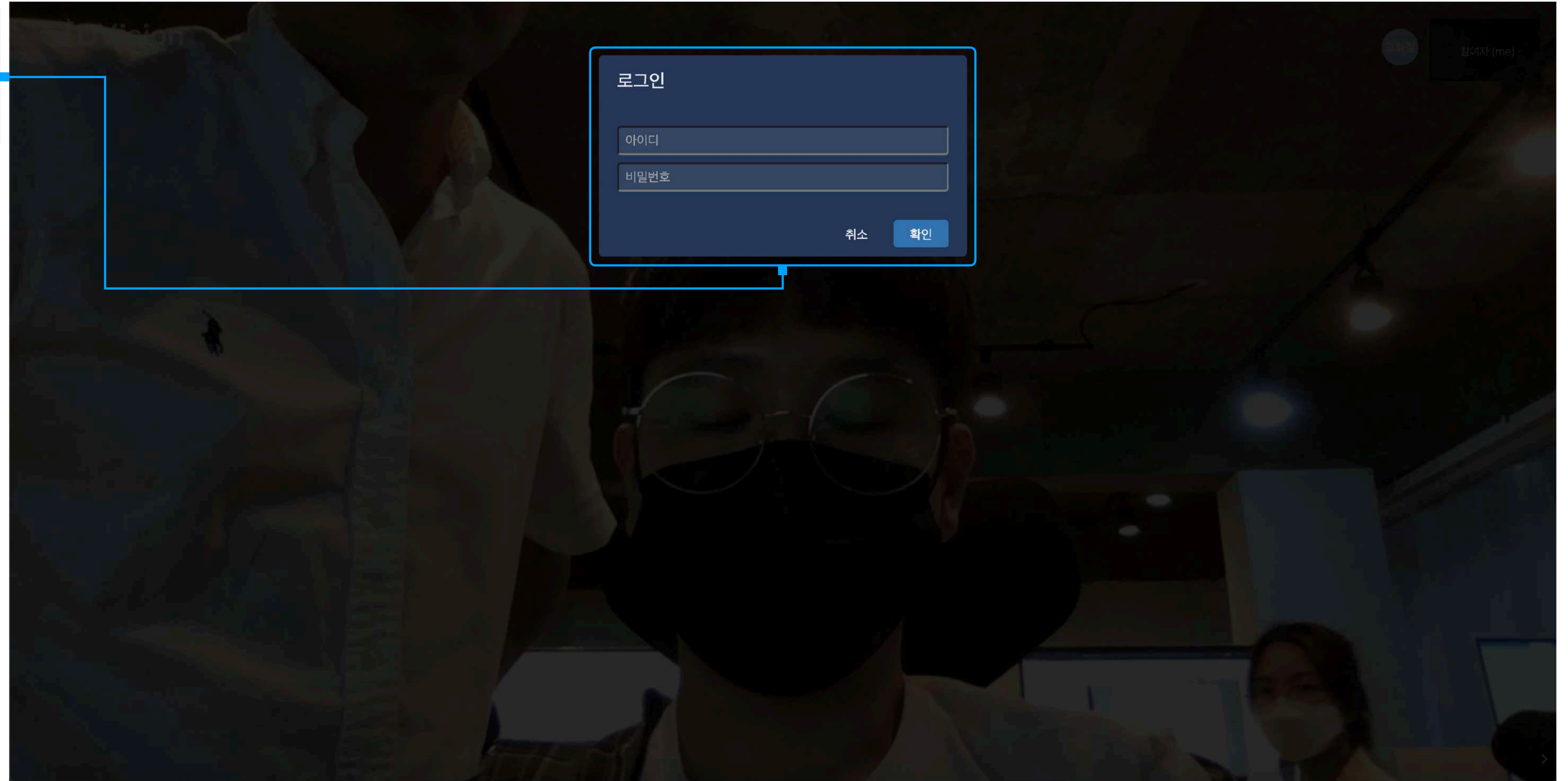
■ 방 개설자 확인

- 방 개설자의 경우, 로그인 버튼 클릭하여 방 입장을 진행합니다.



■ 로그인

- 계정 등록 시 제공된 아이디와 비밀번호를 입력 후 확인 버튼을 클릭 합니다.



■ 방 개설자 권한 확인

- 방 개설자의 경우 화면과 같은 방장 권한 부여 메시지를 확인할 수 있습니다.

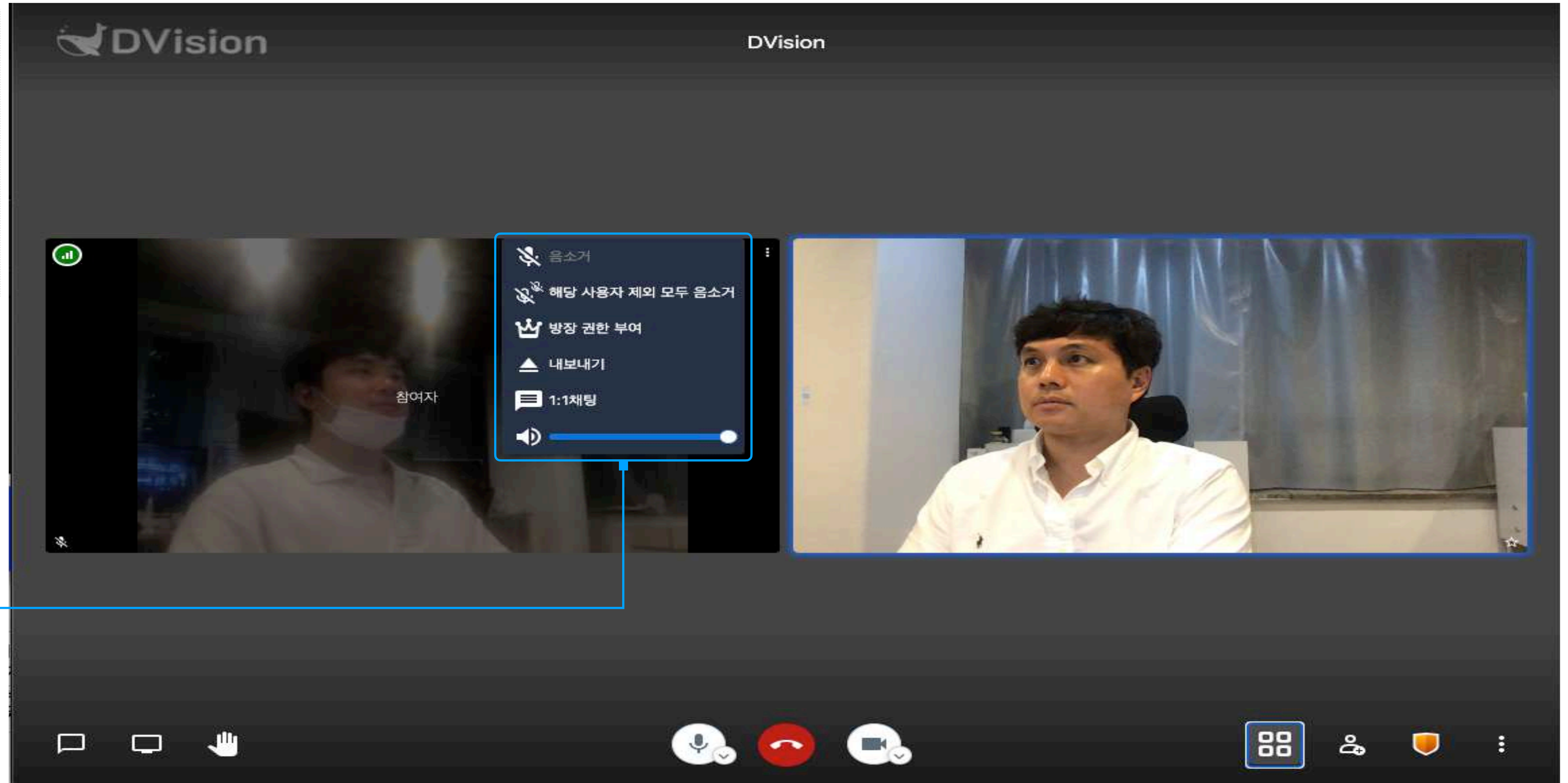


방 개설자 用

Main Page > 방 만들기 > 방 입장 > ※ 방 개설자 권한

※ 방 개설자 권한

- 방을 개설한 개설자의 권한은 다음과 같습니다.
- 해당 사용자 음소거
- 해당 사용자 제외 모두 음소거
- 방장 권한 부여
- 내보내기



■ 회사 로고

- 사용 기업에 맞춤 형태로 제공됩니다.

■ 방 인원 상태 알람

- 개설된 방에 혼자인 경우 이와 같은 메시지를 보여 줍니다.

■ 방 초대하기

- 초대하기 버튼을 클릭해서 참여자를 초대합니다.

■ 접속 상태 확인

- 미니 화면과 함께 화질도 실시간 체크해 줍니다.

■ 채팅 창 열기/닫기

■ 화면 공유 실행/종료

■ 손 흔들기 (발언권 신청)

■ 마이크 켜기/끄기/설정

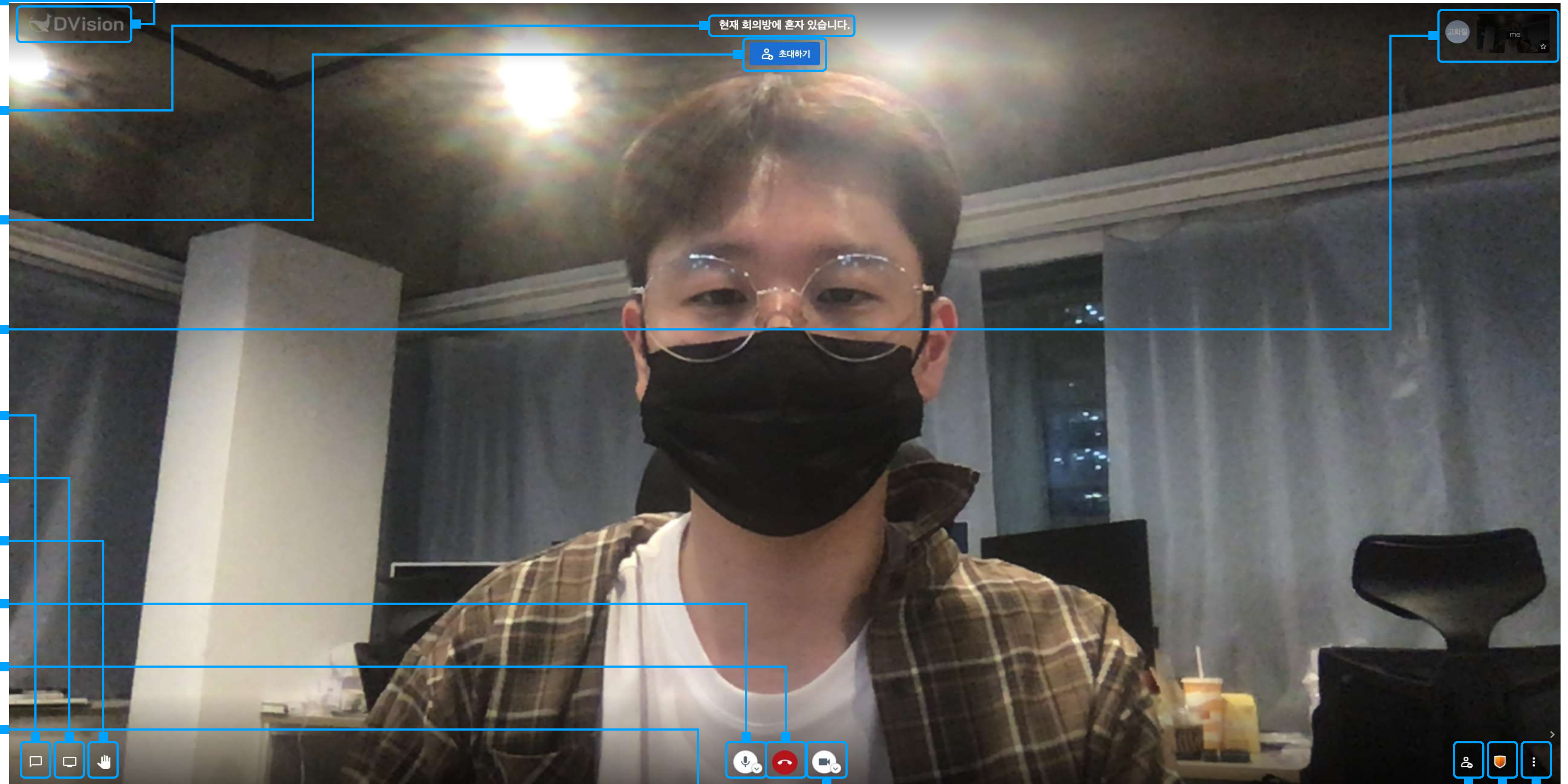
■ 종료하기

■ 카메라 켜기/끄기/설정

■ 방 초대하기 (아이콘 형태 메뉴)

■ 보안 옵션

■ 추가 기능



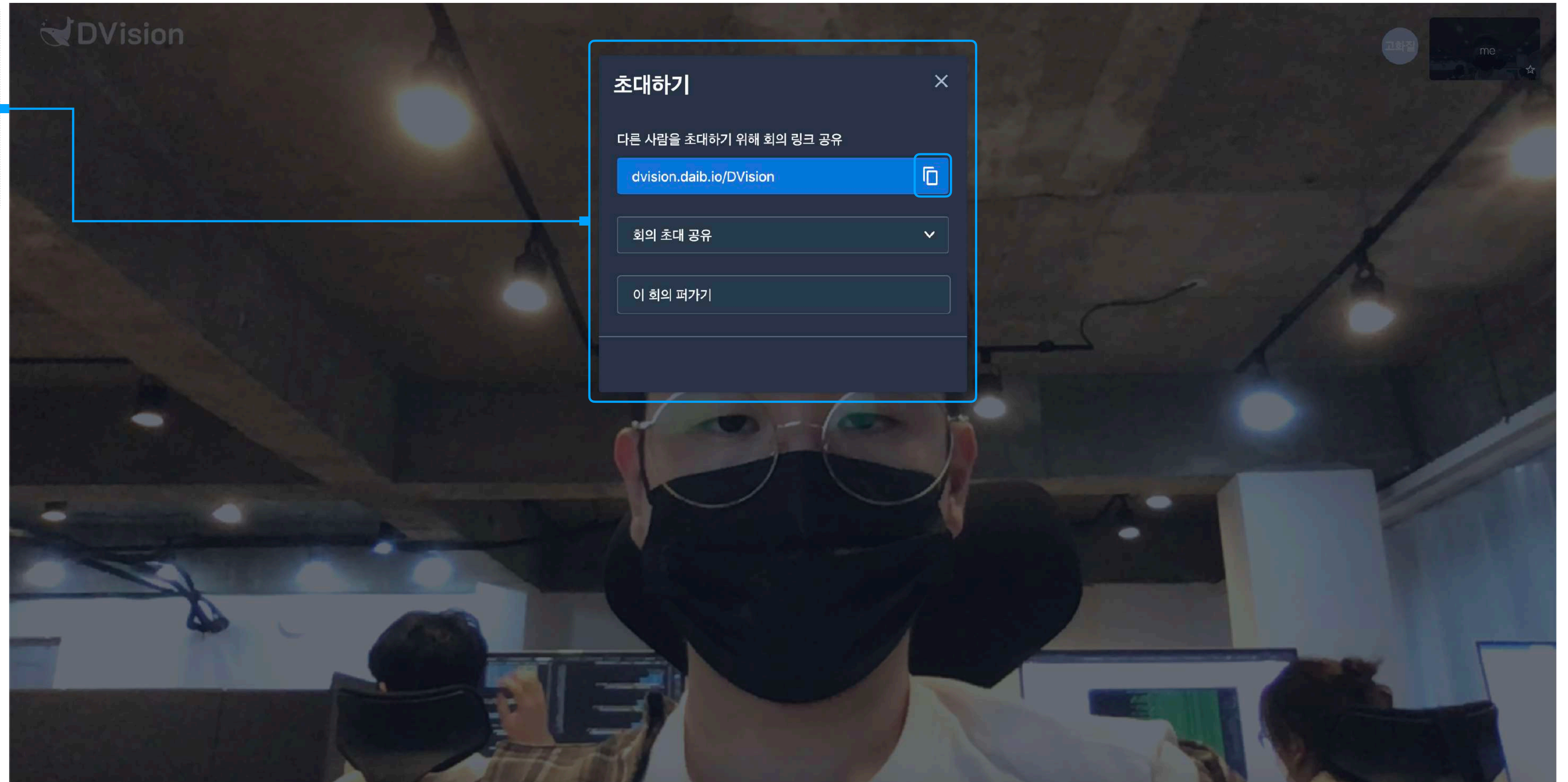
■ 방 초대하기 ①

- 초대하기 버튼을 클릭해서
개설한 방으로 참여자를 초대
합니다.



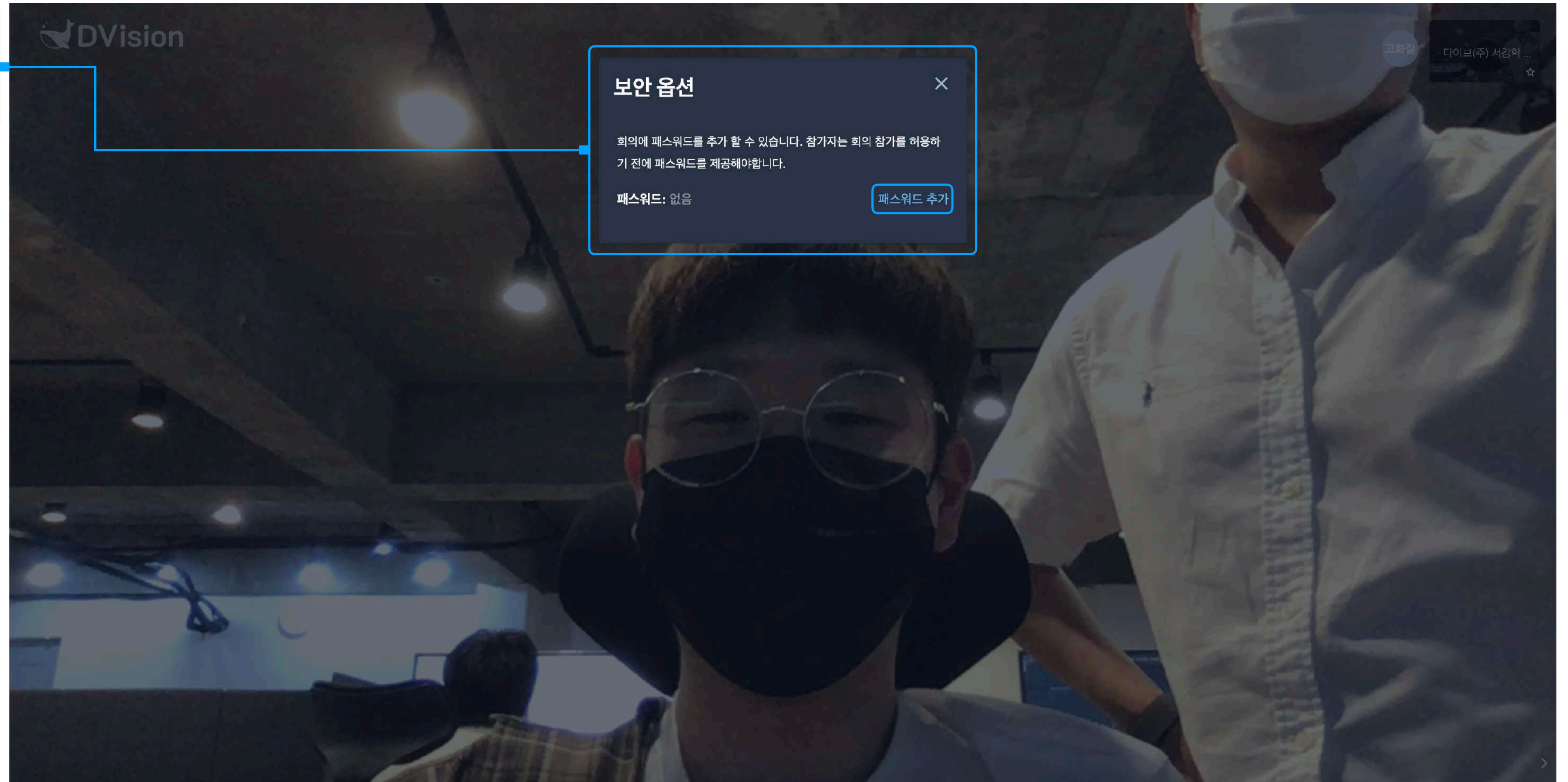
■ 방 초대하기 ②

- 복사 버튼을 클릭해서 복사된
개설 방의 입장 링크 주소를
참여자에게 전송합니다.
(전송 방법은 개설자 선택 사항,
e.g. 카카오톡 메시지 전송 등)




■ 보안 옵션

- 참여자 초대 시 보안을 위해
패스워드를 추가할 수 있습니다.



■ 보안 옵션

- 참여자 초대 시 보안을 위해
패스워드를 추가할 수 있습니다.



방 개설자 用

Main Page > 방 만들기 > 방 입장 > 추가 기능

■ 추가 기능

- 화상회의 진행 중에도 여러가지 기능을 실행할 수 있습니다.

• 내 프로필

- 이름, 메일 주소 등 변경

• 화질 변경

- 표준화질, 음성 전용 등으로 변경

• 전체 화면

- 화상회의를 전체화면 모드로 변경

• 라이브 스트리밍 시작

- 화상회의를 YouTube로 연결해서 라이브 스트리밍

• YouTube 영상 공유

- YouTube 영상을 화상회의 화면으로 가져와서 보여 주기

• 공동문서 작성

- 회의 참여자들과 함께 문서를 실시간으로 공동 작성

• 배경 흐림 효과

- 화면 뒷배경을 흐리게 처리

• 환경 설정

- 프로필, 화질, 언어 등 설정

• 전체 음소거

- (방 개설자 기능) 전체 음소거

• 접속자 통계

- 참여자 현황 및 상태 확인



비대면 화상회의 플랫폼

디비전 DVision

방 참여자 用 사용 안내



방 참여자 用

방 개설자가 보내 준 화상회의 링크 주소 클릭 시 바로 이동!

■ 링크 주소 클릭 시

- 다음과 같이 개설자의 방으로 바로 접속이 가능합니다.
- 방 개설자가 보안 설정을 한 경우 암호 입력이 요구될 수 있습니다.



방 참여자 用

링크 주소 클릭 > 방 입장

■ 회사 로고

- 사용 기업에 맞춤 형태로 제공됩니다.

■ 방 인원 상태 알람

- 개설된 방에 혼자인 경우 이와 같은 메시지를 보여 줍니다.

■ 방 초대하기

- 초대하기 버튼을 클릭해서 참여자를 초대합니다.

■ 접속 상태 확인

- 미니 화면과 함께 화질도 실시간 체크해 줍니다.

■ 채팅 창 열기/닫기

■ 화면 공유 실행/종료

■ 손 흔들기 (발언권 신청)

■ 마이크 켜기/끄기/설정


■ 종료하기

■ 카메라 켜기/끄기/설정

■ 방 초대하기 (아이콘 형태 메뉴)

■ 보안 옵션

■ 추가 기능



방 참여자 用

링크 주소 클릭 > 방 입장 > 추가 기능

■ 추가 기능

- 화상회의의 진행 중에도 여러가지 기능을 실행할 수 있습니다.

• 내 프로필

- 이름, 메일 주소 등 변경

• 화질 변경

- 표준화질, 음성 전용 등으로 변경

• 전체 화면

- 화상회의를 전체화면 모드로 변경

• 라이브 스트리밍 시작

- 화상회의를 YouTube로 연결해서 라이브 스트리밍

• YouTube 영상 공유

- YouTube 영상을 화상회의 화면으로 가져와서 보여 주기

• 공동문서 작성

- 회의 참여자들과 함께 문서를 실시간으로 공동 작성

• 배경 흐림 효과

- 화면 뒷배경을 흐리게 처리

• 환경 설정

- 프로필, 화질, 언어 등 설정

• 접속자 통계

- 참여자 현황 및 상태 확인



비대면 화상회의 플랫폼

디비전 DVision

공동사항 사용 안내

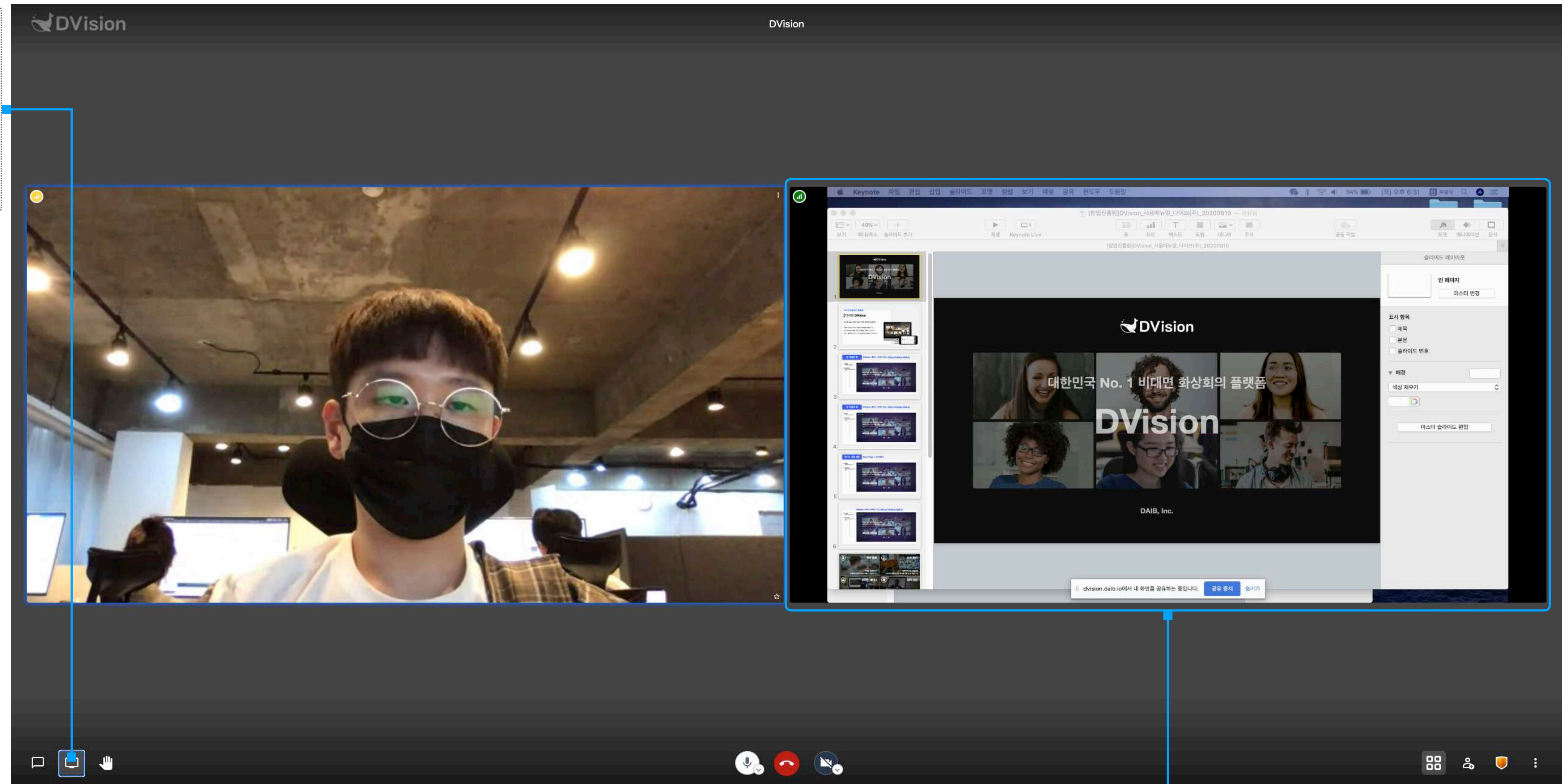


공통사항

방 입장 > 화면 공유

■ 화면 공유 실행/종료

- 화상회의 중에도 필요 시 참여자는 자신의 화면을 공유하거나 발표 자료를 띄워서 발표 진행을 할 수 있습니다.



비대면 화상회의 플랫폼

디비전 DVision

주요 기능 및 부가 기능 안내






영상 통화

어떠한 환경에서도
고해상도 화질의 영상 통화가 가능합니다.



화상 회의

언제 어디서나 안전하게
최상의 품질로 화상 회의를 진행 할 수 있습니다.



온라인 세미나

시간, 장소 및 인원의 제한 없이
양방향의 실시간 세미나를 진행 할 수 있습니다.




원격 상담

고객의 문제에 대해서
비대면 실시간 상담이 가능합니다.


기업에게 꼭 필요한 옵션을 다양하게 맞춤 형태로 제공합니다.

파일 전송




회의나 상담 중에도
언제든지 안전하고 간편하게
파일을 전송하여 공유할 수 있습니다.

화면 녹화



화상으로 진행되는
모든 내용을 녹화하여
파일로 저장할 수 있습니다.

문서 작성



회의나 상담을 하면서
문서를 함께 작성하고
저장 및 공유 할 수 있습니다.

관리자 모드



기업의 환경이나 요구사항에 맞게
솔루션의 운영에 관한
다양한 관리 기능을 제공합니다.

기업에게 꼭 필요한 옵션을 다양하게 맞춤 형태로 제공합니다.

고객관리



비대면 고객 상담에 필요한
맞춤화된 고객 분석 및
관리 기능을 제공합니다.

통합검색




녹화영상 및 자동회의록 등에 대한
회의 시간, 참여 인원, 내용 등을
검색할 수 있습니다.

온라인 결제



화상회의 및 상담 시 필요한
결제 서비스를 plug-in 형태의
기능으로 실시간 제공합니다.

계정 관리



사용자 관리를 위한
본인 인증 및 계정에 관한
관리 시스템을 제공합니다.

대한민국 No.1 비대면 화상 솔루션

디비전 DVision

- B2B 환경에서 최적화된 화상 솔루션을 제공합니다.
- 별도의 설치 없이 다양한 기기에서 바로 사용이 가능합니다.
- 최상의 품질로 화상회의, 온라인 세미나, 원격 상담이 가능합니다.
- 협업 기능 및 결제 기능 등 여러 서비스를 추가로 사용할 수 있습니다.
- 화상 기반 고객 상담 및 원격 근무 환경을 제공합니다.



언제 어디서나 어떤 기기라도 사용할 수 있는
DVision으로 최상의 사업 환경을 구축하시기 바랍니다.



최상의 화상 솔루션 DVision으로 최적의 비즈니스 환경을 경험해 보세요.

DVision is enterprise suite of video business in the new-normal age.

