

CZĘŚĆ I

Korzystając tylko z HTML-a i CSS-a stwórz responsywną stronę internetową, której widok będzie się zmieniał w zależności od rozdzielczości ekranu. Rozwiązaniem powinny być dwa pliki: "index.html" oraz "style.css" umieszczone w repozytorium na GitHub-ie.

Nie używaj:

- frameworków CSS,
- plików graficznych,
- plików wektorowych.

Na co będziemy zwracali uwagę:

- czy kod nie jest przeklejony z innej strony,
- jak przejrzysty jest Twój kod i w jaki sposób jest zapisany,
- nazwy commitów w repozytorium,
- oryginalne i zgrabne rozwiązania,
- poziom odwzorowania obrazów poglądowych,
- animacje elementów w CSS - nie jest to obowiązkowe, ale mile widziane.

Pamiętaj o tym, żeby każdy widok był zawsze widoczny w całości na ekranie, strona nie powinna się scrollować!

Obrazy poglądowe znajdują się na 2 stronie tego dokumentu.

CZĘŚĆ II

Przygotuj plan remontu swojego pokoju w którym podzielisz na zadania i opiszesz kolejne kroki.

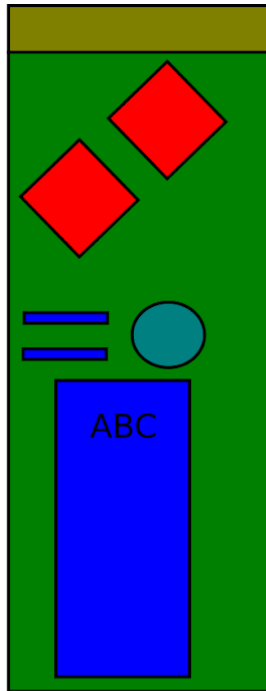
Limit znaków: 1000

Język: Angielski

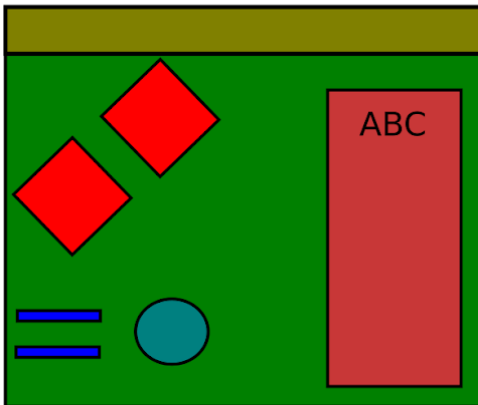
Umieść plan w repozytorium na GitHubie jako "plan.txt"

Na zadania masz maksymalnie 3 dni.

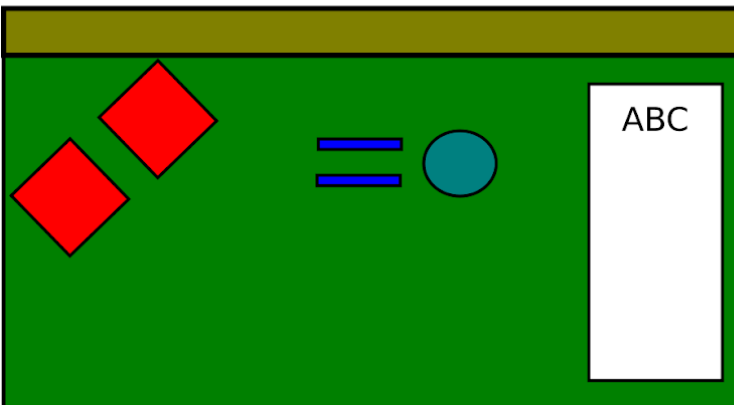
Powodzenia!



< 583px



583px - 900px



> 900px