



GUÍA

Plan de mejora Docente

*Universidad
Autónoma
"Tomás Frías"*

*Dirección de Evaluación
y Acreditación Universitaria*

*Resultados de Evaluación al
Desempeño Docente 2018*

*Mejorando la calidad docente de la
U. A. T. F.*

¡¡¡Hola!!!

Seré el guía para indicarte los pasos para realizar el plan de mejora, para ello solo tienes que seguir los pasos para tener éxito en el llenado de tu plan de mejora

PASO

1

Registro en el Sistema



Ingrese a su cuenta de docente



Ingrese a la página de la U. A. T. F.
www.uatf.edu.bo

Ingrese a este link (Resultados Evaluación) para crear su usuario y contraseña para el plan de mejora, si es que aún no está registrado.



Crear Nuevo Usuario

Atención! Si ya tiene una cuenta creada por favor ingrese a través del siguiente enlace [Login](#)

Nombre de usuario

Nombre de usuario

Requerido: 150 caracteres como máximo. Únicamente letras, dígitos y @/./+/-/

Nombre

Apellidos

Dirección de correo electrónico

Dirección de correo electrónico

Contraseña

Contraseña

- Su contraseña no puede asemejarse tanto a su otra información personal.
- Su contraseña debe contener al menos 8 caracteres.
- Su contraseña no puede ser una clave utilizada comúnmente.
- Su contraseña no puede ser completamente numérica.

Contraseña (confirmación)

Contraseña (confirmación)

Para verificar, introduzca la misma contraseña anterior.

C.I.

C.I.

Celular

Celular

Enviar

Enviar

Datos importantes: El nombre de usuario y contraseña le servirá para poder ingresar al sistema y verificar los resultados de la evaluación al desempeño docente, además de llenar el plan de mejora (Grábelo en su memoria o escríbalo en algún lugar donde recuerde).

Datos recuperables: El campo de dirección de correo electrónico servirá para recibir un correo, en caso de pérdida de contraseña del sistema.

Datos necesarios: Los nombres, apellidos y CI son necesarios para comparar con los datos del sistema.

Datos complementarios: El número de celular es un dato que servirá para que reciba información de la U.A.T.F.

¡¡¡Muy bien!!!

Lograste registrarte, ahora solo tienes que ingresar a la página para poder revisar los resultados y realizar el plan de mejora.



Por último, enviamos los datos solicitados para luego utilizar la aplicación

Ahora solo ingresamos a la página desde cualquier dispositivo (Computadora, celular) que tenga internet, donde podrá ver los resultados de la evaluación de la gestión anterior y poder realizar el plan de mejora.

PASO 2

Ingreso al sistema




Google Chrome



Google Chrome



Ingrese al sistema de la U.A.T.F. con su cuenta docente.



Ingrese a la página de los resultados de evaluación

<http://sisevadoc.evaluacionacreditacionuatf.com/>

Crear Nuevo Usuario

Atención! Si ya tiene una cuenta creada por favor ingrese a través del siguiente enlace [Login](#)

Nombre de usuario

Requisitos: Máximo 30 caracteres como máximo. Únicamente letras, dígitos y @/./-/_

Login

Haga click en Login para ingresar a la página de acceso al sistema



Ingrese el usuario y contraseña que registró en el apartado anterior.

Login

Por último, hacemos click en Login para ingresar.



Esta es la primera pantalla que verá para poder acceder a los resultados.




PASO 3

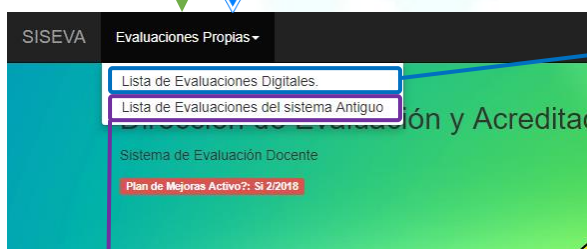
Una vez dentro del sistema se tienen que seguir los siguientes pasos



Hacemos click en el menú de Evaluaciones Propias

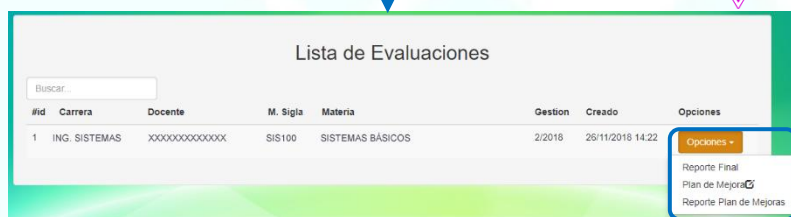


B

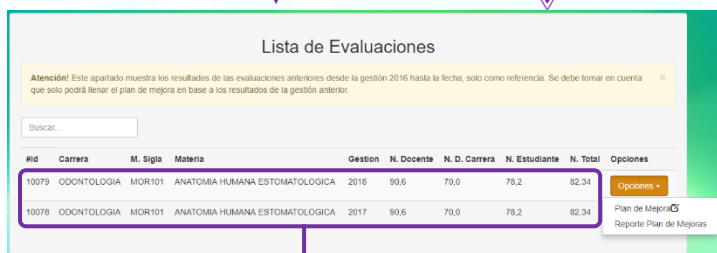


Lista de Evaluaciones Digitales: Esta opción muestra resultados de la última evaluación de la gestión 2018, siempre y cuando su Unidad Académica haya hecho la evaluación al desempeño docente de forma digital (internet).

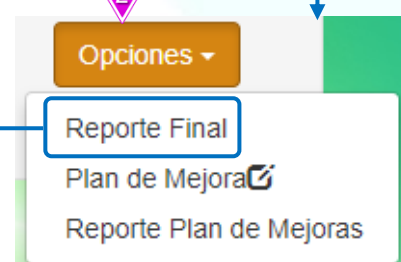
Lista de Evaluaciones del Sistema Antiguo: Esta opción muestra los resultados de las evaluaciones desde el 2015 al 2018 siempre y cuando haya hecho la evaluación manual la gestión anterior.



B 1

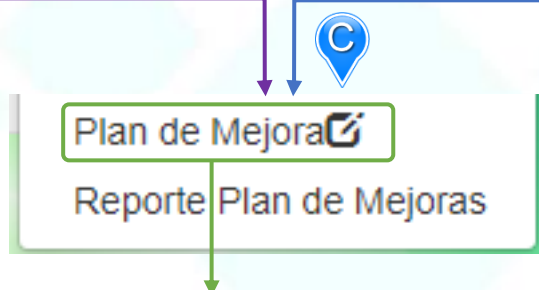


En este apartado podrá ver los resultados de sus evaluaciones desde la gestión 2015 al 2018 si es que ha realizado la evaluación manual.



B 2

Reporte Final: En este paso usted podrá ver los resultados de su evaluación.



C

El plan de mejora solo se habilita para el proceso de evaluación al desempeño docente de la gestión 2018, ya que en esta gestión se tiene como objetivo fortalecer las debilidades detectadas de los docentes en la evaluación al desempeño docente para conseguir la calidad docente en el proceso de enseñanza aprendizaje. Las anteriores gestiones no se realizó el llenado de este plan de mejora por tal motivo no se muestran esos resultados.

Se debe tomar en cuenta que solo se mostrará los indicadores donde el docente tiene debilidades para que pueda llenar sus acciones, medios de verificación y fecha de culminación.

Plan de Mejora

Las Respuestas del plan de mejora corresponden:

- AD: Auto Evaluación Docente
- EE: Evaluación Estudiantil
- ED: Evaluación del Director de Carrera
- Alumnos: Las debilidades encontradas fluctúan entre una nota de 1-4.

1. Acción a la debilidad: ¿El docente presenta el Plan de asignatura a los estudiantes al inicio de la actividad académica? (AD-EE-ED)
2. Medio de verificación: ¿El docente presenta el Plan de asignatura a los estudiantes al inicio de la actividad académica? (AD-EE-ED)
3. Fecha límite de cumplimiento: ¿El docente presenta el Plan de asignatura a los estudiantes al inicio de la actividad académica? (AD-EE-ED)

Enviar

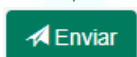
Debilidad Detectada: Este apartado denota en que indicador de la evaluación al desempeño docente se detectó debilidad, dentro la escala valorativa según guía del 1 al 4

Acciones: Aquí debe detallar que acción o acciones realizará como docente para fortalecer la debilidad detectada.

Medios de verificación: En este apartado debe detallar que medios de verificación puede mostrar en función de la acción descrita anteriormente.

Fecha límite de cumplimiento: Debe seleccionar hasta que fecha cumplirá con el medio de verificación.

Cabe mencionar que esta fecha se cerrará una vez se inicie el nuevo proceso de evaluación al desempeño docente de la siguiente gestión.



Enviar: Una vez llenado todos los datos solicitados de las debilidades se debe hacer click en enviar para registrar los datos.



¡¡¡Muy bien!!! ahora solo falta un paso de generar el archivo para presentar a Dirección de carrera.

Lista de Evaluaciones

#id	Carrera	Docente	M. Sigla	Materia	Gestion	Creado	Opciones
1	ING. SISTEMAS	XXXXXXXXXXXX	SIS100	SISTEMAS BÁSICOS	2/2016	26/11/2016 14:22	Opciones + Reporte Final Plan de Mejora Reporte Plan de Mejoras

Opciones ▾

Reporte Final

Plan de Mejora

Reporte Plan de Mejoras

Esta opción lo que hará es generar el archivo pdf para imprimir y poder presentar a dirección de carrera como medio de mejoramiento de las debilidades.

¡¡¡ATENCIÓN!!!!. Una vez generado este reporte ya no podrá modificar los datos.



¡¡¡Muy bien!!! Lograste culminar todo el proceso de llenado del plan de mejora ahora solo imprime el documento y entrega en dirección de carrera.