

# WikiBiographie

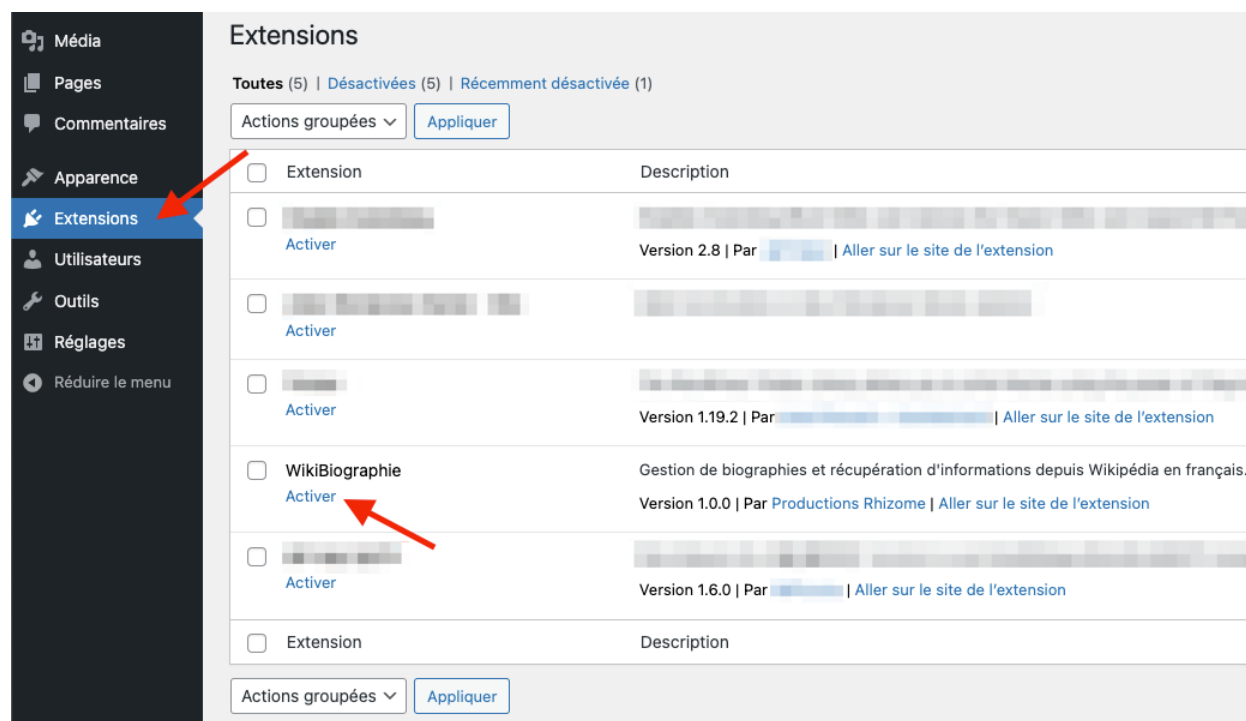
## Introduction

WikiBiographie est une extension pour WordPress qui offre la possibilité de gérer une collection de biographies de personnalités. Sa force réside dans le fait qu'il est possible de récupérer les informations directement de Wikipédia en français, facilitant ainsi le travail de rédaction.

## Installation

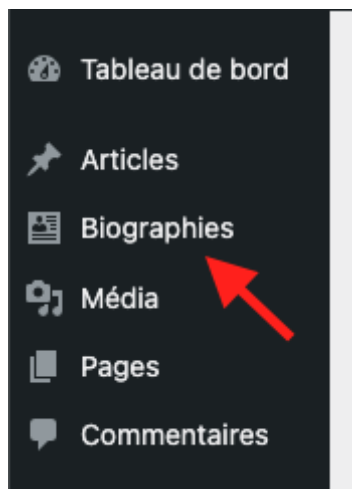
L'extension peut être installée en copiant son dossier décompressé `wikibiographie` dans le dossier `wp-content/plugins` du site WordPress.

Une fois installée, il convient d'activer l'extension. Pour cela, se rendre dans le panneau d'administration du site WordPress, et cliquer sur le lien "Activer" en dessous du nom de l'extension "WikiBiographie".



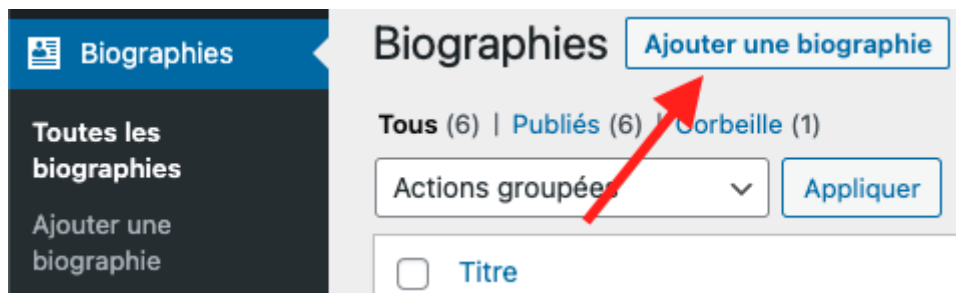
Voilà ! L'extension est désormais activée. Un nouveau type d'article devient accessible depuis le menu latéral : "Biographies".

## Utilisation



Les articles de type "Biographie" sont accessibles via le menu latéral du panneau d'administration. La page des biographies permet de consulter et de modifier les biographies existantes, ainsi que de créer de nouvelles biographies.

## Ajouter une biographie



En cliquant sur le bouton "Ajouter une biographie" depuis la liste des biographies, le formulaire de création de biographie s'ouvre. Ce formulaire se divise en deux panneaux distincts : "Wikipédia" et "Informations biographiques".


### Panneau Wikipédia

Le panneau 'Wikipédia' du formulaire de création de biographie est visible. Il contient un champ 'URL de la page Wikipédia' avec la valeur 'https://fr.wikipedia.org/wiki/Pauline\_Julien' et un bouton 'Rafraîchir les informations biographiques Wikipédia'.

Ce panneau permet de spécifier l'URL de la page Wikipédia à partir de laquelle récupérer les informations biographiques. Lorsque ce champ est renseigné, Wikipédia devient la source principale du contenu de la biographie.

Le bouton "Rafraîchir les informations biographiques Wikipédia" récupère les informations à la volée pour les afficher directement dans la partie "Wikipédia" du panneau "Informations biographiques". Il est là pour faciliter la suite de la rédaction de la biographie.

## Panneau Informations biographiques

Informations biographiques	
<b>Wikipédia</b>	<b>Personnalisé</b>
<b>Nom et prénom</b> Émile Nelligan	<b>Nom et prénom</b> <input type="text"/>
<b>Pseudo</b>	<b>Pseudo</b> <input type="text"/>
<b>Photo</b> 	<b>Photo</b> <i>Pour personnaliser la photo principale de la biographie, veuillez définir une image mise en avant.</i>
<b>Date de naissance</b> 1879/12/24	<b>Date de naissance</b> <input type="text"/>
<b>Lieu de naissance</b> Montréal	<b>Lieu de naissance</b> <input type="text"/>
<b>Date de décès</b> 1941/11/18	<b>Date de décès</b> <input type="text"/>

Ce panneau offre les divers champs disponibles d'une biographie. Il est divisé en deux volets, "Wikipédia" et "Personnalisé".

Le volet "Wikipédia" affiche les informations provenant de Wikipédia lorsque c'est applicable, c'est-à-dire lorsqu'une URL de page Wikipédia valide a été renseignée dans le champ du panneau "Wikipédia".

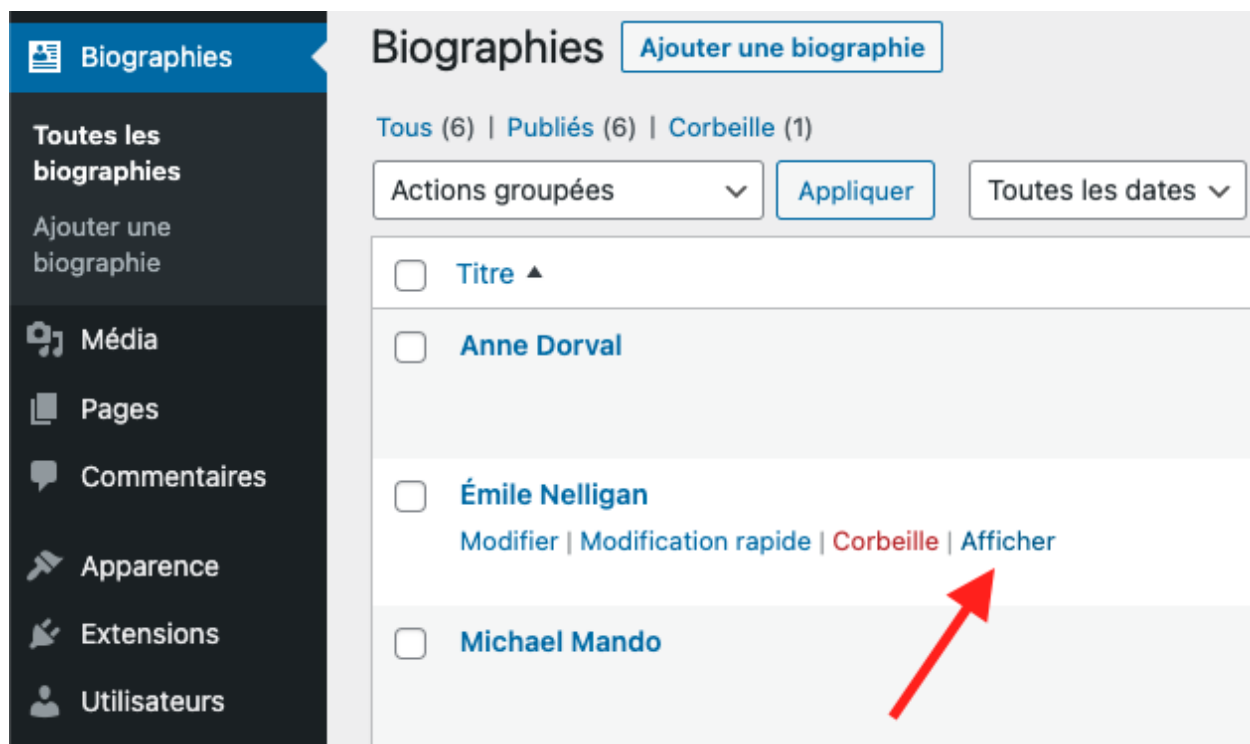
Le volet "Personnalisé" offre des champs éditables par l'édimestre. Lorsqu'une URL Wikipédia est renseignée, ces champs permettent de ne pas tenir compte de ce qui provient de Wikipédia, ou, dans le cas du champ "Description complémentaire", d'ajouter des informations supplémentaires. Dans le cas où aucune URL Wikipédia n'est renseignée, ces champs

constituent la seule source de contenu de la biographie. Il devient alors important de les compléter.

Les champs sont détaillés ci-dessous.

Intitulé du champ	Type d'information tirée de Wikipédia (si applicable)	L'information personnalisée supplante celle de Wikipédia	Notes
Nom et prénom	Titre de la page Wikipédia en français	Oui	-
Pseudonyme	Wikidata P742	Oui	-
Photo	Wikidata P18	Oui, définir pour cela une "image mise en avant"	-
Date de naissance	Wikidata P569	Oui	-
Lieu de naissance	Wikidata P19	Oui	-
Date de décès	Wikidata P570	Oui	-
Lieu de décès	Wikidata P20	Oui	-
Occupation	Description de la page Wikipédia en français	Oui	-
Site officiel	Wikidata P856	Oui	-
Description	Texte d'introduction de la page Wikipédia en français	Oui	-
Description complémentaire	N/A	Non, ce champ est libre, sans équivalent avec Wikipédia	Le texte saisi dans ce champ s'ajoute à la suite du champ "Description"

Consulter une biographie



En survolant une biographie de la liste, il suffit de cliquer sur le lien "Afficher" pour consulter la biographie telle qu'elle est affichée sur le site. À noter que si la biographie n'est pas publiée, le lien devient "Aperçu". La biographie s'affiche en utilisant le gabarit par défaut de l'extension. Il est possible de définir un gabarit personnalisé pour l'affichage d'une biographie (à nommer "single-biographie.php") et pour l'affichage des listes de biographies (à nommer "archive-biographie.php").

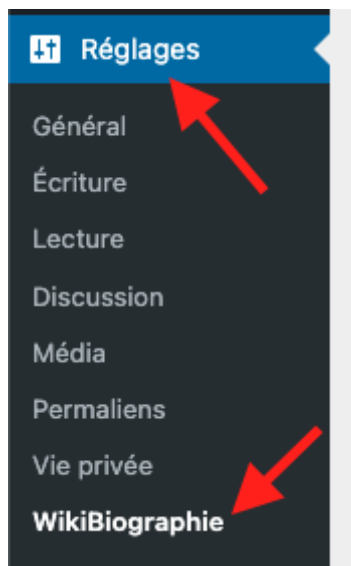
## Modifier une biographie

Il suffit de cliquer sur le nom de la biographie à modifier depuis la liste des biographies.

## Personnaliser l'affichage des biographies

Les gabarits (templates) fournis avec l'extension sont une base qu'il est conseillé d'adapter au thème utilisé sur le site WordPress. Pour ce faire, il suffit de créer un dossier nommé `wikibiographie` dans le dossier du thème et d'y ajouter deux fichiers : `single-biographie.php` et `archive-biographie.php` configurés selon les besoins. Se baser sur les fichiers originaux situés dans le dossier `templates` de l'extension WikiBiographie si nécessaire.

## Gérer les paramètres de l'extension



Le lien "WikiBiographie" situé dans la partie "Réglages" du menu latéral du panneau d'administration permet d'accéder au panneau de configuration de l'extension.

Les actions possibles et les paramètres configurables sont mentionnés ci-après.

### Vider les biographies Wikipédia en cache

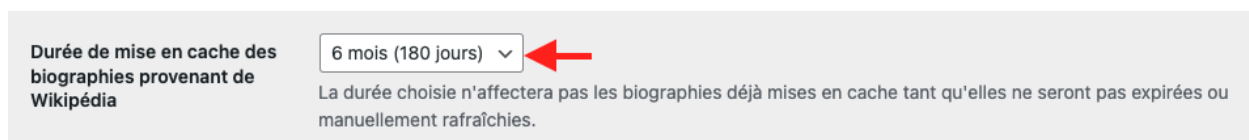
Afin d'éviter de multiplier les appels à Wikipédia à chaque consultation d'une biographie, l'extension WikiBiographie utilise la fonctionnalité de "transient" de WordPress. Cela signifie que les informations biographiques provenant de Wikipédia sont stockées pour une certaine durée, on dit qu'elles sont mises en cache. Les informations sont de nouveau récupérées de Wikipédia lorsqu'une biographie est consultée sur le site et que les données mises en cache sont expirées.

S'il est nécessaire de supprimer toutes les informations mises en cache, il suffit de cliquer sur le bouton "Vider les données mises en cache".



### Gérer la durée de mise en cache des biographies provenant de Wikipédia

Les informations mises en cache ne le sont que pour une durée limitée. Cette durée est configurable selon des valeurs prédéfinies dans la liste déroulante. Il est à noter que la nouvelle durée choisie n'affectera pas les informations déjà mises en cache aussi longtemps que celles-ci demeureront valides.



Il est simple d'invalidier les informations mises en cache, il suffit de les vider (voir "Vider les biographies Wikipédia en cache").

### Limiter le nombre maximum de caractères à afficher pour les descriptions

Ce paramètre permet de limiter le nombre caractères affichés de l'information "Description" sur la page d'une biographie (ne concerne pas "Description complémentaire" qui est un champ libre). Mettre la valeur "0" (zéro) pour ne pas limiter le nombre de caractères affichés.

**Nombre maximum de caractères à afficher pour les descriptions**

Saisir 0 pour ne pas limiter le nombre de caractères.

WikiBiographie essaie dans la mesure du possible de tronquer le texte en fin de phrase.

À noter que si la première phrase est plus longue le nombre de caractères choisi, la troncature s'effectue plutôt à la fin d'un mot.

WikiBiographie essaie avant tout de tronquer le texte à la fin d'une phrase, dans la limite du nombre maximum choisi. Si cela n'est pas possible, la troncature s'effectue plutôt en fin de mot.

### Choisir les informations à afficher

Il est possible de ne pas afficher certaines informations biographiques simplement en les décochant.

**Choix des informations à afficher**

- ☒ Prénom et nom
- ☐ Pseudonyme
- ☒ Photo
- ☐ Date de naissance
- ☐ Lieu de naissance
- ☐ Date de décès
- ☐ Lieu de décès
- ☒ Occupation
- ☒ Site officiel
- ☒ Description et description complémentaire

Seules les informations sélectionnées s'affichent sur la page d'une biographie