

allin.jp は、QR コードトランプを用いて安価にハンド公開ポーカーをおこなうことができます。
これにより、プレイヤー以外の観戦者は**神**の視点からゲームを見る事ができるようになります。

必要な物

- QR コードトランプ
- ウェブカメラ
- パソコン
- (推奨) スマートフォン



始める前に



必要な環境

- 十分なネット環境
- 明るい部屋

使い方

PC にウェブカメラを付けた状態で

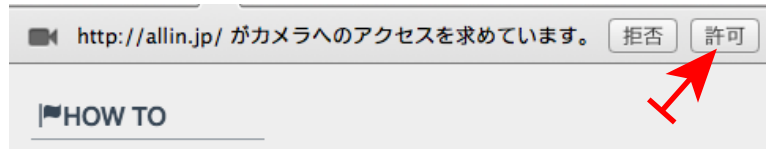
<http://allin.jp/oddsSystem>

にアクセス

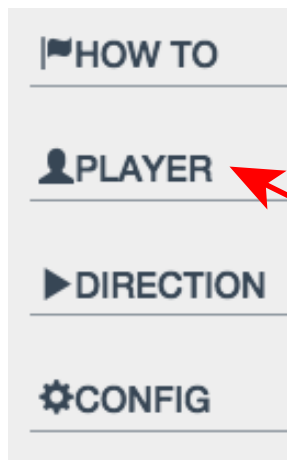
*google chrome ブラウザ



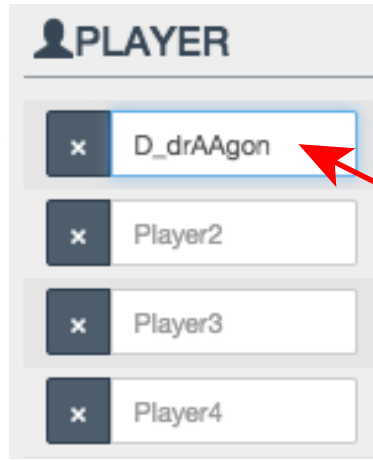
カメラへのアクセスを許可します。



プレイヤー名登録します。



1
クリック



2
入力

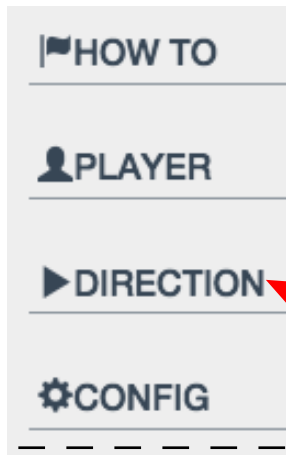


3 表示される

4 消す時は x を選択



ディーラーボタンの位置を合わせます。



1
クリック



2
クリック



3
クリック

表示されているボタン
(D) の位置が実際の位置
と同じになるまで移動さ
せます。

4
クリック

QR コードリーダーとひもづける

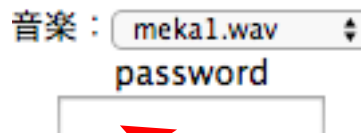


1
クリック

これがパスワードなの
で、コピーしておく。
(他人に絶対教えてはい
けません。)

2. 別ウィンドまたは別タブで
<http://allin.jp/qrCodeReader>
にアクセス

カメラアクセスを許可します。



さきほどのパスワードを
貼付ければ紐付け完了

カメラに QR コードをかざします。



読み取ると音がなり、読めた
ものが表示されます。

オートフォーカスや明るさ自動調節機能を
切っておくと認識速度が向上します。