

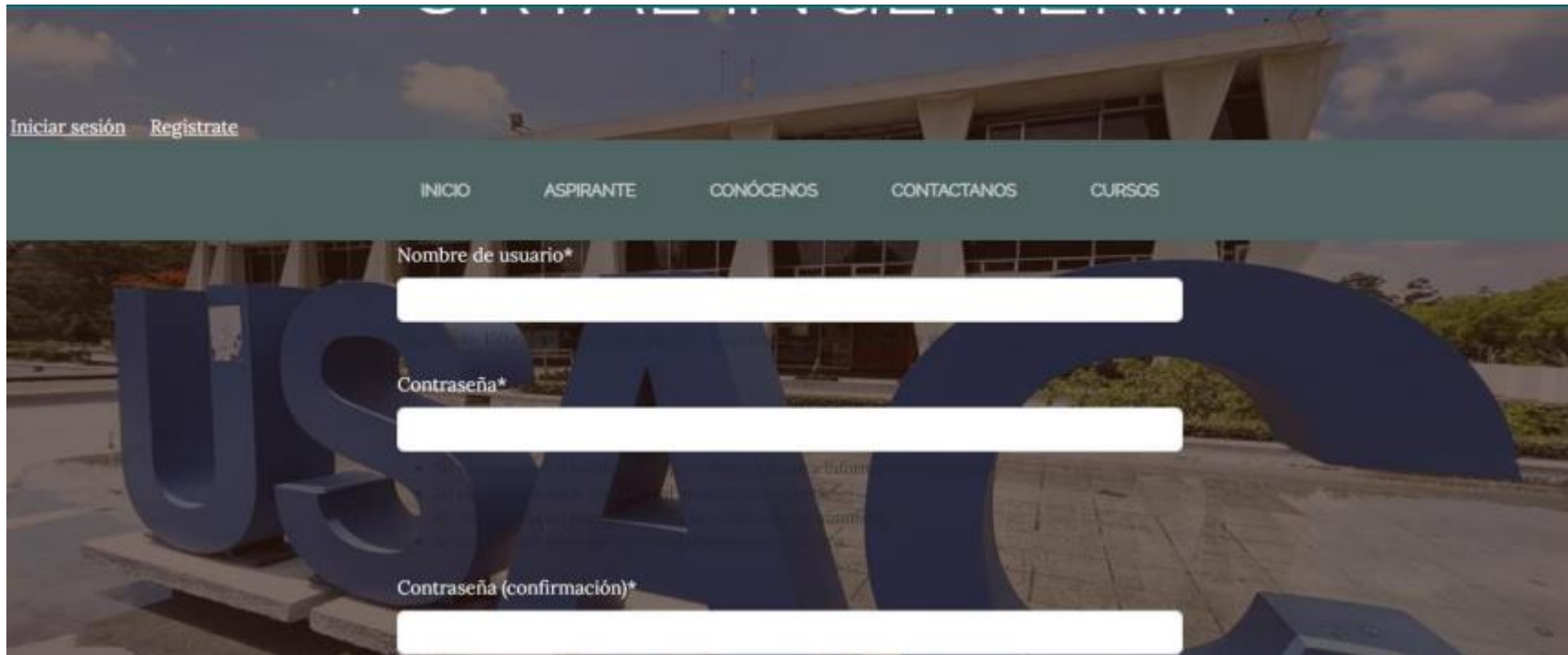
Portal estudiantil. FIUSAC Facultad de Ingeniería



MANUAL TECNICO

Gracias por tomarnos en cuenta y poder ser parte de tu formación Académica. El portal de la facultad de ingeniería cuenta con diversas facilidades para el fácil entendimiento y uso de su aplicación, te recomendamos leer el siguiente manual técnico para que te sea aún de más facilidad manipularla. Así mismo a continuación se enlistan los distintos roles para la administración del portal y las funciones que puede realizar cada uno de ellos.

Registro: Primero deberás crear una cuenta, para lo cual debes ir a la sección de registro, en ésta página encontraras un formulario en el que se te solicitara nombre de usuario, contraseña y fotografía. Una vez completado el formulario el sistema registrara tu usuario y podrás comenzar a hacer el proceso de asignación.



The registration form is overlaid on a background image showing a modern building and large blue 3D letters spelling 'USAC'. The form includes the following elements:

- Links: [Iniciar sesión](#) and [Regístrate](#)
- Navigation menu: INICIO, ASPIRANTE, CONÓCENOS, CONTACTANOS, CURSOS
- Form fields:
 - Nombre de usuario* (with a white input box)
 - Contraseña* (with a white input box)
 - Contraseña (confirmación)* (with a white input box)

INICIAR SESION: Si ya cuentas con un USUARIO puedes iniciar sesión en el apartado iniciar sesión y realizar tus ASIGNACIONES. Para iniciar sesión se te solicitara tu nombre de usuario y contraseña.

The image shows the login page for 'Portal Ingeniería'. The background features a large, modern building with a curved facade and a large blue sculpture in the foreground. The title 'PORTAL INGENIERÍA' is prominently displayed at the top in white. Below the title, there are links for 'Iniciar sesión' and 'Regístrate'. A navigation bar contains the following menu items: 'INICIO', 'ASPIRANTE', 'CONÓCEMOS', 'CONTACTANOS', and 'CURSOS'. The login form consists of two white input fields labeled 'Nombre de usuario*' and 'Contraseña*', followed by a green 'Iniciar sesión' button.

PORTAL INGENIERÍA

[Iniciar sesión](#) [Regístrate](#)

[INICIO](#) [ASPIRANTE](#) [CONÓCEMOS](#) [CONTACTANOS](#) [CURSOS](#)

Nombre de usuario*

Contraseña*

[Iniciar sesión](#)

Se dockerizo la aplicación Web en contenedores de Docker

Images

[Give feedback](#)

Local

Hub

Artifactory

EARLY ACCESS

260.47 MB / 260.47 MB in use

1 images

Last refresh: 2 hours ago

Search

| <input type="checkbox"/> | Name | Tag | Status | Created | Size | Actions |
|--------------------------|---|--------|------------------------|-------------|-----------|--|
| <input type="checkbox"/> | welcome-to-docker 4f76a222c983 | latest | In use | 1 month ago | 260.47 MB | <div><div></div><div></div><div></div></div> |

Showing 1 item

RAM 1.14 GB

CPU 0.00%

Not signed in

v4.23.0


9

ASIGNAR CURSOS: Al iniciar sesión podrás asignarte dándole click al botón signar curso.

PORTAL INGENIERÍA


Hola DHORIN [Cerrar sesión](#)

[INICIO](#) [ASPIRANTE](#) [CONÓCENOS](#) [CONTACTANOS](#) [CURSOS](#)




Proyectos de Computación A.I.E.
Créditos: 6,0

[Asignar Curso](#)




Física Básica
Créditos: 4,0

[Asignar Curso](#)



Física 1
Créditos: 4,0

[Asignar Curso](#)



Física 2
Créditos: 6,0

[Asignar Curso](#)

Total créditos asignados: 0

| Registro de Asignación | | |
|------------------------|----------|------|
| Curso | Cantidad | Suma |
| Sin cursos | | |

Total créditos asignados: 0