

Kelompok 3

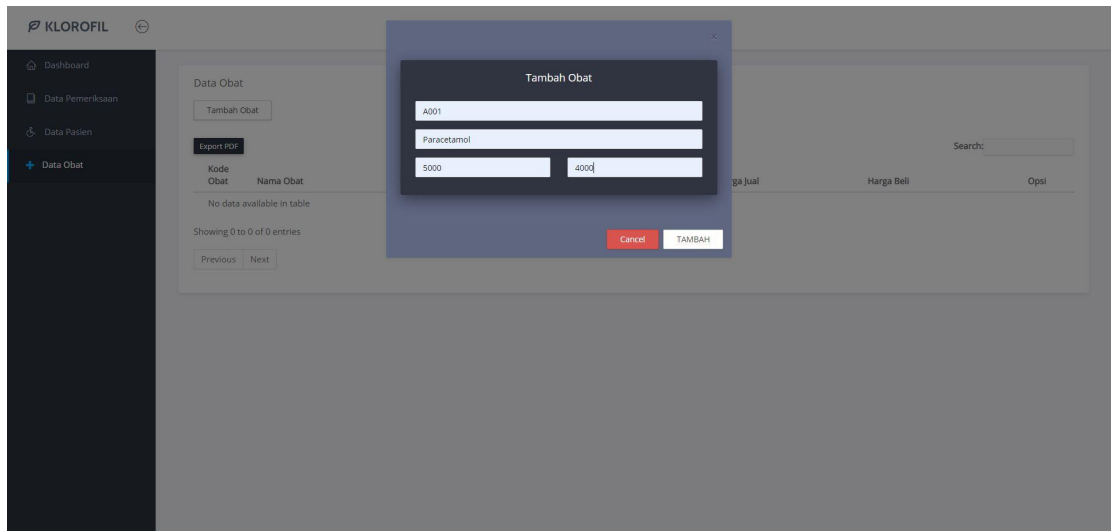
Nama:

- Mega Adi Kusuma (1301184004)
- Arya Prima Al Aufar (1301180405)
- Ilham Izzul Hadyan (1301184065)
- Yudis Aqsha (1301184021)

1. a. Profile Pengguna dari Aplikasi yang kami buat ini adalah Dokter yang sekaligus menjadi single Admin.
b. yang bisa dilakukan oleh Dokter adalah melakukan Pengelolaan Data Pasien, Data Obat, Pendataan Transaksi, Pemeriksaan, dan fitur lainnya yang ada di Aplikasi ini.

2.

UI Tambah Obat



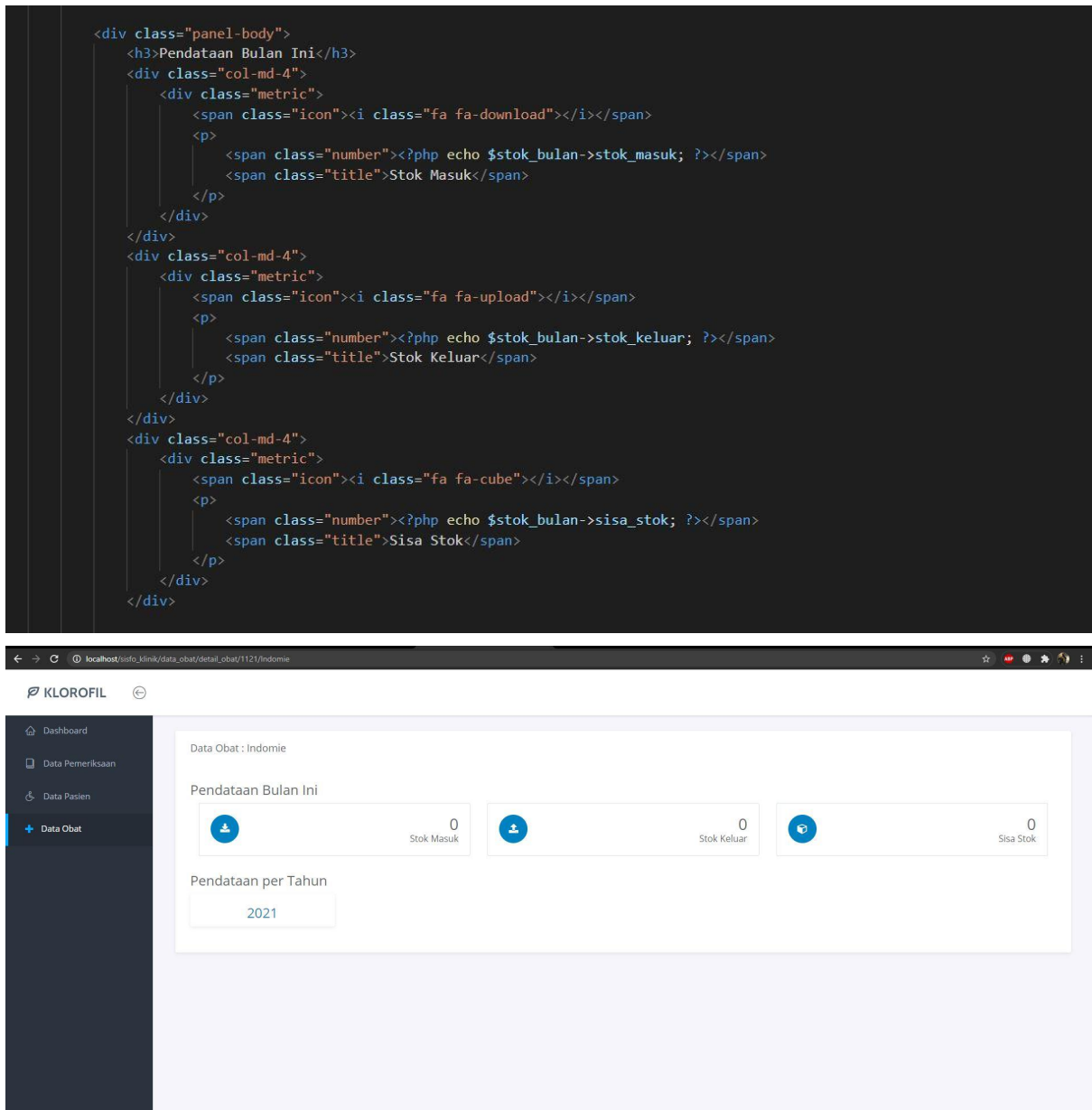
Code :

```

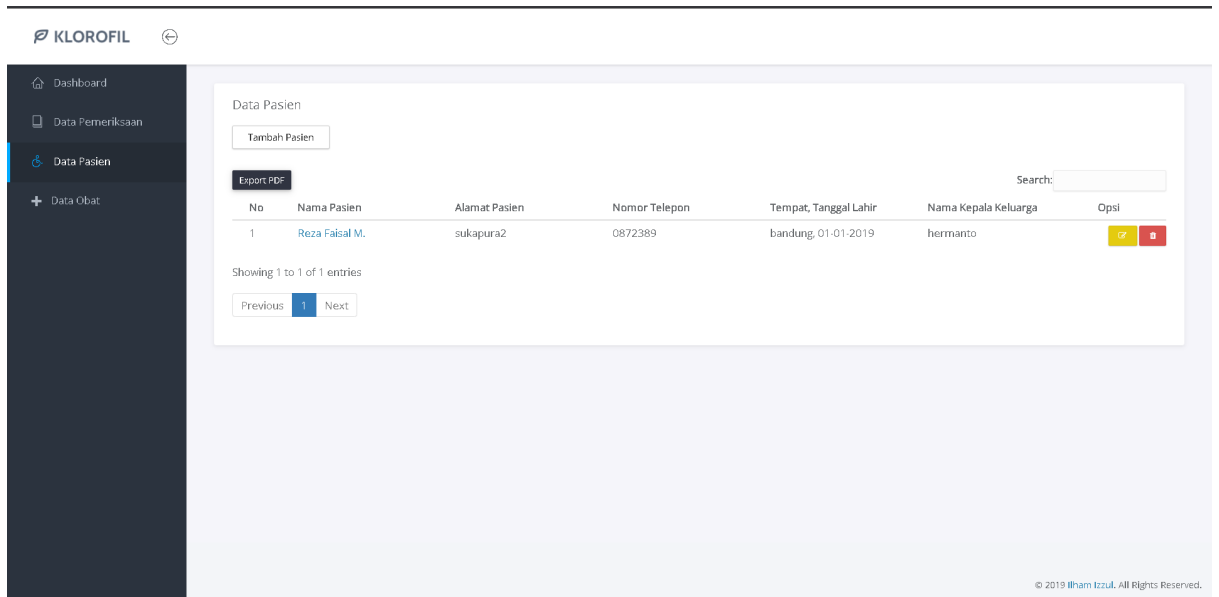
<!-- modal tambah -->
<div id="modalTambah" class="modal fade" role="dialog">
  <div class="modal-dialog">
    <div class="modal-content panel">
      <div class="modal-header panel-heading">
        <button type="button" class="close" data-dismiss="modal">
          &times;
        </button>
      </div>
      <div class="modal-body panel-body">
        <center>
          <div class="panel panel-modal">
            <div class="panel-heading">
              <h3 class="panel-title">Tambah Obat</h3>
            </div>
            <div class="panel-body">
              <form class="form-tambah" method="POST" action="{<?php echo base_url() >}data_obat/tambah_obat/">
                <div class="form-group">
                  <input type="text" class="form-control" required name="kode_obat" placeholder="Kode Obat. . .">
                </div>
                <div class="form-group">
                  <input type="text" class="form-control" required name="nama_obat" placeholder="Nama Obat. . .">
                </div>
                <div class="form-group col-md-6" style="padding-left: 0px">
                  <input type="text" class="form-control" required name="harga_jual" placeholder="Harga Jual. . .">
                </div>
                <div class="form-group col-md-6" style="padding-right: 0px">
                  <input type="text" class="form-control" required name="harga_beli" placeholder="Harga Beli. . .">
                </div>
              </form>
            </div>
          </div>
        </center>
      </div>
      <div class="modal-footer">
        <a href="" class="btn btn-danger" data-dismiss="modal">Cancel</a>
        <input type="button" value="TAMBAH" class="btn btn-default" id="add_data_obat">
      </div>
    </div>
  </div>
</div>

```

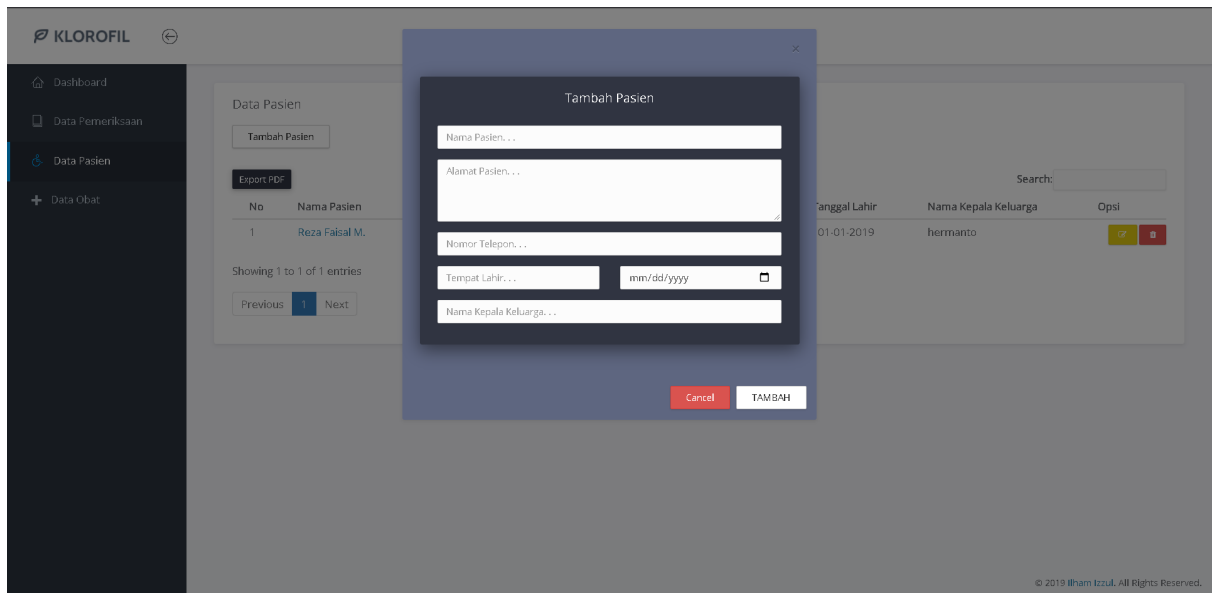
Detail obat



Data pasien



Tambah pasien

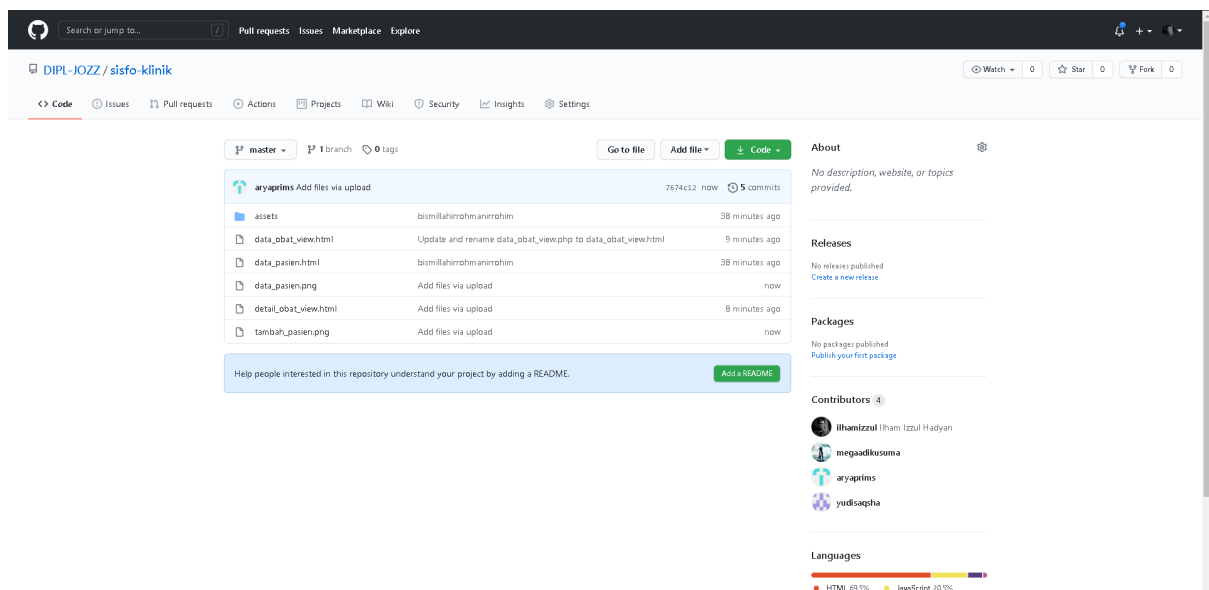


```
application > views > data_pasien.view.php
1      <div class="col-md-12">
2          <!-- TABLE HOVER -->
3          <div class="panel">
4              <div class="panel-heading">
5                  <h3 class="panel-title">Data Pasien</h3><br>
6                  <a data-toggle="modal" data-target="#modalTambah" class="btn btn-default">Tambah Pasien</a>
7              </div>
8
9              <!-- TOLONG NANTI TAMBAHKAN PRINT -->
10
11              <div class="panel-body table-responsive">
12                  <table class="display table table-hover dataTable js-exportable" id="dataTable">
13                      <thead>
14                          <tr>
15                              <th class="no col-md-1">No</th>
16                              <th class="col-md-2">Nama Pasien</th>
17                              <th class="col-md-2">Alamat Pasien</th>
18                              <th class="col-md-2">Nomor Telepon</th>
19                              <th class="col-md-2">Tempat, Tanggal Lahir</th>
20                              <th class="col-md-2">Nama Kepala Keluarga</th>
21                              <th class="opsi col-md-1">Opsil</th>
22                          </tr>
23                      </thead>
24                      <tbody>
25                          <?php
26                          if ($data_pasien != NULL) {
27                              $no = 1;
28                              foreach ($data_pasien as $data) {
29                                  echo "
30                                  <tr>
31                                      <td>".$no++."</td>
32                                      <td><a href='".$base_url()."/Data_pasien/data_pemeriksaan_pasien/".$data->id_pasien."/'. $data->nama_pasien.">".$data->id_pasien."</td>
33                                      <td>".$data->alamat."</td>
34                                      <td>".$data->nomor_telepon."</td>
35                                      <td>".$data->tempat_lahir."</td>
36                                      <td>".$data->nama_kepala_keluarga."</td>
37                                      <td>
38                                          <div class="col-md-6">
39                                              <a data-toggle="modal" data-target="#modalEdit" onclick="edit_pasien('.$data->id_pasien.')" class="btn btn-default">Edit</a>
40                                          </div>
41                                          <div class="col-md-6">
42                                              <a data-toggle="modal" data-target="#modalHapus" onclick="delete_pasien('.$data->id_pasien.')" class="btn btn-default">Hapus</a>
43                                          </div>
44                                      </td>
45                                  </tr>
46                                  ";
47                              }
48                          <?php
49                      </tbody>
50                  </table>
51              </div>
52          </div>
53      </div>
```

Perintah GIT

- git init : inialisasi proyek git
- git remote add origin "URL" : menambahkan URL remote repository
- git add . : menambah semua file ke staging area
- git commit -m "message" : menambah commit dari file yang berada di staging area ke local repository
- git push -u origin master : push commit ke remote repository

Collaborator GIT



Link Github :

<https://github.com/DIPL-JOZZ/sisfo-klinik>

https://github.com/ilhamizzul/sisfo_klinik