



INSTITUTO MEXICANO DEL SEGURO SOCIAL
SEGURIDAD Y SOLIDARIDAD SOCIAL



Análisis de la Administración del Personal - Primera Fase

SIAP - IMSS

Tipo de plantilla: Ordinario - Médicos

Quincena: 17 del 2024

Elaboró: Unidad de Educación e Investigación en Salud

Contacto: antonio.berlanga@imss.gob.mx; rosana.pelayo@imss.gob.mx

Fecha de generación: 31/03/2025 17:27



Tabla de contenidos

Análisis Exploratorio de Datos: Talento Humano en el IMSS	6
Resumen Ejecutivo	6
Introducción	7
Fuentes de Datos y Metodología	7
Hallazgos Clave e Implicaciones Estratégicas: Perspectivas y Áreas de Mejora	8
Preguntas de Seguimiento	12
Consideraciones	12
Conclusiones	13
Referencias	14
Próximos Pasos: Plan de Análisis	15
Descripción Detallada de Resultados	16
Oferta General de Plazas Médicas	16
Distribución del Personal Médico por Especialidad y Género	16
Tipo de Contratación y Ocupación de Plazas	16
Nivel Educativo del Personal Médico	16
Jornadas Laborales y Turnos	17
Distribución Geográfica de Plazas Médicas	17
Distribución por Clasificación y Tipo de Unidad	17
Jubilación del Personal Médico	18
Número de Plazas Médicas por Derechohabientes	18
Gráficas y tablas	19
Análisis descriptivo de acuerdo al tipo de variable	19
Análisis descriptivo por ocupación de plaza	21
De acuerdo a variables sociodemográficas	21
Por tipo de plaza y clasificación	24
De acuerdo a ubicación y clasificación del lugar	39
Por fechas de movimiento por plaza	45
De acuerdo a bajas y jubilaciones	47
De acuerdo a sueldo y conceptos	57
Apéndices: tablas extendidas	62



Lista de Figuras

Figura 1	Gráfico de líneas de Plazas Ocupadas vs Vacantes por Número de Derechohabientes por Estado	11
Figura 2	Gráfico de barras de Número de Plazas Ocupadas por Médicos/as por 1000 Derechohabientes	11
Figura 3	Histograma de Edad	21
Figura 4	Diagrama de cajas de Edad	21
Figura 5	Gráfico de barras por Género	21
Figura 6	Histograma de Antigüedad en días	22
Figura 7	Diagrama de caja de Antigüedad en días	22
Figura 8	Gráfico de barras por Escolaridad	23
Figura 9	Gráfico de barras de Especialidades más Frecuentes por OOAD	24
Figura 10	Gráfico de barras al Tipo de Contrato	29
Figura 11	Gráfico de barras de acuerdo al Tipo de Confianza	31
Figura 12	Gráfico de barras de acuerdo al Grupo de Tipo de Plaza	31
Figura 13	Gráfico de barras por Comisión sindical	33
Figura 14	Gráfico de barras de acuerdo a la Descripción del Turno	35
Figura 15	Gráfico de barras por Delegación	40
Figura 16	Gráfico de barras por Unidad	42
Figura 17	Histogramas de Fecha de inicio	45
Figura 18	Histogramas de Fecha de término	45
Figura 19	Histograma de Fecha de primer confianza	45
Figura 20	Histograma de Fecha de nominación	45
Figura 21	Fechas de movimiento por plaza: Ingreso	46
Figura 22	Fechas de movimiento por plaza: Movimiento	46
Figura 23	Fechas de movimiento por plaza: Ocupación	46
Figura 24	Fechas de movimiento por plaza: Límite de ocupación	46
Figura 25	Gráfico de barras de acuerdo a Autorización	47
Figura 26	Gráfico de barras de acuerdo a Ocupación	47
Figura 27	Gráfico de barras por Plaza Sobrante	47
Figura 28	Gráfico de barras por Plaza con Presupuesto	47
Figura 29	Gráfico de barras de acuerdo a la Vigencia del Puesto	50
Figura 30	Gráfico de barras de acuerdo al Tipo de Marca de Baja	51
Figura 31	Histograma de la Fecha Probable de Jubilación	54
Figura 32	Gráfico de barras de acuerdo a si el trabajador se encuentra próximo a Jubilación	54
Figura 33	Gráfico de barras de acuerdo al Régimen de Jubilación de Pensiones (RJP)	55
Figura 34	Gráfico de barras de acuerdo al Régimen de Jubilación de Pensiones (MY)	55
Figura 35	Gráfico de barras de acuerdo al Concepto 180	57
Figura 36	Histograma de concepto IMP_010	58
Figura 37	Diagrama de caja de concepto IMP_010	58
Figura 38	Histograma de concepto IMP_035	59
Figura 39	Diagrama de caja de concepto IMP_035	59
Figura 40	Histograma de concepto IMP_024	59
Figura 41	Diagrama de caja de concepto IMP_024	59
Figura 42	Histograma de concepto IMP_037	60
Figura 43	Diagrama de caja de concepto IMP_037	60



Figura 44	Histograma de concepto IMP_SDO	60
Figura 45	Diagrama de caja de concepto IMP_SDO	60
Figura 46	Histograma de Faltas Acumuladas	61
Figura 47	Diagrama de caja de Faltas Acumuladas	61



Lista de Tablas

Tabla 6	Resumen de variables de identificación	19
Tabla 7	Resumen de variables numéricas	19
Tabla 8	Resumen de variables de tipo fecha	19
Tabla 9	Resumen de variables categóricas	20
Tabla 10	Ocupación de plazas por Escolaridad	22
Tabla 11	Ocupación de plazas de acuerdo a Clasificación por Categoría	24
Tabla 12	Áreas de Responsabilidad con más de diez plazas y mayor vacancia	25
Tabla 13	Lugares de Adscripción con más de diez plazas y mayor vacancia	26
Tabla 14	Categorías con más de diez plazas y mayor vacancia	27
Tabla 15	Servicios con más de diez plazas y mayor vacancia	28
Tabla 16	Ocupación de plazas de acuerdo al Tipo de Contrato	30
Tabla 17	Ocupación de plazas de acuerdo al Tipo de Confianza	31
Tabla 18	Ocupación de plazas agrupadas de acuerdo al Tipo de Plaza	32
Tabla 19	Ocupación de plazas agrupadas de acuerdo a la Descripción del Tipo de Plaza	34
Tabla 20	Ocupación de plazas de acuerdo a la Descripción del Turno	36
Tabla 21	Horarios con más de diez plazas y mayor vacancia	37
Tabla 22	Categorías de Base con más de diez plazas y mayor vacancia - Dato Adicional	38
Tabla 23	Dependencias con más de diez plazas y mayor vacancia	39
Tabla 24	Ocupación de plazas por Delegación	41
Tabla 25	Ocupación de plazas de acuerdo a Clasificación por Unidad	43
Tabla 26	Localidades con más de diez plazas y mayor vacancia	44
Tabla 27	Ocupación de plazas de acuerdo a Autorización	48
Tabla 28	Ocupación de plazas y plazas sobrantes	49
Tabla 29	Ocupación de plazas de acuerdo a disponibilidad de Presupuesto	49
Tabla 30	Ocupación de plazas de acuerdo a Vigencia del Puesto	50
Tabla 31	Ocupación de plazas de acuerdo al Tipo de Marca de Baja	51
Tabla 32	Marcas de Baja con más de diez plazas y mayor vacancia	52
Tabla 33	Marcas de Creación con más de diez plazas y mayor vacancia	53
Tabla 34	Proyección de Jubilación	54
Tabla 35	Ocupación de plazas de acuerdo al Régimen de Jubilación	55
Tabla 36	Ocupación de plazas de acuerdo al Régimen de Jubilación de Pensiones	56
Tabla 37	Ocupación de plazas de acuerdo al Concepto 180	58
Tabla 38	Ocupación de plazas por Localidad	62
Tabla 39	Ocupación de plazas de acuerdo al Área de Responsabilidad	95
Tabla 40	Ocupación de plazas de acuerdo a Adscripción	98
Tabla 41	Ocupación de plazas de acuerdo a Categoría	156
Tabla 42	Ocupación de plazas de acuerdo a la última Categoría de Base	183
Tabla 43	Ocupación de plazas de acuerdo al Servicio	193
Tabla 44	Ocupación de plazas de acuerdo a la Dependencia	198
Tabla 45	Ocupación de plazas de acuerdo a la Marca de Creación de Plaza	241
Tabla 46	Ocupación de plazas de acuerdo a la Descripción del Horario	243
Tabla 47	Ocupación de plazas de acuerdo a si el trabajador cuenta con una Categoría de Base - Dato Adicional	249
Tabla 48	Ocupación de plazas de acuerdo a Marca de Baja	256



Análisis Exploratorio de Datos: Talento Humano en el IMSS

Resumen Ejecutivo

El Instituto Mexicano del Seguro Social (IMSS) brinda atención médica a aproximadamente 65 millones de mexicanos, lo que hace que la gestión de talento humano sea fundamental para su eficiencia y sostenibilidad.

Este análisis exploratorio de datos se centra en la distribución del personal médico, incluyendo edad, género, especialidades y tasas de vacantes, con el fin de identificar necesidades no cubiertas y orientar decisiones de política pública. Está basado en la quincena 17 del 2024.

El informe sintetiza datos de la fuerza laboral del IMSS, abarcando características demográficas, clasificación de puestos, variables financieras, de rotación y tendencias temporales (análisis de frecuencias de fechas). Los datos provienen del Sistema de Información de Administración del Personal (SIAP) de la Unidad de Personal, Dirección de Administración.

Principales Observaciones:

- **Demografía:** Predominio de profesionales altamente calificados (>90% especialistas) y una fuerza laboral centrada en edades de media carrera (50% de los médicos tienen 36–48 años). Dada las 'olas' de contrataciones en 2010 y 2020, es probable que haya olas de jubilaciones. A pesar de esto, sólo el 25% de médicos y médicas tienen más de 48 años al momento, congruente con una mediana de 12 años de antigüedad.
- **Equidad global de género en especialidades:** Existe una paridad relativa en la distribución por género entre médicos y médicas, pero con diferencias extremas en algunas especialidades (>90% de un género).
- **Variabilidad significativa en la dotación de personal en diferentes regiones y especialidades,** con mayor concentración en zonas urbanas (Ciudad de México, Nuevo León, Jalisco) en comparación con estados rurales o menos densamente poblados (Campeche, Colima, Tlaxcala, Zacatecas), sugiriendo posibles brechas en acceso y atención. Existen localidades con un alto porcentaje de vacantes médicas (>25%).
- **Distribución y porcentaje de vacantes variable:** Especialidades con números altos absolutos de plazas en general tienen pocas vacantes (Medicina Familiar, Urgencias, Anestesiología) pero algunas áreas troncales como Medicina Interna y sub-especialidades, al igual que ciertas quirúrgicas, muestran un alto porcentaje de vacantes (17-70%: Dermatología, Gastroenterología, Endocrinología, Neurología, Pediatría en Urgencias, Cirugía Plástica, Oftalmología, Urología, entre otras) lo que indica desafíos de reclutamiento y/o retención.
- **Estabilidad Contractual:** La gran mayoría de los médicos tienen contratos de base (~8 de cada 9), indicando una seguridad laboral alta y una política de dotación a largo plazo.
- **Necesidad de un análisis más profundo:** Datos longitudinales podrían proporcionar información clave sobre tendencias en la fuerza laboral, jubilaciones, rotación y otros factores. De la misma manera, evaluaciones detalladas de OOADs podrían revelar áreas de necesidad focalizadas.

Gracias a la recolección exhaustiva de datos del personal, el IMSS puede desarrollar intervenciones estratégicas, tales como incentivos de contratación para especialidades y regiones con altos niveles de vacantes, mejoras en políticas de retención y planificación estratégica para abordar futuras jubilaciones. Este análisis preliminar constituye la base para estudios más exhaustivos.



Introducción

La fuerza laboral del IMSS es un pilar fundamental para la atención médica en México. Este análisis evalúa la distribución del personal médico. Con un enfoque epidemiológico, examinamos los factores de tiempo, persona y lugar con relación a disponibilidad de plazas.

El objetivo fundamental es informar la política nacional de asignación de la fuerza laboral médica mediante el examen de múltiples dimensiones de los datos del personal médico, principalmente:

- La demografía de la fuerza laboral (educación, género, edad)
- La distribución por especialidad, localidad y unidad administrativa
- La clasificación de puestos y el análisis de vacantes (plazas ocupadas vs. vacantes)
- Variables financieras
- Tendencias temporales

Esta primera fase se centra en un análisis exploratorio para proporcionar una visión general, identificando áreas críticas de necesidad y proponiendo recomendaciones para mejorar la distribución y retención del talento humano en el sistema de salud.

En las siguientes fases exploraremos cambios en el tiempo (análisis de múltiples quincenas) y preguntas clave sobre jubilaciones, estabilidad laboral y equidad de género, entre otras. Comprender estos patrones es clave para la contratación, retención y asignación equitativa de recursos. Este análisis es fundamental para la planificación estratégica y la toma de decisiones informadas.

Fuentes de Datos y Metodología

Los análisis se basan en resultados descriptivos incluyendo gráficos, tablas y distribuciones de frecuencia, provenientes de 94 variables del SIAP que son utilizados por la Unidad de Personal. Encontramos que la mayoría de las variables tienen información consistente, de calidad y en general con pocos datos faltantes. La limpieza de datos se centró en la eliminación de columnas redundantes y la estandarización de formatos de fecha, marcadores de valores faltantes, y edades improbables o erróneas (<15 o >95 años). Redujimos el conjunto de datos a 53 variables manteniendo el mayor número de variables informativas.

Resumimos datos para variables como educación (ESCOLARIDAD), género (SEXO), edad (EDAD), especialidad (NOMBREAR), adscripción administrativa y diversos marcadores temporales (por ejemplo, FECHAING, FECHAINI, FECHAFIN). El conjunto de datos se centra en plazas (puestos) en lugar de empleados individuales. La mayoría de las tablas se basan en un análisis de plazas ocupadas vs. vacantes por cada variable adicional disponible.



Hallazgos Clave e Implicaciones Estratégicas: Perspectivas y Áreas de Mejora

- **Antigüedad, ausentismo y estabilidad laboral:** 75% o más del personal tiene por lo menos 6.5 años de servicio, y 75% del personal tiene 10 faltas acumuladas o menos. No obstante, se observa un grupo reducido con altas tasas de ausentismo, lo cual podría reflejar problemas de agotamiento laboral, enfermedad o insatisfacción laboral. Esto demanda investigaciones específicas para desarrollar políticas efectivas de bienestar y retención.
- **Categorías y clasificación de puestos:**
Existe predominancia en la cobertura de puestos básicos (operativos), especialmente médicos generales y familiares, mientras que posiciones especializadas, investigativas o administrativas presentan mayores tasas de vacantes. Estrategias diferenciadas para puestos de alta especialización o confianza podrían optimizar la eficiencia y cobertura.
- **Asignación administrativa y estructura organizacional:**
Los hospitales generales tienden a tener mejor dotación de personal, mientras que unidades administrativas, de investigación o localidades pequeñas pueden presentar tasas muy altas de vacantes de hasta 100%. Esto sugiere la necesidad de evaluar y optimizar roles administrativos y redistribuir recursos humanos según las necesidades operativas específicas.
- **Distribución por turnos y horarios laborales:**
Los turnos tradicionales (matutino, vespertino, nocturno) muestran buena ocupación, aunque horarios móviles o especializados tienen mayores vacantes. Una revisión estratégica de asignación horaria podría mitigar estos déficits específicos.
- **Fechas clave y dinámicas temporales:**
Las fechas de ingreso y movimiento de personal muestran períodos clave de alta contratación, mientras la mayoría de las plazas tienen una fecha de finalización a largo plazo (2050-01), reflejando políticas estables de contratación. Eventos puntuales (nominación, confirmación, límite de ocupación) revelan ciclos específicos de actividad administrativa que pueden aprovecharse para ajustar políticas laborales estratégicamente.
- **Reclutamiento y Retención Focalizados en Especialidades y Regiones:** Un primer análisis de diferencias de grupos, en este caso de edad por género, señala que hay más mujeres jóvenes que hombres, desde aproximadamente los 26 años con un pico hacia los 30-35 y una inversión de los 40 en adelante (ver reporte interactivo, plantilla ordinaria médicos). Esta observación indica un área de oportunidad y una necesidad de un análisis más detallado para reforzar o desarrollar políticas de retención dirigidas a grupos específicos. De manera similar, un análisis profundo por especialidad, OOAD, entre otras variables, podría informar la implementación de incentivos financieros específicos, asistencia para vivienda, oportunidades de desarrollo profesional y becas de formación, entre otros, para atraer o retener personal. Otras medidas en conjunto con otras direcciones, tales como servicios de telemedicina podrían complementar y extender el acceso a servicios médicos especializados en áreas de difícil cobertura.
- **Planificación Proactiva de Jubilaciones y Sucesión Laboral:** Existe una necesidad de predecir de mejor manera jubilaciones y bajas por cualquier razón para garantizar servicios continuos, en particular en localidades y/o áreas con números bajos de médicos. A primera instancia, las distribuciones de edad y antigüedad indican cierta estabilidad con una cuarta parte del personal médico con más de 48 años, y de manera independiente, una cuarta parte con 17 o más años de antigüedad. Aun así, dadas las contrataciones masivas en 2010 y 2020, existen periodos críticos en donde un alto número del personal médico estaría en posición de jubilarse. Existe la posibilidad de desarrollar modelos predictivos con da-



tos longitudinales y de trayectoria del empleado/empleada del SIAP para anticipar jubilaciones y bajas y ajustar planes de sucesión. Otras estrategias podrían incluir programas como jubilación escalonada, formación acelerada y mentoría para asegurar transiciones efectivas en áreas críticas.

- **Equidad de Género y Promoción de Diversidad:** En promedio existe un balance en género con aproximadamente 50%. A pesar de esto, existen especialidades con desbalances notables, las principales siendo:

Área de Responsabilidad	Hombres	Mujeres	Total	H%	M%
UROLOGIA	566	43	609	92.94%	7.06%
HEMODINAMIA	156	17	173	90.17%	9.83%
NEUROCIRUGIA	328	38	366	89.62%	10.38%
TRAUMATOLOGIA Y ORTOPEDIA	2,244	286	2,530	88.70%	11.30%

Área de Responsabilidad	Hombres	Mujeres	Total	H%	M%
ENDOCRINOLOGIA PEDIATRICA	9	34	43	20.93%	79.07%
ATENCION Y ORIENTACION AL D.H.	2	7	9	22.22%	77.78%
MEDICINA PALIATIVA	10	26	36	27.78%	72.22%
HEMATOLOGIA PEDIATRICA	19	49	68	27.94%	72.06%
DERMATOLOGIA	45	114	159	28.30%	71.70%

Desequilibrios de género pueden generar problemas importantes en la atención médica, acceso diferenciado, retención y cultura laboral. Políticas inclusivas, horarios laborales flexibles, programas de mentoría, y demás incentivos dirigidos a los géneros subrepresentados podrían aminorar problemas y mejorar acceso equitativo educativo y laboral. Análisis más detallados sobre tendencias de género en contratación, promoción y retención, y factores de influencia en selección de especialidad podrán dar un mejor entendimiento.



- **Distribución Geográfica:** En un análisis preliminar, observamos diferencias importantes en el número de personas atendidas por cada plaza médica por OOAD. Es posible que la asignación vaya de acuerdo con la carga epidemiológica local y otros factores (infraestructura, acceso, densidad poblacional, entre otros). Sin embargo, es posible que existan discrepancias en la asignación de recursos.
- **Lugar de Adscripción vs Lugar de Origen:** En un primer acercamiento, investigamos el porcentaje de personal médico que trabaja en donde es originario. Observamos que a diferencia del personal total, el personal médico tiene mucha mayor movilidad. En las siguientes tablas mostramos los totales para médicos y por OOAD (tres mayores y tres menores por porcentaje).

Distribución de Frecuencias por Lugar de Nacimiento y Trabajo:

Descripción	Cantidad	Porcentaje
Total Personal	82,930	100%
Personal Dentro del Origen	43,978	53.03%
Personal Fuera del Origen	38,952	46.97%

Distribución por OOAD:

Origen	Total Nacidos	Trabajan en el Origen	Trabajan Fuera del Origen	% Trabajan en el Origen	% Trabajan Fuera del Origen
Chihuahua	2,023	1,660	363	82.06%	17.94%
Nuevo León	3,029	2,477	552	81.78%	18.22%
Yucatán	1,154	871	283	75.48%	24.52%
Tlaxcala	941	285	656	30.29%	69.71%
Oaxaca	2,687	875	1,812	32.56%	67.44%
Guerrero	2,786	932	1,854	33.45%	66.55%

Una comparación por edades promedio de cada grupo mostró diferencias mínimas (ver reporte interactivo), sugiriendo que un análisis más detallado podría arrojar observaciones útiles sobre la movilidad de médicos a lo largo del país y de acuerdo a su trayectoria profesional.

- **Número de Plazas Médicas por Derechohabientes:** Un análisis preliminar utilizando datos de derechohabencia por estado (INEGI, 2020) sugiere que el número de plazas de médico varía considerablemente. Por ejemplo, Ciudad de México tiene la mejor relación de número de derechohabientes por plaza ocupada (300 personas/plaza) mientras que Estado de México tiene la peor (757 personas/plaza) a pesar de ser ambas regiones con la mayor cantidad de derechohabientes (Estado de México 5,983,389; Ciudad de México 3,381,545). Un cálculo inicial del potencial de beneficio si se ocuparan todas las plazas vacantes (por porcentaje de beneficiarios) señala que Chihuahua, Michoacán, Tabasco, Sonora y Tamaulipas tendrían el mayor impacto. Por otro lado, Querétaro, Aguascalientes, Tlaxcala, Nuevo León y Yucatán tendrían el menor impacto *relativo* (ver reporte interactivo). Es importante señalar que nuestro análisis debe actualizarse (a una quincena post Draft 2025 y al proceso de reclutamiento de hospitales nuevos) y a datos de derechohabientes del IMSS 2025.



Presión Actual vs Presión con Vacantes Cubiertas

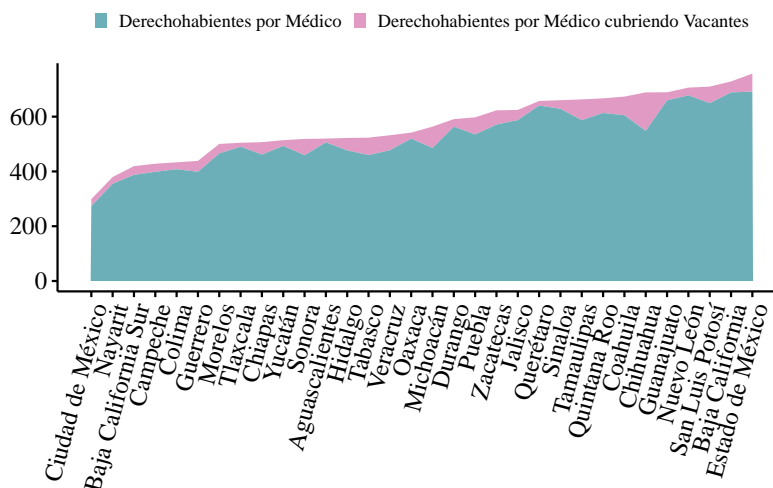


Figura 1: Gráfico de líneas de Plazas Ocupadas vs Vacantes por Número de Derechohabientes por Estado

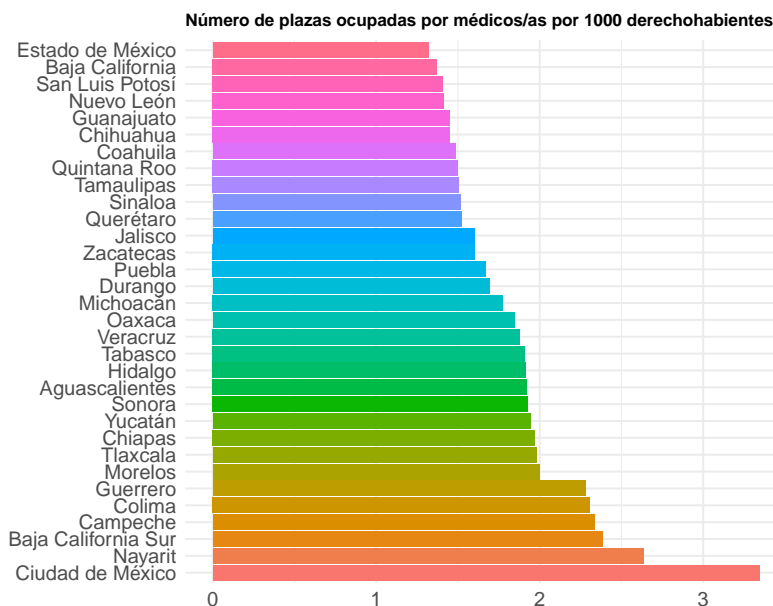


Figura 2: Gráfico de barras de Número de Plazas Ocupadas por Médicos/as por 1000 Derechohabientes



Preguntas de Seguimiento

Este análisis genera interrogantes que pueden profundizar recomendaciones y el desarrollo de políticas basadas en evidencia. Las principales líneas y preguntas específicas que identificamos incluyen:

Medición del Impacto del Draft de Médicos

- ¿Cómo han evolucionado las características y la distribución del personal en el sistema de salud pública a lo largo del tiempo, y qué patrones se observan en la contratación, rotación y permanencia?
- ¿Qué impacto tienen los eventos de reclutamiento nacional y otras políticas de recursos humanos sobre la dinámica del personal, incluyendo tasas de incorporación, retención y distribución regional?

El objetivo de este análisis es comprender las tendencias a largo plazo en el personal médico. Al analizar la contratación, rotación y composición, podemos obtener información útil sobre cómo responden las personas a diferentes incentivos de contratación y su posible efecto a corto, mediano y largo plazo. Por ejemplo, tomando el Draft 2024, podemos identificar posibles razones y características de bajas en el primer año laboral, comparar contra la cohorte de 2025, contrastar cambios en condiciones de oferta, entre otros.

Factores Asociados a Vacantes

- ¿Qué elementos (salarios, carga laboral, capacitación, ubicación geográfica, edad, género, etc.) explican tasas de vacantes de acuerdo con especialidades y regiones?

Predicción de Jubilaciones y Gestión Proactiva

- ¿Es posible desarrollar modelos predictivos para anticipar jubilaciones de mejor manera?

Efectividad de Incentivos en Reclutamiento y Retención

- ¿Qué tipo de incentivos (económicos, vivienda, desarrollo profesional) resultan más efectivos para atraer y retener personal en áreas o especialidades de necesidad? ¿Varía por región/OOAD?

Dinámicas y Barreras de Género

- ¿Existen sesgos sistemáticos que afecten la representación y retención de médicas en ciertas especialidades?
- ¿Qué intervenciones (horarios flexibles, mentorías, políticas inclusivas) podrían mejorar la equidad de género en la fuerza laboral médica?

Relación entre Ausentismo e Insatisfacción Laboral

- ¿Existen patrones de ausentismo laboral de acuerdo con especialidad médica?

Políticas Basadas en Datos

- ¿Qué relación existe entre las vacantes y los indicadores de calidad del servicio de salud?

Movilidad, género y edad

- ¿Hay patrones de movilidad en médicos de acuerdo con lugar de origen, lugar de adscripción, género y edad?

Consideraciones

Este análisis exploratorio se basa en datos de una quincena específica (17 del 2024) y no abarca tendencias temporales a largo plazo. Nuestra siguiente fase de análisis incluirá datos longitudinales para evaluar



cambios en la fuerza laboral.

Conclusiones

El análisis exploratorio nos da un panorama general de la distribución, fortaleza y áreas de oportunidad de la fuerza laboral médica del IMSS. En este primer acercamiento observamos un personal altamente capacitado, con balance global en género, distribución nacional con concentración en áreas urbanas, tasas de vacancia globales bajas, ausentismo bajo y distribución relativa uniforme por edad. De la misma manera, observamos posibles diferencias importantes en la distribución regional, urbana vs rural, por tipo de especialidad, en género por especialidad, y ciclos de contratación no uniformes.

La integración de datos demográficos, financieros, geográficos y laborales puede identificar brechas, proporcionando evidencia robusta para la toma de decisiones. Nuestro siguiente paso es un análisis profundo de áreas específicas. Estas estrategias tienen la capacidad de facilitar una asignación más equitativa, sostenible y efectiva del personal médico, garantizando una mejor cobertura y calidad en los servicios del IMSS. Este enfoque integral permitirá al IMSS traducir hallazgos analíticos en acciones estratégicas concretas, mejorando la sostenibilidad del sistema de salud, gestionando riesgos y optimizando la distribución del talento humano.



Referencias

- **AAMC (2023).** *How Improved Health Workforce Projection Models Could Support Policy.*
- **Baltagi (2007).** *Medical Specialists' Allocation of Working Time.*
- Hilton EJ (2020). *Two Sides of the Same Coin: Addressing Racial and Gender Disparities Among Physicians and the Impact on the Community They Serve.* *Anesthesiol Clin.*
- **HRSA (2024).** *State of the U.S. Health Care Workforce, 2024.*
- **IMSS (2020).** *Plan Estratégico Institucional 2020-2024 (México).*
- **INEGI (2020).** *Población con afiliación a servicios de salud por entidad federativa según institución, 2020.* (consultado 25 de febrero de 2024).
- **NHS Digital (2024).** *NHS Workforce Statistics – January 2024.*
- **NHS England (2023).** *NHS Long Term Workforce Plan.*
- **OECD (2016).** *Health Workforce Policies in OECD Countries: Right Jobs, Right Skills, Right Places*
- **OECD (2025).** *Does Healthcare Deliver?: Results from the Patient-Reported Indicator Surveys (PaRIS), OECD Publishing, Paris*
- **OECD/The Health Foundation (2025).** *How Do Health System Features Influence Health System Performance?, OECD Publishing, Paris*
- **OECD/The World Bank (2023).** *Health at a Glance: Latin America and the Caribbean 2023, OECD Publishing, Paris*
- **OECD/European Observatory on Health Systems and Policies (2024).** *Strengthening Health Systems: A Practical Handbook for Resilience Testing, OECD Publishing, Paris*
- Tsugawa Y (2017). *Comparison of Hospital Mortality and Readmission Rates for Medicare Patients Treated by Male vs Female Physicians.* *JAMA Intern Med.*
- Wallis CJD (2017). *Comparison of postoperative outcomes among patients treated by male and female surgeons: a population-based matched cohort study.* *BMJ.*
- **WHO (2022).** *Progress Report on Global Strategy Workforce 2030.*



Próximos Pasos: Plan de Análisis

Para continuar profundizando en el entendimiento y optimización de la fuerza laboral del IMSS, se proponen las siguientes líneas estratégicas de análisis:

Análisis Longitudinal y del Impacto de Políticas

- Examinar los cambios en las variables demográficas, financieras, ocupacionales y regionales usando datos quincenales de los últimos años, para identificar tendencias clave y anticipar futuros desafíos.
- Analizar el impacto de la implementación de políticas (p.ej. pre vs post Draft 2024, 2025)

Modelado Estadístico

- Realizar análisis avanzados para evaluar interacciones entre factores demográficos (edad, género), financieros (remuneración), y de ocupación (plazas ocupadas vs. vacantes).
- Desarrollar modelos predictivos que anticipen vacantes futuras, jubilaciones y posibles impactos de diferentes intervenciones políticas.

Integrar Análisis Cualitativo de la Fuerza Laboral

- Integrar observaciones de entrevistas y encuestas dirigidas al personal médico para profundizar en causas subyacentes del ausentismo, desigualdades de género, motivaciones profesionales y problemas específicos en retención regional.

Comparación Internacional y Benchmarking

- Comparar indicadores clave (dotación, vacantes, remuneración) con referentes internacionales como OCDE y OMS para identificar estándares y mejores prácticas aplicables al contexto del IMSS.
- Desarrollar un modelo que estime las necesidades de especialistas por estado integrando epidemiología y demografía.

Evaluación del Impacto sobre Resultados en Salud

- Investigar si las tasas elevadas de vacantes o rotación están asociadas a deterioros en la calidad de los servicios o resultados en salud.

Este enfoque integral permitirá generar evidencia sólida y aplicable para fortalecer la gestión estratégica del personal médico del IMSS, asegurando sostenibilidad, equidad y calidad del sistema de salud.



Descripción Detallada de Resultados

Oferta General de Plazas Médicas

- El Instituto cuenta con un total de 90,378 plazas médicas. De estas, 82,930 están ocupadas y 7,448 (8.24%) vacantes. De las plazas ocupadas, 41,723 corresponden a mujeres (50.31%) y 41,207 a hombres (49.69%), reflejando una ligera predominancia femenina (ver Tabla 11).
- 7,446 plazas vigentes, con un 91.75% de ocupación del total
- 89,500 plazas cuentan con presupuesto, de las cuales 82,928 se encuentran ocupadas. De 878 sin presupuesto, 2 se encuentran ocupadas y 876 vacantes.
- Existen 1,609 plazas marcadas como sobrantes, con cero vacantes
- La edad promedio de los médicos es de 42.5 años, con una desviación estándar de 8 años. La edad mínima es de 26 años y la máxima de 84 años.
- La distribución por edad muestra un pico en el rango de 30-39 años, con una disminución progresiva en rangos mayores (ver Tabla 7)
- La distribución por edad y género muestra un mayor número de mujeres hasta los 40-49 años y más hombres a partir de este rango.
- La antigüedad promedio es de 12.3 años, con 25% de los médicos con más de 17 años de servicio.

Distribución del Personal Médico por Especialidad y Género

- Medicina Familiar tiene el mayor personal total (23,345 total de plazas con 3.55% vacantes), con predominancia femenina (55.76%), seguida de Urgencias (12,215 totales, 49.05% mujeres y 6.57% vacantes) y Anestesiología (6,752 plazas, 61.23% mujeres, 4.49% vacantes)
- Urología, Hemodinamia, Neurocirugía y Traumatología y Ortopedia tienen cerca de 90% de hombres
- Endocrinología Pediátrica, Atención Y Orientación Al D.H., Medicina Paliativa, Hematología Pediátrica, Dermatología, Audiología y Nefrología Pediátrica tienen >70% de mujeres
- Especialidades con al menos 10 plazas y >25% de vacantes: Neurocirugía Pediátrica, Traslado De Enfermos, Dermatología, Pediatra En Servicios De Urgencias, Cirugía Plástica Y Reconstructiva, Gastroenterología (ver Tabla 12, tabla extendida en Apéndices y reporte interactivo)

Tipo de Contratación y Ocupación de Plazas

- 73,876 médicos tienen plazas de base, 7,575 en puestos de confianza, 57 bajo estatuto ordinario y 379 en áreas temporales (puestos ocupados). Ningún tipo tiene más de 12% de vacancia (ver Tabla 14 y Apéndice).
- Existen 7,685 plazas ocupadas por personal de confianza (Tipo A y B), con 1,009 vacantes disponibles: 109 Tipo A y 900 Tipo B (ver Tabla 17)
- 202 médicos se encuentran en puestos sindicales o comisionados
- Actualmente, 82,320 médicos contribuyen con una cuota sindical

Nivel Educativo del Personal Médico

Por lo menos (ver Tabla 10):

- 48,529 médicos cuentan con especialidad completa
- 2,757 médicos tienen maestría completa



- 1,375 médicos cuentan con doctorado

Jornadas Laborales y Turnos

- Existen cinco turnos fijos (matutino, vespertino, nocturno A, nocturno B, jornada acumulada) y un turno móvil para cubrir ausencias. Ningún tipo tiene más de 11% de vacancia global, aunque existen decenas de subtipos de horarios (ver tabla extendida en Apéndices).
- Los turnos matutino y vespertino concentran la mayor cantidad de personal, seguidos por el nocturno
- Horarios disponibles varían entre 8 horas (matutino, vespertino), 12 horas (nocturnos), hasta 15 horas con 45 minutos (fin de semana)
- Los 5 horarios con mayor número de vacantes se detallan en las tablas anexas. El matutino de 7 a 15h tiene cerca de 17% de vacancia, seguido por jornadas mixtas y otros subtipos (ver Tabla 20 y Tabla 21).

Distribución Geográfica de Plazas Médicas

- OOADs con mayor número de plazas ocupadas por porcentaje: Querétaro, Aguascalientes, Tlaxcala (todas con >97% de plazas ocupadas)
- OOADs con mayor número de vacantes por porcentaje: Chihuahua, Michoacán, Tabasco, Sonora (20, 13, 12 y 11% de vacantes respectivamente; ver Tabla 24, Figura 15 y Figura 16)
- Como ejemplo, Michoacán tiene 343 vacantes, de las cuales:

Puesto	Total
MEDICO NO FAMILIAR 80	276
MEDICO GENERAL 80	26
MEDICO FAMILIAR 80	18
N51 JEFE SERVICIO UMH 80	16
N49 INVEST ASOCIADO A 80	1
N51 JEF SPPSTIMSS UMH 2NIV 80	2
N51 COORD HOSP DON ORG Y TEJ UMH	1
N52 COORD CLINICO UMH 80	1
N54 DIRECTOR UMF 1 80	1
N55 INVEST TITULAR A 80	1

- Las localidades con mayor vacancia son Juárez, Nacozari y Tula de Allende (>50% de vacantes con más de 50 plazas médicas cada una; ver Tabla 26 y tabla extendida en Apéndice).
- Dependencias con más del 50% de plazas vacantes incluyen Hospital General Regional 02, Hospital General De Zona 86, Hosp Gral Subzona/Mf 23 (Nacozari), Hosp Gral Zona /Mf 5, y la Unidad Medicina Fam 14 Sta Rosa (ver Tabla 23)

Distribución por Clasificación y Tipo de Unidad

- El segundo nivel concentra el mayor número de plazas ocupadas (50,326, 10.72% de estas con vacantes), seguido por primer nivel (27,039, 4.06% de estas con vacantes, ver Tabla 25)
- Los servicios con mayores vacantes son G1-Unidad De Quemados, 4C-Unidad De Investigación De Salud En El Trabajo, 4B-Unidad De Invest Médica En Epidemiología Clínica (51.90%, 27.84% y 27.08% respectivamente; ver Tabla 15).



- Las siguientes categorías tienen más de 10 plazas y más de 30% de puestos vacantes: MED TRAS PAC TERAP INT 80, MED TRAS PAC URGENCIA 80, N52 SUBD MED UM C 80, N51 JEF SPPSTIMSS UMH 2NIV 80, N52 JEFE DIVISION UMH 80 (ver Tabla 14 y reporte interactivo).

Jubilación del Personal Médico

- Aumento significativo en contratación cerca del año 2010, repunte en 2020 (ver Figura 17)
- Incremento progresivo de jubilaciones desde 2024, pico entre 2031-2032, disminución en 2034 y nuevo aumento significativo desde 2040, hasta 856 jubilaciones en 2042 (ver Figura 31)
- Se estima que 25,719 trabajadores culminarán bajo régimen de jubilación
- 1,787 médicos tienen opción de jubilación inmediata (ver Figura 32)
- Régimen actual de jubilación y pensiones del personal médico (ver Tabla 36)

Número de Plazas Médicas por Derechohabientes

- Estados con más derechohabientes: Estado de México (5,983,389), Jalisco (4,149,528) y Ciudad de México (3,381,545)
- Estados con menos derechohabientes: Campeche (288,186), Tlaxcala (322,989) y Colima (362,244).
- Número de derechohabientes por plaza ocupada:
 - Mejor relación: Ciudad de México (300 personas/plaza)
 - Peor relación: Estado de México (757 personas/plaza)
- Chihuahua, Michoacán, Tabasco, Sonora y Tamaulipas con mayor potencial de beneficio si se ocuparan todas las vacantes (por porcentaje de beneficiarios):
- Querétaro, Aguascalientes, Tlaxcala, Nuevo León y Yucatán con menor impacto *relativo*.

(Ver reporte interactivo)

Gráficas y tablas

Análisis descriptivo de acuerdo al tipo de variable

Tabla 6: Resumen de variables de identificación

Variable	n_missing	complete_rate	min_length	max_length	empty	n_unique	whitespace
CURP	7448	0.92	18	18	0	82930	0
MATRICULA	0	1.00	1	9	0	82931	0
NSS	7448	0.92	10	11	0	82930	0
RFC	7448	0.92	13	13	0	82930	0

Tabla 7: Resumen de variables numéricas

id	min	quantile_25	mean	median	quantile_75	max	SD	variance	sem	skewness	kurtosis	Shapiro_Wilk_p_value	outlier_count	NA_count	NA_percentage
EDAD	26.00	36.00	42.56	42.00	48.00	84.00	8.06	65.03	0.03	0.56	-0.18	NA	290	7448	8.24
ANT_DIAS	15.00	2379.00	4673.39	4476.00	6361.00	20340.00	2607.07	6796823.78	9.05	0.50	-0.33	NA	253	7448	8.24
IMP_010	-3735.92	0.00	18.99	0.00	0.00	35333.00	318.51	101449.07	1.11	32.14	2190.96	NA	482	7448	8.24
IMP_024	-666.99	0.00	3.17	0.00	0.00	10116.19	109.69	12031.43	0.38	60.33	4378.43	NA	158	7448	8.24
IMP_035	-7254.79	0.00	379.27	0.00	0.00	19489.50	999.99	999988.71	3.47	2.82	12.28	NA	11722	7448	8.24
IMP_037	-13803.05	0.00	242.96	0.00	0.00	61459.85	1131.80	1280962.23	3.93	7.63	150.90	NA	5165	7448	8.24
IMP_SDO	4591.54	6047.57	6160.43	6047.57	6047.57	12711.65	827.73	685132.47	2.75	2.21	10.01	NA	14969	0	0.00
FALTASACUMULADAS	0.00	1.00	10.67	3.00	10.00	1074.00	25.72	661.43	0.10	10.68	244.42	NA	7053	28770	31.83

Tabla 8: Resumen de variables de tipo fecha

Column	N	N.Missing	N.Unique	Min	X25.	Median	X75.	Max	IQR	Most.Common	Range..Days.
FECHAING	90378	7448	8003	1969-12-01	2006-06-14	2011-12-26	2017-08-18	2068-02-13	4083	2018-03-01	35868
FECHAMOV	90378	7	3715	1998-03-01	2017-09-05	2021-12-06	2024-01-18	2024-09-02	2326	2024-08-01	9682
FECHAOCUP	90378	7432	869	1969-12-01	2017-03-16	2021-09-01	2023-12-01	2068-02-13	2451	2024-02-01	35868
FECHALIMOCU	90378	4099	799	1989-11-05	2050-01-01	2050-01-01	2050-01-01	2050-06-12	0	2050-01-01	22134
FECHAINI	90378	0	8037	1969-01-01	1985-03-01	2001-11-01	2015-11-16	2068-11-28	11217	2024-02-01	36491
FECHAFIN	90378	0	57	1977-05-20	2050-01-01	2050-01-01	2050-01-01	2054-03-23	0	2050-01-01	28066
FECHAPROBJUB	90378	62872	896	1996-03-15	2027-11-30	2031-03-31	2041-03-31	2055-07-31	4870	2042-03-15	21687
FECHANOMINACION	90378	31414	3253	2006-03-03	2017-03-23	2021-08-04	2023-11-23	2024-08-26	2436	2024-01-23	6751
FECHAPRIMERCONFZA	90378	78593	757	1969-12-01	2012-10-16	2017-08-16	2021-05-16	2050-01-01	3134	2024-01-01	29251

Tabla 9: Resumen de variables categóricas

Variable	n_missing	complete_rate	ordered	n_unique	top_counts
ADSCRIPCION	0	1.00	FALSE	1266	COORDINACION CLINICA DE MEDICINA (18904), JEFATURA DE MEDICINA FAMILIAR (16248), COORDINACION CLINICA DE CIRUGIA (13025)
CATEGORIA	0	1.00	FALSE	139	MEDICO NO FAMILIAR 80 (50959), MEDICO FAMILIAR 80 (24086), MEDICO GENERAL 80 (6058)
CLASIF_UNIDAD	0	1.00	FALSE	11	02 Segundo Nivel (50326), 01 Primer Nivel (27039), 03 Tercer Nivel UMAE (9400)
COMSIN	90176	0.00	FALSE	1	CS (202), 35 - DF Norte (0), 36 - DF Norte (0)
CPTO180	0	1.00	FALSE	2	1 (82320), 0 (8058), 35 - DF Norte (0)
DATOADIC_CATBASE	77253	0.15	FALSE	58	20360180 (7564), 20360280 (4065), 20360480 (403)
DELEGACION	0	1.00	FALSE	38	Jalisco (7063), Nuevo León (5307), México Oriente (5172)
DEPENDENCIA	0	1.00	FALSE	1184	HOSP GRAL ZONA 1 (1934), HOSP GRAL ZONA/MF 1 (1633), HOSP ESPECIALIDADES (1367)
DESCRIPCION_SERVICIO	0	1.00	FALSE	131	A7-CONSULTA DE MEDICINA FAMILIAR (20528), A4-QUIRÓFANOS (16817), A8-CONSULTA DE ESPECIALIDADES (8686)
DESCRIP_CLASCATEG	0	1.00	FALSE	1	1.MÉDICOS (90378), 35 - DF Norte (0), 36 - DF Norte (0)
DESCRIP_HORARIO	0	1.00	FALSE	112	7.30 A 14.00 Y 1.5 HRS. PREP. ACT. DOC. E INVES. (16735), 14.00 A 20.30 Y 1.0 HRS. PREP. ACT. DOC. INVEST. (12394), 20.30 A 07.20 DIAS ALT CONT DESC F Y PREP ACTV DOC (11128)
DESCRIP_LOCALIDAD	6	1.00	FALSE	1239	MONTERREY (2898), GUADALAJARA (2251), CM LA RAZA (1852)
DESCRIP_TIPO_DE_PLAZA	0	1.00	FALSE	18	OPERATIVA BASE (68526), OPERATIVA CONFIANZA B (7702), CUBRE DESCANSOS BASE (7545)
DESCRIP_TURNO	4	1.00	FALSE	5	MATUTINO (39621), VESPERTINO (26275), NOCTURNO (13888)
DescripcionTC	0	1.00	FALSE	5	Base (80315), Confianza (8559), Becado (1043)
ESCOLARIDAD	6822	0.92	FALSE	20	15-ESPECIALIDAD COMPLETA (48529), 11-LICENCIATURA COMPLETA (26623), 19-MAESTRIA COMPLETA (2757)
GrupoTipoPlaza	0	1.00	FALSE	4	Operativa (77013), Otras (11737), Sobrante (1609)
JUBILA	62872	0.30	FALSE	2	PROYECCION (25719), JUB. INMEDIATA (1787), 35 - DF Norte (0)
MCABAJA	1	1.00	FALSE	43	00 (68123), 99 (4675), 01 (4211)
MCP	398	1.00	FALSE	36	MI (42743), 21 (14249), 01 (10246)
MY	7626	0.92	FALSE	5	4 (55236), 2 (18716), 3 (8779)
NOMBREAR	0	1.00	FALSE	100	MEDICINA FAMILIAR (CONS.MEDICO) (23345), URGENCIAS (12215), ANESTESIOLOGIA (6752)
PLZAUT	0	1.00	FALSE	2	1 (88769), 0 (1609), 35 - DF Norte (0)
PLZOCU	0	1.00	FALSE	2	1 (82930), 0 (7448), 35 - DF Norte (0)
PLZSOB	0	1.00	FALSE	2	0 (88769), 1 (1609), 35 - DF Norte (0)
PTO	0	1.00	FALSE	2	ConP (89500), SinP (878), 35 - DF Norte (0)
RJP	0	1.00	FALSE	6	C111 (55236), C152 Y C107 (18716), C108 (8779)
SEXO	7448	0.92	FALSE	2	M (41723), H (41207), 35 - DF Norte (0)
TipoConfianza	0	1.00	FALSE	3	Base (81684), Confianza B (7816), Confianza A (878)
TipoMcaOcup	0	1.00	FALSE	2	Definitiva (78769), No Definitiva (11609), 35 - DF Norte (0)
ULTIMACATEGBASE	8007	0.91	FALSE	97	20360180 (50284), 20360280 (25490), 20360480 (5764)
VIGENCIAPTO	0	1.00	FALSE	2	VIGENTE (90237), NO VIGENTE (141), 35 - DF Norte (0)



Análisis descriptivo por ocupación de plaza

De acuerdo a variables sociodemográficas

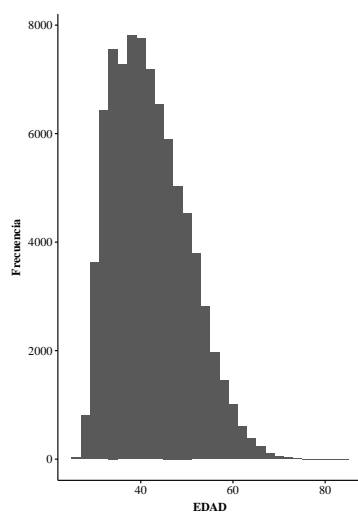


Figura 3: Histograma de Edad

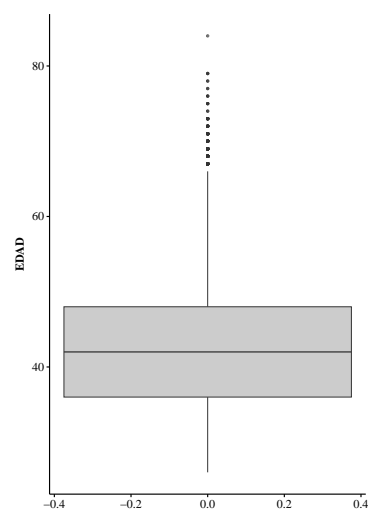


Figura 4: Diagrama de cajas de Edad

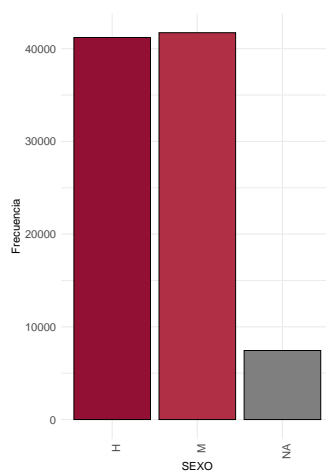


Figura 5: Gráfico de barras por Género

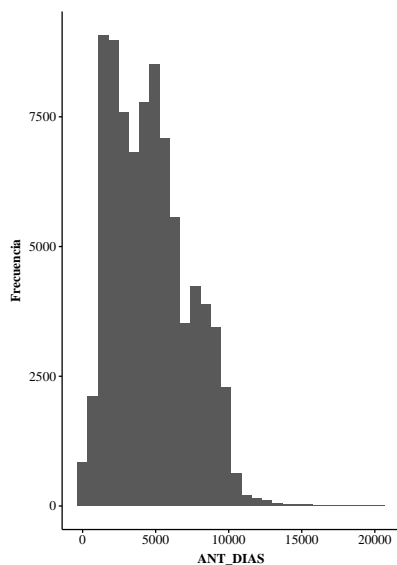


Figura 6: Histograma de Antigüedad en días

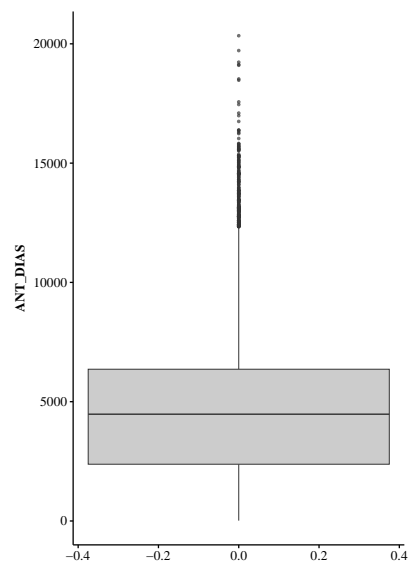


Figura 7: Diagrama de caja de Antigüedad en días

Tabla 10: Ocupación de plazas por Escolaridad

ESCOLARIDAD	vacante	ocupada	total	porc_vacante	porc_ocupada
01-PRIMARIA COMPLETA	146	25	171	85.38	14.62
09-BACHILLERATO O VOCACIONAL COMPLETO	464	248	712	65.17	34.83
11-LICENCIATURA COMPLETA	420	26203	26623	1.58	98.42
02-PRIMARIA INCOMPLETA	0	6	6	0.00	100.00
03-SECUNDARIA COMPLETA	0	147	147	0.00	100.00
04-SECUNDARIA INCOMPLETA	0	2	2	0.00	100.00
05-COMERCIAL O SECRETARIAL COMPLETA	0	5	5	0.00	100.00
06-COMERCIAL O SECRETARIAL INCOMPLETA	0	2	2	0.00	100.00
07-TECNICA COMPLETA	0	150	150	0.00	100.00
08-TECNICA INCOMPLETA	0	15	15	0.00	100.00
10-BACHILLERATO O VOCACIONAL INCOMPLETO	0	36	36	0.00	100.00
12-LICENCIATURA INCOMPLETA	0	420	420	0.00	100.00
13-PASANTE TECNICO	0	16	16	0.00	100.00
14-PASANTE LICENCIATURA	0	156	156	0.00	100.00
15-ESPECIALIDAD COMPLETA	0	48529	48529	0.00	100.00
16-ESPECIALIDAD INCOMPLETA	0	2294	2294	0.00	100.00
17-DOCTORADO COMPLETO	0	1375	1375	0.00	100.00
18-DOCTORADO INCOMPLETO	0	70	70	0.00	100.00
19-MAESTRIA COMPLETA	0	2757	2757	0.00	100.00
20-MAESTRIA INCOMPLETA	0	70	70	0.00	100.00

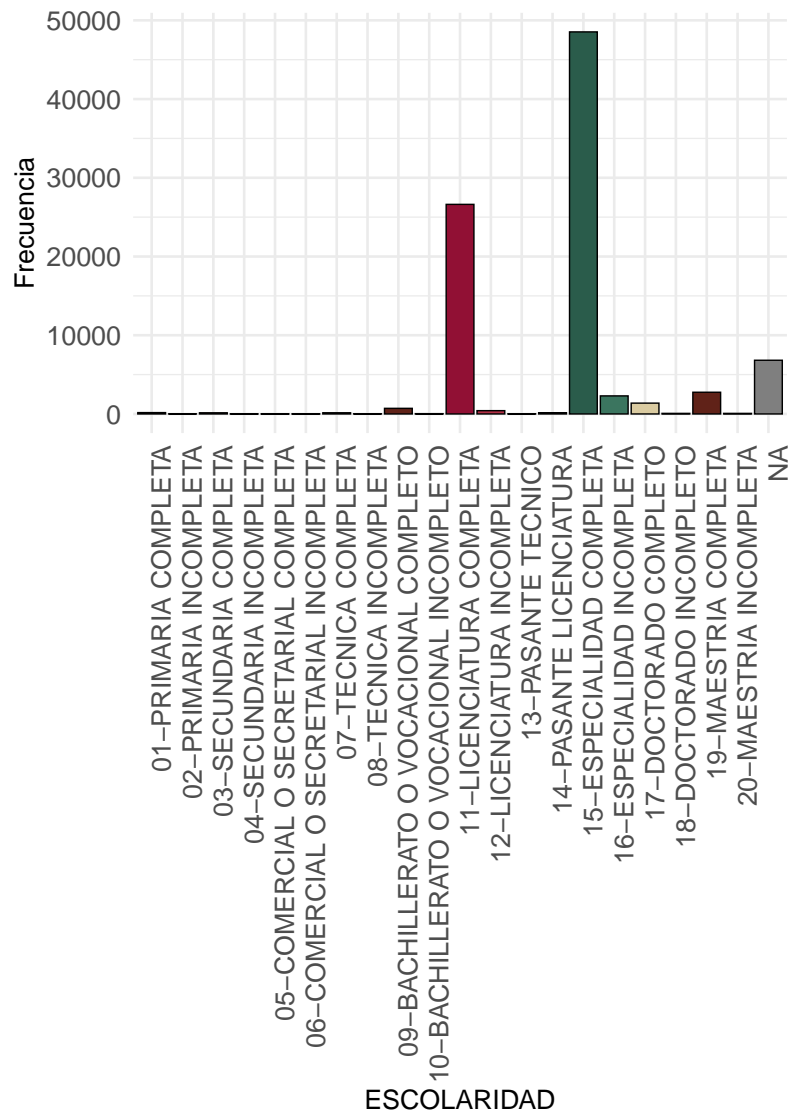


Figura 8: Gráfico de barras por Escolaridad



Por tipo de plaza y clasificación

Tabla 11: Ocupación de plazas de acuerdo a Clasificación por Categoría

DESCRIP_CLASCATEG	vacante	ocupada	total	porc_vacante	porc_ocupada
1.MÉDICOS	7448	82930	90378	8.24	91.76
2.ENFERMERAS	0	0	0	NA	NA
3.PARAMÉDICOS	0	0	0	NA	NA
4.TÉCNICOS	0	0	0	NA	NA
5.ADMINISTRATIVAS	0	0	0	NA	NA
6.BÁSICOS	0	0	0	NA	NA
9.RESIDENTES	0	0	0	NA	NA

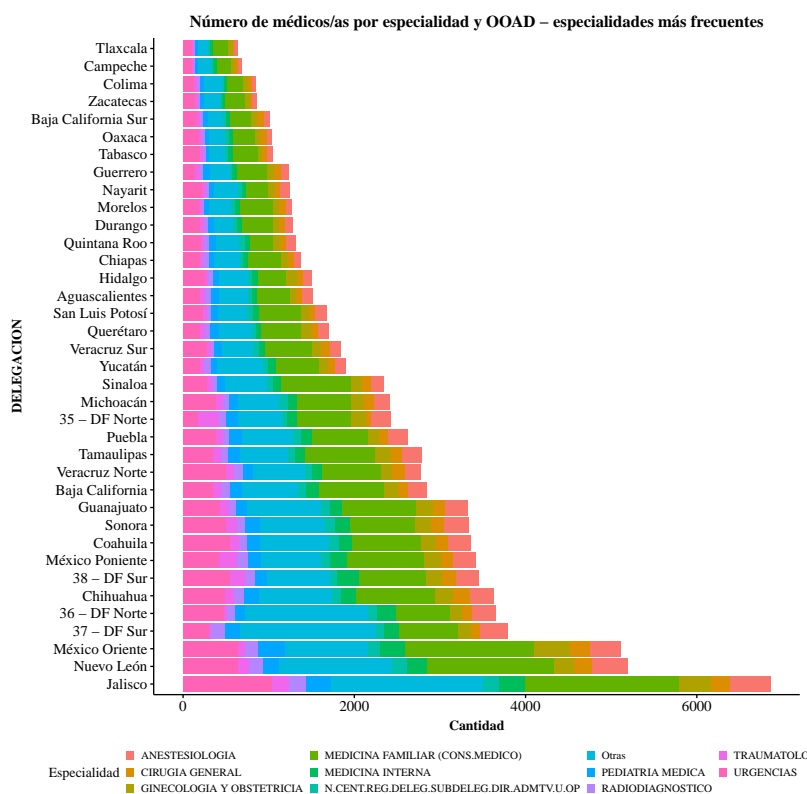


Figura 9: Gráfico de barras de Especialidades más Frecuentes por OOAD



Tabla 12: Áreas de Responsabilidad con más de diez plazas y mayor vacancia

NOMBREAR	vacante	ocupada	total	porc_vacante	porc_ocupada
NEUROCIRUGIA PEDIATRICA	7	3	10	70.00	30.00
TRASLADO DE ENFERMOS	11	6	17	64.71	35.29
DERMATOLOGIA	95	159	254	37.40	62.60
PEDIATRA EN SERVICIOS DE URGENCIAS	192	334	526	36.50	63.50
CIRUGIA PLASTICA Y RECONSTRUCTIVA	94	211	305	30.82	69.18
GASTROENTEROLOGIA	67	178	245	27.35	72.65
FOMENTO A LA SALUD	127	405	532	23.87	76.13
ENDOCRINOLOGIA	48	166	214	22.43	77.57
NEUROLOGIA	67	238	305	21.97	78.03
PAIDO PSIQUIATRIA	5	19	24	20.83	79.17
MEDICINA INTERNA	853	3408	4261	20.02	79.98
FISIOLOGIA CARDIOPULMONAR	3	12	15	20.00	80.00
ONCOLOGIA PEDIATRICA	24	96	120	20.00	80.00
MEDICO GENERAL EN SALUD EN EL TRABAJO	67	279	346	19.36	80.64
MEDICINA MATERNO FETAL	12	50	62	19.35	80.65
HEMODINAMIA	41	173	214	19.16	80.84
ANGIOLOGIA	49	214	263	18.63	81.37
MEDIC DEL ENFMO PEDIATR EN EDO CRITICO	41	182	223	18.39	81.61
OFTALMOLOGIA	180	813	993	18.13	81.87
UROLOGIA	130	609	739	17.59	82.41
PROCTOLOGIA	22	105	127	17.32	82.68
INFECTOLOGIA	31	152	183	16.94	83.06
ENDOSCOPIA	44	218	262	16.79	83.21
CALIDAD DE LA ATENCION CLINICA	5	25	30	16.67	83.33
OTORRINOLARINGOLOGIA	114	588	702	16.24	83.76



Tabla 13: Lugares de Adscripción con más de diez plazas y mayor vacancia

ADSCRIPCION	vacante	ocupada	total	porc_vacante	porc_ocupada
JEFATURA DE SERVICIOS DE PRESTAC MEDICAS	90	52	142	63.38	36.62
HOSP GRAL SUBZONA/MF 23 (NACUZARI)	31	25	56	55.36	44.64
UNIDAD MEDICINA FAM 14 STA ROSA	5	5	10	50.00	50.00
CENTRO DE INVESTIGACION BIOMEDICA	14	18	32	43.75	56.25
UNIDAD MEDICINA FAM 52	4	6	10	40.00	60.00
UNIDAD DE INVESTIGACION BIOMEDICA 02	5	9	14	35.71	64.29
UNIDAD DE INVESTIGACION BIOMEDICA	8	15	23	34.78	65.22
H G Z No 08 (CABORCA)	24	47	71	33.80	66.20
UNIDAD MED FAM C/HOSP 10 (BENJAMIN HILL)	3	7	10	30.00	70.00
HOSP GRAL SUBZONA/MF 12 (AGUA PRIETA)	20	49	69	28.99	71.01
HOSP GRAL DE ZONA C/UMAA 20	4	10	14	28.57	71.43
HOSP GRAL SUBZONA /MF 09 (PTO PEÑASCO)	15	40	55	27.27	72.73
HOSP GRAL SUBZONA/MF 13	3	8	11	27.27	72.73
DIVISION DE PROMOCION A LA SALUD	6	17	23	26.09	73.91
DIVISION DE SALUD EN EL TRABAJO	4	12	16	25.00	75.00
HOSP GRAL SUBZONA 22 (NVO CASAS GDES)	19	57	76	25.00	75.00
UNIDAD MED FAM C/HOSP 6	6	18	24	25.00	75.00
UNIDAD MEDICINA FAM 80	3	9	12	25.00	75.00
HOSP GRAL SUBZONA 13	23	71	94	24.47	75.53
UNIDAD MEDICINA FAM 60	6	19	25	24.00	76.00
HOSP GRAL SUBZONA/MF 7(HUATABAMPO)	13	42	55	23.64	76.36
HOSP GRAL SUBZONA/MF 33	20	65	85	23.53	76.47
HOSP GRAL SUBZONA/MF 27	17	56	73	23.29	76.71
UNIDAD MED FAMILIAR 59	3	10	13	23.08	76.92
UNIDAD MEDICINA FAM 46	3	10	13	23.08	76.92



Tabla 14: Categorías con más de diez plazas y mayor vacancia

CATEGORIA	vacante	ocupada	total	porc_vacante	porc_ocupada
MED TRAS PAC TERAP INT 80	20	12	32	62.50	37.50
MED TRAS PAC URGENCIA 80	187	144	331	56.50	43.50
N52 SUBD MED UM C 80	7	10	17	41.18	58.82
N51 JEF SPPSTIMSS UMH 2NIV 80	59	106	165	35.76	64.24
N52 JEFE DIVISION UMH 80	5	11	16	31.25	68.75
N53 INVEST ASOCIADO D 80	7	19	26	26.92	73.08
N55 INVEST TITULAR A 80	10	28	38	26.32	73.68
N51 JEFE SERVICIO CONSULT EXT UMH 80	20	62	82	24.39	75.61
N52 INVEST ASOCIADO C 80	5	16	21	23.81	76.19
N56 INVEST TITULAR B 80	4	13	17	23.53	76.47
N51 JEFE SERVICIO UMH 80	385	1329	1714	22.46	77.54
N58 INVEST TITULAR C 80	3	12	15	20.00	80.00
N49 INVEST ASOCIADO A 80	6	28	34	17.65	82.35
N50 INVEST ASOCIADO B 80	9	43	52	17.31	82.69
N52 COORD CLINICO UMH 80	101	495	596	16.95	83.05
N58 COORDINADOR(A) PLAN ENL INST D3 Y D4	3	15	18	16.67	83.33
N60 JEFE UNID INV MED 80	2	12	14	14.29	85.71
N53 SUBDIR MED UMH C 80	7	43	50	14.00	86.00
N52 JEFE CLIN SAL TRAB 80	2	13	15	13.33	86.67
N51 PROF MED CENT INV ED FORM DOC 80	3	20	23	13.04	86.96
N54 SUBDIR MED UMH B 80	7	47	54	12.96	87.04
N54 MED SUP HOSPITALES 80	5	35	40	12.50	87.50
N51 COORD HOSP DON ORG Y TEJ UMH	7	50	57	12.28	87.72
N53 DIRECTOR UMH D 80	9	65	74	12.16	87.84
N58 DIR ED INV SA UMAE 80	3	22	25	12.00	88.00



Tabla 15: Servicios con más de diez plazas y mayor vacancia

DESCRIPCION_SERVICIO	vacante	ocupada	total	porc_vacante	porc_ocupada
G1-UNIDAD DE QUEMADOS	41	38	79	51.90	48.10
4C-UNIDAD DE INVESTIGACIÓN DE SALUD EN EL TRABAJO	27	70	97	27.84	72.16
4B-UNIDAD DE INVEST MÉDICA EN EPIDEMIOLOGIA CLÍNICA	13	35	48	27.08	72.92
26-PUESTO DE FABRICA	21	65	86	24.42	75.58
4R-UNIDAD DE INVESTIGACIÓN EN EPIDEMIOLOGIA	5	18	23	21.74	78.26
08-HOSPITAL GENERAL DE SUBZONA	32	128	160	20.00	80.00
B1-FISIOLOGÍA CARDIOPULMONAR	7	30	37	18.92	81.08
62-CENTRO DE ATN INMEDIATA CASOS ESP (CAICE)	2	9	11	18.18	81.82
1D-UNIDAD DE MEDICINA FÍSICA	3	16	19	15.79	84.21
A1-UNIDAD DE CUIDADOS INTENSIVOS	31	176	207	14.98	85.02
01-HOSPITAL GENERAL DE ZONA	150	939	1089	13.77	86.23
05-HOSPITAL GENERAL SUBZONA -MED FAM-	121	772	893	13.55	86.45
34-LABORATORIO CLÍNICO	199	1314	1513	13.15	86.85
37-ANÁLISIS Y EVALUACIÓN DE SALUD EN TRABAJO	200	1330	1530	13.07	86.93
68-SERVICIOS ADMVO EN UNIDADES MÉDICAS	6	40	46	13.04	86.96
US-UMAA ENDOSCOPIA	3	20	23	13.04	86.96
A8-CONSULTA DE ESPECIALIDADES	1113	7573	8686	12.81	87.19
30-UNIDAD DE DETECCIÓN Y DIAGNÓSTICO	11	81	92	11.96	88.04
8A-GUARDERÍA PARA HIJOS DE MADRES ASEGURADAS	15	113	128	11.72	88.28
36-GABINETE DE RAYOS X	182	1390	1572	11.58	88.42
12-HOSPITAL DE PEDIATRÍA	6	47	53	11.32	88.68
06-HOSPITAL GENERAL REGIONAL	47	374	421	11.16	88.84
3B-CONSULTA A DONADORES	4	32	36	11.11	88.89
A3-UNIDAD DE TRASPLANTES	27	216	243	11.11	88.89
02-HOSPITAL GENERAL DE ZONA -MED FAM-	61	506	567	10.76	89.24

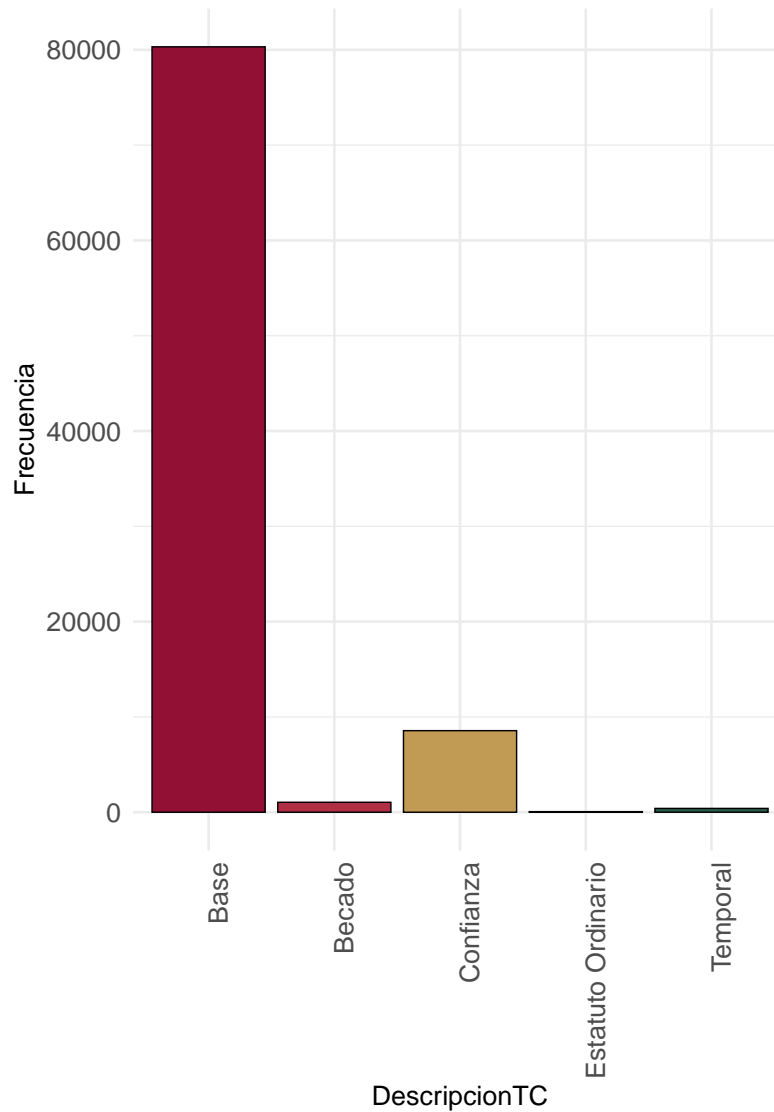


Figura 10: Gráfico de barras al Tipo de Contrato



Tabla 16: Ocupación de plazas de acuerdo al Tipo de Contrato

DescripcionTC	vacante	ocupada	total	porc_vacante	porc_ocupada
Confianza	984	7575	8559	11.50	88.50
Base	6439	73876	80315	8.02	91.98
Estatuto Ordinario	4	57	61	6.56	93.44
Temporal	21	379	400	5.25	94.75
Becado	0	1043	1043	0.00	100.00
Estatuto Temporal	0	0	0	NA	NA
Residente	0	0	0	NA	NA

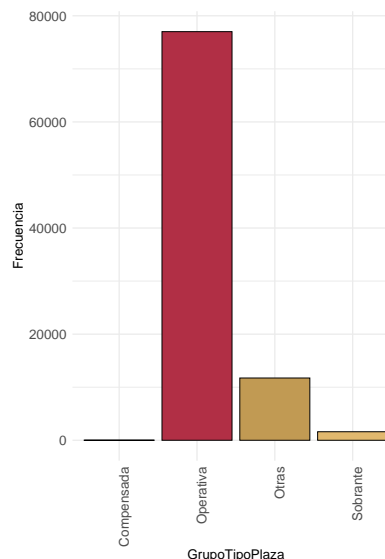
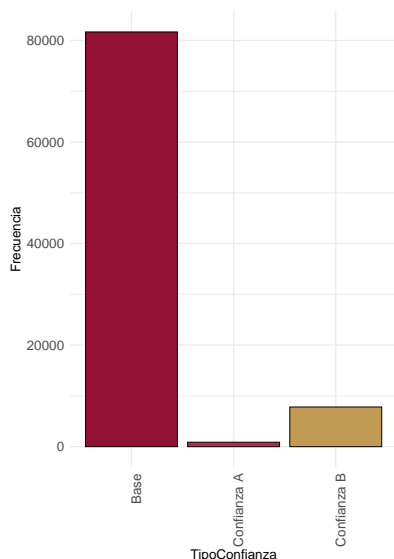


Figura 11: Gráfico de barras de acuerdo al Tipo de Con-
fianza

Figura 12: Gráfico de barras de acuerdo al Grupo de
Tipo de Plaza

Tabla 17: Ocupación de plazas de acuerdo al Tipo de Confianza

TipoConfianza	vacante	ocupada	total	porc_vacante	porc_ocupada
Confianza A	109	769	878	12.41	87.59
Confianza B	900	6916	7816	11.51	88.49
Base	6439	75245	81684	7.88	92.12
Residente	0	0	0	NA	NA



Tabla 18: Ocupación de plazas agrupadas de acuerdo al Tipo de Plaza

GrupoTipoPlaza	vacante	ocupada	total	porc_vacante	porc_ocupada
Otras	1013	10724	11737	8.63	91.37
Operativa	6435	70578	77013	8.36	91.64
Compensada	0	19	19	0.00	100.00
Sobrante	0	1609	1609	0.00	100.00

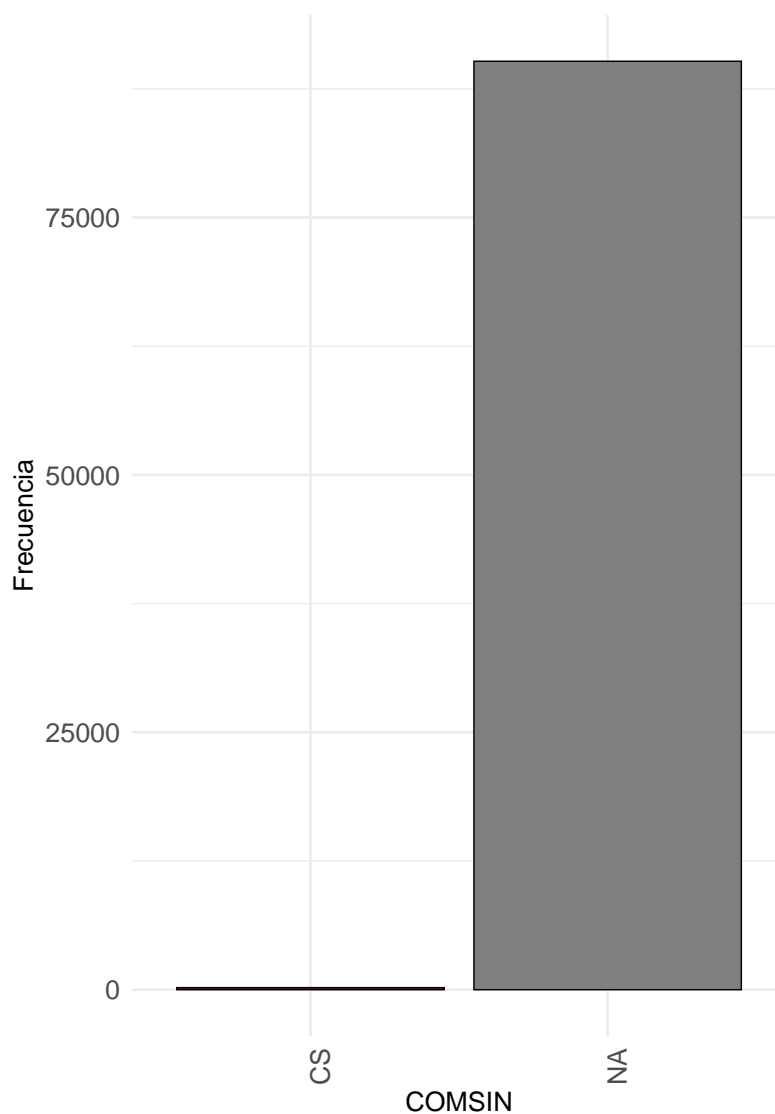


Figura 13: Gráfico de barras por Comisión sindical



Tabla 19: Ocupación de plazas agrupadas de acuerdo a la Descripción del Tipo de Plaza

DESCRIP_TIPO_DE_PLAZA	vacante	ocupada	total	porc_vacante	porc_ocupada
PROGRAMAS ESPECIALES CONFIANZA	21	53	74	28.38	71.62
PLAZA MEDICA DE PERFIL ESPECIFICO	86	257	343	25.07	74.93
OPERATIVA CONFIANZA	84	640	724	11.60	88.40
OPERATIVA CONFIANZA B	891	6811	7702	11.57	88.43
CUBRE VACACIONES BASE	223	2074	2297	9.71	90.29
CUBRE DESCANSOS BASE	674	6871	7545	8.93	91.07
CUBRE DESCANSOS CONFIANZA B	9	99	108	8.33	91.67
OPERATIVA BASE	5456	63070	68526	7.96	92.04
OPERATIVA CONFIANZA ESTATUTO A	4	57	61	6.56	93.44
BECADOS BASE	0	1043	1043	0.00	100.00
COMPENSADA BASE	0	15	15	0.00	100.00
COMPENSADA CONFIANZA	0	1	1	0.00	100.00
COMPENSADA CONFIANZA B	0	3	3	0.00	100.00
CUBRE VACACIONES CONFIANZA B	0	1	1	0.00	100.00
PROGRAMAS ESPECIALES BASE	0	326	326	0.00	100.00
SOBRANTES BASE	0	1589	1589	0.00	100.00
SOBRANTES CONFIANZA	0	18	18	0.00	100.00
SOBRANTES CONFIANZA B	0	2	2	0.00	100.00
BECADOS CONFIANZA	0	0	0	NA	NA
COMPENSADA CONFIANZA ESTATUTO A	0	0	0	NA	NA
CUBRE DESCANSOS CONFIANZA	0	0	0	NA	NA
RESIDENTES	0	0	0	NA	NA
SOBRANTE CONFIANZA ESTATUTO A	0	0	0	NA	NA
TEMPORAL CONFIANZA ESTATUTO A	0	0	0	NA	NA

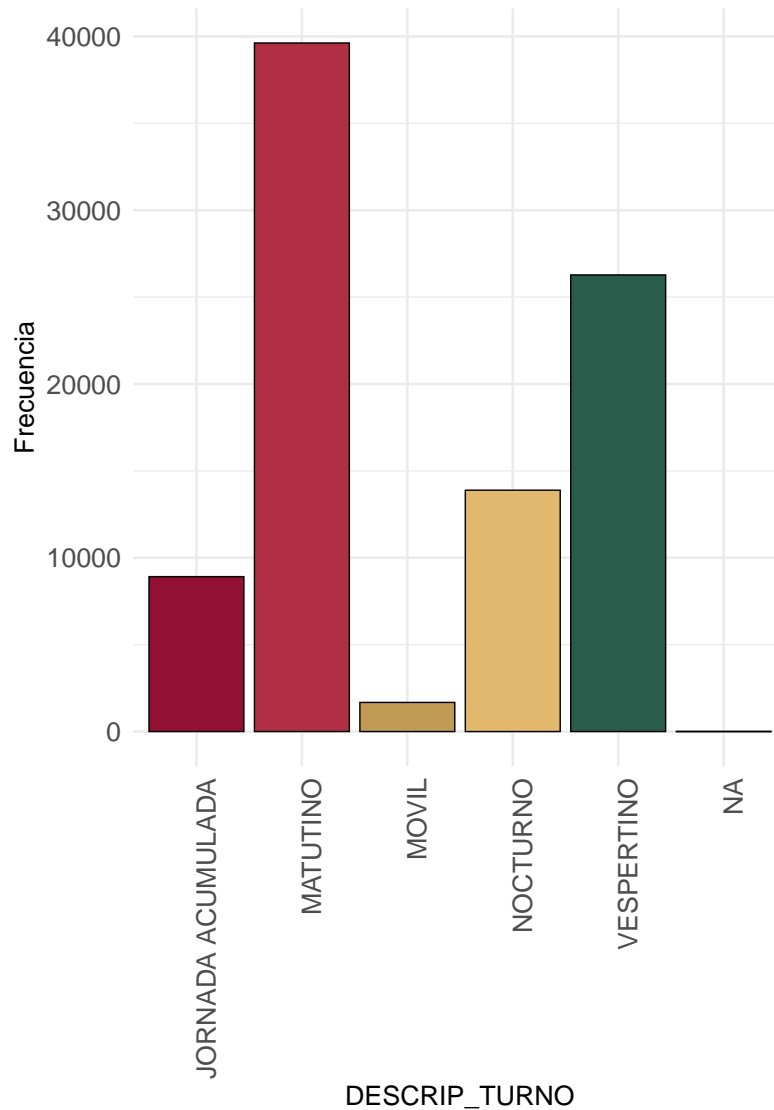


Figura 14: Gráfico de barras de acuerdo a la Descripción del Turno



Tabla 20: Ocupación de plazas de acuerdo a la Descripción del Turno

DESCRIP_TURNO	vacante	ocupada	total	porc_vacante	porc_ocupada
MOVIL	181	1495	1676	10.80	89.20
VESPERTINO	2520	23755	26275	9.59	90.41
JORNADA ACUMULADA	730	8184	8914	8.19	91.81
NOCTURNO	1086	12802	13888	7.82	92.18
MATUTINO	2931	36690	39621	7.40	92.60



Tabla 21: Horarios con más de diez plazas y mayor vacancia

DESCRIP_HORARIO	vacante	ocupada	total	porc_vacante	porc_ocupada
7.00 A 15.00	159	790	949	16.75	83.25
8.00 A 12.00 Y 16.00 A 20.00	5	25	30	16.67	83.33
15.00 A 22.30 JORNADA MIXTA	3	16	19	15.79	84.21
14.30 A 22.00 JORNADA MIXTA	16	89	105	15.24	84.76
HOR MOV CONT MAT O VESP Y ACT CAT MED NO FAM	69	407	476	14.50	85.50
8.00 A 12.00 Y 14.00 A 18.00	2	12	14	14.29	85.71
14.00 A 20.30 Y 1.0 HRS. PREP. ACT. DOC. INVEST.	1661	10733	12394	13.40	86.60
8.30 A 16.30	4	26	30	13.33	86.67
7.30A22.00 SAB Y 8.00A8.00 DO A LU MED.GRAL.TRIAGE	23	154	177	12.99	87.01
8.00 A 14.00 Y 16.00 A 18.00	2	14	16	12.50	87.50
14.00 A 21.30 JORNADA MIXTA	128	927	1055	12.13	87.87
HOR MOV CONT VESP Y ACT CAT MED FAM	12	89	101	11.88	88.12
14.00 A 21.30 MED. GRAL. TRIAGE	21	161	182	11.54	88.46
7.30 A 15.30	97	807	904	10.73	89.27
6.30 A 14.30	13	109	122	10.66	89.34
20.00 A 06.50 DIAS ALT DESC FIJO Y PREP ACT DOC E	80	697	777	10.30	89.70
8.00 A 16.00	699	6241	6940	10.07	89.93
HORARIO MOVIL	59	539	598	9.87	90.13
14.30 A 21.00 Y 1 HRS PREP ACT DOC E INV	149	1370	1519	9.81	90.19
HORARIO MOVIL URGENCIAS 8 HRS	25	230	255	9.80	90.20
20.30 A 08.10 3 VECES POR SEMANA MED.GRAL.TRIAGE	36	334	370	9.73	90.27
HOR MOV CONT VESP Y ACT CAT MED NO FAM	3	28	31	9.68	90.32
9.00 A 17.00	16	150	166	9.64	90.36
12.30 A 20.30	2	19	21	9.52	90.48
7.00 A 15.00 MED.GRAL.TRIAGE	21	201	222	9.46	90.54



Tabla 22: Categorías de Base con más de diez plazas y mayor vacancia - Dato Adicional

DATOADIC_CATBASE	vacante	ocupada	total	porc_vacante	porc_ocupada
20680080	213	0	213	100.00	0.00
21120080	44	0	44	100.00	0.00
23210080	282	0	282	100.00	0.00
23760180	364	0	364	100.00	0.00
20360180	50	7514	7564	0.66	99.34
20210080	0	13	13	0.00	100.00
20360280	0	4065	4065	0.00	100.00
20360380	0	19	19	0.00	100.00
20360480	0	403	403	0.00	100.00
20730080	0	31	31	0.00	100.00
21560080	0	20	20	0.00	100.00



De acuerdo a ubicación y clasificación del lugar

Tabla 23: Dependencias con más de diez plazas y mayor vacancia

DEPENDENCIA	vacante	ocupada	total	porc_vacante	porc_ocupada
HOSPITAL GENERAL REGIONAL 02	405	142	547	74.04	25.96
HOSPITAL GENERAL DE ZONA 86	154	67	221	69.68	30.32
HOSP GRAL SUBZONA/MF 23 (NACÓZARI)	31	25	56	55.36	44.64
HOSP GRAL ZONA /MF 5	43	43	86	50.00	50.00
UNIDAD MEDICINA FAM 14 STA ROSA	5	5	10	50.00	50.00
CENTRO DE INVESTIGACION BIOMEDICA	14	18	32	43.75	56.25
HOSPITAL GENERAL DE ZONA 2A	52	81	133	39.10	60.90
UNIDAD DE INVESTIGACION BIOMEDICA 02	5	9	14	35.71	64.29
UNIDAD DE INVESTIGACION BIOMEDICA	8	15	23	34.78	65.22
HOSPITAL GENERAL DE SUBZONA 17	19	36	55	34.55	65.45
H G Z No 08 (CABORCA)	24	47	71	33.80	66.20
OAD ESTATAL YUCATAN	24	48	72	33.33	66.67
UNIDAD MEDICINA FAM 190	12	24	36	33.33	66.67
HOSP GRAL ZONA/MF 35 COSAMALOAPAN	45	93	138	32.61	67.39
HOSP GRAL DE ZONA/MF 26	26	54	80	32.50	67.50
OAD ESTATAL GUANAJUATO	26	60	86	30.23	69.77
HOSP GENERAL DE ZONA 92	59	137	196	30.10	69.90
UNIDAD MED FAM C/HOSP 10 (BENJAMIN HILL)	3	7	10	30.00	70.00
HOSP GRAL REGIONAL 36	133	312	445	29.89	70.11
HOSP GRAL SUBZONA/MF 12 (AGUA PRIETA)	20	49	69	28.99	71.01
HOSP GRAL SUBZONA /MF 09 (PTO PEÑASCO)	15	40	55	27.27	72.73
HOSP GRAL SUBZONA/MF 13	3	8	11	27.27	72.73
HOSP GRAL SUBZONA 22 (NVO CASAS GDES)	19	57	76	25.00	75.00
UNIDAD MED FAM C/HOSP 6	6	18	24	25.00	75.00
OAD ESTATAL ZACATECAS	14	43	57	24.56	75.44

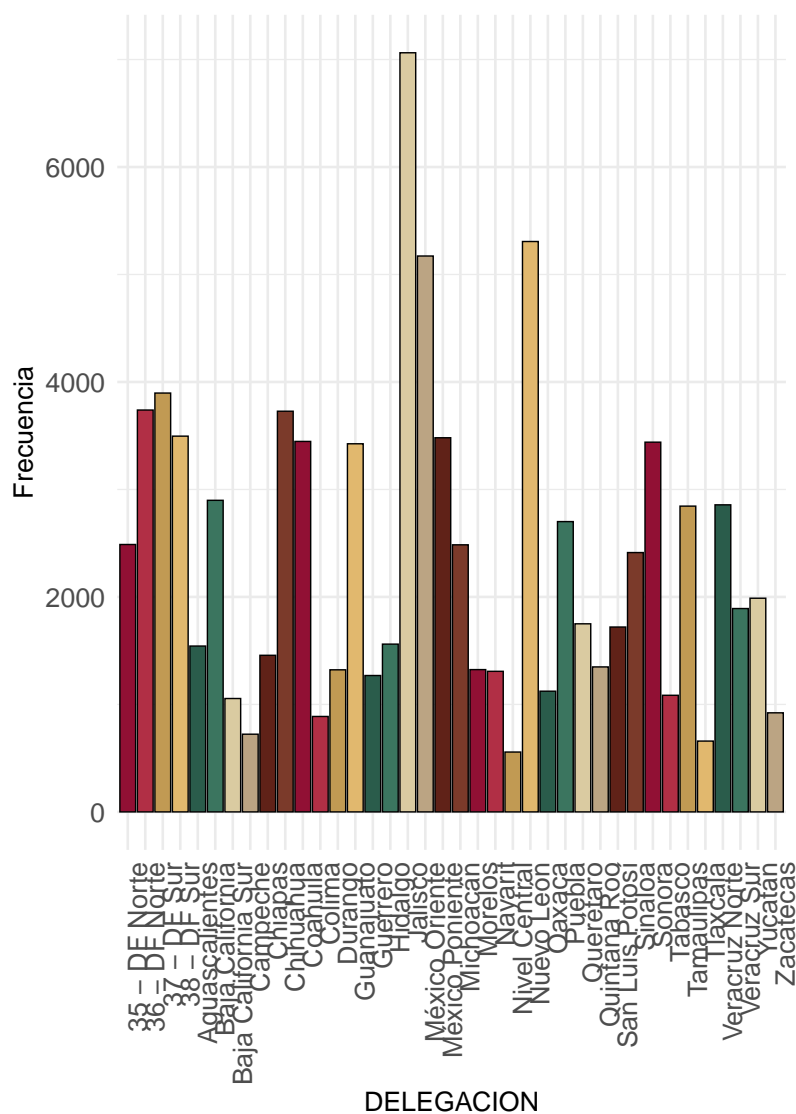


Figura 15: Gráfico de barras por Delegación



Tabla 24: Ocupación de plazas por Delegación

DELEGACION	vacante	ocupada	total	porc_vacante	porc_ocupada
Chihuahua	761	2967	3728	20.41	79.59
Michoacán	343	2142	2485	13.80	86.20
Tabasco	132	953	1085	12.17	87.83
Sonora	395	3045	3440	11.48	88.52
Tamaulipas	326	2519	2845	11.46	88.54
Veracruz Norte	320	2537	2857	11.20	88.80
Puebla	282	2419	2701	10.44	89.56
Coahuila	349	3098	3447	10.12	89.88
37 - DF Sur	364	3533	3897	9.34	90.66
36 - DF Norte	348	3391	3739	9.31	90.69
Guerrero	115	1154	1269	9.06	90.94
México Oriente	464	4708	5172	8.97	91.03
38 - DF Sur	313	3183	3496	8.95	91.05
Veracruz Sur	169	1723	1892	8.93	91.07
Chiapas	130	1327	1457	8.92	91.08
Hidalgo	136	1425	1561	8.71	91.29
San Luis Potosí	147	1573	1720	8.55	91.45
Zacatecas	77	845	922	8.35	91.65
México Poniente	287	3194	3481	8.24	91.76
Quintana Roo	108	1241	1349	8.01	91.99
Baja California Sur	80	975	1055	7.58	92.42
Morelos	92	1232	1324	6.95	93.05
Campeche	50	673	723	6.92	93.08
Nayarit	85	1223	1308	6.50	93.50
Jalisco	420	6643	7063	5.95	94.05
Colima	52	836	888	5.86	94.14
35 - DF Norte	144	2344	2488	5.79	94.21
Nivel Central	31	526	557	5.57	94.43
Baja California	160	2739	2899	5.52	94.48
Sinaloa	115	2298	2413	4.77	95.23
Durango	62	1260	1322	4.69	95.31
Guanajuato	146	3279	3425	4.26	95.74
Oaxaca	46	1077	1123	4.10	95.90
Yucatán	81	1907	1988	4.07	95.93
Nuevo León	213	5094	5307	4.01	95.99
Tlaxcala	19	640	659	2.88	97.12
Aguascalientes	42	1501	1543	2.72	97.28
Querétaro	44	1706	1750	2.51	97.49

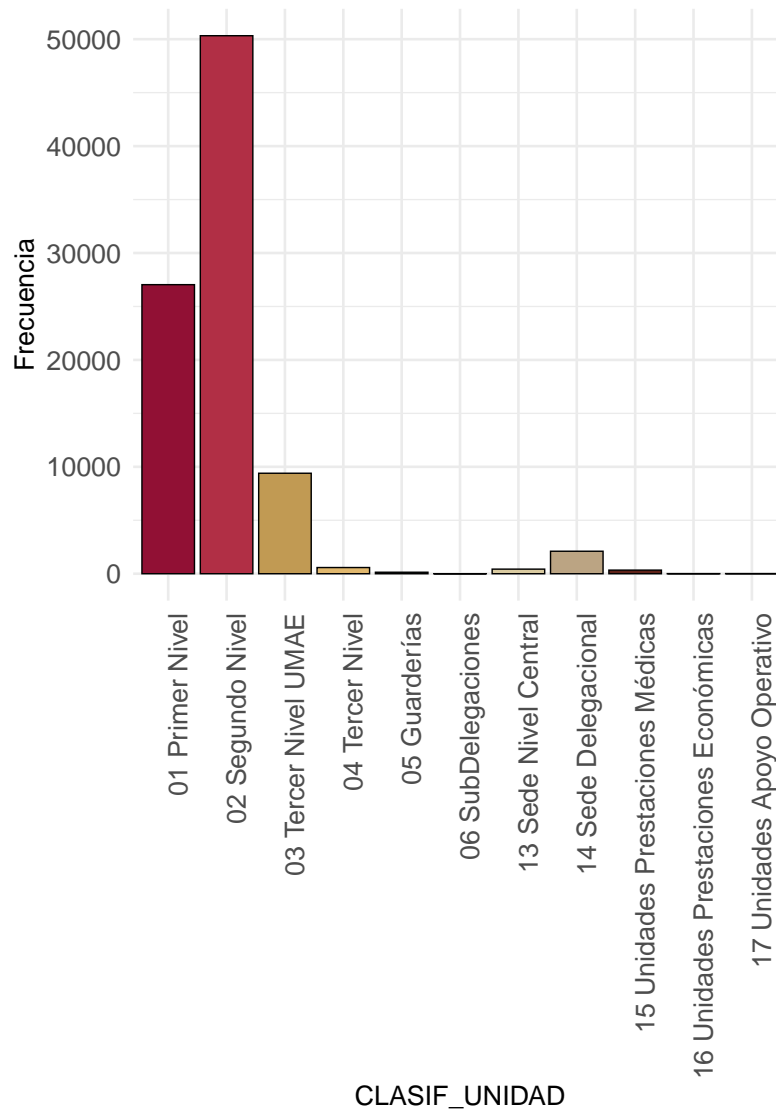


Figura 16: Gráfico de barras por Unidad



Tabla 25: Ocupación de plazas de acuerdo a Clasificación por Unidad

CLASIF_UNIDAD	vacante	ocupada	total	porc_vacante	porc_ocupada
15 Unidades Prestaciones Médicas	59	279	338	17.46	82.54
17 Unidades Apoyo Operativo	2	11	13	15.38	84.62
05 Guarderías	15	124	139	10.79	89.21
02 Segundo Nivel	5393	44933	50326	10.72	89.28
16 Unidades Prestaciones Económicas	1	9	10	10.00	90.00
03 Tercer Nivel UMAE	686	8714	9400	7.30	92.70
14 Sede Delegacional	136	1967	2103	6.47	93.53
13 Sede Nivel Central	27	402	429	6.29	93.71
04 Tercer Nivel	31	548	579	5.35	94.65
01 Primer Nivel	1098	25941	27039	4.06	95.94
06 SubDelegaciones	0	2	2	0.00	100.00
07 Velatorios	0	0	0	NA	NA
08 Plantas de Lavado	0	0	0	NA	NA
09 Tiendas Empleados IMSS	0	0	0	NA	NA
10 Almacenes	0	0	0	NA	NA
11 Centros de Capacitación	0	0	0	NA	NA
12 Teatros	0	0	0	NA	NA



Tabla 26: Localidades con más de diez plazas y mayor vacancia

DESCRIP_LOCALIDAD	vacante	ocupada	total	porc_vacante	porc_ocupada
JUAREZ	405	142	547	74.04	25.96
NACOSARI	31	27	58	53.45	46.55
TULA DE ALLENDE	43	43	86	50.00	50.00
URUAPAN	186	270	456	40.79	59.21
GUADALUPE, ZAC.	14	21	35	40.00	60.00
CARRETERA CARDENAS- COMALCALCO KM 127	52	81	133	39.10	60.90
SN CRISTOBAL HUIXQUILUCAN	12	24	36	33.33	66.67
COSAMALOAPAN	45	93	138	32.61	67.39
CHILPANCINGO 56 Y 60 AGS 162 Y TLAX 159	26	54	80	32.50	67.50
CD ACUÑA	59	137	196	30.10	69.90
BENJAMIN HILL	3	7	10	30.00	70.00
SALTA BARRANCA	3	7	10	30.00	70.00
MIGUEL ALEMAN	19	46	65	29.23	70.77
CABORCA	25	62	87	28.74	71.26
AGUA PRIETA	22	57	79	27.85	72.15
IXTAPAN DE LA SAL	3	8	11	27.27	72.73
PUERTO PE?ASCO	15	40	55	27.27	72.73
SANTIAGO TUXTLA	3	8	11	27.27	72.73
RIO HONDO MEX	11	31	42	26.19	73.81
XOCHITEPEC	6	17	23	26.09	73.91
GUERRERO NEGRO	15	43	58	25.86	74.14
AHOME	3	9	12	25.00	75.00
VILLA CORONA	5	16	21	23.81	76.19
SAN ANDRES TUXTLA	20	65	85	23.53	76.47
NUEVA ROSITA	31	102	133	23.31	76.69



Por fechas de movimiento por plaza

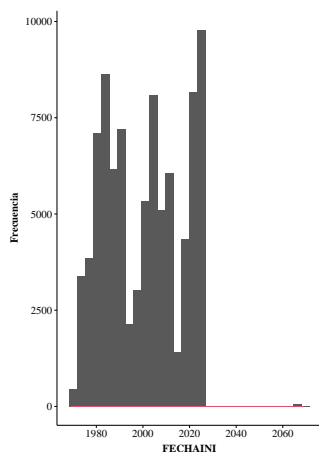


Figura 17: Histogramas de Fecha de inicio

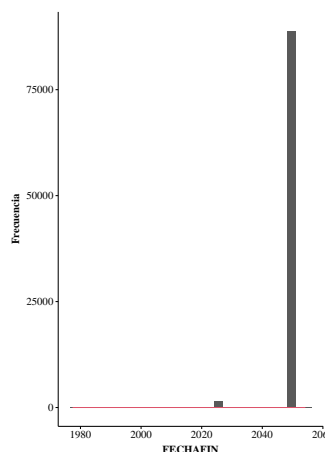


Figura 18: Histogramas de Fecha de término

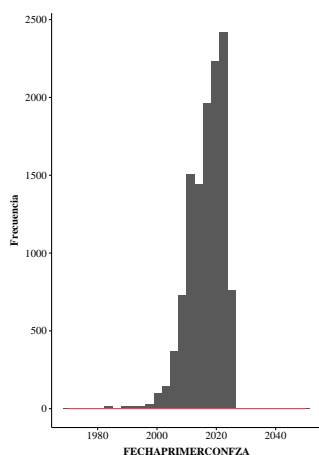


Figura 19: Histograma de Fecha de primer confianza

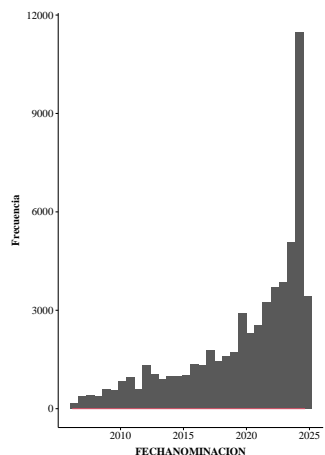


Figura 20: Histograma de Fecha de nominación

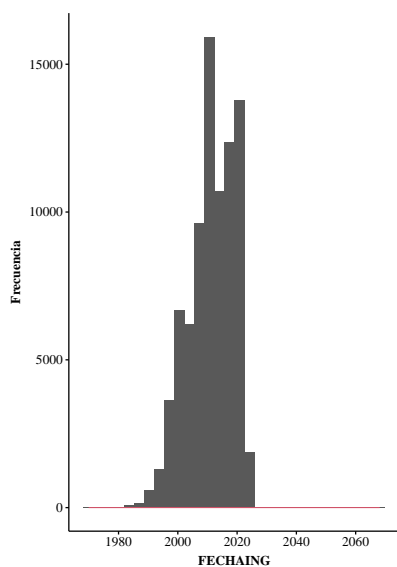


Figura 21: Fechas de movimiento por plaza: Ingreso

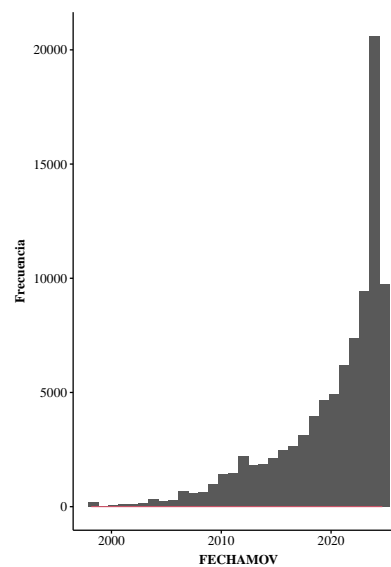


Figura 22: Fechas de movimiento por plaza: Movimiento

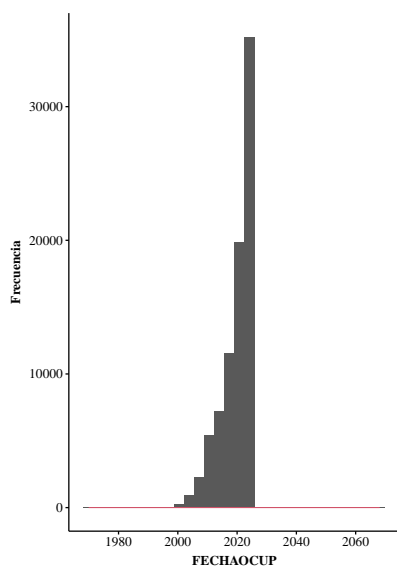


Figura 23: Fechas de movimiento por plaza: Ocupación

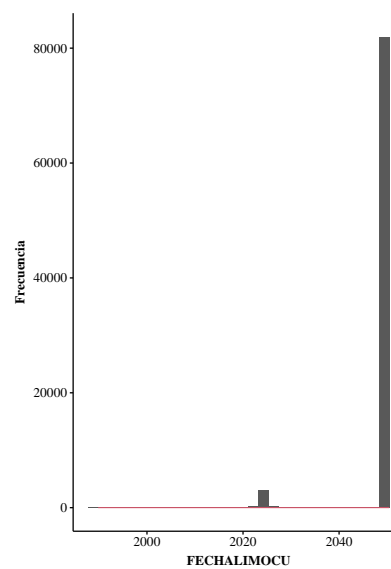


Figura 24: Fechas de movimiento por plaza: Límite de ocupación



De acuerdo a bajas y jubilaciones

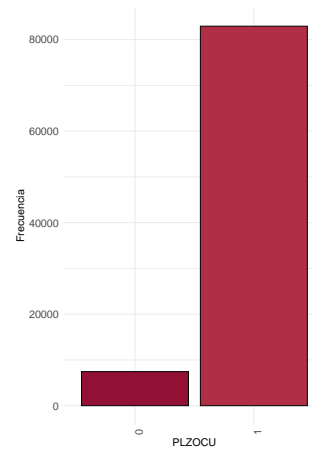
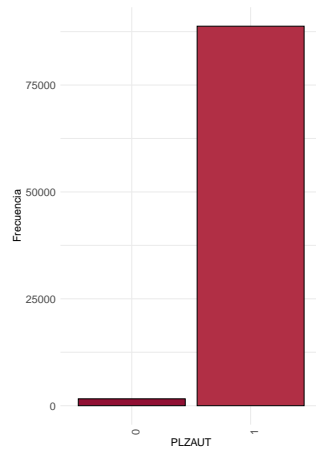


Figura 25: Gráfico de barras de acuerdo a Autorización

Figura 26: Gráfico de barras de acuerdo a Ocupación

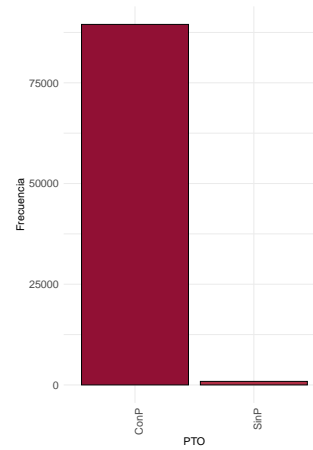
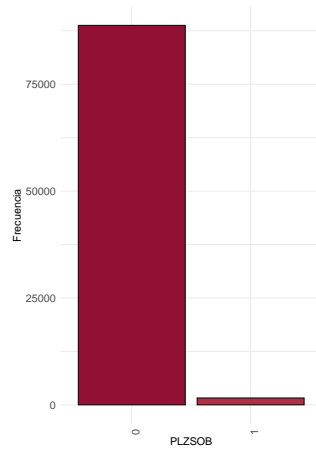


Figura 27: Gráfico de barras por Plaza So-

Figura 28: Gráfico de barras por Plaza con Presupuesto



Tabla 27: Ocupación de plazas de acuerdo a Autorización

PLZAUT	vacante	ocupada	total	porc_vacante	porc_ocupada
1	7448	81321	88769	8.39	91.61
0	0	1609	1609	0.00	100.00



Tabla 28: Ocupación de plazas y plazas sobrantes

PLZSOB	vacante	ocupada	total	porc_vacante	porc_ocupada
0	7448	81321	88769	8.39	91.61
1	0	1609	1609	0.00	100.00

Tabla 29: Ocupación de plazas de acuerdo a disponibilidad de Presupuesto

PTO	vacante	ocupada	total	porc_vacante	porc_ocupada
SinP	876	2	878	99.77	0.23
ConP	6572	82928	89500	7.34	92.66



Tabla 30: Ocupación de plazas de acuerdo a Vigencia del Puesto

VIGENCIAPTO	vacante	ocupada	total	porc_vacante	porc_ocupada
VIGENTE	7446	82791	90237	8.25	91.75
NO VIGENTE	2	139	141	1.42	98.58

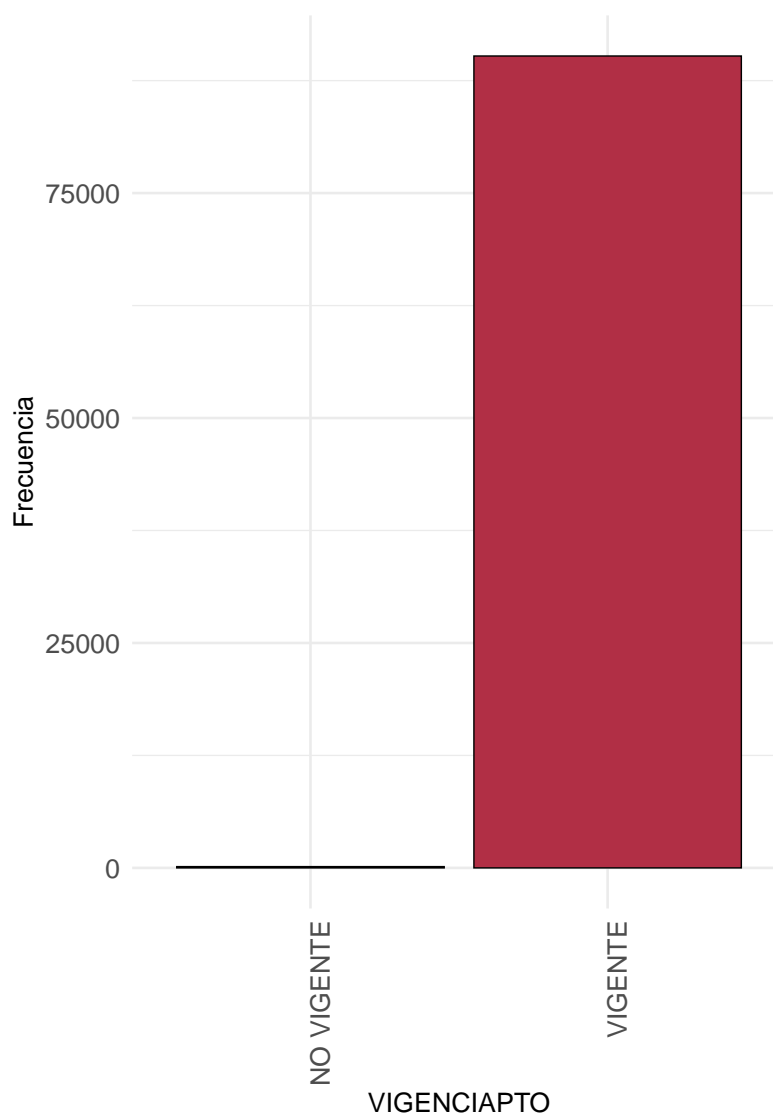


Figura 29: Gráfico de barras de acuerdo a la Vigencia del Puesto

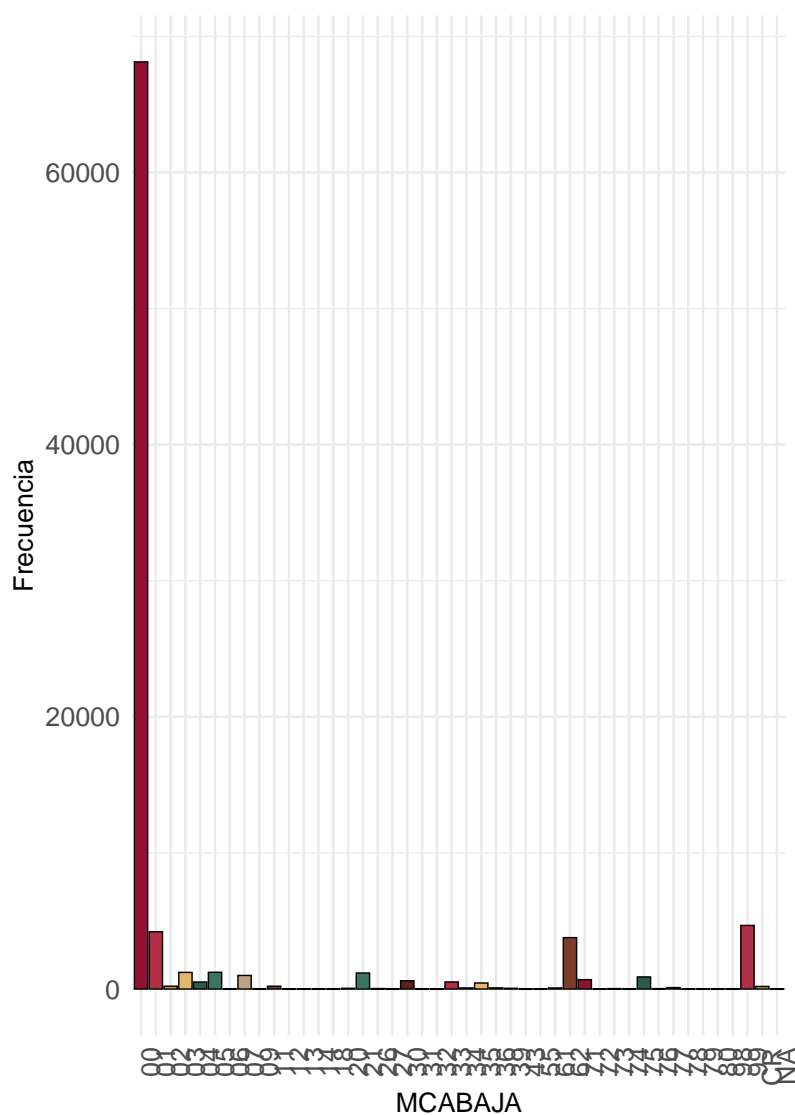


Figura 30: Gráfico de barras de acuerdo al Tipo de Marca de Baja

Tabla 31: Ocupación de plazas de acuerdo al Tipo de Marca de Baja

TipoMcaOcup	vacante	ocupada	total	porc_vacante	porc_ocupada
No Definitiva	2316	9293	11609	19.95	80.05
Definitiva	5132	73637	78769	6.52	93.48



Tabla 32: Marcas de Baja con más de diez plazas y mayor vacancia

MCABAJA	vacante	ocupada	total	porc_vacante	porc_ocupada
21	1179	0	1179	100.00	0.00
26	36	0	36	100.00	0.00
27	25	0	25	100.00	0.00
31	17	0	17	100.00	0.00
33	521	0	521	100.00	0.00
34	82	0	82	100.00	0.00
35	445	0	445	100.00	0.00
36	86	0	86	100.00	0.00
39	54	0	54	100.00	0.00
55	16	0	16	100.00	0.00
30	606	1	607	99.84	0.16
77	46	61	107	42.99	57.01
61	34	46	80	42.50	57.50
71	234	457	691	33.86	66.14
75	221	670	891	24.80	75.20
76	8	25	33	24.24	75.76
01	897	3314	4211	21.30	78.70
02	37	173	210	17.62	82.38
03	127	1097	1224	10.38	89.62
07	92	907	999	9.21	90.79
05	100	1132	1232	8.12	91.88
99	373	4302	4675	7.98	92.02
73	2	31	33	6.06	93.94
11	10	198	208	4.81	95.19
04	17	499	516	3.29	96.71



Tabla 33: Marcas de Creación con más de diez plazas y mayor vacancia

MCP	vacante	ocupada	total	porc_vacante	porc_ocupada
39	64	86	150	42.67	57.33
57	224	426	650	34.46	65.54
55	19	41	60	31.67	68.33
11	3	19	22	13.64	86.36
01	1329	8917	10246	12.97	87.03
34	157	1199	1356	11.58	88.42
28	38	302	340	11.18	88.82
21	1485	12764	14249	10.42	89.58
26	230	2233	2463	9.34	90.66
02	257	2628	2885	8.91	91.09
SP	7	80	87	8.05	91.95
MI	2971	39772	42743	6.95	93.05
18	2	32	34	5.88	94.12
29	13	212	225	5.78	94.22
03	278	4539	4817	5.77	94.23
04	174	2880	3054	5.70	94.30
35	72	1233	1305	5.52	94.48
36	20	359	379	5.28	94.72
07	22	483	505	4.36	95.64
19	18	563	581	3.10	96.90
17	2	103	105	1.90	98.10
10	39	2238	2277	1.71	98.29
32	2	144	146	1.37	98.63
13	0	1047	1047	0.00	100.00
15	0	203	203	0.00	100.00

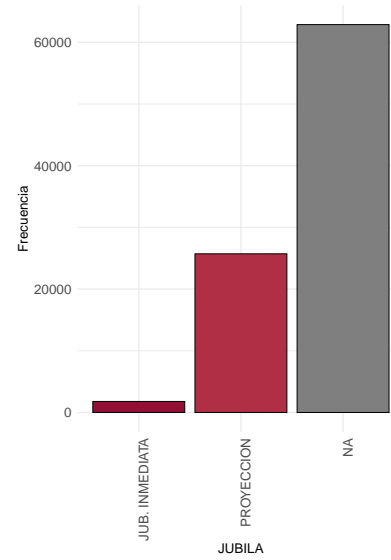
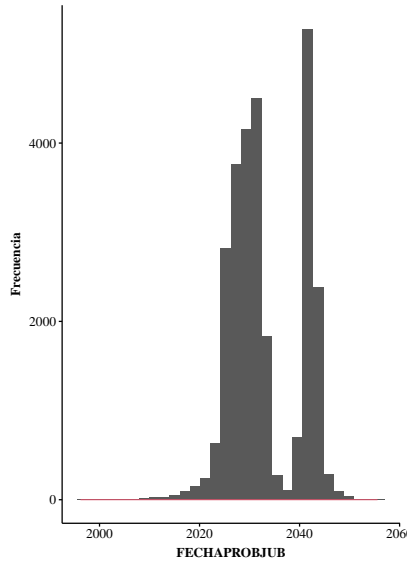


Figura 31: Histograma de la Fecha Probable de Jubilación
Figura 32: Gráfico de barras de acuerdo a si el trabajador se encuentra próximo a Jubilación

Tabla 34: Proyección de Jubilación

JUBILA	vacante	ocupada	total	porc_vacante	porc_ocupada
JUB. INMEDIATA	0	1787	1787	0	100
PROYECCION	0	25719	25719	0	100

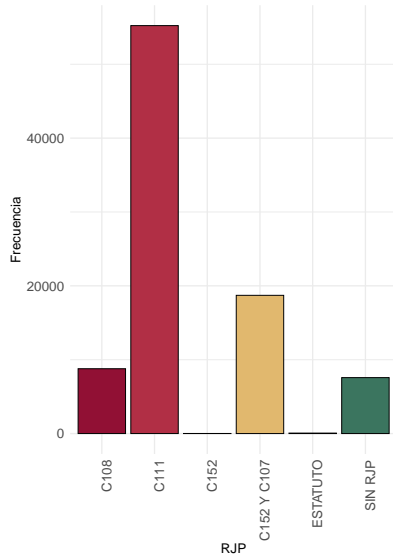


Figura 33: Gráfico de barras de acuerdo al Régimen de Jubilación de Pensiones (RJP)

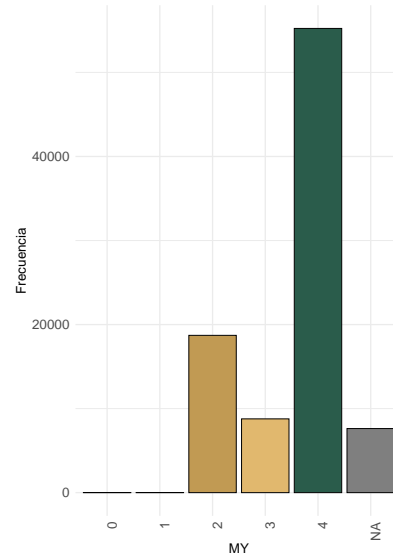


Figura 34: Gráfico de barras de acuerdo al Régimen de Jubilación de Pensiones (MY)

Tabla 35: Ocupación de plazas de acuerdo al Régimen de Jubilación

MY	vacante	ocupada	total	porc_vacante	porc_ocupada
0	0	10	10	0	100
1	0	11	11	0	100
2	0	18716	18716	0	100
3	0	8779	8779	0	100
4	0	55236	55236	0	100



Tabla 36: Ocupación de plazas de acuerdo al Régimen de Jubilación de Pensiones

RJP	vacante	ocupada	total	porc_vacante	porc_ocupada
SIN RJP	7444	131	7575	98.27	1.73
ESTATUTO	4	57	61	6.56	93.44
C108	0	8779	8779	0.00	100.00
C111	0	55236	55236	0.00	100.00
C152	0	11	11	0.00	100.00
C152 Y C107	0	18716	18716	0.00	100.00



De acuerdo a sueldo y conceptos

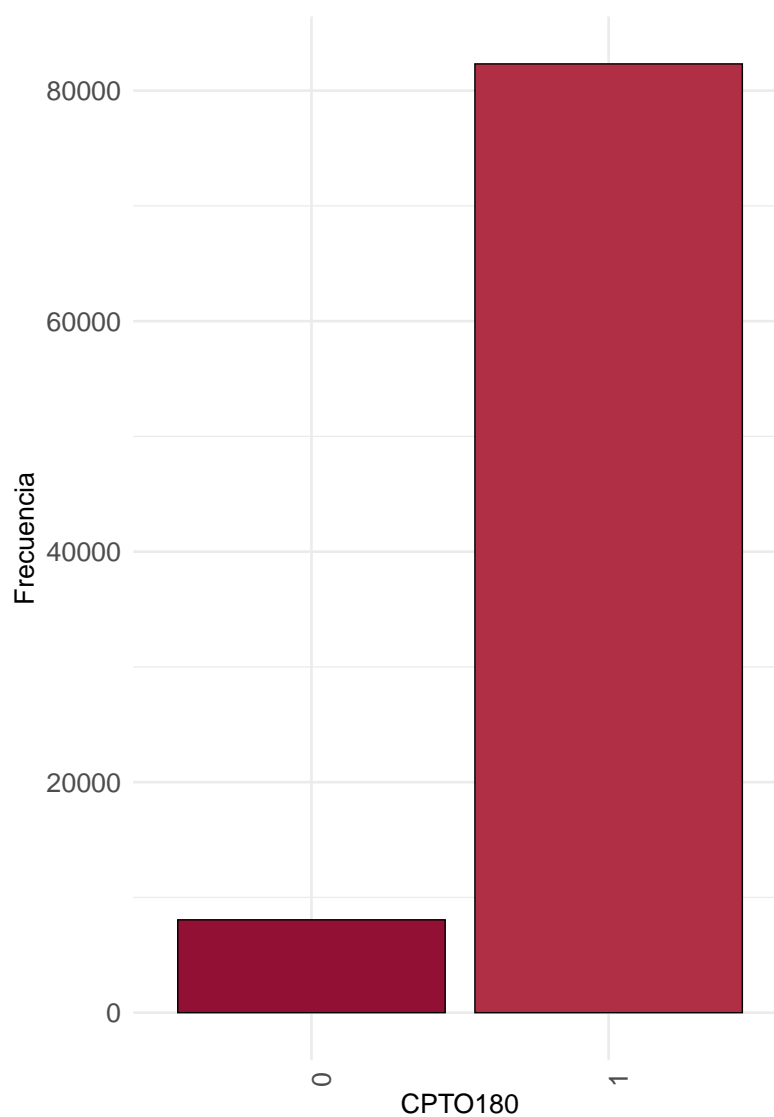


Figura 35: Gráfico de barras de acuerdo al Concepto 180

Descuento quincenal que tiene el trabajador por pago de cuota sindical



Tabla 37: Ocupación de plazas de acuerdo al Concepto 180

CPTO180	vacante	ocupada	total	porc_vacante	porc_ocupada
0	7448	610	8058	92.43	7.57
1	0	82320	82320	0.00	100.00




Figura 36: Histograma de concepto IMP_010

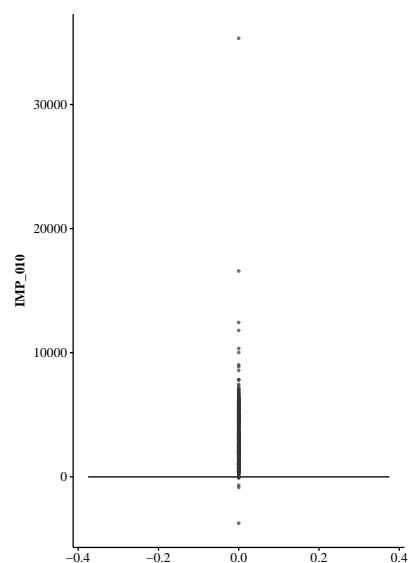


Figura 37: Diagrama de caja de concepto IMP_010

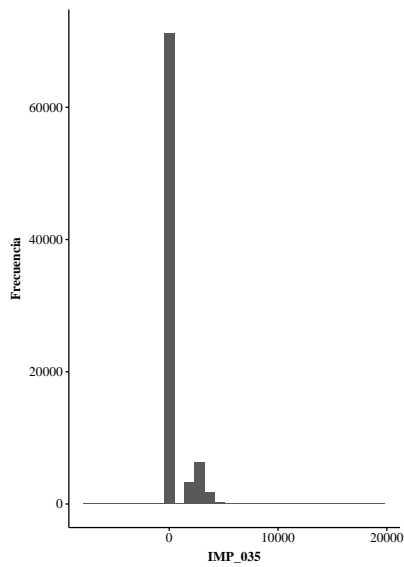


Figura 38: Histograma de concepto IMP_035

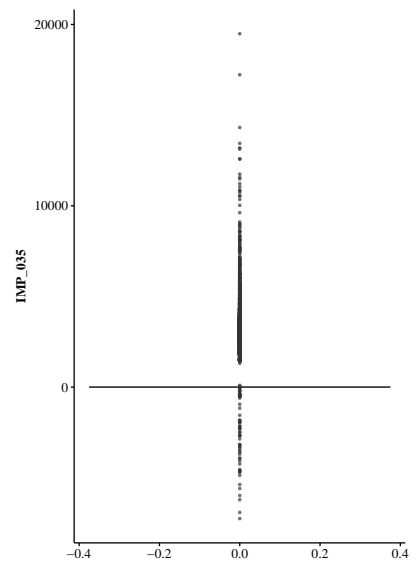


Figura 39: Diagrama de caja de concepto IMP_035

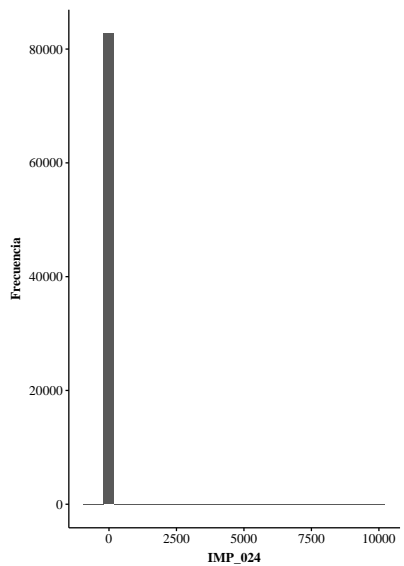


Figura 40: Histograma de concepto IMP_024

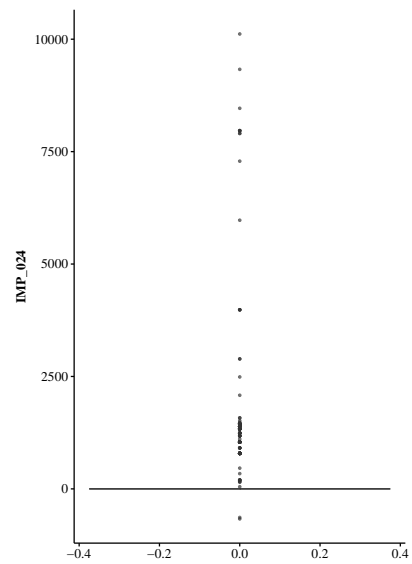


Figura 41: Diagrama de caja de concepto IMP_024

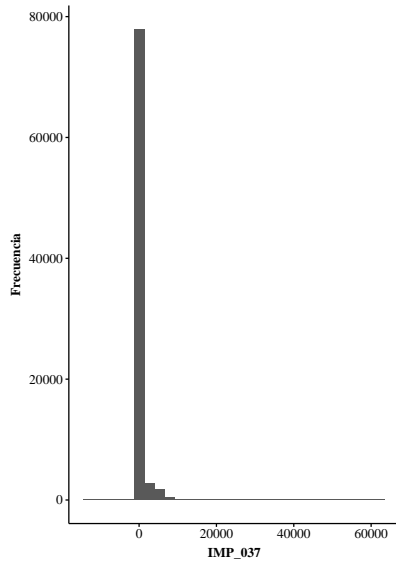


Figura 42: Histograma de concepto IMP_037

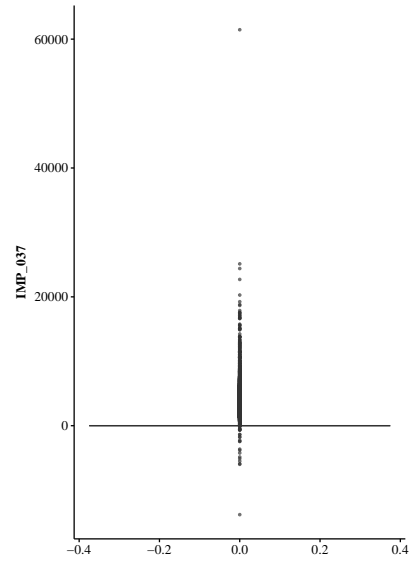


Figura 43: Diagrama de caja de concepto IMP_037

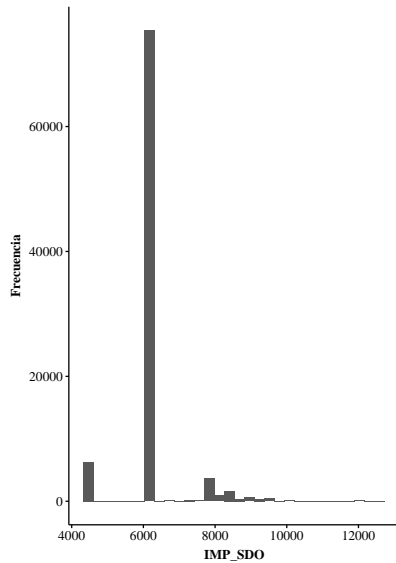


Figura 44: Histograma de concepto IMP_SDO

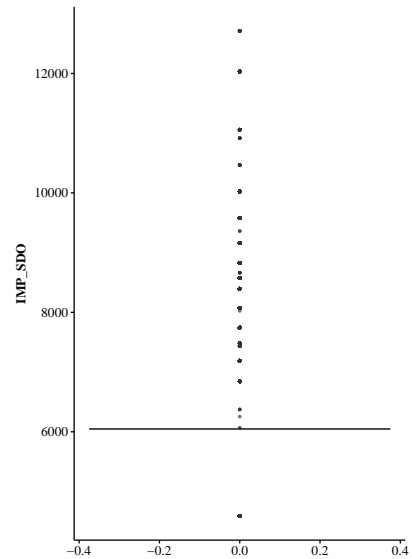


Figura 45: Diagrama de caja de concepto IMP_SDO

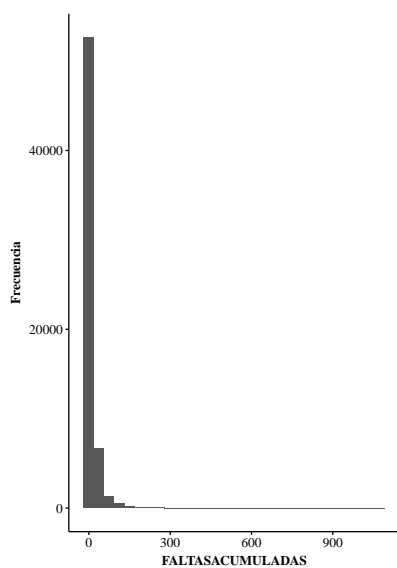


Figura 46: Histograma de Faltas Acumuladas

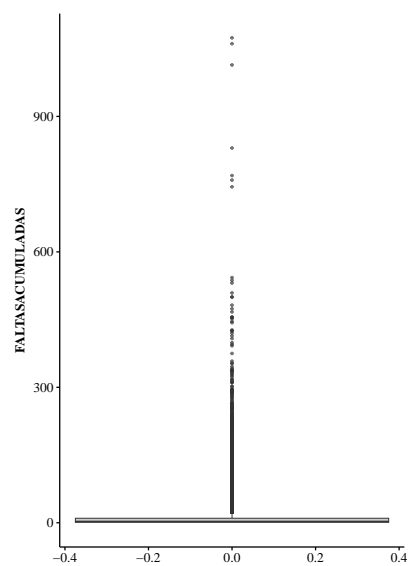


Figura 47: Diagrama de caja de Faltas Acumuladas



Apéndices: tablas extendidas

Las siguientes tablas se presentaron en secciones anteriores en forma resumida y filtrada, típicamente ordenadas por porcentaje de vacantes para descripciones ("localidad") con cierto número mínimo de plazas totales. A continuación se presentan en su totalidad.

Tabla 38: Ocupación de plazas por Localidad

DESCRIP_LOCALIDAD	vacante	ocupada	total	porc_vacante	porc_ocupada
AGUSTIN GUTIERREZ 83	1	0	1	100.00	0.00
BALDERAS 79	1	0	1	100.00	0.00
BUCARELI 8	2	0	2	100.00	0.00
DOCTOR LUCIO Y LAVISTA	1	0	1	100.00	0.00
EJERCITO NACIONAL 843	1	0	1	100.00	0.00
FLORENCIA DE BENITO JUARE	1	0	1	100.00	0.00
FRESAS 12 COL DEL VALLE	1	0	1	100.00	0.00
HOSPITAL ESPECIALIDADES CMN S. XXI	2	0	2	100.00	0.00
LAGO ALBERTO 156	2	0	2	100.00	0.00
LAGO ALBERTO 366	1	0	1	100.00	0.00
LAGO AULLAGOS 60	1	0	1	100.00	0.00
LAGO ZURICH 243	1	0	1	100.00	0.00
LAGO ZURICH 245	1	0	1	100.00	0.00
LUIS OGAZON 80	1	0	1	100.00	0.00
MARSELLA 14	1	0	1	100.00	0.00
NINO PERDIDO 325	1	0	1	100.00	0.00
NVO. MORELOS	1	0	1	100.00	0.00
SAN JUAN DE ARAGON	2	0	2	100.00	0.00
SIMOJOVEL	1	0	1	100.00	0.00
TEPUXTEPEC	2	0	2	100.00	0.00
JUAREZ	405	142	547	74.04	25.96
SANTA ROSA	5	2	7	71.43	28.57
TRES ZAPOTES	5	4	9	55.56	44.44
NACOAARI	31	27	58	53.45	46.55
AIRE LIBRE	1	1	2	50.00	50.00
AV CHAPULTEPEC	1	1	2	50.00	50.00
CALZ SAN JUAN DE ARAGON 311	1	1	2	50.00	50.00
CD DEL MAIZ	1	1	2	50.00	50.00
COATZINTLA	4	4	8	50.00	50.00
COTAXTLA LA CAPILLA	1	1	2	50.00	50.00
JUCHIPILA	1	1	2	50.00	50.00
LOS NARANJOS	1	1	2	50.00	50.00
MINERAL DE ANGANGUEO	1	1	2	50.00	50.00
NUEVA CD. GUERRERO	1	1	2	50.00	50.00
NUEVO URECHO	1	1	2	50.00	50.00
PUNTA ABREOJOS	2	2	4	50.00	50.00
SAMAHIL	1	1	2	50.00	50.00
SAN MARTIN	1	1	2	50.00	50.00



Tabla 38: Ocupación de plazas por Localidad *(continuada)*

DESCRIP_LOCALIDAD	vacante	ocupada	total	porc_vacante	porc_ocupada
SULTEPEC	1	1	2	50.00	50.00
TETELA DE OCAMPO	1	1	2	50.00	50.00
TULA DE ALLENDE	43	43	86	50.00	50.00
NARANJOS	3	4	7	42.86	57.14
YURECUARO	3	4	7	42.86	57.14
URUAPAN	186	270	456	40.79	59.21
BUCARELI NUM 8	2	3	5	40.00	60.00
CMN SIGLO XXI AV. CUAUHTEMOC 330	2	3	5	40.00	60.00
GUADALUPE, ZAC.	14	21	35	40.00	60.00
VILLA DE AJALPAN	2	3	5	40.00	60.00
CARRETERA CARDENAS- COMALCALCO KM 127	52	81	133	39.10	60.90
AYUTLA	3	5	8	37.50	62.50
CERRO AZUL	3	5	8	37.50	62.50
GUTIERREZ ZAMORA	3	5	8	37.50	62.50
LAS ESPERANZAS	3	5	8	37.50	62.50
PLATON SANCHEZ	3	5	8	37.50	62.50
TAMIAHUA	3	5	8	37.50	62.50
ACULA	1	2	3	33.33	66.67
ALAMEDA	2	4	6	33.33	66.67
ARROYO HONDO	1	2	3	33.33	66.67
AV JACARANDAS, VALLEJO Y SERIS	1	2	3	33.33	66.67
COYUCA DE BENITEZ	1	2	3	33.33	66.67
ESTACION CREEL	1	2	3	33.33	66.67
JILOTZINGO MEX	3	6	9	33.33	66.67
LA HAUCANA	1	2	3	33.33	66.67
MALINALCO	1	2	3	33.33	66.67
NOCHISTLAN	1	2	3	33.33	66.67
PARQUE VIA 198 CUAUHTEMOC	1	2	3	33.33	66.67
PUREPERO	1	2	3	33.33	66.67
SAN IGNACIO CERRO GORDO	1	2	3	33.33	66.67
SAN MARTIN DE BOLA/OS	2	4	6	33.33	66.67
SN CRISTOBAL HUIXQUILUCAN	12	24	36	33.33	66.67
TEJUPILCO	1	2	3	33.33	66.67
VICTORIA 59	1	2	3	33.33	66.67
VILLA GUERRERO	2	4	6	33.33	66.67
ZACATLAN	2	4	6	33.33	66.67
COSAMALOAPAN	45	93	138	32.61	67.39
CHILPANCINGO 56 Y 60 AGS 162 Y TLAX 159	26	54	80	32.50	67.50
CD ACUÑA	59	137	196	30.10	69.90
BENJAMIN HILL	3	7	10	30.00	70.00
SALTA BARRANCA	3	7	10	30.00	70.00
MIGUEL ALEMAN	19	46	65	29.23	70.77
CABORCA	25	62	87	28.74	71.26
BOLAOS	2	5	7	28.57	71.43



Tabla 38: Ocupación de plazas por Localidad (*continuada*)

DESCRIP_LOCALIDAD	vacante	ocupada	total	porc_vacante	porc_ocupada
SAN JULIAN	2	5	7	28.57	71.43
AGUA PRIETA	22	57	79	27.85	72.15
IXTAPAN DE LA SAL	3	8	11	27.27	72.73
PUERTO PE?ASCO	15	40	55	27.27	72.73
SANTIAGO TUXTLA	3	8	11	27.27	72.73
RIO HONDO MEX	11	31	42	26.19	73.81
XOCHITEPEC	6	17	23	26.09	73.91
GUERRERO NEGRO	15	43	58	25.86	74.14
ACULCO	2	6	8	25.00	75.00
AHOME	3	9	12	25.00	75.00
APAXTLA DE CASTREJON	1	3	4	25.00	75.00
CD SERDAN	1	3	4	25.00	75.00
CUMPAS	1	3	4	25.00	75.00
DEGOLLADO	2	6	8	25.00	75.00
GALEANA	1	3	4	25.00	75.00
ORIENTAL	1	3	4	25.00	75.00
PIHUAMO	2	6	8	25.00	75.00
SAIN ALTO	1	3	4	25.00	75.00
TACAMBARO	2	6	8	25.00	75.00
TEMASCALTEPEC	1	3	4	25.00	75.00
TLAPACOYAN	2	6	8	25.00	75.00
ZACOALCO DE TORRES	2	6	8	25.00	75.00
VILLA CORONA	5	16	21	23.81	76.19
SAN ANDRES TUXTLA	20	65	85	23.53	76.47
NUEVA ROSITA	31	102	133	23.31	76.69
TENOSIQUE	10	33	43	23.26	76.74
HUATABAMPO	13	43	56	23.21	76.79
LA JOYA	3	10	13	23.08	76.92
PALAU	12	40	52	23.08	76.92
TANTOYUCA	3	10	13	23.08	76.92
LOS ROBLES	2	7	9	22.22	77.78
NUEVA ITALIA	2	7	9	22.22	77.78
VALLE DE BRAVO	2	7	9	22.22	77.78
VISTA HERMOSA MEX	2	7	9	22.22	77.78
HUIXTLA	13	46	59	22.03	77.97
VILLA DE REYES	5	18	23	21.74	78.26
NVO CASAS GRANDES	21	76	97	21.65	78.35
ISLA DE CEDROS	3	11	14	21.43	78.57
LA BARCA	3	11	14	21.43	78.57
ZEMPOALA	3	11	14	21.43	78.57
CD ACU?A	28	104	132	21.21	78.79
CHALCO MEX	45	171	216	20.83	79.17
HIDALGO DEL PARRAL	32	122	154	20.78	79.22
NUEVO LAREDO	66	255	321	20.56	79.44



Tabla 38: Ocupación de plazas por Localidad (*continuada*)

DESCRIP_LOCALIDAD	vacante	ocupada	total	porc_vacante	porc_ocupada
ALVARADO	3	12	15	20.00	80.00
COTIJA	1	4	5	20.00	80.00
ETZATLAN	2	8	10	20.00	80.00
HUAUCHINANGO	1	4	5	20.00	80.00
INFIERNILLO	1	4	5	20.00	80.00
JACONA	2	8	10	20.00	80.00
LA ANGOSTURA	1	4	5	20.00	80.00
LA GARITA	1	4	5	20.00	80.00
LECHERIA MEX	1	4	5	20.00	80.00
RINCONADA	2	8	10	20.00	80.00
SAN MIGUEL DE CRUCES	1	4	5	20.00	80.00
TLALTENANGO DE SANCHEZ	1	4	5	20.00	80.00
UNIDAD MEDICINA FAM 63	2	8	10	20.00	80.00
PARRAS DE LA FUENTE	10	41	51	19.61	80.39
CALZ IGNACIO ZARAGOZA	66	278	344	19.19	80.81
LERDO DE TEJADA	17	72	89	19.10	80.90
CD REYNOSA	122	539	661	18.46	81.54
ATOTONILCO EL ALTO	4	18	22	18.18	81.82
MISANTLA	2	9	11	18.18	81.82
PALMA SOLA	2	9	11	18.18	81.82
PURUARAN	2	9	11	18.18	81.82
SAN RAFAEL	2	9	11	18.18	81.82
NAVA	3	14	17	17.65	82.35
ACTOPAN	4	19	23	17.39	82.61
LA HIGUERA ATIZAPAN MEX	8	38	46	17.39	82.61
NICOLAS SN JUAN 431	4	19	23	17.39	82.61
CIUDAD JUAREZ	76	372	448	16.96	83.04
CACAHOTAN	1	5	6	16.67	83.33
CHACALTIANGUIS	1	5	6	16.67	83.33
COLORINES	2	10	12	16.67	83.33
EL NARANJO	5	25	30	16.67	83.33
MOCTEZUMA	1	5	6	16.67	83.33
POTAM	1	5	6	16.67	83.33
PUCTE RIO HONDO	2	10	12	16.67	83.33
TIZAPAN EL ALTO	1	5	6	16.67	83.33
TLAXCALA 159	3	15	18	16.67	83.33
UNION DE SAN ANTONIO	1	5	6	16.67	83.33
VILLA INSURGENTES	1	5	6	16.67	83.33
NOGALES	64	331	395	16.20	83.80
CARDENAS	28	145	173	16.18	83.82
ATOTONILCO DE TULA	3	16	19	15.79	84.21
GENERAL ZUAZUA	3	16	19	15.79	84.21
COACALCO MEX	49	263	312	15.71	84.29
CD MANTE	22	119	141	15.60	84.40



Tabla 38: Ocupación de plazas por Localidad (*continuada*)

DESCRIP_LOCALIDAD	vacante	ocupada	total	porc_vacante	porc_ocupada
LA QUEBRADA	39	214	253	15.42	84.58
BAMOA	2	11	13	15.38	84.62
ENCARNACION DE DIAZ	2	11	13	15.38	84.62
LAZARO CARDENAS	28	154	182	15.38	84.62
SAN JUAN DE LOS LAGOS	2	11	13	15.38	84.62
SAN ILDEFONSO MEX	15	83	98	15.31	84.69
TIERRA BLANCA	9	50	59	15.25	84.75
POZA RICA	40	224	264	15.15	84.85
DURANGO 291	3	17	20	15.00	85.00
CUAJIMALPA	14	81	95	14.74	85.26
GUAYMAS	23	135	158	14.56	85.44
CALZ E IZTAPALAPA 1515	8	47	55	14.55	85.45
COATZACOALCOS	50	297	347	14.41	85.59
CMN SIGLO XXI AV CUAUHTEMOC 330	48	287	335	14.33	85.67
ANGOSTURA	2	12	14	14.29	85.71
ANTONIO ESCOBEDO	1	6	7	14.29	85.71
ASCENCION	1	6	7	14.29	85.71
AYOTLAN	1	6	7	14.29	85.71
GUERRERO	1	6	7	14.29	85.71
LA HUERTA	1	6	7	14.29	85.71
MESA DEL HURACAN	1	6	7	14.29	85.71
NANQUIPA EL MOLINO	1	6	7	14.29	85.71
OACALCO	1	6	7	14.29	85.71
PICHUCALCO	1	6	7	14.29	85.71
PUERTO SAN CARLOS	1	6	7	14.29	85.71
RICARDO FLORES MAGON	1	6	7	14.29	85.71
SAN JOSE DE AURA	1	6	7	14.29	85.71
SAN VICENTE	1	6	7	14.29	85.71
STA CRUZ	1	6	7	14.29	85.71
TECOCOTLAN	1	6	7	14.29	85.71
YURIRIA	1	6	7	14.29	85.71
CALZ DEL HUESO	58	349	407	14.25	85.75
CHETUMAL	27	163	190	14.21	85.79
MONCLOVA	50	302	352	14.20	85.80
TEZIUTLAN	16	97	113	14.16	85.84
CD CUAUHTEMOC	21	132	153	13.73	86.27
SANTIAGO IXCUINTLA	14	88	102	13.73	86.27
NAVOJOA	23	145	168	13.69	86.31
COMALCALCO	3	19	22	13.64	86.36
JILOTEPEC MEX	3	19	22	13.64	86.36
MARTINEZ DE LA TORRE	15	95	110	13.64	86.36
MIXQUIAHUALA	3	19	22	13.64	86.36
AV HIDALGO 23	8	51	59	13.56	86.44
COLINAS DEL PADRE	4	26	30	13.33	86.67



Tabla 38: Ocupación de plazas por Localidad (*continuada*)

DESCRIP_LOCALIDAD	vacante	ocupada	total	porc_vacante	porc_ocupada
APATZINGAN	9	59	68	13.24	86.76
LA PIEDAD	12	79	91	13.19	86.81
JARDINES SANTA MONICA	5	33	38	13.16	86.84
XALOSTOC	38	253	291	13.06	86.94
ZIHUATANEJO	14	94	108	12.96	87.04
GABRIEL MANCERA 222	71	478	549	12.93	87.07
CD OBREGON	120	812	932	12.88	87.12
NUEVO NECAXA	5	34	39	12.82	87.18
TECAMAC	51	348	399	12.78	87.22
EMPALME	6	41	47	12.77	87.23
PUEBLA	211	1474	1685	12.52	87.48
AV NINOS HEROES 165	9	63	72	12.50	87.50
AV TLALNEPANTLA TENAYUCA	2	14	16	12.50	87.50
CATEMACO	1	7	8	12.50	87.50
EJIDO HERMOSILLO	1	7	8	12.50	87.50
EL ORO	1	7	8	12.50	87.50
JALOSTOTITLAN	1	7	8	12.50	87.50
JAMAY	1	7	8	12.50	87.50
LAGUNA DEL REY	1	7	8	12.50	87.50
SAN MARTIN HIDALGO	1	7	8	12.50	87.50
STO DOMINGO TEHUANTEPEC	1	7	8	12.50	87.50
TECHALUTA	1	7	8	12.50	87.50
TUZAMAPAN	1	7	8	12.50	87.50
YAHUALICA	1	7	8	12.50	87.50
ATZCAPOTZALCO	16	113	129	12.40	87.60
AV MEXICO Y CALLE 2	5	36	41	12.20	87.80
CD VALLES	27	195	222	12.16	87.84
VILLA JOSE CARDEL	16	117	133	12.03	87.97
CALZ ERMITA IZTAPAL 1771	20	148	168	11.90	88.10
ANGEL R CABADA	2	15	17	11.76	88.24
CD ANAHUAC	2	15	17	11.76	88.24
GOMEZ FARIAS	2	15	17	11.76	88.24
RUIZ CORTINEZ	2	15	17	11.76	88.24
PIEDRAS NEGRAS	27	203	230	11.74	88.26
ACAMBARO	6	46	52	11.54	88.46
TULPETLAC MEX	36	276	312	11.54	88.46
CD CONSTITUCION	8	62	70	11.43	88.57
CD GUZMAN	17	132	149	11.41	88.59
CD DEL CARMEN	17	133	150	11.33	88.67
TECATE	9	71	80	11.25	88.75
ATLACOMULCO	34	269	303	11.22	88.78
BACOBAMPO	1	8	9	11.11	88.89
BANDERILLA	1	8	9	11.11	88.89
CALVILLO	1	8	9	11.11	88.89



Tabla 38: Ocupación de plazas por Localidad (*continuada*)

DESCRIP_LOCALIDAD	vacante	ocupada	total	porc_vacante	porc_ocupada
CANANEA	2	16	18	11.11	88.89
LINARES	8	64	72	11.11	88.89
MAGDALENA	1	8	9	11.11	88.89
NAICA	1	8	9	11.11	88.89
OJINAGA	1	8	9	11.11	88.89
ORIZABA 15	6	48	54	11.11	88.89
REFORMA	1	8	9	11.11	88.89
RIO BLANCO 6 MAGD SALINAS	1	8	9	11.11	88.89
V RAFAEL LARA GRAJALES	1	8	9	11.11	88.89
VILLA VICTORIA	1	8	9	11.11	88.89
TAPACHULA	63	507	570	11.05	88.95
SANTIAGO TLAXOMULCO	5	41	46	10.87	89.13
AV SN FDO 201 TLALPAN	4	33	37	10.81	89.19
NAUCALPAN 16 SEPTIEMBRE	4	33	37	10.81	89.19
CD AZTECA	35	289	324	10.80	89.20
CD JUAREZ	107	891	998	10.72	89.28
LAS VARAS	3	25	28	10.71	89.29
OCOTLAN	16	134	150	10.67	89.33
SABINAS HGO	3	26	29	10.34	89.66
CUAUTLA	19	165	184	10.33	89.67
TEPEJI DE OCAMPO	10	87	97	10.31	89.69
MATEHUALA	4	35	39	10.26	89.74
ERMITA IZTAPALAPA NUM 411	13	116	129	10.08	89.92
CM LA RAZA	186	1666	1852	10.04	89.96
ALAMO	1	9	10	10.00	90.00
ATOTONILQUILLO	1	9	10	10.00	90.00
EJIDO NUEVO LEON	1	9	10	10.00	90.00
EL GRULLO	1	9	10	10.00	90.00
EL SAUZAL	1	9	10	10.00	90.00
MAGDALENA DE KINO	2	18	20	10.00	90.00
MOCHICAHUI	1	9	10	10.00	90.00
PTE CARRANZA 64 COYOACAN	6	54	60	10.00	90.00
SAN LUIS RIO COLORADO	13	117	130	10.00	90.00
TEPEACA	1	9	10	10.00	90.00
TOMATLAN	1	9	10	10.00	90.00
VILLA HIDALGO	1	9	10	10.00	90.00
ZINAPECUARO	1	9	10	10.00	90.00
ACAPULCO	81	746	827	9.79	90.21
TLALNEPANTLA	54	505	559	9.66	90.34
PUERTO VALLARTA	37	351	388	9.54	90.46
CLINICA DE MAMA	2	19	21	9.52	90.48
LOS REYES	33	316	349	9.46	90.54
CALZ TEZONTLE S/N	5	48	53	9.43	90.57
CALZ TLAHUAC Y AGUJAS	6	58	64	9.38	90.62



Tabla 38: Ocupación de plazas por Localidad (*continuada*)

DESCRIP_LOCALIDAD	vacante	ocupada	total	porc_vacante	porc_ocupada
HAMBURGO 18	6	58	64	9.38	90.62
PLAZA DE HEROES STA FE	6	58	64	9.38	90.62
TALA	13	127	140	9.29	90.71
PASEO DE LA REFORMA 476	6	59	65	9.23	90.77
SN BARTOLO NAUCALPAN	12	119	131	9.16	90.84
CD VICTORIA	27	268	295	9.15	90.85
ACAPONETA	3	30	33	9.09	90.91
ASIENTOS	1	10	11	9.09	90.91
CD MORELOS	1	10	11	9.09	90.91
LA MIRA	1	10	11	9.09	90.91
MORALES	2	20	22	9.09	90.91
POBLADO BENITO JUAREZ	1	10	11	9.09	90.91
SAUCILLO	1	10	11	9.09	90.91
TAMASOPO	1	10	11	9.09	90.91
TENANCINGO	1	10	11	9.09	90.91
PLUTARCO ELIAS CALLES 473	19	192	211	9.00	91.00
CD DELICIAS	18	183	201	8.96	91.04
CD SAHAGUN	10	102	112	8.93	91.07
FCO DEL PASO Y TRONCOSO	49	500	549	8.93	91.07
JALAPA	51	524	575	8.87	91.13
COZUMEL	7	72	79	8.86	91.14
FRESNILLO	21	220	241	8.71	91.29
PROGRESO INDUSTRIAL MEX	2	21	23	8.70	91.30
TLAXCOAPAN	4	42	46	8.70	91.30
AV MEXICO 98 CONTRERAS	5	53	58	8.62	91.38
INSURGENTES NORTE 1322	19	202	221	8.60	91.40
TAXCO	6	64	70	8.57	91.43
ZINACANTEPEC	3	32	35	8.57	91.43
ZAMORA	16	172	188	8.51	91.49
UNIDAD VICENTE GUERRERO	26	281	307	8.47	91.53
VERACRUZ	92	999	1091	8.43	91.57
GUASAVE	20	218	238	8.40	91.60
ZACATEPEC	14	153	167	8.38	91.62
ALTOTONGA	1	11	12	8.33	91.67
ATLIXCO METEPEC	1	11	12	8.33	91.67
CALZ TLALPAN 931	11	121	132	8.33	91.67
EL BARRIO	1	11	12	8.33	91.67
LA VENDIMIA	3	33	36	8.33	91.67
LAS MARGARITAS	33	363	396	8.33	91.67
LOMA BONITA	1	11	12	8.33	91.67
PALENQUE	1	11	12	8.33	91.67
SAN PEDRO DE LAS COLONIAS	4	44	48	8.33	91.67
TLAHUALILO	1	11	12	8.33	91.67
VILLA FLORES	1	11	12	8.33	91.67



Tabla 38: Ocupación de plazas por Localidad (*continuada*)

DESCRIP_LOCALIDAD	vacante	ocupada	total	porc_vacante	porc_ocupada
ZAPOTILIC	1	11	12	8.33	91.67
TEHUACAN	16	179	195	8.21	91.79
CELAYA	29	325	354	8.19	91.81
CABO SAN LUCAS	18	203	221	8.14	91.86
POTRERO	3	34	37	8.11	91.89
STA CRUZ HUATULCO	6	68	74	8.11	91.89
UNIDAD INDEPENDENCIA	6	68	74	8.11	91.89
SAN LUIS POTOSI	94	1072	1166	8.06	91.94
CHIHUAHUA	62	709	771	8.04	91.96
TUXPAN	11	126	137	8.03	91.97
GUSTAVO BAZ 26 Y 28	23	266	289	7.96	92.04
MUNICIPIO LIBRE 270	30	347	377	7.96	92.04
AVALOS	3	35	38	7.89	92.11
AUTLAN DE NAVARRO	7	82	89	7.87	92.13
FCO I MADERO PUGA	1	12	13	7.69	92.31
OTUMBA MEX	1	12	13	7.69	92.31
TEXCOCO	24	288	312	7.69	92.31
CORDOBA	26	314	340	7.65	92.35
TULANCINGO	9	110	119	7.56	92.44
VILLAHERMOSA	41	503	544	7.54	92.46
TARIMBARO	3	37	40	7.50	92.50
ZACATECAS	30	371	401	7.48	92.52
CALZ TLALPAN NUM 4220	10	124	134	7.46	92.54
LAGOS DE MORENO	14	175	189	7.41	92.59
SAN BARTOLO NAUCALPAN	2	25	27	7.41	92.59
MESA DE OTAY TIJUANA	5	63	68	7.35	92.65
MATAMOROS	34	435	469	7.25	92.75
ZACAPU	7	90	97	7.22	92.78
CUERNAVACA	52	670	722	7.20	92.80
CANCUN	52	673	725	7.17	92.83
TUXTLA GUTIERREZ	42	544	586	7.17	92.83
FCO I MADERO	3	39	42	7.14	92.86
HIDALGO	1	13	14	7.14	92.86
IGUALA	8	104	112	7.14	92.86
LA REFORMA	1	13	14	7.14	92.86
TEQUILA	1	13	14	7.14	92.86
TRES VALLES	1	13	14	7.14	92.86
BAHIA DE BANDERAS	26	339	365	7.12	92.88
ARANDAS	5	66	71	7.04	92.96
VILLA COAPA	35	466	501	6.99	93.01
TIZAYUCA	6	80	86	6.98	93.02
CMS XXI AV CUAUHTEMOC 330	75	1007	1082	6.93	93.07
TOLUCA	58	782	840	6.90	93.10
IZTAPALAPA AVENIDA TLAHUAC 1660	9	122	131	6.87	93.13



Tabla 38: Ocupación de plazas por Localidad (*continuada*)

DESCRIP_LOCALIDAD	vacante	ocupada	total	porc_vacante	porc_ocupada
SALINA CRUZ	9	122	131	6.87	93.13
PROL EJE LAZARO C 445	22	305	327	6.73	93.27
TUXTEPEC	10	139	149	6.71	93.29
AV 510 SN JUAN DE ARAGON	20	279	299	6.69	93.31
MINATITLAN	11	154	165	6.67	93.33
RINCON DE ROMOS	1	14	15	6.67	93.33
RIO VERDE	4	56	60	6.67	93.33
SAHUAYO	1	14	15	6.67	93.33
SOMBRETE	1	14	15	6.67	93.33
CD MADERO	31	442	473	6.55	93.45
TONALA	11	158	169	6.51	93.49
COLIMA	32	461	493	6.49	93.51
ENSENADA	19	275	294	6.46	93.54
COSOLAPA	2	29	31	6.45	93.55
SAN MARTIN TEXMELUCAN	2	29	31	6.45	93.55
PUERTO JUAREZ	6	88	94	6.38	93.62
CALZ DE TLALPAN 2655	4	59	63	6.35	93.65
LEON CAVALLO Y CARUSO	5	74	79	6.33	93.67
TIZAPAN LA HORMIGA	49	727	776	6.31	93.69
MANZANILLO	15	224	239	6.28	93.72
CD JIMENEZ	1	15	16	6.25	93.75
EL DORADO	2	30	32	6.25	93.75
MAGDALENA DE LAS SALINAS	78	1176	1254	6.22	93.78
TORREON	63	954	1017	6.19	93.81
ECATEPEC	8	122	130	6.15	93.85
ALLENDE	2	31	33	6.06	93.94
SALTILLO	49	762	811	6.04	93.96
CAMPECHE	26	406	432	6.02	93.98
BLVD PADRE JORGE VERTIZ CAMPERO 2125	27	431	458	5.90	94.10
IZUCAR DE MATAMOROS	1	16	17	5.88	94.12
MEZCALES	2	32	34	5.88	94.12
PATZCUARO	1	16	17	5.88	94.12
PEDERNALES	1	16	17	5.88	94.12
SAN FELIPE	1	16	17	5.88	94.12
TENANGO DEL VALLE	1	16	17	5.88	94.12
VALLADOLID	1	16	17	5.88	94.12
IRAPUATO	19	307	326	5.83	94.17
VILLA DE LAS FLORES COACALCO, MEX.	4	66	70	5.71	94.29
TECOMAN	5	84	89	5.62	94.38
CAMINO SN JUAN ARAGON 235	6	101	107	5.61	94.39
OBLATOS	98	1649	1747	5.61	94.39
TEPIC	32	538	570	5.61	94.39
MAZATLAN	21	355	376	5.59	94.41
CALLE DE LA TEJA	3	51	54	5.56	94.44



Tabla 38: Ocupación de plazas por Localidad (*continuada*)

DESCRIP_LOCALIDAD	vacante	ocupada	total	porc_vacante	porc_ocupada
EL SALTO	5	85	90	5.56	94.44
UMAN	4	68	72	5.56	94.44
VALLE SAN QUINTIN	1	17	18	5.56	94.44
PLAYA DEL CARMEN	13	222	235	5.53	94.47
SAN JUAN DE ARAGON 311	9	154	163	5.52	94.48
COSTA RICA	6	103	109	5.50	94.50
TLAHUAC	6	103	109	5.50	94.50
CERRO GORDO	5	86	91	5.49	94.51
PACHUCA	48	826	874	5.49	94.51
MORELIA	54	931	985	5.48	94.52
CD. DEL CARMEN	3	52	55	5.45	94.55
TIJUANA	44	765	809	5.44	94.56
SN NICOLAS DE LOS GARZA	27	484	511	5.28	94.72
AMECA	1	18	19	5.26	94.74
AV CIRCUNVALACION Y CORRE	3	54	57	5.26	94.74
AV REVOLUCION Y CALLE 7	6	108	114	5.26	94.74
CASTAÑOS	1	18	19	5.26	94.74
COMITAN DE DOMINGUEZ	1	18	19	5.26	94.74
MEXICALI	37	667	704	5.26	94.74
REYES IZTACALA	1	18	19	5.26	94.74
VILLA ANGEL FLORES	1	18	19	5.26	94.74
VILLALONGIN 117	2	36	38	5.26	94.74
ZARAGOZA	1	18	19	5.26	94.74
GUADALAJARA	117	2134	2251	5.20	94.80
AV LOMAS VERDES	20	367	387	5.17	94.83
LA PAZ	23	422	445	5.17	94.83
AV 7 NO 2 COL J ESCUTIA	5	92	97	5.15	94.85
AV CENTENARIO Y FF HGO	2	37	39	5.13	94.87
SAN MATEO ATENCO	2	37	39	5.13	94.87
CENTRO MEDICO NACIONAL SIGLO XXI	8	150	158	5.06	94.94
XOCHINANACATLAN	10	189	199	5.03	94.97
ACAYUCAN	1	19	20	5.00	95.00
APAXCO	1	19	20	5.00	95.00
LORETO	1	19	20	5.00	95.00
GOMEZ PALACIO	25	478	503	4.97	95.03
SILAO	4	78	82	4.88	95.12
SAN JOSE DEL CABO	8	157	165	4.85	95.15
MERIDA	72	1432	1504	4.79	95.21
ATLIXCO	1	20	21	4.76	95.24
CHIMALHUACAN MEX	1	20	21	4.76	95.24
SALINAS VICTORIA	1	20	21	4.76	95.24
SAN PEDRO XALPA	12	243	255	4.71	95.29
LOS MOCHIS	17	354	371	4.58	95.42
DURANGO	27	566	593	4.55	95.45



Tabla 38: Ocupación de plazas por Localidad (*continuada*)

DESCRIP_LOCALIDAD	vacante	ocupada	total	porc_vacante	porc_ocupada
TEQUESQUINAHUAC	5	106	111	4.50	95.50
LA MAGDALENA	2	43	45	4.44	95.56
RIO TIJUANA	22	476	498	4.42	95.58
ELOTA	1	22	23	4.35	95.65
FCO GLEZ BOCANEGRA	2	44	46	4.35	95.65
MONTERREY	126	2772	2898	4.35	95.65
AV MORELOS 47 CUAUHTEMOC	8	178	186	4.30	95.70
CALZ VALLEJO 675	4	90	94	4.26	95.74
CD CAMARGO	1	23	24	4.17	95.83
IXHUATLANCILLO	1	23	24	4.17	95.83
OMEALCA	1	23	24	4.17	95.83
PANUCO	1	23	24	4.17	95.83
SN CRISTOBAL DE LAS CASAS	1	23	24	4.17	95.83
TLAJOMULCO DE ZU?IGA	16	378	394	4.06	95.94
CHILPANCINGO	3	71	74	4.05	95.95
SALAMANCA	6	142	148	4.05	95.95
CUAUTITLAN IZCALLI MEX	5	119	124	4.03	95.97
AV LAS BOMBAS VILLA COAPA	2	48	50	4.00	96.00
AYOTLA MEX	2	48	50	4.00	96.00
APIZACO	6	146	152	3.95	96.05
MONTEMORELOS	3	73	76	3.95	96.05
SAN NICOLAS DE LOS GARZA	3	73	76	3.95	96.05
G MANCERA Y SN BORJA	5	123	128	3.91	96.09
NAVOLATO	4	99	103	3.88	96.12
HERMOSILLO	41	1035	1076	3.81	96.19
CHALCO IV	2	51	53	3.77	96.23
CD LERDO	1	26	27	3.70	96.30
GUAMUCHIL	3	78	81	3.70	96.30
MARIA CECILIA	1	26	27	3.70	96.30
MOROLEON	1	26	27	3.70	96.30
REYNOSA	1	26	27	3.70	96.30
TAMAZULA	1	26	27	3.70	96.30
TEPATITLAN	6	159	165	3.64	96.36
SAN JUAN DEL RIO	9	240	249	3.61	96.39
ORIZABA	16	431	447	3.58	96.42
VILLA JUAREZ	3	82	85	3.53	96.47
DURANGO 289	5	138	143	3.50	96.50
SANTIAGO TIANGUISTENGO	1	28	29	3.45	96.55
TORREON, COAH	1	28	29	3.45	96.55
AV CENTRAL CIUDAD AZTECA	3	85	88	3.41	96.59
CUAUTITLAN MEX	3	85	88	3.41	96.59
APODACA	17	486	503	3.38	96.62
TLAXCALA	12	344	356	3.37	96.63
SAN LUIS DE LA PAZ	1	29	30	3.33	96.67



Tabla 38: Ocupación de plazas por Localidad (*continuada*)

DESCRIP_LOCALIDAD	vacante	ocupada	total	porc_vacante	porc_ocupada
STA ROSA JAUREGUI	1	29	30	3.33	96.67
METEPEC	19	553	572	3.32	96.68
LEON	49	1463	1512	3.24	96.76
TIZIMIN	2	61	63	3.17	96.83
CHICOLAPAN MEX	1	31	32	3.12	96.88
RAMOS ARIZPE	1	31	32	3.12	96.88
OAXACA	17	534	551	3.09	96.91
B JUAREZ E IGNACIO ALDAMA	1	32	33	3.03	96.97
CENTRO MEDICO NAL S XXI	1	32	33	3.03	96.97
CADEREYTA DE JIMENEZ	1	33	34	2.94	97.06
EL ROSARIO	3	100	103	2.91	97.09
JESUS MARIA	11	371	382	2.88	97.12
EL MARQUES	15	508	523	2.87	97.13
CHALCO II	1	34	35	2.86	97.14
LA LEONA	4	136	140	2.86	97.14
NACAJUCA	1	34	35	2.86	97.14
CD ALTAMIRANO	1	35	36	2.78	97.22
PLAYAS DE ROSARITO	1	35	36	2.78	97.22
SECTOR LAS FLORES	1	35	36	2.78	97.22
TACICUARO	1	35	36	2.78	97.22
GENERAL ESCOBEDO	2	73	75	2.67	97.33
CULIACAN	22	811	833	2.64	97.36
CIUDAD OBREGON	1	37	38	2.63	97.37
TECATE BCN	1	37	38	2.63	97.37
AGUASCALIENTES	28	1092	1120	2.50	97.50
PLAN SN LUIS Y LASALLE	1	39	40	2.50	97.50
AV LEGARIA 354	2	79	81	2.47	97.53
LERMA	1	40	41	2.44	97.56
QUERETARO	19	771	790	2.41	97.59
STA CLARA MEX	1	41	42	2.38	97.62
SANTA CATARINA N L	1	43	44	2.27	97.73
BOULEVARD AEROPUERTO	2	88	90	2.22	97.78
ZUMPANGO MEX	1	44	45	2.22	97.78
LOS HEROES, CHICHI SUAREZ	1	45	46	2.17	97.83
NETZAHUALCOYOTL	2	92	94	2.13	97.87
SN PEDRO CHOLULA	1	48	49	2.04	97.96
VILLAS DEL REY	1	49	50	2.00	98.00
NOMBRE DE DIOS	1	50	51	1.96	98.04
SAN LUISITO	1	51	52	1.92	98.08
SAN FRANCISCO DEL RINCON	1	56	57	1.75	98.25
SANTA LUCIA DEL CAMINO	1	56	57	1.75	98.25
VILLA FRONTERA	1	57	58	1.72	98.28
ZAPOPAN	4	229	233	1.72	98.28
TLAQUEPAQUE	2	117	119	1.68	98.32



Tabla 38: Ocupación de plazas por Localidad (*continuada*)

DESCRIP_LOCALIDAD	vacante	ocupada	total	porc_vacante	porc_ocupada
VILLA GUADALUPE	8	484	492	1.63	98.37
OTE 91 No 3498 NTE 70-A	1	64	65	1.54	98.46
ALVARO OBREGON	1	78	79	1.27	98.73
MARINA NAL Y M ESCOBEDO	1	80	81	1.23	98.77
GUANAJUATO	1	83	84	1.19	98.81
GUADALUPE	1	116	117	0.85	99.15
ABALA	0	1	1	0.00	100.00
ABASOLO	0	11	11	0.00	100.00
ACANCEH	0	8	8	0.00	100.00
ACAPETAHUA	0	2	2	0.00	100.00
ACATIC	0	7	7	0.00	100.00
ACATLAN DE JUAREZ	0	10	10	0.00	100.00
ACATLAN DE OSORIO	0	3	3	0.00	100.00
ACATLAN DE PEREZ FIGUEROA	0	5	5	0.00	100.00
ACONCHI	0	5	5	0.00	100.00
ADOLFO LOPEZ MATEOS	0	6	6	0.00	100.00
AGRICULTURA 96	0	1	1	0.00	100.00
AGUA DULCE	0	8	8	0.00	100.00
AGUALEGUAS	0	6	6	0.00	100.00
AGUJITA	0	10	10	0.00	100.00
AHUACATLAN	0	9	9	0.00	100.00
AHUALULCO DE MERCADO	0	10	10	0.00	100.00
AKUMAL	0	1	1	0.00	100.00
ALAMOS	0	6	6	0.00	100.00
ALFREDO M TERRAZAS	0	1	1	0.00	100.00
ALFREDO V BONFIL	0	1	1	0.00	100.00
ALTAMIRA	0	61	61	0.00	100.00
ALTAR	0	3	3	0.00	100.00
ALVARO OBREGON 217	0	1	1	0.00	100.00
AMATITAN	0	8	8	0.00	100.00
AMATITLAN	0	5	5	0.00	100.00
AMATLAN DE LOS REYES	0	4	4	0.00	100.00
AMEALCO DE BONFIL	0	7	7	0.00	100.00
AMECAMECA MEX	0	9	9	0.00	100.00
ANAHUAC	0	2	2	0.00	100.00
ANTIGUO MORELOS	0	2	2	0.00	100.00
APAN	0	12	12	0.00	100.00
APASEO EL ALTO	0	6	6	0.00	100.00
APASEO EL GRANDE	0	16	16	0.00	100.00
AQUISMON	0	2	2	0.00	100.00
ARAMBERRI	0	1	1	0.00	100.00
ARENAL	0	7	7	0.00	100.00
ARMERIA	0	13	13	0.00	100.00
ARRIAGA	0	15	15	0.00	100.00



Tabla 38: Ocupación de plazas por Localidad (*continuada*)

DESCRIP_LOCALIDAD	vacante	ocupada	total	porc_vacante	porc_ocupada
ARTEAGA	0	10	10	0.00	100.00
ARTURO MARTINEZ ADAME	0	9	9	0.00	100.00
ATEMAJAC DEL VALLE	0	17	17	0.00	100.00
ATENCINGO	0	10	10	0.00	100.00
ATENCO MEX	0	7	7	0.00	100.00
ATENQUIQUE	0	1	1	0.00	100.00
ATLETAS 2 CONTRY CLUB	0	2	2	0.00	100.00
ATOTONILCO	0	1	1	0.00	100.00
ATOYAC DE ALVAREZ	0	2	2	0.00	100.00
AUTAN	0	5	5	0.00	100.00
AV CENTENARIO 2071	0	1	1	0.00	100.00
AV CUITLAHUAC 456	0	1	1	0.00	100.00
AV DEL TORO Y DR GAONA	0	1	1	0.00	100.00
AV MORELOS 124	0	1	1	0.00	100.00
AV MORELOS 162	0	1	1	0.00	100.00
AV PRINCIPAL 21 MOCTEZUMA	0	1	1	0.00	100.00
AV REVOLUCION 1586	0	2	2	0.00	100.00
AV SN JERONIMO 33	0	1	1	0.00	100.00
AV TOLUCA Y SN MIGUEL SN	0	1	1	0.00	100.00
AV. INSURGENTES SUR NO. 1960	0	30	30	0.00	100.00
BACA	0	1	1	0.00	100.00
BACHOCO	0	2	2	0.00	100.00
BACUM	0	4	4	0.00	100.00
BAHIA ASUNCION	0	6	6	0.00	100.00
BAHIA DE LOBOS	0	2	2	0.00	100.00
BAHIA TORTUGAS	0	6	6	0.00	100.00
BALANCAN	0	2	2	0.00	100.00
BALDERAS 126 A	0	1	1	0.00	100.00
BARRIO SAN ANTONIO	0	1	1	0.00	100.00
BARROTERAN	0	15	15	0.00	100.00
BELLAVISTA	0	10	10	0.00	100.00
BENITO JUAREZ	0	5	5	0.00	100.00
BERMEJILLO	0	8	8	0.00	100.00
BERNARDINO CHALCHIHUAPAN	0	16	16	0.00	100.00
BOSQUE CHAPULTEPEC	0	1	1	0.00	100.00
BUENAVISTA	0	5	5	0.00	100.00
BUENAVISTA DE CUELLAR	0	2	2	0.00	100.00
CACALCHEN	0	3	3	0.00	100.00
CADEREYTA DE MONTES	0	11	11	0.00	100.00
CALERA DE VICTOR ROSALES	0	13	13	0.00	100.00
CALIPAN	0	5	5	0.00	100.00
CALPULALPAN	0	10	10	0.00	100.00
CALZ DE LA VIGA 157 Y 159	0	1	1	0.00	100.00
CALZ GUADALUPE 217	0	1	1	0.00	100.00



Tabla 38: Ocupación de plazas por Localidad *(continuada)*

DESCRIP_LOCALIDAD	vacante	ocupada	total	porc_vacante	porc_ocupada
CALZ LA VIGA 1174 ESQ EJE 5 SUR	0	4	4	0.00	100.00
CALZ MEXICO TACUBA 501	0	1	1	0.00	100.00
CALZ TACUBAYA Y A MELGAR	0	13	13	0.00	100.00
CALZ TLALPAN 4220	0	1	1	0.00	100.00
CALZADA EJERCITO NACIONAL 14	0	2	2	0.00	100.00
CALZADA TLALPAN 3329	0	1	1	0.00	100.00
CANATLAN	0	10	10	0.00	100.00
CANSAHCAB	0	2	2	0.00	100.00
CAPILLA DE GUADALUPE	0	9	9	0.00	100.00
CAREYES	0	7	7	0.00	100.00
CARLOS A CARRILLO	0	11	11	0.00	100.00
CARMELO PEREZ	0	58	58	0.00	100.00
CASAS GRANDES	0	2	2	0.00	100.00
CASASANO	0	8	8	0.00	100.00
CASIMIRO CASTILLO	0	16	16	0.00	100.00
CAUCEL	0	47	47	0.00	100.00
CD CUAUHTEMOC VER	0	2	2	0.00	100.00
CD GUSTAVO DIAZ ORDAZ	0	4	4	0.00	100.00
CD HIDALGO	0	20	20	0.00	100.00
CD LIMON	0	4	4	0.00	100.00
CD MADERA	0	10	10	0.00	100.00
CD MANUEL DOBLADO	0	8	8	0.00	100.00
CD MENDOZA	0	15	15	0.00	100.00
CD SANTOS	0	1	1	0.00	100.00
CD. DELICIAS	0	8	8	0.00	100.00
CD. JUAREZ	0	28	28	0.00	100.00
CD. MIER	0	2	2	0.00	100.00
CD. OBREGON	0	1	1	0.00	100.00
CEBALLOS	0	1	1	0.00	100.00
CEDRAL	0	3	3	0.00	100.00
CENTRO MEDICO NACIONAL SIGLO XXI	0	8	8	0.00	100.00
CERRALVO	0	5	5	0.00	100.00
CERRITOS	0	2	2	0.00	100.00
CERRO PRIETO	0	1	1	0.00	100.00
CHALCHIHUITES	0	1	1	0.00	100.00
CHALCO I	0	65	65	0.00	100.00
CHALCO III	0	31	31	0.00	100.00
CHALMITA TENAYUCA	0	36	36	0.00	100.00
CHAMBERLAIN	0	4	4	0.00	100.00
CHAMPOTON	0	13	13	0.00	100.00
CHAPALA	0	13	13	0.00	100.00
CHAPULTEPEC	0	4	4	0.00	100.00
CHAVEZ TALAMANTES	0	3	3	0.00	100.00
CHICOASEN	0	4	4	0.00	100.00



Tabla 38: Ocupación de plazas por Localidad (*continuada*)

DESCRIP_LOCALIDAD	vacante	ocupada	total	porc_vacante	porc_ocupada
CHICXULUB	0	1	1	0.00	100.00
CHIETLA	0	5	5	0.00	100.00
CHILAPA DE ALVAREZ	0	2	2	0.00	100.00
CHINA	0	5	5	0.00	100.00
CHINAMECA	0	3	3	0.00	100.00
CHOCHOLA	0	1	1	0.00	100.00
CHOIX	0	2	2	0.00	100.00
CHUBURNA	0	24	24	0.00	100.00
CHURUMUCO	0	2	2	0.00	100.00
CIENEGA DE FLORES	0	20	20	0.00	100.00
CIHUATLAN	0	8	8	0.00	100.00
CINTALAPA DE FIGUEROA	0	11	11	0.00	100.00
CIUDAD ACU?A	0	26	26	0.00	100.00
CIUDAD MANTE	0	47	47	0.00	100.00
CIUDAD PEMEX	0	3	3	0.00	100.00
COALCOMAN	0	1	1	0.00	100.00
COATEPEC	0	24	24	0.00	100.00
COCORIT	0	22	22	0.00	100.00
COCULA	0	10	10	0.00	100.00
COFRADIA DE JUAREZ	0	1	1	0.00	100.00
COL MARTE R GOMEZ	0	9	9	0.00	100.00
COL MILITAR	0	10	10	0.00	100.00
COL YUCATAN	0	1	1	0.00	100.00
COLON	0	7	7	0.00	100.00
COLOTLAN	0	8	8	0.00	100.00
COMONFORT	0	8	8	0.00	100.00
COMPOSTELA	0	10	10	0.00	100.00
CONCEPCION DEL ORO	0	12	12	0.00	100.00
CONCORDIA	0	2	2	0.00	100.00
CONKAL	0	11	11	0.00	100.00
CORREGIDORA	0	24	24	0.00	100.00
CORTAZAR	0	18	18	0.00	100.00
COSALA	0	3	3	0.00	100.00
COYUCA DE CATALAN	0	2	2	0.00	100.00
CRUZ AZUL	0	6	6	0.00	100.00
CUATOTOLAPAN	0	3	3	0.00	100.00
CUATRO CIENEGAS	0	8	8	0.00	100.00
CUAUHTEMOC	0	18	18	0.00	100.00
CUAUTEPEC DE HINOJOSA	0	12	12	0.00	100.00
CUAUTITLAN IZCALLI SUR	0	23	23	0.00	100.00
CUAUTLALPAN	0	6	6	0.00	100.00
CUENCAME	0	1	1	0.00	100.00
CUERAMARO	0	5	5	0.00	100.00
CUICATLAN	0	9	9	0.00	100.00



Tabla 38: Ocupación de plazas por Localidad (*continuada*)

DESCRIP_LOCALIDAD	vacante	ocupada	total	porc_vacante	porc_ocupada
CUICHAPA	0	4	4	0.00	100.00
CUITLAHUAC	0	9	9	0.00	100.00
CUITZEO	0	9	9	0.00	100.00
CUNDUACAN	0	8	8	0.00	100.00
CUTZAMALA DE PINZON	0	1	1	0.00	100.00
DE EL CARMEN	0	15	15	0.00	100.00
DOLORES HIDALGO	0	15	15	0.00	100.00
DOS BOCAS	0	3	3	0.00	100.00
DR ANDRADE 401	0	1	1	0.00	100.00
DR ARROYO	0	2	2	0.00	100.00
DR GARCIA DIEGO 175	0	1	1	0.00	100.00
DR GONZALEZ	0	1	1	0.00	100.00
DZEMUL	0	1	1	0.00	100.00
DZILAM GLEZ	0	1	1	0.00	100.00
E ZAPATA 6 COYUYA	0	1	1	0.00	100.00
EBANO	0	7	7	0.00	100.00
EDUARDO NERI	0	4	4	0.00	100.00
EJERCITO NACIONAL 213	0	1	1	0.00	100.00
EJIDO DIAZ ORDAZ	0	15	15	0.00	100.00
EJIDO DURANGO	0	8	8	0.00	100.00
EJIDO FAJA DE ORO	0	1	1	0.00	100.00
EJIDO NVA POLONIA	0	2	2	0.00	100.00
EL CABEZON	0	2	2	0.00	100.00
EL CARMEN	0	12	12	0.00	100.00
EL CARRIZO	0	10	10	0.00	100.00
EL CERCADO	0	22	22	0.00	100.00
EL COLORADO	0	1	1	0.00	100.00
EL CORA	0	5	5	0.00	100.00
EL COYOTE	0	4	4	0.00	100.00
EL FLORIDO	0	23	23	0.00	100.00
EL HIGO	0	12	12	0.00	100.00
EL LIMON	0	1	1	0.00	100.00
EL PORVENIR	0	6	6	0.00	100.00
EL RANCHITO	0	2	2	0.00	100.00
EL VERGEL	0	3	3	0.00	100.00
EMILIANO ZAPATA	0	27	27	0.00	100.00
ERMITA IXTAPALAPA 407	0	1	1	0.00	100.00
ERMITA IXTAPALAPA 940	0	1	1	0.00	100.00
ESCARCEGA	0	13	13	0.00	100.00
ESCUINAPA	0	10	10	0.00	100.00
ESCUINTLA	0	5	5	0.00	100.00
ESMERALDA	0	3	3	0.00	100.00
ESQUEDA	0	5	5	0.00	100.00
EST JUAREZ	0	1	1	0.00	100.00



Tabla 38: Ocupación de plazas por Localidad (*continuada*)

DESCRIP_LOCALIDAD	vacante	ocupada	total	porc_vacante	porc_ocupada
ESTACION CANDELARIA	0	1	1	0.00	100.00
ESTACION CUAUHEMOC	0	4	4	0.00	100.00
ESTACION EL REFUGIO	0	3	3	0.00	100.00
ESTACION GONZALEZ	0	5	5	0.00	100.00
ESTACION MANUEL	0	4	4	0.00	100.00
ESTACION ORTIZ	0	1	1	0.00	100.00
ESTACION RAMIREZ	0	3	3	0.00	100.00
ESTACION VICENTE	0	10	10	0.00	100.00
ESTIPAC	0	7	7	0.00	100.00
ETCHOJOA	0	4	4	0.00	100.00
EUGENIA 200	0	1	1	0.00	100.00
EZEQUIEL MONTES	0	8	8	0.00	100.00
FCO JAVIER MINA	0	4	4	0.00	100.00
FCO LORENZANA 10	0	1	1	0.00	100.00
FCO VILLA	0	6	6	0.00	100.00
FEB 22 Y ESPERANZA	0	1	1	0.00	100.00
FELIPE CARRILLO PUERTO	0	8	8	0.00	100.00
FELIPE PESCADOR	0	2	2	0.00	100.00
FINCA MARAVILLAS	0	1	1	0.00	100.00
FINCA MEXIQUITO	0	1	1	0.00	100.00
FRACC SINDICATO ELECT	0	7	7	0.00	100.00
FRACCIONAMIENTO LOBOS	0	22	22	0.00	100.00
FRANCISCO PORTILLO	0	8	8	0.00	100.00
FRANCISCO SARABIA	0	4	4	0.00	100.00
FRONTERA	0	8	8	0.00	100.00
FRONTERA COMALAPA	0	4	4	0.00	100.00
GABINO BARREDA	0	3	3	0.00	100.00
GENERAL CEPEDA	0	9	9	0.00	100.00
GENERAL RIQUELME	0	1	1	0.00	100.00
GENERAL TERAN	0	10	10	0.00	100.00
GPE VICTORIA	0	13	13	0.00	100.00
GPE VICTORIA 9	0	1	1	0.00	100.00
GRAL ENRIQUE ESTRADA	0	1	1	0.00	100.00
GRAL RODRIGO M QUEVEDO	0	4	4	0.00	100.00
GREGORIO MENDEZ	0	1	1	0.00	100.00
GUACAMAYAS	0	16	16	0.00	100.00
GUADALCAZAR	0	2	2	0.00	100.00
GUADALUPE DISTRITO BRAVO	0	10	10	0.00	100.00
GUANACEVI	0	3	3	0.00	100.00
GUEMEZ	0	1	1	0.00	100.00
GUILLERMO PRIETO 18	0	1	1	0.00	100.00
GUSTAVO BAZ 142	0	28	28	0.00	100.00
HALACHO	0	5	5	0.00	100.00
HAMBURGO 289	0	1	1	0.00	100.00



Tabla 38: Ocupación de plazas por Localidad (*continuada*)

DESCRIP_LOCALIDAD	vacante	ocupada	total	porc_vacante	porc_ocupada
HERIBERTO FRIAS 241	0	10	10	0.00	100.00
HIDALGO EJIDO	0	7	7	0.00	100.00
HIGUERA DE ZARAGOZA	0	10	10	0.00	100.00
HOCABA	0	1	1	0.00	100.00
HOCTUN	0	3	3	0.00	100.00
HOMUN	0	1	1	0.00	100.00
HOPELCHEN	0	5	5	0.00	100.00
HUAJUAPAN DE LEON	0	1	1	0.00	100.00
HUALAHUISES	0	1	1	0.00	100.00
HUAMANTLA	0	15	15	0.00	100.00
HUANUSCO	0	2	2	0.00	100.00
HUATUSCO DE CHICUELLAR	0	8	8	0.00	100.00
HUEJOTZINGO	0	9	9	0.00	100.00
HUETAMO DE NUEZ	0	5	5	0.00	100.00
HUHI	0	1	1	0.00	100.00
HUICHAPAN	0	11	11	0.00	100.00
HUIMANGUILLO	0	10	10	0.00	100.00
HUIMILPAN	0	2	2	0.00	100.00
HUITZUCO	0	1	1	0.00	100.00
HUNUCMA	0	14	14	0.00	100.00
I ZARAGOZA Y FCO LEYVA	0	49	49	0.00	100.00
INGENIO B JUAREZ	0	5	5	0.00	100.00
INGENIO GUAYALEJO	0	5	5	0.00	100.00
INGENIO STO DOMINGO	0	6	6	0.00	100.00
ISLA	0	9	9	0.00	100.00
ISLA MUJERES	0	3	3	0.00	100.00
ISLA NATIVIDAD	0	2	2	0.00	100.00
IXMATLAHUACA	0	3	3	0.00	100.00
IXTACZOQUITLAN	0	7	7	0.00	100.00
IXTAPALUCA MEX	0	34	34	0.00	100.00
IXTEPEC	0	7	7	0.00	100.00
IXTLAHUACA	0	20	20	0.00	100.00
IXTLAHUACAN DE LOS MEMBRILLOS	0	29	29	0.00	100.00
IXTLAHUACAN DEL RIO	0	8	8	0.00	100.00
IXTLAN DE JUAREZ	0	7	7	0.00	100.00
IXTLAN DEL RIO	0	10	10	0.00	100.00
IZAMAL	0	7	7	0.00	100.00
JAHUARA	0	4	4	0.00	100.00
JALPA	0	9	9	0.00	100.00
JALPA DE MENDEZ	0	8	8	0.00	100.00
JALPAN	0	1	1	0.00	100.00
JALTIPAN	0	9	9	0.00	100.00
JANTETELCO	0	7	7	0.00	100.00
JARAL DEL BERRIO	0	5	5	0.00	100.00



Tabla 38: Ocupación de plazas por Localidad (*continuada*)

DESCRIP_LOCALIDAD	vacante	ocupada	total	porc_vacante	porc_ocupada
JARAL DEL PROGRESO	0	10	10	0.00	100.00
JEREZ	0	12	12	0.00	100.00
JESUS CARRANZA	0	2	2	0.00	100.00
JIQUILPAN	0	8	8	0.00	100.00
JIUTEPEC	0	55	55	0.00	100.00
JOACHIN	0	2	2	0.00	100.00
JOCOTEPEC	0	12	12	0.00	100.00
JOJUTLA	0	12	12	0.00	100.00
JONUTA	0	1	1	0.00	100.00
JUAN ALDAMA	0	3	3	0.00	100.00
JUAN DIAZ COVARRUBIAS	0	12	12	0.00	100.00
JUAN JOSE RIOS	0	12	12	0.00	100.00
JUCHITAN DE ZARAGOZA	0	20	20	0.00	100.00
JUCHITEPEC MEX	0	5	5	0.00	100.00
JUNGAPEO	0	1	1	0.00	100.00
JUPARE	0	1	1	0.00	100.00
KANASIN	0	18	18	0.00	100.00
KINCHIL	0	3	3	0.00	100.00
KOMCHEN	0	5	5	0.00	100.00
LA ASCENSION	0	1	1	0.00	100.00
LA BOCANA	0	6	6	0.00	100.00
LA CIUDAD	0	4	4	0.00	100.00
LA COLORADA	0	1	1	0.00	100.00
LA CONCEPCION	0	10	10	0.00	100.00
LA CONSTANCIA ATOYAC	0	10	10	0.00	100.00
LA ENTRADA	0	2	2	0.00	100.00
LA EXPERIENCIA	0	2	2	0.00	100.00
LA FLORIDA	0	1	1	0.00	100.00
LA GLORIA	0	13	13	0.00	100.00
LA HINCADA	0	7	7	0.00	100.00
LA JUNTA	0	9	9	0.00	100.00
LA LUZ	0	3	3	0.00	100.00
LA PALMA	0	5	5	0.00	100.00
LA PE?ITA DE JALT	0	7	7	0.00	100.00
LA PROVIDENCIA	0	3	3	0.00	100.00
LA SALITRERA	0	3	3	0.00	100.00
LA SAUCEDA	0	5	5	0.00	100.00
LA UNION	0	1	1	0.00	100.00
LA VENTA	0	5	5	0.00	100.00
LAGUNA CHICA	0	5	5	0.00	100.00
LAGUNA VERDE	0	5	5	0.00	100.00
LAGUNILLAS DE RAYON	0	6	6	0.00	100.00
LAMPAZOS	0	2	2	0.00	100.00
LAS ARBOLEDAS	0	1	1	0.00	100.00



Tabla 38: Ocupación de plazas por Localidad (*continuada*)

DESCRIP_LOCALIDAD	vacante	ocupada	total	porc_vacante	porc_ocupada
LAS CHOAPAS	0	8	8	0.00	100.00
LAS COLORADAS	0	1	1	0.00	100.00
LEON, GUANAJUATO	0	30	30	0.00	100.00
LIMONES	0	1	1	0.00	100.00
LLANO GRANDE	0	1	1	0.00	100.00
LOMA ALTA	0	2	2	0.00	100.00
LOMAS CARTAGENA	0	22	22	0.00	100.00
LOS AZUFRES	0	1	1	0.00	100.00
LOS BARRILES	0	2	2	0.00	100.00
LOS LIBRES	0	3	3	0.00	100.00
LOS PERICOS	0	8	8	0.00	100.00
LOS REYES EL SOL MEX	0	22	22	0.00	100.00
LOS REYES NEZA MEX	0	20	20	0.00	100.00
LUIS B SANCHEZ	0	9	9	0.00	100.00
LUIS MOYA	0	2	2	0.00	100.00
MACUSPANA	0	10	10	0.00	100.00
MADRID 40	0	1	1	0.00	100.00
MAGDALENA APASCO	0	9	9	0.00	100.00
MAHUXTLAN	0	8	8	0.00	100.00
MALPASO	0	8	8	0.00	100.00
MANLIO F ALTAMIRANO	0	11	11	0.00	100.00
MAPASTEPEC	0	3	3	0.00	100.00
MAPIMI	0	9	9	0.00	100.00
MARAVATIO	0	8	8	0.00	100.00
MARIANO A NANACAMILPA	0	9	9	0.00	100.00
MARIANO ESCOBEDO 180	0	1	1	0.00	100.00
MARIANO ESCOBEDO 730	0	2	2	0.00	100.00
MARMOL	0	1	1	0.00	100.00
MASCOTA	0	7	7	0.00	100.00
MATAMOROS 81	0	1	1	0.00	100.00
MATAMOROS 81 FONDO	0	1	1	0.00	100.00
MATIAS ROMERO	0	6	6	0.00	100.00
MAXCANU	0	7	7	0.00	100.00
MAZAMITLA	0	7	7	0.00	100.00
MAZATAN	0	7	7	0.00	100.00
MAZATEPEC	0	2	2	0.00	100.00
MEDIAS AGUAS	0	1	1	0.00	100.00
MELACHE	0	11	11	0.00	100.00
MELCHOR MUZQUIZ	0	16	16	0.00	100.00
MEOQUI	0	15	15	0.00	100.00
MIACATLAN	0	7	7	0.00	100.00
MIER Y PESADO 120	0	32	32	0.00	100.00
MIGUEL CABRERA 44	0	1	1	0.00	100.00
MINERAL DE LA REFORMA	0	17	17	0.00	100.00



Tabla 38: Ocupación de plazas por Localidad (*continuada*)

DESCRIP_LOCALIDAD	vacante	ocupada	total	porc_vacante	porc_ocupada
MINERAL DEL MONTE	0	10	10	0.00	100.00
MISSISIPI 71	0	1	1	0.00	100.00
MOCORITO	0	2	2	0.00	100.00
MOMAX	0	1	1	0.00	100.00
MORELOS	0	14	14	0.00	100.00
MOTUL	0	59	59	0.00	100.00
MOTZORONGO	0	3	3	0.00	100.00
MUNICIPIO EL ORO	0	1	1	0.00	100.00
NACO	0	3	3	0.00	100.00
NADADORES	0	8	8	0.00	100.00
NAZAS	0	1	1	0.00	100.00
NI/O PERDIDO 630	0	1	1	0.00	100.00
NICOLAS SAN JUAN 453 Y XOLA	0	9	9	0.00	100.00
NOCHEBUENA	0	1	1	0.00	100.00
NONOALCO Y ZARAGOZA	0	1	1	0.00	100.00
NOPALTEPEC	0	4	4	0.00	100.00
NORIA DE ANGELES	0	3	3	0.00	100.00
NUEVO IDEAL	0	8	8	0.00	100.00
OAXTEPEC	0	3	3	0.00	100.00
OCAMPO	0	9	9	0.00	100.00
OCOTLAN DE MORELOS	0	10	10	0.00	100.00
OJO CALIENTE	0	9	9	0.00	100.00
OJOCALIENTE	0	3	3	0.00	100.00
OJUELOS DE JALISCO	0	7	7	0.00	100.00
OMETEPEC	0	3	3	0.00	100.00
ONCE DE ABRIL	0	2	2	0.00	100.00
ORIENTE 253 SUR 12	0	1	1	0.00	100.00
OTATITLAN	0	4	4	0.00	100.00
OZUMBA MEX	0	5	5	0.00	100.00
PABELLON DE ARTEAGA	0	12	12	0.00	100.00
PALIZADA	0	3	3	0.00	100.00
PALMAR DE BRAVO	0	5	5	0.00	100.00
PANTITLAN	0	1	1	0.00	100.00
PANZACOLA	0	14	14	0.00	100.00
PAPANTLA	0	14	14	0.00	100.00
PARAISO	0	14	14	0.00	100.00
PARAISO NOVILLERO	0	4	4	0.00	100.00
PARAJE NUEVO	0	3	3	0.00	100.00
PAREDON COLORADO	0	3	3	0.00	100.00
PARQUE ESPANA 9	0	9	9	0.00	100.00
PASEO DE LA REFORMA 497	0	1	1	0.00	100.00
PASO DE OVEJAS	0	6	6	0.00	100.00
PASO DEL MACHO	0	12	12	0.00	100.00
PEDRICEA	0	2	2	0.00	100.00



Tabla 38: Ocupación de plazas por Localidad (*continuada*)

DESCRIP_LOCALIDAD	vacante	ocupada	total	porc_vacante	porc_ocupada
PEDRO C COLORADO	0	5	5	0.00	100.00
PEDRO ESCOBEDO	0	34	34	0.00	100.00
PEITAS	0	1	1	0.00	100.00
PENJAMO	0	14	14	0.00	100.00
PEROTE	0	13	13	0.00	100.00
PETACALCO	0	4	4	0.00	100.00
PETATLAN	0	3	3	0.00	100.00
PICARDIAS	0	3	3	0.00	100.00
PIJJIAPAN	0	5	5	0.00	100.00
PIMIENTILLO	0	2	2	0.00	100.00
PINAL DE AMOLES	0	1	1	0.00	100.00
PINOTEPA NACIONAL	0	6	6	0.00	100.00
PITIQUITO	0	2	2	0.00	100.00
PLAZA HEROES SANTA FE	0	1	1	0.00	100.00
PLUTARCO ELIAS CALLES	0	5	5	0.00	100.00
PONCITLAN	0	12	12	0.00	100.00
POPOCATEPETL 14	0	70	70	0.00	100.00
PRIMERO DE MAYO	0	1	1	0.00	100.00
PROGRESO	0	14	14	0.00	100.00
PUEBLO NUEVO	0	13	13	0.00	100.00
PUEBLO NUEVO DINAMITA	0	7	7	0.00	100.00
PUEBLO VIEJO	0	3	3	0.00	100.00
PUEBLO YAQUI	0	9	9	0.00	100.00
PUENTE DE IXTLA	0	10	10	0.00	100.00
PUERTO LIBERTAD	0	7	7	0.00	100.00
PUERTO PEÑASCO	0	14	14	0.00	100.00
PUJILITIC	0	14	14	0.00	100.00
PUNTA ALLEN	0	1	1	0.00	100.00
PURISIMA DE BUSTOS	0	14	14	0.00	100.00
PURUANDIRO	0	11	11	0.00	100.00
QUESERIA	0	11	11	0.00	100.00
QUETCHEHUECA	0	5	5	0.00	100.00
QUIROGA	0	6	6	0.00	100.00
RANCHERIAS	0	2	2	0.00	100.00
RASCON	0	8	8	0.00	100.00
REYNOSA TMPS	0	37	37	0.00	100.00
RIO BLANCO	0	12	12	0.00	100.00
RIO BRAVO	0	29	29	0.00	100.00
RIO ESCONDIDO	0	2	2	0.00	100.00
RIO GRANDE	0	11	11	0.00	100.00
RIO MAGDALENA 289	0	11	11	0.00	100.00
RODANO 14 COL CUAHUTEMOC	0	2	2	0.00	100.00
ROMITA	0	7	7	0.00	100.00
ROSALES	0	2	2	0.00	100.00



Tabla 38: Ocupación de plazas por Localidad (continuada)

DESCRIP_LOCALIDAD	vacante	ocupada	total	porc_vacante	porc_ocupada
ROSARIO	0	5	5	0.00	100.00
ROSARITO	0	19	19	0.00	100.00
RUIZ	0	6	6	0.00	100.00
SABINAS	0	19	19	0.00	100.00
SADI CARNOT 113 Y 115	0	1	1	0.00	100.00
SAHUARIPA	0	3	3	0.00	100.00
SALAVERNA	0	1	1	0.00	100.00
SALINAS DE HIDALGO	0	4	4	0.00	100.00
SALVATIERRA	0	15	15	0.00	100.00
SAN BERNABE AMAXAC	0	1	1	0.00	100.00
SAN BLAS	0	14	14	0.00	100.00
SAN BUENAVENTURA	0	13	13	0.00	100.00
SAN DIEGO DE LA UNION	0	3	3	0.00	100.00
SAN FERNANDO	0	5	5	0.00	100.00
SAN IGNACIO	0	3	3	0.00	100.00
SAN JOAQUIN	0	3	3	0.00	100.00
SAN JOSE DE BACUM	0	3	3	0.00	100.00
SAN JOSE DE ITURBIDE	0	17	17	0.00	100.00
SAN JOSE DEL VALLE	0	22	22	0.00	100.00
SAN JOSE TZAL	0	1	1	0.00	100.00
SAN JUANICO	0	2	2	0.00	100.00
SAN MARCOS	0	10	10	0.00	100.00
SAN MIGUEL DE ALLENDE	0	18	18	0.00	100.00
SAN MIGUEL EL ALTO	0	11	11	0.00	100.00
SAN MIGUEL ZAPOTITLAN	0	10	10	0.00	100.00
SAN MIGUELITO	0	3	3	0.00	100.00
SAN PEDRO	0	2	2	0.00	100.00
SAN PEDRO GARZA GARCIA	0	21	21	0.00	100.00
SAN PEDRO TAPANATEPEC	0	3	3	0.00	100.00
SAN PEDRO ZICTEPEC EDO. MEX.	0	3	3	0.00	100.00
SAN RAFAEL MEX	0	17	17	0.00	100.00
SANCHEZ MAGALLANES	0	1	1	0.00	100.00
SANTA ANA	0	10	10	0.00	100.00
SANTA ANITA	0	1	1	0.00	100.00
SANTA BARBARA	0	49	49	0.00	100.00
SANTA CRUZ LUJAN	0	6	6	0.00	100.00
SANTA MARIA DEL RIO	0	3	3	0.00	100.00
SANTA ROSA	0	9	9	0.00	100.00
SANTANDER JIMENEZ	0	3	3	0.00	100.00
SANTIAGO PAPASQUIARO	0	11	11	0.00	100.00
SAYULA	0	10	10	0.00	100.00
SHAKESPEARE 36	0	1	1	0.00	100.00
SN FELIPE HUEYOTLIPAN	0	21	21	0.00	100.00
SN FERNANDO 279 TLALPAN	0	1	1	0.00	100.00



Tabla 38: Ocupación de plazas por Localidad (*continuada*)

DESCRIP_LOCALIDAD	vacante	ocupada	total	porc_vacante	porc_ocupada
SN FRANCISCO DEL ORO	0	6	6	0.00	100.00
SN JOSE DE ABAJO	0	5	5	0.00	100.00
SN JOSE DE TAPIA	0	1	1	0.00	100.00
SN JOSE TILAPA	0	3	3	0.00	100.00
SN JUAN DE ABAJO	0	6	6	0.00	100.00
SN MIGUEL XOXTLA	0	7	7	0.00	100.00
SN PABLO APETATITLAN	0	12	12	0.00	100.00
SN PABLO DEL MONTE	0	13	13	0.00	100.00
SN PABLO HUITZO	0	3	3	0.00	100.00
SN PEDRO MIXTEPEC	0	14	14	0.00	100.00
SN PEDRO POCHUTLA	0	5	5	0.00	100.00
SN PEDRO Y SN PABLO ETLA	0	3	3	0.00	100.00
SOLEDAD DIEZ GTZ	0	29	29	0.00	100.00
SONOITA	0	3	3	0.00	100.00
SOR JUANA INES DE LA C 81	0	105	105	0.00	100.00
SOR JUANA INES DE LA CRUZ	0	1	1	0.00	100.00
SORIA	0	6	6	0.00	100.00
SOTO LA MARINA	0	3	3	0.00	100.00
STA ANA CHIAUTEMPAN	0	21	21	0.00	100.00
STA CLARA	0	7	7	0.00	100.00
STA CRUZ JUVENTINO ROSAS	0	14	14	0.00	100.00
STA INES ZACATELCO	0	22	22	0.00	100.00
STA ROSALIA	0	20	20	0.00	100.00
STGO TULANTEPEC	0	10	10	0.00	100.00
STO DOMINGO	0	3	3	0.00	100.00
STO TORIBIO XICOTZINGO	0	9	9	0.00	100.00
SUMA	0	1	1	0.00	100.00
TABASCO	0	3	3	0.00	100.00
TACOTALPA	0	3	3	0.00	100.00
TAHMEK	0	1	1	0.00	100.00
TALPA DE ALLENDE	0	8	8	0.00	100.00
TAMAZULAPAN	0	8	8	0.00	100.00
TAMAZUNCHALE	0	9	9	0.00	100.00
TAMPAMOLON CORONA	0	2	2	0.00	100.00
TAMPICO	0	43	43	0.00	100.00
TAMPICO ALTO	0	2	2	0.00	100.00
TAMUIN	0	12	12	0.00	100.00
TANCITARO	0	4	4	0.00	100.00
TANLAJAS	0	1	1	0.00	100.00
TAPALPA	0	9	9	0.00	100.00
TAPILULA	0	2	2	0.00	100.00
TARETAN	0	14	14	0.00	100.00
TARIMORO	0	5	5	0.00	100.00
TEAPA	0	10	10	0.00	100.00



Tabla 38: Ocupación de plazas por Localidad (*continuada*)

DESCRIP_LOCALIDAD	vacante	ocupada	total	porc_vacante	porc_ocupada
TECALITLAN	0	10	10	0.00	100.00
TECAMACHALCO	0	11	11	0.00	100.00
TECOH	0	3	3	0.00	100.00
TECPAN DE GALEANA	0	2	2	0.00	100.00
TECUALA	0	8	8	0.00	100.00
TEJERIA TAMSÁ	0	52	52	0.00	100.00
TEKAL VENEGAS	0	1	1	0.00	100.00
TEKANTO	0	1	1	0.00	100.00
TEKAX	0	10	10	0.00	100.00
TEKIT	0	1	1	0.00	100.00
TEOLOAPAN	0	3	3	0.00	100.00
TEMAZCAL	0	7	7	0.00	100.00
TEMIXCO	0	16	16	0.00	100.00
TEMOAYA	0	6	6	0.00	100.00
TENEJAPAN	0	2	2	0.00	100.00
TEOCALTICHE	0	8	8	0.00	100.00
TEOCUITATLAN	0	7	7	0.00	100.00
TEOLOCHOLCO	0	10	10	0.00	100.00
TEOTITLAN DE FLORES MAGON	0	7	7	0.00	100.00
TEPAKAN	0	1	1	0.00	100.00
TEPALCATEPEC	0	5	5	0.00	100.00
TEPALCINGO	0	5	5	0.00	100.00
TEPEHUANES	0	1	1	0.00	100.00
TEPOZTLAN	0	6	6	0.00	100.00
TEQUISQUIAPAN	0	16	16	0.00	100.00
TERMINAL	0	2	2	0.00	100.00
TESISTAN	0	29	29	0.00	100.00
TEUCHITLAN	0	7	7	0.00	100.00
TEUL DE GONZALEZ ORTEGA	0	1	1	0.00	100.00
TEXCOCO MEX	0	54	54	0.00	100.00
TEXCOCO MEXICO	0	43	43	0.00	100.00
TEXISTEPEC	0	2	2	0.00	100.00
TEZOYUCA	0	7	7	0.00	100.00
TEZOYUCA MEX	0	5	5	0.00	100.00
TICUL	0	10	10	0.00	100.00
TIERRA COLORADA	0	2	2	0.00	100.00
TIMUCUY	0	1	1	0.00	100.00
TIXKOKOB	0	10	10	0.00	100.00
TLACAJALPAN	0	3	3	0.00	100.00
TLACOTALPAN	0	1	1	0.00	100.00
TLACOTEPEC DE JUAREZ	0	3	3	0.00	100.00
TLAJOMULCO DE ZU/IGA	0	36	36	0.00	100.00
TLALPUJAHUA	0	8	8	0.00	100.00
TLALTIZAPAN	0	9	9	0.00	100.00



Tabla 38: Ocupación de plazas por Localidad (*continuada*)

DESCRIP_LOCALIDAD	vacante	ocupada	total	porc_vacante	porc_ocupada
TLAQUILTENANGO	0	10	10	0.00	100.00
TLAXCO	0	8	8	0.00	100.00
TOLEDO 29	0	1	1	0.00	100.00
TOLIMAN	0	1	1	0.00	100.00
TOPOLOBANPO	0	8	8	0.00	100.00
TOTOTLAN	0	7	7	0.00	100.00
TRIUNFO LOTE 19 ARAGON	0	1	1	0.00	100.00
TUXTILLA	0	3	3	0.00	100.00
TUZANTLA	0	1	1	0.00	100.00
TZUCACAB	0	2	2	0.00	100.00
UNIDAD MEDICINA FAM 246	0	5	5	0.00	100.00
UNIDAD NONOALCO TLATEL	0	1	1	0.00	100.00
UNION DE TULA	0	7	7	0.00	100.00
URES	0	2	2	0.00	100.00
VALLE CEYLAN	0	32	32	0.00	100.00
VALLE DE BUENAVENTURA	0	7	7	0.00	100.00
VALLE DE HERMOSILLO	0	39	39	0.00	100.00
VALLE DE SANTIAGO	0	15	15	0.00	100.00
VALLE HERMOSO	0	16	16	0.00	100.00
VALPARAISO	0	2	2	0.00	100.00
VANEGAS	0	1	1	0.00	100.00
VEINTE DE NOVIEMBRE	0	4	4	0.00	100.00
VENADO	0	5	5	0.00	100.00
VENCEDORES	0	1	1	0.00	100.00
VETAGRANDE	0	1	1	0.00	100.00
VICAM	0	8	8	0.00	100.00
VICENTE GUERRERO	0	5	5	0.00	100.00
VILLA AHUMADA	0	8	8	0.00	100.00
VILLA ALDAMA	0	16	16	0.00	100.00
VILLA CAYETANO RUBIO	0	22	22	0.00	100.00
VILLA CORREGIDORA	0	23	23	0.00	100.00
VILLA DE ACALA	0	2	2	0.00	100.00
VILLA DE ALVAREZ	0	18	18	0.00	100.00
VILLA DE AYALA	0	15	15	0.00	100.00
VILLA GARCIA	0	47	47	0.00	100.00
VILLA LLERA	0	6	6	0.00	100.00
VILLA MADERO	0	5	5	0.00	100.00
VILLA MAR	0	3	3	0.00	100.00
VILLA UNION	0	9	9	0.00	100.00
VILLAGRAN	0	18	18	0.00	100.00
VISTA HERMOSA	0	7	7	0.00	100.00
VISTA HERMOSA DE NEGRETE	0	7	7	0.00	100.00
VIVEROS DE COCOYOC	0	1	1	0.00	100.00
XALISCO	0	15	15	0.00	100.00



Tabla 38: Ocupación de plazas por Localidad (*continuada*)

DESCRIP_LOCALIDAD	vacante	ocupada	total	porc_vacante	porc_ocupada
XICOTENCATL	0	11	11	0.00	100.00
XICOTEPEC DE JUAREZ	0	4	4	0.00	100.00
XOCHICALCO 252	0	2	2	0.00	100.00
YAGO	0	5	5	0.00	100.00
YANGA	0	7	7	0.00	100.00
YAUTEPEC	0	12	12	0.00	100.00
YAVAROS	0	3	3	0.00	100.00
YECAPIXTLA MORELOS	0	22	22	0.00	100.00
YUCATAN NO. 15, COL. HIPODROMO CONDESA	0	1	1	0.00	100.00
ZAPOTLANEJO	0	18	18	0.00	100.00
ZIMAPAN	0	8	8	0.00	100.00
ZIMATLAN DE ALVAREZ	0	5	5	0.00	100.00
ZITACUARO	0	13	13	0.00	100.00
ABRAHAM GONZALEZ 77	0	0	0	NA	NA
ATEMAJAC DE BRIZUELA	0	0	0	NA	NA
ATENGO	0	0	0	NA	NA
ATENGUILLO	0	0	0	NA	NA
AV CIRCUN CARR TLAL ECAT	0	0	0	NA	NA
AV CIRCUNVALACION PONIENTE 72	0	0	0	NA	NA
AV CONSTITUYENTES 268	0	0	0	NA	NA
AV CONTRERAS 728	0	0	0	NA	NA
AV COYOACAN 1540	0	0	0	NA	NA
AV CUAUHTEMOC 330	0	0	0	NA	NA
AV CUAUHTEMOC 451	0	0	0	NA	NA
AV HIDALGO 650	0	0	0	NA	NA
AV HOSPITAL B JUAREZ S N	0	0	0	NA	NA
AV LOMAS VERDES MEX	0	0	0	NA	NA
AV MELCHOR OCAMPO 479	0	0	0	NA	NA
AV MORELOS ESQ CASA NUEVA	0	0	0	NA	NA
AV RIO CHURUBUSCO 609	0	0	0	NA	NA
AV RIO CONSULADO 309	0	0	0	NA	NA
AV SOR JUANA I DE LA CRUZ	0	0	0	NA	NA
AV TICOMAN 639	0	0	0	NA	NA
BALDERAS 126-A	0	0	0	NA	NA
BOCA DEL RIO	0	0	0	NA	NA
C BOMB Y HUESO P DIV NTE	0	0	0	NA	NA
CALKINI	0	0	0	NA	NA
CALLE ANFORA 71	0	0	0	NA	NA
CALZ CAMARONES 99	0	0	0	NA	NA
CALZ GPE Y VICTORIA	0	0	0	NA	NA
CALZ I ZARAGOZA 1840	0	0	0	NA	NA
CALZ LEGARIA Y GRAN OSO	0	0	0	NA	NA
CALZADA VALLEJO 675	0	0	0	NA	NA
CALZADA VALLEJO NO.675	0	0	0	NA	NA



Tabla 38: Ocupación de plazas por Localidad (continuada)

DESCRIP_LOCALIDAD	vacante	ocupada	total	porc_vacante	porc_ocupada
CAN CUN	0	0	0	NA	NA
CARR, MEX-QRO KM 26.5 LAGO GPE KIMEX	0	0	0	NA	NA
CARRILLO PUERTO 750	0	0	0	NA	NA
CD. ACUÑA	0	0	0	NA	NA
CD. ANAHUAC	0	0	0	NA	NA
CD. VALLES	0	0	0	NA	NA
CEDRO 287	0	0	0	NA	NA
CENTRAL DE SERVICIOS	0	0	0	NA	NA
CENTRO MEDICO NAL LA RAZA	0	0	0	NA	NA
CHILAPA	0	0	0	NA	NA
CHIQUILISTLAN	0	0	0	NA	NA
CHURUBUSCO	0	0	0	NA	NA
CMN SXXI CUAUHTEMOC 330	0	0	0	NA	NA
CONCEPCION BUENOS AIRES	0	0	0	NA	NA
CONJUNTO JUAREZ	0	0	0	NA	NA
CONJUNTO VILLA COAPA	0	0	0	NA	NA
COPALA	0	0	0	NA	NA
COZUMEL 43	0	0	0	NA	NA
CRISTOBAL DE LA BARRANCA	0	0	0	NA	NA
CUAUTITLAN	0	0	0	NA	NA
CUQUIO	0	0	0	NA	NA
DOCTOR LUCIO Y OLVERA	0	0	0	NA	NA
DR VERTIZ 852	0	0	0	NA	NA
DR. VELASCO 134	0	0	0	NA	NA
DURANGO 323 4 PISO	0	0	0	NA	NA
DZIDZANTUN	0	0	0	NA	NA
E ZAPATA ALLENDE AV 510	0	0	0	NA	NA
EJE CENT L CARDENAS 630	0	0	0	NA	NA
EJIDO INDEPENDENCIA	0	0	0	NA	NA
EL ENCANTO	0	0	0	NA	NA
EL TUITO	0	0	0	NA	NA
EST CHONTALPA	0	0	0	NA	NA
GARZA GARCIA	0	0	0	NA	NA
GERAMO 132	0	0	0	NA	NA
GOBERNADOR TIBURCIO MONTIEL 15	0	0	0	NA	NA
GRANJAS MEXICO	0	0	0	NA	NA
GUACHINANGO	0	0	0	NA	NA
GUSTAVO BAZ	0	0	0	NA	NA
HAMBURGO NUMERO 64	0	0	0	NA	NA
HIDALGO Y REFORMA	0	0	0	NA	NA
HOSTOTIPAQUILLO	0	0	0	NA	NA
HUEJUCAR	0	0	0	NA	NA
HUEJUQUILLA	0	0	0	NA	NA
HUEJUTLA DE LOS REYES	0	0	0	NA	NA



Tabla 38: Ocupación de plazas por Localidad (continuada)

DESCRIP_LOCALIDAD	vacante	ocupada	total	porc_vacante	porc_ocupada
IGNACIO ZARAGOZA 345	0	0	0	NA	NA
INSURGENTES NTE TLATELOL	0	0	0	NA	NA
INSURGENTES SUR 253	0	0	0	NA	NA
INSURGENTES SUR 432	0	0	0	NA	NA
IXMIQUILPAN	0	0	0	NA	NA
J URBANO F 6 MAGD SALINAS	0	0	0	NA	NA
JILOTLAN DE LOS DOLORES	0	0	0	NA	NA
JM RICO 710 COL DEL VALLE	0	0	0	NA	NA
JOSE VASCONCELOS 126	0	0	0	NA	NA
JOSEFA ORTIZ DE DGUEZ 210	0	0	0	NA	NA
JOSEFA ORTIZ DE DOMINGUEZ 538	0	0	0	NA	NA
JUCHITLAN	0	0	0	NA	NA
KM 19229 CAR LAREDO	0	0	0	NA	NA
LA MALINCHE	0	0	0	NA	NA
LA MANZANILLA	0	0	0	NA	NA
LAGO CHALCO 17	0	0	0	NA	NA
LIC PRIMO VERDAD	0	0	0	NA	NA
LONDRES 247	0	0	0	NA	NA
LOS REYES LA PAZ	0	0	0	NA	NA
LUNA 235	0	0	0	NA	NA
MAGDALENA JALTEPEC	0	0	0	NA	NA
MEZCALES, NAY	0	0	0	NA	NA
MEZQUITIC	0	0	0	NA	NA
MIAHUATLAN	0	0	0	NA	NA
MINA PASTA DE CONCHOS	0	0	0	NA	NA
MIXTLAN	0	0	0	NA	NA
MORELIA MICHOACAN DPES	0	0	0	NA	NA
NAUCALPAN	0	0	0	NA	NA
NAUCALPAN DE JUAREZ	0	0	0	NA	NA
NI&O PERDIDO 630	0	0	0	NA	NA
NOVOLATO	0	0	0	NA	NA
NUEVO SAN MARTIN	0	0	0	NA	NA
PARQUE VIA C DE LAS ARMAS	0	0	0	NA	NA
PE/A MILLER	0	0	0	NA	NA
PERIFERICO SUR 3400 UNID. INDEPENDENCIA	0	0	0	NA	NA
PLAZA SN JACINTO 20	0	0	0	NA	NA
PONIENTE 140 NUM 681	0	0	0	NA	NA
PONIENTE 146	0	0	0	NA	NA
PRESA LA ANGOSTURA	0	0	0	NA	NA
PROGRESO NACIONAL	0	0	0	NA	NA
PTE 44 3310	0	0	0	NA	NA
PUERTO ESCONDIDO	0	0	0	NA	NA
PURIFICACION	0	0	0	NA	NA
QUITUPAN	0	0	0	NA	NA



Tabla 38: Ocupación de plazas por Localidad (continuada)

DESCRIP_LOCALIDAD	vacante	ocupada	total	porc_vacante	porc_ocupada
RANCHO VIEJO	0	0	0	NA	NA
REFORMA LIBERTAD	0	0	0	NA	NA
RIO HUDSON 6	0	0	0	NA	NA
S J ARAGON 75 MALINCHE	0	0	0	NA	NA
SABINO 329	0	0	0	NA	NA
SABINO 345	0	0	0	NA	NA
SALAZAR 132	0	0	0	NA	NA
SAN AGUSTIN	0	0	0	NA	NA
SAN CRISTOBAL DE LAS CASA	0	0	0	NA	NA
SAN DIEGO DE ALEJANDRIA	0	0	0	NA	NA
SAN FELIPE TLALMIMILPAN	0	0	0	NA	NA
SAN JUAN DE RIO	0	0	0	NA	NA
SAN MARTIN MEXICAPAN	0	0	0	NA	NA
SAN PABLO 31 LA MERCED	0	0	0	NA	NA
SAN PEDRO CHOLULA	0	0	0	NA	NA
SAN SEBASTIAN	0	0	0	NA	NA
SANCHEZ TABOADA	0	0	0	NA	NA
SANTA CLARA MEX	0	0	0	NA	NA
SANTIAGO TIENGUISTENGO	0	0	0	NA	NA
SECTOR INALAPA	0	0	0	NA	NA
SERIS Y ZAACHILA C M R	0	0	0	NA	NA
SEVILLA 33	0	0	0	NA	NA
SEYE	0	0	0	NA	NA
SN PEDRO XALPA	0	0	0	NA	NA
STA CRUZ XOXCOTLAN	0	0	0	NA	NA
STA MA LA RIBERA	0	0	0	NA	NA
SULLIVAN 117 SAN RAFAEL	0	0	0	NA	NA
TAPACHULA DE CORDOVA Y ORDOÑEZ	0	0	0	NA	NA
TAPIAS	0	0	0	NA	NA
TEJABANES MEX	0	0	0	NA	NA
TENAMAXTLAN	0	0	0	NA	NA
TENANGO DEL RIO BLANCO	0	0	0	NA	NA
TEPATITLAN VILLA OBREGON	0	0	0	NA	NA
THIERS 251	0	0	0	NA	NA
TIERRA BLANCA VER	0	0	0	NA	NA
TLALOC 90	0	0	0	NA	NA
TLALPIZAHUAC	0	0	0	NA	NA
TLALQUILTENANGO	0	0	0	NA	NA
TLAPA DE COMONFORT	0	0	0	NA	NA
TLATILCO Y ALCANFORES	0	0	0	NA	NA
TLAXIACO	0	0	0	NA	NA
TOKIO 104	0	0	0	NA	NA
TOKIO 80	0	0	0	NA	NA
TOKIO 92	0	0	0	NA	NA



Tabla 38: Ocupación de plazas por Localidad *(continuada)*

DESCRIP_LOCALIDAD	vacante	ocupada	total	porc_vacante	porc_ocupada
TOLEDO 10	0	0	0	NA	NA
TOLEDO 21	0	0	0	NA	NA
TOLEDO 39	0	0	0	NA	NA
TOLTECAS 40 TLALNEPANTLA	0	0	0	NA	NA
TONAYA	0	0	0	NA	NA
TOPOLOBAMPO	0	0	0	NA	NA
TORRES ADALID NO. 1305	0	0	0	NA	NA
TOTATICHE	0	0	0	NA	NA
TUXCACUESCO	0	0	0	NA	NA
TUXPANGO	0	0	0	NA	NA
TUZCUECA	0	0	0	NA	NA
U CUAUHEMOC	0	0	0	NA	NA
VALLE DE GUADALUPE	0	0	0	NA	NA
VALLE DE JUAREZ	0	0	0	NA	NA
VALLEJO 675	0	0	0	NA	NA
VALLEJO 675 COL MAGDALENA SALINAS	0	0	0	NA	NA
VIOLETA 16	0	0	0	NA	NA
XALAPA	0	0	0	NA	NA
XCALAK	0	0	0	NA	NA
XOCOATLA 17 TLALPAN	0	0	0	NA	NA
XOLA Y NICOLAS SN JUAN	0	0	0	NA	NA
YELAPA	0	0	0	NA	NA
ZACUALTIPAN	0	0	0	NA	NA
ZAPOTITLAN DE VADILLO	0	0	0	NA	NA



Tabla 39: Ocupación de plazas de acuerdo al Área de Responsabilidad

NOMBREAR	vacante	ocupada	total	porc_vacante	porc_ocupada
PSIQUIATRIA	1	0	1	100.00	0.00
NEUROCIRUGIA PEDIATRICA	7	3	10	70.00	30.00
OTORRINOLARINGOLOGIA PEDIATRICA	2	1	3	66.67	33.33
TRASLADO DE ENFERMOS	11	6	17	64.71	35.29
DERMATOLOGIA	95	159	254	37.40	62.60
PEDIATRA EN SERVICIOS DE URGENCIAS	192	334	526	36.50	63.50
TECNICO MANEJO DE AP. ELECTROD. Y ELEC.	1	2	3	33.33	66.67
CIRUGIA PLASTICA Y RECONSTRUCTIVA	94	211	305	30.82	69.18
REUMATOLOGIA PEDIATRICA	2	5	7	28.57	71.43
GASTROENTEROLOGIA	67	178	245	27.35	72.65
TRASPLANTE DE CORAZON	2	6	8	25.00	75.00
FOMENTO A LA SALUD	127	405	532	23.87	76.13
ENDOCRINOLOGIA	48	166	214	22.43	77.57
NEUROLOGIA	67	238	305	21.97	78.03
PAIDO PSIQUIATRIA	5	19	24	20.83	79.17
MEDICINA INTERNA	853	3408	4261	20.02	79.98
FISIOLOGIA CARDIOPULMONAR	3	12	15	20.00	80.00
ONCOLOGIA PEDIATRICA	24	96	120	20.00	80.00
MEDICO GENERAL EN SALUD EN EL TRABAJO	67	279	346	19.36	80.64
MEDICINA MATERNO FETAL	12	50	62	19.35	80.65
HEMODINAMIA	41	173	214	19.16	80.84
ANGIOLOGIA	49	214	263	18.63	81.37
MEDIC DEL ENFMO PEDIATR EN EDO CRITICO	41	182	223	18.39	81.61
OFTALMOLOGIA	180	813	993	18.13	81.87
UROLOGIA	130	609	739	17.59	82.41
PROCTOLOGIA	22	105	127	17.32	82.68
INFECTOLOGIA	31	152	183	16.94	83.06
ENDOSCOPIA	44	218	262	16.79	83.21
CALIDAD DE LA ATENCION CLINICA	5	25	30	16.67	83.33
OTORRINOLARINGOLOGIA	114	588	702	16.24	83.76
HEMATOLOGIA PEDIATRICA	13	68	81	16.05	83.95
CIRUGIA PEDIATRICA	67	378	445	15.06	84.94
ANESTESIOLOGIA PEDIATRICA	9	53	62	14.52	85.48
MEDICINA PALIATIVA	6	36	42	14.29	85.71
TRASPLANTE DE CORNEA	3	18	21	14.29	85.71
HEMATOLOGIA	43	264	307	14.01	85.99
RADIODIAGNOSTICO	368	2360	2728	13.49	86.51
TRASPLANTE DE ORGANOS INTRABDOMINALES	20	130	150	13.33	86.67
NEUROCIRUGIA	55	366	421	13.06	86.94
LABORATORIO DE ANALISIS CLINICOS	24	160	184	13.04	86.96
GASTROENTEROLOGIA PEDIATRICA	5	34	39	12.82	87.18
CIRUGIA CARDIOVASCULAR TORACICA	19	143	162	11.73	88.27
CARDIOLOGIA	105	791	896	11.72	88.28
SALUD EN EL TRABAJO	156	1204	1360	11.47	88.53



Tabla 39: Ocupación de plazas de acuerdo al Área de Responsabilidad (*continuada*)

NOMBREAR	vacante	ocupada	total	porc_vacante	porc_ocupada
ALERGIA E INMUNOLOGIA (LABORATORIO)	16	129	145	11.03	88.97
MEDICO GENERAL EN GUARDERIA	15	124	139	10.79	89.21
TRIAGE	100	862	962	10.40	89.60
PLANIFICACION FAMILIAR	4	35	39	10.26	89.74
CIRUGIA GENERAL	402	3535	3937	10.21	89.79
NEONATOLOGIA	99	874	973	10.17	89.83
NEUMOLOGIA	29	262	291	9.97	90.03
ONCOLOGIA MEDICA	29	264	293	9.90	90.10
SALUD REPRODUCTIVA Y MAT INF	3	28	31	9.68	90.32
EDUCACION MEDICA (FORM.DE PROF.)	43	419	462	9.31	90.69
TERAPIA INTENSIVA	144	1425	1569	9.18	90.82
CIRUGIA MAXILOFACIAL	1	10	11	9.09	90.91
N.CENT.REG.DELEG.SUBDELEG.DIR.ADMTV.U.OP	373	3791	4164	8.96	91.04
PSIQUIATRIA (TERAPIA PSICOLOGICA)	38	406	444	8.56	91.44
NEUROLOGIA PEDIATRICA	7	75	82	8.54	91.46
NEFROLOGIA	61	676	737	8.28	91.72
SERVICIOS DE SANGRE	34	379	413	8.23	91.77
MEDICINA NUCLEAR	7	93	100	7.00	93.00
URGENCIAS	803	11412	12215	6.57	93.43
PEDIATRIA MEDICA	272	3891	4163	6.53	93.47
ENDOCRINOLOGIA PEDIATRICA	3	43	46	6.52	93.48
AUDIOLOGIA	9	130	139	6.47	93.53
GERIATRIA	33	500	533	6.19	93.81
ONCOLOGIA QUIRURGICA	20	307	327	6.12	93.88
GINECOLOGIA Y OBSTETRICIA	280	4541	4821	5.81	94.19
CARDIOLOGIA PEDIATRICA	5	83	88	5.68	94.32
CENTRO DE COLECTA	4	67	71	5.63	94.37
TRAUMATOLOGIA Y ORTOPEDIA	149	2530	2679	5.56	94.44
GINECOLOGIA ONCOLOGICA	3	52	55	5.45	94.55
DIRECCION ADMINISTRATIVA	3	54	57	5.26	94.74
MEDICINA FISICA Y REHABILITACION	31	569	600	5.17	94.83
SALUD COMUNITARIA	33	698	731	4.51	95.49
ANESTESIOLOGIA	303	6449	6752	4.49	95.51
ANATOMIA PATOLOGICA Y LAB.DE CIT.EXFOL	24	534	558	4.30	95.70
NEFROLOGIA PEDIATRICA	2	50	52	3.85	96.15
GENETICA	1	26	27	3.70	96.30
MEDICINA FAMILIAR (CONS.MEDICO)	828	22517	23345	3.55	96.45
NEUMOLOGIA PEDIATRICA	1	31	32	3.12	96.88
REUMATOLOGIA	4	197	201	1.99	98.01
RADIOTERAPIA	2	112	114	1.75	98.25
ALERGIA E INMUNOLOGIA CLINICA PEDIATRICA	0	4	4	0.00	100.00
ATENCION Y ORIENTACION AL D.H.	0	9	9	0.00	100.00
BECARIOS	0	8	8	0.00	100.00
ENDOSCOPIA INTERVENCIONISTA	0	1	1	0.00	100.00



Tabla 39: Ocupación de plazas de acuerdo al Área de Responsabilidad (*continuada*)

NOMBREAR	vacante	ocupada	total	porc_vacante	porc_ocupada
ENFERMERIA	0	2	2	0.00	100.00
INFECTOLOGIA PEDIATRICA	0	22	22	0.00	100.00
INHALOTERAPIA	0	3	3	0.00	100.00
MEDICO EN ANESTESIA RURAL	0	1	1	0.00	100.00
NUTRICION Y DIETETICA	0	1	1	0.00	100.00
PATOLOGIA CLINICA	0	10	10	0.00	100.00
PATOLOGIA PEDIATRICA	0	1	1	0.00	100.00
PSICOTERAPIA E HIGIENE MENTAL	0	1	1	0.00	100.00
SECTOR ADMINISTRATIVO Y DE PERSONAL	0	5	5	0.00	100.00
TRANSPORTES	0	1	1	0.00	100.00
TRASPLANTE DE MEDULA OSEA	0	15	15	0.00	100.00
UROLOGIA GINECOLOGICA	0	4	4	0.00	100.00
ALMACEN	0	0	0	NA	NA
ANATOMIA PATOLOGICA Y LAB DE CIT EXFOL	0	0	0	NA	NA
ASISTENTES MEDICAS	0	0	0	NA	NA
ATENCION Y ORIENTACION AL DERECHOHABIENTE	0	0	0	NA	NA
BIOLOGIA DE LA REPRODUCCION HUMANA	0	0	0	NA	NA
CENTRO DE MEZCLAS	0	0	0	NA	NA
COMUNICACIONES ELECTRICAS	0	0	0	NA	NA
CONSERVACION	0	0	0	NA	NA
CONSTRUCTORES	0	0	0	NA	NA
CTRAL AUTO DE DISTRB INSUM TERAP (CADIT)	0	0	0	NA	NA
CTRL AUTO DISTRIB INSUM TERAP (CADIT)	0	0	0	NA	NA
ELECTROENCEFALOGRAFIA	0	0	0	NA	NA
ELEVADORISTA	0	0	0	NA	NA
ESTOMATOLOGIA	0	0	0	NA	NA
FARMACIA	0	0	0	NA	NA
LABORATORIA DE ANALISIS CLINICOS	0	0	0	NA	NA
LAVANDERIA	0	0	0	NA	NA
MEDICINA FAMILIAR	0	0	0	NA	NA
MEDICO QUIRURGICO RURAL	0	0	0	NA	NA
NEUROFISIOLOGIA CLINICA	0	0	0	NA	NA
PROTECCION CIVIL	0	0	0	NA	NA
PUERICULTURA	0	0	0	NA	NA
ROPERIA	0	0	0	NA	NA
SECTOR ESTADISTICA	0	0	0	NA	NA
SECTOR PROCESAMIENTO DE DATOS	0	0	0	NA	NA
SECTOR TECNICO	0	0	0	NA	NA
SERVICIOS BASICOS	0	0	0	NA	NA
SERVICIOS GENERALES	0	0	0	NA	NA
TOMOGRFIA AXIAL COMPUTARIZADA	0	0	0	NA	NA
TRABAJO SOCIAL MEDICO	0	0	0	NA	NA



Tabla 40: Ocupación de plazas de acuerdo a Adscripción

ADSCRIPCION	vacante	ocupada	total	porc_vacante	porc_ocupada
CENTRO DE CAPAC Y REHAB TRABAJO (CECART)	2	0	2	100.00	0.00
CONSULT MED NO 35 SIMOJOVEL	1	0	1	100.00	0.00
CONSULTORIO MEDICO 11 JOSE MARIA MORELOS	1	0	1	100.00	0.00
COOR DE SALUD MENTAL Y ADICCIONES	2	0	2	100.00	0.00
COORD PLANEACION SERVICIOS MEDICOS APOYO	1	0	1	100.00	0.00
DEPARTAMENTO DE PERSONAL	6	0	6	100.00	0.00
DIRECCION ADMINISTRATIVA	1	0	1	100.00	0.00
DIV DE SERVICIOS INTEGRALES Y SUBROGADOS	1	0	1	100.00	0.00
DIVISION DE CULTURA FISICA Y DEPORTE	1	0	1	100.00	0.00
GUARD H MAD ASE 25 (AGUSTIN GUTIEREZ 83)	1	0	1	100.00	0.00
GUARD H MAD ASEG 1 (PUEBLA)	1	0	1	100.00	0.00
GUARD H MAD ASEG 16 (LUIS OGAZON 80)	1	0	1	100.00	0.00
GUARD H MAD ASEG 2	3	0	3	100.00	0.00
GUARD H MAD ASEG 3 (JUAREZ)	1	0	1	100.00	0.00
GUARD H MAD ASEG 31(NI?O PERDIDO 325)	1	0	1	100.00	0.00
H GINECOOBSTETRICIA/MF 13	1	0	1	100.00	0.00
HOSP GRAL REGIONAL 25	1	0	1	100.00	0.00
HOSPITAL GENERAL DE ZONA 5 (NOGALES)	1	0	1	100.00	0.00
HOSPITAL GENERAL DE ZONA 13	1	0	1	100.00	0.00
PTO ENFERMERIA 124 UMF 35	1	0	1	100.00	0.00
PTO FCA CERV MODELO UMF 5	2	0	2	100.00	0.00
PTO FCA CIA EUZKADI UMF 5	1	0	1	100.00	0.00
PTO FCA GRAL MOTORS UMF 5	1	0	1	100.00	0.00
PTO FCA GRAL POPO UMF 17	1	0	1	100.00	0.00
PTO FCA TEC MANUAL UMF 28	1	0	1	100.00	0.00
PTO FCA UNIROYAL UMF 17	1	0	1	100.00	0.00
PTO FCA VIDRIE MEX UMF 17	1	0	1	100.00	0.00
PUESTO DE FABRICA ARENA MEX U M F 4	1	0	1	100.00	0.00
PUESTO DE FABRICA CFE UMF 50	2	0	2	100.00	0.00
PUESTO DE FABRICA PERIODIST NAL U M R	2	0	2	100.00	0.00
PUESTO DE FABRICA PUBLIC H U M F 4	1	0	1	100.00	0.00
PUESTO DE FABRICA TELMEX U M F 1	1	0	1	100.00	0.00
UNID INVESTIG SEGUIM ENFERM METABOLICAS	1	0	1	100.00	0.00
UNIDAD DE INVESTIGACION MED EN ENDOCRINO	2	0	2	100.00	0.00
UNIDAD MEDICINA FAM 22 FLORENCIA DE BJ	1	0	1	100.00	0.00
UNIDAD MEDICINA FAMILIAR 56 MAZATLAN	1	0	1	100.00	0.00
PRESTACIONES ECONOMICAS	3	1	4	75.00	25.00
UNIDAD DE EDUCACION E INVESTIGACION	3	1	4	75.00	25.00
HOSP GRAL ZONA /MF 5	2	1	3	66.67	33.33
UNIDAD DE INVESTIGACION EPIDEMIOLOGICA 1	2	1	3	66.67	33.33
UNIDAD MEDICINA FAM 168 (TEPATITLAN)	2	1	3	66.67	33.33
JEFATURA DE SERVICIOS DE PRESTAC MEDICAS	90	52	142	63.38	36.62
HOSP GRAL SUBZONA/MF 23 (NACAZARI)	31	25	56	55.36	44.64
CENTRO ATN SOC SALUD ADULT MAYOR-CASSAM	1	1	2	50.00	50.00



Tabla 40: Ocupación de plazas de acuerdo a Adscripción (*continuada*)

ADSCRIPCION	vacante	ocupada	total	porc_vacante	porc_ocupada
CENTRO DE SEG SOCIAL (QUERETARO)	1	1	2	50.00	50.00
CONSULT MED UMF 16	2	2	4	50.00	50.00
DIVISION DE INGENIERIA BIOMEDICA	1	1	2	50.00	50.00
GUARD H MAD ASEG 1 (CHIH)	1	1	2	50.00	50.00
HOSP GINECO PED/MF 7 CANCUN	1	1	2	50.00	50.00
HOSP GRAL ZONA MF/8	2	2	4	50.00	50.00
HOSP GRAL ZONA/MF 1 ZACATECAS	1	1	2	50.00	50.00
HOSP GRAL ZONA/MF 10	1	1	2	50.00	50.00
HOSP GRAL ZONA/MF 50	1	1	2	50.00	50.00
HOSPITAL GENERAL DE SUBZONA 17	1	1	2	50.00	50.00
HOSPITAL GENERAL DE ZONA 14	1	1	2	50.00	50.00
HOSPITAL GENERAL DE ZONA 71	1	1	2	50.00	50.00
PTO ENFERM 135 UMF 87	1	1	2	50.00	50.00
PUESTO DE FABRICA TELEVISA U M F 4	1	1	2	50.00	50.00
U DE INVESTIG DE SALUD EN EL TRABAJO	1	1	2	50.00	50.00
UNID INVEST MED TRASL ENFERM HEMATO ONCO	3	3	6	50.00	50.00
UNIDAD DE INVESTIGACION EPIDEMIOLOGICA 2	1	1	2	50.00	50.00
UNIDAD DE MEDICINA FAMILIAR 05	4	4	8	50.00	50.00
UNIDAD DE MEDICINA FAMILIAR 21	1	1	2	50.00	50.00
UNIDAD MED FAM CON UMAA 53 (G PALACIO)	1	1	2	50.00	50.00
UNIDAD MEDICINA FAM 14 STA ROSA	5	5	10	50.00	50.00
UNIDAD MEDICINA FAM 18 SAN MARTIN	1	1	2	50.00	50.00
UNIDAD MEDICINA FAM 27 JUCHIPILA	1	1	2	50.00	50.00
UNIDAD MEDICINA FAM 29 LOS NARANJOS	1	1	2	50.00	50.00
UNIDAD MEDICINA FAM 37 (ANGANGUEO)	1	1	2	50.00	50.00
UNIDAD MEDICINA FAM 52 (NVO URECHO)	1	1	2	50.00	50.00
UNIDAD MEDICINA FAM 75 (MORELIA)	1	1	2	50.00	50.00
CENTRO DE INVESTIGACION BIOMEDICA	14	18	32	43.75	56.25
UNIDAD MED FAM 26	3	4	7	42.86	57.14
UNIDAD MEDICINA FAM 72 (YURECUARO)	3	4	7	42.86	57.14
HOSP GRAL REGIONAL 220	2	3	5	40.00	60.00
HOSP GRAL ZONA 3	2	3	5	40.00	60.00
HOSP GRAL ZONA/MF 28	2	3	5	40.00	60.00
PTO FCA EXCELSIOR UMF 1	2	3	5	40.00	60.00
UNIDAD DE MEDICINA FAMILIAR 40	2	3	5	40.00	60.00
UNIDAD MEDICINA FAM 52	4	6	10	40.00	60.00
UNIDAD MEDICINA FAM 71	3	5	8	37.50	62.50
UNIDAD DE INVESTIGACION BIOMEDICA 02	5	9	14	35.71	64.29
UNIDAD DE INVESTIGACION BIOMEDICA	8	15	23	34.78	65.22
H G Z No 08 (CABORCA)	24	47	71	33.80	66.20
CONSULTORIO MED UMF 59	1	2	3	33.33	66.67
CONSULTORIO MEDICO UMF 12	1	2	3	33.33	66.67
DIVISION DE EVALUACION DE EQUIPAMIENTO	1	2	3	33.33	66.67
HOSP GRAL DE ZONA CON UMAA 48	1	2	3	33.33	66.67



Tabla 40: Ocupación de plazas de acuerdo a Adscripción (*continuada*)

ADSCRIPCION	vacante	ocupada	total	porc_vacante	porc_ocupada
HOSP GRAL ZONA 35 (CD JUAREZ)	1	2	3	33.33	66.67
HOSPITAL GENERAL DE ZONA 2	1	2	3	33.33	66.67
HOSPITAL GENERAL DE ZONA / MF 06	1	2	3	33.33	66.67
PTO FCA TEL MEX UMF 2	1	2	3	33.33	66.67
PUESTO DE FABRICA TELMEX U M F 4	1	2	3	33.33	66.67
SALUD EN EL TRABAJO Y PRESTAC ECONOMICAS	1	2	3	33.33	66.67
UNIDAD DE INVESTIGACION EPIDEMIOLOGICA	1	2	3	33.33	66.67
UNIDAD DE MEDICINA FAMILIAR 183	1	2	3	33.33	66.67
UNIDAD DE MEDICINA FAMILIAR No. 48	1	2	3	33.33	66.67
UNIDAD MED FAM 106 (SN M DE BOLA/OS)	2	4	6	33.33	66.67
UNIDAD MED FAM C/HOSP 46 ACULA	1	2	3	33.33	66.67
UNIDAD MED FAM No 11	1	2	3	33.33	66.67
UNIDAD MEDICINA FAM 11 NOCHISTLAN	1	2	3	33.33	66.67
UNIDAD MEDICINA FAM 46 (LA HUACANA)	1	2	3	33.33	66.67
UNIDAD MEDICINA FAM 54 (PUREPERO)	1	2	3	33.33	66.67
UNIDAD MED FAM C/HOSP 10 (BENJAMIN HILL)	3	7	10	30.00	70.00
HOSP GRAL SUBZONA/MF 12 (AGUA PRIETA)	20	49	69	28.99	71.01
CENTRO INVESTIGACION BIOMEDICA	2	5	7	28.57	71.43
HOSP GRAL DE ZONA C/UMAA 20	4	10	14	28.57	71.43
PTO ENFERM 132 UMF 86	2	5	7	28.57	71.43
UNIDAD MED FAM NO 23	2	5	7	28.57	71.43
UNIDAD MEDICINA FAM 68 (BOLAOS)	2	5	7	28.57	71.43
HOSP GRAL SUBZONA /MF 09 (PTO PEÑASCO)	15	40	55	27.27	72.73
HOSP GRAL SUBZONA/MF 13	3	8	11	27.27	72.73
DIVISION DE PROMOCION A LA SALUD	6	17	23	26.09	73.91
CONSULTORIO MEDICO D F E	1	3	4	25.00	75.00
DIVISION DE SALUD EN EL TRABAJO	4	12	16	25.00	75.00
GUARD H MAD ASEG 1	1	3	4	25.00	75.00
HOSP GRAL REGIONAL 36	1	3	4	25.00	75.00
HOSP GRAL SUBZONA 22 (NVO CASAS GDES)	19	57	76	25.00	75.00
HOSP GRAL ZONA /MF 8	1	3	4	25.00	75.00
PTO FCA AHMSA 55	1	3	4	25.00	75.00
UNIDAD DE PLANEACION INNOVACION EN SALUD	1	3	4	25.00	75.00
UNIDAD MED FAM C/HOSP 13 (PIHUAMO)	2	6	8	25.00	75.00
UNIDAD MED FAM C/HOSP 6	6	18	24	25.00	75.00
UNIDAD MEDICINA FAM 165 (DEGOLLADO)	2	6	8	25.00	75.00
UNIDAD MEDICINA FAM 49 (CUMPAS)	1	3	4	25.00	75.00
UNIDAD MEDICINA FAM 49 SAIN ALTO	1	3	4	25.00	75.00
UNIDAD MEDICINA FAM 53	1	3	4	25.00	75.00
UNIDAD MEDICINA FAM 65 ALLENDE	2	6	8	25.00	75.00
UNIDAD MEDICINA FAM 74 (TACAMBARO)	2	6	8	25.00	75.00
UNIDAD MEDICINA FAM 80	3	9	12	25.00	75.00
HOSP GRAL SUBZONA 13	23	71	94	24.47	75.53
UNIDAD MEDICINA FAM 60	6	19	25	24.00	76.00



Tabla 40: Ocupación de plazas de acuerdo a Adscripción (*continuada*)

ADSCRIPCION	vacante	ocupada	total	porc_vacante	porc_ocupada
HOSP GRAL SUBZONA/MF 7(HUATABAMPO)	13	42	55	23.64	76.36
HOSP GRAL SUBZONA/MF 33	20	65	85	23.53	76.47
HOSP GRAL SUBZONA/MF 27	17	56	73	23.29	76.71
UNIDAD MED FAMILIAR 59	3	10	13	23.08	76.92
UNIDAD MEDICINA FAM 46	3	10	13	23.08	76.92
CENTRO DE INVESTIGACION BIOMEDICA 01	10	34	44	22.73	77.27
CENTRO SIMULACION EXCELENCIA CLINICA QX	2	7	9	22.22	77.78
UNIDAD MEDICINA FAM 11 (NVA ITALIA)	2	7	9	22.22	77.78
UNIDAD MEDICINA FAM 19 (AGUA PRIETA)	2	7	9	22.22	77.78
HGSZ/MF 19 HUIXTLA	13	46	59	22.03	77.97
UNIDAD MED FAM C/HOSP 23 (LA BARCA)	3	11	14	21.43	78.57
DEPARTAMENTO DE ENFERMERIA	24	89	113	21.24	78.76
DIVISION DE INVESTIGACION MEDICA	4	16	20	20.00	80.00
GUARDERIA HIJOS MADRES ASEGURADAS NO. 05	1	4	5	20.00	80.00
HOSP GRAL SUBZONA/MF 17 (LOS REYES)	1	4	5	20.00	80.00
HOSP GRAL ZONA 46 (GOMEZ PALACIO)	1	4	5	20.00	80.00
HOSP GRAL ZONA/MF 36	1	4	5	20.00	80.00
HOSP INFECTOLOGIA	1	4	5	20.00	80.00
UNIDAD DE MEDICINA FAMILIAR 57	1	4	5	20.00	80.00
UNIDAD MED FAM C/HOSP 3 (SN M DE CRUCES)	1	4	5	20.00	80.00
UNIDAD MED FAM NO 20	1	4	5	20.00	80.00
UNIDAD MEDICINA FAM 13 (COTIJA)	1	4	5	20.00	80.00
UNIDAD MEDICINA FAM 21 (JACONA)	2	8	10	20.00	80.00
UNIDAD MEDICINA FAM 23 (INFIERNILLO)	1	4	5	20.00	80.00
UNIDAD MEDICINA FAM 43 TLALTENANGO DE SR	1	4	5	20.00	80.00
UNIDAD MEDICINA FAM 44 (DURANGO)	1	4	5	20.00	80.00
UNIDAD MEDICINA FAM 48 (MOCTEZUMA)	1	4	5	20.00	80.00
UNIDAD MEDICINA FAM 55 FRESNILLO ZACS	1	4	5	20.00	80.00
UNIDAD MEDICINA FAM 63 (SN GABRIEL)	2	8	10	20.00	80.00
HOSP GRAL SUBZONA 7 (LA PIEDAD)	12	50	62	19.35	80.65
HOSP TRAUMA Y ORTOPEDIA	3	13	16	18.75	81.25
UNIDAD MEDICINA FAM 36	3	13	16	18.75	81.25
CENTRO DE ATN INMEDIATA PARA CASOS ESP	2	9	11	18.18	81.82
HOSP GRAL SUBZONA MF 10	4	18	22	18.18	81.82
U INVEST MED EN ENF ONCOLOGICAS S XXI	2	9	11	18.18	81.82
UNID MED FAM C/HOSP 22 (ATOTONILCO)	4	18	22	18.18	81.82
UNIDAD DETECCION Y DIAGNO CLINICA MAMA 1	2	9	11	18.18	81.82
UNIDAD MED FAM C/HOSP 25 (PURUARAN)	2	9	11	18.18	81.82
UNIDAD MEDICINA FAM 77	2	9	11	18.18	81.82
HOSP GRAL SUBZONA/MF 5	21	97	118	17.80	82.20
UNIDAD DETECCION Y DIAGN CLINICA MAMA 1	3	14	17	17.65	82.35
HOSPITAL GENERAL DE SUBZONA 33	6	29	35	17.14	82.86
DIV DE UNIDADES Y SERV DE REHABILITACION	1	5	6	16.67	83.33
DIVISION DE ASEGURAMIENTO DE CALIDAD	1	5	6	16.67	83.33



Tabla 40: Ocupación de plazas de acuerdo a Adscripción (*continuada*)

ADSCRIPCION	vacante	ocupada	total	porc_vacante	porc_ocupada
GUARDERIA HIJOS MADRES ASEGURADAS NO. 02	2	10	12	16.67	83.33
HOSP GRAL ZONA/MF 2	1	5	6	16.67	83.33
HOSPITAL GENERAL DE SUBZONA /MF N0 4	5	25	30	16.67	83.33
PTO EMFERM 133 HGS/MF 7	1	5	6	16.67	83.33
PTO ENFERM 155 UMF 58	1	5	6	16.67	83.33
U INVEST MED EN INMUNOLOGIA S XXI	1	5	6	16.67	83.33
UNIDAD MED FAM C/HOSP 22	1	5	6	16.67	83.33
UNIDAD MED FAM C/HOSP 39 CHACALTIANGUIS	1	5	6	16.67	83.33
UNIDAD MED FAM NO 12	1	5	6	16.67	83.33
UNIDAD MEDICINA FAM 27 (POTAM)	1	5	6	16.67	83.33
UNIDAD MEDICINA FAM 5 PUCTE	2	10	12	16.67	83.33
UNIDAD MEDICINA FAM PARTICIPATIVA 05	2	10	12	16.67	83.33
HOSP GRAL SUBZONA/MF 6	13	71	84	15.48	84.52
UNID DETECCION DIAGNOSTICO CLINICA MAMA	2	11	13	15.38	84.62
UNIDAD MEDICINA FAM 41 BAMOA	2	11	13	15.38	84.62
COORDINACION CLINICA DE EDUC E INV MEDIC	27	151	178	15.17	84.83
UNIDAD DE MEDICINA FISICA	3	17	20	15.00	85.00
COORDINACION CLINICA DE SALUD EN EL TRAB	95	539	634	14.98	85.02
UNIDAD MEDICINA FAM 74	4	23	27	14.81	85.19
DIV DE EDUCACION PERMANENTE EN SALUD	1	6	7	14.29	85.71
DIV DE INVESTIGACION CLINICA	1	6	7	14.29	85.71
DIV DE SERV DE SALUD MENTAL Y ADICCIONES	1	6	7	14.29	85.71
HOSP ESPECIALIDADES 14	1	6	7	14.29	85.71
HOSPITAL GENERAL DE ZONA 1	1	6	7	14.29	85.71
HOSPITAL GENERAL DE ZONA 2A	1	6	7	14.29	85.71
UNIDAD MED FAM NO 43	1	6	7	14.29	85.71
UNIDAD MEDICINA FAM 137	1	6	7	14.29	85.71
UNIDAD MEDICINA FAM 36 (YURIRIA)	1	6	7	14.29	85.71
UNIDAD MEDICINA FAM 51 (ANGOSTURA)	2	12	14	14.29	85.71
UNIDAD MEDICINA FAM 66 (AYOTLAN)	1	6	7	14.29	85.71
UNIDAD MEDICINA FAM 69	2	12	14	14.29	85.71
UNIDAD MEDICINA FAM 97	2	12	14	14.29	85.71
DIVISION DE PEDIATRIA MEDICO QUIRURGICA	30	191	221	13.57	86.43
DIVISION DE CARDIO NEUMOLOGIA	50	323	373	13.40	86.60
DIVISION DE CALIDAD	2	13	15	13.33	86.67
UNIDAD MEDICINA FAM 88	4	26	30	13.33	86.67
COORDINACION CLIN DE AUX DE DIAGN Y TRAT	339	2222	2561	13.24	86.76
HOSP GRAL SUBZONA/MF 9 (APATZINGAN)	9	59	68	13.24	86.76
HOSPITAL GENERAL DE ZONA 23	4	27	31	12.90	87.10
UNIDAD MEDICINA FAM 39	5	34	39	12.82	87.18
UNIDAD MEDICINA FAM 49	5	34	39	12.82	87.18
HOSP GRAL SUBZONA/MF 54 (EMPALME)	6	41	47	12.77	87.23
HOSP ESPECIALIDADES 1 CMN I G T	1	7	8	12.50	87.50
HOSP GENERAL	1	7	8	12.50	87.50



Tabla 40: Ocupación de plazas de acuerdo a Adscripción (*continuada*)

ADSCRIPCION	vacante	ocupada	total	porc_vacante	porc_ocupada
UNIDAD MEDICINA FAM 100 (JAMAY)	1	7	8	12.50	87.50
UNIDAD MEDICINA FAM 114 (GOMEZ FARIAS)	1	7	8	12.50	87.50
UNIDAD MEDICINA FAM 16 CANCUN	1	7	8	12.50	87.50
UNIDAD MEDICINA FAM 30 (SN FELIPE)	1	7	8	12.50	87.50
UNIDAD MEDICINA FAM 63 TIERRA BLANCA	3	21	24	12.50	87.50
UNIDAD MEDICINA FAM 65 (TECHALUTA)	1	7	8	12.50	87.50
UNIDAD MEDICINA FAM 85 (JALOSTOTITLAN)	1	7	8	12.50	87.50
UNIDAD MEDICINA FAM 94 (YAHUALICA)	1	7	8	12.50	87.50
COORDINACION CLINICA DE MEDICINA	2298	16606	18904	12.16	87.84
UNIDAD MEDICINA FAM 56	7	52	59	11.86	88.14
BANCO DE SANGRE	4	30	34	11.76	88.24
HOSP GRAL SUBZONA/MF 17	2	15	17	11.76	88.24
HOSP GRAL SUBZONA/MF 8	4	30	34	11.76	88.24
UNIDAD MED FAM C/HOSP 9 RUIZ CORTINEZ	2	15	17	11.76	88.24
HOSP GRAL SUBZONA/MF 13 (ACAMBARO)	6	46	52	11.54	88.46
HOSP GRAL REGIONAL/MF 1	4	31	35	11.43	88.57
HOSP GRAL SUBZONA/MF 2	8	62	70	11.43	88.57
UNIDAD MEDICINA FAM 61	4	31	35	11.43	88.57
HOSP GRAL SUBZONA/MF 4	15	117	132	11.36	88.64
UNIDAD MEDICINA FAM 70	6	47	53	11.32	88.68
HOSP GRAL SUBZONA/MF 12	8	64	72	11.11	88.89
HOSP GRAL SUBZONA/MF 21	2	16	18	11.11	88.89
HOSP GRAL ZONA/MF 1	1	8	9	11.11	88.89
UNIDAD MED FAM C/HOSP 25	1	8	9	11.11	88.89
UNIDAD MED FAM C/HOSP 30	1	8	9	11.11	88.89
UNIDAD MED FAM C/HOSP 7	4	32	36	11.11	88.89
UNIDAD MED FAM NO 40	1	8	9	11.11	88.89
UNIDAD MEDICINA FAM 14 (BACOBAMPO)	1	8	9	11.11	88.89
UNIDAD MEDICINA FAM 29	6	48	54	11.11	88.89
UNIDAD MEDICINA FAM 55 (CANANEA)	2	16	18	11.11	88.89
HOSPITAL GENERAL SUBZONA 33	6	50	56	10.71	89.29
UNIDAD MEDICINA FAM 48	3	25	28	10.71	89.29
DIVISION DE CARDIO NEUMOLOGIA Y URO NEFR	8	67	75	10.67	89.33
DIVISION DE ORTOPEDIA	2	17	19	10.53	89.47
GUARDERIA HIJOS MADRES ASEGURADAS NO. 01	2	17	19	10.53	89.47
UNIDAD DE MEDICINA FAMILIAR 70	2	17	19	10.53	89.47
UNIDAD MEDICINA FAM 59	2	17	19	10.53	89.47
COORDINACION CLINICA DE TURNO	158	1401	1559	10.13	89.87
DIVISION DE PEDIATRIA	106	951	1057	10.03	89.97
COORDINACION CLINICA DE CIRUGIA	1304	11721	13025	10.01	89.99
HOSP GRAL ZONA C/MF 5	1	9	10	10.00	90.00
UNIDAD MEDICINA FAM 11	1	9	10	10.00	90.00
UNIDAD MED FAM C/HOSP 12	1	9	10	10.00	90.00
UNIDAD MED FAM C/HOSP 8 MOCHICAHUI	1	9	10	10.00	90.00



Tabla 40: Ocupación de plazas de acuerdo a Adscripción (*continuada*)

ADSCRIPCION	vacante	ocupada	total	porc_vacante	porc_ocupada
UNIDAD MEDICINA FAM 1	2	18	20	10.00	90.00
UNIDAD MEDICINA FAM 21(MAGDALENA)	2	18	20	10.00	90.00
UNIDAD MEDICINA FAM 50 (ATOTONILQUILLO)	1	9	10	10.00	90.00
UNIDAD MEDICINA FAM 70 (ZINAPECUARO)	1	9	10	10.00	90.00
DIVISION DE EDUCACION MEDICA	4	37	41	9.76	90.24
DIVISION DE ONCOLOGIA	2	19	21	9.52	90.48
COORDINACION CLINICA DE PEDIATRIA	332	3235	3567	9.31	90.69
UNIDAD DETECCION DIAGNOSTICO CANCER MAMA	1	10	11	9.09	90.91
UNIDAD MEDICINA FAM 27 (LA MIRA)	1	10	11	9.09	90.91
UNIDAD MEDICINA FAM 55 (GUADALAJARA)	1	10	11	9.09	90.91
UNIDAD MEDICINA FAM 60 COATZACOALCOS	2	20	22	9.09	90.91
UNIDAD MEDICINA FAM 75	1	10	11	9.09	90.91
HOSP GRAL SUBZONA/MF 2 COZUMEL	7	72	79	8.86	91.14
UNIDAD MEDICINA FAM 49 (GUADALAJARA)	2	21	23	8.70	91.30
UNIDAD MEDICINA FAM 20	8	85	93	8.60	91.40
CENTRO DE INVESTIGACION BIOMEDICA ORIEN	1	11	12	8.33	91.67
CENTRO COMUNITARIO DE SALUD MENTAL	1	11	12	8.33	91.67
CENTRO INVEST EDUC Y FORMACION DOCENTE	3	33	36	8.33	91.67
COORD DE PROYECTOS ESPECIALES EN SALUD	2	22	24	8.33	91.67
UNID DE DETEC Y DIAGNOST CLINICA MAMA 1	1	11	12	8.33	91.67
UNIDAD MED FAM C/HOSP 13 (TLAHUALILO)	1	11	12	8.33	91.67
UNIDAD MED FAM C/HOSP 18 (ZAPOTILITIC)	1	11	12	8.33	91.67
UNIDAD MED FAM NO 34	1	11	12	8.33	91.67
UNIDAD MED FAM NO 45	1	11	12	8.33	91.67
UNIDAD MEDICINA FAM 50 (LA VENDIMIA)	3	33	36	8.33	91.67
UNIDAD MEDICINA FAM 83	1	11	12	8.33	91.67
HOSP GRAL SUBZONA/MF 12 POTRERO	3	34	37	8.11	91.89
HOSP GRAL SUBZONA/MF41	6	68	74	8.11	91.89
UNIDAD MEDICINA FAM 47	2	23	25	8.00	92.00
HOSP GRAL ZONA/MF 20	7	82	89	7.87	92.13
HOSP GRAL SUBZONA/MF 15	4	47	51	7.84	92.16
HOSP GRAL SUBZONA/MF 2 (EL SALTO)	4	47	51	7.84	92.16
UNIDAD MEDICINA FAM 37	6	71	77	7.79	92.21
DIRECCION MEDICA	48	571	619	7.75	92.25
DIV ATN PRENAT PLAN FAMILIAR CTROL NIÑO	1	12	13	7.69	92.31
DIVISION DE GASTROMEDICO QUIRURGICA	7	84	91	7.69	92.31
UNIDAD MEDICINA FAM 169 (OCOTLAN)	1	12	13	7.69	92.31
UNIDAD MEDICINA FAM 89	1	12	13	7.69	92.31
UNIDAD MEDICINA FAM 68	5	63	68	7.35	92.65
UNID DETECCION Y DIAGNOST CLINICA MAMA 1	3	38	41	7.32	92.68
HOSP GRAL ZONA/MF 2 (ZACAPU)	7	90	97	7.22	92.78
SUBDIRECCION MEDICA	133	1723	1856	7.17	92.83
DIV DE PREVENCION DETECCION ENFERMEDADE	1	13	14	7.14	92.86
HOSP GRAL SUBZONA/MF 20	3	39	42	7.14	92.86



Tabla 40: Ocupación de plazas de acuerdo a Adscripción (*continuada*)

ADSCRIPCION	vacante	ocupada	total	porc_vacante	porc_ocupada
UNIDAD DE MEDICINA FAMILIAR 27	1	13	14	7.14	92.86
UNIDAD MED FAM C/HOSP 19 (TUXPAN)	1	13	14	7.14	92.86
UNIDAD MED FAM C/HOSP 23 (LA REFORMA)	1	13	14	7.14	92.86
UNIDAD MED FAM C/HOSP 43 TRES VALLES	1	13	14	7.14	92.86
UNIDAD MED FAM/HOSP 10	1	13	14	7.14	92.86
UNIDAD MEDICINA FAM 43	4	52	56	7.14	92.86
HOSP GRAL ZONA/MF 4	8	105	113	7.08	92.92
DIVISION DE MEDICINA	121	1594	1715	7.06	92.94
HOSPITAL GENERAL SUBZONA 54	4	53	57	7.02	92.98
COORDINACION CLINICA DE GINECO-OBSTETRIC	216	2970	3186	6.78	93.22
HOSP GRAL SUBZONA/MF 9	4	55	59	6.78	93.22
DIVISION DE CIRUGIA	143	1994	2137	6.69	93.31
DIVISION DE ONCOLOGIA Y URO NEFROLOGIA	20	280	300	6.67	93.33
HGSZ/MF 15 TONALA	3	42	45	6.67	93.33
UNIDAD MEDICINA FAM 7 SOMBRERETE	1	14	15	6.67	93.33
UNIDAD MEDICINA FAM 73	1	14	15	6.67	93.33
UNIDAD MEDICINA FAM C/H 5 (SAHUAYO)	1	14	15	6.67	93.33
COORDINACION DE PLANEAC Y ENLACE INSTITU	7	100	107	6.54	93.46
HOSP GRAL SUBZONA/MF 19 COSOLAPA	2	29	31	6.45	93.55
UNIDAD MED FAM C/HOSP 16	2	29	31	6.45	93.55
UNIDAD MEDICINA FAM 33	2	29	31	6.45	93.55
UNIDAD MEDICINA FAM 45	3	44	47	6.38	93.62
UNIDAD MEDICINA FAM 44	4	59	63	6.35	93.65
JEFATURA DE MEDICINA ESPECIALIZADA	1	15	16	6.25	93.75
UNIDAD MEDICINA FAM 08 (CABORCA)	1	15	16	6.25	93.75
DIVISION DE AUX DE DIAGNOS Y TRATAMIENTO	45	677	722	6.23	93.77
DIVISION DE AUX DE DIAG Y TRATAMIENTO	4	62	66	6.06	93.94
UNIDAD MEDICINA FAM 21	4	62	66	6.06	93.94
UNIDAD MEDICINA FAM 84	2	31	33	6.06	93.94
COORDINACION DE PREVENC Y ATN A LA SALUD	20	313	333	6.01	93.99
UNIDAD MEDICINA FAM 38	3	47	50	6.00	94.00
UNIDAD MEDICINA FAM 54	3	47	50	6.00	94.00
UNIDAD MEDICINA FAM 41	4	63	67	5.97	94.03
UNIDAD MEDICA DE ATENCION AMBULATORIA	44	697	741	5.94	94.06
DIVISION DE CARDIOLOGIA	2	32	34	5.88	94.12
HOSP GRAL SUBZONA/MF 24 (PEDERNALES)	1	16	17	5.88	94.12
UNIDAD MED FAM C/HOSP 11	2	32	34	5.88	94.12
UNIDAD MED FAM C/HOSP 20 (PATZCUARO)	1	16	17	5.88	94.12
UNIDAD MED FAM C/HOSP 4 VALLADOLID	1	16	17	5.88	94.12
UNIDAD MEDICINA FAM 42	2	32	34	5.88	94.12
UNIDAD MEDICINA FAM 81	1	16	17	5.88	94.12
DIVISION DE NEURO MUSCULO ESQUELETICO	14	227	241	5.81	94.19
UNIDAD MEDICINA FAM 66	2	33	35	5.71	94.29
UNIDAD MEDICINA FAM 35	4	67	71	5.63	94.37



Tabla 40: Ocupación de plazas de acuerdo a Adscripción (*continuada*)

ADSCRIPCION	vacante	ocupada	total	porc_vacante	porc_ocupada
HOSP GRAL SUBZONA/MF 46 UMAN	4	68	72	5.56	94.44
UNIDAD MEDICINA FAM 140	3	51	54	5.56	94.44
UNIDAD MEDICINA FAM 52 MINATITLAN	1	17	18	5.56	94.44
UNIDAD MED FAM C/HOSP 2	2	35	37	5.41	94.59
UNIDAD MEDICINA FAM 51	2	35	37	5.41	94.59
UNIDAD MEDICINA FAM 4	7	123	130	5.38	94.62
UNIDAD MEDICINA FAM 11	5	89	94	5.32	94.68
UNIDAD MED FAM C/HOSP 21	1	18	19	5.26	94.74
UNIDAD MED FAM C/HOSP 33	1	18	19	5.26	94.74
UNIDAD MED FAM NO 18	1	18	19	5.26	94.74
UNIDAD MEDICA DE ATENCION AMBULATORIA 02	2	36	38	5.26	94.74
UNIDAD MEDICINA FAM 02 (HERMOSILLO)	1	18	19	5.26	94.74
UNIDAD MEDICINA FAM 3 GUADALUPE	1	18	19	5.26	94.74
UNIDAD MEDICINA FAM 22	3	55	58	5.17	94.83
DIVISION DE TRAUMATOLOGIA	35	654	689	5.08	94.92
DIVISION DE MEDICINA FAMILIAR	1	19	20	5.00	95.00
UNIDAD MED FAM C/HOSP 15	1	19	20	5.00	95.00
UNIDAD MED FAM C/HOSP 5	1	19	20	5.00	95.00
UNIDAD MED FAM C/HOSP 51 ACAYUCAN	1	19	20	5.00	95.00
UNIDAD MED FAM C/HOSP 24	3	58	61	4.92	95.08
COORDINACION DE SALUD EN EL TRABAJO	6	120	126	4.76	95.24
UNIDAD MEDICINA FAM 3	8	160	168	4.76	95.24
UNIDAD MEDICINA FAM 40	2	40	42	4.76	95.24
JEFATURA DE EDUCACION E INVESTIGA MEDICA	7	143	150	4.67	95.33
UNIDAD MEDICINA FAM 31	2	42	44	4.55	95.45
UNIDAD MEDICINA FAM 57	1	21	22	4.55	95.45
DIVISION DE ONCOLOGIA INMUNOLOGIA Y HEMA	3	65	68	4.41	95.59
COORDINACION CLINICA MEDICINA FAMILIAR	18	396	414	4.35	95.65
UNIDAD MED FAM C/HOSP 3	1	22	23	4.35	95.65
UNIDAD MEDICINA FAM 15 CANCUN	1	22	23	4.35	95.65
UNIDAD MEDICINA FAM 21 LA CRUZ	1	22	23	4.35	95.65
UNIDAD MEDICINA FAM 32	4	89	93	4.30	95.70
UNIDAD MEDICINA FAM 19	6	135	141	4.26	95.74
HOSP GRAL SUBZONA/MF 26	9	204	213	4.23	95.77
HOSP GRAL REGIONAL 1 CULIACAN	1	23	24	4.17	95.83
HOSP GRAL SUBZONA/MF 16 OMEALCA	1	23	24	4.17	95.83
HOSP GRAL SUBZONA/MF 7	1	23	24	4.17	95.83
UNIDAD MED FAM NO 17	1	23	24	4.17	95.83
HOSP GRAL SUBZONA/MF 3	3	71	74	4.05	95.95
UNIDAD MED FISICA (LAS BOMBAS VILLA COA)	2	48	50	4.00	96.00
UNIDAD MEDICA ATENCION AMBULATORIA 01	2	48	50	4.00	96.00
UNIDAD MEDICINA FAM 85	1	24	25	4.00	96.00
HOSP GRAL SUBZONA/MF 11	3	73	76	3.95	96.05
DIVISION DE EPIDEMIOLOGIA HOSPITALARIA	1	25	26	3.85	96.15



Tabla 40: Ocupación de plazas de acuerdo a Adscripción (*continuada*)

ADSCRIPCION	vacante	ocupada	total	porc_vacante	porc_ocupada
DIVISION DE HOSPITALES	1	25	26	3.85	96.15
UNIDAD MEDICINA FAM 27	3	77	80	3.75	96.25
H GRAL SUBZONA/MF 15 (MORELEON)	1	26	27	3.70	96.30
HOSPITAL GENERAL REGIONAL 1 (TIJUANA)	1	26	27	3.70	96.30
UNIDAD MEDICINA FAM 11 (CD LERDO)	1	26	27	3.70	96.30
UNIDAD MEDICINA FAM 67	1	27	28	3.57	96.43
COORDINACION DE GESTION MEDICA	3	83	86	3.49	96.51
UNIDAD MEDICA ATENCION AMBULATORIA	1	28	29	3.45	96.55
JEFATURA DE MEDICINA FAMILIAR	552	15696	16248	3.40	96.60
DIVISION DE GINECO-OBSTETRICIA	26	754	780	3.33	96.67
HOSP GRAL SUBZONA/MF 20 (SN L DE LA PAZ)	1	29	30	3.33	96.67
UNIDAD MEDICINA FAM 10	5	147	152	3.29	96.71
HOSP PSIQUIATRIA	1	30	31	3.23	96.77
UNIDAD MEDICINA FAM 6	5	150	155	3.23	96.77
HOSP GRAL SUBZONA/MF 5 TIZIMIN	2	61	63	3.17	96.83
UNIDAD MEDICINA FAMILIAR 60 JUAN PABLO	1	31	32	3.12	96.88
BANCO CENTRAL DE SANGRE	1	33	34	2.94	97.06
HOSP GRAL SUBZONA 7 (SN FCO DEL RINCON)	1	35	36	2.78	97.22
HOSP GRAL SUBZONA/MF 19	1	35	36	2.78	97.22
UNIDAD MEDICA DE ATENCION AMBULATORIA 55	1	36	37	2.70	97.30
UNIDAD MEDICINA FAM 8	3	109	112	2.68	97.32
UNIDAD MED FAM C/HOSP 13	1	37	38	2.63	97.37
UNIDAD MEDICINA FAM 25	2	74	76	2.63	97.37
UNIDAD MEDICINA FAM 14	2	82	84	2.38	97.62
UNIDAD MEDICINA FAM 58	1	41	42	2.38	97.62
UNIDAD MEDICINA FAM 49 (DURANGO)	1	44	45	2.22	97.78
UNIDAD MEDICINA FAM 34	3	137	140	2.14	97.86
UNIDAD MEDICINA FAM 18	2	92	94	2.13	97.87
SUBDIRECCION DE MEDICINA FAMILIAR	17	787	804	2.11	97.89
UNIDAD MEDICA DE ATENCION AMBULATORIA 01	3	142	145	2.07	97.93
UNIDAD MEDICINA FAM 2	2	96	98	2.04	97.96
UNIDAD MEDICINA FAM 9	2	97	99	2.02	97.98
UNIDAD MEDICINA FAM 5	3	146	149	2.01	97.99
UNIDAD MEDICINA FAM 12	2	102	104	1.92	98.08
HOSP GRAL DE SUBZONA 10 (GUANAJUATO)	1	53	54	1.85	98.15
UNIDAD MEDICINA FAM 30	1	54	55	1.82	98.18
UNIDAD MEDICINA FAM 86	1	57	58	1.72	98.28
UNIDAD MEDICINA FAM 55	1	65	66	1.52	98.48
UNIDAD MED FISICA	1	69	70	1.43	98.57
COORDINACION DE INFORM Y ANALISIS ESTRAT	1	71	72	1.39	98.61
UNIDAD MEDICINA FAM 13	1	76	77	1.30	98.70
UNIDAD MEDICINA FAM 23	1	80	81	1.23	98.77
HOSP GRAL ZONA 27	1	86	87	1.15	98.85
HOSP GRAL SUBZONA/MF 08	1	88	89	1.12	98.88



Tabla 40: Ocupación de plazas de acuerdo a Adscripción (*continuada*)

ADSCRIPCION	vacante	ocupada	total	porc_vacante	porc_ocupada
ADMINISTRACION	1	89	90	1.11	98.89
UNIDAD MEDICINA FAM 15	1	119	120	0.83	99.17
ALBERCA OLIMPICA	0	2	2	0.00	100.00
BECADOS IMSS	0	675	675	0.00	100.00
BECADOS MEDICOS	0	359	359	0.00	100.00
CENTRO DE INSTRUMENTOS	0	2	2	0.00	100.00
CENTRO DE SEG SOCIAL (COLIMA)	0	1	1	0.00	100.00
CENTRO VACACIONAL IMSS METEPEC	0	1	1	0.00	100.00
CENTRO VACACIONAL LA TRINIDAD	0	1	1	0.00	100.00
CENTRO VACACIONAL OAXTEPEC	0	3	3	0.00	100.00
COMISION DE VIGILANCIA	0	1	1	0.00	100.00
COMISIONADOS SINDICATO	0	191	191	0.00	100.00
COMISIONADOS SNTSS	0	11	11	0.00	100.00
CONS EXTERNA ESPEC	0	1	1	0.00	100.00
CONS MED 09 FCA MEXIQUITO	0	1	1	0.00	100.00
CONS MED 10 FCA STA ANITA	0	1	1	0.00	100.00
CONSULT MED 03 EJ 11 DE ABRI	0	2	2	0.00	100.00
CONSULT MED NO 36 TAPILULA	0	2	2	0.00	100.00
CONSULTORIO MED 9 PUNTA ALLEN	0	1	1	0.00	100.00
CONSULTORIO MED 18 HGSMF5	0	2	2	0.00	100.00
CONSULTORIO MED 19 HGSMF5	0	15	15	0.00	100.00
CONSULTORIO MED 21 HGSMF2	0	2	2	0.00	100.00
CONSULTORIO MED 22 HGZMF1	0	2	2	0.00	100.00
CONSULTORIO MED CFE UMF 2	0	2	2	0.00	100.00
CONSULTORIO MED HGZ/MF 35 TLACOTALPAN	0	1	1	0.00	100.00
CONSULTORIO MED HGZ/MF 4	0	6	6	0.00	100.00
CONSULTORIO MED NO 08	0	1	1	0.00	100.00
CONSULTORIO MED SO HGZMF1	0	1	1	0.00	100.00
CONSULTORIO MED UMF 27	0	4	4	0.00	100.00
CONSULTORIO MED UMF No 2 (HERMOSILLO)	0	8	8	0.00	100.00
CONSULTORIO MEDICO	0	3	3	0.00	100.00
CONSULTORIO MEDICO 10 AKUMAL	0	1	1	0.00	100.00
CONSULTORIO MEDICO 15	0	2	2	0.00	100.00
CONSULTORIO MEDICO 15 SAN JOSE TZAL	0	1	1	0.00	100.00
CONSULTORIO MEDICO 22	0	3	3	0.00	100.00
CONSULTORIO MEDICO 24 DZEMUL	0	1	1	0.00	100.00
CONSULTORIO MEDICO 25 BACA	0	1	1	0.00	100.00
CONSULTORIO MEDICO 26 CANSAHCAB	0	2	2	0.00	100.00
CONSULTORIO MEDICO 27 DZILAM GLEZ	0	1	1	0.00	100.00
CONSULTORIO MEDICO 29 SUMA	0	1	1	0.00	100.00
CONSULTORIO MEDICO 3 UMF 6	0	1	1	0.00	100.00
CONSULTORIO MEDICO 30 TEMAX	0	1	1	0.00	100.00
CONSULTORIO MEDICO 34 CACALCHEN	0	3	3	0.00	100.00
CONSULTORIO MEDICO 36 HOCTUN	0	3	3	0.00	100.00



Tabla 40: Ocupación de plazas de acuerdo a Adscripción (*continuada*)

ADSCRIPCION	vacante	ocupada	total	porc_vacante	porc_ocupada
CONSULTORIO MEDICO 37 HOCABA	0	1	1	0.00	100.00
CONSULTORIO MEDICO 38 TAHMEK	0	1	1	0.00	100.00
CONSULTORIO MEDICO 40 HUHI	0	1	1	0.00	100.00
CONSULTORIO MEDICO 43 TIMUCUY	0	1	1	0.00	100.00
CONSULTORIO MEDICO 47 CHOCHOLA	0	1	1	0.00	100.00
CONSULTORIO MEDICO 48 ABALA	0	1	1	0.00	100.00
CONSULTORIO MEDICO 5 UMF 6	0	1	1	0.00	100.00
CONSULTORIO MEDICO 51 CHICXULUB	0	1	1	0.00	100.00
CONSULTORIO MEDICO 7	0	1	1	0.00	100.00
CONSULTORIO MEDICO HECELCHACAN	0	1	1	0.00	100.00
CONSULTORIO MEDICO No 18	0	5	5	0.00	100.00
CONSULTORIO MEDICO No 32 TEPAKAN	0	1	1	0.00	100.00
CONSULTORIO MEDICO No 33 TEKANTO	0	1	1	0.00	100.00
CONSULTORIO MEDICO No 35 TEKAL VENEGAS	0	1	1	0.00	100.00
CONSULTORIO MEDICO NO 39 HOMUN	0	1	1	0.00	100.00
CONSULTORIO MEDICO NO 42 SEYE	0	1	1	0.00	100.00
CONSULTORIO MEDICO NO 44 TECOH	0	3	3	0.00	100.00
CONSULTORIO MEDICO No 45 TEKIT	0	1	1	0.00	100.00
CONSULTORIO MEDICO UMF 1	0	1	1	0.00	100.00
CONSULTORIO MEDICO UMF 11	0	2	2	0.00	100.00
CONSULTORIO MEDICO UMF 14	0	2	2	0.00	100.00
CONSULTORIO MEDICO UMF 37	0	4	4	0.00	100.00
CONSULTORIO MEDICO UMF 50	0	3	3	0.00	100.00
CONSULTORIO MEDICO UMFH51 J CARRANZA	0	2	2	0.00	100.00
CONSULTORIO MEDICO VIESCA UMF 83	0	1	1	0.00	100.00
COORD CALIDAD INSUMOS Y LAB ESPECIALIZA	0	1	1	0.00	100.00
COORD DE EVALUACION DE CALIDAD MEDICA	0	1	1	0.00	100.00
COORD DE UNIDADES MED DE ALT ESP	0	1	1	0.00	100.00
COORD DONACIO TRASPLAN ORGANOS TEJI CELU	0	1	1	0.00	100.00
COORD HOSPITALA DONAC ORGAN TEJIDOS UMAE	0	1	1	0.00	100.00
COORD TEC SERVICIOS MEDICOS INDIRECTOS	0	12	12	0.00	100.00
COORD TECNICA DE INFRAESTRUCTURA MEDICA	0	2	2	0.00	100.00
COORDINACION DE ASUNTOS CONTENCIOSOS	0	1	1	0.00	100.00
COORDINACION DE ATENCION ONCOLOGICA	0	2	2	0.00	100.00
COORDINACION DE INNOVACION EN SALUD	0	6	6	0.00	100.00
COORDINACION DE INVEST EN SALUD	0	2	2	0.00	100.00
COORDINACION DE INVESTIGACION EN SALUD	0	3	3	0.00	100.00
COORDINACION DE UNIDADES SEGUNDO NIVEL	0	1	1	0.00	100.00
DEPARTAMENTO DE GUARDERIAS	0	1	1	0.00	100.00
DEPTO DE SALUD EN EL TRABAJO	0	2	2	0.00	100.00
DIRECCION DE EDUCACION E INVEST EN SALUD	0	23	23	0.00	100.00
DIRECCION DE ENFERMERIA	0	1	1	0.00	100.00
DIRECCION DE PRESTACIONES MEDICAS	0	1	1	0.00	100.00
DIV AUDIT OPERACION SERV MEDIC	0	2	2	0.00	100.00



Tabla 40: Ocupación de plazas de acuerdo a Adscripción (*continuada*)

ADSCRIPCION	vacante	ocupada	total	porc_vacante	porc_ocupada
DIV DE ATN GINECOBISTETRICIA Y PERINATAL	0	12	12	0.00	100.00
DIV DE CUMPLIMIENTO NORMATIVIDAD MEDICA	0	5	5	0.00	100.00
DIV DE EVALUACION DE TECNOLOGIAS EN SALU	0	19	19	0.00	100.00
DIV DE INTEGRACION ESTRATEGICA SECTORIAL	0	1	1	0.00	100.00
DIV DE VINCULO Y DESA EN SALUD MENT Y ADIC	0	4	4	0.00	100.00
DIV DESARROLLO DE LA INVESTIGACION SALUD	0	7	7	0.00	100.00
DIV DESARROLLO PROCESO EDUCATIVO SALUD	0	7	7	0.00	100.00
DIV EVALUACION Y RENDICION DE CUENTAS	0	7	7	0.00	100.00
DIV INNOVACION REGULA INVESTIGACION SALUD	0	4	4	0.00	100.00
DIV MEJORA GESTION E INTERACCION MEDICA	0	6	6	0.00	100.00
DIV VIGILANCIA EPIDEMIOLOGICA ENFERMEDAD NO TRANSMISIBLE	0	11	11	0.00	100.00
DIV VIGILANCIA EPIDEMIOLOGICA ENFERMEDAD TRANSMISIBLE	0	14	14	0.00	100.00
DIVISION ATENCION ONCOLOGICA PEDIATRICA	0	6	6	0.00	100.00
DIVISION DE ANALISIS EN SALUD	0	6	6	0.00	100.00
DIVISION DE AREAS MEDICAS	0	9	9	0.00	100.00
DIVISION DE ATENCION A QUEJAS MEDICAS	0	5	5	0.00	100.00
DIVISION DE ATENCION MEDICA EN UMAE	0	9	9	0.00	100.00
DIVISION DE ATENCION ONCOLOGICA ADULTOS	0	2	2	0.00	100.00
DIVISION DE CALIDAD MEDICA	0	5	5	0.00	100.00
DIVISION DE DISCAPACIDAD PARA EL TRABAJO	0	8	8	0.00	100.00
DIVISION DE DONACION Y TRASPLANTES	0	4	4	0.00	100.00
DIVISION DE ECONOMIA DE LA SALUD	0	4	4	0.00	100.00
DIVISION DE EDUCACION E INVESTIGACION MEDICA	0	1	1	0.00	100.00
DIVISION DE EDUCACION E INVESTIGACION MEDICA	0	4	4	0.00	100.00
DIVISION DE EVALUACION ACCION COMUNICATIVA VERIFICACION PROCESO	0	1	1	0.00	100.00
DIVISION DE EVALUACION MEDICA SERVICIO APOYO	0	1	1	0.00	100.00
DIVISION DE EVALUACION PRESTACIONES MEDICAS	0	9	9	0.00	100.00
DIVISION DE INFORMACION EN SALUD	0	1	1	0.00	100.00
DIVISION DE PREVENCION DE RIESGOS DE TRABAJO	0	3	3	0.00	100.00
DIVISION DE REGULACION DE UMAE	0	4	4	0.00	100.00
DIVISION DE RIESGOS DE TRABAJO	0	8	8	0.00	100.00
DIVISION DE SALUD EN EL TRABAJO (DIST)	0	3	3	0.00	100.00
DIVISION FORMACION RECURSOS HUMANOS SALUD	0	13	13	0.00	100.00
DIVISION LABORATORIOS ESPECIALIZADOS	0	2	2	0.00	100.00
DIVISION DE EXCELENCIA CLINICA	0	12	12	0.00	100.00
GUARDIA HUMANOS ASEGURADOS (POZA RICA)	0	1	1	0.00	100.00
GUARDIA HUMANOS ASEGURADOS 03 (ALV OBREGON 217)	0	1	1	0.00	100.00
GUARDIA HUMANOS ASEGURADOS 08 (MIGUEL CABRERA 44)	0	1	1	0.00	100.00
GUARDIA HUMANOS ASEGURADOS 1 (JALAPA)	0	1	1	0.00	100.00
GUARDIA HUMANOS ASEGURADOS 1 (JUAREZ)	0	1	1	0.00	100.00
GUARDIA HUMANOS ASEGURADOS 1 (TEHUACAN)	0	1	1	0.00	100.00
GUARDIA HUMANOS ASEGURADOS 1 (VERACRUZ)	0	1	1	0.00	100.00
GUARDIA HUMANOS ASEGURADOS 10 (GPE VICTORIA 9)	0	1	1	0.00	100.00
GUARDIA HUMANOS ASEGURADOS 17 (ORIENTE 253 SUR 12)	0	1	1	0.00	100.00



Tabla 40: Ocupación de plazas de acuerdo a Adscripción (*continuada*)

ADSCRIPCION	vacante	ocupada	total	porc_vacante	porc_ocupada
GUARD H MAD ASEG 19 (ERMITA IXTAPA 407)	0	1	1	0.00	100.00
GUARD H MAD ASEG 2 (CHIH)	0	1	1	0.00	100.00
GUARD H MAD ASEG 2 (JUAREZ)	0	2	2	0.00	100.00
GUARD H MAD ASEG 2 (PUEBLA)	0	1	1	0.00	100.00
GUARD H MAD ASEG 20 (SN FDO 279 TLALPAN)	0	1	1	0.00	100.00
GUARD H MAD ASEG 22 (ERMITA IXTAPAL 940)	0	1	1	0.00	100.00
GUARD H MAD ASEG 24 (CALZ TLALPAN 3329)	0	1	1	0.00	100.00
GUARD H MAD ASEG 27 (AV MORELOS 162)	0	1	1	0.00	100.00
GUARD H MAD ASEG 28 (CALZ VIGA 157 159)	0	1	1	0.00	100.00
GUARD H MAD ASEG 29 (E ZAPATA 6 COYUYA)	0	1	1	0.00	100.00
GUARD H MAD ASEG 3	0	2	2	0.00	100.00
GUARD H MAD ASEG 3 (CHIH)	0	1	1	0.00	100.00
GUARD H MAD ASEG 3 (PUEBLA)	0	1	1	0.00	100.00
GUARD H MAD ASEG 30 (EUGENIA 200)	0	1	1	0.00	100.00
GUARD H MAD ASEG 33 (AV SN JERONIMO 33)	0	1	1	0.00	100.00
GUARD H MAD ASEG 38 (AGRICULTURA 96)	0	1	1	0.00	100.00
GUARD H MAD ASEG 4	0	1	1	0.00	100.00
GUARD H MAD ASEG 4 (CHIH)	0	1	1	0.00	100.00
GUARD H MAD ASEG 4 (JUAREZ)	0	1	1	0.00	100.00
GUARD H MAD ASEG 40 (MADRID 40)	0	1	1	0.00	100.00
GUARD H MAD ASEG 49 (DR GARCIA DIEGO 175)	0	1	1	0.00	100.00
GUARD H MAD ASEG 5	0	2	2	0.00	100.00
GUARD H MAD ASEG 5 (CHIH)	0	1	1	0.00	100.00
GUARD H MAD ASEG 7 (NI?O PERDIDO 630)	0	1	1	0.00	100.00
GUARDERIA HIJOS MADRES ASEGURADAS No. 01	0	1	1	0.00	100.00
GUARDERIA HIJOS MADRES ASEGURADAS NO. 03	0	9	9	0.00	100.00
GUARDERIA HIJOS MADRES ASEGURADAS NO. 04	0	5	5	0.00	100.00
GUARDERIA HIJOS MADRES ASEGURADAS NO. 06	0	3	3	0.00	100.00
GUARDERIA HIJOS MADRES ASEGURADAS NO. 07	0	1	1	0.00	100.00
GUARDERIA HIJOS MADRES ASEGURADAS NO. 09	0	1	1	0.00	100.00
GUARDERIA HIJOS MADRES ASEGURADAS NO. 11	0	1	1	0.00	100.00
GUARDERIA HIJOS MADRES ASEGURADAS NO. 12	0	1	1	0.00	100.00
GUARDERIA HIJOS MADRES ASEGURADAS NO. 13	0	1	1	0.00	100.00
GUARDERIA HIJOS MADRES ASEGURADAS NO. 14	0	1	1	0.00	100.00
GUARDERIA HIJOS MADRES ASEGURADAS NO. 15	0	1	1	0.00	100.00
GUARDERIA HIJOS MADRES ASEGURADAS NO. 18	0	1	1	0.00	100.00
GUARDERIA HIJOS MADRES ASEGURADAS NO. 21	0	1	1	0.00	100.00
GUARDERIA HIJOS MADRES ASEGURADAS NO. 23	0	1	1	0.00	100.00
GUARDERIA HIJOS MADRES ASEGURADAS NO. 26	0	1	1	0.00	100.00
GUARDERIA HIJOS MADRES ASEGURADAS NO. 32	0	1	1	0.00	100.00
GUARDERIA HIJOS MADRES ASEGURADAS NO. 34	0	1	1	0.00	100.00
GUARDERIA HIJOS MADRES ASEGURADAS NO. 35	0	1	1	0.00	100.00
GUARDERIA HIJOS MADRES ASEGURADAS NO. 36	0	1	1	0.00	100.00
GUARDERIA HIJOS MADRES ASEGURADAS NO. 37	0	1	1	0.00	100.00



Tabla 40: Ocupación de plazas de acuerdo a Adscripción (*continuada*)

ADSCRIPCION	vacante	ocupada	total	porc_vacante	porc_ocupada
GUARDERIA HIJOS MADRES ASEGURADAS NO. 39	0	1	1	0.00	100.00
GUARDERIA HIJOS MADRES ASEGURADAS NO. 41	0	1	1	0.00	100.00
GUARDERIA HIJOS MADRES ASEGURADAS NO. 43	0	1	1	0.00	100.00
GUARDERIA HIJOS MADRES ASEGURADAS NO. 44	0	1	1	0.00	100.00
GUARDERIA HIJOS MADRES ASEGURADAS NO. 45	0	1	1	0.00	100.00
GUARDERIA HIJOS MADRES ASEGURADAS NO. 46	0	1	1	0.00	100.00
GUARDERIA HIJOS MADRES ASEGURADAS NO. 47	0	1	1	0.00	100.00
GUARDERIA HIJOS MADRES ASEGURADAS NO. 52	0	1	1	0.00	100.00
GUARDERIA HIJOS MADRES EMP IMSS III	0	2	2	0.00	100.00
GUARDERIA HIJOS MADRES EMPLEA IMSS VII	0	1	1	0.00	100.00
GUARDERIA HIJOS MADRES EMPLEADAS IMSS V	0	1	1	0.00	100.00
GUARDERIA HIJOS MADRES EMPLEADAS IMSS VI	0	1	1	0.00	100.00
GUARDERIA HIJOS MADRES EMPLEADAS NO. 01	0	1	1	0.00	100.00
GUARDERIA HIJOS MADRES EMPLEADAS NO. 02	0	2	2	0.00	100.00
GUARDERIA HIJOS MADRES EMPLEADAS NO. 04	0	2	2	0.00	100.00
GUARDERIA HIJOS MADRES EMPLEADAS NO. 08	0	1	1	0.00	100.00
H G Z No 03 (NAVOJOA)	0	2	2	0.00	100.00
H G Z No 04 (GUAYMAS)	0	1	1	0.00	100.00
H G Z No 02 (HERMOSILLO)	0	1	1	0.00	100.00
HOSP GINECO/OBS/MF 7	0	1	1	0.00	100.00
HOSP GRAL DE ZONA 15	0	6	6	0.00	100.00
HOSP ESPECIALIDADES	0	18	18	0.00	100.00
HOSP ESPECIALIDADES 02 (OBREGON)	0	7	7	0.00	100.00
HOSP ESPECIALIDADES 1 (LEON)	0	2	2	0.00	100.00
HOSP ESPECIALIDADES 25	0	7	7	0.00	100.00
HOSP ESPECIALIDADES 71	0	1	1	0.00	100.00
HOSP GENERAL DE ZONA 92	0	1	1	0.00	100.00
HOSP GENERAL REGIONAL ORIZABA	0	1	1	0.00	100.00
HOSP GINECO OBST/MF 60	0	1	1	0.00	100.00
HOSP GINECO OBSTETRICIA23	0	1	1	0.00	100.00
HOSP GINECO PEDIATRIA 3 A	0	1	1	0.00	100.00
HOSP GINECO PEDIATRIA MF/ 31	0	1	1	0.00	100.00
HOSP GINECO-PEDIATRIA (HERMOSILLO)	0	1	1	0.00	100.00
HOSP GINECO-PEDIATRIA N 2 MOCHIS	0	1	1	0.00	100.00
HOSP GINECOOBSTETRCIA221	0	1	1	0.00	100.00
HOSP GINECOOBSTETRICIA 15	0	1	1	0.00	100.00
HOSP GINECOPEDIATRIA 48 (LEON)	0	4	4	0.00	100.00
HOSP GRAL DE ZONA/MF 2	0	1	1	0.00	100.00
HOSP GRAL REGIONAL 1	0	2	2	0.00	100.00
HOSP GRAL REGIONAL 1 (CHIHUAHUA)	0	1	1	0.00	100.00
HOSP GRAL REGIONAL 12 BENITO JUAREZ	0	1	1	0.00	100.00
HOSP GRAL REGIONAL 196	0	1	1	0.00	100.00
HOSP GRAL REGIONAL 20 (TIJUANA)	0	1	1	0.00	100.00
HOSP GRAL REGIONAL 45 (GUADALAJARA)	0	1	1	0.00	100.00



Tabla 40: Ocupación de plazas de acuerdo a Adscripción (*continuada*)

ADSCRIPCION	vacante	ocupada	total	porc_vacante	porc_ocupada
HOSP GRAL REGIONAL 46 (GUADALAJARA)	0	1	1	0.00	100.00
HOSP GRAL REGIONAL 6	0	2	2	0.00	100.00
HOSP GRAL REGIONAL 72	0	1	1	0.00	100.00
HOSP GRAL SUBZONA 185	0	1	1	0.00	100.00
HOSP GRAL SUBZONA 6 (TECATE)	0	2	2	0.00	100.00
HOSP GRAL SUBZONA C/MED FAM 30 GUAMUCHIL	0	3	3	0.00	100.00
HOSP GRAL SUBZONA/MF 10	0	1	1	0.00	100.00
HOSP GRAL SUBZONA/MF 12 (SN LUIS R COL)	0	2	2	0.00	100.00
HOSP GRAL SUBZONA/MF 28	0	16	16	0.00	100.00
HOSP GRAL SUBZONA/MF 3 MOTUL	0	59	59	0.00	100.00
HOSP GRAL SUBZONA/MF 4 NAVOLATO	0	2	2	0.00	100.00
HOSP GRAL SUBZONA/MF 6 (COSTA HILLO)	0	39	39	0.00	100.00
HOSP GRAL ZONA 67 APODACA	0	2	2	0.00	100.00
HOSP GRAL ZONA /MF 18	0	1	1	0.00	100.00
HOSP GRAL ZONA /MF 2	0	11	11	0.00	100.00
HOSP GRAL ZONA /MF 8 (ENSENADA)	0	1	1	0.00	100.00
HOSP GRAL ZONA 1	0	13	13	0.00	100.00
HOSP GRAL ZONA 10	0	1	1	0.00	100.00
HOSP GRAL ZONA 11	0	5	5	0.00	100.00
HOSP GRAL ZONA 14 (GUADALAJARA)	0	2	2	0.00	100.00
HOSP GRAL ZONA 15	0	1	1	0.00	100.00
HOSP GRAL ZONA 17	0	1	1	0.00	100.00
HOSP GRAL ZONA 194	0	11	11	0.00	100.00
HOSP GRAL ZONA 1A	0	2	2	0.00	100.00
HOSP GRAL ZONA 2	0	1	1	0.00	100.00
HOSP GRAL ZONA 21 (TEPATITLAN)	0	2	2	0.00	100.00
HOSP GRAL ZONA 24	0	1	1	0.00	100.00
HOSP GRAL ZONA 252	0	1	1	0.00	100.00
HOSP GRAL ZONA 2A	0	2	2	0.00	100.00
HOSP GRAL ZONA 3 CANCUN	0	1	1	0.00	100.00
HOSP GRAL ZONA 30	0	1	1	0.00	100.00
HOSP GRAL ZONA 30 (MEXICALI)	0	19	19	0.00	100.00
HOSP GRAL ZONA 32	0	1	1	0.00	100.00
HOSP GRAL ZONA 33	0	2	2	0.00	100.00
HOSP GRAL ZONA 35	0	3	3	0.00	100.00
HOSP GRAL ZONA 4	0	2	2	0.00	100.00
HOSP GRAL ZONA 4 (CELAYA)	0	1	1	0.00	100.00
HOSP GRAL ZONA 47	0	1	1	0.00	100.00
HOSP GRAL ZONA 49 (LOS MOCHIS)	0	1	1	0.00	100.00
HOSP GRAL ZONA 5	0	5	5	0.00	100.00
HOSP GRAL ZONA 51 (GOMEZ PALACIO)	0	5	5	0.00	100.00
HOSP GRAL ZONA 53	0	1	1	0.00	100.00
HOSP GRAL ZONA 57	0	1	1	0.00	100.00
HOSP GRAL ZONA 58	0	1	1	0.00	100.00



Tabla 40: Ocupación de plazas de acuerdo a Adscripción (*continuada*)

ADSCRIPCION	vacante	ocupada	total	porc_vacante	porc_ocupada
HOSP GRAL ZONA 6	0	5	5	0.00	100.00
HOSP GRAL ZONA 6 (CD JUAREZ)	0	1	1	0.00	100.00
HOSP GRAL ZONA 68	0	1	1	0.00	100.00
HOSP GRAL ZONA 8 (URUAPAN)	0	4	4	0.00	100.00
HOSP GRAL ZONA 8 CORDOBA	0	1	1	0.00	100.00
HOSP GRAL ZONA 89 (GUADALAJARA)	0	2	2	0.00	100.00
HOSP GRAL ZONA 98	0	1	1	0.00	100.00
HOSP GRAL ZONA C/MF 24	0	1	1	0.00	100.00
HOSP GRAL ZONA C/MF 7	0	2	2	0.00	100.00
HOSP GRAL ZONA MF 2	0	2	2	0.00	100.00
HOSP GRAL ZONA MF 4 (ZAMORA)	0	3	3	0.00	100.00
HOSP GRAL ZONA NO 13	0	1	1	0.00	100.00
HOSP GRAL ZONA/MF 1 CHETUMAL	0	2	2	0.00	100.00
HOSP GRAL ZONA/MF 11 (CD DELICIAS)	0	2	2	0.00	100.00
HOSP GRAL ZONA/MF 12 (L CARDENAS)	0	3	3	0.00	100.00
HOSP GRAL ZONA/MF 16	0	1	1	0.00	100.00
HOSP GRAL ZONA/MF 16 (CD CUAUHTEMOC)	0	2	2	0.00	100.00
HOSP GRAL ZONA/MF 2 (IRAPUATO)	0	1	1	0.00	100.00
HOSP GRAL ZONA/MF 21 (LEON)	0	1	1	0.00	100.00
HOSP GRAL ZONA/MF 23 (HIDALGO DEL PARRAL)	0	1	1	0.00	100.00
HOSP GRAL ZONA/MF 24	0	6	6	0.00	100.00
HOSP GRAL ZONA/MF 26	0	1	1	0.00	100.00
HOSP GRAL ZONA/MF 28 COSTA RICA	0	1	1	0.00	100.00
HOSP GRAL ZONA/MF 29	0	1	1	0.00	100.00
HOSP GRAL ZONA/MF 3	0	1	1	0.00	100.00
HOSP GRAL ZONA/MF 3 (MAZATLAN)	0	1	1	0.00	100.00
HOSP GRAL ZONA/MF 3 (SALAMANCA)	0	1	1	0.00	100.00
HOSP GRAL ZONA/MF 32 GUASAVE	0	1	1	0.00	100.00
HOSP GRAL ZONA/MF 32 MINATITLAN	0	1	1	0.00	100.00
HOSP GRAL ZONA/MF 35 COSAMALOAPAN	0	3	3	0.00	100.00
HOSP GRAL ZONA/MF 36 COATZACOALCOS	0	1	1	0.00	100.00
HOSP GRAL ZONA/MF 42	0	1	1	0.00	100.00
HOSP GRAL ZONA/MF 6	0	1	1	0.00	100.00
HOSP GRAL ZONA/MF 6 (OCOTLAN)	0	1	1	0.00	100.00
HOSP GRAL ZONA/MF 76	0	1	1	0.00	100.00
HOSP GRAL ZONA/MF 8	0	1	1	0.00	100.00
HOSP GRAL ZONA/MF 9 (CD GUZMAN)	0	1	1	0.00	100.00
HOSP ORTOPEDIA	0	1	1	0.00	100.00
HOSP PSIQUIATRIA 22	0	1	1	0.00	100.00
HOSP PSIQUIATRIA/MF 10	0	1	1	0.00	100.00
HOSP TRAUMA Y ORTO	0	3	3	0.00	100.00
HOSPITAL CARDIOLOGIA	0	1	1	0.00	100.00
HOSPITAL DE CARDIOLOGIA NO 34	0	2	2	0.00	100.00
HOSPITAL DE ESPECIALIDADES	0	1	1	0.00	100.00



Tabla 40: Ocupación de plazas de acuerdo a Adscripción (*continuada*)

ADSCRIPCION	vacante	ocupada	total	porc_vacante	porc_ocupada
HOSPITAL DE PEDIATRIA	0	1	1	0.00	100.00
HOSPITAL DE PSIQUIATRIA	0	2	2	0.00	100.00
HOSPITAL GENERAL DE SUBZONA 38	0	1	1	0.00	100.00
HOSPITAL GENERAL DE ZONA 18 PLAYA DEL CA	0	3	3	0.00	100.00
HOSPITAL GENERAL DE ZONA 197	0	1	1	0.00	100.00
HOSPITAL GENERAL DE ZONA 20 TLAHUAC	0	1	1	0.00	100.00
HOSPITAL GENERAL DE ZONA 33	0	1	1	0.00	100.00
HOSPITAL GENERAL DE ZONA 36	0	1	1	0.00	100.00
HOSPITAL GENERAL DE ZONA 46	0	15	15	0.00	100.00
HOSPITAL GENERAL DE ZONA 83 (MORELIA)	0	3	3	0.00	100.00
HOSPITAL GENERAL DE ZONA 86	0	1	1	0.00	100.00
HOSPITAL GENERAL DE ZONA C/UMAA 50	0	1	1	0.00	100.00
HOSPITAL GENERAL DE ZONA CON UMAA NO 7	0	1	1	0.00	100.00
HOSPITAL GENERAL DE ZONA No 2	0	1	1	0.00	100.00
HOSPITAL GENERAL REGIONAL 02	0	1	1	0.00	100.00
HOSPITAL GENERAL REGIONAL 1	0	21	21	0.00	100.00
HOSPITAL GENERAL REGIONAL 110	0	2	2	0.00	100.00
HOSPITAL GENERAL REGIONAL 17	0	3	3	0.00	100.00
HOSPITAL GENERAL REGIONAL 180	0	1	1	0.00	100.00
HOSPITAL GENERAL REGIONAL 2	0	22	22	0.00	100.00
HOSPITAL GENERAL REGIONAL 200	0	2	2	0.00	100.00
HOSPITAL GENERAL REGIONAL 251	0	1	1	0.00	100.00
HOSPITAL GENERAL REGIONAL 270 (REYNOSA)	0	1	1	0.00	100.00
HOSPITAL GENERAL REGIONAL 58 LEON	0	2	2	0.00	100.00
HOSPITAL GENERAL REGIONAL 66 (CD JUAREZ)	0	1	1	0.00	100.00
HOSPITAL GENERAL REGIONAL C/UMAA 2	0	1	1	0.00	100.00
HOSPITAL GENERAL REGIONAL NO 1 (MORELIA)	0	1	1	0.00	100.00
HOSPITAL GENERAL ZONA C/MED FAM 02	0	1	1	0.00	100.00
HOSPITAL GINECO-OBSTETRICIA 4	0	6	6	0.00	100.00
HOSPITAL GRAL DE ZONA N 2 FRESNILLO	0	14	14	0.00	100.00
HOSPITAL ONCOLOGIA	0	2	2	0.00	100.00
HOSPITALIZACION EXT HGR45	0	5	5	0.00	100.00
JEFATURA DE EDUCACION E INVEST MED	0	1	1	0.00	100.00
LABORATORIO DE CITOLOGIA EXFOLIATIVA	0	3	3	0.00	100.00
OFNA AUX NIVEL D HUAJUAPAN	0	1	1	0.00	100.00
OAD ESTATAL ZACATECAS	0	1	1	0.00	100.00
PTO DE FABRICA HGS/MF 23	0	2	2	0.00	100.00
PTO DE FCA 72 UMF 61	0	3	3	0.00	100.00
PTO ENF 39 UMF 31	0	1	1	0.00	100.00
PTO ENFER TERMoeLECTRICA	0	1	1	0.00	100.00
PTO ENFERM 103 HGS/MF 2	0	1	1	0.00	100.00
PTO ENFERM 125 UMF 81	0	1	1	0.00	100.00
PTO ENFERM 130 HGS/MF 7	0	7	7	0.00	100.00
PTO ENFERM 20	0	2	2	0.00	100.00



Tabla 40: Ocupación de plazas de acuerdo a Adscripción (*continuada*)

ADSCRIPCION	vacante	ocupada	total	porc_vacante	porc_ocupada
PTO ENFERM 47 UMF 10	0	1	1	0.00	100.00
PTO ENFERM 5 UMF 12	0	1	1	0.00	100.00
PTO ENFERM 92 UMF/H 3	0	1	1	0.00	100.00
PTO ENFERM FFCC UMF 5 E CANDELARIA	0	1	1	0.00	100.00
PTO ENFERM HGZ/MF 1 A V BONFIL	0	1	1	0.00	100.00
PTO ENFERM UMF 10	0	1	1	0.00	100.00
PTO FABRICA EST CHURUBUSCO UMF 15	0	2	2	0.00	100.00
PTO FABRICA TRANSP ELECT DF UMF 15	0	1	1	0.00	100.00
PTO FCA 41 UMF 32	0	3	3	0.00	100.00
PTO FCA 63 HGZ 11	0	2	2	0.00	100.00
PTO FCA 69 CFE HGS/MF 26	0	5	5	0.00	100.00
PTO FCA 75 UMF 60	0	1	1	0.00	100.00
PTO FCA AHMSA 34 HGZ/MF 7	0	4	4	0.00	100.00
PTO FCA CFE UMF 10	0	2	2	0.00	100.00
PTO FCA CFE UMF 38	0	1	1	0.00	100.00
PTO FCA CFE UMF 45	0	2	2	0.00	100.00
PTO FCA CFE UMF 5	0	1	1	0.00	100.00
PTO FCA CFE UMF/H 19	0	1	1	0.00	100.00
PTO FCA CIA MINERA UMF 21	0	3	3	0.00	100.00
PTO FCA FF CC UMF 29	0	6	6	0.00	100.00
PTO FCA HGZ/MF 36	0	5	5	0.00	100.00
PTO FCA PLANTA TERMO CFE	0	1	1	0.00	100.00
PTO FCA PTA CFE UMF 61	0	3	3	0.00	100.00
PTO FCA SAN ESPA/OL UMF 5	0	1	1	0.00	100.00
PTO FCA TAMBACA UMF/H 12	0	1	1	0.00	100.00
PTO FCA UMF 30	0	1	1	0.00	100.00
PUESTO DE ENFERMERA CENASE U M F 22	0	1	1	0.00	100.00
PUESTO DE FABRICA CHAPULTEPEC U M F No	0	2	2	0.00	100.00
REHABILITACION INTEGRAL	0	8	8	0.00	100.00
RESIDENTES	0	1	1	0.00	100.00
SECTOR OBRERO - CROC	0	1	1	0.00	100.00
TALLER DE PROTESIS Y ORTESIS	0	1	1	0.00	100.00
U DE INV BIOMEDICA ONCOLOGICA GENOMICA	0	3	3	0.00	100.00
U INV EPIDEM SERV SALUD AREA ENVEJ S XXI	0	4	4	0.00	100.00
U INV MED EPID CLIN H ESPEC S XXI	0	6	6	0.00	100.00
U INV MED EPID CLIN H PED S XXI	0	8	8	0.00	100.00
U INV MED M REPROD HGO4	0	11	11	0.00	100.00
U INVEST MED ENF INFECC Y PARASIT S XXI	0	13	13	0.00	100.00
U INVEST EPIDEM Y SERVS DE SALUD S XXI	0	5	5	0.00	100.00
U INVEST MED EN FARMACOLOGIA S XXI	0	4	4	0.00	100.00
U INVEST MED EN NUTRICION S XXI	0	4	4	0.00	100.00
U INVEST MED EN BIOQUIM S XXI	0	7	7	0.00	100.00
U INVEST MED EN ENF METABOLICAS S XXI	0	5	5	0.00	100.00
U INVEST MED EN GENET HUMANA S XXI	0	8	8	0.00	100.00



Tabla 40: Ocupación de plazas de acuerdo a Adscripción (*continuada*)

ADSCRIPCION	vacante	ocupada	total	porc_vacante	porc_ocupada
U INVEST MED EN INMUNOQUIM S XXI	0	5	5	0.00	100.00
U INVEST MED ENF ENDOCRINAS S XXI	0	8	8	0.00	100.00
U INVEST MED ENF NEFROLOGICAS S XXI	0	6	6	0.00	100.00
U INVEST MED ENF NEUROL S XXI	0	8	8	0.00	100.00
UMF 250 LA MAGDALENA	0	2	2	0.00	100.00
UNID DE MED FAMILIAR CON UMAA 68	0	2	2	0.00	100.00
UNID DE MEDICINA FAMILIAR 57 (IRAPUATO)	0	1	1	0.00	100.00
UNID INVEST MED TROMB HEMOSTA ATEROGENES	0	4	4	0.00	100.00
UNID MED FAM 179 PTO VALLARTA	0	1	1	0.00	100.00
UNID MED FAM C/HOSP 12 (DOLORES HIDALGO)	0	15	15	0.00	100.00
UNID MED FAM/HOSP 24 (P NUEVO DINAMITA)	0	7	7	0.00	100.00
UNID MEDICINA FAM 25 (JARAL DEL BERRIO)	0	5	5	0.00	100.00
UNID MEDICINA FAM 38 (SN J DE ITURBIDE)	0	17	17	0.00	100.00
UNID MEDICINA FAM C/UMAA 57 (TANCITARO)	0	4	4	0.00	100.00
UNIDAD CONTROL METABOLICO AMBULATORIA 1	0	1	1	0.00	100.00
UNIDAD DE ATENCION MEDICA	0	3	3	0.00	100.00
UNIDAD DE DET Y DIAG CLINICA DE MAMA 1	0	13	13	0.00	100.00
UNIDAD DE INTELIGENCIA PREVENTIVA	0	1	1	0.00	100.00
UNIDAD DE INVESTIG MED EN OTONEUROLOGIA	0	2	2	0.00	100.00
UNIDAD DE INVESTIGACION	0	1	1	0.00	100.00
UNIDAD DE INVESTIGACION MEDICA	0	2	2	0.00	100.00
UNIDAD DE MED FAM NO 1	0	1	1	0.00	100.00
UNIDAD DE MED FAM NO 9	0	33	33	0.00	100.00
UNIDAD DE MEDICINA FAM 11	0	1	1	0.00	100.00
UNIDAD DE MEDICINA FAM 67	0	25	25	0.00	100.00
UNIDAD DE MEDICINA FAMILIAR / UMAA 39	0	2	2	0.00	100.00
UNIDAD DE MEDICINA FAMILIAR 01	0	1	1	0.00	100.00
UNIDAD DE MEDICINA FAMILIAR 1	0	1	1	0.00	100.00
UNIDAD DE MEDICINA FAMILIAR 12	0	3	3	0.00	100.00
UNIDAD DE MEDICINA FAMILIAR 164	0	26	26	0.00	100.00
UNIDAD DE MEDICINA FAMILIAR 17	0	16	16	0.00	100.00
UNIDAD DE MEDICINA FAMILIAR 181	0	2	2	0.00	100.00
UNIDAD DE MEDICINA FAMILIAR 184 TONALA	0	1	1	0.00	100.00
UNIDAD DE MEDICINA FAMILIAR 19	0	2	2	0.00	100.00
UNIDAD DE MEDICINA FAMILIAR 25	0	52	52	0.00	100.00
UNIDAD DE MEDICINA FAMILIAR 26	0	13	13	0.00	100.00
UNIDAD DE MEDICINA FAMILIAR 28	0	1	1	0.00	100.00
UNIDAD DE MEDICINA FAMILIAR 31	0	1	1	0.00	100.00
UNIDAD DE MEDICINA FAMILIAR 37	0	15	15	0.00	100.00
UNIDAD DE MEDICINA FAMILIAR 38	0	9	9	0.00	100.00
UNIDAD DE MEDICINA FAMILIAR 39	0	2	2	0.00	100.00
UNIDAD DE MEDICINA FAMILIAR 4	0	1	1	0.00	100.00
UNIDAD DE MEDICINA FAMILIAR 42	0	2	2	0.00	100.00
UNIDAD DE MEDICINA FAMILIAR 58	0	3	3	0.00	100.00



Tabla 40: Ocupación de plazas de acuerdo a Adscripción (*continuada*)

ADSCRIPCION	vacante	ocupada	total	porc_vacante	porc_ocupada
UNIDAD DE MEDICINA FAMILIAR 6	0	5	5	0.00	100.00
UNIDAD DE MEDICINA FAMILIAR 64 (NOGALES)	0	18	18	0.00	100.00
UNIDAD DE MEDICINA FAMILIAR 67	0	1	1	0.00	100.00
UNIDAD DE MEDICINA FAMILIAR 68	0	1	1	0.00	100.00
UNIDAD DE MEDICINA FAMILIAR 69	0	7	7	0.00	100.00
UNIDAD DE MEDICINA FAMILIAR 7	0	1	1	0.00	100.00
UNIDAD DE MEDICINA FAMILIAR 71	0	2	2	0.00	100.00
UNIDAD DE MEDICINA FAMILIAR 73	0	1	1	0.00	100.00
UNIDAD DE MEDICINA FAMILIAR 9	0	7	7	0.00	100.00
UNIDAD DE MEDICINA FAMILIAR 91	0	3	3	0.00	100.00
UNIDAD DE MEDICINA FAMILIAR CON UMAA 76	0	1	1	0.00	100.00
UNIDAD DE MEDICINA FAMILIAR No 7	0	2	2	0.00	100.00
UNIDAD DE MEDICINA FAMILIAR NO. 59	0	1	1	0.00	100.00
UNIDAD DE MEDICINA FAMILIAR NO. 72	0	1	1	0.00	100.00
UNIDAD INVEST ANALISI SINTEISIS EVIDENCIA	0	3	3	0.00	100.00
UNIDAD INVESTIGACION BIOMEDICA 01	0	4	4	0.00	100.00
UNIDAD MED FAM 177 (LAGOS DE MORENO)	0	3	3	0.00	100.00
UNIDAD MED FAM 34 (A MARTINEZ ADAME)	0	9	9	0.00	100.00
UNIDAD MED FAM 41 (SANTIAGO PAPASQUIARO)	0	11	11	0.00	100.00
UNIDAD MED FAM 57 (IXTLAHUACAN DEL RIO)	0	8	8	0.00	100.00
UNIDAD MED FAM C/HOSP (CORTAZAR)	0	18	18	0.00	100.00
UNIDAD MED FAM C/HOSP 10	0	13	13	0.00	100.00
UNIDAD MED FAM C/HOSP 11 (SN M ALLENDE)	0	17	17	0.00	100.00
UNIDAD MED FAM C/HOSP 11(VICAM)	0	8	8	0.00	100.00
UNIDAD MED FAM C/HOSP 14	0	2	2	0.00	100.00
UNIDAD MED FAM C/HOSP 16 (TECALITLAN)	0	10	10	0.00	100.00
UNIDAD MED FAM C/HOSP 17 (ATENQUIQUE)	0	1	1	0.00	100.00
UNIDAD MED FAM C/HOSP 17 LAGUNA CHICA	0	5	5	0.00	100.00
UNIDAD MED FAM C/HOSP 18	0	1	1	0.00	100.00
UNIDAD MED FAM C/HOSP 18 (ZITACUARO)	0	13	13	0.00	100.00
UNIDAD MED FAM C/HOSP 19	0	14	14	0.00	100.00
UNIDAD MED FAM C/HOSP 19 (CD HIDALGO)	0	15	15	0.00	100.00
UNIDAD MED FAM C/HOSP 2 PROGRESO	0	14	14	0.00	100.00
UNIDAD MED FAM C/HOSP 26	0	10	10	0.00	100.00
UNIDAD MED FAM C/HOSP 26 (TARETAN)	0	14	14	0.00	100.00
UNIDAD MED FAM C/HOSP 28	0	5	5	0.00	100.00
UNIDAD MED FAM C/HOSP 29	0	3	3	0.00	100.00
UNIDAD MED FAM C/HOSP 29 ESCUINAPA	0	10	10	0.00	100.00
UNIDAD MED FAM C/HOSP 31	0	24	24	0.00	100.00
UNIDAD MED FAM C/HOSP 4	0	24	24	0.00	100.00
UNIDAD MED FAM C/HOSP 40 (CHAPALA)	0	13	13	0.00	100.00
UNIDAD MED FAM C/HOSP 40 NOPALTEPEC	0	4	4	0.00	100.00
UNIDAD MED FAM C/HOSP 44 TUXTILLA	0	3	3	0.00	100.00
UNIDAD MED FAM C/HOSP 47 AMATITLAN	0	5	5	0.00	100.00



Tabla 40: Ocupación de plazas de acuerdo a Adscripción (*continuada*)

ADSCRIPCION	vacante	ocupada	total	porc_vacante	porc_ocupada
UNIDAD MED FAM C/HOSP 49 GABINO BARREDA	0	3	3	0.00	100.00
UNIDAD MED FAM C/HOSP 5 (EL SALTO)	0	1	1	0.00	100.00
UNIDAD MED FAM C/HOSP 50 CONKAL	0	11	11	0.00	100.00
UNIDAD MED FAM C/HOSP 50 CUATOTOLAPAN	0	3	3	0.00	100.00
UNIDAD MED FAM C/HOSP 51(PTO LIBERTAD)	0	7	7	0.00	100.00
UNIDAD MED FAM C/HOSP 56 ISLA	0	9	9	0.00	100.00
UNIDAD MED FAM C/HOSP 6 (CANATLAN)	0	10	10	0.00	100.00
UNIDAD MED FAM C/HOSP 64 (PURUANDIRO)	0	11	11	0.00	100.00
UNIDAD MED FAM C/HOSP 7 LAS COLORADAS	0	1	1	0.00	100.00
UNIDAD MED FAM C/HOSP 8	0	2	2	0.00	100.00
UNIDAD MED FAM C/HOSP 8 (SALVATIERRA)	0	15	15	0.00	100.00
UNIDAD MED FAM C/HOSP 9	0	9	9	0.00	100.00
UNIDAD MED FAM C/HOSP 9 (PENJAMO)	0	14	14	0.00	100.00
UNIDAD MED FAM CON UMAA 52 (GUADALAJARA)	0	17	17	0.00	100.00
UNIDAD MED FAM No 13	0	1	1	0.00	100.00
UNIDAD MED FAM NO 14	0	14	14	0.00	100.00
UNIDAD MED FAM NO 16	0	15	15	0.00	100.00
UNIDAD MED FAM NO 21	0	4	4	0.00	100.00
UNIDAD MED FAM No 22	0	2	2	0.00	100.00
UNIDAD MED FAM NO 24	0	11	11	0.00	100.00
UNIDAD MED FAM No 26	0	5	5	0.00	100.00
UNIDAD MED FAM No 27	0	4	4	0.00	100.00
UNIDAD MED FAM NO 29	0	3	3	0.00	100.00
UNIDAD MED FAM NO 33	0	5	5	0.00	100.00
UNIDAD MED FAM NO 4	0	3	3	0.00	100.00
UNIDAD MED FAM NO 41	0	8	8	0.00	100.00
UNIDAD MED FAM NO 42	0	1	1	0.00	100.00
UNIDAD MED FAM NO 44	0	1	1	0.00	100.00
UNIDAD MED FAM NO 5	0	5	5	0.00	100.00
UNIDAD MED FAM NO 6	0	4	4	0.00	100.00
UNIDAD MED FAM No 7	0	7	7	0.00	100.00
UNIDAD MED FAM UMF 63	0	7	7	0.00	100.00
UNIDAD MED RURAL EM 21	0	8	8	0.00	100.00
UNIDAD MEDICA RURAL EM 52	0	1	1	0.00	100.00
UNIDAD MEDICINA FAM 04 (GUAYMAS)	0	3	3	0.00	100.00
UNIDAD MEDICINA FAM 22	0	5	5	0.00	100.00
UNIDAD MEDICINA FAM 24	0	1	1	0.00	100.00
UNIDAD MEDICINA FAM 42	0	1	1	0.00	100.00
UNIDAD MEDICINA FAM 8 (LA EXPERIENCIA)	0	2	2	0.00	100.00
UNIDAD MEDICINA FAM 9 (PUERTO PEÑASCO)	0	14	14	0.00	100.00
UNIDAD MEDICINA FAM 01	0	2	2	0.00	100.00
UNIDAD MEDICINA FAM 02	0	10	10	0.00	100.00
UNIDAD MEDICINA FAM 03	0	11	11	0.00	100.00
UNIDAD MEDICINA FAM 05 (COMONFORT)	0	8	8	0.00	100.00



Tabla 40: Ocupación de plazas de acuerdo a Adscripción (*continuada*)

ADSCRIPCION	vacante	ocupada	total	porc_vacante	porc_ocupada
UNIDAD MEDICINA FAM 06	0	11	11	0.00	100.00
UNIDAD MEDICINA FAM 09	0	11	11	0.00	100.00
UNIDAD MEDICINA FAM 1 (OBREGON)	0	6	6	0.00	100.00
UNIDAD MEDICINA FAM 10 (GOMEZ PALACIO)	0	1	1	0.00	100.00
UNIDAD MEDICINA FAM 10 (JUNGAPEO)	0	1	1	0.00	100.00
UNIDAD MEDICINA FAM 10 CUITLAHUAC	0	9	9	0.00	100.00
UNIDAD MEDICINA FAM 10 JALPA	0	9	9	0.00	100.00
UNIDAD MEDICINA FAM 11 PARAJE NUEVO	0	3	3	0.00	100.00
UNIDAD MEDICINA FAM 11 PLAYA DEL CARMEN	0	11	11	0.00	100.00
UNIDAD MEDICINA FAM 120	0	1	1	0.00	100.00
UNIDAD MEDICINA FAM 128 (ACATIC)	0	7	7	0.00	100.00
UNIDAD MEDICINA FAM 13 (LA PALMA)	0	5	5	0.00	100.00
UNIDAD MEDICINA FAM 13 CANCUN	0	6	6	0.00	100.00
UNIDAD MEDICINA FAM 13 CHUBURNA	0	24	24	0.00	100.00
UNIDAD MEDICINA FAM 13 NOCHEBUENA	0	1	1	0.00	100.00
UNIDAD MEDICINA FAM 13 PASO DEL MACHO	0	12	12	0.00	100.00
UNIDAD MEDICINA FAM 14 KANASIN	0	18	18	0.00	100.00
UNIDAD MEDICINA FAM 14 (CUENCAME)	0	1	1	0.00	100.00
UNIDAD MEDICINA FAM 14 AMATLAN	0	4	4	0.00	100.00
UNIDAD MEDICINA FAM 14 CANCUN	0	8	8	0.00	100.00
UNIDAD MEDICINA FAM 14 SALAVERNA	0	1	1	0.00	100.00
UNIDAD MEDICINA FAM 14 SILAO	0	1	1	0.00	100.00
UNIDAD MEDICINA FAM 15 LINDAVISTA	0	1	1	0.00	100.00
UNIDAD MEDICINA FAM 15 (ETCHOJOA)	0	4	4	0.00	100.00
UNIDAD MEDICINA FAM 15 CUICHAPA	0	4	4	0.00	100.00
UNIDAD MEDICINA FAM 15 TERMINAL	0	2	2	0.00	100.00
UNIDAD MEDICINA FAM 159 (JESUS MARIA)	0	6	6	0.00	100.00
UNIDAD MEDICINA FAM 16	0	66	66	0.00	100.00
UNIDAD MEDICINA FAM 16 (SAN PEDRO)	0	2	2	0.00	100.00
UNIDAD MEDICINA FAM 16 CHALCHIHUITES	0	1	1	0.00	100.00
UNIDAD MEDICINA FAM 16 KOMCHEM	0	5	5	0.00	100.00
UNIDAD MEDICINA FAM 16(STA CRUZ J ROSAS)	0	14	14	0.00	100.00
UNIDAD MEDICINA FAM 160	0	1	1	0.00	100.00
UNIDAD MEDICINA FAM 160 (CAPILLA DE GPE)	0	9	9	0.00	100.00
UNIDAD MEDICINA FAM 162 (MELAQUE)	0	11	11	0.00	100.00
UNIDAD MEDICINA FAM 163	0	1	1	0.00	100.00
UNIDAD MEDICINA FAM 167 (GUADALAJARA)	0	1	1	0.00	100.00
UNIDAD MEDICINA FAM 17	0	122	122	0.00	100.00
UNIDAD MEDICINA FAM 17 (SORIA)	0	6	6	0.00	100.00
UNIDAD MEDICINA FAM 17 (VILLA JUAREZ)	0	11	11	0.00	100.00
UNIDAD MEDICINA FAM 17 LA COLORADA	0	1	1	0.00	100.00
UNIDAD MEDICINA FAM 170	0	3	3	0.00	100.00
UNIDAD MEDICINA FAM 171 (ZAPOPAN)	0	3	3	0.00	100.00
UNIDAD MEDICINA FAM 178 (ZAPOPAN)	0	1	1	0.00	100.00



Tabla 40: Ocupación de plazas de acuerdo a Adscripción (*continuada*)

ADSCRIPCION	vacante	ocupada	total	porc_vacante	porc_ocupada
UNIDAD MEDICINA FAM 18 (APASEO EL ALTO)	0	6	6	0.00	100.00
UNIDAD MEDICINA FAM 18 (COL MILITAR)	0	10	10	0.00	100.00
UNIDAD MEDICINA FAM 18 MOTZORONGO	0	3	3	0.00	100.00
UNIDAD MEDICINA FAM 181	0	1	1	0.00	100.00
UNIDAD MEDICINA FAM 182	0	1	1	0.00	100.00
UNIDAD MEDICINA FAM 182 (TESISTAN)	0	1	1	0.00	100.00
UNIDAD MEDICINA FAM 183	0	1	1	0.00	100.00
UNIDAD MEDICINA FAM 184	0	1	1	0.00	100.00
UNIDAD MEDICINA FAM 185	0	1	1	0.00	100.00
UNIDAD MEDICINA FAM 186	0	1	1	0.00	100.00
UNIDAD MEDICINA FAM 187	0	5	5	0.00	100.00
UNIDAD MEDICINA FAM 188	0	1	1	0.00	100.00
UNIDAD MEDICINA FAM 189	0	1	1	0.00	100.00
UNIDAD MEDICINA FAM 19 (LA CIUDAD)	0	4	4	0.00	100.00
UNIDAD MEDICINA FAM 19 (V DE SANTIAGO)	0	15	15	0.00	100.00
UNIDAD MEDICINA FAM 190	0	2	2	0.00	100.00
UNIDAD MEDICINA FAM 191	0	1	1	0.00	100.00
UNIDAD MEDICINA FAM 192	0	7	7	0.00	100.00
UNIDAD MEDICINA FAM 193	0	1	1	0.00	100.00
UNIDAD MEDICINA FAM 195	0	1	1	0.00	100.00
UNIDAD MEDICINA FAM 2 GUADALAJARA)	0	4	4	0.00	100.00
UNIDAD MEDICINA FAM 20 (JUPARE)	0	1	1	0.00	100.00
UNIDAD MEDICINA FAM 20 ACATLAN	0	5	5	0.00	100.00
UNIDAD MEDICINA FAM 20 CAUCEL	0	5	5	0.00	100.00
UNIDAD MEDICINA FAM 20 CEBALLOS	0	1	1	0.00	100.00
UNIDAD MEDICINA FAM 20 PERICOS	0	8	8	0.00	100.00
UNIDAD MEDICINA FAM 21 VICTOR ROSALES	0	13	13	0.00	100.00
UNIDAD MEDICINA FAM 22 (ABASOLO)	0	8	8	0.00	100.00
UNIDAD MEDICINA FAM 22 (PITIQUITO)	0	2	2	0.00	100.00
UNIDAD MEDICINA FAM 220	0	1	1	0.00	100.00
UNIDAD MEDICINA FAM 23 (APASEO EL GDE)	0	16	16	0.00	100.00
UNIDAD MEDICINA FAM 23 ENRIQUE ESTRADA	0	1	1	0.00	100.00
UNIDAD MEDICINA FAM 23 SAN JOSE DE TAPIA	0	1	1	0.00	100.00
UNIDAD MEDICINA FAM 24	0	60	60	0.00	100.00
UNIDAD MEDICINA FAM 24 (M DOBLADO)	0	8	8	0.00	100.00
UNIDAD MEDICINA FAM 24 (SANTA ANA)	0	10	10	0.00	100.00
UNIDAD MEDICINA FAM 24 SAN MIGUELITO	0	3	3	0.00	100.00
UNIDAD MEDICINA FAM 24 YECAPIXTLA	0	5	5	0.00	100.00
UNIDAD MEDICINA FAM 246	0	5	5	0.00	100.00
UNIDAD MEDICINA FAM 247	0	3	3	0.00	100.00
UNIDAD MEDICINA FAM 248	0	1	1	0.00	100.00
UNIDAD MEDICINA FAM 249	0	2	2	0.00	100.00
UNIDAD MEDICINA FAM 25 (URES)	0	2	2	0.00	100.00
UNIDAD MEDICINA FAM 25 HUANUSCO	0	2	2	0.00	100.00



Tabla 40: Ocupación de plazas de acuerdo a Adscripción (*continuada*)

ADSCRIPCION	vacante	ocupada	total	porc_vacante	porc_ocupada
UNIDAD MEDICINA FAM 25 SAN JOSE DE ABAJO	0	5	5	0.00	100.00
UNIDAD MEDICINA FAM 25 TAMAZULA	0	4	4	0.00	100.00
UNIDAD MEDICINA FAM 26	0	52	52	0.00	100.00
UNIDAD MEDICINA FAM 26 (OCAMPO)	0	5	5	0.00	100.00
UNIDAD MEDICINA FAM 26 (YAVAROS)	0	3	3	0.00	100.00
UNIDAD MEDICINA FAM 26 JUAN ALDAMA	0	3	3	0.00	100.00
UNIDAD MEDICINA FAM 26 LA ENTRADA	0	2	2	0.00	100.00
UNIDAD MEDICINA FAM 26 LA PROVIDENCIA	0	3	3	0.00	100.00
UNIDAD MEDICINA FAM 27 (PURISIMA BUSTOS)	0	14	14	0.00	100.00
UNIDAD MEDICINA FAM 27 EL REFUGIO	0	3	3	0.00	100.00
UNIDAD MEDICINA FAM 27 SAN IGNACIO	0	3	3	0.00	100.00
UNIDAD MEDICINA FAM 28	0	34	34	0.00	100.00
UNIDAD MEDICINA FAM 28 (BACUM)	0	4	4	0.00	100.00
UNIDAD MEDICINA FAM 28 (ROMITA)	0	7	7	0.00	100.00
UNIDAD MEDICINA FAM 28 (STA CLARA)	0	7	7	0.00	100.00
UNIDAD MEDICINA FAM 28 JOACHIN	0	2	2	0.00	100.00
UNIDAD MEDICINA FAM 28 LORETO	0	10	10	0.00	100.00
UNIDAD MEDICINA FAM 29 (FCO JAVIER MINA)	0	4	4	0.00	100.00
UNIDAD MEDICINA FAM 29 (GOMEZ PALACIO)	0	4	4	0.00	100.00
UNIDAD MEDICINA FAM 29 (SAN D LA UNION)	0	3	3	0.00	100.00
UNIDAD MEDICINA FAM 29 LUIS MOYA	0	2	2	0.00	100.00
UNIDAD MEDICINA FAM 3 (QUIROGA)	0	6	6	0.00	100.00
UNIDAD MEDICINA FAM 30 (BERMEJILLO)	0	8	8	0.00	100.00
UNIDAD MEDICINA FAM 30 (S JOSE BACUM)	0	3	3	0.00	100.00
UNIDAD MEDICINA FAM 30 PIEDRAS NEGRAS	0	3	3	0.00	100.00
UNIDAD MEDICINA FAM 31 (GUACAMAYAS)	0	16	16	0.00	100.00
UNIDAD MEDICINA FAM 31 (STA CRUZ LUJAN)	0	6	6	0.00	100.00
UNIDAD MEDICINA FAM 31 IZAMAL	0	7	7	0.00	100.00
UNIDAD MEDICINA FAM 31 MOMAX	0	1	1	0.00	100.00
UNIDAD MEDICINA FAM 31 TEMAZCAL	0	7	7	0.00	100.00
UNIDAD MEDICINA FAM 31(PRIMERO MAYO)	0	1	1	0.00	100.00
UNIDAD MEDICINA FAM 32 (CUERAMARO)	0	5	5	0.00	100.00
UNIDAD MEDICINA FAM 32 (EL COYOTE)	0	4	4	0.00	100.00
UNIDAD MEDICINA FAM 32 EL VERGEL	0	3	3	0.00	100.00
UNIDAD MEDICINA FAM 33 (COCORIT)	0	22	22	0.00	100.00
UNIDAD MEDICINA FAM 33 (SAN MARCOS)	0	7	7	0.00	100.00
UNIDAD MEDICINA FAM 33 MORELOS	0	6	6	0.00	100.00
UNIDAD MEDICINA FAM 33 PICARDIAS	0	3	3	0.00	100.00
UNIDAD MEDICINA FAM 34 (CUAUHTEMOC)	0	3	3	0.00	100.00
UNIDAD MEDICINA FAM 34 (GUADALAJARA)	0	3	3	0.00	100.00
UNIDAD MEDICINA FAM 34 (JARAL DEL PROG)	0	10	10	0.00	100.00
UNIDAD MEDICINA FAM 34 JUAN DIAZ C	0	12	12	0.00	100.00
UNIDAD MEDICINA FAM 34 MARMOL	0	1	1	0.00	100.00
UNIDAD MEDICINA FAM 35 (PUEBLO NUEVO)	0	1	1	0.00	100.00



Tabla 40: Ocupación de plazas de acuerdo a Adscripción (*continuada*)

ADSCRIPCION	vacante	ocupada	total	porc_vacante	porc_ocupada
UNIDAD MEDICINA FAM 35 (PUEBLO YAQUI)	0	9	9	0.00	100.00
UNIDAD MEDICINA FAM 35 CULIACAN	0	4	4	0.00	100.00
UNIDAD MEDICINA FAM 35 NORIA DE ANGELES	0	3	3	0.00	100.00
UNIDAD MEDICINA FAM 35 PEDRICEÑA	0	2	2	0.00	100.00
UNIDAD MEDICINA FAM 36 (QUETCHEHUECA)	0	5	5	0.00	100.00
UNIDAD MEDICINA FAM 36 CULIACAN	0	2	2	0.00	100.00
UNIDAD MEDICINA FAM 36 OJOCALIENTE	0	12	12	0.00	100.00
UNIDAD MEDICINA FAM 37 (HERMOSILLO)	0	7	7	0.00	100.00
UNIDAD MEDICINA FAM 37 MOC	0	3	3	0.00	100.00
UNIDAD MEDICINA FAM 38 (ALTAR)	0	3	3	0.00	100.00
UNIDAD MEDICINA FAM 38 CONCORDIA	0	2	2	0.00	100.00
UNIDAD MEDICINA FAM 38 TENEJAPAN	0	2	2	0.00	100.00
UNIDAD MEDICINA FAM 39 TABASCO	0	3	3	0.00	100.00
UNIDAD MEDICINA FAM 39 (ATOTONILCO)	0	1	1	0.00	100.00
UNIDAD MEDICINA FAM 39 (TLAQUEPAQUE)	0	2	2	0.00	100.00
UNIDAD MEDICINA FAM 39 CHAV TALAM	0	3	3	0.00	100.00
UNIDAD MEDICINA FAM 4 GUADALUPE	0	5	5	0.00	100.00
UNIDAD MEDICINA FAM 4 (ATEMAJAC DEL V)	0	1	1	0.00	100.00
UNIDAD MEDICINA FAM 4 (VILLA UNION)	0	1	1	0.00	100.00
UNIDAD MEDICINA FAM 4 ISLA MUJERES	0	3	3	0.00	100.00
UNIDAD MEDICINA FAM 40 (COALCOMAN)	0	1	1	0.00	100.00
UNIDAD MEDICINA FAM 40 (FCO SARABIA)	0	4	4	0.00	100.00
UNIDAD MEDICINA FAM 40 (SN JUAN DEL RIO)	0	2	2	0.00	100.00
UNIDAD MEDICINA FAM 40 (VILLAGRAN)	0	17	17	0.00	100.00
UNIDAD MEDICINA FAM 40 JAHUARA	0	4	4	0.00	100.00
UNIDAD MEDICINA FAM 41 (TARIMORO)	0	5	5	0.00	100.00
UNIDAD MEDICINA FAM 41(PAREDON COLORADO)	0	3	3	0.00	100.00
UNIDAD MEDICINA FAM 42 (ALAMOS)	0	6	6	0.00	100.00
UNIDAD MEDICINA FAM 42 (CUITZEO)	0	9	9	0.00	100.00
UNIDAD MEDICINA FAM 42 (TEPEHUANES)	0	1	1	0.00	100.00
UNIDAD MEDICINA FAM 42 PARAISO NOVILLERO	0	4	4	0.00	100.00
UNIDAD MEDICINA FAM 42 TEUL DE GLEZ ORTE	0	1	1	0.00	100.00
UNIDAD MEDICINA FAM 43 (CHURUMUCO)	0	2	2	0.00	100.00
UNIDAD MEDICINA FAM 43 (GOMEZ PALACIO)	0	1	1	0.00	100.00
UNIDAD MEDICINA FAM 43 (ROSARIO)	0	5	5	0.00	100.00
UNIDAD MEDICINA FAM 43 SAN BLAS	0	5	5	0.00	100.00
UNIDAD MEDICINA FAM 44 (ARANDAS)	0	12	12	0.00	100.00
UNIDAD MEDICINA FAM 44 (IRAPUATO)	0	5	5	0.00	100.00
UNIDAD MEDICINA FAM 44 (NACO)	0	3	3	0.00	100.00
UNIDAD MEDICINA FAM 44 VALPARAISO	0	2	2	0.00	100.00
UNIDAD MEDICINA FAM 45 (BAHIA LOBOS)	0	2	2	0.00	100.00
UNIDAD MEDICINA FAM 45 (IRAPUATO)	0	3	3	0.00	100.00
UNIDAD MEDICINA FAM 45 (MAPIMI)	0	9	9	0.00	100.00
UNIDAD MEDICINA FAM 45 MAZ	0	3	3	0.00	100.00



Tabla 40: Ocupación de plazas de acuerdo a Adscripción (*continuada*)

ADSCRIPCION	vacante	ocupada	total	porc_vacante	porc_ocupada
UNIDAD MEDICINA FAM 45 TLACOTALPAN	0	3	3	0.00	100.00
UNIDAD MEDICINA FAM 46 (GUANAJUATO)	0	2	2	0.00	100.00
UNIDAD MEDICINA FAM 46 (SAHUARIPA)	0	3	3	0.00	100.00
UNIDAD MEDICINA FAM 46 CUL	0	2	2	0.00	100.00
UNIDAD MEDICINA FAM 47 (ACONCHI)	0	5	5	0.00	100.00
UNIDAD MEDICINA FAM 47 (LEON)	0	1	1	0.00	100.00
UNIDAD MEDICINA FAM 47 (ZAPOTLANEJO)	0	18	18	0.00	100.00
UNIDAD MEDICINA FAM 48 (HUETAMO)	0	5	5	0.00	100.00
UNIDAD MEDICINA FAM 48 (NAZAS)	0	1	1	0.00	100.00
UNIDAD MEDICINA FAM 48 CARLOS A CARRILLO	0	11	11	0.00	100.00
UNIDAD MEDICINA FAM 49 TIXKOKOB	0	9	9	0.00	100.00
UNIDAD MEDICINA FAM 49 (CELAYA)	0	2	2	0.00	100.00
UNIDAD MEDICINA FAM 49 EL ARBOLILLO	0	2	2	0.00	100.00
UNIDAD MEDICINA FAM 5 (GUANACEVI)	0	3	3	0.00	100.00
UNIDAD MEDICINA FAM 5 JEREZ ZACS	0	12	12	0.00	100.00
UNIDAD MEDICINA FAM 50	0	20	20	0.00	100.00
UNIDAD MEDICINA FAM 50 (ESQUEDA)	0	5	5	0.00	100.00
UNIDAD MEDICINA FAM 50 (GUANAJUATO)	0	25	25	0.00	100.00
UNIDAD MEDICINA FAM 50 (MARAVATIO)	0	8	8	0.00	100.00
UNIDAD MEDICINA FAM 50 COSALA	0	3	3	0.00	100.00
UNIDAD MEDICINA FAM 51 (GUADALAJARA)	0	3	3	0.00	100.00
UNIDAD MEDICINA FAM 51 (LEON)	0	1	1	0.00	100.00
UNIDAD MEDICINA FAM 52 (NOMBRE DE DIOS)	0	2	2	0.00	100.00
UNIDAD MEDICINA FAM 52 (SONOITA)	0	3	3	0.00	100.00
UNIDAD MEDICINA FAM 52 CA?ITAS DE F P	0	2	2	0.00	100.00
UNIDAD MEDICINA FAM 52 CUL	0	16	16	0.00	100.00
UNIDAD MEDICINA FAM 52CASA PALOMEQUE	0	1	1	0.00	100.00
UNIDAD MEDICINA FAM 53 (LEON)	0	3	3	0.00	100.00
UNIDAD MEDICINA FAM 53 (MARTE R GOMEZ)	0	9	9	0.00	100.00
UNIDAD MEDICINA FAM 53 (ZAPOCAN)	0	1	1	0.00	100.00
UNIDAD MEDICINA FAM 53 AGUA DULCE	0	8	8	0.00	100.00
UNIDAD MEDICINA FAM 54 (MOCORITO)	0	2	2	0.00	100.00
UNIDAD MEDICINA FAM 54 (TLAQUEPAQUE)	0	1	1	0.00	100.00
UNIDAD MEDICINA FAM 54 IXMATLAHUACAN	0	3	3	0.00	100.00
UNIDAD MEDICINA FAM 54TICUL	0	10	10	0.00	100.00
UNIDAD MEDICINA FAM 55 TEXISTEPEC	0	2	2	0.00	100.00
UNIDAD MEDICINA FAM 56 (ESTACION ORTIZ)	0	1	1	0.00	100.00
UNIDAD MEDICINA FAM 57 (NAVOJOA)	0	8	8	0.00	100.00
UNIDAD MEDICINA FAM 57 JALTIPAN	0	9	9	0.00	100.00
UNIDAD MEDICINA FAM 57 LA CEIBA	0	2	2	0.00	100.00
UNIDAD MEDICINA FAM 58 (JOCOTEPEC)	0	12	12	0.00	100.00
UNIDAD MEDICINA FAM 58 (TEPALCATEPEC)	0	5	5	0.00	100.00
UNIDAD MEDICINA FAM 58 HUATUSCO	0	8	8	0.00	100.00
UNIDAD MEDICINA FAM 59 EL PARQUE	0	2	2	0.00	100.00



Tabla 40: Ocupación de plazas de acuerdo a Adscripción (*continuada*)

ADSCRIPCION	vacante	ocupada	total	porc_vacante	porc_ocupada
UNIDAD MEDICINA FAM 59 (NAVOJOA)	0	8	8	0.00	100.00
UNIDAD MEDICINA FAM 59 (TLAJOMULCO)	0	36	36	0.00	100.00
UNIDAD MEDICINA FAM 59 LAS CHOAPAS	0	8	8	0.00	100.00
UNIDAD MEDICINA FAM 6 (JIQUILPAN)	0	8	8	0.00	100.00
UNIDAD MEDICINA FAM 6 CARRILLO PTO	0	8	8	0.00	100.00
UNIDAD MEDICINA FAM 6 RIO GRANDE	0	11	11	0.00	100.00
UNIDAD MEDICINA FAM 60 (COLOTLAN)	0	8	8	0.00	100.00
UNIDAD MEDICINA FAM 60 (NAVOJOA)	0	7	7	0.00	100.00
UNIDAD MEDICINA FAM 61 LOS HEROES	0	2	2	0.00	100.00
UNIDAD MEDICINA FAM 61 (NAVOJOA)	0	8	8	0.00	100.00
UNIDAD MEDICINA FAM 61 (TUZANTLA)	0	1	1	0.00	100.00
UNIDAD MEDICINA FAM 61 CORDOBA	0	3	3	0.00	100.00
UNIDAD MEDICINA FAM 62	0	28	28	0.00	100.00
UNIDAD MEDICINA FAM 62 (NAVOJOA)	0	7	7	0.00	100.00
UNIDAD MEDICINA FAM 62 (SAYULA)	0	10	10	0.00	100.00
UNIDAD MEDICINA FAM 62 MEDIAS AGUAS	0	1	1	0.00	100.00
UNIDAD MEDICINA FAM 63	0	12	12	0.00	100.00
UNIDAD MEDICINA FAM 63 (HERMOSILLO)	0	18	18	0.00	100.00
UNIDAD MEDICINA FAM 64	0	49	49	0.00	100.00
UNIDAD MEDICINA FAM 64 (TAPALPA)	0	9	9	0.00	100.00
UNIDAD MEDICINA FAM 65	0	7	7	0.00	100.00
UNIDAD MEDICINA FAM 65 (HERMOSILLO)	0	21	21	0.00	100.00
UNIDAD MEDICINA FAM 65 (VILLA MADERO)	0	5	5	0.00	100.00
UNIDAD MEDICINA FAM 66 (CD OBREGON)	0	1	1	0.00	100.00
UNIDAD MEDICINA FAM 66 (VILLA MAR)	0	3	3	0.00	100.00
UNIDAD MEDICINA FAM 66 COATZACOALCOS	0	7	7	0.00	100.00
UNIDAD MEDICINA FAM 67 (TOTOTLAN)	0	7	7	0.00	100.00
UNIDAD MEDICINA FAM 68 (VISTA HERMOSA)	0	7	7	0.00	100.00
UNIDAD MEDICINA FAM 7	0	129	129	0.00	100.00
UNIDAD MEDICINA FAM 7 (NUEVO IDEAL)	0	8	8	0.00	100.00
UNIDAD MEDICINA FAM 70 (CAREYES)	0	7	7	0.00	100.00
UNIDAD MEDICINA FAM 71 (MORELIA)	0	5	5	0.00	100.00
UNIDAD MEDICINA FAM 72	0	12	12	0.00	100.00
UNIDAD MEDICINA FAM 73 (URUAPAN)	0	3	3	0.00	100.00
UNIDAD MEDICINA FAM 76 (TEOCUITATLAN)	0	7	7	0.00	100.00
UNIDAD MEDICINA FAM 76 (URUAPAN)	0	1	1	0.00	100.00
UNIDAD MEDICINA FAM 77 (LA PIEDAD)	0	29	29	0.00	100.00
UNIDAD MEDICINA FAM 78	0	3	3	0.00	100.00
UNIDAD MEDICINA FAM 78 (GUADALAJARA)	0	1	1	0.00	100.00
UNIDAD MEDICINA FAM 78 (L CARDENAS)	0	16	16	0.00	100.00
UNIDAD MEDICINA FAM 79	0	7	7	0.00	100.00
UNIDAD MEDICINA FAM 79 (GUADALAJARA)	0	1	1	0.00	100.00
UNIDAD MEDICINA FAM 80 (CHIHUATLAN)	0	8	8	0.00	100.00
UNIDAD MEDICINA FAM 80 (MORELIA)	0	8	8	0.00	100.00



Tabla 40: Ocupación de plazas de acuerdo a Adscripción (*continuada*)

ADSCRIPCION	vacante	ocupada	total	porc_vacante	porc_ocupada
UNIDAD MEDICINA FAM 81 (URUAPAN)	0	1	1	0.00	100.00
UNIDAD MEDICINA FAM 82	0	19	19	0.00	100.00
UNIDAD MEDICINA FAM 82 (ZAMORA)	0	2	2	0.00	100.00
UNIDAD MEDICINA FAM 86 (SN M EL ALTO)	0	11	11	0.00	100.00
UNIDAD MEDICINA FAM 87	0	39	39	0.00	100.00
UNIDAD MEDICINA FAM 88 (GUADALAJARA)	0	1	1	0.00	100.00
UNIDAD MEDICINA FAM 89 (TLALPUJAHUA)	0	8	8	0.00	100.00
UNIDAD MEDICINA FAM 9 CONCEPCION DEL ORO	0	12	12	0.00	100.00
UNIDAD MEDICINA FAM 9 YANGA	0	7	7	0.00	100.00
UNIDAD MEDICINA FAM 91	0	1	1	0.00	100.00
UNIDAD MEDICINA FAM 91 (GUADALAJARA)	0	1	1	0.00	100.00
UNIDAD MEDICINA FAM 92	0	1	1	0.00	100.00
UNIDAD MEDICINA FAM 92 (GUADALAJARA)	0	2	2	0.00	100.00
UNIDAD MEDICINA FAM 93	0	1	1	0.00	100.00
UNIDAD MEDICINA FAM 93 (TONALA)	0	3	3	0.00	100.00
UNIDAD MEDICINA FAM 94	0	1	1	0.00	100.00
UNIDAD MEDICINA FAM 95	0	1	1	0.00	100.00
UNIDAD MEDICINA FAM 95 (PONCITLAN)	0	12	12	0.00	100.00
UNIDAD MEDICINA FAM 96	0	8	8	0.00	100.00
UNIDAD MEDICINA FAM 98 (TEUCHITLAN)	0	7	7	0.00	100.00
UNIDAD MEDICINA FAM C/ UMAA 11 (231)	0	5	5	0.00	100.00
UNIDAD MEDICINA FAM C/UMAA 162	0	2	2	0.00	100.00
UNIDAD MEDICINA FAM C/UMAA 198	0	1	1	0.00	100.00
UNIDAD MEDICINA FAM C/UMAA 55	0	2	2	0.00	100.00
UNIDAD MEDICINA FAM CON UMAA 180	0	2	2	0.00	100.00
UNIDAD MEDICINA FAM CON UMAA 89	0	3	3	0.00	100.00
UNIDAD MEDICINA FAM No. 84 (TACICUARO)	0	2	2	0.00	100.00
UNIDAD MEDICINA FAM PARTICIPATIVA 03	0	4	4	0.00	100.00
UNIDAD MEDICINA FAM/H 31 ELROSARIO	0	10	10	0.00	100.00
UNIDAD MEDICINA FAMILIAR 18	0	1	1	0.00	100.00
UNIDAD MEDICINA FAMILIAR 29	0	2	2	0.00	100.00
UNIDAD MEDICINA FAMILIAR 85 (TARIMBARO)	0	1	1	0.00	100.00
UNIDAD MEDICINA FAMILIAR CON UMAA 161	0	1	1	0.00	100.00
UNIDAD MEDICINA FAMILIAR No 6	0	1	1	0.00	100.00
ADMINISTRACION DE AREAS COMUNES	0	0	0	NA	NA
ADMINISTRACION GENERAL CENTRO MEDICO	0	0	0	NA	NA
ADMON CONJ REFORMA	0	0	0	NA	NA
ADMON CONJ COLONIA	0	0	0	NA	NA
ADMON CONJ TOLEDO-TOKIO	0	0	0	NA	NA
ADMON CONJUNTO DURANGO	0	0	0	NA	NA
ALMACEN BIENES EMBARGADOS	0	0	0	NA	NA
ALMACEN DE PROG ESPECIALES RED FRIA	0	0	0	NA	NA
ALMACEN GENERAL 2 CANCUN	0	0	0	NA	NA
ALMACEN GENERAL DELEGACIONAL	0	0	0	NA	NA



Tabla 40: Ocupación de plazas de acuerdo a Adscripción (*continuada*)

ADSCRIPCION	vacante	ocupada	total	porc_vacante	porc_ocupada
ALMACEN GRAL DELEG 2	0	0	0	NA	NA
ALMACEN GRAL DELEGACIONAL	0	0	0	NA	NA
ALMACEN NIVEL CENTRAL MEGAFARMACIA	0	0	0	NA	NA
ALMACEN TRANSITORIO CENTRAL	0	0	0	NA	NA
ALMACEN TRANSITORIO PONIENTE	0	0	0	NA	NA
AMBULANCIAS	0	0	0	NA	NA
APOYO A LA OPERACION SUR	0	0	0	NA	NA
APOYO TECNICO PACIFICO DIV CONSERV	0	0	0	NA	NA
ARCHIVO DE CONCENTRACION NIVEL CENTRAL	0	0	0	NA	NA
AREA AUDIT DESARROLLO MEJ GEST PUBLIC	0	0	0	NA	NA
AREA DE AUDITORIA ATEN ESPEC SERV MEDIC	0	0	0	NA	NA
AREA DE AUDITORIA INTERNA	0	0	0	NA	NA
AREA DE CORRESPONDENCIA Y ARCHIVO	0	0	0	NA	NA
AREA DE QUEJAS	0	0	0	NA	NA
AREA DE RESPONSABILIDADES	0	0	0	NA	NA
BECADOS NO MEDICOS	0	0	0	NA	NA
BIOTERIO DE LA COORD INV MED	0	0	0	NA	NA
BODEGA DE VESTUARIO	0	0	0	NA	NA
C CAPACITACION Y PRODUCTI QRO	0	0	0	NA	NA
CEBIS OAXACA	0	0	0	NA	NA
CEBIS PUERTO ESCONDIDO	0	0	0	NA	NA
CEBIS SALINA CRUZ	0	0	0	NA	NA
CEBIS SAN MARTIN MEXICAPAN	0	0	0	NA	NA
CEBIS TUXTEPEC	0	0	0	NA	NA
CEBIS XOXCOTLAN	0	0	0	NA	NA
CEC TIERRA BLANCA	0	0	0	NA	NA
CECEM ATLIXCO	0	0	0	NA	NA
CECEM BENITO JUAREZ	0	0	0	NA	NA
CECEM BOSQUES DE MANZANILLA	0	0	0	NA	NA
CECEM EMPALME	0	0	0	NA	NA
CECEM LEON	0	0	0	NA	NA
CECEM LOMAS DE SAN MIGUEL	0	0	0	NA	NA
CECEM NUEVO CASAS GRANDES	0	0	0	NA	NA
CECEM PARRAL	0	0	0	NA	NA
CECEM SAN MARTIN TEXMELUCAN	0	0	0	NA	NA
CECEM SOR JUANA	0	0	0	NA	NA
CECEM TEHUACAN	0	0	0	NA	NA
CEN REG SEG TRAB CAP PROD	0	0	0	NA	NA
CEN REG SEG TRAB CAP PROD (COAT)	0	0	0	NA	NA
CENT CAPACITAC CALIDAD (PUERTO VALLARTA)	0	0	0	NA	NA
CENT CAPACITACION CALIDAD (LAGOS MORENO)	0	0	0	NA	NA
CENTR NAL DE CAP Y CALIDAD	0	0	0	NA	NA
CENTRAL DE SERVICIO	0	0	0	NA	NA
CENTRAL DE SERVICIOS	0	0	0	NA	NA



Tabla 40: Ocupación de plazas de acuerdo a Adscripción (*continuada*)

ADSCRIPCION	vacante	ocupada	total	porc_vacante	porc_ocupada
CENTRAL DE SERVICIOS (OBREGON)	0	0	0	NA	NA
CENTRO CAPACITACION Y CALIDAD (MORELIA)	0	0	0	NA	NA
CENTRO UNICO DE INF I GARCIA TELLEZ	0	0	0	NA	NA
CENTRO ARTESANAL CUAUHEMOC	0	0	0	NA	NA
CENTRO CAPACITACION Y CALID (L CARDENAS)	0	0	0	NA	NA
CENTRO CAPACITACION Y CALIDAD	0	0	0	NA	NA
CENTRO CAPACITACION Y CALIDAD (URUAPAN)	0	0	0	NA	NA
CENTRO CAPACITACION Y CALIDAD REGION SUR	0	0	0	NA	NA
CENTRO COMUNITARIO SNTSS	0	0	0	NA	NA
CENTRO DE ARTESANIAS INDEPENDENCIA	0	0	0	NA	NA
CENTRO DE CANJE TEQUESQUINAHUAC	0	0	0	NA	NA
CENTRO DE CAP Y CAL TUXTLA GUTIERREZ	0	0	0	NA	NA
CENTRO DE CAP Y CALIDAD (TLALPZAHUAC)	0	0	0	NA	NA
CENTRO DE CAP Y CALIDAD CD VALLES	0	0	0	NA	NA
CENTRO DE CAP Y CALIDAD SN JUAN DEL RIO	0	0	0	NA	NA
CENTRO DE CAPACITACIO Y CAL NUEVA ROSITA	0	0	0	NA	NA
CENTRO DE CAPACITACION Y CAL	0	0	0	NA	NA
CENTRO DE CAPACITACION Y CAL (DURANGO)	0	0	0	NA	NA
CENTRO DE CAPACITACION Y CAL HERMOSILLO	0	0	0	NA	NA
CENTRO DE CAPACITACION Y CALIDAD	0	0	0	NA	NA
CENTRO DE CAPACITACION Y CALIDAD CHIH	0	0	0	NA	NA
CENTRO DE CAPACITACION Y CALIDAD ECATEPE	0	0	0	NA	NA
CENTRO DE CAPACITACION Y CALIDAD ENSENAD	0	0	0	NA	NA
CENTRO DE CAPACITACION Y CALIDAD FRESNI	0	0	0	NA	NA
CENTRO DE CAPACITACION Y CALIDAD GOMEZ P	0	0	0	NA	NA
CENTRO DE CAPACITACION Y CALIDAD JZ	0	0	0	NA	NA
CENTRO DE CAPACITACION Y CALIDAD NAUCAL	0	0	0	NA	NA
CENTRO DE CAPACITACION Y CALIDAD C JUAREZ	0	0	0	NA	NA
CENTRO DE MEZCLAS	0	0	0	NA	NA
CENTRO DE SEG SOCIAL (CHETUMAL)	0	0	0	NA	NA
CENTRO DE SEG SOCIAL (CHOLULA)	0	0	0	NA	NA
CENTRO DE SEG SOCIAL (CIUDAD GUZMAN)	0	0	0	NA	NA
CENTRO DE SEG SOCIAL (CIUDAD SAHAGUN)	0	0	0	NA	NA
CENTRO DE SEG SOCIAL (COATEPEC)	0	0	0	NA	NA
CENTRO DE SEG SOCIAL (COATZACOALCOS)	0	0	0	NA	NA
CENTRO DE SEG SOCIAL (CORDOBA)	0	0	0	NA	NA
CENTRO DE SEG SOCIAL (COSAMALOAPAN)	0	0	0	NA	NA
CENTRO DE SEG SOCIAL (CUERNAVACA)	0	0	0	NA	NA
CENTRO DE SEG SOCIAL (FELIX AZUELA)	0	0	0	NA	NA
CENTRO DE SEG SOCIAL (GUADALAJARA)	0	0	0	NA	NA
CENTRO DE SEG SOCIAL (IZUCAR MATAMOROS)	0	0	0	NA	NA
CENTRO DE SEG SOCIAL (JIUTEPEC)	0	0	0	NA	NA
CENTRO DE SEG SOCIAL (JOJUTLA)	0	0	0	NA	NA
CENTRO DE SEG SOCIAL (LAGOS DE MORENO)	0	0	0	NA	NA



Tabla 40: Ocupación de plazas de acuerdo a Adscripción (*continuada*)

ADSCRIPCION	vacante	ocupada	total	porc_vacante	porc_ocupada
CENTRO DE SEG SOCIAL (LAZARO CARDENAS)	0	0	0	NA	NA
CENTRO DE SEG SOCIAL (LOS REYES)	0	0	0	NA	NA
CENTRO DE SEG SOCIAL (MERCED)	0	0	0	NA	NA
CENTRO DE SEG SOCIAL (MERIDA)	0	0	0	NA	NA
CENTRO DE SEG SOCIAL (MORELIA)	0	0	0	NA	NA
CENTRO DE SEG SOCIAL (MORELOS)	0	0	0	NA	NA
CENTRO DE SEG SOCIAL (OAXACA)	0	0	0	NA	NA
CENTRO DE SEG SOCIAL (OCOTLAN)	0	0	0	NA	NA
CENTRO DE SEG SOCIAL (ORIZABA)	0	0	0	NA	NA
CENTRO DE SEG SOCIAL (PACHUCA)	0	0	0	NA	NA
CENTRO DE SEG SOCIAL (PUEBLA)	0	0	0	NA	NA
CENTRO DE SEG SOCIAL (PUENTE DE IXTLA)	0	0	0	NA	NA
CENTRO DE SEG SOCIAL (TEPEYAC)	0	0	0	NA	NA
CENTRO DE SEG SOCIAL (TLALQUITENANGO)	0	0	0	NA	NA
CENTRO DE SEG SOCIAL (TLALTIZAPAN)	0	0	0	NA	NA
CENTRO DE SEG SOCIAL (TUXPAN)	0	0	0	NA	NA
CENTRO DE SEG SOCIAL (VILLA DE AYALA)	0	0	0	NA	NA
CENTRO DE SEG SOCIAL (XALAPA)	0	0	0	NA	NA
CENTRO DE SEG SOCIAL (YAUTEPEC)	0	0	0	NA	NA
CENTRO DE SEG SOCIAL (ZACATECAS)	0	0	0	NA	NA
CENTRO DE SEG SOCIAL (ZACATEPEC)	0	0	0	NA	NA
CENTRO DE SEG SOCIAL (ZARAGOZA)	0	0	0	NA	NA
CENTRO DE SEG SOCIAL (ACAPULCO)	0	0	0	NA	NA
CENTRO DE SEG SOCIAL (AGUASCALIENTES)	0	0	0	NA	NA
CENTRO DE SEG SOCIAL (AHOME)	0	0	0	NA	NA
CENTRO DE SEG SOCIAL (ANAHUAC)	0	0	0	NA	NA
CENTRO DE SEG SOCIAL (AVILA CAMACHO)	0	0	0	NA	NA
CENTRO DE SEG SOCIAL (AZCAPOTZALCO)	0	0	0	NA	NA
CENTRO DE SEG SOCIAL (BOCA DEL RIO)	0	0	0	NA	NA
CENTRO DE SEG SOCIAL (CAMPECHE)	0	0	0	NA	NA
CENTRO DE SEG SOCIAL (CASA DEL JUBILADO)	0	0	0	NA	NA
CENTRO DE SEG SOCIAL (CD DEL CARMEN)	0	0	0	NA	NA
CENTRO DE SEG SOCIAL (CHALCO)	0	0	0	NA	NA
CENTRO DE SEG SOCIAL (CHIHUAHUA)	0	0	0	NA	NA
CENTRO DE SEG SOCIAL (CHILPANCINGO)	0	0	0	NA	NA
CENTRO DE SEG SOCIAL (CIUDAD JUAREZ)	0	0	0	NA	NA
CENTRO DE SEG SOCIAL (CIUDAD MANTE)	0	0	0	NA	NA
CENTRO DE SEG SOCIAL (CIUDAD OBREGON)	0	0	0	NA	NA
CENTRO DE SEG SOCIAL (CIUDAD VALLES)	0	0	0	NA	NA
CENTRO DE SEG SOCIAL (CONTRERAS)	0	0	0	NA	NA
CENTRO DE SEG SOCIAL (CULIACAN)	0	0	0	NA	NA
CENTRO DE SEG SOCIAL (DURANGO)	0	0	0	NA	NA
CENTRO DE SEG SOCIAL (GOMEZ PALACIO)	0	0	0	NA	NA
CENTRO DE SEG SOCIAL (GUADALUPE CERCADO)	0	0	0	NA	NA



Tabla 40: Ocupación de plazas de acuerdo a Adscripción (*continuada*)

ADSCRIPCION	vacante	ocupada	total	porc_vacante	porc_ocupada
CENTRO DE SEG SOCIAL (GUASAVE)	0	0	0	NA	NA
CENTRO DE SEG SOCIAL (HERMOSILLO)	0	0	0	NA	NA
CENTRO DE SEG SOCIAL (HUATABAMPO)	0	0	0	NA	NA
CENTRO DE SEG SOCIAL (IGUALA)	0	0	0	NA	NA
CENTRO DE SEG SOCIAL (INDEP MONTERREY)	0	0	0	NA	NA
CENTRO DE SEG SOCIAL (INDEPENDENCIA)	0	0	0	NA	NA
CENTRO DE SEG SOCIAL (JUAN JOSE RIOS)	0	0	0	NA	NA
CENTRO DE SEG SOCIAL (LA PAZ)	0	0	0	NA	NA
CENTRO DE SEG SOCIAL (LEGARIA)	0	0	0	NA	NA
CENTRO DE SEG SOCIAL (LEON)	0	0	0	NA	NA
CENTRO DE SEG SOCIAL (LINARES)	0	0	0	NA	NA
CENTRO DE SEG SOCIAL (LINDA V SHANKA)	0	0	0	NA	NA
CENTRO DE SEG SOCIAL (LOS MOCHIS)	0	0	0	NA	NA
CENTRO DE SEG SOCIAL (LOS PINOS)	0	0	0	NA	NA
CENTRO DE SEG SOCIAL (MANZANILLO)	0	0	0	NA	NA
CENTRO DE SEG SOCIAL (MAZATLAN)	0	0	0	NA	NA
CENTRO DE SEG SOCIAL (MEXICALI)	0	0	0	NA	NA
CENTRO DE SEG SOCIAL (MONCLOVA)	0	0	0	NA	NA
CENTRO DE SEG SOCIAL (MONTEMORELOS)	0	0	0	NA	NA
CENTRO DE SEG SOCIAL (MONTERREY 1)	0	0	0	NA	NA
CENTRO DE SEG SOCIAL (NAVOJOA)	0	0	0	NA	NA
CENTRO DE SEG SOCIAL (NAVOLATO)	0	0	0	NA	NA
CENTRO DE SEG SOCIAL (NETZAHUALCOYOTL)	0	0	0	NA	NA
CENTRO DE SEG SOCIAL (NOGALES)	0	0	0	NA	NA
CENTRO DE SEG SOCIAL (NUEVO LAREDO)	0	0	0	NA	NA
CENTRO DE SEG SOCIAL (PIEDRAS NEGRAS)	0	0	0	NA	NA
CENTRO DE SEG SOCIAL (POZA RICA)	0	0	0	NA	NA
CENTRO DE SEG SOCIAL (PROGR INDUSTRIAL)	0	0	0	NA	NA
CENTRO DE SEG SOCIAL (PROGRESO NACIONAL)	0	0	0	NA	NA
CENTRO DE SEG SOCIAL (RUIZ CORTINEZ)	0	0	0	NA	NA
CENTRO DE SEG SOCIAL (S LUIS R COLORADO)	0	0	0	NA	NA
CENTRO DE SEG SOCIAL (SABINAS HIDALGO)	0	0	0	NA	NA
CENTRO DE SEG SOCIAL (SALTILLO)	0	0	0	NA	NA
CENTRO DE SEG SOCIAL (SAN ILDEFONSO)	0	0	0	NA	NA
CENTRO DE SEG SOCIAL (SAN LUIS POTOSI)	0	0	0	NA	NA
CENTRO DE SEG SOCIAL (SAN RAFAEL)	0	0	0	NA	NA
CENTRO DE SEG SOCIAL (SANTA CLARA)	0	0	0	NA	NA
CENTRO DE SEG SOCIAL (SANTA FE)	0	0	0	NA	NA
CENTRO DE SEG SOCIAL (TAPACHULA)	0	0	0	NA	NA
CENTRO DE SEG SOCIAL (TAXCO)	0	0	0	NA	NA
CENTRO DE SEG SOCIAL (TECOMAN)	0	0	0	NA	NA
CENTRO DE SEG SOCIAL (TEJAVANES)	0	0	0	NA	NA
CENTRO DE SEG SOCIAL (TEPIC)	0	0	0	NA	NA
CENTRO DE SEG SOCIAL (TEQUESQUINAHUAC)	0	0	0	NA	NA



Tabla 40: Ocupación de plazas de acuerdo a Adscripción (*continuada*)

ADSCRIPCION	vacante	ocupada	total	porc_vacante	porc_ocupada
CENTRO DE SEG SOCIAL (TEXCOCO)	0	0	0	NA	NA
CENTRO DE SEG SOCIAL (TIJUANA)	0	0	0	NA	NA
CENTRO DE SEG SOCIAL (TLALPAN)	0	0	0	NA	NA
CENTRO DE SEG SOCIAL (TLAPACOYAN)	0	0	0	NA	NA
CENTRO DE SEG SOCIAL (TLATILCO)	0	0	0	NA	NA
CENTRO DE SEG SOCIAL (TLAXCALA)	0	0	0	NA	NA
CENTRO DE SEG SOCIAL (TOLUCA)	0	0	0	NA	NA
CENTRO DE SEG SOCIAL (TUXPAN)	0	0	0	NA	NA
CENTRO DE SEG SOCIAL (VILLAHERMOSA)	0	0	0	NA	NA
CENTRO DE SEG SOCIAL (ZIHUATANEJO)	0	0	0	NA	NA
CENTRO DE SEGURIDAD SOCIAL (CALPULALPAN)	0	0	0	NA	NA
CENTRO DE SEGURIDAD SOCIAL SABINAS	0	0	0	NA	NA
CENTRO DE SEGURIDAD SOCIAL SN JUAN ARAGO	0	0	0	NA	NA
CENTRO EXT CONOCI ESQUE MODIFICADO CECM	0	0	0	NA	NA
CENTRO INV DOCUM EN SALUD C E M	0	0	0	NA	NA
CENTRO REG SEG EN EL TRAB CAP Y PROD	0	0	0	NA	NA
CENTRO REG SEG TRAB CAPACIT Y PRODUCT 01	0	0	0	NA	NA
CENTRO SEG SOC (SN NICOLAS DE LOS GARZA)	0	0	0	NA	NA
CENTRO SEG SOCIAL (TEPEJI DEL RIO DE O)	0	0	0	NA	NA
CENTRO SEG SOCIAL (CADEREYTA DE JIMENEZ)	0	0	0	NA	NA
CENTRO SEG SOCIAL (CIUDAD DELICIAS)	0	0	0	NA	NA
CENTRO VACACIONAL LA MALINTZI	0	0	0	NA	NA
COMUNIC ELECT	0	0	0	NA	NA
COMUNICACION ELECT	0	0	0	NA	NA
COMUNICACIONES ELECTRICAS	0	0	0	NA	NA
CONSERV DIV DE INM CENTRALES	0	0	0	NA	NA
CONSERVACION DIV INM CENTR	0	0	0	NA	NA
CONSERVACION U MORELOS	0	0	0	NA	NA
CONSULTORIO MEDICO 2 UMF 6	0	0	0	NA	NA
CONSULTORIO MEDICO 28 DZIDZANTUN	0	0	0	NA	NA
CONSULTORIO MEDICO 8 XCALAC	0	0	0	NA	NA
CONTRALORIA INTERNA DELEGACIONAL	0	0	0	NA	NA
CONTROL DE PRESTACIONES	0	0	0	NA	NA
COOR DE SERVS DIGI Y DE INFOR PARA LA SS	0	0	0	NA	NA
COOR TEC SERVS DIG INFO ADMON FINAN JURI	0	0	0	NA	NA
COOR TEC SERVS DIG Y DE INF PRES ECO SOC	0	0	0	NA	NA
COOR TEC SERVS DIGI Y DE INFOR SALUD	0	0	0	NA	NA
COORD EVAL DEL PROG IMSS PROSPERA	0	0	0	NA	NA
COORD SERV GUARDERIA DES INT INFANTIL	0	0	0	NA	NA
COORD TEC DE SEGURIDAD Y RESGUARDO INM	0	0	0	NA	NA
COORD TECNICA DE ADMINISTRACION ACTIVOS	0	0	0	NA	NA
COORD ADMINISTRACION DE RIESGOS FINANCI	0	0	0	NA	NA
COORD ADMINISTRACION DE RIESGOS INSTITUC	0	0	0	NA	NA
COORD ADQUISICIONES BIENES CONTRAT SERV	0	0	0	NA	NA



Tabla 40: Ocupación de plazas de acuerdo a Adscripción (*continuada*)

ADSCRIPCION	vacante	ocupada	total	porc_vacante	porc_ocupada
COORD ANALIS PROSP Y SEG A LA OPER INTIT	0	0	0	NA	NA
COORD ASIGNACION ESTRATEGICA Y EVALUACIO	0	0	0	NA	NA
COORD ATEN CONTINU OPERAT DE PLATAF APLI	0	0	0	NA	NA
COORD CENTR VAC VELAT UNID CONG Y TIEND	0	0	0	NA	NA
COORD CLASIFICACION EMPRESAS VIG DERECHO	0	0	0	NA	NA
COORD CONSERVACION Y SERVICIOS GENERALES	0	0	0	NA	NA
COORD D PRESUP Y GESTION GASTO EN SERV P	0	0	0	NA	NA
COORD DE ATENC A ORGAN FISCALI	0	0	0	NA	NA
COORD DE ATENCION Y ORIENTACION	0	0	0	NA	NA
COORD DE CONSTRUCCION DE INFRAESTRUCTURA	0	0	0	NA	NA
COORD DE CONTAB Y TRAMITE DE EROGACIONES	0	0	0	NA	NA
COORD DE CONTRATA DE OBRA PUBLICA Y SERV	0	0	0	NA	NA
COORD DE EVAL ADMINISTRATIVA Y FINANZAS	0	0	0	NA	NA
COORD DE EVAL DE INCOR Y RECAUDACION	0	0	0	NA	NA
COORD DE EVALUAC DE PREST ECON-SOCIALES	0	0	0	NA	NA
COORD DE EVALUACION DE PROCESOS JURIDICO	0	0	0	NA	NA
COORD DE GESTION DE RECURSOS HUMANOS	0	0	0	NA	NA
COORD DE IGUALDAD GENERO E INCLUSION	0	0	0	NA	NA
COORD DE INFRAESTRUCTURA INMOBILIARIA	0	0	0	NA	NA
COORD DE INTEGRIDAD INSTITUCIONAL	0	0	0	NA	NA
COORD DE INVEST Y ASUNTOS DEFRAUDACION	0	0	0	NA	NA
COORD DE INVESTIGACION DE MERCADO	0	0	0	NA	NA
COORD DE INVESTIGACION ESTRATEGICA	0	0	0	NA	NA
COORD DE LEGISLACION Y CONSULTA	0	0	0	NA	NA
COORD DE MODERNIZACION Y COMPETITIVIDAD	0	0	0	NA	NA
COORD DE MONIT CONTACTO Y RIESGO TECNOL	0	0	0	NA	NA
COORD DE ORGANOS COLEG Y PLANEACION	0	0	0	NA	NA
COORD DE ORGANOS DE GOBIERNO	0	0	0	NA	NA
COORD DE PLAN ESTRATEGICA Y DE GESTION	0	0	0	NA	NA
COORD DE POLITICAS DE SEGURIDAD SOCIAL	0	0	0	NA	NA
COORD DE PRES E INFOR PROGRAMATICA	0	0	0	NA	NA
COORD DE PROYECTOS Y SEGUIMIENTO INSTITU	0	0	0	NA	NA
COORD DE SERVS DE INFRAESTR TEC INSTITUC	0	0	0	NA	NA
COORD DE TELEC Y SEG DE LA INFORMACION	0	0	0	NA	NA
COORD DE UNIDADES DE PRIMER NIVEL	0	0	0	NA	NA
COORD DE VIGILANCIA EPIDEMIOLOGICA	0	0	0	NA	NA
COORD ESTRATEGIA Y PLANEACION FINANCIERA	0	0	0	NA	NA
COORD GESTION OPER CONSEJEROS Y COMISION	0	0	0	NA	NA
COORD NOMINA DE MANDO EVAL Y MEJ PROC RH	0	0	0	NA	NA
COORD OPERAC Y EVALUAC ESTRATEGICA	0	0	0	NA	NA
COORD PROY ESPECIALES CARTERA INVERSION	0	0	0	NA	NA
COORD SERVS ADMOS MEJ CONTI PROC INC Y R	0	0	0	NA	NA
COORD SERVS DIGIT Y DE INF SALUD Y ADVOS	0	0	0	NA	NA
COORD TEC ACCESO INFORMAC RENDICION CTAS	0	0	0	NA	NA



Tabla 40: Ocupación de plazas de acuerdo a Adscripción (*continuada*)

ADSCRIPCION	vacante	ocupada	total	porc_vacante	porc_ocupada
COORD TEC ADM CICLO VIDA APLIC SIST DIG	0	0	0	NA	NA
COORD TEC ADMON DEL GASTO BIENES Y SERVS	0	0	0	NA	NA
COORD TEC ADQUIS BIENES INVERS ACTIVOS	0	0	0	NA	NA
COORD TEC ANAL Y SEG A EVALUACIONES	0	0	0	NA	NA
COORD TEC ANALISIS SEGUIMIENTO PROCESOS	0	0	0	NA	NA
COORD TEC COMPETITIVIDAD INSTITUCIONAL	0	0	0	NA	NA
COORD TEC CONSERV SERVIC COMPLEMENTARIOS	0	0	0	NA	NA
COORD TEC DE ANALIS Y CTRL DE PROGR ESTR	0	0	0	NA	NA
COORD TEC DE BIENES Y SERVICIOS	0	0	0	NA	NA
COORD TEC DE CONTROL INV Y PROC PENALES	0	0	0	NA	NA
COORD TEC DE GESTION PRESUPUESTARIA	0	0	0	NA	NA
COORD TEC DE INVESTIGACION DE MERCADOS	0	0	0	NA	NA
COORD TEC DE MONITOREO Y MESA DE SERVIC	0	0	0	NA	NA
COORD TEC DE PLANEAC TRANSF INSTITUC	0	0	0	NA	NA
COORD TEC DE POLITI INSTITU EN DER HUM	0	0	0	NA	NA
COORD TEC DE PROG GUBERNAMENTALES	0	0	0	NA	NA
COORD TEC DE SERVS DE SOPORT Y COMP PERS	0	0	0	NA	NA
COORD TEC DE VINCULACION INTERNACIONAL	0	0	0	NA	NA
COORD TEC GESTION SEG Y EVAL CART INVERS	0	0	0	NA	NA
COORD TEC OPERAC Y ADMIN CENTROS DATOS	0	0	0	NA	NA
COORD TEC PROGRAMACIO CTROL PRESUPUESTAL	0	0	0	NA	NA
COORD TEC PROYEC Y CONSTRUC DE INMUEBLES	0	0	0	NA	NA
COORD TEC RIESGOS MED CALID SEG PACIENTE	0	0	0	NA	NA
COORD TEC SERVS DIG Y INF INCO Y REC	0	0	0	NA	NA
COORD TECN DE ENLACE CON ORGANIZACIONES	0	0	0	NA	NA
COORD TECN DOTACION PLANEAC RECURS HUMAN	0	0	0	NA	NA
COORD TECNICA DE CAPACITACION	0	0	0	NA	NA
COORD TECNICA DE CONTROL CONSTITUCIONAL	0	0	0	NA	NA
COORD TECNICA DE EVALUACION Y CONTROL	0	0	0	NA	NA
COORD TECNICA DE INFORMACION	0	0	0	NA	NA
COORD TECNICA DE ORGANOS COLEGIADOS	0	0	0	NA	NA
COORD TECNICA DE ORGANOS SUPERIORES	0	0	0	NA	NA
COORD TECNICA DE PROYECTOS DE INFRAESTRU	0	0	0	NA	NA
COORD TECNICA DE TELECOMUNICACIONES	0	0	0	NA	NA
COORDINACION ADMINISTRATIVA	0	0	0	NA	NA
COORDINACION DE ABASTECIMIENTO Y EQUIPAM	0	0	0	NA	NA
COORDINACION DE AFILIACION	0	0	0	NA	NA
COORDINACION DE ASISTENCIA LEGAL	0	0	0	NA	NA
COORDINACION DE ATN A QUEJAS Y CASOS ESP	0	0	0	NA	NA
COORDINACION DE ATN Y ORIENT AL DERECH	0	0	0	NA	NA
COORDINACION DE ATN Y ORIENTAC AL DERECH	0	0	0	NA	NA
COORDINACION DE BIENESTAR SOCIAL	0	0	0	NA	NA
COORDINACION DE CAPACITACION	0	0	0	NA	NA
COORDINACION DE COBRANZA	0	0	0	NA	NA



Tabla 40: Ocupación de plazas de acuerdo a Adscripción (*continuada*)

ADSCRIPCION	vacante	ocupada	total	porc_vacante	porc_ocupada
COORDINACION DE COMUNICACION INTERNA	0	0	0	NA	NA
COORDINACION DE COMUNICACION SOCIAL	0	0	0	NA	NA
COORDINACION DE CONTROL DE ABASTO	0	0	0	NA	NA
COORDINACION DE CONTROL DE OBLIGACIONES	0	0	0	NA	NA
COORDINACION DE CORRECCION Y DICTAMEN	0	0	0	NA	NA
COORDINACION DE DATOS Y ANALITICA	0	0	0	NA	NA
COORDINACION DE EDUCACION EN SALUD	0	0	0	NA	NA
COORDINACION DE ENFERMERIA	0	0	0	NA	NA
COORDINACION DE FISCALIZACION	0	0	0	NA	NA
COORDINACION DE INFORMATICA	0	0	0	NA	NA
COORDINACION DE INGENIERIA TECNOLOGICA	0	0	0	NA	NA
COORDINACION DE PLANEACION Y EVALUACION	0	0	0	NA	NA
COORDINACION DE PRESTACIONES ECONOMICAS	0	0	0	NA	NA
COORDINACION DE RELACIONES LABORALES	0	0	0	NA	NA
COORDINACION DE SERVICIOS ADMINISTRATIVO	0	0	0	NA	NA
COORDINACION DE SERVICIOS INTEGRALES	0	0	0	NA	NA
COORDINACION DE TESORERIA	0	0	0	NA	NA
COORDINACION DE VINCULACION	0	0	0	NA	NA
COORDINACION DE VINCULACION OPERATIVA	0	0	0	NA	NA
COORDINACION DELEGACIONAL COMPETITIVIDAD	0	0	0	NA	NA
COORDINACION DELEGACIONAL DE COMPETITIVI	0	0	0	NA	NA
COORDINACION LABORAL	0	0	0	NA	NA
COORDINACION REGIONAL AAQR 1	0	0	0	NA	NA
COORDINACION REGIONAL AAQR 10	0	0	0	NA	NA
COORDINACION REGIONAL AAQR 11	0	0	0	NA	NA
COORDINACION REGIONAL AAQR 3	0	0	0	NA	NA
COORDINACION REGIONAL AAQR 4	0	0	0	NA	NA
COORDINACION REGIONAL AAQR 5	0	0	0	NA	NA
COORDINACION REGIONAL AAQR 6	0	0	0	NA	NA
COORDINACION REGIONAL AAQR 7	0	0	0	NA	NA
COORDINACION REGIONAL AAQR 8	0	0	0	NA	NA
COORDINACION REGIONAL AAQR 9	0	0	0	NA	NA
COORDINACION REGIONAL NORTE	0	0	0	NA	NA
COORDINACION SERVICIOS ADMINISTRATIVOS	0	0	0	NA	NA
COORDINACION TEC DE SERVICIOS GENERALES	0	0	0	NA	NA
COORDINACION TECNICA DE CONSTRUCCION	0	0	0	NA	NA
COORDINACION TECNICA DE DIFUSION	0	0	0	NA	NA
COORDINACION TECNICA DE PLANEACION	0	0	0	NA	NA
COORDINACION TECNICA DE PROTECCION CIVIL	0	0	0	NA	NA
COORDINACION TECNICA DE VINCULACION	0	0	0	NA	NA
CSS PARTICIPATIVO (GUANAJUATO)	0	0	0	NA	NA
CSS PARTICIPATIVO FRESNILLO	0	0	0	NA	NA
CTRO DE CAPACITACION Y CALIDAD MEXICALI	0	0	0	NA	NA
CTRO DE CAPACITACION Y CALIDAD SALI CRUZ	0	0	0	NA	NA



Tabla 40: Ocupación de plazas de acuerdo a Adscripción (*continuada*)

ADSCRIPCION	vacante	ocupada	total	porc_vacante	porc_ocupada
DEPARTAMENTO ADMINISTRATIVO	0	0	0	NA	NA
DEPARTAMENTO ADQUI BIENES Y CONTRA SERVS	0	0	0	NA	NA
DEPARTAMENTO APOYO TECNICO	0	0	0	NA	NA
DEPARTAMENTO APOYO TECNICO 3 GUASAVE	0	0	0	NA	NA
DEPARTAMENTO AREAS COMUNES EXTERNAS UMAE	0	0	0	NA	NA
DEPARTAMENTO ATN Y ORIENTA AL DERECHOHAB	0	0	0	NA	NA
DEPARTAMENTO CONSULTIVO	0	0	0	NA	NA
DEPARTAMENTO CONTENCIOSO	0	0	0	NA	NA
DEPARTAMENTO DE ABASTECIMIENTO	0	0	0	NA	NA
DEPARTAMENTO DE AFILIACION VIGENCIA	0	0	0	NA	NA
DEPARTAMENTO DE AUDITORIA A PATRONES	0	0	0	NA	NA
DEPARTAMENTO DE CAPACITA Y TRANSPARENCIA	0	0	0	NA	NA
DEPARTAMENTO DE COBRANZA	0	0	0	NA	NA
DEPARTAMENTO DE CONSERVACION	0	0	0	NA	NA
DEPARTAMENTO DE CONST Y PLANEACION INMOB	0	0	0	NA	NA
DEPARTAMENTO DE FINANZAS Y SISTEMAS	0	0	0	NA	NA
DEPARTAMENTO DE INF MED Y ARCH CLINICO	0	0	0	NA	NA
DEPARTAMENTO DE INF MEDIC Y ARCH CLINICO	0	0	0	NA	NA
DEPARTAMENTO DE NUTRICION Y DIETETICA	0	0	0	NA	NA
DEPARTAMENTO DE PENSIONES	0	0	0	NA	NA
DEPARTAMENTO DE PERSONAL Y RELAC CONTRA	0	0	0	NA	NA
DEPARTAMENTO DE PRESTACIONES SOCIALES	0	0	0	NA	NA
DEPARTAMENTO DE PRESUP CONTAB Y EROG	0	0	0	NA	NA
DEPARTAMENTO DE PRESUPU Y CTRL DEL GASTO	0	0	0	NA	NA
DEPARTAMENTO DE RELACIONES LABORALES	0	0	0	NA	NA
DEPARTAMENTO DE SERVICIOS GENERALES	0	0	0	NA	NA
DEPARTAMENTO DE SUMIN Y CTRL DE ABASTO	0	0	0	NA	NA
DEPARTAMENTO DE SUP DE AUDITO A PATRONES	0	0	0	NA	NA
DEPARTAMENTO DE SUPER DE AFIL Y VIGENCIA	0	0	0	NA	NA
DEPARTAMENTO DE SUPERV DE PRESTA ECONOMI	0	0	0	NA	NA
DEPARTAMENTO DE SUPERVISION DE COBRANZA	0	0	0	NA	NA
DEPARTAMENTO DE TESORERIA	0	0	0	NA	NA
DEPARTAMENTO DE TRABAJO SOCIAL MEDICO	0	0	0	NA	NA
DEPARTAMENTO LABORAL	0	0	0	NA	NA
DEPTARTAMENTO DE CONS Y SERVS GENERALES	0	0	0	NA	NA
DEPTO APOYO TEC OCCIDENTE	0	0	0	NA	NA
DEPTO CONSERV Y SERVS GRALES (ANEXO)	0	0	0	NA	NA
DEPTO CONST CONSERVACION	0	0	0	NA	NA
DEPTO DE APOYO TECNICO	0	0	0	NA	NA
DEPTO SUBD CONSER U PERIF	0	0	0	NA	NA
DEPTO SUBD CONST CONSERV	0	0	0	NA	NA
DIREC INNOVACION Y DES TECNOLOGICO	0	0	0	NA	NA
DIRECCION DE ADMINISTRACION	0	0	0	NA	NA
DIRECCION DE FINANZAS	0	0	0	NA	NA



Tabla 40: Ocupación de plazas de acuerdo a Adscripción (*continuada*)

ADSCRIPCION	vacante	ocupada	total	porc_vacante	porc_ocupada
DIRECCION DE INCORPORACION Y RECAUDACION	0	0	0	NA	NA
DIRECCION DE OPERACION Y EVALUACION	0	0	0	NA	NA
DIRECCION DE PLAN PARA LA TRANSF INST	0	0	0	NA	NA
DIRECCION GENERAL	0	0	0	NA	NA
DIRECCION JURIDICA	0	0	0	NA	NA
DIRECCION PREST ECONOMICAS Y SOCIALES	0	0	0	NA	NA
DIV CAPACITA E INNOVA DESARR CAPITAL HU	0	0	0	NA	NA
DIV DE ANALISIS Y EVALUACION DEL GASTO	0	0	0	NA	NA
DIV DE GESTION PRESUP DE BIENES Y SERV	0	0	0	NA	NA
DIV DE SEGURIDAD Y RESGUARDO DE INMUEBL	0	0	0	NA	NA
DIV DE VIATICOS CORRESP Y SERVS ADVOS	0	0	0	NA	NA
DIV MONITOREO Y EVALUACION DEL SERV GUA	0	0	0	NA	NA
DIV PLANEACION Y EFICIENCIA DEL ABASTO	0	0	0	NA	NA
DIV REGUL Y ESQUEM CONTRAT SERV GUARD	0	0	0	NA	NA
DIV ADMON CICLO DE VIDA APLIC SAL Y ADM	0	0	0	NA	NA
DIV ADMON DEL CICLO DE VIDA APLICA SS	0	0	0	NA	NA
DIV ADMON PRIMA DE SEG DE RIESGO DE TRAB	0	0	0	NA	NA
DIV ANALIS PROCES INF PREST ECON Y ST	0	0	0	NA	NA
DIV ANALISIS SUPERV EVAL RESULT AUDITORIA	0	0	0	NA	NA
DIV ANALISIS Y CONT DE PROCESOS JURIDICO	0	0	0	NA	NA
DIV ANALISIS Y SEGUIMIENTO RECAUDATORIO	0	0	0	NA	NA
DIV APOYO TECNICO Y MEJORA DE PROCESOS	0	0	0	NA	NA
DIV ATENCION A ORGANOS FISCALIZADORES	0	0	0	NA	NA
DIV ATENCION PROCURADURIA DEFENSA CONTRI	0	0	0	NA	NA
DIV AUDIT EFICIENCIA SERV MED	0	0	0	NA	NA
DIV CONT Y SEG AL PTO OPERAC AMBITO DESC	0	0	0	NA	NA
DIV D ESTRAT Y ENLACE C MEDIOS D COMUNIC	0	0	0	NA	NA
DIV DE ADMINIST DE RIESGOS TECNOLOGICOS	0	0	0	NA	NA
DIV DE ADMINSTRACION DE CENTROS DE DATOS	0	0	0	NA	NA
DIV DE ADMON DE DOCUMENTOS	0	0	0	NA	NA
DIV DE ADMON DE NOMINA DE MANDO	0	0	0	NA	NA
DIV DE AMPAROS FSCALES Y ADMINISTRATIVOS	0	0	0	NA	NA
DIV DE ANALIS ACTAS Y ACOS DE ORG SUPER	0	0	0	NA	NA
DIV DE ANALISIS DE INF DEL ABASTO	0	0	0	NA	NA
DIV DE ANALISIS DE INFORMACION REGIONAL	0	0	0	NA	NA
DIV DE ANALISIS Y FORMULACION DE DENUNCI	0	0	0	NA	NA
DIV DE ANALISIS Y GESTION DE PROYECTOS	0	0	0	NA	NA
DIV DE ANALISIS Y MEDIOS ALTERNATIVOS	0	0	0	NA	NA
DIV DE ANALISIS Y REVISION DE PROYECTOS	0	0	0	NA	NA
DIV DE APOYO EN EL SEGUIM Y SUPERV DE OB	0	0	0	NA	NA
DIV DE APOYO NORMATIVO AL PROC DE ABASTO	0	0	0	NA	NA
DIV DE APOYO TECN Y MEJORA DE PROCESOS	0	0	0	NA	NA
DIV DE APOYO TECNICO LEGAL	0	0	0	NA	NA
DIV DE APOYO TECNICO Y CONSULTIVO	0	0	0	NA	NA



Tabla 40: Ocupación de plazas de acuerdo a Adscripción (*continuada*)

ADSCRIPCION	vacante	ocupada	total	porc_vacante	porc_ocupada
DIV DE ARRENDAMIENTO Y COMERCIALIZACION	0	0	0	NA	NA
DIV DE ASEGURAM DE LA CALIDAD TECNOLOGIC	0	0	0	NA	NA
DIV DE ASIGNACION ESTRATEGICA DE ACTIVOS	0	0	0	NA	NA
DIV DE ASUNTOS FISCALES Y ADMINISTRATIVO	0	0	0	NA	NA
DIV DE ATN A QUEJAS EN MAT DE DER HUM	0	0	0	NA	NA
DIV DE ATN Y SEG A GRUP EN SITU DE VULNE	0	0	0	NA	NA
DIV DE AUDIT A CONSTRUCCION Y CONSERVAC	0	0	0	NA	NA
DIV DE AUDITORIA A INGRESOS	0	0	0	NA	NA
DIV DE BIENES NO TERAPEUTICOS	0	0	0	NA	NA
DIV DE CAPACITACION Y ADIESTRAMIENTO TEC	0	0	0	NA	NA
DIV DE CENTROS VAC Y UNID DE CONGRESOS	0	0	0	NA	NA
DIV DE CONT Y SEG AL PRESUP DE INVERSION	0	0	0	NA	NA
DIV DE CONTRATACION ACTIVOS Y LOGISTICA	0	0	0	NA	NA
DIV DE CTROL Y SEG AL PTO OPER AMB CTRL	0	0	0	NA	NA
DIV DE CULTURA INSTITU EVAL Y EFICIENCIA	0	0	0	NA	NA
DIV DE DESARROLLO DE LA COMPETITIVIDAD	0	0	0	NA	NA
DIV DE DESARROLLO DE PROYECTOS EJECUTIVO	0	0	0	NA	NA
DIV DE DESARROLLOS EN MICROSERVICIOS	0	0	0	NA	NA
DIV DE DESARROLLOS EN TECNOLOGIAS LEGADA	0	0	0	NA	NA
DIV DE DETEC REG Y CONT DE OBRAS CONST	0	0	0	NA	NA
DIV DE DISEÑO Y PRODUCCION EDITORIAL	0	0	0	NA	NA
DIV DE DOTACION DE RECURSOS HUMANOS	0	0	0	NA	NA
DIV DE ENLACE CON LOS ORGANOS COLEG	0	0	0	NA	NA
DIV DE EQUIP Y MOBILIARIO MEDICO	0	0	0	NA	NA
DIV DE ESTA Y EVAL EN MATERIA DE DER HUM	0	0	0	NA	NA
DIV DE ESTRUCTURAS ORGANIZACIONALES	0	0	0	NA	NA
DIV DE EVAL ACCIONES DE MEJORA E INCONF	0	0	0	NA	NA
DIV DE EVAL Y SEGUIM DE AUDIT A PATRONES	0	0	0	NA	NA
DIV DE EVAL Y SEGUIMIENTO DE AFILIACION	0	0	0	NA	NA
DIV DE EVAL Y SEGUIMIENTO DE COBRANZA	0	0	0	NA	NA
DIV DE EVALUA ECONOMICA DE ADQUISICIONES	0	0	0	NA	NA
DIV DE EVALUA ECONOMICA DE INFRAESTRUCTU	0	0	0	NA	NA
DIV DE EVALUAC DE PRESTACIONES SOCIALES	0	0	0	NA	NA
DIV DE EVALUACION ADMINISTRATIVA	0	0	0	NA	NA
DIV DE EVALUACION DE PREST ECONOMICAS	0	0	0	NA	NA
DIV DE EVALUACION FINANCIERA	0	0	0	NA	NA
DIV DE EVALUACION MEDICO ADMINISTRATIVA	0	0	0	NA	NA
DIV DE EVALUACION Y SEGUIMIEN FINANCIERO	0	0	0	NA	NA
DIV DE EXPERIENCIA DE USUARIO	0	0	0	NA	NA
DIV DE FISCALIZACION A GRANDES PATRONES	0	0	0	NA	NA
DIV DE FORMAC ESTRATEG EN ATN Y ORIENTAC	0	0	0	NA	NA
DIV DE FORMACION EN DERECHOS HUMANOS	0	0	0	NA	NA
DIV DE GES PROY DE DES MICRO SERV Y CONT	0	0	0	NA	NA
DIV DE GESTION DE CONTENIDO E INNOVACION	0	0	0	NA	NA



Tabla 40: Ocupación de plazas de acuerdo a Adscripción (*continuada*)

ADSCRIPCION	vacante	ocupada	total	porc_vacante	porc_ocupada
DIV DE GESTION DEL CUIDADO DE ENFERMERIA	0	0	0	NA	NA
DIV DE IMPLEMENT DE LA COMPET INSTIT	0	0	0	NA	NA
DIV DE IMPULSO A LA COMPETITIVIDAD INSTI	0	0	0	NA	NA
DIV DE INFO Y SIST ATN A LA DERECHOHAB	0	0	0	NA	NA
DIV DE INFORMACION EPIDEMIOLOGICA	0	0	0	NA	NA
DIV DE INFORMACION ESTADISTICA JURIDICA	0	0	0	NA	NA
DIV DE INFORMACION Y PROCESOS ESTADISTIC	0	0	0	NA	NA
DIV DE INFRAESTR DE COMPUTO PERSONAL	0	0	0	NA	NA
DIV DE INNOVACION Y MODELOS DE FINANCIAM	0	0	0	NA	NA
DIV DE INTREGACION Y SEGUI DE PROYECTOS	0	0	0	NA	NA
DIV DE INV E INTEGRACION DOCUMENTAL	0	0	0	NA	NA
DIV DE INVESTIGACION Y ESTUDIOS DE USUAR	0	0	0	NA	NA
DIV DE LA GEST DIRECT Y TALEN HUM EN ENF	0	0	0	NA	NA
DIV DE LEGISLACION Y ESTUDIOS JURIDICOS	0	0	0	NA	NA
DIV DE MEJORA CONTINU PROC DE INC Y REC	0	0	0	NA	NA
DIV DE MONIT DE CENTR DE COMPUT Y SERVIC	0	0	0	NA	NA
DIV DE NORMATIVIDAD CONTABLE Y FISCAL	0	0	0	NA	NA
DIV DE NORMATIVIDAD Y ANALISIS TEC LEGAL	0	0	0	NA	NA
DIV DE NORMATIVIDAD Y MEJORA REGULATORIA	0	0	0	NA	NA
DIV DE OPER CONT DE APLICAT EN CENT DAT	0	0	0	NA	NA
DIV DE OPTIMIZACION DE PROCESOS ABASTO	0	0	0	NA	NA
DIV DE PLANEACION BIENES NO TERAPEUTICOS	0	0	0	NA	NA
DIV DE PLANEACION DE BIENES TERAPEUTICOS	0	0	0	NA	NA
DIV DE PLANEACION Y SEGUIMIENTO	0	0	0	NA	NA
DIV DE PORTAFOLIO DE PROYECTOS TECNOLOGI	0	0	0	NA	NA
DIV DE PROG COMPLEMEN Y GESTIÓN ADMINIST	0	0	0	NA	NA
DIV DE PROGRAMAS GUBERNAMENTALES	0	0	0	NA	NA
DIV DE RECURSOS MATERIALES Y FINANCIEROS	0	0	0	NA	NA
DIV DE REGISTRO Y ADMINISTRACION APLICAC	0	0	0	NA	NA
DIV DE REGISTROS Y CONTROL OPERATIVO	0	0	0	NA	NA
DIV DE SEGUIM ACUERD Y COMPR CON ENTIDAD	0	0	0	NA	NA
DIV DE SEGUIM Y REGULACION A PROC INSTIT	0	0	0	NA	NA
DIV DE SEGUIMIENTO Y ATENCION A AUDITORI	0	0	0	NA	NA
DIV DE SEGURIDAD DE INFORMATICA FISICA	0	0	0	NA	NA
DIV DE SEGURIDAD INFORMATICA LOGICA	0	0	0	NA	NA
DIV DE SERVS DE INFO PARA ADMINISTRACION	0	0	0	NA	NA
DIV DE SERVS DIGI PREST ECON Y SOCIALES	0	0	0	NA	NA
DIV DE SIST Y NORMAS DE SEGUR Y DOCUMENT	0	0	0	NA	NA
DIV DE SOPOR A PLATAF MICRO SERV Y CONTE	0	0	0	NA	NA
DIV DE SOPOR Y CONTIN DE PLATAFO LEGADAS	0	0	0	NA	NA
DIV DE SOPORTE A LOS PROCESOS AFILIACION	0	0	0	NA	NA
DIV DE TRANSPARENCIA Y ACCESO LA INFORMA	0	0	0	NA	NA
DIV DE TRANSVERSALIZACION DE LA IGUALDAD	0	0	0	NA	NA
DIV DE VERIF Y CONTROL DEL CUMPLIMIENTO	0	0	0	NA	NA



Tabla 40: Ocupación de plazas de acuerdo a Adscripción (*continuada*)

ADSCRIPCION	vacante	ocupada	total	porc_vacante	porc_ocupada
DIV DE VINC INSTIT EN MAT DE DERE HUMAN	0	0	0	NA	NA
DIV DEL SIST DE INF DIRECTIVA	0	0	0	NA	NA
DIV DICTAMEN JUR CONTRATOS Y CONVENIOS	0	0	0	NA	NA
DIV ENLACE NACIO AREAS ATN ORIENT DERECH	0	0	0	NA	NA
DIV EQUIPO Y MOBILIA ADMVO Y DE TRANSPOR	0	0	0	NA	NA
DIV INCORPORACION VOLUNTARIA Y CONVENIOS	0	0	0	NA	NA
DIV INFORMACION Y SEGUIMIENTO AUDITORIA	0	0	0	NA	NA
DIV INTEGRACION Y SEG PROYECTOS	0	0	0	NA	NA
DIV INVESTIG DE MERCADOS DE OBRA PUBLICA	0	0	0	NA	NA
DIV INVESTIG MERCADOS ADQUIS Y ARRENDAMI	0	0	0	NA	NA
DIV MATERIAL DE CURACION E INSTRUMENTAL	0	0	0	NA	NA
DIV MEJORA Y SEGUIMIENTO GESTION PUBLICA	0	0	0	NA	NA
DIV NORM Y DETERMINACION CREDITOS FISCAL	0	0	0	NA	NA
DIV NOTARIADO OPERACIONES INM	0	0	0	NA	NA
DIV OPERACION DE INVERSI DE LARGO PLAZO	0	0	0	NA	NA
DIV OPERACION DE INVERSIO DE CORTO PLAZO	0	0	0	NA	NA
DIV PARA EL FORTALECIM DE CULT DE INCLU	0	0	0	NA	NA
DIV PARA FORT DE LA CULT INSTITU DE IGUA	0	0	0	NA	NA
DIV PLANEACION DE FZA DE TRABAJO	0	0	0	NA	NA
DIV PLANEACION Y PRESUPUESTO DE INGRESOS	0	0	0	NA	NA
DIV POLI Y PRES Y EVAL DEL DESEMPEÑO	0	0	0	NA	NA
DIV PRESTACIONES AL PERSONAL	0	0	0	NA	NA
DIV PROGRAMATICA Y PRESUPUESTARIA	0	0	0	NA	NA
DIV REC FINANCIEROS MATERIALES Y SERVS G	0	0	0	NA	NA
DIV S GRALES AREA TRANSP T Y AMB VIOL 16	0	0	0	NA	NA
DIV S GRALES CENTRACOM LA RAZA	0	0	0	NA	NA
DIV S GRALES MODULO CM LA RAZA	0	0	0	NA	NA
DIV S GRALES MODULO CMN	0	0	0	NA	NA
DIV SEGUIM A LA PLANEAC TRANSF INSTITUC	0	0	0	NA	NA
DIV SERVIC PERSONAL NIVEL CENTRAL	0	0	0	NA	NA
DIV SERVS DE INFO PARA FINANZAS Y JURIDI	0	0	0	NA	NA
DIV SERVS DE INFOR PARA INCOR Y RECAUDAC	0	0	0	NA	NA
DIV SERVS DIG Y DE INFO CUIDADO DIG SALU	0	0	0	NA	NA
DIV SERVS DIGI Y DE INFOR OPER HOSPITALA	0	0	0	NA	NA
DIV SERVS DIGITALES PARA INCOR Y RECAUDA	0	0	0	NA	NA
DIV SERVS GRALES MODULO 1	0	0	0	NA	NA
DIV SERVS GRALES MODULO 2	0	0	0	NA	NA
DIV SERVS GRALES MODULO 3	0	0	0	NA	NA
DIV SERVS GRALES MODULO 4	0	0	0	NA	NA
DIV SERVS GRALES MODULO 6	0	0	0	NA	NA
DIV SERVS GRALES MODULO 7	0	0	0	NA	NA
DIV SERVS GRALES MODULO 8	0	0	0	NA	NA
DIV SERVS INF PARA ADMON DE PERSONAL	0	0	0	NA	NA
DIV SRVS GRALES MODULO 5	0	0	0	NA	NA



Tabla 40: Ocupación de plazas de acuerdo a Adscripción (*continuada*)

ADSCRIPCION	vacante	ocupada	total	porc_vacante	porc_ocupada
DIV SUPERV Y CONTROL DEL ABASTO	0	0	0	NA	NA
DIVI DE CAPACITACION Y ADIESTRAM TECNICO	0	0	0	NA	NA
DIVISION A DE JUICIOS LABORALES	0	0	0	NA	NA
DIVISION B DE JUICIOS LABORALES	0	0	0	NA	NA
DIVISION ADMON DE RIESGOS TECNOLOGICOS	0	0	0	NA	NA
DIVISION ARQUITECTURA INFOR Y ANALITICA	0	0	0	NA	NA
DIVISION ASUNTOS CONSULTIVOS	0	0	0	NA	NA
DIVISION DE ADMINISTRACION DE DOCUMENTOS	0	0	0	NA	NA
DIVISION DE AFILIACION AL REGIMEN OBLIGA	0	0	0	NA	NA
DIVISION DE ANALISIS MEDICO ESTRATEGICO	0	0	0	NA	NA
DIVISION DE ANALISIS PROSPECTIVA	0	0	0	NA	NA
DIVISION DE ANALISIS Y PROGRAMACION	0	0	0	NA	NA
DIVISION DE APOYO LEGAL A LA OPERACION	0	0	0	NA	NA
DIVISION DE ARQUITECTURA	0	0	0	NA	NA
DIVISION DE ARQUITECTURA TECNOLOGICA	0	0	0	NA	NA
DIVISION DE ASUNTOS CIVILES	0	0	0	NA	NA
DIVISION DE ASUNTOS JURIDICOS	0	0	0	NA	NA
DIVISION DE ASUNTOS JURÍDICOS	0	0	0	NA	NA
DIVISION DE ASUNTOS SINDICALES	0	0	0	NA	NA
DIVISION DE ATENCION CIUDADANA	0	0	0	NA	NA
DIVISION DE ATN Y SEGUIMIE A CASOS ESPEC	0	0	0	NA	NA
DIVISION DE AUDITORIA A ADQUISICIONES	0	0	0	NA	NA
DIVISION DE AUDITORIA INTEGRAL	0	0	0	NA	NA
DIVISION DE BASE DE DATOS	0	0	0	NA	NA
DIVISION DE BIENES TERAPEUTICOS	0	0	0	NA	NA
DIVISION DE CAPACITACION	0	0	0	NA	NA
DIVISION DE CLASIFICACION DE EMPRESAS	0	0	0	NA	NA
DIVISION DE COBRO COACTIVO	0	0	0	NA	NA
DIVISION DE COMISIONES NACIONALES MIXTAS	0	0	0	NA	NA
DIVISION DE COMUNICACION INTERNA	0	0	0	NA	NA
DIVISION DE CONFIRMACIONES Y LIQUIDACION	0	0	0	NA	NA
DIVISION DE CONSERVACION	0	0	0	NA	NA
DIVISION DE CONSTRUCCION	0	0	0	NA	NA
DIVISION DE CONTABILIDAD	0	0	0	NA	NA
DIVISION DE CONTRATOS	0	0	0	NA	NA
DIVISION DE CONTROL DE PROCEDIMIENTOS	0	0	0	NA	NA
DIVISION DE CONTROL DE SEGUROS	0	0	0	NA	NA
DIVISION DE CONTROL PRESUPUESTARIO	0	0	0	NA	NA
DIVISION DE CORRECCION	0	0	0	NA	NA
DIVISION DE COSTOS Y PRECIOS UNITARIOS	0	0	0	NA	NA
DIVISION DE DESAROLLO DE PERSONAL	0	0	0	NA	NA
DIVISION DE DESARROLLO CULTURAL	0	0	0	NA	NA
DIVISION DE DESARROLLO DE ANTEPROYECTOS	0	0	0	NA	NA
DIVISION DE DESARROLLO HUMANO	0	0	0	NA	NA



Tabla 40: Ocupación de plazas de acuerdo a Adscripción (*continuada*)

ADSCRIPCION	vacante	ocupada	total	porc_vacante	porc_ocupada
DIVISION DE DESARROLLO INTEGRAL INFANTIL	0	0	0	NA	NA
DIVISION DE DICTAMEN	0	0	0	NA	NA
DIVISION DE DISPERSION DE FONDOS	0	0	0	NA	NA
DIVISION DE ENLACE Y ANALISIS OPERATIVO	0	0	0	NA	NA
DIVISION DE EVAL Y CONTR DE OPERACIONES	0	0	0	NA	NA
DIVISION DE EVALUA Y ANALISIS FINANCIERO	0	0	0	NA	NA
DIVISION DE EVALUACIÓN OPERATIVA	0	0	0	NA	NA
DIVISION DE EVALUACION Y DESEMPEÑO	0	0	0	NA	NA
DIVISION DE EXPANSION DEL SERVICIO GUARD	0	0	0	NA	NA
DIVISION DE FISCALIZACION ESTRATEGICA	0	0	0	NA	NA
DIVISION DE GESTION Y SEGUIMIENTO	0	0	0	NA	NA
DIVISION DE GOBIERNO DE DATOS	0	0	0	NA	NA
DIVISION DE INCONFORMIDADES	0	0	0	NA	NA
DIVISION DE INFORMACION	0	0	0	NA	NA
DIVISION DE INFORMACION DIRECTIVA	0	0	0	NA	NA
DIVISION DE INMUEBLES CENTRALES	0	0	0	NA	NA
DIVISION DE INVESTIGACIONES	0	0	0	NA	NA
DIVISION DE LO JURIDICO CONTENCIOSO	0	0	0	NA	NA
DIVISION DE MARCO FINANCIERO	0	0	0	NA	NA
DIVISION DE MEDICAMENTOS Y REACTIVOS	0	0	0	NA	NA
DIVISION DE MEDIOS ELETRONICOS MASIVOS	0	0	0	NA	NA
DIVISION DE MESA DE SERVICIOS TECNOLOGIC	0	0	0	NA	NA
DIVISION DE MODELOS DE INFORMACION	0	0	0	NA	NA
DIVISION DE NORMATIVIDAD Y EVALUACION	0	0	0	NA	NA
DIVISION DE OBLIGACIONES PATRONALES	0	0	0	NA	NA
DIVISION DE OPTIMIZACION DE ACTIVOS	0	0	0	NA	NA
DIVISION DE PENSIONES	0	0	0	NA	NA
DIVISION DE PLANEACION	0	0	0	NA	NA
DIVISION DE PLANEACION ESTRATEGICA	0	0	0	NA	NA
DIVISION DE PLANEACION Y DESARROLLO	0	0	0	NA	NA
DIVISION DE POLITICAS ASIGNACION PRESUP	0	0	0	NA	NA
DIVISION DE PRENSA E INFORMACION	0	0	0	NA	NA
DIVISION DE PREVISION Y CTROL DEL GASTO	0	0	0	NA	NA
DIVISION DE PROCESOS DE CONTRATACION	0	0	0	NA	NA
DIVISION DE PROCESOS RECURSOS Y AMPAROS	0	0	0	NA	NA
DIVISION DE PROCESOS TECNOLOGICOS	0	0	0	NA	NA
DIVISION DE PROMOCION DE LA SALUD	0	0	0	NA	NA
DIVISION DE PROTECCION CIVIL	0	0	0	NA	NA
DIVISION DE PROYECTOS	0	0	0	NA	NA
DIVISION DE PROYECTOS DE GESTION PRESUP	0	0	0	NA	NA
DIVISION DE QA	0	0	0	NA	NA
DIVISION DE QUEJAS	0	0	0	NA	NA
DIVISION DE RECURSOS FINANCIEROS	0	0	0	NA	NA
DIVISION DE RECURSOS HUMANOS	0	0	0	NA	NA



Tabla 40: Ocupación de plazas de acuerdo a Adscripción (*continuada*)

ADSCRIPCION	vacante	ocupada	total	porc_vacante	porc_ocupada
DIVISION DE RENTAS VITALICIAS	0	0	0	NA	NA
DIVISION DE RESPONSABILIDADES A	0	0	0	NA	NA
DIVISION DE RESPONSABILIDADES B	0	0	0	NA	NA
DIVISION DE RESPONSABILIDADES C	0	0	0	NA	NA
DIVISION DE RETIRO LABORAL	0	0	0	NA	NA
DIVISION DE RETROALIMENTACION Y ANALISIS	0	0	0	NA	NA
DIVISION DE RIESGO OPERATIVO	0	0	0	NA	NA
DIVISION DE RIESGOS DE INVERSION	0	0	0	NA	NA
DIVISION DE RIESGOS INSTITUCIONALES	0	0	0	NA	NA
DIVISION DE SANCIONES A EMPRESAS	0	0	0	NA	NA
DIVISION DE SERVICIOS ACTUARIALES	0	0	0	NA	NA
DIVISION DE SERVICIOS COMPLEMENTARIOS	0	0	0	NA	NA
DIVISION DE SERVICIOS GENERALES	0	0	0	NA	NA
DIVISION DE SERVICIOS INTEGRALES	0	0	0	NA	NA
DIVISION DE SERVICIOS SUBDELEGACIONALES	0	0	0	NA	NA
DIVISION DE SOPORTE OPERATIVO	0	0	0	NA	NA
DIVISION DE SUBSIDIOS Y AYUDAS	0	0	0	NA	NA
DIVISION DE SUPERVISION DE OBRA PUBLICA	0	0	0	NA	NA
DIVISION DE TELECOMUNICACIONES	0	0	0	NA	NA
DIVISION DE TIENDAS	0	0	0	NA	NA
DIVISION DE TRAMITE DE EROGACIONES	0	0	0	NA	NA
DIVISION DE TRANSPORTES Y OPERACION	0	0	0	NA	NA
DIVISION DE VELATORIOS	0	0	0	NA	NA
DIVISION DE VIGENCIA DE DERECHOS	0	0	0	NA	NA
DIVISION DE VIGILANCIA DE OBLIGACIONES	0	0	0	NA	NA
DIVISION DE VINCULACION CON LOS ESTADOS	0	0	0	NA	NA
DIVISION DESARROLLO PROYECT GEST PUBLICA	0	0	0	NA	NA
DIVISION EQUIPAMIENTO	0	0	0	NA	NA
DIVISION GESTION ADMINISTRATIVA Y LOGIST	0	0	0	NA	NA
DIVISION INFORMACION DIRECTIVA	0	0	0	NA	NA
DIVISION INV LAB AMPA Y JUICIOS FORANEOS	0	0	0	NA	NA
DIVISION NORMATIVA DE PRESTACIONES ECON	0	0	0	NA	NA
DIVISION PLANEACION SEGUIMIEN PRESUPUES	0	0	0	NA	NA
DIVISION SOPORTE A LA OPER DE LA FISCAL	0	0	0	NA	NA
DIVISION TRANSPAR Y RENDICION DE CUENTAS	0	0	0	NA	NA
EL ANFORA UMF 6	0	0	0	NA	NA
ESCUELA DE ENFERMERIA	0	0	0	NA	NA
ESCUELA DE ENFERMERIA HERMOSILLO	0	0	0	NA	NA
ESCUELA DE ENFERMERIA MERIDA	0	0	0	NA	NA
ESCUELA DE ENFERMERIA OBREGON	0	0	0	NA	NA
ESCUELA DE ENFERMERIA SIGLO XXI	0	0	0	NA	NA
ESTACIONAMIENTO EMPLEADOS	0	0	0	NA	NA
GUARDERIA HIJOS MADRES ASEGURADAS NO. 48	0	0	0	NA	NA
HERBARIO C M N S XXI	0	0	0	NA	NA



Tabla 40: Ocupación de plazas de acuerdo a Adscripción (*continuada*)

ADSCRIPCION	vacante	ocupada	total	porc_vacante	porc_ocupada
HOSP GINECO-OBSTETRICIA	0	0	0	NA	NA
HOSP GINECOOBSTETRICIA 3	0	0	0	NA	NA
HOSP GRAL ZONA/MF 5 (NOGALES)	0	0	0	NA	NA
HOSP PEDIATRIA	0	0	0	NA	NA
HOSP TRAUMATOLOGIA	0	0	0	NA	NA
JEF SERV DE SALUD TRAB PREST ECON Y SOC	0	0	0	NA	NA
JEF SERV DE SALUD TRAB PREST ECONO Y SOC	0	0	0	NA	NA
JEF SERV AFIL COBRANZA	0	0	0	NA	NA
JEFATURA SERV DE DESARROLLO PERSONAL	0	0	0	NA	NA
JEFATURA DE SERVICIOS ADMINISTRATIVOS	0	0	0	NA	NA
JEFATURA DE SERVICIOS DE AFIL Y COBRANZA	0	0	0	NA	NA
JEFATURA DE SERVICIOS DE FINANZAS	0	0	0	NA	NA
JEFATURA DE SERVICIOS JURIDICOS	0	0	0	NA	NA
JEFATURA DE SERVS DE DESARROLLO PERSONAL	0	0	0	NA	NA
LABORATORIO DE SALUD EN EL TRABAJO	0	0	0	NA	NA
LABORATORIO SALUD EN EL TRABAJO	0	0	0	NA	NA
MODULO ADMINISTRATIVO	0	0	0	NA	NA
OF DIV APOYO TEC NOROESTE	0	0	0	NA	NA
OFICINA ADMINISTRADOR DEL SISTEMA	0	0	0	NA	NA
OFICINA ALTERNA COMUNIC SOCIAL	0	0	0	NA	NA
OFICINA ALTERNA OOAD QUINTANA ROO	0	0	0	NA	NA
OFICINA AUXILIAR NIVEL D	0	0	0	NA	NA
OFICINA AUXILIAR NIVEL D SN JOSE CABO	0	0	0	NA	NA
OFICINA AUXILIAR NIVEL D (ACAYUCAN)	0	0	0	NA	NA
OFICINA AUXILIAR NIVEL D (CAREYES)	0	0	0	NA	NA
OFICINA AUXILIAR NIVEL D (CIHUATLAN)	0	0	0	NA	NA
OFICINA AUXILIAR NIVEL D (COSOLAPA)	0	0	0	NA	NA
OFICINA AUXILIAR NIVEL D (HUATUSCO)	0	0	0	NA	NA
OFICINA AUXILIAR NIVEL D (ISLA)	0	0	0	NA	NA
OFICINA AUXILIAR NIVEL D (J DIAZ COVARR)	0	0	0	NA	NA
OFICINA AUXILIAR NIVEL D (JALTIPAN)	0	0	0	NA	NA
OFICINA AUXILIAR NIVEL D (LAS CHOAPAS)	0	0	0	NA	NA
OFICINA AUXILIAR NIVEL D (MELAQUE)	0	0	0	NA	NA
OFICINA AUXILIAR NIVEL D (MINATITLAN)	0	0	0	NA	NA
OFICINA AUXILIAR NIVEL D (POTRERO)	0	0	0	NA	NA
OFICINA AUXILIAR NIVEL D (TIERRA BCA)	0	0	0	NA	NA
OFICINA AUXILIAR NIVEL D ATENGO	0	0	0	NA	NA
OFICINA AUXILIAR NIVEL D CD CONSTITUCION	0	0	0	NA	NA
OFICINA AUXILIAR NIVEL D MIAHUATLAN	0	0	0	NA	NA
OFICINA AUXILIAR NIVEL D PALENQUE	0	0	0	NA	NA
OFICINA AUXILIAR NIVEL D PICHUCALCO	0	0	0	NA	NA
OFICINA CATALOGO DE AVISOS ORIGINALES	0	0	0	NA	NA
OFICINA DE ACTAS Y ACUERDOS	0	0	0	NA	NA
OFICINA DE ADQUISICI BIENES Y CONTR SERV	0	0	0	NA	NA



Tabla 40: Ocupación de plazas de acuerdo a Adscripción (*continuada*)

ADSCRIPCION	vacante	ocupada	total	porc_vacante	porc_ocupada
OFICINA DE APOYO ADMINISTRATIVO	0	0	0	NA	NA
OFICINA DE CONTRATOS	0	0	0	NA	NA
OFICINA DE CONTROL DE ABASTO	0	0	0	NA	NA
OFICINA DE NUTRICION Y DIETETICA	0	0	0	NA	NA
OFICINA DE PLANEACION Y CONTROL	0	0	0	NA	NA
OFICINA DE SUMINISTRO	0	0	0	NA	NA
OFICINA DE TRABAJO SOCIAL MEDICO	0	0	0	NA	NA
OFICINAS ADMINISTRATIVAS	0	0	0	NA	NA
OFICINA AUXILIAR NIVEL D	0	0	0	NA	NA
OFNA AUX D ATLIXCO	0	0	0	NA	NA
OFNA AUX D CALIPAN	0	0	0	NA	NA
OFNA AUX D HUAUCHINANGO	0	0	0	NA	NA
OFNA AUX D HUEJOTZINGO	0	0	0	NA	NA
OFNA AUX D SAN PEDRO CHOLULA	0	0	0	NA	NA
OFNA AUX D SN MARTIN TEXMELUCAN	0	0	0	NA	NA
OFNA AUX D TECAMACHALCO	0	0	0	NA	NA
OFNA AUX D TEPEACA	0	0	0	NA	NA
OFNA AUX D ZACATLAN	0	0	0	NA	NA
OFNA AUX D (HUATABAMPO)	0	0	0	NA	NA
OFNA AUX D (PUERTO PEÑASCO)	0	0	0	NA	NA
OFNA AUXILIAR NIVEL D JUCHITAN	0	0	0	NA	NA
OFNA AUXILIAR NIVEL D LOMA BONITA	0	0	0	NA	NA
OFNA AUXILIAR NIVEL D PINOTEPA	0	0	0	NA	NA
OFNA AUXILIAR NIVEL D TEHUANTEPEC	0	0	0	NA	NA
OFNA ADMVA DPEYS	0	0	0	NA	NA
OFNA ALT JEF SERV DESAROLLO PERSONAL	0	0	0	NA	NA
OFNA ALTERNA COORD DELEG COMPETITIVIDAD	0	0	0	NA	NA
OFNA APOYO ADMVO SUBDELEG OAXACA	0	0	0	NA	NA
OFNA AUX NIVEL D 01 ACATIC	0	0	0	NA	NA
OFNA AUX NIVEL D 02 VALLE DE GPE	0	0	0	NA	NA
OFNA AUX NIVEL D 03 VILLA OBREGON	0	0	0	NA	NA
OFNA AUX NIVEL D 04 JESUS MARIA	0	0	0	NA	NA
OFNA AUX NIVEL D 05 OJUELOS	0	0	0	NA	NA
OFNA AUX NIVEL D 06 UNION SN ANTONIO	0	0	0	NA	NA
OFNA AUX NIVEL D 100 ATENGUILLO	0	0	0	NA	NA
OFNA AUX NIVEL D 101 GUACHINANGO	0	0	0	NA	NA
OFNA AUX NIVEL D 102 MIXTALAN	0	0	0	NA	NA
OFNA AUX NIVEL D 11 SN JULIAN	0	0	0	NA	NA
OFNA AUX NIVEL D 111 TUZCUECA	0	0	0	NA	NA
OFNA AUX NIVEL D 114	0	0	0	NA	NA
OFNA AUX NIVEL D 116 CHIQUILISTLAN	0	0	0	NA	NA
OFNA AUX NIVEL D 117 TENAMAXTLAN	0	0	0	NA	NA
OFNA AUX NIVEL D 119 SN MARCOS	0	0	0	NA	NA
OFNA AUX NIVEL D 122 AMATITAN	0	0	0	NA	NA



Tabla 40: Ocupación de plazas de acuerdo a Adscripción (*continuada*)

ADSCRIPCION	vacante	ocupada	total	porc_vacante	porc_ocupada
OFNA AUX NIVEL D 39 TUXCACUESCO	0	0	0	NA	NA
OFNA AUX NIVEL D 40 ZAPOTITLAN DE VADILL	0	0	0	NA	NA
OFNA AUX NIVEL D 41 JILOTLAN DE DOLORES	0	0	0	NA	NA
OFNA AUX NIVEL D 43 QUITUPAN	0	0	0	NA	NA
OFNA AUX NIVEL D 45 TONAYA	0	0	0	NA	NA
OFNA AUX NIVEL D 52 VALLE DE JUAREZ	0	0	0	NA	NA
OFNA AUX NIVEL D 53 CUAUTITLAN	0	0	0	NA	NA
OFNA AUX NIVEL D 71 HUEJUQUILLA	0	0	0	NA	NA
OFNA AUX NIVEL D 72 TOTATICHÉ	0	0	0	NA	NA
OFNA AUX NIVEL D 73 VILLA GRO	0	0	0	NA	NA
OFNA AUXILIAR NIVEL D	0	0	0	NA	NA
OFNA CATALOGO AVISOS ORIGINALES	0	0	0	NA	NA
OFNAS ADMVAS EXT ADMON CENTRAL	0	0	0	NA	NA
OOAD ESTATAL 1 NOROESTE	0	0	0	NA	NA
OOAD ESTATAL 2 NORESTE	0	0	0	NA	NA
OOAD ESTATAL 3 SUROESTE	0	0	0	NA	NA
OOAD ESTATAL 4 SURESTE	0	0	0	NA	NA
OOAD ESTATAL AGUASCALIENTES	0	0	0	NA	NA
OOAD ESTATAL CAMPECHE	0	0	0	NA	NA
OOAD ESTATAL CHIAPAS	0	0	0	NA	NA
OOAD ESTATAL CHIHUAHUA	0	0	0	NA	NA
OOAD ESTATAL COAHUILA	0	0	0	NA	NA
OOAD ESTATAL DURANGO	0	0	0	NA	NA
OOAD ESTATAL GUANAJUATO	0	0	0	NA	NA
OOAD ESTATAL GUERRERO	0	0	0	NA	NA
OOAD ESTATAL HIDALGO	0	0	0	NA	NA
OOAD ESTATAL JALISCO	0	0	0	NA	NA
OOAD ESTATAL MORELOS	0	0	0	NA	NA
OOAD ESTATAL NAYARIT	0	0	0	NA	NA
OOAD ESTATAL OAXACA	0	0	0	NA	NA
OOAD ESTATAL PUEBLA	0	0	0	NA	NA
OOAD ESTATAL QUERETARO	0	0	0	NA	NA
OOAD ESTATAL QUINTANA ROO	0	0	0	NA	NA
OOAD ESTATAL SAN LUIS POTOSI	0	0	0	NA	NA
OOAD ESTATAL SINALOA	0	0	0	NA	NA
OOAD ESTATAL SONORA	0	0	0	NA	NA
OOAD ESTATAL TABASCO	0	0	0	NA	NA
OOAD ESTATAL TLAXCALA	0	0	0	NA	NA
OOAD ESTATAL YUCATAN	0	0	0	NA	NA
OOAD REGIONAL BAJA CALIFORNIA	0	0	0	NA	NA
OOAD REGIONAL BAJA CALIFORNIA SUR	0	0	0	NA	NA
OOAD REGIONAL COLIMA	0	0	0	NA	NA
OOAD REGIONAL MEXICO ORIENTE	0	0	0	NA	NA
OOAD REGIONAL MEXICO PONIENTE	0	0	0	NA	NA



Tabla 40: Ocupación de plazas de acuerdo a Adscripción (*continuada*)

ADSCRIPCION	vacante	ocupada	total	porc_vacante	porc_ocupada
OOAD REGIONAL MICHOACAN	0	0	0	NA	NA
OOAD REGIONAL NUEVO LEON	0	0	0	NA	NA
OOAD REGIONAL TAMAULIPAS	0	0	0	NA	NA
OOAD REGIONAL VERACRUZ NORTE	0	0	0	NA	NA
OOAD REGIONAL VERACRUZ SUR	0	0	0	NA	NA
ORGANO INTERNO DE CONTROL EN EL IMSS	0	0	0	NA	NA
PERS CONSERV ALM DELEG	0	0	0	NA	NA
PERS CONSERV ALM GRAL	0	0	0	NA	NA
PERS CONSERV ALMACEN	0	0	0	NA	NA
PERS CONSERV OFNAS ADM	0	0	0	NA	NA
PERS CONSERV UNID PER	0	0	0	NA	NA
PERS CONSERV ZONA 4	0	0	0	NA	NA
PERS CONSERVACION DEL INCINERADOR	0	0	0	NA	NA
PERS DE CONSERV VELATORIO NO 1	0	0	0	NA	NA
PLANTA DE LAVADO	0	0	0	NA	NA
PLANTA INDUSTRIAL DE LAVADO	0	0	0	NA	NA
PLANTA LAVADO NORTE	0	0	0	NA	NA
PLANTA LAVADO ROPA	0	0	0	NA	NA
PLANTA LAVADO ROPA (ORIENTE)	0	0	0	NA	NA
PLANTA LAVADO ROPA (SUR)	0	0	0	NA	NA
PLANTA LAVADO ROPA CHIH	0	0	0	NA	NA
PLANTA LAVADO ROPA JUAREZ	0	0	0	NA	NA
PLANTA REPR GRAF DIV SERVS COMPLEMENTARI	0	0	0	NA	NA
PLANTA REPRODUC GRAFICAS	0	0	0	NA	NA
PROMOCION CULTURAL	0	0	0	NA	NA
PROMOCION CULTURAL EXT	0	0	0	NA	NA
PROY CONST DIV DE INM CENT	0	0	0	NA	NA
PTO DE FABRICA LA YESCA UMF 97	0	0	0	NA	NA
PTO ENF 76 HGZ/MF 24	0	0	0	NA	NA
PTO ENF MEDALLA DE ORO	0	0	0	NA	NA
PTO ENFER TEL MEX UMF 17	0	0	0	NA	NA
PTO ENFERM 103 UMF 60	0	0	0	NA	NA
PTO ENFERM 104 UMF 60	0	0	0	NA	NA
PTO ENFERM 109 UMF 60	0	0	0	NA	NA
PTO ENFERM 118 UMF 63	0	0	0	NA	NA
PTO ENFERM 120 UMF 61	0	0	0	NA	NA
PTO ENFERM 121 UMF 63	0	0	0	NA	NA
PTO ENFERM 122 UMF 83	0	0	0	NA	NA
PTO ENFERM 126 HGSMF 28	0	0	0	NA	NA
PTO ENFERM 127 UMF 81	0	0	0	NA	NA
PTO ENFERM 131 UMF 86	0	0	0	NA	NA
PTO ENFERM 134 HGZ 21 (V DE GUADALUPE)	0	0	0	NA	NA
PTO ENFERM 136 HGZ 21 (V OBREGON)	0	0	0	NA	NA
PTO ENFERM 140 UMF/H 10	0	0	0	NA	NA



Tabla 40: Ocupación de plazas de acuerdo a Adscripción (*continuada*)

ADSCRIPCION	vacante	ocupada	total	porc_vacante	porc_ocupada
PTO ENFERM 143 UMF 69	0	0	0	NA	NA
PTO ENFERM 144 UMF 96	0	0	0	NA	NA
PTO ENFERM 147 UMF 77	0	0	0	NA	NA
PTO ENFERM 150 HGR 180	0	0	0	NA	NA
PTO ENFERM 152 UMF 75	0	0	0	NA	NA
PTO ENFERM 154 UMF 75	0	0	0	NA	NA
PTO ENFERM 156 UMF 58	0	0	0	NA	NA
PTO ENFERM 157 HGZ/MF 42	0	0	0	NA	NA
PTO ENFERM 158 HGZ/MF 42	0	0	0	NA	NA
PTO ENFERM 161 HGZ/MF 9 (COPALA)	0	0	0	NA	NA
PTO ENFERM 163 UMF 60	0	0	0	NA	NA
PTO ENFERM 19 UMF 6	0	0	0	NA	NA
PTO ENFERM 9 UMF 5	0	0	0	NA	NA
PTO FCA 12 ING POTRERO	0	0	0	NA	NA
PTO FCA 14 UMF 14 PEÑUELA	0	0	0	NA	NA
PTO FCA 20 UMF 1	0	0	0	NA	NA
PTO FCA AZARCOSA 38	0	0	0	NA	NA
PTO FCA CER CENTRAL UMF 2	0	0	0	NA	NA
PTO FCA CER IMPERIAL UMF2	0	0	0	NA	NA
PTO FCA CFE UMF 44	0	0	0	NA	NA
PTO FCA COBRE MEX UMF 2	0	0	0	NA	NA
PTO FCA COCA COLA UMF 2	0	0	0	NA	NA
PTO FCA DELHER UMF 2	0	0	0	NA	NA
PTO FCA HGZ/MF 1 CALKINI	0	0	0	NA	NA
PTO FCA ING PLAN DE AYAL	0	0	0	NA	NA
PTO FCA MUNDET UMF 2	0	0	0	NA	NA
PTO FCA NAL VIDRIO UMF 1	0	0	0	NA	NA
PTO FCA PALMOLIVE UMF 17	0	0	0	NA	NA
PTO FCA PTA CFC HGS/MF 33	0	0	0	NA	NA
PTO FCA TABMEX HGO/MF 13	0	0	0	NA	NA
PTO FCA TEL MEX UMF 1	0	0	0	NA	NA
RESID CONSER PERIFERICA 1OBRAS EXT	0	0	0	NA	NA
RESID CONSER PERIFERICA 2 UNID CONGRESOS	0	0	0	NA	NA
RESID CONSERV DIV INM CENTRALES	0	0	0	NA	NA
RESID CONSERV DIV INM CENTR	0	0	0	NA	NA
RESID CONSERV PERIF 01	0	0	0	NA	NA
RESID CONSERV PERIF 02	0	0	0	NA	NA
RESID CONSERV PERIF 03	0	0	0	NA	NA
RESID CONSERV PERIF 04	0	0	0	NA	NA
RESID CONSERV PERIF 05	0	0	0	NA	NA
RESID CONSERV PERIF 06	0	0	0	NA	NA
RESID CONSERV PERIF 07	0	0	0	NA	NA
RESID CONSERV PERIF 08	0	0	0	NA	NA
RESID CONSERV PERIF 09	0	0	0	NA	NA



Tabla 40: Ocupación de plazas de acuerdo a Adscripción (*continuada*)

ADSCRIPCION	vacante	ocupada	total	porc_vacante	porc_ocupada
RESID CONSERV PERIF 1	0	0	0	NA	NA
RESID CONSERV PERIF 10	0	0	0	NA	NA
RESID CONSERV PERIF 11	0	0	0	NA	NA
RESID CONSERV PERIF 11 (COATZAC)	0	0	0	NA	NA
RESID CONSERV PERIF 12	0	0	0	NA	NA
RESID CONSERV PERIF 13	0	0	0	NA	NA
RESID CONSERV PERIF 14	0	0	0	NA	NA
RESID CONSERV PERIF 15	0	0	0	NA	NA
RESID CONSERV PERIF 16	0	0	0	NA	NA
RESID CONSERV PERIF 17	0	0	0	NA	NA
RESID CONSERV PERIF 18	0	0	0	NA	NA
RESID CONSERV PERIF 19	0	0	0	NA	NA
RESID CONSERV PERIF 2	0	0	0	NA	NA
RESID CONSERV PERIF 2 (ORIZABA)	0	0	0	NA	NA
RESID CONSERV PERIF 2 CHETUMAL	0	0	0	NA	NA
RESID CONSERV PERIF 20	0	0	0	NA	NA
RESID CONSERV PERIF 22	0	0	0	NA	NA
RESID CONSERV PERIF 23	0	0	0	NA	NA
RESID CONSERV PERIF 24	0	0	0	NA	NA
RESID CONSERV PERIF 25	0	0	0	NA	NA
RESID CONSERV PERIF 26	0	0	0	NA	NA
RESID CONSERV PERIF 27	0	0	0	NA	NA
RESID CONSERV PERIF 28	0	0	0	NA	NA
RESID CONSERV PERIF 29	0	0	0	NA	NA
RESID CONSERV PERIF 3	0	0	0	NA	NA
RESID CONSERV PERIF 4	0	0	0	NA	NA
RESID CONSERV PERIF 4 (CORDOBA)	0	0	0	NA	NA
RESID CONSERV PERIF 4 COZUMEL	0	0	0	NA	NA
RESID CONSERV PERIF 5	0	0	0	NA	NA
RESID CONSERV PERIF 5 (TIERRA BCA)	0	0	0	NA	NA
RESID CONSERV PERIF 5 FELIPE CARRILLO PU	0	0	0	NA	NA
RESID CONSERV PERIF 6	0	0	0	NA	NA
RESID CONSERV PERIF 6 (TRES VALLES)	0	0	0	NA	NA
RESID CONSERV PERIF 7	0	0	0	NA	NA
RESID CONSERV PERIF 8	0	0	0	NA	NA
RESID CONSERV PERIF 8 (C A CARRILLO)	0	0	0	NA	NA
RESID CONSERV PERIF 9	0	0	0	NA	NA
RESID CONSERV PERIF NO 3	0	0	0	NA	NA
RESID CONSERV PERIF VIII	0	0	0	NA	NA
RESID CONSERV ZONA No 8	0	0	0	NA	NA
RESID CONSERV DIV INM CENTR	0	0	0	NA	NA
RESID DE CONSERV DIV INM CENTR	0	0	0	NA	NA
RESID SUPERVISION OBRAS	0	0	0	NA	NA
RESIDENCIA SUPERVISION OBRAS TLAQUEPAQ	0	0	0	NA	NA



Tabla 40: Ocupación de plazas de acuerdo a Adscripción (*continuada*)

ADSCRIPCION	vacante	ocupada	total	porc_vacante	porc_ocupada
RESIDENCIA DE CONSERVACION (HERMOSILLO)	0	0	0	NA	NA
RESIDENCIA DE CONSERVACION (OBREGON)	0	0	0	NA	NA
RESIDENCIA DE CONSERVACION PERIF 01	0	0	0	NA	NA
RESIDENCIA DE CONSERVACION PERIF 10	0	0	0	NA	NA
RESIDENCIA DE SUPERVISION DE OBRAS	0	0	0	NA	NA
SECRETARIA GENERAL	0	0	0	NA	NA
SECTOR PATRONAL - CONCAMIN	0	0	0	NA	NA
SECTOR PATRONAL - CONCANACO	0	0	0	NA	NA
SERVS BAS DIV INM CENTRALES	0	0	0	NA	NA
SERVS BASICOS	0	0	0	NA	NA
SERVS BASICOS ALMACEN	0	0	0	NA	NA
SERVS BASICOS DIV INM CENTR	0	0	0	NA	NA
SERVS BASICOS FORO C TRAB	0	0	0	NA	NA
SERVS BASICOS OFNAS ADVAS	0	0	0	NA	NA
SERVS BASICOS RESID 04	0	0	0	NA	NA
SERVS BASICOS RESID 08	0	0	0	NA	NA
SERVS BASICOS RESID CONS	0	0	0	NA	NA
SUBD AFIL COBRANZA (NACUZARI)	0	0	0	NA	NA
SUBD AFIL COBRANZA HIDALGO	0	0	0	NA	NA
SUBD AFIL COBRANZA JUAREZ	0	0	0	NA	NA
SUBD AFIL COBRANZA OCOTLAN	0	0	0	NA	NA
SUBD AFIL COBRANZA PTO VALLARTA	0	0	0	NA	NA
SUBD AFIL COBRANZA REFORMA-LIBERTAD	0	0	0	NA	NA
SUBD AFIL COBRANZA TEPATITLAN	0	0	0	NA	NA
SUBD AFIL COBRANZA CD GUZMAN	0	0	0	NA	NA
SUBD AFILIACION COBRANZA (HERMOSILLO)	0	0	0	NA	NA
SUBD AFILIACION COBRANZA (NAVOJOA)	0	0	0	NA	NA
SUBD AFIL COBRANZA (MAGD DE LAS SALINAS)	0	0	0	NA	NA
SUBD AFIL COBRANZA (STA MA LA RIBERA)	0	0	0	NA	NA
SUBDEL AFIL COB TAPACHULA	0	0	0	NA	NA
SUBDEL AFIL COB TUXTLA	0	0	0	NA	NA
SUBDELEG AFIL COBRANZA GOMEZ PALACIO	0	0	0	NA	NA
SUBDELEG AFIL COBRANZA (GUAYMAS)	0	0	0	NA	NA
SUBDELEG AFILIACION COBRANZA (CAMPECHE)	0	0	0	NA	NA
SUBDELEG AFILIACION COBRANZA (OBREGON)	0	0	0	NA	NA
SUBDELEG AFIL COBRANZA ACAPULCO	0	0	0	NA	NA
SUBDELEG AFIL COBRANZA CD VALLES	0	0	0	NA	NA
SUBDELEG AFIL COBRANZA CUERNAVACA	0	0	0	NA	NA
SUBDELEG AFIL COBRANZA DURANGO	0	0	0	NA	NA
SUBDELEG AFIL COBRANZA TEPIC	0	0	0	NA	NA
SUBDELEG AFIL COBRANZA TLAXCALA	0	0	0	NA	NA
SUBDELEG AFIL COBRANZA VILLAHERMOSA	0	0	0	NA	NA
SUBDELEG AFIL COBRANZA CARDENAS	0	0	0	NA	NA
SUBDELEG AFIL COBRANZA CD MANTE	0	0	0	NA	NA



Tabla 40: Ocupación de plazas de acuerdo a Adscripción (*continuada*)

ADSCRIPCION	vacante	ocupada	total	porc_vacante	porc_ocupada
SUBDELEG AFIL COBRANZA CD SAHAGUN	0	0	0	NA	NA
SUBDELEG AFIL COBRANZA CD VICTORIA	0	0	0	NA	NA
SUBDELEG AFIL COBRANZA CENTRO	0	0	0	NA	NA
SUBDELEG AFIL COBRANZA CUAUTLA	0	0	0	NA	NA
SUBDELEG AFIL COBRANZA ECATEPEC	0	0	0	NA	NA
SUBDELEG AFIL COBRANZA ENSENADA	0	0	0	NA	NA
SUBDELEG AFIL COBRANZA FRESNILLO	0	0	0	NA	NA
SUBDELEG AFIL COBRANZA GUERRERO	0	0	0	NA	NA
SUBDELEG AFIL COBRANZA IZUCAR	0	0	0	NA	NA
SUBDELEG AFIL COBRANZA JALAPA	0	0	0	NA	NA
SUBDELEG AFIL COBRANZA LOS MOCHIS	0	0	0	NA	NA
SUBDELEG AFIL COBRANZA MATAMOROS	0	0	0	NA	NA
SUBDELEG AFIL COBRANZA MATEHUALA	0	0	0	NA	NA
SUBDELEG AFIL COBRANZA MAZATLAN	0	0	0	NA	NA
SUBDELEG AFIL COBRANZA MERIDA (NORTE)	0	0	0	NA	NA
SUBDELEG AFIL COBRANZA POZA RICA	0	0	0	NA	NA
SUBDELEG AFIL COBRANZA PUEBLA SUR	0	0	0	NA	NA
SUBDELEG AFIL COBRANZA TAMPICO	0	0	0	NA	NA
SUBDELEG AFIL COBRANZA TEHUACAN	0	0	0	NA	NA
SUBDELEG AFIL COBRANZA TEZIUTLAN	0	0	0	NA	NA
SUBDELEG AFIL COBRANZA TIJUANA	0	0	0	NA	NA
SUBDELEG AFIL COBRANZA ZACATECAS	0	0	0	NA	NA
SUBDELEG AFIL COBRANZA (COATZAC)	0	0	0	NA	NA
SUBDELEG AFIL COBRANZA CABO SAN LUCAS	0	0	0	NA	NA
SUBDELEG AFIL COBRANZA CD ACUÑA	0	0	0	NA	NA
SUBDELEG AFIL COBRANZA CD REYNOSA	0	0	0	NA	NA
SUBDELEG AFIL COBRANZA CHILPANCINGO	0	0	0	NA	NA
SUBDELEG AFIL COBRANZA CULIACAN	0	0	0	NA	NA
SUBDELEG AFIL COBRANZA GUASAVE	0	0	0	NA	NA
SUBDELEG AFIL COBRANZA IGUALA	0	0	0	NA	NA
SUBDELEG AFIL COBRANZA LA PAZ	0	0	0	NA	NA
SUBDELEG AFIL COBRANZA LOS REYES LA PAZ	0	0	0	NA	NA
SUBDELEG AFIL COBRANZA MERIDA (SUR)	0	0	0	NA	NA
SUBDELEG AFIL COBRANZA NAUCALPAN	0	0	0	NA	NA
SUBDELEG AFIL COBRANZA NUEVO LAREDO	0	0	0	NA	NA
SUBDELEG AFIL COBRANZA PUEBLA NORTE	0	0	0	NA	NA
SUBDELEG AFIL COBRANZA SABINAS	0	0	0	NA	NA
SUBDELEG AFIL COBRANZA SALTILLO	0	0	0	NA	NA
SUBDELEG AFIL COBRANZA SAN LUIS RIO COL	0	0	0	NA	NA
SUBDELEG AFIL COBRANZA SN ANDRES TUXTLA	0	0	0	NA	NA
SUBDELEG AFIL COBRANZA TECATE	0	0	0	NA	NA
SUBDELEG AFIL COBRANZA TLANEPANTLA	0	0	0	NA	NA
SUBDELEG AFIL COBRANZA TOLUCA	0	0	0	NA	NA
SUBDELEG AFIL COBRANZA TORREON	0	0	0	NA	NA



Tabla 40: Ocupación de plazas de acuerdo a Adscripción (*continuada*)

ADSCRIPCION	vacante	ocupada	total	porc_vacante	porc_ocupada
SUBDELEG AFIL COBRANZA TULA DE ALLENDE	0	0	0	NA	NA
SUBDELEG AFIL COBRANZA TULANCINGO	0	0	0	NA	NA
SUBDELEG AFIL COBRANZA VERACRUZ	0	0	0	NA	NA
SUBDELEG AFIL COBRANZA ZACATEPEC	0	0	0	NA	NA
SUBDELEG AFIL COBRANZA (AGUA PRIETA)	0	0	0	NA	NA
SUBDELEG AFIL COBRANZA (APODACA)	0	0	0	NA	NA
SUBDELEG AFIL COBRANZA (CD DEL CARMEN)	0	0	0	NA	NA
SUBDELEG AFIL COBRANZA (CHIHUAHUA)	0	0	0	NA	NA
SUBDELEG AFIL COBRANZA (CHURUBUSCO)	0	0	0	NA	NA
SUBDELEG AFIL COBRANZA (COLIMA)	0	0	0	NA	NA
SUBDELEG AFIL COBRANZA (CORDOBA)	0	0	0	NA	NA
SUBDELEG AFIL COBRANZA (CUAUHTEMOC)	0	0	0	NA	NA
SUBDELEG AFIL COBRANZA (DELICIAS)	0	0	0	NA	NA
SUBDELEG AFIL COBRANZA (HGO DEL PARRAL)	0	0	0	NA	NA
SUBDELEG AFIL COBRANZA (JUAREZ I)	0	0	0	NA	NA
SUBDELEG AFIL COBRANZA (JUAREZ II)	0	0	0	NA	NA
SUBDELEG AFIL COBRANZA (LAZARO CARDENAS)	0	0	0	NA	NA
SUBDELEG AFIL COBRANZA (MANZANILLO)	0	0	0	NA	NA
SUBDELEG AFIL COBRANZA (MONTEMORELOS)	0	0	0	NA	NA
SUBDELEG AFIL COBRANZA (MORELIA)	0	0	0	NA	NA
SUBDELEG AFIL COBRANZA (NORESTE)	0	0	0	NA	NA
SUBDELEG AFIL COBRANZA (NOROESTE)	0	0	0	NA	NA
SUBDELEG AFIL COBRANZA (NORTE)	0	0	0	NA	NA
SUBDELEG AFIL COBRANZA (NVO CASAS GDES)	0	0	0	NA	NA
SUBDELEG AFIL COBRANZA (ORIZABA)	0	0	0	NA	NA
SUBDELEG AFIL COBRANZA (POLANCO)	0	0	0	NA	NA
SUBDELEG AFIL COBRANZA (QRO)	0	0	0	NA	NA
SUBDELEG AFIL COBRANZA (SN JUAN DEL RIO)	0	0	0	NA	NA
SUBDELEG AFIL COBRANZA (STA ANITA)	0	0	0	NA	NA
SUBDELEG AFIL COBRANZA (SUR)	0	0	0	NA	NA
SUBDELEG AFIL COBRANZA (SURESTE)	0	0	0	NA	NA
SUBDELEG AFIL COBRANZA (SUROESTE)	0	0	0	NA	NA
SUBDELEG AFIL COBRANZA (TECOMAN)	0	0	0	NA	NA
SUBDELEG AFIL COBRANZA (URUAPAN)	0	0	0	NA	NA
SUBDELEG AFIL COBRANZA (ZAMORA)	0	0	0	NA	NA
SUBDELEG AFIL COBRANZA (ZITACUARO)	0	0	0	NA	NA
SUBDELEG AFIL COBRANZA CAN CUN	0	0	0	NA	NA
SUBDELEG AFIL COBRANZA CELAYA	0	0	0	NA	NA
SUBDELEG AFIL COBRANZA CHETUMAL	0	0	0	NA	NA
SUBDELEG AFIL COBRANZA GUANAJUATO	0	0	0	NA	NA
SUBDELEG AFIL COBRANZA HUATULCO	0	0	0	NA	NA
SUBDELEG AFIL COBRANZA IRAPUATO	0	0	0	NA	NA
SUBDELEG AFIL COBRANZA LEON	0	0	0	NA	NA
SUBDELEG AFIL COBRANZA MEXICALI	0	0	0	NA	NA



Tabla 40: Ocupación de plazas de acuerdo a Adscripción (*continuada*)

ADSCRIPCION	vacante	ocupada	total	porc_vacante	porc_ocupada
SUBDELEG AFIL COBRANZA MONCLOVA	0	0	0	NA	NA
SUBDELEG AFIL COBRANZA MTNEZ DE LA TORRE	0	0	0	NA	NA
SUBDELEG AFIL COBRANZA OAXACA	0	0	0	NA	NA
SUBDELEG AFIL COBRANZA PACHUCA	0	0	0	NA	NA
SUBDELEG AFIL COBRANZA PIEDRAS NEGRAS	0	0	0	NA	NA
SUBDELEG AFIL COBRANZA PLAYA DEL CARMEN	0	0	0	NA	NA
SUBDELEG AFIL COBRANZA SALAMANCA	0	0	0	NA	NA
SUBDELEG AFIL COBRANZA SALINA CRUZ	0	0	0	NA	NA
SUBDELEG AFIL COBRANZA TUXTEPEC	0	0	0	NA	NA
SUBDELEGACION AFIL COBRANZA (CABORCA)	0	0	0	NA	NA
SUBDELEGACION AFIL COB ORIENTE	0	0	0	NA	NA
SUBDELEGACION AFIL COBRANZA PONIENTE	0	0	0	NA	NA
SUBDELEGACION AFILIACION COBRANZA	0	0	0	NA	NA
SUBDIRECCION ADMINISTRATIVA	0	0	0	NA	NA
SUBDLEG AFIL COBRANZA COSAMALOAPAN	0	0	0	NA	NA
SUBJEFATURA DIV DES MODELOS ARQ SERV	0	0	0	NA	NA
TEATRO	0	0	0	NA	NA
TEATRO (TIJUANA)	0	0	0	NA	NA
TEATRO AGUASCALIENTES	0	0	0	NA	NA
TEATRO CAMPECHE	0	0	0	NA	NA
TEATRO CIUDAD JUAREZ	0	0	0	NA	NA
TEATRO CUAUHEMOC	0	0	0	NA	NA
TEATRO CULIACAN	0	0	0	NA	NA
TEATRO DURANGO	0	0	0	NA	NA
TEATRO FELIX AZUELA	0	0	0	NA	NA
TEATRO GUADALAJARA (IGNACIO LOPEZ TARSO)	0	0	0	NA	NA
TEATRO HIDALGO (IGNACIO RETES)	0	0	0	NA	NA
TEATRO INDEPENDENCIA	0	0	0	NA	NA
TEATRO ISABELA CORONA	0	0	0	NA	NA
TEATRO JULIO PRIETO	0	0	0	NA	NA
TEATRO LEGARIA	0	0	0	NA	NA
TEATRO LEON	0	0	0	NA	NA
TEATRO LOS MOCHIS	0	0	0	NA	NA
TEATRO MAZATLAN	0	0	0	NA	NA
TEATRO MORELIA (STELLA INDA)	0	0	0	NA	NA
TEATRO MORELOS	0	0	0	NA	NA
TEATRO QUERETARO	0	0	0	NA	NA
TEATRO SANTA FE	0	0	0	NA	NA
TEATRO TEPEYAC (CARMEN MONTEJO)	0	0	0	NA	NA
TEATRO TOLUCA	0	0	0	NA	NA
TEATRO VILLAHERMOSA	0	0	0	NA	NA
TELEFONIA Y COMUNICACION	0	0	0	NA	NA
TIENDA (CULIACAN)	0	0	0	NA	NA
TIENDA EMPLEADOS IMSS	0	0	0	NA	NA



Tabla 40: Ocupación de plazas de acuerdo a Adscripción (*continuada*)

ADSCRIPCION	vacante	ocupada	total	porc_vacante	porc_ocupada
TIENDA EMPLEADOS IMSS COLIMA	0	0	0	NA	NA
TIENDA EMPLEADOS IMSS (CAMPECHE)	0	0	0	NA	NA
TIENDA EMPLEADOS IMSS (CD GUZMAN)	0	0	0	NA	NA
TIENDA EMPLEADOS IMSS (CD SAHAGUN)	0	0	0	NA	NA
TIENDA EMPLEADOS IMSS (CELAYA)	0	0	0	NA	NA
TIENDA EMPLEADOS IMSS (COSAMALOAPAN)	0	0	0	NA	NA
TIENDA EMPLEADOS IMSS (CUERNAVACA)	0	0	0	NA	NA
TIENDA EMPLEADOS IMSS (GOMEZ PALACIO)	0	0	0	NA	NA
TIENDA EMPLEADOS IMSS (GUADALAJARA)	0	0	0	NA	NA
TIENDA EMPLEADOS IMSS (GUASAVE)	0	0	0	NA	NA
TIENDA EMPLEADOS IMSS (INDEPENDENCIA)	0	0	0	NA	NA
TIENDA EMPLEADOS IMSS (IRAPUATO)	0	0	0	NA	NA
TIENDA EMPLEADOS IMSS (JALAPA)	0	0	0	NA	NA
TIENDA EMPLEADOS IMSS (LEON)	0	0	0	NA	NA
TIENDA EMPLEADOS IMSS (LOS MOCHIS)	0	0	0	NA	NA
TIENDA EMPLEADOS IMSS (MAZATLAN)	0	0	0	NA	NA
TIENDA EMPLEADOS IMSS (MINATITLAN)	0	0	0	NA	NA
TIENDA EMPLEADOS IMSS (MORELIA)	0	0	0	NA	NA
TIENDA EMPLEADOS IMSS (NIÑO PERDIDO)	0	0	0	NA	NA
TIENDA EMPLEADOS IMSS (OBLATOS)	0	0	0	NA	NA
TIENDA EMPLEADOS IMSS (ORIZABA)	0	0	0	NA	NA
TIENDA EMPLEADOS IMSS (PACHUCA)	0	0	0	NA	NA
TIENDA EMPLEADOS IMSS (T-1)	0	0	0	NA	NA
TIENDA EMPLEADOS IMSS (TEPEJI DE OCAMPO)	0	0	0	NA	NA
TIENDA EMPLEADOS IMSS (TIERRA BLANCA)	0	0	0	NA	NA
TIENDA EMPLEADOS IMSS (TLAXCALA)	0	0	0	NA	NA
TIENDA EMPLEADOS IMSS (TULANCINGO)	0	0	0	NA	NA
TIENDA EMPLEADOS IMSS (VERACRUZ)	0	0	0	NA	NA
TIENDA EMPLEADOS IMSS (VILLA COAPA)	0	0	0	NA	NA
TIENDA EMPLEADOS IMSS (ZAMORA)	0	0	0	NA	NA
TIENDA EMPLEADOS IMSS ACAPULCO	0	0	0	NA	NA
TIENDA EMPLEADOS IMSS CD JUAREZ	0	0	0	NA	NA
TIENDA EMPLEADOS IMSS CD VALLES	0	0	0	NA	NA
TIENDA EMPLEADOS IMSS CHETUMAL	0	0	0	NA	NA
TIENDA EMPLEADOS IMSS CHIHUAHUA	0	0	0	NA	NA
TIENDA EMPLEADOS IMSS CONCEPCION DEL ORO	0	0	0	NA	NA
TIENDA EMPLEADOS IMSS DELICIAS	0	0	0	NA	NA
TIENDA EMPLEADOS IMSS ENSENADA	0	0	0	NA	NA
TIENDA EMPLEADOS IMSS HUAJUAPAN DE LEON	0	0	0	NA	NA
TIENDA EMPLEADOS IMSS MATIAS ROMERO	0	0	0	NA	NA
TIENDA EMPLEADOS IMSS MEXICALI	0	0	0	NA	NA
TIENDA EMPLEADOS IMSS MONCLOVA	0	0	0	NA	NA
TIENDA EMPLEADOS IMSS OAXACA	0	0	0	NA	NA
TIENDA EMPLEADOS IMSS PTO ESCONDIDO	0	0	0	NA	NA



Tabla 40: Ocupación de plazas de acuerdo a Adscripción (*continuada*)

ADSCRIPCION	vacante	ocupada	total	porc_vacante	porc_ocupada
TIENDA EMPLEADOS IMSS PUEBLA	0	0	0	NA	NA
TIENDA EMPLEADOS IMSS QUERETARO	0	0	0	NA	NA
TIENDA EMPLEADOS IMSS RIO GRANDE	0	0	0	NA	NA
TIENDA EMPLEADOS IMSS SALTILLO	0	0	0	NA	NA
TIENDA EMPLEADOS IMSS SOMBRERETE	0	0	0	NA	NA
TIENDA EMPLEADOS IMSS TAMPICO	0	0	0	NA	NA
TIENDA EMPLEADOS IMSS TAPACHULA	0	0	0	NA	NA
TIENDA EMPLEADOS IMSS TAXCO	0	0	0	NA	NA
TIENDA EMPLEADOS IMSS TIJUANA	0	0	0	NA	NA
TIENDA EMPLEADOS IMSS TLAXIACO	0	0	0	NA	NA
TIENDA EMPLEADOS IMSS TUXTEPEC	0	0	0	NA	NA
TIENDA EMPLEADOS IMSS TUXTLA GTZ	0	0	0	NA	NA
TIENDA EMPLEADOS IMSS ZACATECAS	0	0	0	NA	NA
TIENDA P/EMPL (HERMOSILLO)	0	0	0	NA	NA
TIENDA P/EMPL (OBREGON)	0	0	0	NA	NA
TIENDA SALUDABLE CMN SXXI	0	0	0	NA	NA
UNID ASUNT CONSUL ATN ORG FISCALIZADORES	0	0	0	NA	NA
UNID MEDICINA FAM 52 (SN FCO DEL RINCON)	0	0	0	NA	NA
UNIDAD CONGRESOS CMN SIGLO XXI	0	0	0	NA	NA
UNIDAD CONGRESOS CNMSIGLO XXI	0	0	0	NA	NA
UNIDAD CUAUHEMOC	0	0	0	NA	NA
UNIDAD DE ADMINISTRACION	0	0	0	NA	NA
UNIDAD DE ADQUISICIONES	0	0	0	NA	NA
UNIDAD DE APOYO A LA OPERACION NO MED	0	0	0	NA	NA
UNIDAD DE ATENCION A LA DERECHOHABIENCIA	0	0	0	NA	NA
UNIDAD DE COMUNICACION SOCIAL	0	0	0	NA	NA
UNIDAD DE DERECHOS HUMANOS	0	0	0	NA	NA
UNIDAD DE EVAL DE ORGANOS DESCONCENTRAD	0	0	0	NA	NA
UNIDAD DE FISCALIZACION Y COBRANZA	0	0	0	NA	NA
UNIDAD DE INCORPORACION AL SEGURO SOCIAL	0	0	0	NA	NA
UNIDAD DE INGENIERIA TECNOLOGICA INSTITU	0	0	0	NA	NA
UNIDAD DE INTEGRIDAD Y TRANSPARENCIA	0	0	0	NA	NA
UNIDAD DE INVERSIONES FINANCIERAS	0	0	0	NA	NA
UNIDAD DE INVEST Y PROCESOS JURIDICOS	0	0	0	NA	NA
UNIDAD DE MEDICINA FAMILIAR 18	0	0	0	NA	NA
UNIDAD DE OPERACION FINANCIERA	0	0	0	NA	NA
UNIDAD DE PERSONAL	0	0	0	NA	NA
UNIDAD DE PREST ECON Y SALUD EN EL TRAB	0	0	0	NA	NA
UNIDAD DE PRESTACIONES SOCIALES	0	0	0	NA	NA
UNIDAD DE SERVICIOS ESTRATEGICOS	0	0	0	NA	NA
UNIDAD DEPORTIVA	0	0	0	NA	NA
UNIDAD DEPORTIVA (PANCHON CONTRERAS)	0	0	0	NA	NA
UNIDAD DEPORTIVA (ZACAPU)	0	0	0	NA	NA
UNIDAD DEPORTIVA IMSS	0	0	0	NA	NA



Tabla 40: Ocupación de plazas de acuerdo a Adscripción (*continuada*)

ADSCRIPCION	vacante	ocupada	total	porc_vacante	porc_ocupada
UNIDAD DEPORTIVA MEXICALI	0	0	0	NA	NA
UNIDAD DEPORTIVA S N T S S INDEPENDENCIA	0	0	0	NA	NA
UNIDAD DEPORTIVA SNTSS	0	0	0	NA	NA
UNIDAD INFRA PROY ESPEC CARTERA DE INVER	0	0	0	NA	NA
UNIDAD RIESGOS FINANCIEROS Y ACTUARIALES	0	0	0	NA	NA
VELATORIO	0	0	0	NA	NA
VELATORIO CD JUAREZ	0	0	0	NA	NA
VELATORIO CHIHUAHUA	0	0	0	NA	NA
VELATORIO ECATEPEC	0	0	0	NA	NA
VELATORIO NO 1(TIPO A-C) DR OLVERA	0	0	0	NA	NA
VELATORIOS	0	0	0	NA	NA



Tabla 41: Ocupación de plazas de acuerdo a Categoría

CATEGORIA	vacante	ocupada	total	porc_vacante	porc_ocupada
INVESTIGADOR ASOCIADO E2	1	0	1	100.00	0.00
JEFE UNIDAD INVEST MEDICA E0	1	0	1	100.00	0.00
MED ESPECIALISTA PSIQUIATRA CAICE	1	0	1	100.00	0.00
N49 JEF AREA MED CECART80	1	0	1	100.00	0.00
N51 DIRECTOR DE CECART 80	1	0	1	100.00	0.00
N52 COOR AUX PROG M D1 80	1	0	1	100.00	0.00
N53 INVEST ASOC D MED 80	2	0	2	100.00	0.00
N55 INVEST TIT A MED 80	3	0	3	100.00	0.00
MED TRAS PAC TERAP INT 80	20	12	32	62.50	37.50
MED TRAS PAC URGENCIA 80	187	144	331	56.50	43.50
N43 MED ESP RAHB GERON CEAGE	1	1	2	50.00	50.00
N51 MEDICO(A) RESP PROY CICR CANCER 80	1	1	2	50.00	50.00
N52 INVEST ASOC C MED 80	1	1	2	50.00	50.00
N53 COOR AUX PROG M D2 80	1	1	2	50.00	50.00
N52 SUBD MED UM C 80	7	10	17	41.18	58.82
N51 JEF SPPSTIMSS UMH 2NIV 80	59	106	165	35.76	64.24
N51 PROFESOR(A) MEDICO(A) CESIECQ 80	2	4	6	33.33	66.67
N55 MED ESP PEDIATRA CAICE	1	2	3	33.33	66.67
N60 DIR CENT INV B MED 80	1	2	3	33.33	66.67
N52 JEFE DIVISION UMH 80	5	11	16	31.25	68.75
N53 INVEST ASOCIADO D 80	7	19	26	26.92	73.08
N55 INVEST TITULAR A 80	10	28	38	26.32	73.68
N51 JEFE SERVICIO CONSULT EXT UMH 80	20	62	82	24.39	75.61
N52 INVEST ASOCIADO C 80	5	16	21	23.81	76.19
N56 INVEST TITULAR B 80	4	13	17	23.53	76.47
N51 JEFE SERVICIO UMH 80	385	1329	1714	22.46	77.54
N58 INVEST TITULAR C 80	3	12	15	20.00	80.00
N49 INVEST ASOCIADO A 80	6	28	34	17.65	82.35
N50 INVEST ASOCIADO B 80	9	43	52	17.31	82.69
N52 COORD CLINICO UMH 80	101	495	596	16.95	83.05
N58 COORDINADOR(A) PLAN ENL INST D3 Y D4	3	15	18	16.67	83.33
JEFE AREA MEDICA NIVEL CENTRAL E0	1	6	7	14.29	85.71
N60 JEFE UNID INV MED 80	2	12	14	14.29	85.71
N53 SUBDIR MED UMH C 80	7	43	50	14.00	86.00
N52 JEFE CLIN SAL TRAB 80	2	13	15	13.33	86.67
N51 PROF MED CENT INV ED FORM DOC 80	3	20	23	13.04	86.96
N54 SUBDIR MED UMH B 80	7	47	54	12.96	87.04
N54 MED SUP HOSPITALES 80	5	35	40	12.50	87.50
N51 COORD HOSP DON ORG Y TEJ UMH	7	50	57	12.28	87.72
N53 DIRECTOR UMH D 80	9	65	74	12.16	87.84
N58 DIR ED INV SA UMAE 80	3	22	25	12.00	88.00
N49 DIR UMF 4 5 Y 6 80	13	97	110	11.82	88.18
N58 COORDINADOR(A) PREV ATN SAL D1 Y D2	2	15	17	11.76	88.24
N51 MEDICO ESP ST 80	6	48	54	11.11	88.89



Tabla 41: Ocupación de plazas de acuerdo a Categoría (*continuada*)

CATEGORIA	vacante	ocupada	total	porc_vacante	porc_ocupada
N53 JEF DEPTO CLIN UMAE80	70	560	630	11.11	88.89
N56 COORD AUX MED INVEST D3YD4 80	2	16	18	11.11	88.89
N52 SUBD MED UM B 80	1	9	10	10.00	90.00
MEDICO NO FAMILIAR 80	4955	46004	50959	9.72	90.28
N55 SUBD MED UMH A 80	11	105	116	9.48	90.52
N56 COORD AUX GEST MED D3YD4 80	3	29	32	9.38	90.62
N56 DIRECTOR UMH A 80	8	78	86	9.30	90.70
N51 JEFE DEPTO CLINICO 80	1	10	11	9.09	90.91
N55 JEFE DIV MED UMAE 80	19	190	209	9.09	90.91
N54 MED SUP EPIDEMIOLOGO 80	3	31	34	8.82	91.18
MEDICO GENERAL 80	485	5573	6058	8.01	91.99
N53 COORD CL TURNO UMH 80	48	557	605	7.93	92.07
N52 SUBDIR MEDICO UMF 80	5	60	65	7.69	92.31
N54 DIRECTOR UMH C 80	4	48	52	7.69	92.31
N60 JEFE UNIDAD INVEST 80	1	12	13	7.69	92.31
N53 JEF SPPSTIMSS UMAE 80	2	26	28	7.14	92.86
N56 MED SUP LIDER 80	3	39	42	7.14	92.86
N56 COORD AUX MED SAL PUBLICA D3YD4 80	1	15	16	6.25	93.75
N56 COORD AUX MED SALUD TRAB D3YD4 80	2	30	32	6.25	93.75
N55 DIRECTOR UMH B 80	3	47	50	6.00	94.00
N53 COORD HOSP DON ORG Y TEJ UMAE	1	16	17	5.88	94.12
N55 COORD AUX MED SALUD TRAB D1YD2 80	1	16	17	5.88	94.12
N56 COORD AUX MED EDUCA D3YD4 80	1	16	17	5.88	94.12
N57 COORD PROG MED 80	13	219	232	5.60	94.40
N55 COORD AUX MED INVEST D1YD2 80	1	17	18	5.56	94.44
N55 COORD AUX MED SAL PUBLICA D1YD2 80	1	17	18	5.56	94.44
N55 COORD AUX MED SPPSTIMSS D1YD2 80	1	17	18	5.56	94.44
N58 COORDINADOR(A) INF AN EST D3 Y D4	1	17	18	5.56	94.44
N58 COORDINADOR(A) SALUD TRAB D3 Y D4	1	17	18	5.56	94.44
N54 MED SUP MED FAM 80	2	40	42	4.76	95.24
N51 JEFE SERVICIOS UMF 80	66	1350	1416	4.66	95.34
N54 DIRECTOR UMF 1 80	4	98	102	3.92	96.08
N62 JEFE AREA MEDICA 80	5	132	137	3.65	96.35
MEDICO FAMILIAR 80	792	23294	24086	3.29	96.71
N55 COORD AUX ATN MED D1YD2 80	1	34	35	2.86	97.14
N56 COORD AUX ATN MED D3YD4 80	1	35	36	2.78	97.22
N53 DIRECTOR UMF 2 80	4	156	160	2.50	97.50
N51 DIRECTOR UMH E 80	2	82	84	2.38	97.62
N52 DIRECTOR UMF 3 80	3	143	146	2.05	97.95
N57 COOR CLIN TUR UMAE 80	2	98	100	2.00	98.00
N48 DIRECTOR MICROZONA 80	1	145	146	0.68	99.32
COORD AUX MEDICO DE INVESTIG E1	0	1	1	0.00	100.00
COORD PROGS MEDICOS NIVEL CENTRAL E0	0	2	2	0.00	100.00
INVEST ASOC D MED E3	0	1	1	0.00	100.00



Tabla 41: Ocupación de plazas de acuerdo a Categoría (*continuada*)

CATEGORIA	vacante	ocupada	total	porc_vacante	porc_ocupada
INVESTIGADOR ASOCIADO E1	0	41	41	0.00	100.00
INVESTIGADOR ASOCIADO E3	0	2	2	0.00	100.00
JEFE DIV INV SALUD UMAE E0	0	1	1	0.00	100.00
MEDICO GENERAL U MED 80	0	217	217	0.00	100.00
MEDICO NO FAMILIAR H R	0	1	1	0.00	100.00
MEDICO(A) AUX PROY CICR CANCER E0	0	3	3	0.00	100.00
N34 MEDICO GRAL U MED 80	0	8	8	0.00	100.00
N45 MEDICO(A) AUX PROY CICR CANCER 80	0	1	1	0.00	100.00
N49 DIRECTOR UMF 80	0	41	41	0.00	100.00
N49 INVEST ASOC A MED 80	0	2	2	0.00	100.00
N50 INVEST ASOC B MED 80	0	2	2	0.00	100.00
N52 COOR AUX DEL ST 80	0	1	1	0.00	100.00
N52 DIRECTOR UM D 80	0	33	33	0.00	100.00
N52 DIRECTOR(A) CLINICA DE MAMA 80	0	10	10	0.00	100.00
N53 DIR CENT INV ED FORM DOC 80	0	12	12	0.00	100.00
N53 DIRECTOR UM C 80	0	29	29	0.00	100.00
N53 DIRECTOR(A) CESIECQ 80	0	3	3	0.00	100.00
N54 COOR AUX PROG M D3 80	0	2	2	0.00	100.00
N54 COORD PROG MED D2 80	0	1	1	0.00	100.00
N54 DIRECTOR(A) UNID CTROL MET AMBUL 80	0	1	1	0.00	100.00
N55 CONFIANZA MEDICA 80	0	3	3	0.00	100.00
N55 COOR AUX PROG M D4 80	0	1	1	0.00	100.00
N55 COORD ATN MED D2 80	0	1	1	0.00	100.00
N55 COORD AUX GEST MED D1YD2 80	0	18	18	0.00	100.00
N55 COORD AUX MED EDUCA D1YD2 80	0	18	18	0.00	100.00
N55 COORD AUX MED EPIDEMIOLOGI D1YD2 80	0	18	18	0.00	100.00
N55 MED ESP MFR CAICE	0	1	1	0.00	100.00
N55 MEDICO ESP CAICE 80	0	2	2	0.00	100.00
N56 CONFIANZA MEDICA 80	0	2	2	0.00	100.00
N56 COOR AUX AT MED D4 80	0	1	1	0.00	100.00
N56 COOR REG AUX MED D480	0	1	1	0.00	100.00
N56 COORD AUX MED EPIDEMIOLOGI D3YD4 80	0	18	18	0.00	100.00
N56 COORD AUX MED SPPSTIMSS D3YD4 80	0	17	17	0.00	100.00
N56 INVEST TIT B MED 80	0	2	2	0.00	100.00
N57 COORDINADOR(A) GEST MEDICA D1 Y D2	0	17	17	0.00	100.00
N57 COORDINADOR(A) INF AN EST D1 Y D2	0	17	17	0.00	100.00
N57 COORDINADOR(A) PLAN ENL INST D1 Y D2	0	17	17	0.00	100.00
N57 COORDINADOR(A) SALUD TRAB D1 Y D2	0	17	17	0.00	100.00
N58 COORDINADOR(A) GEST MEDICA D3 Y D4	0	18	18	0.00	100.00
N58 INVEST TIT C MED 80	0	1	1	0.00	100.00
N59 COORDINADOR(A) PREV ATN SAL D3 Y D4	0	18	18	0.00	100.00
N60 CONFIANZA MEDICA 80	0	1	1	0.00	100.00
N60 COOR ATN MED CAICE	0	1	1	0.00	100.00
N60 COORD TECNICO A MED80	0	4	4	0.00	100.00



Tabla 41: Ocupación de plazas de acuerdo a Categoría (*continuada*)

CATEGORIA	vacante	ocupada	total	porc_vacante	porc_ocupada
N60 DIRECTOR MED UMAE 80	0	6	6	0.00	100.00
N60 DIRECTOR UC UMAE 80	0	4	4	0.00	100.00
N60 JEFE(A) SERVS PREST MEDICAS D1 Y D2	0	17	17	0.00	100.00
N62 DIRECTOR(A) CICR CANCER 80	0	1	1	0.00	100.00
N62 JEFE(A) SERVS PREST MEDICAS D3 Y D4	0	18	18	0.00	100.00
N63 CONFIANZA MEDICA 80	0	3	3	0.00	100.00
N63 DIRECTOR MED UMAE 80	0	26	26	0.00	100.00
ABOGADO 80	0	0	0	NA	NA
ABOGADO PROCURADOR E0	0	0	0	NA	NA
ABOGADO TESORERIA E2	0	0	0	NA	NA
ADMINISTRADOR CAICE E0	0	0	0	NA	NA
ANALISTA ADMON CICR CANCER E0	0	0	0	NA	NA
ANALISTA DELEG DE PLANEACION E0	0	0	0	NA	NA
ANALISTA E1	0	0	0	NA	NA
ANALISTA E2	0	0	0	NA	NA
ANALISTA E3	0	0	0	NA	NA
ANALISTA LABORATORIO SALUD TRABAJO E0	0	0	0	NA	NA
ANALISTA SUPERVISOR E1	0	0	0	NA	NA
ANALISTA SUPERVISOR E2	0	0	0	NA	NA
ARQUITECTO 80	0	0	0	NA	NA
ASESOR DELEGADO E2	0	0	0	NA	NA
ASIST BIBLIOTECARIO 80	0	0	0	NA	NA
ASISTENTE AUXILIAR DE DIVISION E0	0	0	0	NA	NA
ASISTENTE INFORMACION E1	0	0	0	NA	NA
ASISTENTE INFORMACION E2	0	0	0	NA	NA
ASISTENTE MEDICA 65	0	0	0	NA	NA
ASISTENTE MEDICA 72	0	0	0	NA	NA
ASISTENTE MEDICA 80	0	0	0	NA	NA
ASISTENTE SALUD MENTAL E0	0	0	0	NA	NA
AUDIT A PATRONES E0	0	0	0	NA	NA
AUDIT AREA AUDIT QUEJAS RESPONSABIL E0	0	0	0	NA	NA
AUX ADMON UMEMC 80	0	0	0	NA	NA
AUX ADMON UNID MEDICA 65	0	0	0	NA	NA
AUX ADMON UNID MEDICA 80	0	0	0	NA	NA
AUX ADMVO E1	0	0	0	NA	NA
AUX ADMVO E2	0	0	0	NA	NA
AUX ADMVO E3	0	0	0	NA	NA
AUX ATEN MED CENT VAC 80	0	0	0	NA	NA
AUX ATEN MED UMEMC 80	0	0	0	NA	NA
AUX DE ADMON CENT VAC 80	0	0	0	NA	NA
AUX DE ADMON HR 80	0	0	0	NA	NA
AUX DE ENF SALUD PUB 80	0	0	0	NA	NA
AUX DE ENFERMERIA GRAL 80	0	0	0	NA	NA
AUX DE ENFERMERIA GRAL HR	0	0	0	NA	NA



Tabla 41: Ocupación de plazas de acuerdo a Categoría (*continuada*)

CATEGORIA	vacante	ocupada	total	porc_vacante	porc_ocupada
AUX DE LABORATORIO 60	0	0	0	NA	NA
AUX DE LABORATORIO 80	0	0	0	NA	NA
AUX DE OP CONT CENT VAC80	0	0	0	NA	NA
AUX DE SERVS ADMVOS 80	0	0	0	NA	NA
AUX DE SERVS DE INT 65	0	0	0	NA	NA
AUX DE SERVS DE INT 72	0	0	0	NA	NA
AUX DE SERVS DE INT 80	0	0	0	NA	NA
AUX DE TRAB SOCIAL 65	0	0	0	NA	NA
AUX DE TRAB SOCIAL 80	0	0	0	NA	NA
AUX DE VELATORIO 80	0	0	0	NA	NA
AUX ENFERMERIA U M 80	0	0	0	NA	NA
AUX HOSPEDAJE CENT VAC 80	0	0	0	NA	NA
AUX LIMP Y COC U MED 65	0	0	0	NA	NA
AUX LIMP Y COC U MED 80	0	0	0	NA	NA
AUX LIMPIEZA E HIGIENE UM Y NO MED 80	0	0	0	NA	NA
AUX ORIENTADOR TEC MED 65	0	0	0	NA	NA
AUX RESP SANITARIO ALMACEN E0	0	0	0	NA	NA
AUX SERVS GRALES U MED 65	0	0	0	NA	NA
AUX SERVS GRALES U MED 80	0	0	0	NA	NA
AUX SERVS GRALES UMEMC 80	0	0	0	NA	NA
AUX SOPORTE TEC INFORMAT	0	0	0	NA	NA
AUX TEC SERVS DIET 80	0	0	0	NA	NA
AUX TECNICO E1	0	0	0	NA	NA
AUX TECNICO E2	0	0	0	NA	NA
AUX UNIV DE OFICINAS 65	0	0	0	NA	NA
AUX UNIV DE OFICINAS 80	0	0	0	NA	NA
AUXILIAR DE ALMACEN 65	0	0	0	NA	NA
AUXILIAR DE ALMACEN 80	0	0	0	NA	NA
AUXILIAR DE FARMACIA 65	0	0	0	NA	NA
AUXILIAR DE FARMACIA 80	0	0	0	NA	NA
AYTE DE SERVS DE INT 80	0	0	0	NA	NA
AYTE EMBALSAMAMIENTO 80	0	0	0	NA	NA
AYTE LIMPIEZA E HIGIENE UM Y NO MED 80	0	0	0	NA	NA
AYUD DE ABOGADO E0	0	0	0	NA	NA
AYUD SEG CENTRO VAC E0	0	0	0	NA	NA
AYUDANTE DE AUTOPSIA 65	0	0	0	NA	NA
AYUDANTE DE AUTOPSIA 80	0	0	0	NA	NA
AYUDANTE DE FARMACIA 80	0	0	0	NA	NA
BIBLIOTECARIO 65	0	0	0	NA	NA
BIBLIOTECARIO 80	0	0	0	NA	NA
BIOLOGO 80	0	0	0	NA	NA
CAJERA DE TIENDAS 80	0	0	0	NA	NA
CAJERO CENTRO VAC Y VELATORIO E0	0	0	0	NA	NA
CAM VEH SER OR PR 80	0	0	0	NA	NA



Tabla 41: Ocupación de plazas de acuerdo a Categoría (*continuada*)

CATEGORIA	vacante	ocupada	total	porc_vacante	porc_ocupada
CAMILLERO EN UNIDADES HOSPITALARIAS 80	0	0	0	NA	NA
CENSOR CONSTRUCCION E0	0	0	0	NA	NA
CHOFER 65	0	0	0	NA	NA
CHOFER 80	0	0	0	NA	NA
CHOFER E4	0	0	0	NA	NA
CIRUJANO MAXILO-FACIAL 80	0	0	0	NA	NA
CITOTECNOLOGO 80	0	0	0	NA	NA
COCINERO TECNICO 1 80	0	0	0	NA	NA
COCINERO TECNICO 2 80	0	0	0	NA	NA
CONSULTORA AL DERECHOHABIENTE E0	0	0	0	NA	NA
CONTADOR 80	0	0	0	NA	NA
CONTROLADOR INCIDENCIAS REC HUM E0	0	0	0	NA	NA
CONTROLADOR SIST INTERACTIVO E1	0	0	0	NA	NA
CONTROLADOR SIST INTERACTIVO E2	0	0	0	NA	NA
CONTROLADOR SIST INTERACTIVO E3	0	0	0	NA	NA
CONTROLADOR SIST INTERACTIVO E4	0	0	0	NA	NA
CONTROLADOR VEHICULOS 80	0	0	0	NA	NA
COOR DE SERVS TECNICOS 80	0	0	0	NA	NA
COOR SOPORTE TEC INFORMAT	0	0	0	NA	NA
COORD ASIST MEDICAS 80	0	0	0	NA	NA
COORD AUX SEG EN EL TRABAJO E1	0	0	0	NA	NA
COORD AUX SEG EN EL TRABAJO E2	0	0	0	NA	NA
COORD CAPAC SEG EN EL TRABAJO E0	0	0	0	NA	NA
COORD CAPACITACION Y DESARROLLO E0	0	0	0	NA	NA
COORD DE CONTABILIDAD 80	0	0	0	NA	NA
COORD DE ESTADISTICA 80	0	0	0	NA	NA
COORD DE PERSONAL 80	0	0	0	NA	NA
COORD DE PROC DE DATOS 80	0	0	0	NA	NA
COORD DE SERVS ADMVOS 80	0	0	0	NA	NA
COORD DE TESORERIA 80	0	0	0	NA	NA
COORD MEDIOS E1	0	0	0	NA	NA
COORD MEDIOS E2	0	0	0	NA	NA
COORD OP TELEFONICOS 80	0	0	0	NA	NA
COORD PERSONAL E2	0	0	0	NA	NA
COORD PROGS NIVEL CENTRAL E1	0	0	0	NA	NA
COORD PROGS NIVEL CENTRAL E2	0	0	0	NA	NA
COORD PROYECTO E1	0	0	0	NA	NA
COORD PROYECTO E2	0	0	0	NA	NA
COORD TEC ANALISIS Y ESTADISTICA E1	0	0	0	NA	NA
COORD TEC ANALISIS Y ESTADISTICA E2	0	0	0	NA	NA
COORD TEC NIVEL CENTRAL E1	0	0	0	NA	NA
COORD TEC NIVEL CENTRAL E2	0	0	0	NA	NA
COORD TEC ORIENT DERECHOHA E1	0	0	0	NA	NA
COORD TEC QUEJAS DERECHOHA E1	0	0	0	NA	NA



Tabla 41: Ocupación de plazas de acuerdo a Categoría (*continuada*)

CATEGORIA	vacante	ocupada	total	porc_vacante	porc_ocupada
COORD TEC QUEJAS DERECHOHA E2	0	0	0	NA	NA
COORD ZONAL SEG EN EL TRABAJO E1	0	0	0	NA	NA
COORD ZONAL SEG EN EL TRABAJO E2	0	0	0	NA	NA
COORD ZONAL SEG EN EL TRABAJO E3	0	0	0	NA	NA
COORDINADOR DE ALMACEN 80	0	0	0	NA	NA
COORDINADOR DE FARMACIA80	0	0	0	NA	NA
CUIDADOR DE ANIMALES 80	0	0	0	NA	NA
DIBUJANTE EST Y PUB A 80	0	0	0	NA	NA
DIBUJANTE EST Y PUB C 65	0	0	0	NA	NA
DIR CENTRO REG SEG TRAB CAP Y PROD E0	0	0	0	NA	NA
EDUCADORA 40	0	0	0	NA	NA
EDUCADORA 60	0	0	0	NA	NA
EDUCADORA 65	0	0	0	NA	NA
EDUCADORA 80	0	0	0	NA	NA
EJECUTOR OFICINA COBROS E0	0	0	0	NA	NA
ELECTROCARDIOGRAFISTA 80	0	0	0	NA	NA
ELEVADORISTA 65	0	0	0	NA	NA
ELEVADORISTA 80	0	0	0	NA	NA
ENC AUDITORIA PATRONES SUBDELEG E1	0	0	0	NA	NA
ENC AUDITORIA PATRONES SUBDELEG E2	0	0	0	NA	NA
ENF ESPEC SALUD PUBL 80	0	0	0	NA	NA
ENF TRAS PAC TERAP INT 80	0	0	0	NA	NA
ENF TRAS PAC URGENCIA 80	0	0	0	NA	NA
ENFERMERA ESPECIALISTA 80	0	0	0	NA	NA
ENFERMERA GENERAL 80	0	0	0	NA	NA
ENFERMERA GENERAL CLINICA 80	0	0	0	NA	NA
ENFERMERA GENERAL HR 80	0	0	0	NA	NA
ENFERMERA JEFE DE PISO 80	0	0	0	NA	NA
ENFERMERO(A) AUX PROY CICR CANCER E0	0	0	0	NA	NA
ENFERMERO(A) COORD PROY CICR CANC E0	0	0	0	NA	NA
ESP DE ALMACEN 80	0	0	0	NA	NA
ESP DE CONTABILIDAD 80	0	0	0	NA	NA
ESP DE ESTADISTICA 80	0	0	0	NA	NA
ESP DE PERSONAL 80	0	0	0	NA	NA
ESP DE SERVS ADMVOS 80	0	0	0	NA	NA
ESP DE SERVS TECNICOS 80	0	0	0	NA	NA
ESP DE TESORERIA 80	0	0	0	NA	NA
ESP EQ AIRE ACON REFRI 80	0	0	0	NA	NA
ESP EQ ELECT MEDICA 80	0	0	0	NA	NA
ESP EQ LABORATORIO 80	0	0	0	NA	NA
ESP EQ MEC FLUIDOS 80	0	0	0	NA	NA
ESP EQ RAYOS X 80	0	0	0	NA	NA
ESP FLUIDOS ENERGET 80	0	0	0	NA	NA
ESP NUTRIC DIETETICA 80	0	0	0	NA	NA



Tabla 41: Ocupación de plazas de acuerdo a Categoría (*continuada*)

CATEGORIA	vacante	ocupada	total	porc_vacante	porc_ocupada
ESPECIAL CLASIFICACION EMPRESAS E0	0	0	0	NA	NA
ESPECIAL SEG EN EL TRABAJO E0	0	0	0	NA	NA
ESTOMATOLOGO 80	0	0	0	NA	NA
ESTOMATOLOGO HR 80	0	0	0	NA	NA
FISICO MEDICO E0	0	0	0	NA	NA
FISICO MEDICO ENC SEG RAD MED NUCLEAR E0	0	0	0	NA	NA
FISICO MEDICO ENC SEG RAD RADIOTERA E0	0	0	0	NA	NA
FISICO MEDICO UMAE E0	0	0	0	NA	NA
FONOAUDIOLOGO 60	0	0	0	NA	NA
FONOAUDIOLOGO 80	0	0	0	NA	NA
GESTOR OCUPACIONAL E0	0	0	0	NA	NA
GUARDAVIDAS 65	0	0	0	NA	NA
GUARDAVIDAS 80	0	0	0	NA	NA
HISTOTECNOLOGO 60	0	0	0	NA	NA
HISTOTECNOLOGO 80	0	0	0	NA	NA
HORNERO E0	0	0	0	NA	NA
ING BIOMEDICO E1	0	0	0	NA	NA
ING BIOMEDICO E2	0	0	0	NA	NA
INHALOTERAPEUTA 60	0	0	0	NA	NA
INHALOTERAPEUTA 65	0	0	0	NA	NA
INHALOTERAPEUTA 80	0	0	0	NA	NA
INSTRUCTOR (A) DE COMPETITIVIDAD E2	0	0	0	NA	NA
INSTRUCTOR CECART E0	0	0	0	NA	NA
INSTRUCTOR(A) CAPACITACION E1	0	0	0	NA	NA
INSTRUCTOR(A) CAPACITACION E2	0	0	0	NA	NA
INTENDENTE 80	0	0	0	NA	NA
JEFE AREA NIVEL CENTRAL E0	0	0	0	NA	NA
JEFE CENTRO DE MEZCLAS E0	0	0	0	NA	NA
JEFE DE GPO DE ALMACEN 80	0	0	0	NA	NA
JEFE DE GPO DE TESORER 80	0	0	0	NA	NA
JEFE DE LINEA EN TIENDA80	0	0	0	NA	NA
JEFE DE OFICINA A 80	0	0	0	NA	NA
JEFE DEPARTAMENTO E3	0	0	0	NA	NA
JEFE DEPTO SUBDELEG E4	0	0	0	NA	NA
JEFE DIV CALIDAD ATENCION MEDICA UMAE E0	0	0	0	NA	NA
JEFE DIV INGENIERIA BIOMEDICA E0	0	0	0	NA	NA
JEFE DIV JURIDICA UMAE E0	0	0	0	NA	NA
JEFE DIV OPERATIVA E0	0	0	0	NA	NA
JEFE DPTO ATN ORIENT DERECHOHA UMAE E0	0	0	0	NA	NA
JEFE GPO CONTABILIDAD 80	0	0	0	NA	NA
JEFE GPO DE PERSONAL 80	0	0	0	NA	NA
JEFE GPO ESTADISTICA 80	0	0	0	NA	NA
JEFE GPO SERVS ADMVOS 80	0	0	0	NA	NA
JEFE GRUPO AUDITORIA E3	0	0	0	NA	NA



Tabla 41: Ocupación de plazas de acuerdo a Categoría (*continuada*)

CATEGORIA	vacante	ocupada	total	porc_vacante	porc_ocupada
JEFE GRUPO SERVS TEC 80	0	0	0	NA	NA
JEFE LAB SALUD EN EL TRABAJO E0	0	0	0	NA	NA
JEFE OFIC PARA COBROS E1	0	0	0	NA	NA
JEFE OFIC PARA COBROS E2	0	0	0	NA	NA
JEFE OFIC PARA COBROS E4	0	0	0	NA	NA
JEFE OFICINA E1	0	0	0	NA	NA
JEFE OFICINA E2	0	0	0	NA	NA
JEFE OFICINA E3	0	0	0	NA	NA
JEFE OFICINA E4	0	0	0	NA	NA
JEFE OFICINA SUBDELEG E1	0	0	0	NA	NA
JEFE OFICINA SUBDELEG E2	0	0	0	NA	NA
JEFE OFICINA SUBDELEG E3	0	0	0	NA	NA
JEFE OFICINA SUBDELEG E4	0	0	0	NA	NA
JEFE OFNA OOAD E1	0	0	0	NA	NA
JEFE OFNA OOAD E2	0	0	0	NA	NA
JEFE OFNA OOAD E3	0	0	0	NA	NA
JEFE OFNA UMAE ADQUISICIONES E0	0	0	0	NA	NA
JEFE OFNA UMAE CONSULTIVO E0	0	0	0	NA	NA
JEFE OFNA UMAE CONTENCIOSO E0	0	0	0	NA	NA
JEFE OFNA UMAE PROTECCION CIVIL E0	0	0	0	NA	NA
JEFE OFNA UMAE TESORERIA E0	0	0	0	NA	NA
JEFE TURNO VIGILANCIA E0	0	0	0	NA	NA
JEFE(A) DEPARTAMENTO LABORAL E1	0	0	0	NA	NA
JEFE(A) DEPARTAMENTO LABORAL E2	0	0	0	NA	NA
JEFE(A) DEPARTAMENTO LABORAL E3	0	0	0	NA	NA
JEFE(A) DEPARTAMENTO LABORAL E4	0	0	0	NA	NA
JEFE(A) DEPTO CAPACIT Y TRANSPARENCIA E2	0	0	0	NA	NA
JEFE(A) DEPTO CAPACIT Y TRANSPARENCIA E3	0	0	0	NA	NA
JEFE(A) DEPTO CAPACIT Y TRANSPARENCIA E4	0	0	0	NA	NA
LABORATORISTA 60	0	0	0	NA	NA
LABORATORISTA 80	0	0	0	NA	NA
LABORATORISTA HR 80	0	0	0	NA	NA
LAVANDERO CENT VAC 80	0	0	0	NA	NA
LITIGANTE ASISTENTE E0	0	0	0	NA	NA
LITIGANTE E1	0	0	0	NA	NA
LITIGANTE E2	0	0	0	NA	NA
LITIGANTE E3	0	0	0	NA	NA
LOCALIZADOR PATRONES E0	0	0	0	NA	NA
MACHETERO 80	0	0	0	NA	NA
MANEJADOR ALIMENTOS 65	0	0	0	NA	NA
MANEJADOR ALIMENTOS 80	0	0	0	NA	NA
MENSAJERO 65	0	0	0	NA	NA
MENSAJERO 80	0	0	0	NA	NA
MOTOCICLISTA 80	0	0	0	NA	NA



Tabla 41: Ocupación de plazas de acuerdo a Categoría (*continuada*)

CATEGORIA	vacante	ocupada	total	porc_vacante	porc_ocupada
MULTITITISTA 80	0	0	0	NA	NA
N01 CONFIANZA NIVEL 80	0	0	0	NA	NA
N02 CONFIANZA NIVEL 80	0	0	0	NA	NA
N03 CONFIANZA NIVEL 80	0	0	0	NA	NA
N04 CONFIANZA NIVEL 80	0	0	0	NA	NA
N05 CONFIANZA NIVEL 80	0	0	0	NA	NA
N06 CONFIANZA NIVEL 80	0	0	0	NA	NA
N06 VIGILANTE C 80	0	0	0	NA	NA
N07 CONFIANZA NIVEL 80	0	0	0	NA	NA
N08 CONFIANZA NIVEL 80	0	0	0	NA	NA
N09 ASIST SALUD MENTAL 80	0	0	0	NA	NA
N09 CONFIANZA NIVEL 80	0	0	0	NA	NA
N10 AUX ADMINISTRATIVO 80	0	0	0	NA	NA
N10 CONFIANZA NIVEL 80	0	0	0	NA	NA
N10 TAQUIMECANOGRAFA 80	0	0	0	NA	NA
N10 VIGILANTE C 80	0	0	0	NA	NA
N12 CONFIANZA NIVEL 80	0	0	0	NA	NA
N12 OP CAJAS TIENDA 80	0	0	0	NA	NA
N12 OP SIST IMPRESION 80	0	0	0	NA	NA
N12 SRIA E UNID OPERAT 80	0	0	0	NA	NA
N12 SRIA J DEPTO DEL 1 80	0	0	0	NA	NA
N12 SRIA J DEPTO SUBD2 80	0	0	0	NA	NA
N12 SRIA J OFNA DEL 2 80	0	0	0	NA	NA
N12 SUBJ CJAS TIENDA AB80	0	0	0	NA	NA
N12 VIGILANTE B 80	0	0	0	NA	NA
N13 CAJ CV Y VELAT 80	0	0	0	NA	NA
N13 CONFIANZA NIVEL 80	0	0	0	NA	NA
N13 INST BASIC ENS CSS 80	0	0	0	NA	NA
N13 JEFE AREA TIENDA 80	0	0	0	NA	NA
N13 SRIA D UNID OPERAT 80	0	0	0	NA	NA
N13 SRIA J DEPTO DEL 2 80	0	0	0	NA	NA
N13 SRIA J DEPTO SUBD3 80	0	0	0	NA	NA
N13 SRIA J OFNA DEL 3 80	0	0	0	NA	NA
N13 SRIA J SERV DEL 1 80	0	0	0	NA	NA
N14 AYTE ADMVO 80	0	0	0	NA	NA
N14 AYTE SEGURIDAD CV 80	0	0	0	NA	NA
N14 CONTROLADOR TARJ 80	0	0	0	NA	NA
N14 PROMO BRIG SAL COM 80	0	0	0	NA	NA
N14 RECEPCIONISTA CEAGE	0	0	0	NA	NA
N14 VIGILANTE A CUSTOD 80	0	0	0	NA	NA
N15 CONFIANZA NIVEL 80	0	0	0	NA	NA
N15 SRIA C UNID OPERAT 80	0	0	0	NA	NA
N15 SRIA J DEPTO DEL 3 80	0	0	0	NA	NA
N15 SRIA J DEPTO SUBD4 80	0	0	0	NA	NA



Tabla 41: Ocupación de plazas de acuerdo a Categoría (*continuada*)

CATEGORIA	vacante	ocupada	total	porc_vacante	porc_ocupada
N15 SRIA J OF C CO IMSS80	0	0	0	NA	NA
N15 SRIA J OFNA DEL 4 80	0	0	0	NA	NA
N15 SRIA J OFNA SUBD 4 80	0	0	0	NA	NA
N15 SRIA J SERV DEL 2 80	0	0	0	NA	NA
N15 SRIA J SERVS SUBD3 80	0	0	0	NA	NA
N15 SRIA SUBDELEGADO 2 80	0	0	0	NA	NA
N15 SUPERV SERVS CV 80	0	0	0	NA	NA
N16 CAJ AUX SUBD1 Y 2 80	0	0	0	NA	NA
N17 ASISTENTE ADMVO C 80	0	0	0	NA	NA
N17 CENSOR CONSTRUCC 80	0	0	0	NA	NA
N17 CONFIANZA NIVEL 80	0	0	0	NA	NA
N17 CONTROLADOR INCIDENCIAS REC HUM 80	0	0	0	NA	NA
N17 HORNERO 80	0	0	0	NA	NA
N17 JEFE CAJ TIENDA 80	0	0	0	NA	NA
N17 LOCALIZADOR PATRON 80	0	0	0	NA	NA
N17 SECRETARIA UMAE 80	0	0	0	NA	NA
N17 SRIA AUX DELEG 2 80	0	0	0	NA	NA
N17 SRIA B UNID OPERAT 80	0	0	0	NA	NA
N17 SRIA COORD SUBD 4 80	0	0	0	NA	NA
N17 SRIA J DEPTO DEL 4 80	0	0	0	NA	NA
N17 SRIA J SERV DEL 3 80	0	0	0	NA	NA
N17 SRIA SUBDELEGADO 3 80	0	0	0	NA	NA
N17 TECNICO TEATRAL B 80	0	0	0	NA	NA
N17 TRAM CONV GARANT B 80	0	0	0	NA	NA
N18 CAJ AUX SUBD3 Y 4 80	0	0	0	NA	NA
N18 CAJERO AUX D1 Y 2 80	0	0	0	NA	NA
N18 COOR REG CIV REC N 80	0	0	0	NA	NA
N18 J SEC PROD DIE UMH 80	0	0	0	NA	NA
N18 JEFE ROPERIA UMH 80	0	0	0	NA	NA
N18 OP SIST PERSONAL 80	0	0	0	NA	NA
N19 ENC BOD O COB IMSS 80	0	0	0	NA	NA
N19 JEFE GPO VIGIL CV 80	0	0	0	NA	NA
N20 AGENTE FUNERALES 80	0	0	0	NA	NA
N20 ASIST ADMVO B CEAGE	0	0	0	NA	NA
N20 CONFIANZA NIVEL 80	0	0	0	NA	NA
N20 CONT REC E INC DEL 80	0	0	0	NA	NA
N20 ENFERMERA GRAL HR 80	0	0	0	NA	NA
N20 INSP CONTR TEC INS 80	0	0	0	NA	NA
N20 INST ENSEÑANZA CSS 80	0	0	0	NA	NA
N20 SRIA A UNID OPERAT 80	0	0	0	NA	NA
N20 SRIA AUX DELEG 3 80	0	0	0	NA	NA
N20 SRIA DELEGADO 1 80	0	0	0	NA	NA
N20 SRIA DIRECTOR UMAE 80	0	0	0	NA	NA
N20 SRIA J SERV DEL 4 80	0	0	0	NA	NA



Tabla 41: Ocupación de plazas de acuerdo a Categoría (*continuada*)

CATEGORIA	vacante	ocupada	total	porc_vacante	porc_ocupada
N20 SRIA SUBDELEGADO 4 80	0	0	0	NA	NA
N20 TEC INF C CTR P INV80	0	0	0	NA	NA
N21 AYTE ABO S JUR DEL 80	0	0	0	NA	NA
N21 CAJ AYTE SUBD3 Y 4 80	0	0	0	NA	NA
N21 CAJERO AUX D3 Y 4 80	0	0	0	NA	NA
N21 CAJERO AYTE D1 Y 2 80	0	0	0	NA	NA
N21 CHOFE CAICE	0	0	0	NA	NA
N21 CONFIANZA NIVEL 80	0	0	0	NA	NA
N21 PROMOTOR(A) SAL INTEG PREVENIMSS 80	0	0	0	NA	NA
N22 ASISTENTE ADMVO B 80	0	0	0	NA	NA
N22 CAJERO AUXILIAR 80	0	0	0	NA	NA
N22 CAJERO TIT SUB 1Y2 80	0	0	0	NA	NA
N22 CHOFE DELEGADO 2 80	0	0	0	NA	NA
N22 CONFIANZA NIVEL 80	0	0	0	NA	NA
N22 ENCARGADO TEATRO 80	0	0	0	NA	NA
N22 J OFNA TEC ADMVA 1 80	0	0	0	NA	NA
N22 JEF OFNA T ADMVA 3 80	0	0	0	NA	NA
N22 JEFE OFNA UMF 1 80	0	0	0	NA	NA
N22 JEFE OFNA UMH D 80	0	0	0	NA	NA
N22 SRIA AUX DELEG 4 80	0	0	0	NA	NA
N22 SRIA DELEGADO 2 80	0	0	0	NA	NA
N22 SUPERV VIGILANCIA 80	0	0	0	NA	NA
N22 TECNICO TEATRAL A 80	0	0	0	NA	NA
N22 TRAM CONV GARANT A 80	0	0	0	NA	NA
N22 VISITADOR 80	0	0	0	NA	NA
N23 AUX ENTRENADOR 80	0	0	0	NA	NA
N23 CHOFE DELEGADO 3 80	0	0	0	NA	NA
N23 CONFIANZA NIVEL 80	0	0	0	NA	NA
N23 RESP CONT ASIST P 80	0	0	0	NA	NA
N23 SRIA AUXILIAR 80	0	0	0	NA	NA
N24 CAJERO AYTE D3 Y 4 80	0	0	0	NA	NA
N24 CAJERO TIT D1Y2 80	0	0	0	NA	NA
N24 CAJERO TIT SUB 3Y4 80	0	0	0	NA	NA
N24 J OFNA TEC ADMVA 2 80	0	0	0	NA	NA
N24 JEFE TURNO VIG 80	0	0	0	NA	NA
N24 OPERADOR SIST C 80	0	0	0	NA	NA
N24 SRIA DELEGADO 3 80	0	0	0	NA	NA
N24 SRIA INV JEF U INV 80	0	0	0	NA	NA
N24 SUBJ SER BAS UNI C 80	0	0	0	NA	NA
N25 ADMOR CSS UD Y CA 80	0	0	0	NA	NA
N25 ASISTENTE ADMVO A 80	0	0	0	NA	NA
N25 AUX ADMVO CAICE	0	0	0	NA	NA
N25 CONFIANZA NIVEL 80	0	0	0	NA	NA
N25 DISENADOR GRAFICO 80	0	0	0	NA	NA



Tabla 41: Ocupación de plazas de acuerdo a Categoría (*continuada*)

CATEGORIA	vacante	ocupada	total	porc_vacante	porc_ocupada
N25 FOTOG VIDEO DIGIT 80	0	0	0	NA	NA
N25 J O DIE ENS UMH AYB80	0	0	0	NA	NA
N25 JEF D NUT DIE UMHD 80	0	0	0	NA	NA
N25 PODOLOGO GER CEAGE	0	0	0	NA	NA
N25 PROF ARTES OFIC 80	0	0	0	NA	NA
N25 SUBJ TRAB SOC UMH 80	0	0	0	NA	NA
N25 TEC SIST INFO CEAGE	0	0	0	NA	NA
N25 TECNICA ATN OR DER 80	0	0	0	NA	NA
N25 TECNICO BIENESTAR SOCIAL 80	0	0	0	NA	NA
N26 CAJERO AYUDANTE 80	0	0	0	NA	NA
N26 CONFIANZA NIVEL 80	0	0	0	NA	NA
N26 DENTISTA HR 80	0	0	0	NA	NA
N26 EJEC OFNA COBR IMSS80	0	0	0	NA	NA
N27 ANALISTA D 80	0	0	0	NA	NA
N27 AUX TEC DOSIMETR 80	0	0	0	NA	NA
N27 CAJERO TIT D3Y4 80	0	0	0	NA	NA
N27 J OFNA TEC ADMVA 3 80	0	0	0	NA	NA
N27 JEF TRAB SOC UMF 80	0	0	0	NA	NA
N27 JEF TRAB SOC UMH D 80	0	0	0	NA	NA
N27 JEFE OFNA UMH B 80	0	0	0	NA	NA
N27 LITIGANTE ASIST A 80	0	0	0	NA	NA
N27 SRIA DELEGADO 4 80	0	0	0	NA	NA
N27 SUBJ SER BAS UNI B 80	0	0	0	NA	NA
N28 ADMOR GUARDERIA 80	0	0	0	NA	NA
N28 CONFIANZA NIVEL 80	0	0	0	NA	NA
N29 CONSUL ATN Y ORIENT80	0	0	0	NA	NA
N29 CONTADOR TIENDA C 80	0	0	0	NA	NA
N29 JEFE MERC TIENDA B 80	0	0	0	NA	NA
N29 TEC EST SOC SAL TRA80	0	0	0	NA	NA
N29 TEC INVESTIG B 80	0	0	0	NA	NA
N30 ADMOR DE TEATRO DF 80	0	0	0	NA	NA
N30 ADMOR UMF 5 80	0	0	0	NA	NA
N30 ANALISTA C 80	0	0	0	NA	NA
N30 CONFIANZA NIVEL 80	0	0	0	NA	NA
N30 CONT SIST INTER D 80	0	0	0	NA	NA
N30 CONTROLADOR(A) SIST INTER CESIECQ 80	0	0	0	NA	NA
N30 J OFNA TEC ADMVA 4 80	0	0	0	NA	NA
N30 JEF D NUT DIE UMHC 80	0	0	0	NA	NA
N30 JEF TRAB SOC UMH C 80	0	0	0	NA	NA
N30 JEFE LIMP E HIG UMF SUBZ 80	0	0	0	NA	NA
N30 JEFE OFNA UMH A 80	0	0	0	NA	NA
N30 SUBJ SER BAS UNI A 80	0	0	0	NA	NA
N30 SUP AREA ROPERIA UMH 80	0	0	0	NA	NA
N30 SUPER DEL SERV BAS 80	0	0	0	NA	NA



Tabla 41: Ocupación de plazas de acuerdo a Categoría (*continuada*)

CATEGORIA	vacante	ocupada	total	porc_vacante	porc_ocupada
N30 TRAB SOCIAL CECART 80	0	0	0	NA	NA
N31 ADMINISTRADOR A 80	0	0	0	NA	NA
N31 ADMOR CSS UD Y CA 80	0	0	0	NA	NA
N31 ADMOR EN CECART 80	0	0	0	NA	NA
N31 ADMOR GUARDERIA 80	0	0	0	NA	NA
N31 ANALISTA B 80	0	0	0	NA	NA
N31 ANIM SOCULT GER CEAGE	0	0	0	NA	NA
N31 ENTRENADOR A 80	0	0	0	NA	NA
N31 INST ENS TEC CCT 80	0	0	0	NA	NA
N31 INST ENS TEC O ART 80	0	0	0	NA	NA
N31 INST TEC ENS DEP RAHB GER CEAGE	0	0	0	NA	NA
N31 INST TEC ENS TEC CEAGE	0	0	0	NA	NA
N31 PROM PMED ENF GER CEAGE	0	0	0	NA	NA
N31 PROM PMED TERAP GER CEAGE	0	0	0	NA	NA
N31 PROM PMED TS GER CEAGE	0	0	0	NA	NA
N31 SRIA AUX JEFE AREA 80	0	0	0	NA	NA
N32 CONFIANZA NIVEL 80	0	0	0	NA	NA
N32 JEFE LIMP E HIG UMAE HGR HGZ 80	0	0	0	NA	NA
N33 ADMINISTRADOR DE MICROZONA	0	0	0	NA	NA
N33 ADMINISTRADOR UMF 580	0	0	0	NA	NA
N33 ADMOR UMF 4 80	0	0	0	NA	NA
N33 ANALISTA A 80	0	0	0	NA	NA
N33 CONFIANZA NIVEL 80	0	0	0	NA	NA
N33 CONT SIST INTER C 80	0	0	0	NA	NA
N33 COORD CAPAC DES C 80	0	0	0	NA	NA
N33 JEF D NUT DIE UMHB 80	0	0	0	NA	NA
N33 JEF TRAB SOC UMH B 80	0	0	0	NA	NA
N33 PROM ATN PENSIONAD 80	0	0	0	NA	NA
N33 PROM SERV PRES SOC 80	0	0	0	NA	NA
N33 PSIC EVA COM LAB D280	0	0	0	NA	NA
N33 TECNICO ATN USU CAICE	0	0	0	NA	NA
N34 ANALISTA RESP E 80	0	0	0	NA	NA
N34 CONFIANZA NIVEL 80	0	0	0	NA	NA
N34 CONTADOR TIENDA B 80	0	0	0	NA	NA
N34 COOR TA ADIES AC MU80	0	0	0	NA	NA
N34 FISIOTERAPEUTA CAICE 80	0	0	0	NA	NA
N34 JEF APOYO OP TIEN A80	0	0	0	NA	NA
N34 JEFE MERC TIENDA A 80	0	0	0	NA	NA
N34 SUBJEF BC CON UNID 80	0	0	0	NA	NA
N34 TEC ESP A CON D1Y2 80	0	0	0	NA	NA
N35 ADMOR ESC ENFER 80	0	0	0	NA	NA
N35 SRIA AUX A JEFE DIV80	0	0	0	NA	NA
N35 SRIA JEFE DE AREA 80	0	0	0	NA	NA
N35 TEC DOSIMETRISTA 80	0	0	0	NA	NA



Tabla 41: Ocupación de plazas de acuerdo a Categoría (*continuada*)

CATEGORIA	vacante	ocupada	total	porc_vacante	porc_ocupada
N35 TECNICO MECANICO 80	0	0	0	NA	NA
N36 ADMINISTRADOR UMF 480	0	0	0	NA	NA
N36 ADMOR UMF 3 80	0	0	0	NA	NA
N36 ANALIST ENS CECART 80	0	0	0	NA	NA
N36 ANALISTA RESP D 80	0	0	0	NA	NA
N36 ANALISTA SOP TEC CICR CANCER 80	0	0	0	NA	NA
N36 AUDITOR A PATR B 80	0	0	0	NA	NA
N36 CONFIANZA NIVEL 80	0	0	0	NA	NA
N36 CONSULTORA ATN O D 80	0	0	0	NA	NA
N36 CONT SIST INTER B 80	0	0	0	NA	NA
N36 DIR U OP PRES SOC E80	0	0	0	NA	NA
N36 INSTRUCTOR(A) CAPACITACION B 80	0	0	0	NA	NA
N36 JEF D NUT DIE UMHA 80	0	0	0	NA	NA
N36 JEF TRAB SOC UMH A 80	0	0	0	NA	NA
N36 JEFE DEPTO UMH C 80	0	0	0	NA	NA
N36 JEFE SEC B SUBD 4 80	0	0	0	NA	NA
N36 PSIC EVA COM LAB D380	0	0	0	NA	NA
N36 RES SAN FARM HOSP 2DO NIVEL TIPO D	0	0	0	NA	NA
N36 RESP PROY SUBD 1 80	0	0	0	NA	NA
N36 SUBJEF A CONS UNID 80	0	0	0	NA	NA
N36 SUPERV INSTAL B 80	0	0	0	NA	NA
N36 TEC EN PERFUSION 80	0	0	0	NA	NA
N36 TEC SEG E HIG TRAB 80	0	0	0	NA	NA
N37 CONFIANZA NIVEL 80	0	0	0	NA	NA
N37 CONTADOR TIENDA A 80	0	0	0	NA	NA
N37 ENTRENADOR B 80	0	0	0	NA	NA
N37 JEFE ENFERM UMF 4 80	0	0	0	NA	NA
N37 SRIA A JEF DIVISION80	0	0	0	NA	NA
N37 SRIA JEF DEP ADVO A80	0	0	0	NA	NA
N37 SRIA SRIO PAR CO GR80	0	0	0	NA	NA
N38 ANALISTA RESP C 80	0	0	0	NA	NA
N38 AUDITOR 80	0	0	0	NA	NA
N38 AUDITOR A PATR A 80	0	0	0	NA	NA
N39 ADMINISTRADOR UMF 380	0	0	0	NA	NA
N39 ADMINISTRADOR(A) CESIECQ 80	0	0	0	NA	NA
N39 ADMOR CENT INV ED FORM DOC 80	0	0	0	NA	NA
N39 ADMOR TIENDA C 80	0	0	0	NA	NA
N39 ADMOR UMF 2 80	0	0	0	NA	NA
N39 ADMOR UMH E 80	0	0	0	NA	NA
N39 ADMOR VELATORIO C 80	0	0	0	NA	NA
N39 ANALISTA RESP B 80	0	0	0	NA	NA
N39 AUX RESP SANITARIO ALMACEN 80	0	0	0	NA	NA
N39 CONFIANZA NIVEL 80	0	0	0	NA	NA
N39 CONT SIST INTER A 80	0	0	0	NA	NA



Tabla 41: Ocupación de plazas de acuerdo a Categoría (*continuada*)

CATEGORIA	vacante	ocupada	total	porc_vacante	porc_ocupada
N39 DIR U OP PRES SOC D80	0	0	0	NA	NA
N39 DIRECTORA GUARD C 80	0	0	0	NA	NA
N39 ESP CLASIFIC EMPR 80	0	0	0	NA	NA
N39 INSTR ENS TEC CECART 80	0	0	0	NA	NA
N39 INSTRUCTOR(A) CAPACITACION A 80	0	0	0	NA	NA
N39 J OFNA SER BAS UMAE80	0	0	0	NA	NA
N39 JEFE C CONSER UNID 80	0	0	0	NA	NA
N39 JEFE DEPTO UMH B 80	0	0	0	NA	NA
N39 JEFE ENFERM UMF 3 80	0	0	0	NA	NA
N39 PSIC ESP GERONT CEAGE	0	0	0	NA	NA
N39 PSIC EVA COM LAB D480	0	0	0	NA	NA
N39 QUIM RESP FARM UMAE80	0	0	0	NA	NA
N39 RES SAN FARM HOSP 2DO NIVEL TIPO C	0	0	0	NA	NA
N39 RESP AUSENTISMO NO PROG OOAD 1 80	0	0	0	NA	NA
N39 RESP PROY D1 80	0	0	0	NA	NA
N39 RESP PROY SUBD 2 80	0	0	0	NA	NA
N39 SRIA B COORD 80	0	0	0	NA	NA
N39 SUBJ ENF UM E 80	0	0	0	NA	NA
N39 SUP SERVS FINANZ D180	0	0	0	NA	NA
N39 SUPERV INSTAL A 80	0	0	0	NA	NA
N39 SUPERV LIMP E HIG UMAE HGR Y HGZ 80	0	0	0	NA	NA
N39 SUPERVISOR LIMPIEZA E HIGIENE 80	0	0	0	NA	NA
N39 TEC ESP A CON D3Y4 80	0	0	0	NA	NA
N40 ANALISTA RESP A 80	0	0	0	NA	NA
N40 COOR D ASIS ME D1Y280	0	0	0	NA	NA
N40 CONFIANZA NIVEL 80	0	0	0	NA	NA
N40 GESTOR OCUPACIONAL 80	0	0	0	NA	NA
N40 SUBJ ENF UM D 80	0	0	0	NA	NA
N41 ADMINISTRADOR UMF 280	0	0	0	NA	NA
N41 ADMOR FARMACIA UMAE80	0	0	0	NA	NA
N41 ADMOR TIENDA B 80	0	0	0	NA	NA
N41 ADMOR UMF 1 80	0	0	0	NA	NA
N41 ADMOR UMH D 80	0	0	0	NA	NA
N41 ADMOR VELATORIO B 80	0	0	0	NA	NA
N41 ANALISTA COORD C 80	0	0	0	NA	NA
N41 ANALISTA DEL PLAN D1YD2 80	0	0	0	NA	NA
N41 ANALISTA INF SALUD D1YD2 80	0	0	0	NA	NA
N41 ASISTENTE AUXILIAR DE DIVISION 80	0	0	0	NA	NA
N41 CONFIANZA NIVEL 80	0	0	0	NA	NA
N41 COO D NUT DIE D1Y2 80	0	0	0	NA	NA
N41 COOR CURSOS ENF 80	0	0	0	NA	NA
N41 COOR DEL TS M D1Y2 80	0	0	0	NA	NA
N41 COORD CURSOS TEC 80	0	0	0	NA	NA
N41 COORD TERAPISTAS 80	0	0	0	NA	NA



Tabla 41: Ocupación de plazas de acuerdo a Categoría (*continuada*)

CATEGORIA	vacante	ocupada	total	porc_vacante	porc_ocupada
N41 DIR U OP PRES SOC C80	0	0	0	NA	NA
N41 DIRECTORA GUARD B 80	0	0	0	NA	NA
N41 INGENIERO BIOMEDICO UMAE 80	0	0	0	NA	NA
N41 JEFE B CONSER UNID 80	0	0	0	NA	NA
N41 JEFE ENFERM UM D 80	0	0	0	NA	NA
N41 JEFE ENFERM UM E 80	0	0	0	NA	NA
N41 JEFE OFNA SUBDEL 1 80	0	0	0	NA	NA
N41 RES PROY TRANS ACCESO A LA INF 2 80	0	0	0	NA	NA
N41 RES SAN FARM HOSP 2DO NIVEL TIPO B	0	0	0	NA	NA
N41 RESP AUSENTISMO NO PROG OOAD 2 80	0	0	0	NA	NA
N41 RESP PROY D2 80	0	0	0	NA	NA
N41 RESP PROY SUBD 3 80	0	0	0	NA	NA
N41 SOPORTE TEC ESP D1 80	0	0	0	NA	NA
N41 SRIA B COORD GRAL 80	0	0	0	NA	NA
N41 SRIA SRIO PART DIR 80	0	0	0	NA	NA
N41 SUBJ ENF UM A 80	0	0	0	NA	NA
N41 SUBJ ENF UM B 80	0	0	0	NA	NA
N41 SUBJ ENF UM C 80	0	0	0	NA	NA
N41 SUBRES B PROY CONST80	0	0	0	NA	NA
N41 SUP ASIST MED 80	0	0	0	NA	NA
N41 SUP SERVS FINANZ D280	0	0	0	NA	NA
N41 TECNICO INVESTIG A 80	0	0	0	NA	NA
N42 ANALISTA DEL PLAN D3YD4 80	0	0	0	NA	NA
N42 ANALISTA INF EPIDEMIOLOGICA 80	0	0	0	NA	NA
N42 ANALISTA INF SALUD D3YD4 80	0	0	0	NA	NA
N42 AUX SUP INS A PR CO80	0	0	0	NA	NA
N42 CONFIANZA NIVEL 80	0	0	0	NA	NA
N42 COOR D ASIS ME D3Y480	0	0	0	NA	NA
N42 FISICO MEDICO 80	0	0	0	NA	NA
N42 J OFNA IM Y AC UMAE80	0	0	0	NA	NA
N42 J OFNA NUT DIE UMAE80	0	0	0	NA	NA
N42 JEF OFNA T SOC UMAE80	0	0	0	NA	NA
N42 JEFE ENFERM UM B 80	0	0	0	NA	NA
N42 JEFE ENFERM UM C 80	0	0	0	NA	NA
N42 SRIA AUX B DIRECTOR80	0	0	0	NA	NA
N42 SUP SIST INF SALUD 80	0	0	0	NA	NA
N43 ANALISTA COORD B 80	0	0	0	NA	NA
N43 JEFE DEPTO UMH C 80	0	0	0	NA	NA
N43 JEFE ENFERM UM A 80	0	0	0	NA	NA
N43 ODONTOGERIATRA CEAGE	0	0	0	NA	NA
N43 PROF ENF CENT INV ED FORM DOC 80	0	0	0	NA	NA
N43 PROFESOR(A) ENFERMERIA CESIECQ 80	0	0	0	NA	NA
N43 SRIA A COORD 80	0	0	0	NA	NA
N43 SUBRES A PROY CONST80	0	0	0	NA	NA



Tabla 41: Ocupación de plazas de acuerdo a Categoría (*continuada*)

CATEGORIA	vacante	ocupada	total	porc_vacante	porc_ocupada
N44 ABOGADO PROCURADOR 80	0	0	0	NA	NA
N44 ABOGADO TESORERIA A 80	0	0	0	NA	NA
N44 ADMINISTRADOR UMF 180	0	0	0	NA	NA
N44 ADMOR TIENDA A 80	0	0	0	NA	NA
N44 ADMOR VELATORIO A 80	0	0	0	NA	NA
N44 ANALISTA COORD A 80	0	0	0	NA	NA
N44 ASISTENTE DE DIVISION 80	0	0	0	NA	NA
N44 CONFIANZA NIVEL 80	0	0	0	NA	NA
N44 COO D NUT DIE D3Y4 80	0	0	0	NA	NA
N44 COOR OP CAPACIT DIFUS	0	0	0	NA	NA
N44 COORD DEL TS D3Y4 80	0	0	0	NA	NA
N44 DIR U OP PRES SOC B80	0	0	0	NA	NA
N44 DIRECTORA GUARD A 80	0	0	0	NA	NA
N44 ENCARG AUDIT PAT SB 1	0	0	0	NA	NA
N44 ESP SEGURIDAD TRABAJO	0	0	0	NA	NA
N44 JEFE A CONSER UNID 80	0	0	0	NA	NA
N44 JEFE DEPTO UMH A 80	0	0	0	NA	NA
N44 JEFE OFNA AREA COM 80	0	0	0	NA	NA
N44 JEFE OFNA DELEG 1 80	0	0	0	NA	NA
N44 JEFE OFNA SUBDEL 2 80	0	0	0	NA	NA
N44 LITIGANTE C 80	0	0	0	NA	NA
N44 RES SAN FARM HOSP 2DO NIVEL TIPO A	0	0	0	NA	NA
N44 RESP AUSENTISMO NO PROG OOAD 3 80	0	0	0	NA	NA
N44 RESP PROY D3 80	0	0	0	NA	NA
N44 RESP PROY SUBD 4 80	0	0	0	NA	NA
N44 RESP SANITARIO ALMACEN D1 Y D2 80	0	0	0	NA	NA
N44 RESP SANITARIO FARMACIA HOSP 80	0	0	0	NA	NA
N44 SOPORTE TEC ESP D2 80	0	0	0	NA	NA
N44 SRIA AUX A DIRECTOR80	0	0	0	NA	NA
N44 SUBDIR ADMVO UMH C 80	0	0	0	NA	NA
N44 SUBGERENTE(A) CONGRE CONV CV TYM 80	0	0	0	NA	NA
N44 SUBJEFE ENFER UMAE 80	0	0	0	NA	NA
N44 SUP INST C PROY CON80	0	0	0	NA	NA
N44 SUP NUTRI DIET 80	0	0	0	NA	NA
N44 SUP SERVS FINANZ D380	0	0	0	NA	NA
N44 SUP TRAB SOCIAL 80	0	0	0	NA	NA
N44 SUPERV AUD PATRONES80	0	0	0	NA	NA
N45 COORD ZON GUAR D1Y280	0	0	0	NA	NA
N45 JEFE DEPTO UMH B 80	0	0	0	NA	NA
N45 LIDER PROYECTO D 80	0	0	0	NA	NA
N45 RESID C PROY CONST 80	0	0	0	NA	NA
N46 AUX DE APOYO OPERATIVO D1 Y D2 80	0	0	0	NA	NA
N46 CONFIANZA ENFERM 80	0	0	0	NA	NA
N46 COOR DEL ENF D1Y2 80	0	0	0	NA	NA



Tabla 41: Ocupación de plazas de acuerdo a Categoría (*continuada*)

CATEGORIA	vacante	ocupada	total	porc_vacante	porc_ocupada
N46 COOR ENF Z O SUB3Y480	0	0	0	NA	NA
N46 COOR Z ENF APS D3Y480	0	0	0	NA	NA
N46 ENF SUP ATN MED 80	0	0	0	NA	NA
N46 ENF SUP SAL PUBLICA 80	0	0	0	NA	NA
N46 JEFE LABORATORIO 80	0	0	0	NA	NA
N46 SUP INST B PROY CON80	0	0	0	NA	NA
N47 ANALISTA LAB SALUD TRABAJO 80	0	0	0	NA	NA
N47 ASISTENTE DE COORD TECNICA 80	0	0	0	NA	NA
N47 AUDITOR RESP DEL 4 80	0	0	0	NA	NA
N47 AUX DE APOYO OPERATIVO D3 Y D4 80	0	0	0	NA	NA
N47 CONFIANZA NIVEL 80	0	0	0	NA	NA
N47 COORD LIMP E HIG OOAD TIPO 2 80	0	0	0	NA	NA
N47 COORD Z SEG TRAB D2	0	0	0	NA	NA
N47 COORD ZON GUAR D3Y480	0	0	0	NA	NA
N47 DIR U OP PRES SOC A80	0	0	0	NA	NA
N47 ENCARG AUDIT PAT SB2	0	0	0	NA	NA
N47 FISICO MED ESR MEDIC NUCLEAR 80	0	0	0	NA	NA
N47 FISICO MEDICO 80	0	0	0	NA	NA
N47 FISICO MEDICO UMAE 80	0	0	0	NA	NA
N47 J GPO AP PRES SO D280	0	0	0	NA	NA
N47 JEFE DEPTO AOD UMAE80	0	0	0	NA	NA
N47 JEFE DEPTO SUBDEL1 80	0	0	0	NA	NA
N47 JEFE DEPTO UMH A 80	0	0	0	NA	NA
N47 JEFE OFICINA GUARD OOAD 2 80	0	0	0	NA	NA
N47 JEFE OFNA DELEG 2 80	0	0	0	NA	NA
N47 JEFE OFNA OOAD 1 80	0	0	0	NA	NA
N47 JEFE OFNA SUBDEL 3 80	0	0	0	NA	NA
N47 JEFE(A) DEPARTAMENTO LABORAL D1 80	0	0	0	NA	NA
N47 JEFE(A) DEPTO CAPACIT Y TRANSP D1 80	0	0	0	NA	NA
N47 LIDER PROY SIST B 80	0	0	0	NA	NA
N47 LIDER PROYECTO C 80	0	0	0	NA	NA
N47 LITIGANTE B 80	0	0	0	NA	NA
N47 RES PROY TRANS ACCESO A LA INF 4 80	0	0	0	NA	NA
N47 RESID B PROY CONST 80	0	0	0	NA	NA
N47 RESP AUSENTISMO NO PROG OOAD 4 80	0	0	0	NA	NA
N47 RESP PROY D4 80	0	0	0	NA	NA
N47 RESP SANITARIO ALMACEN D3 Y D4 NC 80	0	0	0	NA	NA
N47 SOPORTE TEC ESP D3 80	0	0	0	NA	NA
N47 SRIA B DIRECTOR 80	0	0	0	NA	NA
N47 SUBDIR ADMVO UMH B 80	0	0	0	NA	NA
N47 SUP SERVS FINANZ D480	0	0	0	NA	NA
N48 ADMON SIST INF SALUD D1YD2 80	0	0	0	NA	NA
N48 COORD DEL ENF ATN MED D1YD2 80	0	0	0	NA	NA
N48 COORD DEL ENF SAL PUBLICA D1YD2 80	0	0	0	NA	NA



Tabla 41: Ocupación de plazas de acuerdo a Categoría (*continuada*)

CATEGORIA	vacante	ocupada	total	porc_vacante	porc_ocupada
N48 SUP INST A PROY CON80	0	0	0	NA	NA
N49 ADMON SIST INF SALUD D3YD4 80	0	0	0	NA	NA
N49 ADMOR UMH D 80	0	0	0	NA	NA
N49 ANALISTA DE CALIDAD CM 80	0	0	0	NA	NA
N49 AUDITOR AREA AUD QR80	0	0	0	NA	NA
N49 CONFIANZA NIVEL 80	0	0	0	NA	NA
N49 COOR D ENF D3Y4 80	0	0	0	NA	NA
N49 COOR TEC ATN QUEJ D B	0	0	0	NA	NA
N49 COOR TEC OR INF DEL B	0	0	0	NA	NA
N49 COORD DEL ENF ATN MED D3YD4 80	0	0	0	NA	NA
N49 COORD DEL ENF SAL PUBLICA D3YD4 80	0	0	0	NA	NA
N49 COORD LIMP E HIG OOAD TIPO 3 Y 4 80	0	0	0	NA	NA
N49 COORD PERSONAL D3 80	0	0	0	NA	NA
N49 COORD TEC ANALISIS Y ESTADIST DEL B	0	0	0	NA	NA
N49 COORD Z SEG TRAB D3	0	0	0	NA	NA
N49 COORDINADOR PREPARADORES CM 80	0	0	0	NA	NA
N49 DIRECTORA ESC ENF 80	0	0	0	NA	NA
N49 EVALUADOR PRESCRIPCION CM 80	0	0	0	NA	NA
N49 FISICO MED ESR RADIOTERAPIA 80	0	0	0	NA	NA
N49 JEF AREA CAP CECART80	0	0	0	NA	NA
N49 JEFE DEPTO DELEG 1 80	0	0	0	NA	NA
N49 JEFE DEPTO SUBDEL2 80	0	0	0	NA	NA
N49 JEFE OFIC PARA COBROS 80	0	0	0	NA	NA
N49 JEFE OFICINA UMAE 80	0	0	0	NA	NA
N49 JEFE OFNA DELEG 3 80	0	0	0	NA	NA
N49 JEFE OFNA OOAD 2 80	0	0	0	NA	NA
N49 JEFE OFNA SUBDEL 4 80	0	0	0	NA	NA
N49 JEFE(A) DEPARTAMENTO LABORAL D2 80	0	0	0	NA	NA
N49 JEFE(A) DEPTO CAPACIT Y TRANSP D2 80	0	0	0	NA	NA
N49 LIDER PROYECTO B 80	0	0	0	NA	NA
N49 PSICOLOGO ESP CAICE	0	0	0	NA	NA
N49 RESID A PROY CONST 80	0	0	0	NA	NA
N49 RESP MESA ATENCION CM 80	0	0	0	NA	NA
N49 SOPORTE TEC ESP D4 80	0	0	0	NA	NA
N50 ASISTENTE DE COORDINACION 80	0	0	0	NA	NA
N50 CONFIANZA NIVEL 80	0	0	0	NA	NA
N50 COORD PROG DIET 80	0	0	0	NA	NA
N50 COORD PROG TS MED 80	0	0	0	NA	NA
N50 COORD PROGR ENF 80	0	0	0	NA	NA
N50 LIDER PROYECTO A 80	0	0	0	NA	NA
N51 CONFIANZA NIVEL 80	0	0	0	NA	NA
N51 COOR TEC ATN QUEJ D A	0	0	0	NA	NA
N51 COOR TEC OR INF DEL A	0	0	0	NA	NA
N51 COORD PERSONAL D4 80	0	0	0	NA	NA



Tabla 41: Ocupación de plazas de acuerdo a Categoría (*continuada*)

CATEGORIA	vacante	ocupada	total	porc_vacante	porc_ocupada
N51 COORD TEC ANALISIS Y ESTADIST DEL A	0	0	0	NA	NA
N51 COORD Z SEG TRAB D4	0	0	0	NA	NA
N51 DIR CENT REG STCYP	0	0	0	NA	NA
N51 DIRECTOR A 80	0	0	0	NA	NA
N51 JEFE DE LABORATORIO UMH 80	0	0	0	NA	NA
N51 JEFE DEPTO DELEG 2 80	0	0	0	NA	NA
N51 JEFE DEPTO SUBDEL3 80	0	0	0	NA	NA
N51 JEFE LAB SALUD TRAB	0	0	0	NA	NA
N51 JEFE OFICINA GUARD OOAD 3 Y 4 80	0	0	0	NA	NA
N51 JEFE OFNA DELEG 4 80	0	0	0	NA	NA
N51 JEFE OFNA OOAD 3 80	0	0	0	NA	NA
N51 JEFE(A) DEPARTAMENTO LABORAL D3 80	0	0	0	NA	NA
N51 JEFE(A) DEPTO CAPACIT Y TRANSP D3 80	0	0	0	NA	NA
N51 RESPONSABLE CALIDAD CM 80	0	0	0	NA	NA
N51 RESPONSABLE PREPARACION CM 80	0	0	0	NA	NA
N51 RESPONSABLE PROY C 80	0	0	0	NA	NA
N51 SUBD AD UMH A D3Y4 80	0	0	0	NA	NA
N52 COORD(A) AUX OPER ADMVO D1 Y D2	0	0	0	NA	NA
N52 COORDINADOR D1 80	0	0	0	NA	NA
N52 RESPONSABLE PROY B 80	0	0	0	NA	NA
N52 SUBDIR ADMVO UMH C 80	0	0	0	NA	NA
N53 CONFIANZA ENFERM 80	0	0	0	NA	NA
N53 CONFIANZA NIVEL 80	0	0	0	NA	NA
N53 COORD AUX EST DEL1 80	0	0	0	NA	NA
N53 DIRECTOR ENF UMAE 80	0	0	0	NA	NA
N53 GERENTE(A) OPERACIONES CV TYM 80	0	0	0	NA	NA
N53 J GPO AUDITORIA D3 80	0	0	0	NA	NA
N53 JEFE CENTRO DE MEZCLAS 80	0	0	0	NA	NA
N53 JEFE DEPTO DELEG 3 80	0	0	0	NA	NA
N53 JEFE DEPTO SUBDEL4 80	0	0	0	NA	NA
N53 JEFE DEPTO UMAE 80	0	0	0	NA	NA
N53 JEFE OFNA OOAD 4 80	0	0	0	NA	NA
N53 JEFE(A) DEPARTAMENTO LABORAL D4 80	0	0	0	NA	NA
N53 JEFE(A) DEPTO CAPACIT Y TRANSP D4 80	0	0	0	NA	NA
N53 RESPONSABLE PROY A 80	0	0	0	NA	NA
N53 SUBDIR ADMVO UMH B 80	0	0	0	NA	NA
N54 CONFIANZA NIVEL 80	0	0	0	NA	NA
N54 COORD AUX EST DEL2 80	0	0	0	NA	NA
N54 COORD(A) AUX OPER ADMVO D3 Y D4	0	0	0	NA	NA
N54 COORDINADOR D2 80	0	0	0	NA	NA
N54 SUBDIR ADMVO UMH A 80	0	0	0	NA	NA
N54 SUP ESTOM 80	0	0	0	NA	NA
N55 ASISTENTE AUXILIAR DE DIRECCION 80	0	0	0	NA	NA
N55 CONFIANZA NIVEL 80	0	0	0	NA	NA



Tabla 41: Ocupación de plazas de acuerdo a Categoría (*continuada*)

CATEGORIA	vacante	ocupada	total	porc_vacante	porc_ocupada
N55 COORD AUX EST DEL3 80	0	0	0	NA	NA
N55 COORD AUX SEG TRAB D1YD2 80	0	0	0	NA	NA
N55 COORD PROGRAMAS B 80	0	0	0	NA	NA
N55 GERENTE(A) ADMON FINANZAS CV TYM 80	0	0	0	NA	NA
N55 GERENTE(A) MANTO SERV GRAL CV TYM 80	0	0	0	NA	NA
N55 ING BIOMEDICO D1 Y D2 80	0	0	0	NA	NA
N55 JEF DIV I BIOM UMAE80	0	0	0	NA	NA
N55 JEFE DEPTO DELEG 4 80	0	0	0	NA	NA
N55 JEFE DIV A JUR UMAE80	0	0	0	NA	NA
N56 ASESOR COORDINADOR 80	0	0	0	NA	NA
N56 CONFIANZA NIVEL 80	0	0	0	NA	NA
N56 COORD AUX EST DEL4 80	0	0	0	NA	NA
N56 COORD AUX SEG TRAB D3YD4 80	0	0	0	NA	NA
N56 COORD PROGRAMAS 80	0	0	0	NA	NA
N56 ING BIOMEDICO D3 Y D4 80	0	0	0	NA	NA
N56 RESP PRO SIS A JSS 80	0	0	0	NA	NA
N57 ASISTENTE DE DIRECCION 80	0	0	0	NA	NA
N57 CONFIANZA NIVEL 80	0	0	0	NA	NA
N57 COOR VINC AP USU CAICE	0	0	0	NA	NA
N57 COORD DE PROG ENF 80	0	0	0	NA	NA
N57 COORD ESTOMATOLOG 80	0	0	0	NA	NA
N57 COORD PROG NO MED RURAL 80	0	0	0	NA	NA
N57 COORD PROGRAMAS 80	0	0	0	NA	NA
N58 ADMOR AREA COM UMAE80	0	0	0	NA	NA
N58 CONFIANZA NIVEL 80	0	0	0	NA	NA
N58 COORD MEDIOS D1Y2 80	0	0	0	NA	NA
N58 COORD TECNICO B 80	0	0	0	NA	NA
N59 COORD PROGRAMAS A 80	0	0	0	NA	NA
N60 CONFIANZA NIVEL 80	0	0	0	NA	NA
N60 COORD MEDIOS D3Y4 80	0	0	0	NA	NA
N60 COORD TECNICO A 80	0	0	0	NA	NA
N61 JEFE DEPTO ADMVO B 80	0	0	0	NA	NA
N61 JEFE DEPTO AUTON B 80	0	0	0	NA	NA
N62 J SERVS A D4 80	0	0	0	NA	NA
N62 JEFE DE AREA 80	0	0	0	NA	NA
N62 JEFE DE AREA ENF 80	0	0	0	NA	NA
N62 JEFE GPO AREA AUD QR80	0	0	0	NA	NA
N62 SUBDELEGADO 4 80	0	0	0	NA	NA
N63 DIR ADMVO UMAE 80	0	0	0	NA	NA
N63 JEFE DIVISION B 80	0	0	0	NA	NA
NUTRICIONISTA DIETISTA 65	0	0	0	NA	NA
NUTRICIONISTA DIETISTA 80	0	0	0	NA	NA
NUTRIOLOGO CLIN ESPEC	0	0	0	NA	NA
OF DE PROCES DE DATOS 80	0	0	0	NA	NA



Tabla 41: Ocupación de plazas de acuerdo a Categoría (*continuada*)

CATEGORIA	vacante	ocupada	total	porc_vacante	porc_ocupada
OF DE SERVS ADMVOS 80	0	0	0	NA	NA
OF DE SERVS TECNICOS 80	0	0	0	NA	NA
OF SERVS DE LAVANDERIA 80	0	0	0	NA	NA
OF SOPORTE TEC INFORMAT	0	0	0	NA	NA
OFICIAL DE ALMACEN 80	0	0	0	NA	NA
OFICIAL DE ESTADISTICA 80	0	0	0	NA	NA
OFICIAL DE FARMACIA 80	0	0	0	NA	NA
OFICIAL DE PERSONAL 80	0	0	0	NA	NA
OFICIAL DE TESORERIA 80	0	0	0	NA	NA
OFICIAL PUERICULTURA 60	0	0	0	NA	NA
OFICIAL PUERICULTURA 65	0	0	0	NA	NA
OFICIAL PUERICULTURA 80	0	0	0	NA	NA
OFICIAL SERVS DE INT 80	0	0	0	NA	NA
OP DE VEHICULO CENT VAC80	0	0	0	NA	NA
OP GRAL EN TIENDAS 80	0	0	0	NA	NA
OP MAQUINA DE REV AUT 60	0	0	0	NA	NA
OP MAQUINA DE REV AUT 80	0	0	0	NA	NA
OP SEG ALBERCA CENT VAC80	0	0	0	NA	NA
OP SERVS DE LAVANDERIA 65	0	0	0	NA	NA
OP SERVS DE LAVANDERIA 80	0	0	0	NA	NA
OP SERVS INTER CENT VAC80	0	0	0	NA	NA
OPER CONMUTADOR CENTRO VAC E0	0	0	0	NA	NA
OPERADOR AMBULANCIAS 65	0	0	0	NA	NA
OPERADOR AMBULANCIAS 80	0	0	0	NA	NA
OPERADOR DE VELATORIO 80	0	0	0	NA	NA
OPERADOR TELEFONICO A 65	0	0	0	NA	NA
OPERADOR TELEFONICO A 80	0	0	0	NA	NA
OPERADOR TELEFONICO B 80	0	0	0	NA	NA
OPERADOR TELEFONICO C 80	0	0	0	NA	NA
OPERADOR VEH SER OR PR 80	0	0	0	NA	NA
OPTOMETRISTA 60	0	0	0	NA	NA
OPTOMETRISTA 80	0	0	0	NA	NA
OR ACT ART ART PLAS 40	0	0	0	NA	NA
OR ACT ART ART PLAST 40	0	0	0	NA	NA
ORIENT ACT ART ARTE DRA20	0	0	0	NA	NA
ORIENT ACT ART ARTE DRA33	0	0	0	NA	NA
ORIENT ACT ART ARTE DRA40	0	0	0	NA	NA
ORIENT ACT ART DANZA 20	0	0	0	NA	NA
ORIENT ACT ART DANZA 40	0	0	0	NA	NA
ORIENT ACT ART DRAM 40	0	0	0	NA	NA
ORIENT ACT ART MUSICA 40	0	0	0	NA	NA
ORIENT ACT ARTIS MUSIC 20	0	0	0	NA	NA
ORIENT ACT ARTIS MUSIC 33	0	0	0	NA	NA
ORIENT ACT ARTISTICAS 20	0	0	0	NA	NA



Tabla 41: Ocupación de plazas de acuerdo a Categoría (*continuada*)

CATEGORIA	vacante	ocupada	total	porc_vacante	porc_ocupada
ORIENT ACT ARTISTICAS 33	0	0	0	NA	NA
ORIENT ACT ARTISTICAS 40	0	0	0	NA	NA
ORIENT ACT FAMILIARES 20	0	0	0	NA	NA
ORIENT ACT FAMILIARES 33	0	0	0	NA	NA
ORIENT ACT FAMILIARES 40	0	0	0	NA	NA
ORIENT EDUC FISICA 20	0	0	0	NA	NA
ORIENT EDUC FISICA 40	0	0	0	NA	NA
ORIENT INIC CULTURAL 20	0	0	0	NA	NA
ORIENT INIC CULTURAL 40	0	0	0	NA	NA
ORIENT TECNICO MEDICO 20	0	0	0	NA	NA
ORIENT TECNICO MEDICO 40	0	0	0	NA	NA
ORIENT TECNICO MEDICO 80	0	0	0	NA	NA
ORIENTADOR 40	0	0	0	NA	NA
ORIENTADOR 65	0	0	0	NA	NA
ORIENTADOR 80	0	0	0	NA	NA
ORTOPEDISTA 80	0	0	0	NA	NA
PIANISTA 15	0	0	0	NA	NA
PIANISTA 20	0	0	0	NA	NA
PLANCHADOR CENTROS VAC 80	0	0	0	NA	NA
PREPARADOR DE MEZCLAS 80	0	0	0	NA	NA
PROF EDUC FISICA A 40	0	0	0	NA	NA
PROF EDUC FISICA A 60	0	0	0	NA	NA
PROF EDUC FISICA A 80	0	0	0	NA	NA
PROF EDUC FISICA B 40	0	0	0	NA	NA
PROF EDUC FISICA B 60	0	0	0	NA	NA
PROF EDUC FISICA B 80	0	0	0	NA	NA
PROF EDUC FISICA C 40	0	0	0	NA	NA
PROF EDUC FISICA C 60	0	0	0	NA	NA
PROF EDUC FISICA C 80	0	0	0	NA	NA
PROM PARAMED TRABAJO SOCIAL CEAGE E0	0	0	0	NA	NA
PROM PARAMEDICO NUTRIOLOGO CEAGE E0	0	0	0	NA	NA
PROM SALUD COMUNITARIA 80	0	0	0	NA	NA
PROMOTOR ESTOMATOLOGIA 80	0	0	0	NA	NA
PSICOLOGO 80	0	0	0	NA	NA
PSICOLOGO CAICE E0	0	0	0	NA	NA
PSICOLOGO CLINICO 60	0	0	0	NA	NA
PSICOLOGO CLINICO 80	0	0	0	NA	NA
PSICOLOGO EVALUADOR E1	0	0	0	NA	NA
PSICOLOGO EVALUADOR E2	0	0	0	NA	NA
PSICOLOGO EVALUADOR E3	0	0	0	NA	NA
PSICOMETRA 80	0	0	0	NA	NA
QUIMICO CLIN JEF SECC 80	0	0	0	NA	NA
QUIMICO CLINICO 80	0	0	0	NA	NA
QUIMICO RESPONSABLE 80	0	0	0	NA	NA



Tabla 41: Ocupación de plazas de acuerdo a Categoría *(continuada)*

CATEGORIA	vacante	ocupada	total	porc_vacante	porc_ocupada
RADIOTERAPEUTA 60	0	0	0	NA	NA
RADIOTERAPEUTA 80	0	0	0	NA	NA
RESIDENTE 1 80	0	0	0	NA	NA
RESIDENTE 2 80	0	0	0	NA	NA
RESIDENTE 3 80	0	0	0	NA	NA
RESIDENTE 4 80	0	0	0	NA	NA
RESIDENTE 5 80	0	0	0	NA	NA
RESIDENTE 6 80	0	0	0	NA	NA
RESIDENTE CONSTRUCCIONES E1	0	0	0	NA	NA
RESIDENTE CONSTRUCCIONES E2	0	0	0	NA	NA
RESIDENTE CONSTRUCCIONES E3	0	0	0	NA	NA
RESIDENTE7	0	0	0	NA	NA
RESIDENTE8	0	0	0	NA	NA
RESP AUSENTISMO NO PROG OOAD E1	0	0	0	NA	NA
RESP AUSENTISMO NO PROG OOAD E2	0	0	0	NA	NA
RESP AUSENTISMO NO PROG OOAD E3	0	0	0	NA	NA
RESP AUSENTISMO NO PROG OOAD E4	0	0	0	NA	NA
RESP FARMACIA E0	0	0	0	NA	NA
RESP PROYECTOS E2	0	0	0	NA	NA
RESP PROYECTOS E3	0	0	0	NA	NA
RESP PROYECTOS E4	0	0	0	NA	NA
RESP PROYECTOS E5	0	0	0	NA	NA
RESP SAN FARM HOSP 2DO NIVEL TIPO A	0	0	0	NA	NA
RESP SAN FARM HOSP 2DO NIVEL TIPO B	0	0	0	NA	NA
RESP SAN FARM HOSP 2DO NIVEL TIPO C	0	0	0	NA	NA
RESP SAN FARM HOSP 2DO NIVEL TIPO D	0	0	0	NA	NA
RESP SANITARIO ALMACEN DEL E1	0	0	0	NA	NA
RESP SANITARIO ALMACEN DEL E2	0	0	0	NA	NA
RESP SANITARIO FARMACIA HOSPITALARIA E0	0	0	0	NA	NA
RESPONSABLE CALIDAD CM E0	0	0	0	NA	NA
RESPONSABLE PREPARACION CM E0	0	0	0	NA	NA
SECRETARIA E1	0	0	0	NA	NA
SECRETARIA E11	0	0	0	NA	NA
SECRETARIA E2	0	0	0	NA	NA
SECRETARIA E3	0	0	0	NA	NA
SECRETARIA E4	0	0	0	NA	NA
SECRETARIA E5	0	0	0	NA	NA
SECRETARIA E6	0	0	0	NA	NA
SECRETARIA E7	0	0	0	NA	NA
SECRETARIA E8	0	0	0	NA	NA
SECRETARIA E9	0	0	0	NA	NA
SOCIOLOGO 80	0	0	0	NA	NA
SOPORTE TEC ESPECIALIZADO E1	0	0	0	NA	NA
SOPORTE TEC ESPECIALIZADO E2	0	0	0	NA	NA



Tabla 41: Ocupación de plazas de acuerdo a Categoría (*continuada*)

CATEGORIA	vacante	ocupada	total	porc_vacante	porc_ocupada
SOPORTE TEC ESPECIALIZADO E3	0	0	0	NA	NA
SOPORTE TEC ESPECIALIZADO E4	0	0	0	NA	NA
SUBGERENTE(A) FINANZAS CV TYM E0	0	0	0	NA	NA
SUBGERENTE(A) HOSPEDAJE CV TYM E0	0	0	0	NA	NA
SUBGERENTE(A) SERV GRALES CV TYM E0	0	0	0	NA	NA
SUBRESIDENTE CONSTRUCCIONES E1	0	0	0	NA	NA
SUBRESIDENTE CONSTRUCCIONES E2	0	0	0	NA	NA
SUPERV AUDITORIA PATRONES E0	0	0	0	NA	NA
SUPERV INSTALACIONES E1	0	0	0	NA	NA
SUPERV INSTALACIONES E2	0	0	0	NA	NA
SUPERV INSTALS CONSTRUCCIONES E1	0	0	0	NA	NA
SUPERV INSTALS CONSTRUCCIONES E2	0	0	0	NA	NA
SUPERV PROYECTOS E1	0	0	0	NA	NA
SUPERV PROYECTOS E2	0	0	0	NA	NA
SUPERV PROYECTOS E3	0	0	0	NA	NA
SUPERV VIGILANCIA E0	0	0	0	NA	NA
TEC A AIRE ACON REFRIG 80	0	0	0	NA	NA
TEC A EQUIPOS MEDICOS 80	0	0	0	NA	NA
TEC A FLUIDOS-ENERGET 80	0	0	0	NA	NA
TEC A PLANTAS LAVADO 80	0	0	0	NA	NA
TEC A TELECOMUNICACION 80	0	0	0	NA	NA
TEC ATN DERECHOHABIENTE E0	0	0	0	NA	NA
TEC ATN USUARIOS CAICE E0	0	0	0	NA	NA
TEC B EQUIPOS MEDICOS 80	0	0	0	NA	NA
TEC B FLUIDOS-ENERGET 80	0	0	0	NA	NA
TEC B PLANTAS LAVADO 80	0	0	0	NA	NA
TEC B TELECOMUNICACION 80	0	0	0	NA	NA
TEC C FLUIDOS-ENERGET 80	0	0	0	NA	NA
TEC C PLANTAS LAVADO 80	0	0	0	NA	NA
TEC C TELECOMUNICACION 80	0	0	0	NA	NA
TEC ELECT MED LAB 80	0	0	0	NA	NA
TEC EQ ABSORCION 80	0	0	0	NA	NA
TEC EQ HELICOIDAL 80	0	0	0	NA	NA
TEC EQ RAYOS X 80	0	0	0	NA	NA
TEC EQ RECIPROCANES 80	0	0	0	NA	NA
TEC EQ TURBOCENTRIFUGO 80	0	0	0	NA	NA
TEC ESPECIAL APOYO CONSERVACION E1	0	0	0	NA	NA
TEC ESPECIAL APOYO CONSERVACION E2	0	0	0	NA	NA
TEC INVESTIGACION E1	0	0	0	NA	NA
TEC INVESTIGACION E2	0	0	0	NA	NA
TEC MANEJO AP ELECTRODI60	0	0	0	NA	NA
TEC MANEJO AP ELECTRODI80	0	0	0	NA	NA
TEC MEC FLUIDOS ESPEC 80	0	0	0	NA	NA
TEC OP TRANS PAC T INT 80	0	0	0	NA	NA



Tabla 41: Ocupación de plazas de acuerdo a Categoría (*continuada*)

CATEGORIA	vacante	ocupada	total	porc_vacante	porc_ocupada
TEC OP TRANS PAC URG 80	0	0	0	NA	NA
TEC SIST CEAGE E0	0	0	0	NA	NA
TEC SIST CONSERVACION E2	0	0	0	NA	NA
TECNICO DE BIBLIOTECAS 65	0	0	0	NA	NA
TECNICO DE BIBLIOTECAS 80	0	0	0	NA	NA
TECNICO DE MICROFOTOG 80	0	0	0	NA	NA
TECNICO ELECTRICISTA 80	0	0	0	NA	NA
TECNICO ELECTRONICO 80	0	0	0	NA	NA
TECNICO MECANICO 80	0	0	0	NA	NA
TECNICO MED NUCLEAR 80	0	0	0	NA	NA
TECNICO PLOMERO 80	0	0	0	NA	NA
TECNICO POLIVALENTE 80	0	0	0	NA	NA
TECNICO PUERICULTURA 80	0	0	0	NA	NA
TECNICO RADIOLOGO 60	0	0	0	NA	NA
TECNICO RADIOLOGO 80	0	0	0	NA	NA
TECNICO(A) OPE SIST CICR CANCER E0	0	0	0	NA	NA
TERAPISTA FISICO 60	0	0	0	NA	NA
TERAPISTA FISICO 80	0	0	0	NA	NA
TERAPISTA OCUPACIONAL 60	0	0	0	NA	NA
TERAPISTA OCUPACIONAL 80	0	0	0	NA	NA
TRABAJADOR SOCIAL CLINICO	0	0	0	NA	NA
TRABAJADORA SOCIAL 65	0	0	0	NA	NA
TRABAJADORA SOCIAL 80	0	0	0	NA	NA
VETERINARIO 65	0	0	0	NA	NA
VETERINARIO 80	0	0	0	NA	NA
VIGILANTE B E0	0	0	0	NA	NA
VIGILANTE C E0	0	0	0	NA	NA
VIGILANTE EN CENT VAC 80	0	0	0	NA	NA
VISITADOR E0	0	0	0	NA	NA
YESISTA 80	0	0	0	NA	NA



Tabla 42: Ocupación de plazas de acuerdo a la última Categoría de Base

ULTIMACATEGBASE	vacante	ocupada	total	porc_vacante	porc_ocupada
1852780	0	3	3	0	100
1852980	0	1	1	0	100
1856080	0	1	1	0	100
2068840	0	2	2	0	100
2306380	0	1	1	0	100
12004180	0	1	1	0	100
12036480	0	1	1	0	100
12100980	0	2	2	0	100
12101080	0	1	1	0	100
12101180	0	2	2	0	100
12101280	0	11	11	0	100
12101880	0	1	1	0	100
12101980	0	1	1	0	100
12103180	0	1	1	0	100
12103880	0	1	1	0	100
12104180	0	2	2	0	100
12105580	0	2	2	0	100
12105680	0	4	4	0	100
12105780	0	2	2	0	100
12105880	0	5	5	0	100
12105980	0	8	8	0	100
12106080	0	13	13	0	100
12106180	0	44	44	0	100
12106280	0	2	2	0	100
12106380	0	2	2	0	100
12106480	0	3	3	0	100
12106580	0	5	5	0	100
12106780	0	20	20	0	100
12107380	0	1	1	0	100
12107980	0	3	3	0	100
12108880	0	1	1	0	100
12109280	0	1	1	0	100
12109580	0	1	1	0	100
12109780	0	19	19	0	100
12109880	0	1	1	0	100
12130780	0	2	2	0	100
12131580	0	2	2	0	100
12131680	0	2	2	0	100
12131780	0	4	4	0	100
12131880	0	5	5	0	100
12132480	0	1	1	0	100
13100380	0	1	1	0	100
13100480	0	1	1	0	100
13100680	0	1	1	0	100



Tabla 42: Ocupación de plazas de acuerdo a la última Categoría de Base (*continuada*)

ULTIMACATEGBASE	vacante	ocupada	total	porc_vacante	porc_ocupada
13100780	0	2	2	0	100
13100980	0	1	1	0	100
13101180	0	2	2	0	100
20100080	0	6	6	0	100
20110080	0	1	1	0	100
20210080	0	25	25	0	100
20210180	0	2	2	0	100
20220080	0	1	1	0	100
20240080	0	1	1	0	100
20270080	0	1	1	0	100
20290060	0	1	1	0	100
20290080	0	1	1	0	100
20320060	0	1	1	0	100
20320080	0	8	8	0	100
20320160	0	1	1	0	100
20320180	0	4	4	0	100
20360180	0	50284	50284	0	100
20360280	0	25490	25490	0	100
20360380	0	324	324	0	100
20360480	0	5764	5764	0	100
20360580	0	1	1	0	100
20440720	0	4	4	0	100
20500380	0	1	1	0	100
20530080	0	1	1	0	100
20570060	0	1	1	0	100
20570080	0	3	3	0	100
20730080	0	143	143	0	100
20730180	0	20	20	0	100
20760065	0	2	2	0	100
20780380	0	4	4	0	100
21020080	0	1	1	0	100
21040065	0	6	6	0	100
21040080	0	2	2	0	100
21210080	0	15	15	0	100
21230080	0	3	3	0	100
21250080	0	2	2	0	100
21300065	0	1	1	0	100
21300080	0	4	4	0	100
21310080	0	2	2	0	100
21390080	0	3	3	0	100
21560080	0	17	17	0	100
21610080	0	5	5	0	100
21700080	0	1	1	0	100
21760065	0	1	1	0	100



Tabla 42: Ocupación de plazas de acuerdo a la última Categoría de Base (*continuada*)

ULTIMACATEGBASE	vacante	ocupada	total	porc_vacante	porc_ocupada
21760080	0	7	7	0	100
21780180	0	2	2	0	100
21820080	0	2	2	0	100
22210080	0	4	4	0	100
22760080	0	1	1	0	100
22760280	0	1	1	0	100
22760380	0	1	1	0	100
22760480	0	1	1	0	100
23230080	0	1	1	0	100
2003080	0	0	0	NA	NA
2010180	0	0	0	NA	NA
2062260	0	0	0	NA	NA
2065940	0	0	0	NA	NA
2067540	0	0	0	NA	NA
2067840	0	0	0	NA	NA
2068533	0	0	0	NA	NA
2069015	0	0	0	NA	NA
2069740	0	0	0	NA	NA
2070320	0	0	0	NA	NA
2079180	0	0	0	NA	NA
10004780	0	0	0	NA	NA
12003580	0	0	0	NA	NA
12005980	0	0	0	NA	NA
12006880	0	0	0	NA	NA
12008080	0	0	0	NA	NA
12008280	0	0	0	NA	NA
12008880	0	0	0	NA	NA
12009780	0	0	0	NA	NA
12009980	0	0	0	NA	NA
12010280	0	0	0	NA	NA
12010880	0	0	0	NA	NA
12010980	0	0	0	NA	NA
12011080	0	0	0	NA	NA
12011180	0	0	0	NA	NA
12011380	0	0	0	NA	NA
12011580	0	0	0	NA	NA
12011680	0	0	0	NA	NA
12011780	0	0	0	NA	NA
12012280	0	0	0	NA	NA
12012480	0	0	0	NA	NA
12012880	0	0	0	NA	NA
12013480	0	0	0	NA	NA
12013580	0	0	0	NA	NA
12013780	0	0	0	NA	NA



Tabla 42: Ocupación de plazas de acuerdo a la última Categoría de Base (*continuada*)

ULTIMACATEGBASE	vacante	ocupada	total	porc_vacante	porc_ocupada
12013880	0	0	0	NA	NA
12014980	0	0	0	NA	NA
12015180	0	0	0	NA	NA
12015280	0	0	0	NA	NA
12015380	0	0	0	NA	NA
12015480	0	0	0	NA	NA
12015580	0	0	0	NA	NA
12015780	0	0	0	NA	NA
12015980	0	0	0	NA	NA
12016180	0	0	0	NA	NA
12016280	0	0	0	NA	NA
12017680	0	0	0	NA	NA
12019880	0	0	0	NA	NA
12020180	0	0	0	NA	NA
12020280	0	0	0	NA	NA
12021180	0	0	0	NA	NA
12021280	0	0	0	NA	NA
12021580	0	0	0	NA	NA
12021980	0	0	0	NA	NA
12023580	0	0	0	NA	NA
12023680	0	0	0	NA	NA
12024280	0	0	0	NA	NA
12024380	0	0	0	NA	NA
12024480	0	0	0	NA	NA
12024680	0	0	0	NA	NA
12024780	0	0	0	NA	NA
12024880	0	0	0	NA	NA
12024980	0	0	0	NA	NA
12025080	0	0	0	NA	NA
12025180	0	0	0	NA	NA
12025580	0	0	0	NA	NA
12026280	0	0	0	NA	NA
12026980	0	0	0	NA	NA
12027580	0	0	0	NA	NA
12027680	0	0	0	NA	NA
12027980	0	0	0	NA	NA
12029580	0	0	0	NA	NA
12029680	0	0	0	NA	NA
12029780	0	0	0	NA	NA
12030680	0	0	0	NA	NA
12031180	0	0	0	NA	NA
12031780	0	0	0	NA	NA
12031880	0	0	0	NA	NA
12032780	0	0	0	NA	NA



Tabla 42: Ocupación de plazas de acuerdo a la última Categoría de Base (*continuada*)

ULTIMACATEGBASE	vacante	ocupada	total	porc_vacante	porc_ocupada
12032880	0	0	0	NA	NA
12032980	0	0	0	NA	NA
12033180	0	0	0	NA	NA
12033280	0	0	0	NA	NA
12033480	0	0	0	NA	NA
12034480	0	0	0	NA	NA
12034980	0	0	0	NA	NA
12035080	0	0	0	NA	NA
12035180	0	0	0	NA	NA
12035680	0	0	0	NA	NA
12035780	0	0	0	NA	NA
12035880	0	0	0	NA	NA
12036080	0	0	0	NA	NA
12036180	0	0	0	NA	NA
12036380	0	0	0	NA	NA
12036580	0	0	0	NA	NA
12036680	0	0	0	NA	NA
12036880	0	0	0	NA	NA
12036980	0	0	0	NA	NA
12037080	0	0	0	NA	NA
12037180	0	0	0	NA	NA
12051580	0	0	0	NA	NA
12051880	0	0	0	NA	NA
12051980	0	0	0	NA	NA
12052080	0	0	0	NA	NA
12052380	0	0	0	NA	NA
12054080	0	0	0	NA	NA
12120080	0	0	0	NA	NA
12120180	0	0	0	NA	NA
12120580	0	0	0	NA	NA
12120680	0	0	0	NA	NA
12120780	0	0	0	NA	NA
12120880	0	0	0	NA	NA
12120980	0	0	0	NA	NA
12121080	0	0	0	NA	NA
12121180	0	0	0	NA	NA
12121280	0	0	0	NA	NA
12121380	0	0	0	NA	NA
12121480	0	0	0	NA	NA
12121580	0	0	0	NA	NA
12122180	0	0	0	NA	NA
12123580	0	0	0	NA	NA
12124180	0	0	0	NA	NA
12131480	0	0	0	NA	NA



Tabla 42: Ocupación de plazas de acuerdo a la última Categoría de Base (*continuada*)

ULTIMACATEGBASE	vacante	ocupada	total	porc_vacante	porc_ocupada
13104880	0	0	0	NA	NA
20000180	0	0	0	NA	NA
20030080	0	0	0	NA	NA
20050065	0	0	0	NA	NA
20050080	0	0	0	NA	NA
20060080	0	0	0	NA	NA
20070080	0	0	0	NA	NA
20090080	0	0	0	NA	NA
20090180	0	0	0	NA	NA
20090280	0	0	0	NA	NA
20090380	0	0	0	NA	NA
20090480	0	0	0	NA	NA
20090580	0	0	0	NA	NA
20090680	0	0	0	NA	NA
20090780	0	0	0	NA	NA
20090880	0	0	0	NA	NA
20130080	0	0	0	NA	NA
20140080	0	0	0	NA	NA
20180040	0	0	0	NA	NA
20180060	0	0	0	NA	NA
20180065	0	0	0	NA	NA
20180080	0	0	0	NA	NA
20190080	0	0	0	NA	NA
20200065	0	0	0	NA	NA
20200080	0	0	0	NA	NA
20210280	0	0	0	NA	NA
20240060	0	0	0	NA	NA
20270060	0	0	0	NA	NA
20290065	0	0	0	NA	NA
20340080	0	0	0	NA	NA
20370080	0	0	0	NA	NA
20380080	0	0	0	NA	NA
20410060	0	0	0	NA	NA
20410080	0	0	0	NA	NA
20420060	0	0	0	NA	NA
20420080	0	0	0	NA	NA
20430040	0	0	0	NA	NA
20430065	0	0	0	NA	NA
20430080	0	0	0	NA	NA
20440020	0	0	0	NA	NA
20440033	0	0	0	NA	NA
20440040	0	0	0	NA	NA
20440120	0	0	0	NA	NA
20440133	0	0	0	NA	NA



Tabla 42: Ocupación de plazas de acuerdo a la última Categoría de Base (*continuada*)

ULTIMACATEGBASE	vacante	ocupada	total	porc_vacante	porc_ocupada
20440140	0	0	0	NA	NA
20440220	0	0	0	NA	NA
20440240	0	0	0	NA	NA
20440320	0	0	0	NA	NA
20440340	0	0	0	NA	NA
20440420	0	0	0	NA	NA
20440440	0	0	0	NA	NA
20440520	0	0	0	NA	NA
20440620	0	0	0	NA	NA
20440640	0	0	0	NA	NA
20440780	0	0	0	NA	NA
20450065	0	0	0	NA	NA
20460080	0	0	0	NA	NA
20490015	0	0	0	NA	NA
20500065	0	0	0	NA	NA
20500080	0	0	0	NA	NA
20500180	0	0	0	NA	NA
20500265	0	0	0	NA	NA
20500280	0	0	0	NA	NA
20500365	0	0	0	NA	NA
20520080	0	0	0	NA	NA
20540080	0	0	0	NA	NA
20540160	0	0	0	NA	NA
20540180	0	0	0	NA	NA
20550080	0	0	0	NA	NA
20580060	0	0	0	NA	NA
20580080	0	0	0	NA	NA
20600065	0	0	0	NA	NA
20600080	0	0	0	NA	NA
20640060	0	0	0	NA	NA
20640080	0	0	0	NA	NA
20650080	0	0	0	NA	NA
20660080	0	0	0	NA	NA
20680060	0	0	0	NA	NA
20680080	0	0	0	NA	NA
20680160	0	0	0	NA	NA
20680180	0	0	0	NA	NA
20700080	0	0	0	NA	NA
20710065	0	0	0	NA	NA
20710080	0	0	0	NA	NA
20740080	0	0	0	NA	NA
20740180	0	0	0	NA	NA
20750080	0	0	0	NA	NA
20750780	0	0	0	NA	NA



Tabla 42: Ocupación de plazas de acuerdo a la última Categoría de Base (*continuada*)

ULTIMACATEGBASE	vacante	ocupada	total	porc_vacante	porc_ocupada
20750880	0	0	0	NA	NA
20750980	0	0	0	NA	NA
20751280	0	0	0	NA	NA
20751580	0	0	0	NA	NA
20751780	0	0	0	NA	NA
20751980	0	0	0	NA	NA
20760080	0	0	0	NA	NA
20770080	0	0	0	NA	NA
20780080	0	0	0	NA	NA
20780180	0	0	0	NA	NA
20780265	0	0	0	NA	NA
20780280	0	0	0	NA	NA
20790080	0	0	0	NA	NA
20790180	0	0	0	NA	NA
20790280	0	0	0	NA	NA
20800080	0	0	0	NA	NA
20810080	0	0	0	NA	NA
21020065	0	0	0	NA	NA
21060065	0	0	0	NA	NA
21060080	0	0	0	NA	NA
21120080	0	0	0	NA	NA
21160065	0	0	0	NA	NA
21210180	0	0	0	NA	NA
21230065	0	0	0	NA	NA
21250065	0	0	0	NA	NA
21330065	0	0	0	NA	NA
21330080	0	0	0	NA	NA
21510040	0	0	0	NA	NA
21510060	0	0	0	NA	NA
21510080	0	0	0	NA	NA
21570080	0	0	0	NA	NA
21610065	0	0	0	NA	NA
21670065	0	0	0	NA	NA
21670080	0	0	0	NA	NA
21690080	0	0	0	NA	NA
21700065	0	0	0	NA	NA
21720065	0	0	0	NA	NA
21720080	0	0	0	NA	NA
21720180	0	0	0	NA	NA
21730080	0	0	0	NA	NA
21730180	0	0	0	NA	NA
21780080	0	0	0	NA	NA
21780165	0	0	0	NA	NA
22020080	0	0	0	NA	NA



Tabla 42: Ocupación de plazas de acuerdo a la última Categoría de Base (*continuada*)

ULTIMACATEGBASE	vacante	ocupada	total	porc_vacante	porc_ocupada
22040080	0	0	0	NA	NA
22060080	0	0	0	NA	NA
22120080	0	0	0	NA	NA
22120180	0	0	0	NA	NA
22120280	0	0	0	NA	NA
22120380	0	0	0	NA	NA
22210180	0	0	0	NA	NA
22230080	0	0	0	NA	NA
22250080	0	0	0	NA	NA
22300080	0	0	0	NA	NA
22310080	0	0	0	NA	NA
22330080	0	0	0	NA	NA
22390080	0	0	0	NA	NA
22510040	0	0	0	NA	NA
22510060	0	0	0	NA	NA
22510080	0	0	0	NA	NA
22560080	0	0	0	NA	NA
22610080	0	0	0	NA	NA
22670080	0	0	0	NA	NA
22690080	0	0	0	NA	NA
22700080	0	0	0	NA	NA
22720080	0	0	0	NA	NA
22730080	0	0	0	NA	NA
22730180	0	0	0	NA	NA
22760180	0	0	0	NA	NA
22760580	0	0	0	NA	NA
22820180	0	0	0	NA	NA
23020080	0	0	0	NA	NA
23120080	0	0	0	NA	NA
23120180	0	0	0	NA	NA
23120280	0	0	0	NA	NA
23120380	0	0	0	NA	NA
23120480	0	0	0	NA	NA
23160080	0	0	0	NA	NA
23210080	0	0	0	NA	NA
23300080	0	0	0	NA	NA
23390080	0	0	0	NA	NA
23510040	0	0	0	NA	NA
23510060	0	0	0	NA	NA
23510080	0	0	0	NA	NA
23610080	0	0	0	NA	NA
23670080	0	0	0	NA	NA
23760080	0	0	0	NA	NA
23760180	0	0	0	NA	NA



Tabla 42: Ocupación de plazas de acuerdo a la última Categoría de Base (*continuada*)

ULTIMACATEGBASE	vacante	ocupada	total	porc_vacante	porc_ocupada
23760280	0	0	0	NA	NA
23760380	0	0	0	NA	NA
23760480	0	0	0	NA	NA
23760580	0	0	0	NA	NA
23760680	0	0	0	NA	NA
23820280	0	0	0	NA	NA
24020080	0	0	0	NA	NA
24120080	0	0	0	NA	NA
24120180	0	0	0	NA	NA
24120280	0	0	0	NA	NA
24120380	0	0	0	NA	NA
24120480	0	0	0	NA	NA
24230080	0	0	0	NA	NA
24670080	0	0	0	NA	NA
24760080	0	0	0	NA	NA
24760180	0	0	0	NA	NA
24760280	0	0	0	NA	NA
24760380	0	0	0	NA	NA
24760480	0	0	0	NA	NA
24760680	0	0	0	NA	NA
25020080	0	0	0	NA	NA
25120080	0	0	0	NA	NA
25120180	0	0	0	NA	NA
25120280	0	0	0	NA	NA
25120380	0	0	0	NA	NA
25120480	0	0	0	NA	NA
25120580	0	0	0	NA	NA
25120680	0	0	0	NA	NA
25120780	0	0	0	NA	NA
25120880	0	0	0	NA	NA
25760080	0	0	0	NA	NA
25760180	0	0	0	NA	NA
25760280	0	0	0	NA	NA
25760380	0	0	0	NA	NA
25760480	0	0	0	NA	NA
25760680	0	0	0	NA	NA
26120180	0	0	0	NA	NA
26120280	0	0	0	NA	NA
26120380	0	0	0	NA	NA
26120580	0	0	0	NA	NA
26120780	0	0	0	NA	NA
50140180	0	0	0	NA	NA



Tabla 43: Ocupación de plazas de acuerdo al Servicio

DESCRIPCION_SERVICIO	vacante	ocupada	total	porc_vacante	porc_ocupada
K3-ONCOCREAN	1	0	1	100.00	0.00
5J-CENTRO CAPA Y REHAB TRABAJO (CECART)	3	1	4	75.00	25.00
G1-UNIDAD DE QUEMADOS	41	38	79	51.90	48.10
39-NUTRICIÓN Y DIETETICA	1	1	2	50.00	50.00
3C-LABORATORIO DE BANCO DE SANGRE	1	1	2	50.00	50.00
51-CURSOS DE BIENESTAR SOCIAL	1	1	2	50.00	50.00
5G-CENTRO EST ATN GERONTOLÓGICO (CEAG)	1	1	2	50.00	50.00
J6-CUIDADOS PALIATIVOS	2	3	5	40.00	60.00
1B-HOSPITAL DE CARDIOLOGÍA	2	4	6	33.33	66.67
4C-UNIDAD DE INVESTIGACIÓN DE SALUD EN EL TRABAJO	27	70	97	27.84	72.16
4B-UNIDAD DE INVEST MÉDICA EN EPIDEMIOLOGIA CLÍNICA	13	35	48	27.08	72.92
33-LABORATORIO DE CITOLOGÍA EXFOLIATIVA	1	3	4	25.00	75.00
8E-SERVICIOS INFORMACIÓN	1	3	4	25.00	75.00
UB-UMAA FARMACIA	1	3	4	25.00	75.00
26-PUESTO DE FABRICA	21	65	86	24.42	75.58
4X-DIR UNIDAD CESIECQ	2	7	9	22.22	77.78
C4-ENDOSCOPIA	2	7	9	22.22	77.78
4R-UNIDAD DE INVESTIGACIÓN EN EPIDEMIOLOGIA	5	18	23	21.74	78.26
08-HOSPITAL GENERAL DE SUBZONA	32	128	160	20.00	80.00
2E-CENTRO COMUNITARIO DE SALUD MENTAL	1	4	5	20.00	80.00
A2-ÁREA INFORMÁTICA MED. Y ARCHIVO CLÍNICO (ARIMAC)	1	4	5	20.00	80.00
G0-RADIONEUROCIRUGÍA	1	4	5	20.00	80.00
B1-FISIOLOGÍA CARDIOPULMONAR	7	30	37	18.92	81.08
62-CENTRO DE ATN INMEDIATA CASOS ESP (CAICE)	2	9	11	18.18	81.82
74-DEFENSA A INMUEBLES -INSTALACIONES Y EQUIPOS-	1	5	6	16.67	83.33
1D-UNIDAD DE MEDICINA FÍSICA	3	16	19	15.79	84.21
A1-UNIDAD DE CUIDADOS INTENSIVOS	31	176	207	14.98	85.02
1E-HOSPITAL DE ORTOPEDIA	1	6	7	14.29	85.71
B3-UNIDAD METABÓLICA	1	6	7	14.29	85.71
01-HOSPITAL GENERAL DE ZONA	150	939	1089	13.77	86.23
05-HOSPITAL GENERAL SUBZONA -MED FAM-	121	772	893	13.55	86.45
34-LABORATORIO CLÍNICO	199	1314	1513	13.15	86.85
37-ANÁLISIS Y EVALUACIÓN DE SALUD EN TRABAJO	200	1330	1530	13.07	86.93
68-SERVICIOS ADMVO EN UNIDADES MÉDICAS	6	40	46	13.04	86.96
US-UMAA ENDOSCOPIA	3	20	23	13.04	86.96
A8-CONSULTA DE ESPECIALIDADES	1113	7573	8686	12.81	87.19
1A-HOSPITAL DE INFECTOLOGÍA	1	7	8	12.50	87.50
30-UNIDAD DE DETECCIÓN Y DIAGNÓSTICO	11	81	92	11.96	88.04
8A-GUARDERÍA PARA HIJOS DE MADRES ASEGURADAS	15	113	128	11.72	88.28
36-GABINETE DE RAYOS X	182	1390	1572	11.58	88.42
12-HOSPITAL DE PEDIATRÍA	6	47	53	11.32	88.68
06-HOSPITAL GENERAL REGIONAL	47	374	421	11.16	88.84
11-HOSPITAL GENERAL	1	8	9	11.11	88.89
3B-CONSULTA A DONADORES	4	32	36	11.11	88.89
A3-UNIDAD DE TRASPLANTES	27	216	243	11.11	88.89
02-HOSPITAL GENERAL DE ZONA -MED FAM-	61	506	567	10.76	89.24
07-HOSPITAL GENERAL REGIONAL -MED FAM-	4	34	38	10.53	89.47



Tabla 43: Ocupación de plazas de acuerdo al Servicio (*continuada*)

DESCRIPCION_SERVICIO	vacante	ocupada	total	porc_vacante	porc_ocupada
B4-HEMODIÁLISIS	19	163	182	10.44	89.56
A5-TERAPIA INTENSIVA	703	6120	6823	10.30	89.70
15-HOSPITAL DE TRAUMATOLOGÍA	5	44	49	10.20	89.80
14-HOSPITAL DE GINECO-OBSTETRICIA	11	102	113	9.73	90.27
A0-HOSPITALIZACIÓN	592	5500	6092	9.72	90.28
E1-ADMISIÓN CONTINUA	68	660	728	9.34	90.66
42-INVESTIGACIÓN EN UNIDADES DE ATENCIÓN MÉDICA	4	39	43	9.30	90.70
A4-QUIRÓFANOS	1560	15257	16817	9.28	90.72
49-EDUCACIÓN CONTINUA	40	398	438	9.13	90.87
UT-UMAA QUIMIOTERAPIA	1	10	11	9.09	90.91
3A-BANCO DE SANGRE	13	133	146	8.90	91.10
35-ATENCIÓN MÉDICA CONTINUA	669	6894	7563	8.85	91.15
20-UNIDAD DE MEDICINA FAMILIAR -HOSP-	31	329	360	8.61	91.39
4P-FORMACIÓN DE PROFESORES ENSEÑANZA	3	32	35	8.57	91.43
D8-PREMATUROS	33	354	387	8.53	91.47
B0-GABINETE DE ELECTRODIAGNOSTICO	4	43	47	8.51	91.49
24-UNIDAD DE MEDICINA FAMILIAR -PARTICIPATIVA-	2	24	26	7.69	92.31
4N-UNIDAD DE INVESTIGACIÓN MÉDICA GENÉTICA HUMANA	9	114	123	7.32	92.68
UP-UMAA CONSULTA ESPECIALIDADES	15	190	205	7.32	92.68
A6-TOCO CIRUGÍA -UMF CON HOSP-	135	1747	1882	7.17	92.83
27-PUESTO DE ENFERMERÍA	1	13	14	7.14	92.86
D1-TERAPIA OCUPACIONAL	1	13	14	7.14	92.86
D5-PRÓTESIS Y ORTESIS	2	26	28	7.14	92.86
1C-HOSPITAL DE ESPECIALIDADES	13	175	188	6.91	93.09
D3-TERAPIA PSICOLÓGICA	3	41	44	6.82	93.18
61-SERVICIOS ADMINISTRATIVO C.N.C.C.	158	2281	2439	6.48	93.52
8Q-SERVICIO DE PREV PROM DE LA SALUD	6	94	100	6.00	94.00
B8-MEDICINA NUCLEAR	4	64	68	5.88	94.12
25-UNIDAD DE MEDICINA FAMILIAR	237	3872	4109	5.77	94.23
28-CONSULTORIO MÉDICO	7	122	129	5.43	94.57
2Y-PROMOCIÓN DE LA SALUD	5	93	98	5.10	94.90
40-MEDICINA FÍSICA Y REHABILITACIÓN	10	186	196	5.10	94.90
2W-PROG. INT DE S PREVENIMSS	18	369	387	4.65	95.35
B7-HEMODINÁMICA	5	104	109	4.59	95.41
2N-SALUD MATERNO INFANTIL	10	213	223	4.48	95.52
UA-UMAA CUERPO DE GOBIERNO	17	363	380	4.47	95.53
B5-RADIOTERAPIA	3	70	73	4.11	95.89
41-ANATOMÍA PATOLÓGICA	14	335	349	4.01	95.99
17-HOSPITAL DE PSIQUIATRÍA	1	25	26	3.85	96.15
2H-PLANIFICACIÓN FAMILIAR VOLUNTARIA	3	81	84	3.57	96.43
D9-TOMOGRAFÍA AXIAL COMPUTARIZADA	1	28	29	3.45	96.55
B6-MODULO DE TRAUMATOLOGÍA	3	89	92	3.26	96.74
UH-UMAA QUIRÓFANO	6	181	187	3.21	96.79
A7-CONSULTA DE MEDICINA FAMILIAR	641	19887	20528	3.12	96.88
18-HOSPITAL DE GINECO-PEDIATRÍA	2	63	65	3.08	96.92
D7-TERAPIA FÍSICA	1	54	55	1.82	98.18
UW-UMAA ANESTESIOLOGÍA	1	139	140	0.71	99.29



Tabla 43: Ocupación de plazas de acuerdo al Servicio (*continuada*)

DESCRIPCION_SERVICIO	vacante	ocupada	total	porc_vacante	porc_ocupada
13-HOSPITAL DE ONCOLOGÍA	0	20	20	0.00	100.00
2G-MODULO SALUD REPRODUCTIVA	0	6	6	0.00	100.00
2K-UNIDAD MÉDICA RURAL -ESQ MOD-	0	8	8	0.00	100.00
2R-EPIDEMIOLOGÍA	0	27	27	0.00	100.00
32-BANCO CENTRAL DE SANGRE	0	28	28	0.00	100.00
38-CONSULTA DENTAL	0	2	2	0.00	100.00
3K-DIVISIÓN DE SALUD EN EL TRABAJO -DIST-	0	22	22	0.00	100.00
3Q-RESIDENCIA DE MEDICINA DEL TRABAJO	0	2	2	0.00	100.00
44-UNIDAD CONTROL METABÓLICO AMBULATORIA	0	1	1	0.00	100.00
47-CENTRO DE INFORMACIÓN/BIBLIOTECA MÉDICA	0	3	3	0.00	100.00
4D-PASANTES EN SERVICIOS SOCIAL (PREGRADO)	0	1	1	0.00	100.00
4E-TRASLADO DE PACIENTES	0	6	6	0.00	100.00
52-UNIDAD DEPORTIVA SNTSS	0	2	2	0.00	100.00
59-CSS Y CECM -APOYO A LA OPERACIÓN-	0	1	1	0.00	100.00
67-DEPTO/SUBDELEG DE AFILIACIÓN Y COBRANZA	0	4	4	0.00	100.00
77-LOCALES O TERRENOS DESOCUPADOS	0	6	6	0.00	100.00
7F-SERVICIOS BÁSICOS	0	1	1	0.00	100.00
81-GUARDERÍA HIJOS DE MADRES EMPLEADAS IMSS	0	11	11	0.00	100.00
92-SINDICATO NACIONAL DE TRABAJADORES DEL IMSS	0	74	74	0.00	100.00
9A-URGENCIAS UNIDAD DE REANIMACIÓN	0	32	32	0.00	100.00
9E-ADEC	0	2	2	0.00	100.00
C5-GABINETE DE TRATAMIENTO	0	3	3	0.00	100.00
E7-CLÍNICA DEL DOLOR	0	1	1	0.00	100.00
F3-CENTRAL DE MEZCLAS	0	2	2	0.00	100.00
F8-INHALOTERAPIA	0	4	4	0.00	100.00
G3-CONSUL MÉDICA REHABIL CARDIA	0	4	4	0.00	100.00
G7-CLÍNICA DE COLPOSCOPIA	0	8	8	0.00	100.00
H6-CLÍNICA DE RETINA	0	1	1	0.00	100.00
H7-CLÍNICA DE MANO	0	1	1	0.00	100.00
H8-CLÍNICA DE COLUMNA	0	1	1	0.00	100.00
I4-UNIDAD INTELIGENCIA PREVENTIVA	0	1	1	0.00	100.00
J1-H INFECTOLOGÍA P	0	1	1	0.00	100.00
K1-H G RAZA REHABILITACIÓN INTEGRAL	0	8	8	0.00	100.00
PY-CONSULTA ESPECIALIDADES	0	1	1	0.00	100.00
UE-UMAA GABINETE RAYOS X	0	3	3	0.00	100.00
UQ-UMAA HEMODIÁLISIS	0	49	49	0.00	100.00
UR-UMAA TERAPIA RESPIRATORIA	0	4	4	0.00	100.00
10-CONSULTA EXTERNA DE ESP. CM LA RAZA	0	0	0	NA	NA
2A-COORD ATN MÉDICA	0	0	0	NA	NA
2C-UNIDAD MÉDICA RURAL	0	0	0	NA	NA
31-FARMACIA	0	0	0	NA	NA
3E-PROG. ELABORACIÓN SUEROS HEMOCLASIFICADORES ABO	0	0	0	NA	NA
3F-LABORATORIO DE SALUD EN EL TRABAJO	0	0	0	NA	NA
3P-PUESTO DE SANGRADO	0	0	0	NA	NA
43-ESCUELA DE ENFERMERÍA	0	0	0	NA	NA
46-CENTRO CULTURAL	0	0	0	NA	NA
48-LAVANDERÍA	0	0	0	NA	NA



Tabla 43: Ocupación de plazas de acuerdo al Servicio (*continuada*)

DESCRIPCION_SERVICIO	vacante	ocupada	total	porc_vacante	porc_ocupada
4A-ROPERÍA EN UNIDADES MÉDICAS	0	0	0	NA	NA
4F-POST-GRADO DE ENFERMERÍA	0	0	0	NA	NA
4H-INTERNADO DE PRE-GRADO	0	0	0	NA	NA
4J-LIC ENFER SIST UNIVER ABIERTA	0	0	0	NA	NA
4K-EDUCACIÓN DE PERSONAL TÉCNICO Y AUXILIAR	0	0	0	NA	NA
4M-POST-GRADO DE MEDICINA	0	0	0	NA	NA
4T-BIOTERIO	0	0	0	NA	NA
4W-HERBARIO	0	0	0	NA	NA
55-SERVICIOS DE ATN Y ORIENT DERECHOH	0	0	0	NA	NA
57-TEATROS	0	0	0	NA	NA
5A-VELATORIOS	0	0	0	NA	NA
5C-CAPACITACIÓN Y ADIESTRAMIENTO TÉCNICO	0	0	0	NA	NA
5E-PROMOCIÓN CULTURAL	0	0	0	NA	NA
5F-ESTANCIA INFANTIL - CSS-	0	0	0	NA	NA
63-ALMACÉN/REACTIVOS	0	0	0	NA	NA
64-ALMACÉN DE BIENES EMBARGADOS	0	0	0	NA	NA
65-BODEGAS (CV)	0	0	0	NA	NA
66-ALMACÉN DE UNIDAD MÉDICA	0	0	0	NA	NA
6A-RESIDENCIA DE SUPERVISIÓN DE OBRAS	0	0	0	NA	NA
6C-CENT AUT DISTR INSU TER (CADIT)	0	0	0	NA	NA
6F-CENTROS DE CAPACITACIÓN Y CALIDAD	0	0	0	NA	NA
6H-ÁREA DE APOYO OPERATIVO NO MÉDICO	0	0	0	NA	NA
6K-NOMINA DE FUNCIONARIOS	0	0	0	NA	NA
71-TALLERES DE MANTENIMIENTO	0	0	0	NA	NA
72-TRANSPORTES TERRESTRES	0	0	0	NA	NA
73-RESIDENCIA DE CONSERVACIÓN	0	0	0	NA	NA
75-COMUNICACIONES ELÉCTRICAS	0	0	0	NA	NA
76-OBRA EXTERIORES EN CONJUNTOS	0	0	0	NA	NA
78-ESTACIONAMIENTO SERVICIO DEL IMSS	0	0	0	NA	NA
79-CENTRAL DE SERVICIOS	0	0	0	NA	NA
7C-CONSERVACIÓN	0	0	0	NA	NA
7G-SERVICIO DE LIMPIEZA E HIGIENE	0	0	0	NA	NA
7H-VIGILANCIA	0	0	0	NA	NA
82-BALNEARIOS (CV)	0	0	0	NA	NA
83-TIENDA PARA EMPLEADOS IMSS	0	0	0	NA	NA
87-SALAS DE TRABAJO (CV)	0	0	0	NA	NA
89-HOTELES, CABAÑAS Y CASAS (CV)	0	0	0	NA	NA
8F-CENTROS REGIONALES DE SEGURIDAD EN EL TRABAJO	0	0	0	NA	NA
8P-MODULO FOMENTO A LA SALUD	0	0	0	NA	NA
94-VISITAS ESPECIFICAS (SERVS VERIFICACIÓN)	0	0	0	NA	NA
9G-CIRUGÍA MAXILOFACIAL	0	0	0	NA	NA
A9-CENTRAL DE EQUIPOS Y ESTERILIZACIÓN	0	0	0	NA	NA
B9-TERAPIA RESPIRATORIA	0	0	0	NA	NA
C3-SERVICIOS DE LITOTRIPSIA	0	0	0	NA	NA
C8-LABORATORIO DE ALERGIA	0	0	0	NA	NA
C9-QUIMIOTERAPIA	0	0	0	NA	NA
D4-REEDUCACIÓN OCUPACIONAL	0	0	0	NA	NA
D6-TERAPIA DE LENGUAJE	0	0	0	NA	NA



Tabla 43: Ocupación de plazas de acuerdo al Servicio *(continuada)*

DESCRIPCION_SERVICIO	vacante	ocupada	total	porc_vacante	porc_ocupada
G4-ESTUDIOS REHABILITA CARDIAC	0	0	0	NA	NA
G5-TERAPIA FÍSICA REHABIL CARDIAC	0	0	0	NA	NA
G6-FARMACIA - CENTRO DE CANJE	0	0	0	NA	NA
G9-VALORA GESTO OCUPACI	0	0	0	NA	NA
H1-PRODUCCIÓN	0	0	0	NA	NA
H2-ADMINISTRATIVA	0	0	0	NA	NA
H3-INGENIERÍA	0	0	0	NA	NA
H5-CONS PSICOLO REHA TRAB	0	0	0	NA	NA
UD-UMAA ÁREA INF MED Y ARCH CLÍNICO	0	0	0	NA	NA
UF-UMAA CTRAL EQUIPOS Y ESTERILIZ	0	0	0	NA	NA
UG-UMAA NUTRICIÓN Y DIETETICA	0	0	0	NA	NA



Tabla 44: Ocupación de plazas de acuerdo a la Dependencia

DEPENDENCIA	vacante	ocupada	total	porc_vacante	porc_ocupada
CONSULT MED NO 35 SIMOJOVEL	1	0	1	100.00	0.00
CONSULTORIO MEDICO 11 JOSE MARIA MORELOS	1	0	1	100.00	0.00
GUARD H MAD ASE 25 (AGUSTIN GUTIEREZ 83)	1	0	1	100.00	0.00
GUARD H MAD ASEG 1 (PUEBLA)	1	0	1	100.00	0.00
GUARD H MAD ASEG 16 (LUIS OGAZON 80)	1	0	1	100.00	0.00
GUARD H MAD ASEG 2	3	0	3	100.00	0.00
GUARD H MAD ASEG 3 (JUAREZ)	1	0	1	100.00	0.00
GUARD H MAD ASEG 31(NI?O PERDIDO 325)	1	0	1	100.00	0.00
HOSPITAL GENERAL DE ZONA 13	9	0	9	100.00	0.00
PTO ENFERMERIA 124 UMF 35	1	0	1	100.00	0.00
PTO FCA CERV MODELO UMF 5	2	0	2	100.00	0.00
PTO FCA CIA EUZKADI UMF 5	1	0	1	100.00	0.00
PTO FCA GRAL MOTORS UMF 5	1	0	1	100.00	0.00
PTO FCA GRAL POPO UMF 17	1	0	1	100.00	0.00
PTO FCA TEC MANUAL UMF 28	1	0	1	100.00	0.00
PTO FCA UNIROYAL UMF 17	1	0	1	100.00	0.00
PTO FCA VIDRIE MEX UMF 17	1	0	1	100.00	0.00
PUESTO DE FABRICA ARENA MEX U M F 4	1	0	1	100.00	0.00
PUESTO DE FABRICA CFE UMF 50	2	0	2	100.00	0.00
PUESTO DE FABRICA PERIODIST NAL U M R	2	0	2	100.00	0.00
PUESTO DE FABRICA PUBLIC H U M F 4	1	0	1	100.00	0.00
PUESTO DE FABRICA TELMEX U M F 1	1	0	1	100.00	0.00
UNID INVESTIG SEGUIM ENFERM METABOLICAS	1	0	1	100.00	0.00
UNIDAD DE INVESTIGACION MED EN ENDOCRINO	2	0	2	100.00	0.00
UNIDAD MEDICINA FAM 22 FLORENCIA DE BJ	1	0	1	100.00	0.00
HOSPITAL GENERAL REGIONAL 02	405	142	547	74.04	25.96
HOSPITAL GENERAL DE ZONA 86	154	67	221	69.68	30.32
UNIDAD DE INVESTIGACION EPIDEMIOLOGICA 1	2	1	3	66.67	33.33
HOSP GRAL SUBZONA/MF 23 (NACAZARI)	31	25	56	55.36	44.64
CENTRO DE SEG SOCIAL (QUERETARO)	1	1	2	50.00	50.00
CONSULT MED UMF 16	2	2	4	50.00	50.00
GUARD H MAD ASEG 1 (CHIH)	1	1	2	50.00	50.00
HOSP GRAL ZONA /MF 5	43	43	86	50.00	50.00
PTO ENFERM 135 UMF 87	1	1	2	50.00	50.00
PUESTO DE FABRICA TELEvisa U M F 4	1	1	2	50.00	50.00
U DE INVESTIG DE SALUD EN EL TRABAJO	1	1	2	50.00	50.00
UNID INVEST MED TRASL ENFERM HEMATO ONCO	3	3	6	50.00	50.00
UNIDAD DE INVESTIGACION EPIDEMIOLOGICA 2	1	1	2	50.00	50.00
UNIDAD DE MEDICINA FAMILIAR 21	1	1	2	50.00	50.00
UNIDAD MEDICINA FAM 14 STA ROSA	5	5	10	50.00	50.00
UNIDAD MEDICINA FAM 18 SAN MARTIN	1	1	2	50.00	50.00
UNIDAD MEDICINA FAM 27 JUCHIPILA	1	1	2	50.00	50.00
UNIDAD MEDICINA FAM 29 LOS NARANJOS	1	1	2	50.00	50.00
UNIDAD MEDICINA FAM 37 (ANGANGUEO)	1	1	2	50.00	50.00



Tabla 44: Ocupación de plazas de acuerdo a la Dependencia (*continuada*)

DEPENDENCIA	vacante	ocupada	total	porc_vacante	porc_ocupada
UNIDAD MEDICINA FAM 52 (NVO URECHO)	1	1	2	50.00	50.00
CENTRO DE INVESTIGACION BIOMEDICA	14	18	32	43.75	56.25
UNIDAD MED FAM 26	3	4	7	42.86	57.14
UNIDAD MEDICINA FAM 72 (YURECUARO)	3	4	7	42.86	57.14
PTO FCA EXCELSIOR UMF 1	2	3	5	40.00	60.00
HOSPITAL GENERAL DE ZONA 2A	52	81	133	39.10	60.90
UNIDAD MEDICINA FAM 71	3	5	8	37.50	62.50
UNIDAD DE INVESTIGACION BIOMEDICA 02	5	9	14	35.71	64.29
UNIDAD DE INVESTIGACION BIOMEDICA	8	15	23	34.78	65.22
HOSPITAL GENERAL DE SUBZONA 17	19	36	55	34.55	65.45
H G Z No 08 (CABORCA)	24	47	71	33.80	66.20
CONSULTORIO MED UMF 59	1	2	3	33.33	66.67
CONSULTORIO MEDICO UMF 12	1	2	3	33.33	66.67
OAD ESTATAL YUCATAN	24	48	72	33.33	66.67
PTO FCA TEL MEX UMF 2	1	2	3	33.33	66.67
PUESTO DE FABRICA TELMEX U M F 4	1	2	3	33.33	66.67
UNIDAD DE INVESTIGACION EPIDEMIOLOGICA	1	2	3	33.33	66.67
UNIDAD DE MEDICINA FAMILIAR 183	1	2	3	33.33	66.67
UNIDAD MED FAM 106 (SN M DE BOLA/OS)	2	4	6	33.33	66.67
UNIDAD MED FAM C/HOSP 46 ACULA	1	2	3	33.33	66.67
UNIDAD MEDICINA FAM 11 NOCHISTLAN	1	2	3	33.33	66.67
UNIDAD MEDICINA FAM 190	12	24	36	33.33	66.67
UNIDAD MEDICINA FAM 46 (LA HUACANA)	1	2	3	33.33	66.67
UNIDAD MEDICINA FAM 54 (PUREPERO)	1	2	3	33.33	66.67
HOSP GRAL ZONA/MF 35 COSAMALOAPAN	45	93	138	32.61	67.39
HOSP GRAL DE ZONA/MF 26	26	54	80	32.50	67.50
OAD ESTATAL GUANAJUATO	26	60	86	30.23	69.77
HOSP GENERAL DE ZONA 92	59	137	196	30.10	69.90
UNIDAD MED FAM C/HOSP 10 (BENJAMIN HILL)	3	7	10	30.00	70.00
HOSP GRAL REGIONAL 36	133	312	445	29.89	70.11
HOSP GRAL SUBZONA/MF 12 (AGUA PRIETA)	20	49	69	28.99	71.01
CENTRO INVESTIGACION BIOMEDICA	2	5	7	28.57	71.43
PTO ENFERM 132 UMF 86	2	5	7	28.57	71.43
UNIDAD MEDICINA FAM 68 (BOLAOS)	2	5	7	28.57	71.43
HOSP GRAL SUBZONA /MF 09 (PTO PEÑASCO)	15	40	55	27.27	72.73
HOSP GRAL SUBZONA/MF 13	3	8	11	27.27	72.73
CONSULTORIO MEDICO D F E	1	3	4	25.00	75.00
GUARD H MAD ASEG 1	1	3	4	25.00	75.00
HOSP GRAL SUBZONA 22 (NVO CASAS GDES)	19	57	76	25.00	75.00
HOSP GRAL ZONA/MF 5 (NOGALES)	2	6	8	25.00	75.00
PTO FCA AHMSA 55	1	3	4	25.00	75.00
UNIDAD MED FAM C/HOSP 13 (PIHUAMO)	2	6	8	25.00	75.00
UNIDAD MED FAM C/HOSP 6	6	18	24	25.00	75.00
UNIDAD MEDICINA FAM 165 (DEGOLLADO)	2	6	8	25.00	75.00



Tabla 44: Ocupación de plazas de acuerdo a la Dependencia (*continuada*)

DEPENDENCIA	vacante	ocupada	total	porc_vacante	porc_ocupada
UNIDAD MEDICINA FAM 49 (CUMPAS)	1	3	4	25.00	75.00
UNIDAD MEDICINA FAM 49 SAIN ALTO	1	3	4	25.00	75.00
UNIDAD MEDICINA FAM 53	1	3	4	25.00	75.00
UNIDAD MEDICINA FAM 65 ALLENDE	2	6	8	25.00	75.00
UNIDAD MEDICINA FAM 74 (TACAMBARO)	2	6	8	25.00	75.00
OOAD ESTATAL ZACATECAS	14	43	57	24.56	75.44
HOSP GRAL SUBZONA 13	23	71	94	24.47	75.53
HOSP GRAL SUBZONA/MF 33	20	65	85	23.53	76.47
HOSP GRAL ZONA C/MF 24	31	102	133	23.31	76.69
HOSP GRAL SUBZONA/MF 27	17	56	73	23.29	76.71
HOSP GRAL SUBZONA/MF 7(HUATABAMPO)	13	43	56	23.21	76.79
UNIDAD MED FAMILIAR 59	3	10	13	23.08	76.92
HOSPITAL GENERAL REGIONAL 270 (REYNOSA)	79	265	344	22.97	77.03
CENTRO DE INVESTIGACION BIOMEDICA 01	10	34	44	22.73	77.27
CENTRO SIMULACION EXCELENCIA CLINICA QX	2	7	9	22.22	77.78
UNIDAD MEDICINA FAM 11 (NVA ITALIA)	2	7	9	22.22	77.78
UNIDAD MEDICINA FAM 19 (AGUA PRIETA)	2	7	9	22.22	77.78
HGSZ/MF 19 HUIXTLA	13	46	59	22.03	77.97
UNIDAD MED FAM C/HOSP 23 (LA BARCA)	3	11	14	21.43	78.57
HOSP GRAL ZONA/MF 23 (HIDALGO DEL PARRAL	32	122	154	20.78	79.22
GUARDERIA HIJOS MADRES ASEGURADAS NO. 05	1	4	5	20.00	80.00
UNIDAD MED FAM C/HOSP 3 (SN M DE CRUCES)	1	4	5	20.00	80.00
UNIDAD MED FAM NO 20	1	4	5	20.00	80.00
UNIDAD MEDICINA FAM 13 (COTIJA)	1	4	5	20.00	80.00
UNIDAD MEDICINA FAM 21 (JACONA)	2	8	10	20.00	80.00
UNIDAD MEDICINA FAM 23 (INFIERNILLO)	1	4	5	20.00	80.00
UNIDAD MEDICINA FAM 43 TLALTENANGO DE SR	1	4	5	20.00	80.00
UNIDAD MEDICINA FAM 48 (MOCTEZUMA)	1	4	5	20.00	80.00
UNIDAD MEDICINA FAM 63 (SN GABRIEL)	2	8	10	20.00	80.00
HOSP GRAL ZONA 8 (URUAPAN)	30	122	152	19.74	80.26
OOAD REGIONAL VERACRUZ NORTE	14	57	71	19.72	80.28
OOAD REGIONAL MEXICO PONIENTE	13	54	67	19.40	80.60
HOSP GRAL SUBZONA 7 (LA PIEDAD)	12	50	62	19.35	80.65
HOSP GRAL ZONA/MF 24	39	163	202	19.31	80.69
HOSP GRAL ZONA 35 (CD JUAREZ)	54	227	281	19.22	80.78
HOSP GRAL REGIONAL 25	66	278	344	19.19	80.81
HOSP GRAL ZONA/MF 36 COATZACOALCOS	45	190	235	19.15	80.85
HOSP GRAL ZONA/MF 50	17	72	89	19.10	80.90
HOSP GRAL ZONA 98	47	204	251	18.73	81.27
HOSPITAL GENERAL DE ZONA No 2	25	109	134	18.66	81.34
HOSPITAL GENERAL REGIONAL 66 (CD JUAREZ)	76	332	408	18.63	81.37
CENTRO DE ATN INMEDIATA PARA CASOS ESP	2	9	11	18.18	81.82
U INVEST MED EN ENF ONCOLOGICAS S XXI	2	9	11	18.18	81.82
UNID MED FAM C/HOSP 22 (ATOTONILCO)	4	18	22	18.18	81.82



Tabla 44: Ocupación de plazas de acuerdo a la Dependencia (*continuada*)

DEPENDENCIA	vacante	ocupada	total	porc_vacante	porc_ocupada
UNIDAD DETECCION Y DIAGNO CLINICA MAMA 1	2	9	11	18.18	81.82
UNIDAD MED FAM C/HOSP 25 (PURUARAN)	2	9	11	18.18	81.82
HOSP GRAL ZONA 15	42	191	233	18.03	81.97
HOSP GRAL SUBZONA/MF 5	21	97	118	17.80	82.20
H G Z No 04 (GUAYMAS)	20	93	113	17.70	82.30
H G Z No 03 (NAVOJOA)	23	107	130	17.69	82.31
UNIDAD DETECCION Y DIAGN CLINICA MAMA 1	3	14	17	17.65	82.35
HOSPITAL GENERAL DE ZONA 5 (NOGALES)	52	244	296	17.57	82.43
OOAD ESTATAL 2 NORESTE	11	52	63	17.46	82.54
UNIDAD MEDICINA FAM 187	8	38	46	17.39	82.61
HOSP GRAL ZONA/MF 12 (L CARDENAS)	27	129	156	17.31	82.69
HOSPITAL GENERAL DE SUBZONA 33	6	29	35	17.14	82.86
HOSP ESPECIALIDADES 02 (OBREGON)	56	273	329	17.02	82.98
GUARDERIA HIJOS MADRES ASEGURADAS NO. 02	2	10	12	16.67	83.33
HOSPITAL GENERAL DE SUBZONA /MF NO 4	5	25	30	16.67	83.33
PTO EMFERM 133 HGS/MF 7	1	5	6	16.67	83.33
PTO ENFERM 155 UMF 58	1	5	6	16.67	83.33
U INVEST MED EN INMUNOLOGIA S XXI	1	5	6	16.67	83.33
UNIDAD DE MEDICINA FAMILIAR 05	8	40	48	16.67	83.33
UNIDAD MED FAM C/HOSP 39 CHACALTIANQUIS	1	5	6	16.67	83.33
UNIDAD MED FAM NO 12	1	5	6	16.67	83.33
UNIDAD MEDICINA FAM 27 (POTAM)	1	5	6	16.67	83.33
UNIDAD MEDICINA FAM 5 PUCTE	2	10	12	16.67	83.33
UNIDAD MEDICINA FAM PARTICIPATIVA 05	2	10	12	16.67	83.33
HOSP GRAL ZONA 11	104	528	632	16.46	83.54
HOSP GRAL ZONA 6	26	136	162	16.05	83.95
HOSP GRAL ZONA/MF 3	22	118	140	15.71	84.29
HOSP GRAL ZONA/MF 1 CHETUMAL	27	146	173	15.61	84.39
HOSP GRAL SUBZONA/MF 6	13	71	84	15.48	84.52
HOSP GRAL ZONA 57	39	214	253	15.42	84.58
UNID DETECCION DIAGNOSTICO CLINICA MAMA	2	11	13	15.38	84.62
UNIDAD MEDICINA FAM 41 BAMOA	2	11	13	15.38	84.62
UNIDAD DE MEDICINA FAMILIAR 26	6	34	40	15.00	85.00
UNIDAD DE MEDICINA FISICA	3	17	20	15.00	85.00
UNIDAD DE MEDICINA FAMILIAR 42	14	81	95	14.74	85.26
HOSP GRAL SUBZONA MF 10	5	29	34	14.71	85.29
HOSPITAL DE PEDIATRIA	48	287	335	14.33	85.67
UNIDAD MED FAM NO 43	1	6	7	14.29	85.71
UNIDAD MEDICINA FAM 137	1	6	7	14.29	85.71
UNIDAD MEDICINA FAM 36 (YURIRIA)	1	6	7	14.29	85.71
UNIDAD MEDICINA FAM 51 (ANGOSTURA)	2	12	14	14.29	85.71
UNIDAD MEDICINA FAM 66 (AYOTLAN)	1	6	7	14.29	85.71
HOSP GRAL ZONA 32	58	349	407	14.25	85.75
UNIDAD MEDICINA FAM 63	15	92	107	14.02	85.98



Tabla 44: Ocupación de plazas de acuerdo a la Dependencia (*continuada*)

DEPENDENCIA	vacante	ocupada	total	porc_vacante	porc_ocupada
HOSP GRAL ZONA C/MF 7	67	417	484	13.84	86.16
HOSP GRAL SUBZONA/MF 12 (SN LUIS R COL)	12	75	87	13.79	86.21
HOSP GRAL ZONA 6 (CD JUAREZ)	37	232	269	13.75	86.25
HOSP GRAL ZONA/MF 10	14	88	102	13.73	86.27
HOSP GRAL ZONA/MF 16 (CD CUAUHTEMOC)	21	132	153	13.73	86.27
HOSP GRAL ZONA/MF 28	15	95	110	13.64	86.36
UNIDAD DE MEDICINA FAMILIAR 57	4	26	30	13.33	86.67
UNIDAD MEDICINA FAM 88	4	26	30	13.33	86.67
HOSP GRAL ZONA NO 13	30	196	226	13.27	86.73
HOSP GRAL SUBZONA/MF 9 (APATZINGAN)	9	59	68	13.24	86.76
HOSP GRAL ZONA MF/8	14	93	107	13.08	86.92
HOSP GRAL ZONA/MF 76	38	253	291	13.06	86.94
HOSP GRAL ZONA 68	31	207	238	13.03	86.97
UNIDAD MEDICINA FAM 49	5	34	39	12.82	87.18
HOSPITAL GENERAL REGIONAL 200	51	348	399	12.78	87.22
HOSP GRAL SUBZONA/MF 54 (EMPALME)	6	41	47	12.77	87.23
HOSP GRAL ZONA/MF 42	34	235	269	12.64	87.36
UNIDAD DE MEDICINA FAMILIAR 4	9	63	72	12.50	87.50
UNIDAD MEDICINA FAM 100 (JAMAY)	1	7	8	12.50	87.50
UNIDAD MEDICINA FAM 114 (GOMEZ FARIAS)	1	7	8	12.50	87.50
UNIDAD MEDICINA FAM 30 (SN FELIPE)	1	7	8	12.50	87.50
UNIDAD MEDICINA FAM 63 TIERRA BLANCA	3	21	24	12.50	87.50
UNIDAD MEDICINA FAM 65 (TECHALUTA)	1	7	8	12.50	87.50
UNIDAD MEDICINA FAM 85 (JALOSTOTITLAN)	1	7	8	12.50	87.50
UNIDAD MEDICINA FAM 94 (YAHUALICA)	1	7	8	12.50	87.50
UNIDAD MEDICINA FAM 95	2	14	16	12.50	87.50
HOSPITAL GENERAL DE ZONA 71	75	527	602	12.46	87.54
H GINECOOBSTETRICIA/MF 13	16	113	129	12.40	87.60
HOSP GRAL ZONA 4 (CELAYA)	29	207	236	12.29	87.71
HOSP GRAL REGIONAL 1 (CHIHUAHUA)	44	315	359	12.26	87.74
HOSP GRAL ZONA/MF 36	16	117	133	12.03	87.97
HOSPITAL GENERAL DE ZONA 23	9	67	76	11.84	88.16
BANCO DE SANGRE	4	30	34	11.76	88.24
HOSP GRAL SUBZONA/MF 17	2	15	17	11.76	88.24
HOSP GRAL SUBZONA/MF 8	4	30	34	11.76	88.24
UNIDAD MED FAM C/HOSP 9 RUIZ CORTINEZ	2	15	17	11.76	88.24
HOSP GENERAL	97	737	834	11.63	88.37
HOSP ESPECIALIDADES 14	53	404	457	11.60	88.40
HOSP GRAL SUBZONA/MF 13 (ACAMBARO)	6	46	52	11.54	88.46
HOSP GRAL ZONA 252	33	254	287	11.50	88.50
HOSP GRAL SUBZONA/MF 2	8	62	70	11.43	88.57
HOSP GRAL ZONA/MF 9 (CD GUZMAN)	17	132	149	11.41	88.59
HOSP GRAL SUBZONA/MF 4	15	117	132	11.36	88.64
HOSPITAL GENERAL REGIONAL 17	38	297	335	11.34	88.66



Tabla 44: Ocupación de plazas de acuerdo a la Dependencia (*continuada*)

DEPENDENCIA	vacante	ocupada	total	porc_vacante	porc_ocupada
UNIDAD MEDICINA FAM 81	6	47	53	11.32	88.68
HOSP GRAL SUBZONA 6 (TECATE)	9	71	80	11.25	88.75
HOSPITAL GENERAL DE ZONA 1	148	1167	1315	11.25	88.75
HOSP GRAL SUBZONA/MF 12	8	64	72	11.11	88.89
HOSPITAL GENERAL DE ZONA 2	9	72	81	11.11	88.89
UNIDAD DE MEDICINA FAMILIAR 1	6	48	54	11.11	88.89
UNIDAD DE MEDICINA FAMILIAR CON UMAA 76	7	56	63	11.11	88.89
UNIDAD MED FAM C/HOSP 25	1	8	9	11.11	88.89
UNIDAD MED FAM C/HOSP 30	1	8	9	11.11	88.89
UNIDAD MED FAM C/HOSP 7	4	32	36	11.11	88.89
UNIDAD MED FAM NO 40	1	8	9	11.11	88.89
UNIDAD MEDICINA FAM 14 (BACOBAMPO)	1	8	9	11.11	88.89
UNIDAD MEDICINA FAM 55 (CANANEA)	2	16	18	11.11	88.89
UNIDAD MEDICINA FAM 60	6	48	54	11.11	88.89
HOSP GRAL ZONA/MF 6 (OCOTLAN)	15	122	137	10.95	89.05
HOSP GRAL ZONA 8 CORDOBA	26	212	238	10.92	89.08
UNIDAD MEDICINA FAM 249	5	41	46	10.87	89.13
UNIDAD MEDICINA FAM 97	5	41	46	10.87	89.13
HOSPITAL DE PSIQUIATRIA	4	33	37	10.81	89.19
HOSP GRAL REGIONAL 196	35	289	324	10.80	89.20
HOSP GINECO PEDIATRIA 3 A	46	382	428	10.75	89.25
HOSPITAL GENERAL SUBZONA 33	6	50	56	10.71	89.29
UNIDAD MEDICINA FAM 21	24	200	224	10.71	89.29
UNIDAD MEDICINA FAM 65	15	125	140	10.71	89.29
HOSPITAL GRAL DE ZONA N 2 FRESNILLO	20	169	189	10.58	89.42
GUARDERIA HIJOS MADRES ASEGURADAS NO. 01	2	17	19	10.53	89.47
UNIDAD MEDICINA FAM 59	2	17	19	10.53	89.47
HOSP GRAL DE ZONA 15	14	120	134	10.45	89.55
HOSP GRAL SUBZONA/MF 10	3	26	29	10.34	89.66
HOSP GRAL ZONA 14 (GUADALAJARA)	27	235	262	10.31	89.69
HOSPITAL GENERAL DE ZONA / MF 06	10	87	97	10.31	89.69
UNIDAD DE MEDICINA FAMILIAR 184 TONALA	4	35	39	10.26	89.74
HOSP GRAL REGIONAL 72	52	457	509	10.22	89.78
HOSP GRAL ZONA 53	29	256	285	10.18	89.82
HOSPITAL GENERAL DE ZONA 46	36	318	354	10.17	89.83
HOSP GRAL ZONA/MF 11 (CD DELICIAS)	18	162	180	10.00	90.00
UNIDAD MEDICINA FAM 11	1	9	10	10.00	90.00
UNIDAD MED FAM C/HOSP 12	1	9	10	10.00	90.00
UNIDAD MED FAM C/HOSP 8 MOCHICAHUI	1	9	10	10.00	90.00
UNIDAD MED FAM No 11	5	45	50	10.00	90.00
UNIDAD MEDICINA FAM 21(MAGDALENA)	2	18	20	10.00	90.00
UNIDAD MEDICINA FAM 50 (ATOTONILQUILLO)	1	9	10	10.00	90.00
UNIDAD MEDICINA FAM 70 (ZINAPECUARO)	1	9	10	10.00	90.00
HOSP GRAL ZONA MF 4 (ZAMORA)	14	127	141	9.93	90.07



Tabla 44: Ocupación de plazas de acuerdo a la Dependencia (*continuada*)

DEPENDENCIA	vacante	ocupada	total	porc_vacante	porc_ocupada
UNIDAD MEDICINA FAM 22	16	149	165	9.70	90.30
HOSP GRAL ZONA 58	24	226	250	9.60	90.40
HOSP GRAL ZONA/MF 4	25	237	262	9.54	90.46
OAD ESTATAL CHIHUAHUA	6	58	64	9.38	90.62
UNIDAD MEDICINA FAM 160	6	58	64	9.38	90.62
HOSP GINECOOBSTETRICIA 3	36	349	385	9.35	90.65
HOSP GRAL REGIONAL 20 (TIJUANA)	32	312	344	9.30	90.70
UNIDAD MEDICINA FAM 74	4	39	43	9.30	90.70
HOSP GRAL ZONA/MF 26	13	127	140	9.29	90.71
HOSPITAL GENERAL REGIONAL 1	75	746	821	9.14	90.86
UNIDAD DETECCION DIAGNOSTICO CANCER MAMA	1	10	11	9.09	90.91
UNIDAD MEDICINA FAM 27 (LA MIRA)	1	10	11	9.09	90.91
UNIDAD MEDICINA FAM 55 (GUADALAJARA)	1	10	11	9.09	90.91
UNIDAD MEDICINA FAM 60 COATZACOALCOS	2	20	22	9.09	90.91
HOSP GRAL ZONA 30 (MEXICALI)	28	282	310	9.03	90.97
HOSP GRAL ZONA /MF 8	10	101	111	9.01	90.99
HOSP GRAL ZONA 30	19	192	211	9.00	91.00
HOSP ESPECIALIDADES 71	38	389	427	8.90	91.10
HOSP GRAL SUBZONA/MF 2 COZUMEL	7	72	79	8.86	91.14
HOSPITAL GENERAL DE ZONA CON UMAA NO 7	13	134	147	8.84	91.16
UNIDAD MEDICINA FAM CON UMAA 89	7	73	80	8.75	91.25
HOSP GRAL REGIONAL 1	81	847	928	8.73	91.27
HOSP GRAL ZONA 10	15	157	172	8.72	91.28
UNIDAD MEDICINA FAM 49 (GUADALAJARA)	2	21	23	8.70	91.30
UNIDAD MEDICINA FAMILIAR 29	7	74	81	8.64	91.36
UNIDAD MEDICINA FAMILIAR 18	5	53	58	8.62	91.38
HOSP GRAL ZONA 24	19	202	221	8.60	91.40
HOSP INFECTOLOGIA	8	86	94	8.51	91.49
HOSP GRAL ZONA /MF 8 (ENSENADA)	19	205	224	8.48	91.52
HOSP GRAL SUBZONA 185	5	54	59	8.47	91.53
HOSP GRAL ZONA 47	26	281	307	8.47	91.53
HOSP GRAL ZONA/MF 32 GUASAVE	20	218	238	8.40	91.60
HOSP GRAL ZONA C/MF 5	14	153	167	8.38	91.62
CENTRO DE INVESTIGACION BIOMEDICA ORIEN	1	11	12	8.33	91.67
CENTRO COMUNITARIO DE SALUD MENTAL	1	11	12	8.33	91.67
CENTRO INVEST EDUC Y FORMACION DOCENTE	3	33	36	8.33	91.67
HOSP GRAL SUBZONA/MF 21	4	44	48	8.33	91.67
HOSP PSIQUIATRIA/MF 10	11	121	132	8.33	91.67
UNID DE DETEC Y DIAGNOST CLINICA MAMA 1	1	11	12	8.33	91.67
UNIDAD MED FAM C/HOSP 13 (TLAHUALILO)	1	11	12	8.33	91.67
UNIDAD MED FAM C/HOSP 18 (ZAPOTILTIC)	1	11	12	8.33	91.67
UNIDAD MED FAM NO 34	1	11	12	8.33	91.67
UNIDAD MED FAM NO 45	1	11	12	8.33	91.67
UNIDAD MEDICINA FAM 50 (LA VENDIMIA)	3	33	36	8.33	91.67



Tabla 44: Ocupación de plazas de acuerdo a la Dependencia (*continuada*)

DEPENDENCIA	vacante	ocupada	total	porc_vacante	porc_ocupada
HOSP GRAL SUBZONA/MF 26	22	243	265	8.30	91.70
UNIDAD MEDICINA FAM 51	8	89	97	8.25	91.75
HOSP GRAL REGIONAL 6	30	334	364	8.24	91.76
HOSP GRAL ZONA/MF 1 ZACATECAS	29	323	352	8.24	91.76
HOSP GRAL ZONA/MF 8	31	348	379	8.18	91.82
HOSP GRAL REGIONAL/MF 1	50	563	613	8.16	91.84
HOSP GRAL SUBZONA/MF 12 POTRERO	3	34	37	8.11	91.89
HOSP GRAL SUBZONA/MF41	6	68	74	8.11	91.89
HOSP PEDIATRIA	27	310	337	8.01	91.99
HOSP GRAL ZONA /MF 2	30	346	376	7.98	92.02
HOSP GRAL ZONA 194	23	266	289	7.96	92.04
HOSP GRAL ZONA 1A	30	347	377	7.96	92.04
HOSP GRAL ZONA 46 (GOMEZ PALACIO)	15	174	189	7.94	92.06
UNIDAD MEDICINA FAM 80	3	35	38	7.89	92.11
HOSP GRAL ZONA/MF 20	7	82	89	7.87	92.13
UNIDAD MEDICINA FAM 31	24	281	305	7.87	92.13
HOSP GRAL SUBZONA/MF 15	4	47	51	7.84	92.16
HOSP GRAL SUBZONA/MF 2 (EL SALTO)	4	47	51	7.84	92.16
HOSPITAL ONCOLOGIA	24	282	306	7.84	92.16
UNIDAD MEDICINA FAM 70	8	94	102	7.84	92.16
HOSP GRAL ZONA/MF 2	40	471	511	7.83	92.17
UNIDAD MEDICINA FAM 52	9	106	115	7.83	92.17
HOSPITAL GENERAL DE ZONA 197	24	288	312	7.69	92.31
UNIDAD MEDICINA FAM 169 (OCOTLAN)	1	12	13	7.69	92.31
UNIDAD MEDICINA FAM 89	1	12	13	7.69	92.31
HOSPITAL DE ESPECIALIDADES	39	469	508	7.68	92.32
HOSPITAL GENERAL DE ZONA C/UMAA 50	18	218	236	7.63	92.37
HOSP ESPECIALIDADES	103	1264	1367	7.53	92.47
HOSP GRAL ZONA 17	18	221	239	7.53	92.47
HOSPITAL GENERAL REGIONAL C/UMAA 2	34	419	453	7.51	92.49
UNIDAD MEDICINA FAMILIAR 85 (TARIMBARO)	3	37	40	7.50	92.50
HOSP GRAL ZONA 33	25	312	337	7.42	92.58
HOSP GRAL ZONA/MF 1	120	1513	1633	7.35	92.65
HOSP GRAL ZONA/MF 32 MINATITLAN	10	126	136	7.35	92.65
HOSP GRAL ZONA/MF 2 (IRAPUATO)	19	240	259	7.34	92.66
HOSP GRAL ZONA 89 (GUADALAJARA)	21	266	287	7.32	92.68
HOSPITAL GENERAL DE ZONA 83 (MORELIA)	15	190	205	7.32	92.68
UNID DETECCION Y DIAGNOST CLINICA MAMA 1	3	38	41	7.32	92.68
UNIDAD MEDICINA FAM C/UMAA 162	6	77	83	7.23	92.77
HOSP GRAL ZONA/MF 2 (ZACAPU)	7	90	97	7.22	92.78
HOSP GRAL SUBZONA/MF 20	3	39	42	7.14	92.86
UNIDAD DE MEDICINA FAMILIAR 27	1	13	14	7.14	92.86
UNIDAD DE MEDICINA FAMILIAR 39	2	26	28	7.14	92.86
UNIDAD MED FAM C/HOSP 19 (TUXPAN)	1	13	14	7.14	92.86



Tabla 44: Ocupación de plazas de acuerdo a la Dependencia (*continuada*)

DEPENDENCIA	vacante	ocupada	total	porc_vacante	porc_ocupada
UNIDAD MED FAM C/HOSP 23 (LA REFORMA)	1	13	14	7.14	92.86
UNIDAD MED FAM C/HOSP 43 TRES VALLES	1	13	14	7.14	92.86
UNIDAD MED FAM/HOSP 10	1	13	14	7.14	92.86
HOSPITAL GENERAL DE ZONA 33	26	339	365	7.12	92.88
UNIDAD MEDICINA FAM 68	10	131	141	7.09	92.91
HOSP GRAL ZONA 2A	30	394	424	7.08	92.92
HOSP GRAL ZONA MF 2	15	197	212	7.08	92.92
HOSP GINECO-PEDIATRIA N 2 MOCHIS	7	92	99	7.07	92.93
HOSP GRAL REGIONAL 45 (GUADALAJARA)	24	316	340	7.06	92.94
HOSPITAL GENERAL SUBZONA 54	4	53	57	7.02	92.98
DIRECCION DE PRESTACIONES MEDICAS	26	350	376	6.91	93.09
HOSPITAL GENERAL DE ZONA 18 PLAYA DEL CA	12	162	174	6.90	93.10
UNIDAD MEDICINA FAM 43	16	216	232	6.90	93.10
HOSP GRAL DE ZONA/MF 2	9	122	131	6.87	93.13
HOSPITAL GENERAL DE ZONA 20 TLAHUAC	9	122	131	6.87	93.13
UNIDAD DE MEDICINA FAMILIAR 37	3	41	44	6.82	93.18
UNIDAD MEDICINA FAM 220	5	69	74	6.76	93.24
HOSP GRAL REGIONAL 220	28	387	415	6.75	93.25
HOSP GRAL ZONA 27	22	305	327	6.73	93.27
HOSP GRAL ZONA/MF 29	20	279	299	6.69	93.31
HGSZ/MF 15 TONALA	3	42	45	6.67	93.33
HOSP GRAL SUBZONA/MF 9	4	56	60	6.67	93.33
OAD ESTATAL AGUASCALIENTES	2	28	30	6.67	93.33
OAD ESTATAL CHIAPAS	5	70	75	6.67	93.33
UNIDAD MEDICINA FAM 04 (GUAYMAS)	3	42	45	6.67	93.33
UNIDAD MEDICINA FAM 7 SOMBRERETE	1	14	15	6.67	93.33
UNIDAD MEDICINA FAM C/H 5 (SAHUAYO)	1	14	15	6.67	93.33
HOSPITAL GENERAL REGIONAL NO 1 (MORELIA)	32	452	484	6.61	93.39
HOSP GRAL ZONA 3 CANCUN	8	114	122	6.56	93.44
UNIDAD MEDICINA FAM 47	17	242	259	6.56	93.44
HOSPITAL GENERAL DE ZONA 36	26	373	399	6.52	93.48
HOSP GRAL ZONA/MF 3 (MAZATLAN)	20	288	308	6.49	93.51
HOSP GRAL SUBZONA/MF 19 COSOLAPA	2	29	31	6.45	93.55
UNIDAD MEDICINA FAM 168 (TEPATITLAN)	2	29	31	6.45	93.55
HOSP GINECO PED/MF 7 CANCUN	6	88	94	6.38	93.62
UNIDAD DE MEDICINA FAMILIAR 12	6	88	94	6.38	93.62
UNIDAD DE MEDICINA FAMILIAR 70	3	44	47	6.38	93.62
UNIDAD MED FAM C/HOSP 11	4	59	63	6.35	93.65
UNIDAD MEDICINA FAM 56	9	133	142	6.34	93.66
HOSP GRAL SUBZONA/MF 17 (LOS REYES)	4	60	64	6.25	93.75
UNIDAD MED FAM C/HOSP 16	2	30	32	6.25	93.75
UNIDAD MED FAM C/HOSP 22	2	30	32	6.25	93.75
UNIDAD MEDICINA FAM 08 (CABORCA)	1	15	16	6.25	93.75
UNIDAD DE MEDICINA FAMILIAR 19	6	91	97	6.19	93.81



Tabla 44: Ocupación de plazas de acuerdo a la Dependencia (*continuada*)

DEPENDENCIA	vacante	ocupada	total	porc_vacante	porc_ocupada
UNIDAD MEDICINA FAM 46	9	137	146	6.16	93.84
UNIDAD MEDICINA FAM 29	6	92	98	6.12	93.88
HOSPITAL DE CARDIOLOGIA NO 34	16	250	266	6.02	93.98
HOSP GRAL ZONA/MF 6	25	391	416	6.01	93.99
HOSP TRAUMATOLOGIA	24	376	400	6.00	94.00
UNIDAD DE MEDICINA FAMILIAR 6	3	47	50	6.00	94.00
UNIDAD MEDICINA FAM 54	3	47	50	6.00	94.00
HOSP GRAL ZONA 5	5	79	84	5.95	94.05
HOSPITAL GENERAL REGIONAL 58 LEON	27	431	458	5.90	94.10
HOSP GRAL SUBZONA/MF 24 (PEDERNALES)	1	16	17	5.88	94.12
UNIDAD CONTROL METABOLICO AMBULATORIA 1	1	16	17	5.88	94.12
UNIDAD MED FAM C/HOSP 20 (PATZCUARO)	1	16	17	5.88	94.12
UNIDAD MED FAM C/HOSP 4 VALLADOLID	1	16	17	5.88	94.12
UNIDAD MEDICINA FAM 42	2	32	34	5.88	94.12
UNIDAD DE MEDICINA FAMILIAR 40	3	49	52	5.77	94.23
UNIDAD MEDICINA FAM 1 (OBREGON)	6	99	105	5.71	94.29
UNIDAD MEDICINA FAM 37	6	99	105	5.71	94.29
UNIDAD MEDICINA FAM C/UMAA 198	4	66	70	5.71	94.29
UNIDAD MEDICINA FAM 94	6	101	107	5.61	94.39
UNIDAD MEDICINA FAM 36	13	219	232	5.60	94.40
HOSP GRAL SUBZONA/MF 46 UMAN	4	68	72	5.56	94.44
OFICINA ALTERNA OOAD QUINTANA ROO	1	17	18	5.56	94.44
UNIDAD MEDICINA FAM 140	3	51	54	5.56	94.44
UNIDAD MEDICINA FAM 52 MINATITLAN	1	17	18	5.56	94.44
UNIDAD MEDICINA FAM 61	14	238	252	5.56	94.44
HOSP GRAL ZONA 1	107	1827	1934	5.53	94.47
HOSP GRAL ZONA/MF 28 COSTA RICA	6	103	109	5.50	94.50
HOSP GINECOOBSTETRICIA 15	5	86	91	5.49	94.51
UNIDAD MEDICINA FAM 93	5	86	91	5.49	94.51
UNIDAD MEDICINA FAM 11	11	190	201	5.47	94.53
UNIDAD MED FAM C/HOSP 2	2	35	37	5.41	94.59
HOSP GRAL ZONA 49 (LOS MOCHIS)	10	176	186	5.38	94.62
UNIDAD MEDICINA FAM 4	7	123	130	5.38	94.62
UNIDAD MEDICINA FAM 45	11	197	208	5.29	94.71
UNIDAD MED FAM C/HOSP 21	1	18	19	5.26	94.74
UNIDAD MED FAM C/HOSP 33	1	18	19	5.26	94.74
UNIDAD MED FAM NO 18	1	18	19	5.26	94.74
UNIDAD MEDICA DE ATENCION AMBULATORIA 02	2	36	38	5.26	94.74
UNIDAD MEDICINA FAM 186	1	18	19	5.26	94.74
UNIDAD MEDICINA FAM 3 GUADALUPE	1	18	19	5.26	94.74
UNIDAD MEDICINA FAMILIAR No 6	3	54	57	5.26	94.74
HOSPITAL GENERAL ZONA C/MED FAM 02	6	109	115	5.22	94.78
HOSP TRAUMA Y ORTOPEDIA	25	456	481	5.20	94.80
UNIDAD MEDICINA FAM 36 CULIACAN	4	73	77	5.19	94.81



Tabla 44: Ocupación de plazas de acuerdo a la Dependencia (*continuada*)

DEPENDENCIA	vacante	ocupada	total	porc_vacante	porc_ocupada
HOSP TRAUMA Y ORTO	20	367	387	5.17	94.83
UNIDAD MEDICINA FAM 248	2	37	39	5.13	94.87
HOSP GRAL ZONA 67 APODACA	17	315	332	5.12	94.88
UNIDAD MEDICINA FAM 66	14	260	274	5.11	94.89
HOSP GRAL DE ZONA C/UMAA 20	13	244	257	5.06	94.94
HOSP GRAL ZONA 35	10	189	199	5.03	94.97
DIRECCION PREST ECONOMICAS Y SOCIALES	1	19	20	5.00	95.00
UNIDAD DE MEDICINA FAMILIAR 9	6	114	120	5.00	95.00
UNIDAD MED FAM C/HOSP 15	1	19	20	5.00	95.00
UNIDAD MED FAM C/HOSP 5	1	19	20	5.00	95.00
UNIDAD MED FAM C/HOSP 51 ACAYUCAN	1	19	20	5.00	95.00
UNIDAD MEDICINA FAM 77	11	211	222	4.95	95.05
UNIDAD MED FAM C/HOSP 24	3	58	61	4.92	95.08
UNIDAD MEDICINA FAM 189	1	20	21	4.76	95.24
HOSP GRAL DE ZONA CON UMAA 48	12	243	255	4.71	95.29
HOSP GRAL REGIONAL 46 (GUADALAJARA)	23	472	495	4.65	95.35
UNIDAD MEDICINA FAM 20	14	287	301	4.65	95.35
UNIDAD MEDICINA FAM 37 (HERMOSILLO)	4	84	88	4.55	95.45
HOSPITAL GINECO-OBSTETRICIA 4	18	379	397	4.53	95.47
HOSP GRAL ZONA 3	28	594	622	4.50	95.50
UNID DE MED FAMILIAR CON UMAA 68	4	85	89	4.49	95.51
HOSPITAL GENERAL DE ZONA 14	16	342	358	4.47	95.53
HOSP ESPECIALIDADES 1 CMN I G T	14	301	315	4.44	95.56
UMF 250 LA MAGDALENA	2	43	45	4.44	95.56
HOSP GENERAL REGIONAL ORIZABA	14	303	317	4.42	95.58
HOSPITAL GENERAL REGIONAL 1 (TIJUANA)	22	478	500	4.40	95.60
HOSP GRAL ZONA 51 (GOMEZ PALACIO)	7	154	161	4.35	95.65
HOSPITAL GENERAL DE SUBZONA 38	5	110	115	4.35	95.65
UNIDAD MED FAM C/HOSP 3	1	22	23	4.35	95.65
UNIDAD MEDICINA FAM 15 CANCUN	1	22	23	4.35	95.65
UNIDAD MEDICINA FAM 21 LA CRUZ	1	22	23	4.35	95.65
UNIDAD MEDICINA FAM 15	17	375	392	4.34	95.66
HOSP GINECO OBST/MF 60	8	178	186	4.30	95.70
UNIDAD MEDICINA FAM 23	9	201	210	4.29	95.71
UNIDAD MEDICINA FAM 39	6	137	143	4.20	95.80
HOSPITAL GENERAL REGIONAL 110	15	343	358	4.19	95.81
HOSP GRAL SUBZONA/MF 16 OMEALCA	1	23	24	4.17	95.83
HOSP GRAL SUBZONA/MF 7	1	23	24	4.17	95.83
HOSP PSIQUIATRIA 22	1	23	24	4.17	95.83
UNIDAD MED FAM NO 17	1	23	24	4.17	95.83
HOSPITAL CARDIOLOGIA	11	254	265	4.15	95.85
HOSP GRAL ZONA/MF 3 (SALAMANCA)	6	140	146	4.11	95.89
HOSP GRAL SUBZONA/MF 3	3	71	74	4.05	95.95
HOSP GRAL ZONA/MF 16	15	355	370	4.05	95.95



Tabla 44: Ocupación de plazas de acuerdo a la Dependencia (*continuada*)

DEPENDENCIA	vacante	ocupada	total	porc_vacante	porc_ocupada
HOSPITAL GENERAL REGIONAL 180	16	379	395	4.05	95.95
UNIDAD MED FISICA (LAS BOMBAS VILLA COA)	2	48	50	4.00	96.00
UNIDAD MEDICA ATENCION AMBULATORIA 01	2	48	50	4.00	96.00
UNIDAD MEDICINA FAM 58	8	192	200	4.00	96.00
UNIDAD MEDICINA FAM 81 (URUAPAN)	2	48	50	4.00	96.00
UNIDAD MEDICINA FAM 85	1	24	25	4.00	96.00
HOSP GRAL SUBZONA/MF 11	3	73	76	3.95	96.05
UNIDAD DE MEDICINA FAMILIAR 28	5	123	128	3.91	96.09
HOSP GRAL SUBZONA/MF 4 NAVOLATO	4	99	103	3.88	96.12
UNIDAD MEDICINA FAM 35	10	250	260	3.85	96.15
UNIDAD MEDICINA FAMILIAR 56 MAZATLAN	1	25	26	3.85	96.15
UNIDAD MEDICINA FAM 195	2	51	53	3.77	96.23
H G Z No 02 (HERMOSILLO)	9	231	240	3.75	96.25
H GRAL SUBZONA/MF 15 (MORELEON)	1	26	27	3.70	96.30
HOSP GRAL SUBZONA C/MED FAM 30 GUAMUCHIL	3	78	81	3.70	96.30
OOAD ESTATAL COAHUILA	3	78	81	3.70	96.30
UNIDAD DE MEDICINA FAMILIAR 7	1	26	27	3.70	96.30
UNIDAD MEDICINA FAM 11 (CD LERDO)	1	26	27	3.70	96.30
HOSP GRAL ZONA/MF 21 (LEON)	11	288	299	3.68	96.32
HOSP GRAL ZONA /MF 18	4	105	109	3.67	96.33
OOAD REGIONAL MEXICO ORIENTE	2	53	55	3.64	96.36
OOAD REGIONAL TAMAULIPAS	2	54	56	3.57	96.43
OOAD REGIONAL VERACRUZ SUR	2	54	56	3.57	96.43
UNIDAD MEDICINA FAM 48	8	218	226	3.54	96.46
UNIDAD MEDICINA FAM 7	17	465	482	3.53	96.47
UNIDAD MEDICINA FAM 6	8	220	228	3.51	96.49
HOSP GINECO PEDIATRIA MF/ 31	6	166	172	3.49	96.51
UNIDAD MEDICINA FAM 44	6	166	172	3.49	96.51
HOSP GRAL REGIONAL 1 CULIACAN	16	445	461	3.47	96.53
UNIDAD MEDICINA FAM 34	10	278	288	3.47	96.53
UNIDAD MEDICA ATENCION AMBULATORIA	1	28	29	3.45	96.55
UNIDAD MEDICINA FAM 01	1	28	29	3.45	96.55
UNIDAD MEDICINA FAM 92	3	85	88	3.41	96.59
HOSP ORTOPEDIA	7	200	207	3.38	96.62
UNIDAD MEDICINA FAM 78	5	143	148	3.38	96.62
HOSP GINECO-OBSTETRICIA	7	202	209	3.35	96.65
UNIDAD MEDICINA FAM 1	12	347	359	3.34	96.66
HOSP GRAL SUBZONA/MF 20 (SN L DE LA PAZ)	1	29	30	3.33	96.67
HOSP GRAL ZONA 4	8	232	240	3.33	96.67
UNIDAD MEDICINA FAM 167 (GUADALAJARA)	1	29	30	3.33	96.67
UNIDAD MEDICINA FAM 83	2	58	60	3.33	96.67
UNIDAD MEDICINA FAM 2 GUADALAJARA)	3	88	91	3.30	96.70
UNIDAD MEDICINA FAM 16 CANCUN	2	59	61	3.28	96.72
UNIDAD MEDICINA FAM 91	2	59	61	3.28	96.72



Tabla 44: Ocupación de plazas de acuerdo a la Dependencia (*continuada*)

DEPENDENCIA	vacante	ocupada	total	porc_vacante	porc_ocupada
UNIDAD MEDICINA FAM 75 (MORELIA)	4	119	123	3.25	96.75
HOSP PSIQUIATRIA	1	30	31	3.23	96.77
HOSP ESPECIALIDADES 25	11	332	343	3.21	96.79
HOSP GINECO OBSTETRICIA23	10	303	313	3.19	96.81
HOSP GRAL SUBZONA/MF 5 TIZIMIN	2	61	63	3.17	96.83
UNIDAD MEDICINA FAM 3	14	430	444	3.15	96.85
OOAD ESTATAL GUERRERO	1	31	32	3.12	96.88
UNIDAD MEDICINA FAM 13 CANCUN	2	62	64	3.12	96.88
HOSP GINECO/OBS/MF 7	6	189	195	3.08	96.92
UNIDAD MEDICINA FAM C/ UMAA 11 (231)	2	63	65	3.08	96.92
HOSP GRAL ZONA 2	8	255	263	3.04	96.96
OOAD ESTATAL DURANGO	1	32	33	3.03	96.97
OOAD ESTATAL TABASCO	1	32	33	3.03	96.97
UNIDAD MEDICINA FAM 32	7	224	231	3.03	96.97
UNIDAD MEDICINA FAM 64	8	259	267	3.00	97.00
HOSP GRAL ZONA 21 (TEPATITLAN)	4	130	134	2.99	97.01
UNIDAD MEDICINA FAM 69	2	65	67	2.99	97.01
UNIDAD MEDICINA FAM 78 (GUADALAJARA)	2	65	67	2.99	97.01
UNIDAD MEDICINA FAM 10	9	293	302	2.98	97.02
UNIDAD MEDICINA FAM 12	6	196	202	2.97	97.03
BANCO CENTRAL DE SANGRE	1	33	34	2.94	97.06
OOAD ESTATAL CAMPECHE	1	33	34	2.94	97.06
UNIDAD MED FAM C/HOSP 14	1	33	34	2.94	97.06
UNIDAD MEDICINA FAM 75	3	100	103	2.91	97.09
UNIDAD DE MEDICINA FAMILIAR No. 48	1	34	35	2.86	97.14
UNIDAD MEDICINA FAM 181	1	34	35	2.86	97.14
HOSPITAL GENERAL REGIONAL 251	12	410	422	2.84	97.16
UNIDAD MEDICINA FAM 57	5	173	178	2.81	97.19
HOSPITAL GENERAL REGIONAL 2	13	451	464	2.80	97.20
HOSP GINECO-PEDIATRIA (HERMOSILLO)	5	174	179	2.79	97.21
HOSP GRAL SUBZONA 7 (SN FCO DEL RINCON)	1	35	36	2.78	97.22
HOSP GRAL SUBZONA/MF 19	1	35	36	2.78	97.22
UNIDAD MEDICINA FAM 67	3	105	108	2.78	97.22
UNIDAD MEDICINA FAM No. 84 (TACICUARO)	1	35	36	2.78	97.22
UNIDAD MEDICINA FAM 170	2	71	73	2.74	97.26
UNIDAD MEDICINA FAM 73	4	143	147	2.72	97.28
UNIDAD MEDICA DE ATENCION AMBULATORIA 55	1	36	37	2.70	97.30
UNIDAD MEDICINA FAM 19	7	254	261	2.68	97.32
UNIDAD MEDICINA FAM 39 (TLAQUEPAQUE)	2	73	75	2.67	97.33
UNIDAD MEDICINA FAM 84	2	73	75	2.67	97.33
UNIDAD DE MEDICINA FAMILIAR 73	1	37	38	2.63	97.37
UNIDAD MED FAM C/HOSP 13	1	37	38	2.63	97.37
UNIDAD MEDICINA FAM 43 (GOMEZ PALACIO)	1	37	38	2.63	97.37
UNIDAD MEDICINA FAM 66 (CD OBREGON)	1	37	38	2.63	97.37



Tabla 44: Ocupación de plazas de acuerdo a la Dependencia (*continuada*)

DEPENDENCIA	vacante	ocupada	total	porc_vacante	porc_ocupada
UNIDAD MEDICINA FAM 62	3	112	115	2.61	97.39
UNIDAD MED FAM CON UMAA 52 (GUADALAJARA)	2	75	77	2.60	97.40
UNIDAD MED FAM C/HOSP 5 (EL SALTO)	1	38	39	2.56	97.44
UNIDAD MEDICINA FAMILIAR 60 JUAN PABLO	1	38	39	2.56	97.44
UNIDAD MEDICINA FAM 59 EL PARQUE	2	77	79	2.53	97.47
OAD REGIONAL NUEVO LEON	2	78	80	2.50	97.50
UNIDAD MEDICINA FAM 41	4	156	160	2.50	97.50
UNIDAD MEDICINA FAM 96	1	39	40	2.50	97.50
UNIDAD MEDICINA FAM 93 (TONALA)	2	80	82	2.44	97.56
UNIDAD MED FAM 177 (LAGOS DE MORENO)	1	41	42	2.38	97.62
UNIDAD MED FAM NO 23	2	83	85	2.35	97.65
OAD ESTATAL SAN LUIS POTOSI	1	42	43	2.33	97.67
UNIDAD MEDICINA FAM 14	4	169	173	2.31	97.69
HOSP GINECOPEDIATRIA 48 (LEON)	7	297	304	2.30	97.70
OAD REGIONAL BAJA CALIFORNIA	1	43	44	2.27	97.73
HOSP GRAL REGIONAL 12 BENITO JUAREZ	7	304	311	2.25	97.75
UNIDAD DE MEDICINA FAMILIAR 69	2	87	89	2.25	97.75
UNIDAD MEDICINA FAM 10 (GOMEZ PALACIO)	1	44	45	2.22	97.78
UNIDAD MEDICINA FAM 49 (DURANGO)	1	44	45	2.22	97.78
UNID MED FAM 179 PTO VALLARTA	1	45	46	2.17	97.83
UNIDAD MEDICINA FAM 38	4	180	184	2.17	97.83
UNIDAD MEDICINA FAM 61 LOS HEROES	1	45	46	2.17	97.83
UNIDAD MEDICINA FAM 79	4	180	184	2.17	97.83
UNIDAD MEDICINA FAM 82 (ZAMORA)	1	45	46	2.17	97.83
UNIDAD MEDICINA FAM 163	1	47	48	2.08	97.92
UNIDAD MEDICINA FAM 53 (ZAPOCAN)	2	94	96	2.08	97.92
UNIDAD MEDICA DE ATENCION AMBULATORIA 01	3	142	145	2.07	97.93
UNIDAD MEDICINA FAM 27	5	236	241	2.07	97.93
UNIDAD MEDICINA FAM 2	8	387	395	2.03	97.97
UNIDAD MEDICINA FAM 8	5	246	251	1.99	98.01
UNIDAD MEDICINA FAM 55	3	149	152	1.97	98.03
UNIDAD DE MEDICINA FAMILIAR 67	1	51	52	1.92	98.08
UNIDAD MEDICINA FAM 55 FRESNILLO ZACS	1	51	52	1.92	98.08
UNIDAD DE MED FAM NO 1	1	52	53	1.89	98.11
UNIDAD MEDICINA FAM 33	7	366	373	1.88	98.12
UNIDAD MEDICINA FAM 26	4	210	214	1.87	98.13
HOSP GRAL DE SUBZONA 10 (GUANAJUATO)	1	53	54	1.85	98.15
UNIDAD MEDICINA FAM 9	7	373	380	1.84	98.16
UNIDAD MEDICINA FAM 25	2	110	112	1.79	98.21
UNIDAD MEDICINA FAM 18	3	167	170	1.76	98.24
UNIDAD MEDICINA FAM 86	1	57	58	1.72	98.28
UNIDAD MEDICINA FAM 40	2	115	117	1.71	98.29
UNIDAD MEDICINA FAM 02 (HERMOSILLO)	1	58	59	1.69	98.31
UNIDAD MEDICINA FAM 13	3	175	178	1.69	98.31



Tabla 44: Ocupación de plazas de acuerdo a la Dependencia (*continuada*)

DEPENDENCIA	vacante	ocupada	total	porc_vacante	porc_ocupada
UNIDAD MEDICINA FAM 11 PLAYA DEL CARMEN	1	60	61	1.64	98.36
OOAD ESTATAL JALISCO	2	125	127	1.57	98.43
UNIDAD MED FAM No 13	1	63	64	1.56	98.44
UNIDAD MEDICINA FAM 24	2	127	129	1.55	98.45
UNIDAD MEDICINA FAM 46 CUL	1	64	65	1.54	98.46
UNIDAD MED FAM CON UMAA 53 (G PALACIO)	1	65	66	1.52	98.48
UNIDAD MED FISICA	1	69	70	1.43	98.57
UNIDAD MEDICINA FAM 35 CULIACAN	1	69	70	1.43	98.57
UNIDAD MEDICINA FAM 44 (DURANGO)	1	73	74	1.35	98.65
UNIDAD DE MEDICINA FAMILIAR / UMAA 39	1	78	79	1.27	98.73
UNIDAD MEDICINA FAMILIAR CON UMAA 161	1	78	79	1.27	98.73
UNIDAD MEDICINA FAM 171 (ZAPOCAN)	1	80	81	1.23	98.77
HOSP GINECOOBSTETRCIA221	2	164	166	1.20	98.80
OOAD ESTATAL SONORA	1	85	86	1.16	98.84
UNIDAD MEDICINA FAM 82	1	85	86	1.16	98.84
UNIDAD MEDICINA FAM 16	3	258	261	1.15	98.85
HOSP GRAL SUBZONA/MF 08	1	88	89	1.12	98.88
UNIDAD MEDICINA FAM 5	4	353	357	1.12	98.88
UNIDAD MEDICINA FAM 53 (LEON)	1	91	92	1.09	98.91
UNIDAD MEDICINA FAM 80 (MORELIA)	1	102	103	0.97	99.03
UNIDAD MEDICINA FAM 34 (GUADALAJARA)	1	113	114	0.88	99.12
UNIDAD MEDICINA FAM 17	2	228	230	0.87	99.13
UNIDAD MEDICINA FAM 30	1	125	126	0.79	99.21
UNIDAD MEDICINA FAM 28	1	200	201	0.50	99.50
HOSP ESPECIALIDADES 1 (LEON)	2	433	435	0.46	99.54
ALBERCA OLIMPICA	0	2	2	0.00	100.00
CENTRO DE SEG SOCIAL (COLIMA)	0	1	1	0.00	100.00
CENTRO VACACIONAL IMSS METEPEC	0	1	1	0.00	100.00
CENTRO VACACIONAL LA TRINIDAD	0	1	1	0.00	100.00
CENTRO VACACIONAL OAXTEPEC	0	3	3	0.00	100.00
CONS EXTERNA ESPEC	0	1	1	0.00	100.00
CONS MED 09 FCA MEXIQUITO	0	1	1	0.00	100.00
CONS MED 10 FCA STA ANITA	0	1	1	0.00	100.00
CONSULT MED 03 EJ 11 DE ABRI	0	2	2	0.00	100.00
CONSULT MED NO 36 TAPILULA	0	2	2	0.00	100.00
CONSULTORIO MED 9 PUNTA ALLEN	0	1	1	0.00	100.00
CONSULTORIO MED 18 HGSMF5	0	2	2	0.00	100.00
CONSULTORIO MED 19 HGSMF5	0	15	15	0.00	100.00
CONSULTORIO MED 21 HGSMF2	0	2	2	0.00	100.00
CONSULTORIO MED 22 HGZMF1	0	2	2	0.00	100.00
CONSULTORIO MED CFE UMF 2	0	2	2	0.00	100.00
CONSULTORIO MED HGZ/MF 35 TLACOTALPAN	0	1	1	0.00	100.00
CONSULTORIO MED HGZ/MF 4	0	6	6	0.00	100.00
CONSULTORIO MED NO 08	0	1	1	0.00	100.00



Tabla 44: Ocupación de plazas de acuerdo a la Dependencia (*continuada*)

DEPENDENCIA	vacante	ocupada	total	porc_vacante	porc_ocupada
CONSULTORIO MED SO HGZMF1	0	1	1	0.00	100.00
CONSULTORIO MED UMF 27	0	4	4	0.00	100.00
CONSULTORIO MED UMF No 2 (HERMOSILLO)	0	8	8	0.00	100.00
CONSULTORIO MEDICO	0	3	3	0.00	100.00
CONSULTORIO MEDICO 10 AKUMAL	0	1	1	0.00	100.00
CONSULTORIO MEDICO 15	0	2	2	0.00	100.00
CONSULTORIO MEDICO 15 SAN JOSE TZAL	0	1	1	0.00	100.00
CONSULTORIO MEDICO 22	0	3	3	0.00	100.00
CONSULTORIO MEDICO 24 DZEMUL	0	1	1	0.00	100.00
CONSULTORIO MEDICO 25 BACA	0	1	1	0.00	100.00
CONSULTORIO MEDICO 26 CANSAH CAB	0	2	2	0.00	100.00
CONSULTORIO MEDICO 27 DZILAM GLEZ	0	1	1	0.00	100.00
CONSULTORIO MEDICO 29 SUMA	0	1	1	0.00	100.00
CONSULTORIO MEDICO 3 UMF 6	0	1	1	0.00	100.00
CONSULTORIO MEDICO 30 TEMAX	0	1	1	0.00	100.00
CONSULTORIO MEDICO 34 CACALCHEN	0	3	3	0.00	100.00
CONSULTORIO MEDICO 36 HOCTUN	0	3	3	0.00	100.00
CONSULTORIO MEDICO 37 HOCABA	0	1	1	0.00	100.00
CONSULTORIO MEDICO 38 TAHMEK	0	1	1	0.00	100.00
CONSULTORIO MEDICO 40 HUHI	0	1	1	0.00	100.00
CONSULTORIO MEDICO 43 TIMUCUY	0	1	1	0.00	100.00
CONSULTORIO MEDICO 47 CHOCHOLA	0	1	1	0.00	100.00
CONSULTORIO MEDICO 48 ABALA	0	1	1	0.00	100.00
CONSULTORIO MEDICO 5 UMF 6	0	1	1	0.00	100.00
CONSULTORIO MEDICO 51 CHICXULUB	0	1	1	0.00	100.00
CONSULTORIO MEDICO 7	0	1	1	0.00	100.00
CONSULTORIO MEDICO HECELCHACAN	0	1	1	0.00	100.00
CONSULTORIO MEDICO No 18	0	5	5	0.00	100.00
CONSULTORIO MEDICO No 32 TEPAKAN	0	1	1	0.00	100.00
CONSULTORIO MEDICO No 33 TEKANTO	0	1	1	0.00	100.00
CONSULTORIO MEDICO No 35 TEKAL VENEGAS	0	1	1	0.00	100.00
CONSULTORIO MEDICO NO 39 HOMUN	0	1	1	0.00	100.00
CONSULTORIO MEDICO NO 42 SEYE	0	1	1	0.00	100.00
CONSULTORIO MEDICO NO 44 TECOH	0	3	3	0.00	100.00
CONSULTORIO MEDICO No 45 TEKIT	0	1	1	0.00	100.00
CONSULTORIO MEDICO UMF 1	0	1	1	0.00	100.00
CONSULTORIO MEDICO UMF 11	0	2	2	0.00	100.00
CONSULTORIO MEDICO UMF 14	0	2	2	0.00	100.00
CONSULTORIO MEDICO UMF 37	0	4	4	0.00	100.00
CONSULTORIO MEDICO UMF 50	0	3	3	0.00	100.00
CONSULTORIO MEDICO UMFH51 J CARRANZA	0	2	2	0.00	100.00
CONSULTORIO MEDICO VIESCA UMF 83	0	1	1	0.00	100.00
DIRECCION DE ADMINISTRACION	0	14	14	0.00	100.00
DIRECCION DE OPERACION Y EVALUACION	0	12	12	0.00	100.00



Tabla 44: Ocupación de plazas de acuerdo a la Dependencia (*continuada*)

DEPENDENCIA	vacante	ocupada	total	porc_vacante	porc_ocupada
DIRECCION GENERAL	0	3	3	0.00	100.00
DIRECCION JURIDICA	0	6	6	0.00	100.00
GUARD H MAD ASEG (POZA RICA)	0	1	1	0.00	100.00
GUARD H MAD ASEG 03 (ALV OBREGON 217)	0	1	1	0.00	100.00
GUARD H MAD ASEG 08 (MIGUEL CABRERA 44)	0	1	1	0.00	100.00
GUARD H MAD ASEG 1 (JALAPA)	0	1	1	0.00	100.00
GUARD H MAD ASEG 1 (JUAREZ)	0	1	1	0.00	100.00
GUARD H MAD ASEG 1 TEHUACAN	0	1	1	0.00	100.00
GUARD H MAD ASEG 1(VERACRUZ)	0	1	1	0.00	100.00
GUARD H MAD ASEG 10 (GPE VICTORIA 9)	0	1	1	0.00	100.00
GUARD H MAD ASEG 17 (ORIENTE 253 SUR 12)	0	1	1	0.00	100.00
GUARD H MAD ASEG 19 (ERMITA IXTAPA 407)	0	1	1	0.00	100.00
GUARD H MAD ASEG 2 (CHIH)	0	1	1	0.00	100.00
GUARD H MAD ASEG 2 (JUAREZ)	0	2	2	0.00	100.00
GUARD H MAD ASEG 2 (PUEBLA)	0	1	1	0.00	100.00
GUARD H MAD ASEG 20 (SN FDO 279 TLALPAN)	0	1	1	0.00	100.00
GUARD H MAD ASEG 22 (ERMITA IXTAPAL 940)	0	1	1	0.00	100.00
GUARD H MAD ASEG 24 (CALZ TLALPAN 3329)	0	1	1	0.00	100.00
GUARD H MAD ASEG 27 (AV MORELOS 162)	0	1	1	0.00	100.00
GUARD H MAD ASEG 28 (CALZ VIGA 157 159)	0	1	1	0.00	100.00
GUARD H MAD ASEG 29 (E ZAPATA 6 COYUYA)	0	1	1	0.00	100.00
GUARD H MAD ASEG 3	0	2	2	0.00	100.00
GUARD H MAD ASEG 3 (CHIH)	0	1	1	0.00	100.00
GUARD H MAD ASEG 3 (PUEBLA)	0	1	1	0.00	100.00
GUARD H MAD ASEG 30 (EUGENIA 200)	0	1	1	0.00	100.00
GUARD H MAD ASEG 33 (AV SN JERONIMO 33)	0	1	1	0.00	100.00
GUARD H MAD ASEG 38 (AGRICULTURA 96)	0	1	1	0.00	100.00
GUARD H MAD ASEG 4	0	1	1	0.00	100.00
GUARD H MAD ASEG 4 (CHIH)	0	1	1	0.00	100.00
GUARD H MAD ASEG 4 (JUAREZ)	0	1	1	0.00	100.00
GUARD H MAD ASEG 40 (MADRID 40)	0	1	1	0.00	100.00
GUARD H MAD ASEG 49 (DR GARCIA DIEGO 175)	0	1	1	0.00	100.00
GUARD H MAD ASEG 5	0	2	2	0.00	100.00
GUARD H MAD ASEG 5 (CHIH)	0	1	1	0.00	100.00
GUARD H MAD ASEG 7 (NIÑO PERDIDO 630)	0	1	1	0.00	100.00
GUARDERIA HIJOS MADRES ASEGURADAS No. 01	0	1	1	0.00	100.00
GUARDERIA HIJOS MADRES ASEGURADAS NO. 03	0	9	9	0.00	100.00
GUARDERIA HIJOS MADRES ASEGURADAS NO. 04	0	5	5	0.00	100.00
GUARDERIA HIJOS MADRES ASEGURADAS NO. 06	0	3	3	0.00	100.00
GUARDERIA HIJOS MADRES ASEGURADAS NO. 07	0	1	1	0.00	100.00
GUARDERIA HIJOS MADRES ASEGURADAS NO. 09	0	1	1	0.00	100.00
GUARDERIA HIJOS MADRES ASEGURADAS NO. 11	0	1	1	0.00	100.00
GUARDERIA HIJOS MADRES ASEGURADAS NO. 12	0	1	1	0.00	100.00
GUARDERIA HIJOS MADRES ASEGURADAS NO. 13	0	1	1	0.00	100.00



Tabla 44: Ocupación de plazas de acuerdo a la Dependencia *(continuada)*

DEPENDENCIA	vacante	ocupada	total	porc_vacante	porc_ocupada
GUARDERIA HIJOS MADRES ASEGURADAS NO. 14	0	1	1	0.00	100.00
GUARDERIA HIJOS MADRES ASEGURADAS NO. 15	0	1	1	0.00	100.00
GUARDERIA HIJOS MADRES ASEGURADAS NO. 18	0	1	1	0.00	100.00
GUARDERIA HIJOS MADRES ASEGURADAS NO. 21	0	1	1	0.00	100.00
GUARDERIA HIJOS MADRES ASEGURADAS NO. 23	0	1	1	0.00	100.00
GUARDERIA HIJOS MADRES ASEGURADAS NO. 26	0	1	1	0.00	100.00
GUARDERIA HIJOS MADRES ASEGURADAS NO. 32	0	1	1	0.00	100.00
GUARDERIA HIJOS MADRES ASEGURADAS NO. 34	0	1	1	0.00	100.00
GUARDERIA HIJOS MADRES ASEGURADAS NO. 35	0	1	1	0.00	100.00
GUARDERIA HIJOS MADRES ASEGURADAS NO. 36	0	1	1	0.00	100.00
GUARDERIA HIJOS MADRES ASEGURADAS NO. 37	0	1	1	0.00	100.00
GUARDERIA HIJOS MADRES ASEGURADAS NO. 39	0	1	1	0.00	100.00
GUARDERIA HIJOS MADRES ASEGURADAS NO. 41	0	1	1	0.00	100.00
GUARDERIA HIJOS MADRES ASEGURADAS NO. 43	0	1	1	0.00	100.00
GUARDERIA HIJOS MADRES ASEGURADAS NO. 44	0	1	1	0.00	100.00
GUARDERIA HIJOS MADRES ASEGURADAS NO. 45	0	1	1	0.00	100.00
GUARDERIA HIJOS MADRES ASEGURADAS NO. 46	0	1	1	0.00	100.00
GUARDERIA HIJOS MADRES ASEGURADAS NO. 47	0	1	1	0.00	100.00
GUARDERIA HIJOS MADRES ASEGURADAS NO. 52	0	1	1	0.00	100.00
GUARDERIA HIJOS MADRES EMP IMSS III	0	2	2	0.00	100.00
GUARDERIA HIJOS MADRES EMPLEA IMSS VII	0	1	1	0.00	100.00
GUARDERIA HIJOS MADRES EMPLEADAS IMSS V	0	1	1	0.00	100.00
GUARDERIA HIJOS MADRES EMPLEADAS IMSS VI	0	1	1	0.00	100.00
GUARDERIA HIJOS MADRES EMPLEADAS NO. 01	0	1	1	0.00	100.00
GUARDERIA HIJOS MADRES EMPLEADAS NO. 02	0	2	2	0.00	100.00
GUARDERIA HIJOS MADRES EMPLEADAS NO. 04	0	2	2	0.00	100.00
GUARDERIA HIJOS MADRES EMPLEADAS NO. 08	0	1	1	0.00	100.00
HOSP GRAL SUBZONA/MF 28	0	16	16	0.00	100.00
HOSP GRAL SUBZONA/MF 3 MOTUL	0	59	59	0.00	100.00
HOSP GRAL SUBZONA/MF 6 (COSTA HILLO)	0	39	39	0.00	100.00
HOSPITALIZACION EXT HGR45	0	5	5	0.00	100.00
LABORATORIO DE CITOLOGIA EXFOLIATIVA	0	3	3	0.00	100.00
OFICINA ALTERNA DELEGACIONAL CD JUAREZ	0	28	28	0.00	100.00
OFNA AUX NIVEL D HUAJUAPAN	0	1	1	0.00	100.00
OAD ESTATAL 1 NOROESTE	0	42	42	0.00	100.00
OAD ESTATAL 3 SUROESTE	0	70	70	0.00	100.00
OAD ESTATAL 4 SURESTE	0	35	35	0.00	100.00
OAD ESTATAL HIDALGO	0	61	61	0.00	100.00
OAD ESTATAL MORELOS	0	34	34	0.00	100.00
OAD ESTATAL NAYARIT	0	58	58	0.00	100.00
OAD ESTATAL OAXACA	0	83	83	0.00	100.00
OAD ESTATAL PUEBLA	0	63	63	0.00	100.00
OAD ESTATAL QUERETARO	0	37	37	0.00	100.00
OAD ESTATAL QUINTANA ROO	0	17	17	0.00	100.00



Tabla 44: Ocupación de plazas de acuerdo a la Dependencia (*continuada*)

DEPENDENCIA	vacante	ocupada	total	porc_vacante	porc_ocupada
OOAD ESTATAL SINALOA	0	65	65	0.00	100.00
OOAD ESTATAL TLAXCALA	0	25	25	0.00	100.00
OOAD REGIONAL BAJA CALIFORNIA SUR	0	39	39	0.00	100.00
OOAD REGIONAL COLIMA	0	26	26	0.00	100.00
OOAD REGIONAL MICHOACAN	0	57	57	0.00	100.00
PTO DE FABRICA HGS/MF 23	0	2	2	0.00	100.00
PTO DE FCA 72 UMF 61	0	3	3	0.00	100.00
PTO ENF 39 UMF 31	0	1	1	0.00	100.00
PTO ENFER TERMoeLECTRICA	0	1	1	0.00	100.00
PTO ENFERM 103 HGS/MF 2	0	1	1	0.00	100.00
PTO ENFERM 125 UMF 81	0	1	1	0.00	100.00
PTO ENFERM 130 HGS/MF 7	0	7	7	0.00	100.00
PTO ENFERM 20	0	2	2	0.00	100.00
PTO ENFERM 47 UMF 10	0	1	1	0.00	100.00
PTO ENFERM 5 UMF 12	0	1	1	0.00	100.00
PTO ENFERM 92 UMF/H 3	0	1	1	0.00	100.00
PTO ENFERM FFCC UMF 5 E CANDELARIA	0	1	1	0.00	100.00
PTO ENFERM HGZ/MF 1 A V BONFIL	0	1	1	0.00	100.00
PTO ENFERM UMF 10	0	1	1	0.00	100.00
PTO FABRICA EST CHURUBUSCO UMF 15	0	2	2	0.00	100.00
PTO FABRICA TRANSP ELECT DF UMF 15	0	1	1	0.00	100.00
PTO FCA 41 UMF 32	0	3	3	0.00	100.00
PTO FCA 63 HGZ 11	0	2	2	0.00	100.00
PTO FCA 69 CFE HGS/MF 26	0	5	5	0.00	100.00
PTO FCA 75 UMF 60	0	1	1	0.00	100.00
PTO FCA AHMSA 34 HGZ/MF 7	0	4	4	0.00	100.00
PTO FCA CFE UMF 10	0	2	2	0.00	100.00
PTO FCA CFE UMF 38	0	1	1	0.00	100.00
PTO FCA CFE UMF 45	0	2	2	0.00	100.00
PTO FCA CFE UMF 5	0	1	1	0.00	100.00
PTO FCA CFE UMF/H 19	0	1	1	0.00	100.00
PTO FCA CIA MINERA UMF 21	0	3	3	0.00	100.00
PTO FCA FF CC UMF 29	0	6	6	0.00	100.00
PTO FCA HGZ/MF 36	0	5	5	0.00	100.00
PTO FCA PLANTA TERMO CFE	0	1	1	0.00	100.00
PTO FCA PTA CFE UMF 61	0	3	3	0.00	100.00
PTO FCA SAN ESPA/OL UMF 5	0	1	1	0.00	100.00
PTO FCA TAMBACA UMF/H 12	0	1	1	0.00	100.00
PTO FCA UMF 30	0	1	1	0.00	100.00
PUESTO DE ENFERMERA CENASE U M F 22	0	1	1	0.00	100.00
PUESTO DE FABRICA CHAPULTEPEC U M F No	0	2	2	0.00	100.00
REHABILITACION INTEGRAL	0	8	8	0.00	100.00
SUBDELEG AFIL COBRANZA (JUAREZ I)	0	1	1	0.00	100.00
TALLER DE PROTESIS Y ORTESIS	0	1	1	0.00	100.00



Tabla 44: Ocupación de plazas de acuerdo a la Dependencia (*continuada*)

DEPENDENCIA	vacante	ocupada	total	porc_vacante	porc_ocupada
U DE INV BIOMEDICA ONCOLOGICA GENOMICA	0	3	3	0.00	100.00
U INV EPIDEM SERV SALUD AREA ENVEJ S XXI	0	4	4	0.00	100.00
U INV MED EPID CLIN H ESPEC S XXI	0	6	6	0.00	100.00
U INV MED EPID CLIN H PED S XXI	0	8	8	0.00	100.00
U INV MED M REPROD HGO4	0	11	11	0.00	100.00
U INVEST MED ENF INFEY PARASIT S XXI	0	13	13	0.00	100.00
U INVEST EPIDEM Y SERVS DE SALUD S XXI	0	5	5	0.00	100.00
U INVEST MED EN FARMACOLOGIA S XXI	0	4	4	0.00	100.00
U INVEST MED EN NUTRICION S XXI	0	4	4	0.00	100.00
U INVEST MED EN BIOQUIM S XXI	0	7	7	0.00	100.00
U INVEST MED EN ENF METABOLICAS S XXI	0	5	5	0.00	100.00
U INVEST MED EN GENET HUMANA S XXI	0	8	8	0.00	100.00
U INVEST MED EN INMUNOQUIM S XXI	0	5	5	0.00	100.00
U INVEST MED ENF ENDOCRINAS S XXI	0	8	8	0.00	100.00
U INVEST MED ENF NEFROLOGICAS S XXI	0	6	6	0.00	100.00
U INVEST MED ENF NEUROL S XXI	0	8	8	0.00	100.00
UNID DE MEDICINA FAMILIAR 57 (IRAPUATO)	0	56	56	0.00	100.00
UNID INVEST MED TROMB HEMOSTA ATEROGENES	0	4	4	0.00	100.00
UNID MED FAM C/HOSP 12 (DOLORES HIDALGO)	0	15	15	0.00	100.00
UNID MED FAM/HOSP 24 (P NUEVO DINAMITA)	0	7	7	0.00	100.00
UNID MEDICINA FAM 25 (JARAL DEL BERRIO)	0	5	5	0.00	100.00
UNID MEDICINA FAM 38 (SN J DE ITURBIDE)	0	17	17	0.00	100.00
UNID MEDICINA FAM 52 (SN FCO DEL RINCON)	0	21	21	0.00	100.00
UNID MEDICINA FAM C/UMAA 57 (TANCITARO)	0	4	4	0.00	100.00
UNIDAD DE DET Y DIAG CLINICA DE MAMA 1	0	13	13	0.00	100.00
UNIDAD DE INTELIGENCIA PREVENTIVA	0	1	1	0.00	100.00
UNIDAD DE INVESTIG MED EN OTONEUROLOGIA	0	2	2	0.00	100.00
UNIDAD DE INVESTIGACION	0	1	1	0.00	100.00
UNIDAD DE INVESTIGACION MEDICA	0	2	2	0.00	100.00
UNIDAD DE MED FAM NO 9	0	38	38	0.00	100.00
UNIDAD DE MEDICINA FAM 11	0	51	51	0.00	100.00
UNIDAD DE MEDICINA FAM 67	0	25	25	0.00	100.00
UNIDAD DE MEDICINA FAMILIAR 01	0	58	58	0.00	100.00
UNIDAD DE MEDICINA FAMILIAR 164	0	26	26	0.00	100.00
UNIDAD DE MEDICINA FAMILIAR 17	0	24	24	0.00	100.00
UNIDAD DE MEDICINA FAMILIAR 181	0	29	29	0.00	100.00
UNIDAD DE MEDICINA FAMILIAR 25	0	52	52	0.00	100.00
UNIDAD DE MEDICINA FAMILIAR 31	0	1	1	0.00	100.00
UNIDAD DE MEDICINA FAMILIAR 38	0	9	9	0.00	100.00
UNIDAD DE MEDICINA FAMILIAR 58	0	16	16	0.00	100.00
UNIDAD DE MEDICINA FAMILIAR 64 (NOGALES)	0	18	18	0.00	100.00
UNIDAD DE MEDICINA FAMILIAR 68	0	53	53	0.00	100.00
UNIDAD DE MEDICINA FAMILIAR 71	0	39	39	0.00	100.00
UNIDAD DE MEDICINA FAMILIAR 91	0	27	27	0.00	100.00



Tabla 44: Ocupación de plazas de acuerdo a la Dependencia (*continuada*)

DEPENDENCIA	vacante	ocupada	total	porc_vacante	porc_ocupada
UNIDAD DE MEDICINA FAMILIAR No 7	0	45	45	0.00	100.00
UNIDAD DE MEDICINA FAMILIAR NO. 59	0	35	35	0.00	100.00
UNIDAD DE MEDICINA FAMILIAR NO. 72	0	15	15	0.00	100.00
UNIDAD INVEST ANALISI SINTESIS EVIDENCIA	0	3	3	0.00	100.00
UNIDAD INVESTIGACION BIOMEDICA 01	0	4	4	0.00	100.00
UNIDAD MED FAM 34 (A MARTINEZ ADAME)	0	9	9	0.00	100.00
UNIDAD MED FAM 41 (SANTIAGO PAPASQUIARO)	0	11	11	0.00	100.00
UNIDAD MED FAM 57 (IXTLAHUACAN DEL RIO)	0	8	8	0.00	100.00
UNIDAD MED FAM C/HOSP (CORTAZAR)	0	18	18	0.00	100.00
UNIDAD MED FAM C/HOSP 10	0	13	13	0.00	100.00
UNIDAD MED FAM C/HOSP 11 (SN M ALLENDE)	0	17	17	0.00	100.00
UNIDAD MED FAM C/HOSP 11(VICAM)	0	8	8	0.00	100.00
UNIDAD MED FAM C/HOSP 16 (TECALITLAN)	0	10	10	0.00	100.00
UNIDAD MED FAM C/HOSP 17 (ATENQUIQUE)	0	1	1	0.00	100.00
UNIDAD MED FAM C/HOSP 17 LAGUNA CHICA	0	5	5	0.00	100.00
UNIDAD MED FAM C/HOSP 18	0	1	1	0.00	100.00
UNIDAD MED FAM C/HOSP 18 (ZITACUARO)	0	13	13	0.00	100.00
UNIDAD MED FAM C/HOSP 19	0	14	14	0.00	100.00
UNIDAD MED FAM C/HOSP 19 (CD HIDALGO)	0	15	15	0.00	100.00
UNIDAD MED FAM C/HOSP 2 PROGRESO	0	14	14	0.00	100.00
UNIDAD MED FAM C/HOSP 26	0	10	10	0.00	100.00
UNIDAD MED FAM C/HOSP 26 (TARETAN)	0	14	14	0.00	100.00
UNIDAD MED FAM C/HOSP 28	0	5	5	0.00	100.00
UNIDAD MED FAM C/HOSP 29	0	3	3	0.00	100.00
UNIDAD MED FAM C/HOSP 29 ESCUINAPA	0	10	10	0.00	100.00
UNIDAD MED FAM C/HOSP 31	0	24	24	0.00	100.00
UNIDAD MED FAM C/HOSP 4	0	24	24	0.00	100.00
UNIDAD MED FAM C/HOSP 40 (CHAPALA)	0	13	13	0.00	100.00
UNIDAD MED FAM C/HOSP 40 NOPALTEPEC	0	4	4	0.00	100.00
UNIDAD MED FAM C/HOSP 44 TUXTILLA	0	3	3	0.00	100.00
UNIDAD MED FAM C/HOSP 47 AMATITLAN	0	5	5	0.00	100.00
UNIDAD MED FAM C/HOSP 49 GABINO BARREDA	0	3	3	0.00	100.00
UNIDAD MED FAM C/HOSP 50 CONKAL	0	11	11	0.00	100.00
UNIDAD MED FAM C/HOSP 50 CUATOTOLAPAN	0	3	3	0.00	100.00
UNIDAD MED FAM C/HOSP 51(PTO LIBERTAD)	0	7	7	0.00	100.00
UNIDAD MED FAM C/HOSP 56 ISLA	0	9	9	0.00	100.00
UNIDAD MED FAM C/HOSP 6 (CANATLAN)	0	10	10	0.00	100.00
UNIDAD MED FAM C/HOSP 64 (PURUANDIRO)	0	11	11	0.00	100.00
UNIDAD MED FAM C/HOSP 7 LAS COLORADAS	0	1	1	0.00	100.00
UNIDAD MED FAM C/HOSP 8	0	2	2	0.00	100.00
UNIDAD MED FAM C/HOSP 8 (SALVATIERRA)	0	15	15	0.00	100.00
UNIDAD MED FAM C/HOSP 9	0	9	9	0.00	100.00
UNIDAD MED FAM C/HOSP 9 (PENJAMO)	0	14	14	0.00	100.00
UNIDAD MED FAM NO 14	0	14	14	0.00	100.00



Tabla 44: Ocupación de plazas de acuerdo a la Dependencia (*continuada*)

DEPENDENCIA	vacante	ocupada	total	porc_vacante	porc_ocupada
UNIDAD MED FAM NO 16	0	15	15	0.00	100.00
UNIDAD MED FAM NO 21	0	4	4	0.00	100.00
UNIDAD MED FAM No 22	0	2	2	0.00	100.00
UNIDAD MED FAM NO 24	0	11	11	0.00	100.00
UNIDAD MED FAM No 26	0	5	5	0.00	100.00
UNIDAD MED FAM No 27	0	4	4	0.00	100.00
UNIDAD MED FAM NO 29	0	3	3	0.00	100.00
UNIDAD MED FAM NO 33	0	5	5	0.00	100.00
UNIDAD MED FAM NO 4	0	3	3	0.00	100.00
UNIDAD MED FAM NO 41	0	8	8	0.00	100.00
UNIDAD MED FAM NO 42	0	1	1	0.00	100.00
UNIDAD MED FAM NO 44	0	1	1	0.00	100.00
UNIDAD MED FAM NO 5	0	5	5	0.00	100.00
UNIDAD MED FAM NO 6	0	4	4	0.00	100.00
UNIDAD MED FAM No 7	0	7	7	0.00	100.00
UNIDAD MED FAM UMF 63	0	7	7	0.00	100.00
UNIDAD MED RURAL EM 21	0	8	8	0.00	100.00
UNIDAD MEDICA DE ATENCION AMBULATORIA	0	41	41	0.00	100.00
UNIDAD MEDICA RURAL EM 52	0	1	1	0.00	100.00
UNIDAD MEDICINA FAM 22	0	5	5	0.00	100.00
UNIDAD MEDICINA FAM 24	0	47	47	0.00	100.00
UNIDAD MEDICINA FAM 42	0	1	1	0.00	100.00
UNIDAD MEDICINA FAM 8 (LA EXPERIENCIA)	0	2	2	0.00	100.00
UNIDAD MEDICINA FAM 9 (PUERTO PE?ASCO)	0	14	14	0.00	100.00
UNIDAD MEDICINA FAM 02	0	10	10	0.00	100.00
UNIDAD MEDICINA FAM 03	0	11	11	0.00	100.00
UNIDAD MEDICINA FAM 05 (COMONFORT)	0	8	8	0.00	100.00
UNIDAD MEDICINA FAM 06	0	11	11	0.00	100.00
UNIDAD MEDICINA FAM 09	0	11	11	0.00	100.00
UNIDAD MEDICINA FAM 10 (JUNGAPEO)	0	1	1	0.00	100.00
UNIDAD MEDICINA FAM 10 CUITLAHUAC	0	9	9	0.00	100.00
UNIDAD MEDICINA FAM 10 JALPA	0	9	9	0.00	100.00
UNIDAD MEDICINA FAM 11 PARAJE NUEVO	0	3	3	0.00	100.00
UNIDAD MEDICINA FAM 120	0	49	49	0.00	100.00
UNIDAD MEDICINA FAM 128 (ACATIC)	0	7	7	0.00	100.00
UNIDAD MEDICINA FAM 13 (LA PALMA)	0	5	5	0.00	100.00
UNIDAD MEDICINA FAM 13 CHUBURNA	0	24	24	0.00	100.00
UNIDAD MEDICINA FAM 13 NOCHEBUENA	0	1	1	0.00	100.00
UNIDAD MEDICINA FAM 13 PASO DEL MACHO	0	12	12	0.00	100.00
UNIDAD MEDICINA FAM 14 KANASIN	0	18	18	0.00	100.00
UNIDAD MEDICINA FAM 14 (CUENCAME)	0	1	1	0.00	100.00
UNIDAD MEDICINA FAM 14 AMATLAN	0	4	4	0.00	100.00
UNIDAD MEDICINA FAM 14 CANCUN	0	64	64	0.00	100.00
UNIDAD MEDICINA FAM 14 SALAVERNA	0	1	1	0.00	100.00



Tabla 44: Ocupación de plazas de acuerdo a la Dependencia (*continuada*)

DEPENDENCIA	vacante	ocupada	total	porc_vacante	porc_ocupada
UNIDAD MEDICINA FAM 14 SILAO	0	25	25	0.00	100.00
UNIDAD MEDICINA FAM 15 LINDAVISTA	0	32	32	0.00	100.00
UNIDAD MEDICINA FAM 15 (ETCHOJOA)	0	4	4	0.00	100.00
UNIDAD MEDICINA FAM 15 CUICHAPA	0	4	4	0.00	100.00
UNIDAD MEDICINA FAM 15 TERMINAL	0	2	2	0.00	100.00
UNIDAD MEDICINA FAM 159 (JESUS MARIA)	0	6	6	0.00	100.00
UNIDAD MEDICINA FAM 16 (SAN PEDRO)	0	2	2	0.00	100.00
UNIDAD MEDICINA FAM 16 CHALCHIHUITES	0	1	1	0.00	100.00
UNIDAD MEDICINA FAM 16 KOMCHEM	0	5	5	0.00	100.00
UNIDAD MEDICINA FAM 16(STA CRUZ J ROSAS)	0	14	14	0.00	100.00
UNIDAD MEDICINA FAM 160 (CAPILLA DE GPE)	0	9	9	0.00	100.00
UNIDAD MEDICINA FAM 162 (MELAQUE)	0	11	11	0.00	100.00
UNIDAD MEDICINA FAM 17 (SORIA)	0	6	6	0.00	100.00
UNIDAD MEDICINA FAM 17 (VILLA JUAREZ)	0	11	11	0.00	100.00
UNIDAD MEDICINA FAM 17 LA COLORADA	0	1	1	0.00	100.00
UNIDAD MEDICINA FAM 178 (ZAPOCAN)	0	44	44	0.00	100.00
UNIDAD MEDICINA FAM 18 (APASEO EL ALTO)	0	6	6	0.00	100.00
UNIDAD MEDICINA FAM 18 (COL MILITAR)	0	10	10	0.00	100.00
UNIDAD MEDICINA FAM 18 MOTZORONGO	0	3	3	0.00	100.00
UNIDAD MEDICINA FAM 182	0	22	22	0.00	100.00
UNIDAD MEDICINA FAM 182 (TESISTAN)	0	29	29	0.00	100.00
UNIDAD MEDICINA FAM 183	0	20	20	0.00	100.00
UNIDAD MEDICINA FAM 184	0	23	23	0.00	100.00
UNIDAD MEDICINA FAM 185	0	22	22	0.00	100.00
UNIDAD MEDICINA FAM 188	0	18	18	0.00	100.00
UNIDAD MEDICINA FAM 19 (LA CIUDAD)	0	4	4	0.00	100.00
UNIDAD MEDICINA FAM 19 (V DE SANTIAGO)	0	15	15	0.00	100.00
UNIDAD MEDICINA FAM 191	0	24	24	0.00	100.00
UNIDAD MEDICINA FAM 192	0	7	7	0.00	100.00
UNIDAD MEDICINA FAM 193	0	31	31	0.00	100.00
UNIDAD MEDICINA FAM 20 (JUPARE)	0	1	1	0.00	100.00
UNIDAD MEDICINA FAM 20 ACATLAN	0	5	5	0.00	100.00
UNIDAD MEDICINA FAM 20 CAUCEL	0	47	47	0.00	100.00
UNIDAD MEDICINA FAM 20 CEBALLOS	0	1	1	0.00	100.00
UNIDAD MEDICINA FAM 20 PERICOS	0	8	8	0.00	100.00
UNIDAD MEDICINA FAM 21 VICTOR ROSALES	0	13	13	0.00	100.00
UNIDAD MEDICINA FAM 22 (ABASOLO)	0	8	8	0.00	100.00
UNIDAD MEDICINA FAM 22 (PITIQUITO)	0	2	2	0.00	100.00
UNIDAD MEDICINA FAM 23 (APASEO EL GDE)	0	16	16	0.00	100.00
UNIDAD MEDICINA FAM 23 ENRIQUE ESTRADA	0	1	1	0.00	100.00
UNIDAD MEDICINA FAM 23 SAN JOSE DE TAPIA	0	1	1	0.00	100.00
UNIDAD MEDICINA FAM 24 (M DOBLADO)	0	8	8	0.00	100.00
UNIDAD MEDICINA FAM 24 (SANTA ANA)	0	10	10	0.00	100.00
UNIDAD MEDICINA FAM 24 SAN MIGUELITO	0	3	3	0.00	100.00



Tabla 44: Ocupación de plazas de acuerdo a la Dependencia (*continuada*)

DEPENDENCIA	vacante	ocupada	total	porc_vacante	porc_ocupada
UNIDAD MEDICINA FAM 24 YECAPIXTLA	0	22	22	0.00	100.00
UNIDAD MEDICINA FAM 246	0	5	5	0.00	100.00
UNIDAD MEDICINA FAM 247	0	3	3	0.00	100.00
UNIDAD MEDICINA FAM 25 (URES)	0	2	2	0.00	100.00
UNIDAD MEDICINA FAM 25 HUANUSCO	0	2	2	0.00	100.00
UNIDAD MEDICINA FAM 25 SAN JOSE DE ABAJO	0	5	5	0.00	100.00
UNIDAD MEDICINA FAM 25 TAMAZULA	0	4	4	0.00	100.00
UNIDAD MEDICINA FAM 26 (OCAMPO)	0	5	5	0.00	100.00
UNIDAD MEDICINA FAM 26 (YAVAROS)	0	3	3	0.00	100.00
UNIDAD MEDICINA FAM 26 JUAN ALDAMA	0	3	3	0.00	100.00
UNIDAD MEDICINA FAM 26 LA ENTRADA	0	2	2	0.00	100.00
UNIDAD MEDICINA FAM 26 LA PROVIDENCIA	0	3	3	0.00	100.00
UNIDAD MEDICINA FAM 27 (PURISIMA BUSTOS)	0	14	14	0.00	100.00
UNIDAD MEDICINA FAM 27 EL REFUGIO	0	3	3	0.00	100.00
UNIDAD MEDICINA FAM 27 SAN IGNACIO	0	3	3	0.00	100.00
UNIDAD MEDICINA FAM 28 (BACUM)	0	4	4	0.00	100.00
UNIDAD MEDICINA FAM 28 (ROMITA)	0	7	7	0.00	100.00
UNIDAD MEDICINA FAM 28 (STA CLARA)	0	7	7	0.00	100.00
UNIDAD MEDICINA FAM 28 JOACHIN	0	2	2	0.00	100.00
UNIDAD MEDICINA FAM 28 LORETO	0	10	10	0.00	100.00
UNIDAD MEDICINA FAM 29 (FCO JAVIER MINA)	0	4	4	0.00	100.00
UNIDAD MEDICINA FAM 29 (GOMEZ PALACIO)	0	4	4	0.00	100.00
UNIDAD MEDICINA FAM 29 (SAN D LA UNION)	0	3	3	0.00	100.00
UNIDAD MEDICINA FAM 29 LUIS MOYA	0	2	2	0.00	100.00
UNIDAD MEDICINA FAM 3 (QUIROGA)	0	6	6	0.00	100.00
UNIDAD MEDICINA FAM 30 (BERMEJILLO)	0	8	8	0.00	100.00
UNIDAD MEDICINA FAM 30 (S JOSE BACUM)	0	3	3	0.00	100.00
UNIDAD MEDICINA FAM 30 PIEDRAS NEGRAS	0	3	3	0.00	100.00
UNIDAD MEDICINA FAM 31 (GUACAMAYAS)	0	16	16	0.00	100.00
UNIDAD MEDICINA FAM 31 (STA CRUZ LUJAN)	0	6	6	0.00	100.00
UNIDAD MEDICINA FAM 31 IZAMAL	0	7	7	0.00	100.00
UNIDAD MEDICINA FAM 31 MOMAX	0	1	1	0.00	100.00
UNIDAD MEDICINA FAM 31 TEMAZCAL	0	7	7	0.00	100.00
UNIDAD MEDICINA FAM 31(PRIMERO MAYO)	0	1	1	0.00	100.00
UNIDAD MEDICINA FAM 32 (CUERAMARO)	0	5	5	0.00	100.00
UNIDAD MEDICINA FAM 32 (EL COYOTE)	0	4	4	0.00	100.00
UNIDAD MEDICINA FAM 32 EL VERGEL	0	3	3	0.00	100.00
UNIDAD MEDICINA FAM 33 (COCORIT)	0	22	22	0.00	100.00
UNIDAD MEDICINA FAM 33 (SAN MARCOS)	0	7	7	0.00	100.00
UNIDAD MEDICINA FAM 33 MORELOS	0	6	6	0.00	100.00
UNIDAD MEDICINA FAM 33 PICARDIAS	0	3	3	0.00	100.00
UNIDAD MEDICINA FAM 34 (CUAUHTEMOC)	0	3	3	0.00	100.00
UNIDAD MEDICINA FAM 34 (JARAL DEL PROG)	0	10	10	0.00	100.00
UNIDAD MEDICINA FAM 34 JUAN DIAZ C	0	12	12	0.00	100.00



Tabla 44: Ocupación de plazas de acuerdo a la Dependencia (*continuada*)

DEPENDENCIA	vacante	ocupada	total	porc_vacante	porc_ocupada
UNIDAD MEDICINA FAM 34 MARMOL	0	1	1	0.00	100.00
UNIDAD MEDICINA FAM 35 (PUEBLO NUEVO)	0	1	1	0.00	100.00
UNIDAD MEDICINA FAM 35 (PUEBLO YAQUI)	0	9	9	0.00	100.00
UNIDAD MEDICINA FAM 35 NORIA DE ANGELES	0	3	3	0.00	100.00
UNIDAD MEDICINA FAM 35 PEDRICEÑA	0	2	2	0.00	100.00
UNIDAD MEDICINA FAM 36 (QUETCHEHUECA)	0	5	5	0.00	100.00
UNIDAD MEDICINA FAM 36 OJOCALIENTE	0	12	12	0.00	100.00
UNIDAD MEDICINA FAM 37 MOC	0	86	86	0.00	100.00
UNIDAD MEDICINA FAM 38 (ALTAR)	0	3	3	0.00	100.00
UNIDAD MEDICINA FAM 38 CONCORDIA	0	2	2	0.00	100.00
UNIDAD MEDICINA FAM 38 TENEJAPAN	0	2	2	0.00	100.00
UNIDAD MEDICINA FAM 39 TABASCO	0	3	3	0.00	100.00
UNIDAD MEDICINA FAM 39 (ATOTONILCO)	0	1	1	0.00	100.00
UNIDAD MEDICINA FAM 39 CHAV TALAM	0	3	3	0.00	100.00
UNIDAD MEDICINA FAM 4 GUADALUPE	0	45	45	0.00	100.00
UNIDAD MEDICINA FAM 4 (ATEMAJAC DEL V)	0	17	17	0.00	100.00
UNIDAD MEDICINA FAM 4 (VILLA UNION)	0	1	1	0.00	100.00
UNIDAD MEDICINA FAM 4 ISLA MUJERES	0	3	3	0.00	100.00
UNIDAD MEDICINA FAM 40 (COALCOMAN)	0	1	1	0.00	100.00
UNIDAD MEDICINA FAM 40 (FCO SARABIA)	0	4	4	0.00	100.00
UNIDAD MEDICINA FAM 40 (SN JUAN DEL RIO)	0	2	2	0.00	100.00
UNIDAD MEDICINA FAM 40 (VILLAGRAN)	0	17	17	0.00	100.00
UNIDAD MEDICINA FAM 40 JAHUARA	0	4	4	0.00	100.00
UNIDAD MEDICINA FAM 41 (TARIMORO)	0	5	5	0.00	100.00
UNIDAD MEDICINA FAM 41(PAREDON COLORADO)	0	3	3	0.00	100.00
UNIDAD MEDICINA FAM 42 (ALAMOS)	0	6	6	0.00	100.00
UNIDAD MEDICINA FAM 42 (CUITZEO)	0	9	9	0.00	100.00
UNIDAD MEDICINA FAM 42 (TEPEHUANES)	0	1	1	0.00	100.00
UNIDAD MEDICINA FAM 42 PARAISO NOVILLERO	0	4	4	0.00	100.00
UNIDAD MEDICINA FAM 42 TEUL DE GLEZ ORTE	0	1	1	0.00	100.00
UNIDAD MEDICINA FAM 43 (CHURUMUCO)	0	2	2	0.00	100.00
UNIDAD MEDICINA FAM 43 (ROSARIO)	0	5	5	0.00	100.00
UNIDAD MEDICINA FAM 43 SAN BLAS	0	5	5	0.00	100.00
UNIDAD MEDICINA FAM 44 (ARANDAS)	0	12	12	0.00	100.00
UNIDAD MEDICINA FAM 44 (IRAPUATO)	0	5	5	0.00	100.00
UNIDAD MEDICINA FAM 44 (NACO)	0	3	3	0.00	100.00
UNIDAD MEDICINA FAM 44 VALPARAISO	0	2	2	0.00	100.00
UNIDAD MEDICINA FAM 45 (BAHIA LOBOS)	0	2	2	0.00	100.00
UNIDAD MEDICINA FAM 45 (IRAPUATO)	0	3	3	0.00	100.00
UNIDAD MEDICINA FAM 45 (MAPIMI)	0	9	9	0.00	100.00
UNIDAD MEDICINA FAM 45 MAZ	0	41	41	0.00	100.00
UNIDAD MEDICINA FAM 45 TLACOTALPAN	0	3	3	0.00	100.00
UNIDAD MEDICINA FAM 46 (GUANAJUATO)	0	2	2	0.00	100.00
UNIDAD MEDICINA FAM 46 (SAHUARIPA)	0	3	3	0.00	100.00



Tabla 44: Ocupación de plazas de acuerdo a la Dependencia (*continuada*)

DEPENDENCIA	vacante	ocupada	total	porc_vacante	porc_ocupada
UNIDAD MEDICINA FAM 47 (ACONCHI)	0	5	5	0.00	100.00
UNIDAD MEDICINA FAM 47 (LEON)	0	132	132	0.00	100.00
UNIDAD MEDICINA FAM 47 (ZAPOTLANEJO)	0	18	18	0.00	100.00
UNIDAD MEDICINA FAM 48 (HUETAMO)	0	5	5	0.00	100.00
UNIDAD MEDICINA FAM 48 (NAZAS)	0	1	1	0.00	100.00
UNIDAD MEDICINA FAM 48 CARLOS A CARRILLO	0	11	11	0.00	100.00
UNIDAD MEDICINA FAM 49 TIXKOKOB	0	9	9	0.00	100.00
UNIDAD MEDICINA FAM 49 (CELAYA)	0	82	82	0.00	100.00
UNIDAD MEDICINA FAM 49 EL ARBOLILLO	0	36	36	0.00	100.00
UNIDAD MEDICINA FAM 5 (GUANACEVI)	0	3	3	0.00	100.00
UNIDAD MEDICINA FAM 5 JEREZ ZACS	0	12	12	0.00	100.00
UNIDAD MEDICINA FAM 50	0	20	20	0.00	100.00
UNIDAD MEDICINA FAM 50 (ESQUEDA)	0	5	5	0.00	100.00
UNIDAD MEDICINA FAM 50 (GUANAJUATO)	0	25	25	0.00	100.00
UNIDAD MEDICINA FAM 50 (MARAVATIO)	0	8	8	0.00	100.00
UNIDAD MEDICINA FAM 50 COSALA	0	3	3	0.00	100.00
UNIDAD MEDICINA FAM 51 (GUADALAJARA)	0	75	75	0.00	100.00
UNIDAD MEDICINA FAM 51 (LEON)	0	86	86	0.00	100.00
UNIDAD MEDICINA FAM 52 (NOMBRE DE DIOS)	0	2	2	0.00	100.00
UNIDAD MEDICINA FAM 52 (SONOITA)	0	3	3	0.00	100.00
UNIDAD MEDICINA FAM 52 CA?ITAS DE F P	0	2	2	0.00	100.00
UNIDAD MEDICINA FAM 52 CUL	0	16	16	0.00	100.00
UNIDAD MEDICINA FAM 52CASA PALOMEQUE	0	39	39	0.00	100.00
UNIDAD MEDICINA FAM 53 (MARTE R GOMEZ)	0	9	9	0.00	100.00
UNIDAD MEDICINA FAM 53 AGUA DULCE	0	8	8	0.00	100.00
UNIDAD MEDICINA FAM 54 (MOCORITO)	0	2	2	0.00	100.00
UNIDAD MEDICINA FAM 54 (TLAQUEPAQUE)	0	44	44	0.00	100.00
UNIDAD MEDICINA FAM 54 IXMATLAHUACAN	0	3	3	0.00	100.00
UNIDAD MEDICINA FAM 54TICUL	0	10	10	0.00	100.00
UNIDAD MEDICINA FAM 55 TEXISTEPEC	0	2	2	0.00	100.00
UNIDAD MEDICINA FAM 56 (ESTACION ORTIZ)	0	1	1	0.00	100.00
UNIDAD MEDICINA FAM 57 (NAVOJOA)	0	8	8	0.00	100.00
UNIDAD MEDICINA FAM 57 JALTIPAN	0	9	9	0.00	100.00
UNIDAD MEDICINA FAM 57 LA CEIBA	0	54	54	0.00	100.00
UNIDAD MEDICINA FAM 58 (JOCOTEPEC)	0	12	12	0.00	100.00
UNIDAD MEDICINA FAM 58 (TEPALCATEPEC)	0	5	5	0.00	100.00
UNIDAD MEDICINA FAM 58 HUATUSCO	0	8	8	0.00	100.00
UNIDAD MEDICINA FAM 59 (NAVOJOA)	0	8	8	0.00	100.00
UNIDAD MEDICINA FAM 59 (TLAJOMULCO)	0	36	36	0.00	100.00
UNIDAD MEDICINA FAM 59 LAS CHOAPAS	0	8	8	0.00	100.00
UNIDAD MEDICINA FAM 6 (JIQUILPAN)	0	8	8	0.00	100.00
UNIDAD MEDICINA FAM 6 CARRILLO PTO	0	8	8	0.00	100.00
UNIDAD MEDICINA FAM 6 RIO GRANDE	0	11	11	0.00	100.00
UNIDAD MEDICINA FAM 60 (COLOTLAN)	0	8	8	0.00	100.00



Tabla 44: Ocupación de plazas de acuerdo a la Dependencia (*continuada*)

DEPENDENCIA	vacante	ocupada	total	porc_vacante	porc_ocupada
UNIDAD MEDICINA FAM 60 (NAVOJOA)	0	7	7	0.00	100.00
UNIDAD MEDICINA FAM 61 (NAVOJOA)	0	8	8	0.00	100.00
UNIDAD MEDICINA FAM 61 (TUZANTLA)	0	1	1	0.00	100.00
UNIDAD MEDICINA FAM 61 CORDOBA	0	56	56	0.00	100.00
UNIDAD MEDICINA FAM 62 (NAVOJOA)	0	7	7	0.00	100.00
UNIDAD MEDICINA FAM 62 (SAYULA)	0	10	10	0.00	100.00
UNIDAD MEDICINA FAM 62 MEDIAS AGUAS	0	1	1	0.00	100.00
UNIDAD MEDICINA FAM 63 (HERMOSILLO)	0	18	18	0.00	100.00
UNIDAD MEDICINA FAM 64 (TAPALPA)	0	9	9	0.00	100.00
UNIDAD MEDICINA FAM 65 (HERMOSILLO)	0	21	21	0.00	100.00
UNIDAD MEDICINA FAM 65 (VILLA MADERO)	0	5	5	0.00	100.00
UNIDAD MEDICINA FAM 66 (VILLA MAR)	0	3	3	0.00	100.00
UNIDAD MEDICINA FAM 66 COATZACOALCOS	0	7	7	0.00	100.00
UNIDAD MEDICINA FAM 67 (TOTOTLAN)	0	7	7	0.00	100.00
UNIDAD MEDICINA FAM 68 (VISTA HERMOSA)	0	7	7	0.00	100.00
UNIDAD MEDICINA FAM 7 (NUEVO IDEAL	0	8	8	0.00	100.00
UNIDAD MEDICINA FAM 70 (CAREYES)	0	7	7	0.00	100.00
UNIDAD MEDICINA FAM 71 (MORELIA)	0	5	5	0.00	100.00
UNIDAD MEDICINA FAM 72	0	12	12	0.00	100.00
UNIDAD MEDICINA FAM 73 (URUAPAN)	0	3	3	0.00	100.00
UNIDAD MEDICINA FAM 76 (TEOCUITATLAN)	0	7	7	0.00	100.00
UNIDAD MEDICINA FAM 76 (URUAPAN)	0	30	30	0.00	100.00
UNIDAD MEDICINA FAM 77 (LA PIEDAD)	0	29	29	0.00	100.00
UNIDAD MEDICINA FAM 78 (L CARDENAS)	0	16	16	0.00	100.00
UNIDAD MEDICINA FAM 79 (GUADALAJARA)	0	18	18	0.00	100.00
UNIDAD MEDICINA FAM 80 (CHIHUATLAN)	0	8	8	0.00	100.00
UNIDAD MEDICINA FAM 86 (SN M EL ALTO)	0	11	11	0.00	100.00
UNIDAD MEDICINA FAM 87	0	39	39	0.00	100.00
UNIDAD MEDICINA FAM 88 (GUADALAJARA)	0	41	41	0.00	100.00
UNIDAD MEDICINA FAM 89 (TLALPUJAHUA)	0	8	8	0.00	100.00
UNIDAD MEDICINA FAM 9 CONCEPCION DEL ORO	0	12	12	0.00	100.00
UNIDAD MEDICINA FAM 9 YANGA	0	7	7	0.00	100.00
UNIDAD MEDICINA FAM 91 (GUADALAJARA)	0	22	22	0.00	100.00
UNIDAD MEDICINA FAM 92 (GUADALAJARA)	0	74	74	0.00	100.00
UNIDAD MEDICINA FAM 95 (PONCITLAN)	0	12	12	0.00	100.00
UNIDAD MEDICINA FAM 98 (TEUCHITLAN)	0	7	7	0.00	100.00
UNIDAD MEDICINA FAM C/UMAA 55	0	75	75	0.00	100.00
UNIDAD MEDICINA FAM CON UMAA 180	0	65	65	0.00	100.00
UNIDAD MEDICINA FAM PARTICIPATIVA 03	0	4	4	0.00	100.00
UNIDAD MEDICINA FAM/H 31 ELROSARIO	0	10	10	0.00	100.00
ADMINISTRACION GENERAL CENTRO MEDICO	0	0	0	NA	NA
ADMON CONJ REFORMA	0	0	0	NA	NA
ADMON CONJ COLONIA	0	0	0	NA	NA
ADMON CONJ TOLEDO-TOKIO	0	0	0	NA	NA



Tabla 44: Ocupación de plazas de acuerdo a la Dependencia (*continuada*)

DEPENDENCIA	vacante	ocupada	total	porc_vacante	porc_ocupada
ADMON CONJUNTO DURANGO	0	0	0	NA	NA
ALMACEN BIENES EMBARGADOS	0	0	0	NA	NA
ALMACEN DE PROG ESPECIALES RED FRIA	0	0	0	NA	NA
ALMACEN GENERAL 2 CANCUN	0	0	0	NA	NA
ALMACEN GENERAL DELEGACIONAL	0	0	0	NA	NA
ALMACEN GRAL DELEG 2	0	0	0	NA	NA
ALMACEN GRAL DELEGACIONAL	0	0	0	NA	NA
ALMACEN NIVEL CENTRAL MEGAFARMACIA	0	0	0	NA	NA
ALMACEN TRANSITORIO CENTRAL	0	0	0	NA	NA
ALMACEN TRANSITORIO PONIENTE	0	0	0	NA	NA
AMBULANCIAS	0	0	0	NA	NA
APOYO A LA OPERACION SUR	0	0	0	NA	NA
BIOTERIO DE LA COORD INV MED	0	0	0	NA	NA
BODEGA DE VESTUARIO	0	0	0	NA	NA
C CAPACITACION Y PRODUCTI QRO	0	0	0	NA	NA
CEBIS OAXACA	0	0	0	NA	NA
CEBIS PUERTO ESCONDIDO	0	0	0	NA	NA
CEBIS SALINA CRUZ	0	0	0	NA	NA
CEBIS SAN MARTIN MEXICAPAN	0	0	0	NA	NA
CEBIS TUXTEPEC	0	0	0	NA	NA
CEBIS XOXCOTLAN	0	0	0	NA	NA
CEC TIERRA BLANCA	0	0	0	NA	NA
CECEM ATLIXCO	0	0	0	NA	NA
CECEM BENITO JUAREZ	0	0	0	NA	NA
CECEM BOSQUES DE MANZANILLA	0	0	0	NA	NA
CECEM EMPALME	0	0	0	NA	NA
CECEM LEON	0	0	0	NA	NA
CECEM LOMAS DE SAN MIGUEL	0	0	0	NA	NA
CECEM NUEVO CASAS GRANDES	0	0	0	NA	NA
CECEM PARRAL	0	0	0	NA	NA
CECEM SAN MARTIN TEXMELUCAN	0	0	0	NA	NA
CECEM SOR JUANA	0	0	0	NA	NA
CECEM TEHUACAN	0	0	0	NA	NA
CEN REG SEG TRAB CAP PROD	0	0	0	NA	NA
CEN REG SEG TRAB CAP PROD (COAT)	0	0	0	NA	NA
CENT CAPACITAC CALIDAD (PUERTO VALLARTA)	0	0	0	NA	NA
CENT CAPACITACION CALIDAD (LAGOS MORENO)	0	0	0	NA	NA
CENTR NAL DE CAP Y CALIDAD	0	0	0	NA	NA
CENTRAL DE SERVICIO	0	0	0	NA	NA
CENTRAL DE SERVICIOS	0	0	0	NA	NA
CENTRAL DE SERVICIOS (OBREGON)	0	0	0	NA	NA
CENTRO CAPACITACION Y CALIDAD (MORELIA)	0	0	0	NA	NA
CENTRO UNICO DE INF I GARCIA TELLEZ	0	0	0	NA	NA
CENTRO ARTESANAL CUAUHTEMOC	0	0	0	NA	NA



Tabla 44: Ocupación de plazas de acuerdo a la Dependencia (*continuada*)

DEPENDENCIA	vacante	ocupada	total	porc_vacante	porc_ocupada
CENTRO CAPACITACION Y CALID (L CARDENAS)	0	0	0	NA	NA
CENTRO CAPACITACION Y CALIDAD	0	0	0	NA	NA
CENTRO CAPACITACION Y CALIDAD (URUAPAN)	0	0	0	NA	NA
CENTRO CAPACITACION Y CALIDAD REGION SUR	0	0	0	NA	NA
CENTRO COMUNITARIO SNTSS	0	0	0	NA	NA
CENTRO DE ARTESANIAS INDEPENDENCIA	0	0	0	NA	NA
CENTRO DE CANJE TEQUESQUINAHUAC	0	0	0	NA	NA
CENTRO DE CAP Y CAL TUXTLA GUTIERREZ	0	0	0	NA	NA
CENTRO DE CAP Y CALIDAD (TLALPIZAHUAC)	0	0	0	NA	NA
CENTRO DE CAP Y CALIDAD CD VALLES	0	0	0	NA	NA
CENTRO DE CAP Y CALIDAD SN JUAN DEL RIO	0	0	0	NA	NA
CENTRO DE CAPACITACIO Y CAL NUEVA ROSITA	0	0	0	NA	NA
CENTRO DE CAPACITACION Y CAL	0	0	0	NA	NA
CENTRO DE CAPACITACION Y CAL (DURANGO)	0	0	0	NA	NA
CENTRO DE CAPACITACION Y CAL HERMOSILLO	0	0	0	NA	NA
CENTRO DE CAPACITACION Y CALIDAD	0	0	0	NA	NA
CENTRO DE CAPACITACION Y CALIDAD CHIH	0	0	0	NA	NA
CENTRO DE CAPACITACION Y CALIDAD ECATEPE	0	0	0	NA	NA
CENTRO DE CAPACITACION Y CALIDAD ENSENAD	0	0	0	NA	NA
CENTRO DE CAPACITACION Y CALIDAD FRESNI	0	0	0	NA	NA
CENTRO DE CAPACITACION Y CALIDAD GOMEZ P	0	0	0	NA	NA
CENTRO DE CAPACITACION Y CALIDAD JZ	0	0	0	NA	NA
CENTRO DE CAPACITACION Y CALIDAD NAUCAL	0	0	0	NA	NA
CENTRO DE CAPACITACION Y CALIDAD C JUAREZ	0	0	0	NA	NA
CENTRO DE SEG SOCIAL (CHETUMAL)	0	0	0	NA	NA
CENTRO DE SEG SOCIAL (CHOLULA)	0	0	0	NA	NA
CENTRO DE SEG SOCIAL (CIUDAD GUZMAN)	0	0	0	NA	NA
CENTRO DE SEG SOCIAL (CIUDAD SAHAGUN)	0	0	0	NA	NA
CENTRO DE SEG SOCIAL (COATEPEC)	0	0	0	NA	NA
CENTRO DE SEG SOCIAL (COATZACOALCOS)	0	0	0	NA	NA
CENTRO DE SEG SOCIAL (CORDOBA)	0	0	0	NA	NA
CENTRO DE SEG SOCIAL (COSAMALOAPAN)	0	0	0	NA	NA
CENTRO DE SEG SOCIAL (CUERNAVACA)	0	0	0	NA	NA
CENTRO DE SEG SOCIAL (FELIX AZUELA)	0	0	0	NA	NA
CENTRO DE SEG SOCIAL (GUADALAJARA)	0	0	0	NA	NA
CENTRO DE SEG SOCIAL (IZUCAR MATAMOROS)	0	0	0	NA	NA
CENTRO DE SEG SOCIAL (JIUTEPEC)	0	0	0	NA	NA
CENTRO DE SEG SOCIAL (JOJUTLA)	0	0	0	NA	NA
CENTRO DE SEG SOCIAL (LAGOS DE MORENO)	0	0	0	NA	NA
CENTRO DE SEG SOCIAL (LAZARO CARDENAS)	0	0	0	NA	NA
CENTRO DE SEG SOCIAL (LOS REYES)	0	0	0	NA	NA
CENTRO DE SEG SOCIAL (MERCED)	0	0	0	NA	NA
CENTRO DE SEG SOCIAL (MERIDA)	0	0	0	NA	NA
CENTRO DE SEG SOCIAL (MORELIA)	0	0	0	NA	NA



Tabla 44: Ocupación de plazas de acuerdo a la Dependencia (*continuada*)

DEPENDENCIA	vacante	ocupada	total	porc_vacante	porc_ocupada
CENTRO DE SEG SOCIAL (MORELOS)	0	0	0	NA	NA
CENTRO DE SEG SOCIAL (OAXACA)	0	0	0	NA	NA
CENTRO DE SEG SOCIAL (OCOTLAN)	0	0	0	NA	NA
CENTRO DE SEG SOCIAL (ORIZABA)	0	0	0	NA	NA
CENTRO DE SEG SOCIAL (PACHUCA)	0	0	0	NA	NA
CENTRO DE SEG SOCIAL (PUEBLA)	0	0	0	NA	NA
CENTRO DE SEG SOCIAL (PUENTE DE IXTLA)	0	0	0	NA	NA
CENTRO DE SEG SOCIAL (TEPEYAC)	0	0	0	NA	NA
CENTRO DE SEG SOCIAL (TLALQUITENANGO)	0	0	0	NA	NA
CENTRO DE SEG SOCIAL (TLALTIZAPAN)	0	0	0	NA	NA
CENTRO DE SEG SOCIAL (TUXPAN)	0	0	0	NA	NA
CENTRO DE SEG SOCIAL (VILLA DE AYALA)	0	0	0	NA	NA
CENTRO DE SEG SOCIAL (XALAPA)	0	0	0	NA	NA
CENTRO DE SEG SOCIAL (YAUTEPEC)	0	0	0	NA	NA
CENTRO DE SEG SOCIAL (ZACATECAS)	0	0	0	NA	NA
CENTRO DE SEG SOCIAL (ZACATEPEC)	0	0	0	NA	NA
CENTRO DE SEG SOCIAL (ZARAGOZA)	0	0	0	NA	NA
CENTRO DE SEG SOCIAL (ACAPULCO)	0	0	0	NA	NA
CENTRO DE SEG SOCIAL (AGUASCALIENTES)	0	0	0	NA	NA
CENTRO DE SEG SOCIAL (AHOME)	0	0	0	NA	NA
CENTRO DE SEG SOCIAL (ANAHUAC)	0	0	0	NA	NA
CENTRO DE SEG SOCIAL (AVILA CAMACHO)	0	0	0	NA	NA
CENTRO DE SEG SOCIAL (AZCAPOTZALCO)	0	0	0	NA	NA
CENTRO DE SEG SOCIAL (BOCA DEL RIO)	0	0	0	NA	NA
CENTRO DE SEG SOCIAL (CAMPECHE)	0	0	0	NA	NA
CENTRO DE SEG SOCIAL (CASA DEL JUBILADO)	0	0	0	NA	NA
CENTRO DE SEG SOCIAL (CD DEL CARMEN)	0	0	0	NA	NA
CENTRO DE SEG SOCIAL (CHALCO)	0	0	0	NA	NA
CENTRO DE SEG SOCIAL (CHIHUAHUA)	0	0	0	NA	NA
CENTRO DE SEG SOCIAL (CHILPANCINGO)	0	0	0	NA	NA
CENTRO DE SEG SOCIAL (CIUDAD JUAREZ)	0	0	0	NA	NA
CENTRO DE SEG SOCIAL (CIUDAD MANTE)	0	0	0	NA	NA
CENTRO DE SEG SOCIAL (CIUDAD OBREGON)	0	0	0	NA	NA
CENTRO DE SEG SOCIAL (CIUDAD VALLES)	0	0	0	NA	NA
CENTRO DE SEG SOCIAL (CONTRERAS)	0	0	0	NA	NA
CENTRO DE SEG SOCIAL (CULIACAN)	0	0	0	NA	NA
CENTRO DE SEG SOCIAL (DURANGO)	0	0	0	NA	NA
CENTRO DE SEG SOCIAL (GOMEZ PALACIO)	0	0	0	NA	NA
CENTRO DE SEG SOCIAL (GUADALUPE CERCADO)	0	0	0	NA	NA
CENTRO DE SEG SOCIAL (GUASAVE)	0	0	0	NA	NA
CENTRO DE SEG SOCIAL (HERMOSILLO)	0	0	0	NA	NA
CENTRO DE SEG SOCIAL (HUATABAMPO)	0	0	0	NA	NA
CENTRO DE SEG SOCIAL (IGUALA)	0	0	0	NA	NA
CENTRO DE SEG SOCIAL (INDEP MONTERREY)	0	0	0	NA	NA



Tabla 44: Ocupación de plazas de acuerdo a la Dependencia (*continuada*)

DEPENDENCIA	vacante	ocupada	total	porc_vacante	porc_ocupada
CENTRO DE SEG SOCIAL (INDEPENDENCIA)	0	0	0	NA	NA
CENTRO DE SEG SOCIAL (JUAN JOSE RIOS)	0	0	0	NA	NA
CENTRO DE SEG SOCIAL (LA PAZ)	0	0	0	NA	NA
CENTRO DE SEG SOCIAL (LEGARIA)	0	0	0	NA	NA
CENTRO DE SEG SOCIAL (LEON)	0	0	0	NA	NA
CENTRO DE SEG SOCIAL (LINARES)	0	0	0	NA	NA
CENTRO DE SEG SOCIAL (LINDA V SHANKA)	0	0	0	NA	NA
CENTRO DE SEG SOCIAL (LOS MOCHIS)	0	0	0	NA	NA
CENTRO DE SEG SOCIAL (LOS PINOS)	0	0	0	NA	NA
CENTRO DE SEG SOCIAL (MANZANILLO)	0	0	0	NA	NA
CENTRO DE SEG SOCIAL (MAZATLAN)	0	0	0	NA	NA
CENTRO DE SEG SOCIAL (MEXICALI)	0	0	0	NA	NA
CENTRO DE SEG SOCIAL (MONCLOVA)	0	0	0	NA	NA
CENTRO DE SEG SOCIAL (MONTEMORELOS)	0	0	0	NA	NA
CENTRO DE SEG SOCIAL (MONTERREY 1)	0	0	0	NA	NA
CENTRO DE SEG SOCIAL (NAVOJOA)	0	0	0	NA	NA
CENTRO DE SEG SOCIAL (NAVOLATO)	0	0	0	NA	NA
CENTRO DE SEG SOCIAL (NETZAHUALCOYOTL)	0	0	0	NA	NA
CENTRO DE SEG SOCIAL (NOGALES)	0	0	0	NA	NA
CENTRO DE SEG SOCIAL (NUEVO LAREDO)	0	0	0	NA	NA
CENTRO DE SEG SOCIAL (PIEDRAS NEGRAS)	0	0	0	NA	NA
CENTRO DE SEG SOCIAL (POZA RICA)	0	0	0	NA	NA
CENTRO DE SEG SOCIAL (PROGR INDUSTRIAL)	0	0	0	NA	NA
CENTRO DE SEG SOCIAL (PROGRESO NACIONAL)	0	0	0	NA	NA
CENTRO DE SEG SOCIAL (RUIZ CORTINEZ)	0	0	0	NA	NA
CENTRO DE SEG SOCIAL (S LUIS R COLORADO)	0	0	0	NA	NA
CENTRO DE SEG SOCIAL (SABINAS HIDALGO)	0	0	0	NA	NA
CENTRO DE SEG SOCIAL (SALTILLO)	0	0	0	NA	NA
CENTRO DE SEG SOCIAL (SAN ILDEFONSO)	0	0	0	NA	NA
CENTRO DE SEG SOCIAL (SAN LUIS POTOSI)	0	0	0	NA	NA
CENTRO DE SEG SOCIAL (SAN RAFAEL)	0	0	0	NA	NA
CENTRO DE SEG SOCIAL (SANTA CLARA)	0	0	0	NA	NA
CENTRO DE SEG SOCIAL (SANTA FE)	0	0	0	NA	NA
CENTRO DE SEG SOCIAL (TAPACHULA)	0	0	0	NA	NA
CENTRO DE SEG SOCIAL (TAXCO)	0	0	0	NA	NA
CENTRO DE SEG SOCIAL (TECOMAN)	0	0	0	NA	NA
CENTRO DE SEG SOCIAL (TEJAVANES)	0	0	0	NA	NA
CENTRO DE SEG SOCIAL (TEPIC)	0	0	0	NA	NA
CENTRO DE SEG SOCIAL (TEQUESQUINAHUAC)	0	0	0	NA	NA
CENTRO DE SEG SOCIAL (TEXCOCO)	0	0	0	NA	NA
CENTRO DE SEG SOCIAL (TIJUANA)	0	0	0	NA	NA
CENTRO DE SEG SOCIAL (TLALPAN)	0	0	0	NA	NA
CENTRO DE SEG SOCIAL (TLAPACOYAN)	0	0	0	NA	NA
CENTRO DE SEG SOCIAL (TLATILCO)	0	0	0	NA	NA



Tabla 44: Ocupación de plazas de acuerdo a la Dependencia (*continuada*)

DEPENDENCIA	vacante	ocupada	total	porc_vacante	porc_ocupada
CENTRO DE SEG SOCIAL (TLAXCALA)	0	0	0	NA	NA
CENTRO DE SEG SOCIAL (TOLUCA)	0	0	0	NA	NA
CENTRO DE SEG SOCIAL (TUXPAN)	0	0	0	NA	NA
CENTRO DE SEG SOCIAL (VILLAHERMOSA)	0	0	0	NA	NA
CENTRO DE SEG SOCIAL (ZIHUATANEJO)	0	0	0	NA	NA
CENTRO DE SEGURIDAD SOCIAL (CALPULALPAN)	0	0	0	NA	NA
CENTRO DE SEGURIDAD SOCIAL SABINAS	0	0	0	NA	NA
CENTRO DE SEGURIDAD SOCIAL SN JUAN ARAGO	0	0	0	NA	NA
CENTRO EXT CONOCI ESQUE MODIFICADO CECM	0	0	0	NA	NA
CENTRO INV DOCUM EN SALUD C E M	0	0	0	NA	NA
CENTRO REG SEG EN EL TRAB CAP Y PROD	0	0	0	NA	NA
CENTRO REG SEG TRAB CAPACIT Y PRODUCT 01	0	0	0	NA	NA
CENTRO SEG SOC (SN NICOLAS DE LOS GARZA)	0	0	0	NA	NA
CENTRO SEG SOCIAL (TEPEJI DEL RIO DE O)	0	0	0	NA	NA
CENTRO SEG SOCIAL (CADEREYTA DE JIMENEZ)	0	0	0	NA	NA
CENTRO SEG SOCIAL (CIUDAD DELICIAS)	0	0	0	NA	NA
CENTRO VACACIONAL LA MALINTZI	0	0	0	NA	NA
COMUNIC ELECT	0	0	0	NA	NA
COMUNICACION ELECT	0	0	0	NA	NA
COMUNICACIONES ELECTRICAS	0	0	0	NA	NA
CONSERV DIV DE INM CENTRALES	0	0	0	NA	NA
CONSERVACION DIV INM CENTR	0	0	0	NA	NA
CONSERVACION U MORELOS	0	0	0	NA	NA
CONSULTORIO MEDICO 2 UMF 6	0	0	0	NA	NA
CONSULTORIO MEDICO 28 DZIDZANTUN	0	0	0	NA	NA
CONSULTORIO MEDICO 8 XCALAC	0	0	0	NA	NA
COORDINACION REGIONAL AAQR 1	0	0	0	NA	NA
COORDINACION REGIONAL AAQR 10	0	0	0	NA	NA
COORDINACION REGIONAL AAQR 11	0	0	0	NA	NA
COORDINACION REGIONAL AAQR 3	0	0	0	NA	NA
COORDINACION REGIONAL AAQR 4	0	0	0	NA	NA
COORDINACION REGIONAL AAQR 5	0	0	0	NA	NA
COORDINACION REGIONAL AAQR 6	0	0	0	NA	NA
COORDINACION REGIONAL AAQR 7	0	0	0	NA	NA
COORDINACION REGIONAL AAQR 8	0	0	0	NA	NA
COORDINACION REGIONAL AAQR 9	0	0	0	NA	NA
CSS PARTICIPATIVO (GUANAJUATO)	0	0	0	NA	NA
CSS PARTICIPATIVO FRESNILLO	0	0	0	NA	NA
CTRO DE CAPACITACION Y CALIDAD MEXICALI	0	0	0	NA	NA
CTRO DE CAPACITACION Y CALIDAD SALI CRUZ	0	0	0	NA	NA
DEPARTAMENTO APOYO TECNICO	0	0	0	NA	NA
DEPARTAMENTO APOYO TECNICO 3 GUASAVE	0	0	0	NA	NA
DEPTO APOYO TEC OCCIDENTE	0	0	0	NA	NA
DEPTO CONST CONSERVACION	0	0	0	NA	NA



Tabla 44: Ocupación de plazas de acuerdo a la Dependencia (*continuada*)

DEPENDENCIA	vacante	ocupada	total	porc_vacante	porc_ocupada
DEPTO DE APOYO TECNICO	0	0	0	NA	NA
DEPTO SUBD CONSER U PERIF	0	0	0	NA	NA
DEPTO SUBD CONST CONSERV	0	0	0	NA	NA
DIREC INNOVACION Y DES TECNOLOGICO	0	0	0	NA	NA
DIRECCION DE FINANZAS	0	0	0	NA	NA
DIRECCION DE INCORPORACION Y RECAUDACION	0	0	0	NA	NA
DIRECCION DE PLAN PARA LA TRANSF INST	0	0	0	NA	NA
DIV S GRALES AREA TRANSP T Y AMB VIOL 16	0	0	0	NA	NA
DIV S GRALES CENTRACOM LA RAZA	0	0	0	NA	NA
DIV S GRALES MODULO CM LA RAZA	0	0	0	NA	NA
DIV S GRALES MODULO CMN	0	0	0	NA	NA
DIV SERVS GRALES MODULO 1	0	0	0	NA	NA
DIV SERVS GRALES MODULO 2	0	0	0	NA	NA
DIV SERVS GRALES MODULO 3	0	0	0	NA	NA
DIV SERVS GRALES MODULO 4	0	0	0	NA	NA
DIV SERVS GRALES MODULO 6	0	0	0	NA	NA
DIV SERVS GRALES MODULO 7	0	0	0	NA	NA
DIV SERVS GRALES MODULO 8	0	0	0	NA	NA
DIV SRVS GRALES MODULO 5	0	0	0	NA	NA
EL ANFORA UMF 6	0	0	0	NA	NA
ESCUELA DE ENFERMERIA	0	0	0	NA	NA
ESCUELA DE ENFERMERIA HERMOSILLO	0	0	0	NA	NA
ESCUELA DE ENFERMERIA MERIDA	0	0	0	NA	NA
ESCUELA DE ENFERMERIA OBREGON	0	0	0	NA	NA
ESCUELA DE ENFERMERIA SIGLO XXI	0	0	0	NA	NA
ESTACIONAMIENTO EMPLEADOS	0	0	0	NA	NA
GUARDERIA HIJOS MADRES ASEGURADAS NO. 48	0	0	0	NA	NA
HERBARIO C M N S XXI	0	0	0	NA	NA
HOSP GRAL SUBZONA 30 GUAMUCHIL	0	0	0	NA	NA
LABORATORIO DE SALUD EN EL TRABAJO	0	0	0	NA	NA
LABORATORIO SALUD EN EL TRABAJO	0	0	0	NA	NA
OF DIV APOYO TEC NOROESTE	0	0	0	NA	NA
OFICINA ALTERNA DELEGACIONAL	0	0	0	NA	NA
OFICINA ALTERNA DELEGACIONAL EN TIJUANA	0	0	0	NA	NA
OFICINA AUXILIAR NIVEL D	0	0	0	NA	NA
OFICINA AUXILIAR NIVEL D SN JOSE CABO	0	0	0	NA	NA
OFICINA AUXILIAR NIVEL D (ACAYUCAN)	0	0	0	NA	NA
OFICINA AUXILIAR NIVEL D (CAREYES)	0	0	0	NA	NA
OFICINA AUXILIAR NIVEL D (CIHUATLAN)	0	0	0	NA	NA
OFICINA AUXILIAR NIVEL D (COSOLAPA)	0	0	0	NA	NA
OFICINA AUXILIAR NIVEL D (HUATUSCO)	0	0	0	NA	NA
OFICINA AUXILIAR NIVEL D (ISLA)	0	0	0	NA	NA
OFICINA AUXILIAR NIVEL D (J DIAZ COVARR)	0	0	0	NA	NA
OFICINA AUXILIAR NIVEL D (JALTIPAN)	0	0	0	NA	NA



Tabla 44: Ocupación de plazas de acuerdo a la Dependencia (*continuada*)

DEPENDENCIA	vacante	ocupada	total	porc_vacante	porc_ocupada
OFICINA AUXILIAR NIVEL D (LAS CHOAPAS)	0	0	0	NA	NA
OFICINA AUXILIAR NIVEL D (MELAQUE)	0	0	0	NA	NA
OFICINA AUXILIAR NIVEL D (MINATITLAN)	0	0	0	NA	NA
OFICINA AUXILIAR NIVEL D (POTRERO)	0	0	0	NA	NA
OFICINA AUXILIAR NIVEL D (TIERRA BCA)	0	0	0	NA	NA
OFICINA AUXILIAR NIVEL D ATENGO	0	0	0	NA	NA
OFICINA AUXILIAR NIVEL D CD CONSTITUCION	0	0	0	NA	NA
OFICINA AUXILIAR NIVEL D MIAHUATLAN	0	0	0	NA	NA
OFICINA AUXILIAR NIVEL D PALENQUE	0	0	0	NA	NA
OFICINA AUXILIAR NIVEL D PICHUCALCO	0	0	0	NA	NA
OFICINA CATALOGO DE AVISOS ORIGINALES	0	0	0	NA	NA
OFICINA DELEGACIONAL ALTERNA	0	0	0	NA	NA
OFICINA DELEGACIONAL ALTERNA TUXTLA GTZ	0	0	0	NA	NA
OFICINAS ALTERNAS NAUCLPAN	0	0	0	NA	NA
OFICINA AUXILIAR NIVEL D	0	0	0	NA	NA
OFNA AUX D ATLIXCO	0	0	0	NA	NA
OFNA AUX D CALIPAN	0	0	0	NA	NA
OFNA AUX D HUAUCHINANGO	0	0	0	NA	NA
OFNA AUX D HUEJOTZINGO	0	0	0	NA	NA
OFNA AUX D SAN PEDRO CHOLULA	0	0	0	NA	NA
OFNA AUX D SN MARTIN TEXMELUCAN	0	0	0	NA	NA
OFNA AUX D TECAMACHALCO	0	0	0	NA	NA
OFNA AUX D TEPEACA	0	0	0	NA	NA
OFNA AUX D ZACATLAN	0	0	0	NA	NA
OFNA AUX D (HUATABAMPO)	0	0	0	NA	NA
OFNA AUX D (PUERTO PEÑASCO)	0	0	0	NA	NA
OFNA AUXILIAR NIVEL D JUCHITAN	0	0	0	NA	NA
OFNA AUXILIAR NIVEL D LOMA BONITA	0	0	0	NA	NA
OFNA AUXILIAR NIVEL D PINOTEPA	0	0	0	NA	NA
OFNA AUXILIAR NIVEL D TEHUANTEPEC	0	0	0	NA	NA
OFNA AUX NIVEL D 01 ACATIC	0	0	0	NA	NA
OFNA AUX NIVEL D 02 VALLE DE GPE	0	0	0	NA	NA
OFNA AUX NIVEL D 03 VILLA OBREGON	0	0	0	NA	NA
OFNA AUX NIVEL D 04 JESUS MARIA	0	0	0	NA	NA
OFNA AUX NIVEL D 05 OJUELOS	0	0	0	NA	NA
OFNA AUX NIVEL D 06 UNION SN ANTONIO	0	0	0	NA	NA
OFNA AUX NIVEL D 100 ATENGUILLO	0	0	0	NA	NA
OFNA AUX NIVEL D 101 GUACHINANGO	0	0	0	NA	NA
OFNA AUX NIVEL D 102 MIXTALAN	0	0	0	NA	NA
OFNA AUX NIVEL D 11 SN JULIAN	0	0	0	NA	NA
OFNA AUX NIVEL D 111 TUZCUECA	0	0	0	NA	NA
OFNA AUX NIVEL D 114	0	0	0	NA	NA
OFNA AUX NIVEL D 116 CHIQUILISTLAN	0	0	0	NA	NA
OFNA AUX NIVEL D 117 TENAMAXTLAN	0	0	0	NA	NA



Tabla 44: Ocupación de plazas de acuerdo a la Dependencia (*continuada*)

DEPENDENCIA	vacante	ocupada	total	porc_vacante	porc_ocupada
OFNA AUX NIVEL D 119 SN MARCOS	0	0	0	NA	NA
OFNA AUX NIVEL D 122 AMATITAN	0	0	0	NA	NA
OFNA AUX NIVEL D 39 TUXCACUESCO	0	0	0	NA	NA
OFNA AUX NIVEL D 40 ZAPOTITLAN DE VADILL	0	0	0	NA	NA
OFNA AUX NIVEL D 41 JILOTLAN DE DOLORES	0	0	0	NA	NA
OFNA AUX NIVEL D 43 QUITUPAN	0	0	0	NA	NA
OFNA AUX NIVEL D 45 TONAYA	0	0	0	NA	NA
OFNA AUX NIVEL D 52 VALLE DE JUAREZ	0	0	0	NA	NA
OFNA AUX NIVEL D 53 CUAUTITLAN	0	0	0	NA	NA
OFNA AUX NIVEL D 71 HUEJUQUILLA	0	0	0	NA	NA
OFNA AUX NIVEL D 72 TOTATICHÉ	0	0	0	NA	NA
OFNA AUX NIVEL D 73 VILLA GRO	0	0	0	NA	NA
OFNA AUXILIAR NIVEL D	0	0	0	NA	NA
OFNA CATALOGO AVISOS ORIGINALES	0	0	0	NA	NA
PERS CONSERV ALM DELEG	0	0	0	NA	NA
PERS CONSERV ALM GRAL	0	0	0	NA	NA
PERS CONSERV ALMACEN	0	0	0	NA	NA
PERS CONSERV OFNAS ADM	0	0	0	NA	NA
PERS CONSERV UNID PER	0	0	0	NA	NA
PERS CONSERV ZONA 4	0	0	0	NA	NA
PERS CONSERVACION DEL INCINERADOR	0	0	0	NA	NA
PERS DE CONSERV VELATORIO NO 1	0	0	0	NA	NA
PLANTA DE LAVADO	0	0	0	NA	NA
PLANTA INDUSTRIAL DE LAVADO	0	0	0	NA	NA
PLANTA LAVADO NORTE	0	0	0	NA	NA
PLANTA LAVADO ROPA	0	0	0	NA	NA
PLANTA LAVADO ROPA (ORIENTE)	0	0	0	NA	NA
PLANTA LAVADO ROPA (SUR)	0	0	0	NA	NA
PLANTA LAVADO ROPA CHIH	0	0	0	NA	NA
PLANTA LAVADO ROPA JUAREZ	0	0	0	NA	NA
PLANTA REPR GRAF DIV SERVS COMPLEMENTARI	0	0	0	NA	NA
PLANTA REPRODUC GRAFICAS	0	0	0	NA	NA
PROMOCION CULTURAL	0	0	0	NA	NA
PROMOCION CULTURAL EXT	0	0	0	NA	NA
PROY CONST DIV DE INM CENT	0	0	0	NA	NA
PTO DE FABRICA LA YESCA UMF 97	0	0	0	NA	NA
PTO ENF 76 HGZ/MF 24	0	0	0	NA	NA
PTO ENF MEDALLA DE ORO	0	0	0	NA	NA
PTO ENFER TEL MEX UMF 17	0	0	0	NA	NA
PTO ENFERM 103 UMF 60	0	0	0	NA	NA
PTO ENFERM 104 UMF 60	0	0	0	NA	NA
PTO ENFERM 109 UMF 60	0	0	0	NA	NA
PTO ENFERM 118 UMF 63	0	0	0	NA	NA
PTO ENFERM 120 UMF 61	0	0	0	NA	NA



Tabla 44: Ocupación de plazas de acuerdo a la Dependencia (*continuada*)

DEPENDENCIA	vacante	ocupada	total	porc_vacante	porc_ocupada
PTO ENFERM 121 UMF 63	0	0	0	NA	NA
PTO ENFERM 122 UMF 83	0	0	0	NA	NA
PTO ENFERM 126 HGSMF 28	0	0	0	NA	NA
PTO ENFERM 127 UMF 81	0	0	0	NA	NA
PTO ENFERM 131 UMF 86	0	0	0	NA	NA
PTO ENFERM 134 HGZ 21 (V DE GUADALUPE)	0	0	0	NA	NA
PTO ENFERM 136 HGZ 21 (V OBREGON)	0	0	0	NA	NA
PTO ENFERM 140 UMF/H 10	0	0	0	NA	NA
PTO ENFERM 143 UMF 69	0	0	0	NA	NA
PTO ENFERM 144 UMF 96	0	0	0	NA	NA
PTO ENFERM 147 UMF 77	0	0	0	NA	NA
PTO ENFERM 150 HGR 180	0	0	0	NA	NA
PTO ENFERM 152 UMF 75	0	0	0	NA	NA
PTO ENFERM 154 UMF 75	0	0	0	NA	NA
PTO ENFERM 156 UMF 58	0	0	0	NA	NA
PTO ENFERM 157 HGZ/MF 42	0	0	0	NA	NA
PTO ENFERM 158 HGZ/MF 42	0	0	0	NA	NA
PTO ENFERM 161 HGZ/MF 9 (COPALA)	0	0	0	NA	NA
PTO ENFERM 163 UMF 60	0	0	0	NA	NA
PTO ENFERM 19 UMF 6	0	0	0	NA	NA
PTO ENFERM 9 UMF 5	0	0	0	NA	NA
PTO FCA 12 ING POTRERO	0	0	0	NA	NA
PTO FCA 14 UMF 14 PEÑUELA	0	0	0	NA	NA
PTO FCA 20 UMF 1	0	0	0	NA	NA
PTO FCA AZARCOSA 38	0	0	0	NA	NA
PTO FCA CER CENTRAL UMF 2	0	0	0	NA	NA
PTO FCA CER IMPERIAL UMF2	0	0	0	NA	NA
PTO FCA CFE UMF 44	0	0	0	NA	NA
PTO FCA COBRE MEX UMF 2	0	0	0	NA	NA
PTO FCA COCA COLA UMF 2	0	0	0	NA	NA
PTO FCA DELHER UMF 2	0	0	0	NA	NA
PTO FCA HGZ/MF 1 CALKINI	0	0	0	NA	NA
PTO FCA ING PLAN DE AYAL	0	0	0	NA	NA
PTO FCA MUNDET UMF 2	0	0	0	NA	NA
PTO FCA NAL VIDRIO UMF 1	0	0	0	NA	NA
PTO FCA PALMOLIVE UMF 17	0	0	0	NA	NA
PTO FCA PTA CFC HGS/MF 33	0	0	0	NA	NA
PTO FCA TABMEX HGO/MF 13	0	0	0	NA	NA
PTO FCA TEL MEX UMF 1	0	0	0	NA	NA
RESID CONSER PERIFERICA 1OBRAS EXT	0	0	0	NA	NA
RESID CONSER PERIFERICA 2 UNID CONGRESOS	0	0	0	NA	NA
RESID CONSERV DIV INM CENTRALES	0	0	0	NA	NA
RESID CONSERV DIV INM CENTR	0	0	0	NA	NA
RESID CONSERV PERIF 01	0	0	0	NA	NA



Tabla 44: Ocupación de plazas de acuerdo a la Dependencia (*continuada*)

DEPENDENCIA	vacante	ocupada	total	porc_vacante	porc_ocupada
RESID CONSERV PERIF 02	0	0	0	NA	NA
RESID CONSERV PERIF 03	0	0	0	NA	NA
RESID CONSERV PERIF 04	0	0	0	NA	NA
RESID CONSERV PERIF 05	0	0	0	NA	NA
RESID CONSERV PERIF 06	0	0	0	NA	NA
RESID CONSERV PERIF 07	0	0	0	NA	NA
RESID CONSERV PERIF 08	0	0	0	NA	NA
RESID CONSERV PERIF 09	0	0	0	NA	NA
RESID CONSERV PERIF 1	0	0	0	NA	NA
RESID CONSERV PERIF 10	0	0	0	NA	NA
RESID CONSERV PERIF 11	0	0	0	NA	NA
RESID CONSERV PERIF 11 (COATZAC)	0	0	0	NA	NA
RESID CONSERV PERIF 12	0	0	0	NA	NA
RESID CONSERV PERIF 13	0	0	0	NA	NA
RESID CONSERV PERIF 14	0	0	0	NA	NA
RESID CONSERV PERIF 15	0	0	0	NA	NA
RESID CONSERV PERIF 16	0	0	0	NA	NA
RESID CONSERV PERIF 17	0	0	0	NA	NA
RESID CONSERV PERIF 18	0	0	0	NA	NA
RESID CONSERV PERIF 19	0	0	0	NA	NA
RESID CONSERV PERIF 2	0	0	0	NA	NA
RESID CONSERV PERIF 2 (ORIZABA)	0	0	0	NA	NA
RESID CONSERV PERIF 2 CHETUMAL	0	0	0	NA	NA
RESID CONSERV PERIF 20	0	0	0	NA	NA
RESID CONSERV PERIF 22	0	0	0	NA	NA
RESID CONSERV PERIF 23	0	0	0	NA	NA
RESID CONSERV PERIF 24	0	0	0	NA	NA
RESID CONSERV PERIF 25	0	0	0	NA	NA
RESID CONSERV PERIF 26	0	0	0	NA	NA
RESID CONSERV PERIF 27	0	0	0	NA	NA
RESID CONSERV PERIF 28	0	0	0	NA	NA
RESID CONSERV PERIF 29	0	0	0	NA	NA
RESID CONSERV PERIF 3	0	0	0	NA	NA
RESID CONSERV PERIF 4	0	0	0	NA	NA
RESID CONSERV PERIF 4 (CORDOBA)	0	0	0	NA	NA
RESID CONSERV PERIF 4 COZUMEL	0	0	0	NA	NA
RESID CONSERV PERIF 5	0	0	0	NA	NA
RESID CONSERV PERIF 5 (TIERRA BCA)	0	0	0	NA	NA
RESID CONSERV PERIF 5 FELIPE CARRILLO PU	0	0	0	NA	NA
RESID CONSERV PERIF 6	0	0	0	NA	NA
RESID CONSERV PERIF 6 (TRES VALLES)	0	0	0	NA	NA
RESID CONSERV PERIF 7	0	0	0	NA	NA
RESID CONSERV PERIF 8	0	0	0	NA	NA
RESID CONSERV PERIF 8 (C A CARRILLO)	0	0	0	NA	NA



Tabla 44: Ocupación de plazas de acuerdo a la Dependencia (*continuada*)

DEPENDENCIA	vacante	ocupada	total	porc_vacante	porc_ocupada
RESID CONSERV PERIF 9	0	0	0	NA	NA
RESID CONSERV PERIF NO 3	0	0	0	NA	NA
RESID CONSERV PERIF VIII	0	0	0	NA	NA
RESID CONSERV ZONA No 8	0	0	0	NA	NA
RESID CONSEV DIV INM CENTR	0	0	0	NA	NA
RESID DE CONSERV DIV INM CENTR	0	0	0	NA	NA
RESID SUPERVISION OBRAS	0	0	0	NA	NA
RESIDENCIA SUPERVISION OBRAS TLAQUEPAQ	0	0	0	NA	NA
RESIDENCIA DE CONSERVACION (HERMOSILLO)	0	0	0	NA	NA
RESIDENCIA DE CONSERVACION (OBREGON)	0	0	0	NA	NA
RESIDENCIA DE CONSERVACION PERIF 01	0	0	0	NA	NA
RESIDENCIA DE CONSERVACION PERIF 10	0	0	0	NA	NA
RESIDENCIA DE SUPERVISION DE OBRAS	0	0	0	NA	NA
SERVS BAS DIV INM CENTRALES	0	0	0	NA	NA
SERVS BASICOS	0	0	0	NA	NA
SERVS BASICOS ALMACEN	0	0	0	NA	NA
SERVS BASICOS DIV INM CENTR	0	0	0	NA	NA
SERVS BASICOS FORO C TRAB	0	0	0	NA	NA
SERVS BASICOS OFNAS ADVAS	0	0	0	NA	NA
SERVS BASICOS RESID 04	0	0	0	NA	NA
SERVS BASICOS RESID 08	0	0	0	NA	NA
SERVS BASICOS RESID CONS	0	0	0	NA	NA
SUBD AFIL COBRANZA (NACUZARI)	0	0	0	NA	NA
SUBD AFIL COBRANZA HIDALGO	0	0	0	NA	NA
SUBD AFIL COBRANZA JUAREZ	0	0	0	NA	NA
SUBD AFIL COBRANZA OCOTLAN	0	0	0	NA	NA
SUBD AFIL COBRANZA PTO VALLARTA	0	0	0	NA	NA
SUBD AFIL COBRANZA REFORMA-LIBERTAD	0	0	0	NA	NA
SUBD AFIL COBRANZA TEPATITLAN	0	0	0	NA	NA
SUBD AFIL COBRANZA CD GUZMAN	0	0	0	NA	NA
SUBD AFILIACION COBRANZA (HERMOSILLO)	0	0	0	NA	NA
SUBD AFILIACION COBRANZA (NAVOJOA)	0	0	0	NA	NA
SUBD AFIL COBRANZA (MAGD DE LAS SALINAS)	0	0	0	NA	NA
SUBD AFIL COBRANZA (STA MA LA RIBERA)	0	0	0	NA	NA
SUBDEL AFIL COB TAPACHULA	0	0	0	NA	NA
SUBDEL AFIL COB TUXTLA	0	0	0	NA	NA
SUBDELEG AFIL COBRANZA GOMEZ PALACIO	0	0	0	NA	NA
SUBDELEG AFIL COBRANZA (GUAYMAS)	0	0	0	NA	NA
SUBDELEG AFILIACION COBRANZA (CAMPECHE)	0	0	0	NA	NA
SUBDELEG AFILIACION COBRANZA (NOGALES)	0	0	0	NA	NA
SUBDELEG AFILIACION COBRANZA (OBREGON)	0	0	0	NA	NA
SUBDELEG AFIL COBRANZA ACAPULCO	0	0	0	NA	NA
SUBDELEG AFIL COBRANZA CD VALLES	0	0	0	NA	NA
SUBDELEG AFIL COBRANZA CUERNAVACA	0	0	0	NA	NA



Tabla 44: Ocupación de plazas de acuerdo a la Dependencia (*continuada*)

DEPENDENCIA	vacante	ocupada	total	porc_vacante	porc_ocupada
SUBDELEG AFIL COBRANZA DURANGO	0	0	0	NA	NA
SUBDELEG AFIL COBRANZA TEPIC	0	0	0	NA	NA
SUBDELEG AFIL COBRANZA TLAXCALA	0	0	0	NA	NA
SUBDELEG AFIL COBRANZA VILLAHERMOSA	0	0	0	NA	NA
SUBDELEG AFIL COBRANZA CARDENAS	0	0	0	NA	NA
SUBDELEG AFIL COBRANZA CD MANTE	0	0	0	NA	NA
SUBDELEG AFIL COBRANZA CD SAHAGUN	0	0	0	NA	NA
SUBDELEG AFIL COBRANZA CD VICTORIA	0	0	0	NA	NA
SUBDELEG AFIL COBRANZA CENTRO	0	0	0	NA	NA
SUBDELEG AFIL COBRANZA CUAUTLA	0	0	0	NA	NA
SUBDELEG AFIL COBRANZA ECATEPEC	0	0	0	NA	NA
SUBDELEG AFIL COBRANZA ENSENADA	0	0	0	NA	NA
SUBDELEG AFIL COBRANZA FRESNILLO	0	0	0	NA	NA
SUBDELEG AFIL COBRANZA GUERRERO	0	0	0	NA	NA
SUBDELEG AFIL COBRANZA IZUCAR	0	0	0	NA	NA
SUBDELEG AFIL COBRANZA JALAPA	0	0	0	NA	NA
SUBDELEG AFIL COBRANZA LOS MOCHIS	0	0	0	NA	NA
SUBDELEG AFIL COBRANZA MATAMOROS	0	0	0	NA	NA
SUBDELEG AFIL COBRANZA MATEHUALA	0	0	0	NA	NA
SUBDELEG AFIL COBRANZA MAZATLAN	0	0	0	NA	NA
SUBDELEG AFIL COBRANZA MERIDA (NORTE)	0	0	0	NA	NA
SUBDELEG AFIL COBRANZA POZA RICA	0	0	0	NA	NA
SUBDELEG AFIL COBRANZA PUEBLA SUR	0	0	0	NA	NA
SUBDELEG AFIL COBRANZA TAMPICO	0	0	0	NA	NA
SUBDELEG AFIL COBRANZA TEHUACAN	0	0	0	NA	NA
SUBDELEG AFIL COBRANZA TEZIUTLAN	0	0	0	NA	NA
SUBDELEG AFIL COBRANZA TIJUANA	0	0	0	NA	NA
SUBDELEG AFIL COBRANZA ZACATECAS	0	0	0	NA	NA
SUBDELEG AFIL COBRANZA (COATZAC)	0	0	0	NA	NA
SUBDELEG AFIL COBRANZA CABO SAN LUCAS	0	0	0	NA	NA
SUBDELEG AFIL COBRANZA CD ACUÑA	0	0	0	NA	NA
SUBDELEG AFIL COBRANZA CD REYNOSA	0	0	0	NA	NA
SUBDELEG AFIL COBRANZA CHILPANCINGO	0	0	0	NA	NA
SUBDELEG AFIL COBRANZA CULIACAN	0	0	0	NA	NA
SUBDELEG AFIL COBRANZA GUASAVE	0	0	0	NA	NA
SUBDELEG AFIL COBRANZA IGUALA	0	0	0	NA	NA
SUBDELEG AFIL COBRANZA LA PAZ	0	0	0	NA	NA
SUBDELEG AFIL COBRANZA LOS REYES LA PAZ	0	0	0	NA	NA
SUBDELEG AFIL COBRANZA MERIDA (SUR)	0	0	0	NA	NA
SUBDELEG AFIL COBRANZA NAUCALPAN	0	0	0	NA	NA
SUBDELEG AFIL COBRANZA NUEVO LAREDO	0	0	0	NA	NA
SUBDELEG AFIL COBRANZA PUEBLA NORTE	0	0	0	NA	NA
SUBDELEG AFIL COBRANZA SABINAS	0	0	0	NA	NA
SUBDELEG AFIL COBRANZA SALTILLO	0	0	0	NA	NA



Tabla 44: Ocupación de plazas de acuerdo a la Dependencia (*continuada*)

DEPENDENCIA	vacante	ocupada	total	porc_vacante	porc_ocupada
SUBDELEG AFIL COBRANZA SAN LUIS RIO COL	0	0	0	NA	NA
SUBDELEG AFIL COBRANZA SN ANDRES TUXTLA	0	0	0	NA	NA
SUBDELEG AFIL COBRANZA TECATE	0	0	0	NA	NA
SUBDELEG AFIL COBRANZA TLANEPANTLA	0	0	0	NA	NA
SUBDELEG AFIL COBRANZA TOLUCA	0	0	0	NA	NA
SUBDELEG AFIL COBRANZA TORREON	0	0	0	NA	NA
SUBDELEG AFIL COBRANZA TULA DE ALLENDE	0	0	0	NA	NA
SUBDELEG AFIL COBRANZA TULANCINGO	0	0	0	NA	NA
SUBDELEG AFIL COBRANZA VERACRUZ	0	0	0	NA	NA
SUBDELEG AFIL COBRANZA ZACATEPEC	0	0	0	NA	NA
SUBDELEG AFIL COBRANZA (AGUA PRIETA)	0	0	0	NA	NA
SUBDELEG AFIL COBRANZA (APODACA)	0	0	0	NA	NA
SUBDELEG AFIL COBRANZA (CD DEL CARMEN)	0	0	0	NA	NA
SUBDELEG AFIL COBRANZA (CHIHUAHUA)	0	0	0	NA	NA
SUBDELEG AFIL COBRANZA (CHURUBUSCO)	0	0	0	NA	NA
SUBDELEG AFIL COBRANZA (COLIMA)	0	0	0	NA	NA
SUBDELEG AFIL COBRANZA (CORDOBA)	0	0	0	NA	NA
SUBDELEG AFIL COBRANZA (CUAUHTEMOC)	0	0	0	NA	NA
SUBDELEG AFIL COBRANZA (DELICIAS)	0	0	0	NA	NA
SUBDELEG AFIL COBRANZA (HGO DEL PARRAL)	0	0	0	NA	NA
SUBDELEG AFIL COBRANZA (JUAREZ II)	0	0	0	NA	NA
SUBDELEG AFIL COBRANZA (LAZARO CARDENAS)	0	0	0	NA	NA
SUBDELEG AFIL COBRANZA (MANZANILLO)	0	0	0	NA	NA
SUBDELEG AFIL COBRANZA (MONTEMORELOS)	0	0	0	NA	NA
SUBDELEG AFIL COBRANZA (MORELIA)	0	0	0	NA	NA
SUBDELEG AFIL COBRANZA (NORESTE)	0	0	0	NA	NA
SUBDELEG AFIL COBRANZA (NOROESTE)	0	0	0	NA	NA
SUBDELEG AFIL COBRANZA (NORTE)	0	0	0	NA	NA
SUBDELEG AFIL COBRANZA (NVO CASAS GDES)	0	0	0	NA	NA
SUBDELEG AFIL COBRANZA (ORIZABA)	0	0	0	NA	NA
SUBDELEG AFIL COBRANZA (POLANCO)	0	0	0	NA	NA
SUBDELEG AFIL COBRANZA (QRO)	0	0	0	NA	NA
SUBDELEG AFIL COBRANZA (SN JUAN DEL RIO)	0	0	0	NA	NA
SUBDELEG AFIL COBRANZA (STA ANITA)	0	0	0	NA	NA
SUBDELEG AFIL COBRANZA (SUR)	0	0	0	NA	NA
SUBDELEG AFIL COBRANZA (SURESTE)	0	0	0	NA	NA
SUBDELEG AFIL COBRANZA (SUROESTE)	0	0	0	NA	NA
SUBDELEG AFIL COBRANZA (TECOMAN)	0	0	0	NA	NA
SUBDELEG AFIL COBRANZA (URUAPAN)	0	0	0	NA	NA
SUBDELEG AFIL COBRANZA (ZAMORA)	0	0	0	NA	NA
SUBDELEG AFIL COBRANZA (ZITACUARO)	0	0	0	NA	NA
SUBDELEG AFIL COBRANZA CAN CUN	0	0	0	NA	NA
SUBDELEG AFIL COBRANZA CELAYA	0	0	0	NA	NA
SUBDELEG AFIL COBRANZA CHETUMAL	0	0	0	NA	NA



Tabla 44: Ocupación de plazas de acuerdo a la Dependencia (*continuada*)

DEPENDENCIA	vacante	ocupada	total	porc_vacante	porc_ocupada
SUBDELEG AFIL COBRANZA GUANAJUATO	0	0	0	NA	NA
SUBDELEG AFIL COBRANZA HUATULCO	0	0	0	NA	NA
SUBDELEG AFIL COBRANZA IRAPUATO	0	0	0	NA	NA
SUBDELEG AFIL COBRANZA LEON	0	0	0	NA	NA
SUBDELEG AFIL COBRANZA MEXICALI	0	0	0	NA	NA
SUBDELEG AFIL COBRANZA MONCLOVA	0	0	0	NA	NA
SUBDELEG AFIL COBRANZA MTNEZ DE LA TORRE	0	0	0	NA	NA
SUBDELEG AFIL COBRANZA OAXACA	0	0	0	NA	NA
SUBDELEG AFIL COBRANZA PACHUCA	0	0	0	NA	NA
SUBDELEG AFIL COBRANZA PIEDRAS NEGRAS	0	0	0	NA	NA
SUBDELEG AFIL COBRANZA PLAYA DEL CARMEN	0	0	0	NA	NA
SUBDELEG AFIL COBRANZA SALAMANCA	0	0	0	NA	NA
SUBDELEG AFIL COBRANZA SALINA CRUZ	0	0	0	NA	NA
SUBDELEG AFIL COBRANZA TUXTEPEC	0	0	0	NA	NA
SUBDELEG AFIL COBRANZA ZIHUATANEJO	0	0	0	NA	NA
SUBDELEGACION AFIL COBRANZA (CABORCA)	0	0	0	NA	NA
SUBDELEGACION AFIL COB ORIENTE	0	0	0	NA	NA
SUBDELEGACION AFIL COBRANZA PONIENTE	0	0	0	NA	NA
SUBDELEGACION AFILIACION COBRANZA	0	0	0	NA	NA
SUBDLEG AFIL COBRANZA COSAMALOAPAN	0	0	0	NA	NA
TEATRO	0	0	0	NA	NA
TEATRO (TIJUANA)	0	0	0	NA	NA
TEATRO AGUASCALIENTES	0	0	0	NA	NA
TEATRO CAMPECHE	0	0	0	NA	NA
TEATRO CIUDAD JUAREZ	0	0	0	NA	NA
TEATRO CUAUHTÉMOC	0	0	0	NA	NA
TEATRO CULIACAN	0	0	0	NA	NA
TEATRO DURANGO	0	0	0	NA	NA
TEATRO FELIX AZUELA	0	0	0	NA	NA
TEATRO GUADALAJARA (IGNACIO LOPEZ TARSO)	0	0	0	NA	NA
TEATRO HIDALGO (IGNACIO RETES)	0	0	0	NA	NA
TEATRO INDEPENDENCIA	0	0	0	NA	NA
TEATRO ISABELA CORONA	0	0	0	NA	NA
TEATRO JULIO PRIETO	0	0	0	NA	NA
TEATRO LEGARIA	0	0	0	NA	NA
TEATRO LEON	0	0	0	NA	NA
TEATRO LOS MOCHIS	0	0	0	NA	NA
TEATRO MAZATLAN	0	0	0	NA	NA
TEATRO MORELIA (STELLA INDA)	0	0	0	NA	NA
TEATRO MORELOS	0	0	0	NA	NA
TEATRO QUERETARO	0	0	0	NA	NA
TEATRO SANTA FE	0	0	0	NA	NA
TEATRO TEPEYAC (CARMEN MONTEJO)	0	0	0	NA	NA
TEATRO TOLUCA	0	0	0	NA	NA



Tabla 44: Ocupación de plazas de acuerdo a la Dependencia (*continuada*)

DEPENDENCIA	vacante	ocupada	total	porc_vacante	porc_ocupada
TEATRO VILLAHERMOSA	0	0	0	NA	NA
TELEFONIA Y COMUNICACION	0	0	0	NA	NA
TIENDA (CULIACAN)	0	0	0	NA	NA
TIENDA EMPLEADOS IMSS	0	0	0	NA	NA
TIENDA EMPLEADOS IMSS COLIMA	0	0	0	NA	NA
TIENDA EMPLEADOS IMSS (CAMPECHE)	0	0	0	NA	NA
TIENDA EMPLEADOS IMSS (CD GUZMAN)	0	0	0	NA	NA
TIENDA EMPLEADOS IMSS (CD SAHAGUN)	0	0	0	NA	NA
TIENDA EMPLEADOS IMSS (CELAYA)	0	0	0	NA	NA
TIENDA EMPLEADOS IMSS (COSAMALOAPAN)	0	0	0	NA	NA
TIENDA EMPLEADOS IMSS (CUERNAVACA)	0	0	0	NA	NA
TIENDA EMPLEADOS IMSS (GOMEZ PALACIO)	0	0	0	NA	NA
TIENDA EMPLEADOS IMSS (GUADALAJARA)	0	0	0	NA	NA
TIENDA EMPLEADOS IMSS (GUASAVE)	0	0	0	NA	NA
TIENDA EMPLEADOS IMSS (INDEPENDENCIA)	0	0	0	NA	NA
TIENDA EMPLEADOS IMSS (IRAPUATO)	0	0	0	NA	NA
TIENDA EMPLEADOS IMSS (JALAPA)	0	0	0	NA	NA
TIENDA EMPLEADOS IMSS (LEON)	0	0	0	NA	NA
TIENDA EMPLEADOS IMSS (LOS MOCHIS)	0	0	0	NA	NA
TIENDA EMPLEADOS IMSS (MAZATLAN)	0	0	0	NA	NA
TIENDA EMPLEADOS IMSS (MINATITLAN)	0	0	0	NA	NA
TIENDA EMPLEADOS IMSS (MORELIA)	0	0	0	NA	NA
TIENDA EMPLEADOS IMSS (NIÑO PERDIDO)	0	0	0	NA	NA
TIENDA EMPLEADOS IMSS (OBLATOS)	0	0	0	NA	NA
TIENDA EMPLEADOS IMSS (ORIZABA)	0	0	0	NA	NA
TIENDA EMPLEADOS IMSS (PACHUCA)	0	0	0	NA	NA
TIENDA EMPLEADOS IMSS (T-1)	0	0	0	NA	NA
TIENDA EMPLEADOS IMSS (TEPEJI DE OCAMPO)	0	0	0	NA	NA
TIENDA EMPLEADOS IMSS (TIERRA BLANCA)	0	0	0	NA	NA
TIENDA EMPLEADOS IMSS (TLAXCALA)	0	0	0	NA	NA
TIENDA EMPLEADOS IMSS (TULANCINGO)	0	0	0	NA	NA
TIENDA EMPLEADOS IMSS (VERACRUZ)	0	0	0	NA	NA
TIENDA EMPLEADOS IMSS (VILLA COAPA)	0	0	0	NA	NA
TIENDA EMPLEADOS IMSS (ZAMORA)	0	0	0	NA	NA
TIENDA EMPLEADOS IMSS ACAPULCO	0	0	0	NA	NA
TIENDA EMPLEADOS IMSS CD JUAREZ	0	0	0	NA	NA
TIENDA EMPLEADOS IMSS CD VALLES	0	0	0	NA	NA
TIENDA EMPLEADOS IMSS CHETUMAL	0	0	0	NA	NA
TIENDA EMPLEADOS IMSS CHIHUAHUA	0	0	0	NA	NA
TIENDA EMPLEADOS IMSS CONCEPCION DEL ORO	0	0	0	NA	NA
TIENDA EMPLEADOS IMSS DELICIAS	0	0	0	NA	NA
TIENDA EMPLEADOS IMSS ENSENADA	0	0	0	NA	NA
TIENDA EMPLEADOS IMSS HUAJUAPAN DE LEON	0	0	0	NA	NA
TIENDA EMPLEADOS IMSS MATIAS ROMERO	0	0	0	NA	NA



Tabla 44: Ocupación de plazas de acuerdo a la Dependencia (*continuada*)

DEPENDENCIA	vacante	ocupada	total	porc_vacante	porc_ocupada
TIENDA EMPLEADOS IMSS MEXICALI	0	0	0	NA	NA
TIENDA EMPLEADOS IMSS MONCLOVA	0	0	0	NA	NA
TIENDA EMPLEADOS IMSS OAXACA	0	0	0	NA	NA
TIENDA EMPLEADOS IMSS PTO ESCONDIDO	0	0	0	NA	NA
TIENDA EMPLEADOS IMSS PUEBLA	0	0	0	NA	NA
TIENDA EMPLEADOS IMSS QUERETARO	0	0	0	NA	NA
TIENDA EMPLEADOS IMSS RIO GRANDE	0	0	0	NA	NA
TIENDA EMPLEADOS IMSS SALTILLO	0	0	0	NA	NA
TIENDA EMPLEADOS IMSS SOMBRERETE	0	0	0	NA	NA
TIENDA EMPLEADOS IMSS TAMPICO	0	0	0	NA	NA
TIENDA EMPLEADOS IMSS TAPACHULA	0	0	0	NA	NA
TIENDA EMPLEADOS IMSS TAXCO	0	0	0	NA	NA
TIENDA EMPLEADOS IMSS TIJUANA	0	0	0	NA	NA
TIENDA EMPLEADOS IMSS TLAXIACO	0	0	0	NA	NA
TIENDA EMPLEADOS IMSS TUXTEPEC	0	0	0	NA	NA
TIENDA EMPLEADOS IMSS TUXTLA GTZ	0	0	0	NA	NA
TIENDA EMPLEADOS IMSS ZACATECAS	0	0	0	NA	NA
TIENDA P/EMPL (HERMOSILLO)	0	0	0	NA	NA
TIENDA P/EMPL (OBREGON)	0	0	0	NA	NA
TIENDA SALUDABLE CMN SXXI	0	0	0	NA	NA
UNIDAD CONGRESOS CMN SIGLO XXI	0	0	0	NA	NA
UNIDAD CONGRESOS CNMSIGLO XXI	0	0	0	NA	NA
UNIDAD CUAUHEMOC	0	0	0	NA	NA
UNIDAD DE APOYO A LA OPERACION NO MED	0	0	0	NA	NA
UNIDAD DE MEDICINA FAMILIAR 18	0	0	0	NA	NA
UNIDAD DE MEDICINA FAMILIAR 22	0	0	0	NA	NA
UNIDAD DEPORTIVA	0	0	0	NA	NA
UNIDAD DEPORTIVA (PANCHON CONTRERAS)	0	0	0	NA	NA
UNIDAD DEPORTIVA (ZACAPU)	0	0	0	NA	NA
UNIDAD DEPORTIVA IMSS	0	0	0	NA	NA
UNIDAD DEPORTIVA MEXICALI	0	0	0	NA	NA
UNIDAD DEPORTIVA S N T S S INDEPENDENCIA	0	0	0	NA	NA
UNIDAD DEPORTIVA SNTSS	0	0	0	NA	NA
VELATORIO	0	0	0	NA	NA
VELATORIO CD JUAREZ	0	0	0	NA	NA
VELATORIO CHIHUAHUA	0	0	0	NA	NA
VELATORIO ECATEPEC	0	0	0	NA	NA
VELATORIO NO 1(TIPO A-C) DR OLVERA	0	0	0	NA	NA
VELATORIOS	0	0	0	NA	NA



Tabla 45: Ocupación de plazas de acuerdo a la Marca de Creación de Plaza

MCP	vacante	ocupada	total	porc_vacante	porc_ocupada
20	1	0	1	100.00	0.00
39	64	86	150	42.67	57.33
57	224	426	650	34.46	65.54
55	19	41	60	31.67	68.33
08	2	6	8	25.00	75.00
16	1	3	4	25.00	75.00
11	3	19	22	13.64	86.36
01	1329	8917	10246	12.97	87.03
34	157	1199	1356	11.58	88.42
28	38	302	340	11.18	88.82
21	1485	12764	14249	10.42	89.58
26	230	2233	2463	9.34	90.66
02	257	2628	2885	8.91	91.09
SP	7	80	87	8.05	91.95
MI	2971	39772	42743	6.95	93.05
18	2	32	34	5.88	94.12
29	13	212	225	5.78	94.22
03	278	4539	4817	5.77	94.23
04	174	2880	3054	5.70	94.30
35	72	1233	1305	5.52	94.48
36	20	359	379	5.28	94.72
07	22	483	505	4.36	95.64
19	18	563	581	3.10	96.90
17	2	103	105	1.90	98.10
10	39	2238	2277	1.71	98.29
32	2	144	146	1.37	98.63
13	0	1047	1047	0.00	100.00
14	0	1	1	0.00	100.00
15	0	203	203	0.00	100.00
22	0	1	1	0.00	100.00
23	0	1	1	0.00	100.00
24	0	13	13	0.00	100.00
25	0	2	2	0.00	100.00
31	0	13	13	0.00	100.00
42	0	3	3	0.00	100.00
48	0	4	4	0.00	100.00
0	0	0	0	NA	NA
05	0	0	0	NA	NA
09	0	0	0	NA	NA
30	0	0	0	NA	NA
33	0	0	0	NA	NA
38	0	0	0	NA	NA
40	0	0	0	NA	NA
45	0	0	0	NA	NA



Tabla 45: Ocupación de plazas de acuerdo a la Marca de Creación de Plaza (*continuada*)

MCP	vacante	ocupada	total	porc_vacante	porc_ocupada
46	0	0	0	NA	NA
47	0	0	0	NA	NA
49	0	0	0	NA	NA
50	0	0	0	NA	NA
51	0	0	0	NA	NA
52	0	0	0	NA	NA
53	0	0	0	NA	NA
54	0	0	0	NA	NA
56	0	0	0	NA	NA



Tabla 46: Ocupación de plazas de acuerdo a la Descripción del Horario

DESCRIP_HORARIO	vacante	ocupada	total	porc_vacante	porc_ocupada
HORARIO MOVIL 6.5 HRS	1	0	1	100.00	0.00
7.30 A 22.00 2 VECES POR SEMANA	1	1	2	50.00	50.00
8.00 A 11.00 Y 14.00 A 17.00 CE Y 2 HORAS VISITA	1	1	2	50.00	50.00
10.00 A 14.00 Y 16.00 A 20.00	1	2	3	33.33	66.67
10.00 A 15.00 Y 17.00 A 20.00	1	2	3	33.33	66.67
15.30 A 07.30 2 VECES POR SEMANA Y DOM ALTERNOS	1	2	3	33.33	66.67
9.30 A 17.30	2	4	6	33.33	66.67
HORARIO MOVIL 8.0 HRS	1	2	3	33.33	66.67
6.45 A 23.00 S Y D EXCL UNID TIEMP COMP MED Y ESTO	2	7	9	22.22	77.78
7.00 A 15.00	159	790	949	16.75	83.25
7.00 A 13.30	1	5	6	16.67	83.33
8.00 A 12.00 Y 16.00 A 20.00	5	25	30	16.67	83.33
15.00 A 22.30 JORNADA MIXTA	3	16	19	15.79	84.21
14.30 A 22.00 JORNADA MIXTA	16	89	105	15.24	84.76
HOR MOV CONT MAT O VESP Y ACT CAT MED NO FAM	69	407	476	14.50	85.50
8.00 A 12.00 Y 14.00 A 18.00	2	12	14	14.29	85.71
HORARIO MOVIL CONTINUO VESPERTINO	1	6	7	14.29	85.71
14.00 A 20.30 Y 1.0 HRS. PREP. ACT. DOC. INVEST.	1661	10733	12394	13.40	86.60
8.30 A 16.30	4	26	30	13.33	86.67
7.30A22.00 SAB Y 8.00A8.00 DO A LU MED.GRAL.TRIAGE	23	154	177	12.99	87.01
8.00 A 14.00 Y 16.00 A 18.00	2	14	16	12.50	87.50
14.00 A 21.30 JORNADA MIXTA	128	927	1055	12.13	87.87
HOR MOV CONT VESP Y ACT CAT MED FAM	12	89	101	11.88	88.12
14.00 A 21.30 MED. GRAL. TRIAGE	21	161	182	11.54	88.46
7.30 A 15.30	97	807	904	10.73	89.27
6.30 A 14.30	13	109	122	10.66	89.34
20.00 A 06.50 DIAS ALT DESC FIJO Y PREP ACT DOC E	80	697	777	10.30	89.70
8.00 A 16.00	699	6241	6940	10.07	89.93
HORARIO MOVIL	59	539	598	9.87	90.13
14.30 A 21.00 Y 1 HRS PREP ACT DOC E INV	149	1370	1519	9.81	90.19
HORARIO MOVIL URGENCIAS 8 HRS	25	230	255	9.80	90.20
20.30 A 08.10 3 VECES POR SEMANA MED.GRAL.TRIAGE	36	334	370	9.73	90.27
HOR MOV CONT VESP Y ACT CAT MED NO FAM	3	28	31	9.68	90.32
9.00 A 17.00	16	150	166	9.64	90.36
12.30 A 20.30	2	19	21	9.52	90.48
7.00 A 15.00 MED.GRAL.TRIAGE	21	201	222	9.46	90.54
10.00 A 18.00	5	48	53	9.43	90.57
13.30 A 20.00 Y 1.0 HRS PREP ACT DOC E INV	102	1020	1122	9.09	90.91
6.45 A 23.00 SAB Y DOM C/ PREP ACT DOC E INV	640	6505	7145	8.96	91.04
7.30 A 14.00 Y 1.5 HRS. PREP. ACT. DOC. E INVES.	1389	15346	16735	8.30	91.70
20.30 A 07.20 DIAS ALT CONT DESC F Y PREP ACTV DOC	892	10236	11128	8.02	91.98
12.00 A 20.00	83	953	1036	8.01	91.99
8.00 A 08.00 S o D Y 8.5 HRS M o J C/ PREP ACT	14	161	175	8.00	92.00
8.00 A 13.00 Y 15.00 A 18.00	1	12	13	7.69	92.31



Tabla 46: Ocupación de plazas de acuerdo a la Descripción del Horario (*continuada*)

DESCRIP_HORARIO	vacante	ocupada	total	porc_vacante	porc_ocupada
23.00 A 06.00 JORNADA NOCTURNA	16	206	222	7.21	92.79
6.00 A 14.00	1	14	15	6.67	93.33
7.30 A 07.30 24 HRS MAS 12 HRS NOCT 1 VEZ POR SEM	1	14	15	6.67	93.33
HORARIO MOVIL JORN ACUM NOCT	1	14	15	6.67	93.33
8.00 A 14.30 Y 1.5 HRS PREP ACT DOC E NVES	141	2028	2169	6.50	93.50
7.00 A 13.30 Y 1.5 HRS PREP ACT DOC INVES	126	1840	1966	6.41	93.59
07:30 A 14:00 6 HRS. CE 0.5 FS Y 1.5 CAP. E INV	9	136	145	6.21	93.79
7.30 A 22.00 SABADO Y DE 8.00 A 8.00 DOM A LUNES	40	607	647	6.18	93.82
HOR MOV CONT MAT Y ACT CAT MED NO FAM	2	32	34	5.88	94.12
13.30 A 21.00 JORNADA MIXTA	10	161	171	5.85	94.15
14.00 A 20.30 6 HRS CE 0.5 FS Y 1.0 CAP E INV	161	2619	2780	5.79	94.21
20.00 A 07.40 3 VECES POR SEMANA	3	52	55	5.45	94.55
20.30 A 08.10 3 VECES POR SEMANA	44	767	811	5.43	94.57
15.30 A 23.00 JORNADA MIXTA	2	39	41	4.88	95.12
HORARIO MOVIL CONT MAT Y ACT CAT MED FAM	7	149	156	4.49	95.51
8.00 A 14.30 6 HRS C E 0.5 F S Y 1.5 CAP E INVES	104	2359	2463	4.22	95.78
07:00 A 22:30 HS SAB Y DOM Y LUN DE 8 A 16 HS UTC	1	23	24	4.17	95.83
21.00 A 08.40 3 VECES POR SEMANA	1	24	25	4.00	96.00
13.00 A 20.30 JORNADA MIXTA	5	123	128	3.91	96.09
14.00 A 20.00 CE Y 1.5 HRS. VISITAS CAP. INVES.	177	5510	5687	3.11	96.89
19.00 A 08.00 2 GUARD POR SEM Y 1 AD C/15 D C /PRE	4	129	133	3.01	96.99
21.00 A 07.50 DIAS ALT DESC FIJO Y PREP ACT DOC E	10	339	349	2.87	97.13
8.00 A 08.00 Y 12 HRS NOCT 1 VEZ POR SEMANA	1	34	35	2.86	97.14
7.40 A 21.00 SABADOS Y DOMINGOS, 20.30 A 07.50 MI	1	39	40	2.50	97.50
8.00 A 14.00 CE Y 2 HRS. VISITAS Y CAP. INVES.	131	6476	6607	1.98	98.02
6.45 A 23.00 S Y D C/PREP ACT DOCE INV Y VIS A DOM	5	586	591	0.85	99.15
06:30 A 22:00 HS SAB Y DOM Y VIE DE 7 A 15 HS UTC	0	1	1	0.00	100.00
07:00 A 22:30 HS S Y D Y LUN DE 14 A 21:30 HS UTC	0	11	11	0.00	100.00
08:00 A 07:59	0	1	1	0.00	100.00
11.00 A 19.00	0	1	1	0.00	100.00
11.30 A 19.30	0	5	5	0.00	100.00
13.30 A 20.00 Y 1 HR PARA ACT INV Y CAP	0	1	1	0.00	100.00
14.00 A 20.00	0	1	1	0.00	100.00
14.00 A 20.30	0	7	7	0.00	100.00
14.30 A 21.00	0	2	2	0.00	100.00
14.30 A 21.00 Y 1 HR PARA ACT INV Y CAP	0	1	1	0.00	100.00
15.00 A 21.30	0	1	1	0.00	100.00
16.00 A 23.00 JORNADA NOCTURNA	0	3	3	0.00	100.00
19.20 A 07.00 3 VECES POR SEMANA	0	2	2	0.00	100.00
19.30 A 07.10 3 VECES POR SEMANA	0	1	1	0.00	100.00
19.50 A 07.30 3 VECES POR SEMANA	0	2	2	0.00	100.00
20.00 A 06.50 Y 50 MIN. PARA ACTV INVEST Y CAP	0	4	4	0.00	100.00
21.00 A 07.50 Y 50 MIN PARA ACTY INVEST Y CAP	0	1	1	0.00	100.00
21.30 A 07.30 CADA TERCER DIA	0	4	4	0.00	100.00



Tabla 46: Ocupación de plazas de acuerdo a la Descripción del Horario *(continuada)*

DESCRIP_HORARIO	vacante	ocupada	total	porc_vacante	porc_ocupada
24 Hrs. S o D y 11.5 Hrs. L,M,M,J,V.	0	7	7	0.00	100.00
5.30 A 13.00 JORNADA MIXTA	0	1	1	0.00	100.00
6.00 A 21.30 SABADO Y 06.00 A 22.00 D	0	2	2	0.00	100.00
7.00 A 13.30 Y 1.5 HRS ACT CAP E INVES	0	4	4	0.00	100.00
7.00 A 21.30 2 VECES POR SEMANA	0	2	2	0.00	100.00
7.30 A 14.00	0	7	7	0.00	100.00
7.30 A 14.00 HRS EXCLUSIVO ESTOMATOLOGOS	0	2	2	0.00	100.00
7.45 A 20.45 SABADO Y DE 08.00 A 06.00 DOM A LUNE	0	26	26	0.00	100.00
8.00 A 12.00 Y 13.00 A 17.00	0	1	1	0.00	100.00
8.00 A 13.00 Y 14.00 A 17.00	0	3	3	0.00	100.00
8.00 A 14.00	0	1	1	0.00	100.00
8.00 A 14.00 Y 15.00 A 17.00	0	3	3	0.00	100.00
8.00 A 14.00 Y 17.00 A 19.00	0	1	1	0.00	100.00
8.00 A 14.00 Y 18.00 A 20.00	0	3	3	0.00	100.00
8.00 A 14.30	0	1	1	0.00	100.00
8.00 A 14.30 Y 1.5 HRS PARA ACT INV Y CAP	0	2	2	0.00	100.00
8.30 A 14.30 Y 16.30 A 18.30	0	1	1	0.00	100.00
9.00 A 13.00 Y 15.00 A 18.00 CE Y 1 HORA VIS.	0	1	1	0.00	100.00
9.00 A 13.00 Y 15.00 A 19.00	0	2	2	0.00	100.00
9.00 A 14.00 Y 16.00 A 19.00	0	2	2	0.00	100.00
9.00 A 14.00 Y 17.00 A 20.00	0	1	1	0.00	100.00
HORARIO MOVIL CONTINUO MAT Y VESP	0	3	3	0.00	100.00
HORARIO MOVIL CONTINUO MATUTINO	0	2	2	0.00	100.00
HORARIO MOVIL JORN. ACUM. 8.0 HRS.	0	2	2	0.00	100.00
04:00 A 11:30 JORNADA MIXTA	0	0	0	NA	NA
06:00 A 22:00 DOM	0	0	0	NA	NA
06:30 A 22:00 HS S Y D Y LUN DE 13 A 20:30 HS UTC	0	0	0	NA	NA
06:30 A 22:00 HS S Y D Y VIE DE 13 A 20:30 HS UTC	0	0	0	NA	NA
06:30 A 22:00 HS SAB Y DOM Y LUN DE 7 A 15 HS UTC	0	0	0	NA	NA
07:00 A 22:30 HS S Y D Y LUN DE 13 A 20:30 HS UTC	0	0	0	NA	NA
09:00 A 11:00 HRS 5 VECES A LA SEM Y 10 HRS DISC.	0	0	0	NA	NA
10:00 A 12:00 4 VECES A LA SEM Y 12 HRS DISCREC	0	0	0	NA	NA
10.00 A 12.00	0	0	0	NA	NA
10.00 A 12.00 3 VECES POR SEMANA Y 20.00 HRS DISC	0	0	0	NA	NA
10.00 A 14.00	0	0	0	NA	NA
10.00 A 14.00 Y 17.00 A 21.00	0	0	0	NA	NA
10.00 A 16.00 Y 18.00 A 20.00	0	0	0	NA	NA
10.00 A 16.30	0	0	0	NA	NA
10.30 A 14.30 Y 16.00 A 20.00	0	0	0	NA	NA
10.30 A 17.00	0	0	0	NA	NA
10.30 A 18.30	0	0	0	NA	NA
11.00 A 15.00 Y 17.00 A 21.00	0	0	0	NA	NA
11.00 A 17.30	0	0	0	NA	NA
11.30 A 18.00	0	0	0	NA	NA



Tabla 46: Ocupación de plazas de acuerdo a la Descripción del Horario (*continuada*)

DESCRIP_HORARIO	vacante	ocupada	total	porc_vacante	porc_ocupada
12.00 A 18.00	0	0	0	NA	NA
12.00 A 18.30	0	0	0	NA	NA
12.00 A 20.00 4 VECES POR SEMANA Y 8 HRS SAB o DOM	0	0	0	NA	NA
12.30 A 19.00	0	0	0	NA	NA
13.00 A 19.00	0	0	0	NA	NA
13.00 A 19.30	0	0	0	NA	NA
13.00 A 20.30 3 VECES POR SEMANA Y 8 HRS SAB Y DOM	0	0	0	NA	NA
13.00 A 20.30 4 VECES POR SEM Y 8 HRS SAB o DOM	0	0	0	NA	NA
13.00 A 20.30 4 VECES POR SEMANA Y 8 HRS SAB o DOM	0	0	0	NA	NA
13.30 A 20.00	0	0	0	NA	NA
13.30 A 20.00 EXCLUSIVO ESTOMATOLOGOS	0	0	0	NA	NA
13.30 A 21.00 3 VECES POR SEMANA Y 8 HRS SAB Y DOM	0	0	0	NA	NA
13.30 A 21.00 HRS 4 VECES POR SEM Y 8 HRS SAB o DO	0	0	0	NA	NA
14.00 A 18.00	0	0	0	NA	NA
14.00 A 20.00 Y 10 HORAS DISCRECIONALES	0	0	0	NA	NA
14.00 A 20.30 EXCLUSIVO ESTOMATOLOGOS	0	0	0	NA	NA
14.00 A 21.30 3 VECES POR SEMANA Y 8 HRS. SAB o DO	0	0	0	NA	NA
14.00 A 21.30 4 VECES POR SEM Y 8 HRS SAB o DOM	0	0	0	NA	NA
14.00 A 21.30 4 VECES POR SEM Y 8 HRS SAB o DOM	0	0	0	NA	NA
14.30 A 20.30	0	0	0	NA	NA
14.30 A 21.00 EXCLUSIVO ESTOMATOLOGOS	0	0	0	NA	NA
14.30 A 22.00 4 VECES POR SEMANA Y 8 HRS SAB o DOM	0	0	0	NA	NA
15.00 A 17.00 3 VECES POR SEMANA Y 14 HRS DISCRECI	0	0	0	NA	NA
15.00 A 18.00 2 VECES POR SEMANA Y 14 HRS DISCRECI	0	0	0	NA	NA
15.00 A 19.00	0	0	0	NA	NA
15.00 A 19.00 2 VECES POR SEMANA Y 12 HRS DISCRECI	0	0	0	NA	NA
15.00 A 21.00	0	0	0	NA	NA
15.00 A 21.00 HRS 4 VECES POR SEM Y 6 HRS SAB o DO	0	0	0	NA	NA
15.30 A 20.30 Y 7.5 HORAS DISCRECIONALES	0	0	0	NA	NA
15.30 A 21.30	0	0	0	NA	NA
15.30 A 22.00	0	0	0	NA	NA
16.00 A 18.00	0	0	0	NA	NA
16.00 A 18.00 3 VECES POR SEMANA Y 14 HRS DISCRECI	0	0	0	NA	NA
16.00 A 18.00 4 VECES POR SEMANA Y 12 HRS. DISCRECI	0	0	0	NA	NA
16.00 A 18.00 L A J Y 12 HORAS DISCRECIONALES	0	0	0	NA	NA
16.00 A 19.00 2 VECES POR SEMANA Y 10.5 HRS DISCR	0	0	0	NA	NA
16.00 A 19.00 2 VECES POR SEMANA Y 14 HRS DISCRECI	0	0	0	NA	NA
16.00 A 19.00 4 VECES POR SEMANA Y 8 HRS DISCRECIO	0	0	0	NA	NA
16.00 A 20.00	0	0	0	NA	NA
16.00 A 20.00 2 VECES POR SEMANA Y 12 HRS DISCRECI	0	0	0	NA	NA
16.00 A 22.00	0	0	0	NA	NA
16.00 A 22.30	0	0	0	NA	NA
16.30 A 18.00	0	0	0	NA	NA
16.30 A 19.30 2 VECES POR SEMANA Y 14 HRS DISCRECI	0	0	0	NA	NA



Tabla 46: Ocupación de plazas de acuerdo a la Descripción del Horario *(continuada)*

DESCRIP_HORARIO	vacante	ocupada	total	porc_vacante	porc_ocupada
17.00 A 18.30	0	0	0	NA	NA
17.00 A 19.00 3 VECES POR SEMANA Y 14 HRS DISCRECI	0	0	0	NA	NA
17.00 A 19.00 4 VECES POR SEMANA Y 4 HRS DISCRECIO	0	0	0	NA	NA
17.00 A 19.30 4 VECES POR SEMANA Y 10 HRS DISCRE	0	0	0	NA	NA
17.00 A 20.00 2 VECES POR SEMANA Y 14 HRS DISCRECI	0	0	0	NA	NA
17.00 A 21.00	0	0	0	NA	NA
17.00 A 21.00 2 VECES POR SEMANA Y 12 HRS DISCRECI	0	0	0	NA	NA
17.00 A 24.00 JORNADA NOCTURNA	0	0	0	NA	NA
18.00 A 20.00 3 VECES POR SEMANA Y 14 HRS DISCRECI	0	0	0	NA	NA
18.00 A 20.00 4 VECES POR SEMANA Y 12 HRS DISCRECI	0	0	0	NA	NA
18.00 A 20.00 Y 10 HORAS DISCRECIONALES	0	0	0	NA	NA
18.00 A 20.30 4 VECES POR SEMANA Y 10 HRS DISCRECI	0	0	0	NA	NA
18.00 A 21.00 2 VECES POR SEMANA Y 14 HRS DISCRECI	0	0	0	NA	NA
19.00 A 21.00 3 VECES POR SEMANA Y 14 HRS DISCRECI	0	0	0	NA	NA
19.30 A 21.30 4 VECES POR SEMANA Y 12 HRS DISCRECI	0	0	0	NA	NA
20.00 A 07.00 CADA TERCER DIA	0	0	0	NA	NA
20.30 A 06.30 3 VECES POR SEMANA Y 10 HRS D ALT.	0	0	0	NA	NA
21.00 A 07.00 CADA TERCER DIA	0	0	0	NA	NA
21.30 A 07.30 3 VECES POR SEMANA Y 10 HRS D ALT	0	0	0	NA	NA
22.00 A 08.00 CADA TERCER DIA	0	0	0	NA	NA
5.00 A 12.30 JORNADA MIXTA	0	0	0	NA	NA
6.00 A 10.00	0	0	0	NA	NA
6.00 A 12.30	0	0	0	NA	NA
6.30 A 13.00	0	0	0	NA	NA
6.30 A 22.00 HS S Y D Y LUN DE 14 A 21.30 HS UTC	0	0	0	NA	NA
6.45 A 23.00 SAB Y DOM CON TIEMPO ACT INV Y CAP	0	0	0	NA	NA
7.00 A 11.00 Y 13.00 A 17.00	0	0	0	NA	NA
7.00 A 11.00 Y 14.00 A 18.00	0	0	0	NA	NA
7.00 A 11.00 Y 16.00 A 20.00	0	0	0	NA	NA
7.00 A 12.00 Y 13.00 A 16.00	0	0	0	NA	NA
7.00 A 12.00 Y 14.00 A 17.00	0	0	0	NA	NA
7.00 A 12.00 Y 15.00 A 18.00	0	0	0	NA	NA
7.00 A 13.00	0	0	0	NA	NA
7.00 A 13.00 Y 14.00 A 16.00	0	0	0	NA	NA
7.00 A 13.00 Y 15.00 A 17.00	0	0	0	NA	NA
7.00 A 13.00 Y 16.00 A 18.00	0	0	0	NA	NA
7.00 A 13.00 Y 17.00 A 19.00	0	0	0	NA	NA
7.00 A 13.00 Y 18.00 A 20.00	0	0	0	NA	NA
7.30 A 11.30 Y 13.30 A 17.30	0	0	0	NA	NA
7.30 A 11.30 Y 14.30 A 18.30	0	0	0	NA	NA
7.30 A 12.00 Y 13.00 A 16.30	0	0	0	NA	NA
7.30 A 12.00 Y 14.30 A 18.00	0	0	0	NA	NA
7.30 A 13.00 Y 14.00 A 16.30	0	0	0	NA	NA
7.30 A 13.00 Y 15.00 A 17.30	0	0	0	NA	NA



Tabla 46: Ocupación de plazas de acuerdo a la Descripción del Horario *(continuada)*

DESCRIP_HORARIO	vacante	ocupada	total	porc_vacante	porc_ocupada
7.30 A 13.30	0	0	0	NA	NA
7.30 A 13.30 Y 14.30 A 16.30	0	0	0	NA	NA
7.30 A 13.30 Y 15.00 A 17.00	0	0	0	NA	NA
7.30 A 13.30 Y 15.30 A 17.30	0	0	0	NA	NA
7.30 A 13.30 Y 16.00 A 18.00	0	0	0	NA	NA
7.30 A 14.00 1.5 HRS ACT INV Y CAP	0	0	0	NA	NA
7.30 A 14.00 Y 1.5 HRS ACT INV Y CAP	0	0	0	NA	NA
8:00 A 11:00 Y 15:00 A 18:00	0	0	0	NA	NA
8:00 A 14:00 Y 16:00 A 18:00	0	0	0	NA	NA
8.00 A 11.00 2 VECES POR SEMANA Y 14 HRS DISCRECI	0	0	0	NA	NA
8.00 A 12.00	0	0	0	NA	NA
8.00 A 12.00 Y 15.00 A 19.00	0	0	0	NA	NA
8.00 A 13.00 Y 16.00 A 19.00	0	0	0	NA	NA
8.00 A 13.00 Y 17.00 A 20.00	0	0	0	NA	NA
8.00 A 14.00 Y 15.30 A 17.30	0	0	0	NA	NA
8.00 A 22.00 2 VECES POR SEMANA Y 16 A 21 2 VECES	0	0	0	NA	NA
8.30 A 13.30 Y 15.00 A 18.00	0	0	0	NA	NA
8.30 A 15.00	0	0	0	NA	NA
9.00 A 11.00 3 VECES POR SEMANA Y 14 HRS DISCRECI	0	0	0	NA	NA
9.00 A 12.00 2 VECES POR SEMANA Y 14.5 HRS DISCRE	0	0	0	NA	NA
9.00 A 12.00 Y 15.00 A 20.00	0	0	0	NA	NA
9.00 A 13.00	0	0	0	NA	NA
9.00 A 13.00 Y 14.00 A 18.00	0	0	0	NA	NA
9.00 A 13.00 Y 15.30 A 19.30	0	0	0	NA	NA
9.00 A 13.00 Y 16.00 A 20.00	0	0	0	NA	NA
9.00 A 14.00 Y 15.00 A 18.00	0	0	0	NA	NA
9.00 A 15.00	0	0	0	NA	NA
9.00 A 15.00 Y 17.00 A 19.00	0	0	0	NA	NA
9.00 A 15.00 Y 18.00 A 20.00	0	0	0	NA	NA
9.00 A 15.30	0	0	0	NA	NA
9.30 A 13.30	0	0	0	NA	NA
9.30 A 16.00	0	0	0	NA	NA
HORARIO MOVIL 6:00 HRS	0	0	0	NA	NA
HORARIO MOVIL 8 HRS.	0	0	0	NA	NA
HORARIO MOVIL CONTINUO 6.5 HRS	0	0	0	NA	NA
HORARIO MOVIL VESPERTINO 6.5 HRS	0	0	0	NA	NA



Tabla 47: Ocupación de plazas de acuerdo a si el trabajador cuenta con una Categoría de Base - Dato Adicional

DATOADIC_CATBASE	vacante	ocupada	total	porc_vacante	porc_ocupada
20680080	213	0	213	100.00	0.00
21120080	44	0	44	100.00	0.00
23210080	282	0	282	100.00	0.00
23760180	364	0	364	100.00	0.00
20360180	50	7514	7564	0.66	99.34
0	0	9	9	0.00	100.00
1856080	0	1	1	0.00	100.00
2013065	0	1	1	0.00	100.00
2024680	0	1	1	0.00	100.00
2059780	0	1	1	0.00	100.00
2060080	0	1	1	0.00	100.00
2068840	0	1	1	0.00	100.00
2076065	0	1	1	0.00	100.00
12101780	0	4	4	0.00	100.00
12106180	0	3	3	0.00	100.00
12107380	0	2	2	0.00	100.00
12130480	0	1	1	0.00	100.00
12132180	0	1	1	0.00	100.00
12133780	0	1	1	0.00	100.00
20070080	0	1	1	0.00	100.00
20100080	0	7	7	0.00	100.00
20110080	0	1	1	0.00	100.00
20210080	0	13	13	0.00	100.00
20210180	0	2	2	0.00	100.00
20220080	0	1	1	0.00	100.00
20240080	0	1	1	0.00	100.00
20320080	0	6	6	0.00	100.00
20320180	0	1	1	0.00	100.00
20360280	0	4065	4065	0.00	100.00
20360380	0	19	19	0.00	100.00
20360480	0	403	403	0.00	100.00
20450065	0	1	1	0.00	100.00
20500080	0	1	1	0.00	100.00
20730080	0	31	31	0.00	100.00
20730180	0	6	6	0.00	100.00
20750180	0	1	1	0.00	100.00
20760080	0	1	1	0.00	100.00
21040065	0	3	3	0.00	100.00
21040080	0	1	1	0.00	100.00
21060080	0	1	1	0.00	100.00
21210080	0	9	9	0.00	100.00
21250065	0	1	1	0.00	100.00
21250080	0	2	2	0.00	100.00
21300080	0	1	1	0.00	100.00



Tabla 47: Ocupación de plazas de acuerdo a si el trabajador cuenta con una Categoría de Base - Dato Adicional (continuada)

DATOADIC_CATBASE	vacante	ocupada	total	porc_vacante	porc_ocupada
21390080	0	2	2	0.00	100.00
21560080	0	20	20	0.00	100.00
21610080	0	1	1	0.00	100.00
21730080	0	1	1	0.00	100.00
21760080	0	9	9	0.00	100.00
21780180	0	1	1	0.00	100.00
21820080	0	2	2	0.00	100.00
22210080	0	1	1	0.00	100.00
22730080	0	1	1	0.00	100.00
80360480	0	1	1	0.00	100.00
90010080	0	4	4	0.00	100.00
90030080	0	5	5	0.00	100.00
90060080	0	2	2	0.00	100.00
203660180	0	1	1	0.00	100.00
1825880	0	0	0	NA	NA
2008380	0	0	0	NA	NA
2036280	0	0	0	NA	NA
2036380	0	0	0	NA	NA
2036480	0	0	0	NA	NA
2037080	0	0	0	NA	NA
2050080	0	0	0	NA	NA
2065940	0	0	0	NA	NA
2067540	0	0	0	NA	NA
2067840	0	0	0	NA	NA
2069740	0	0	0	NA	NA
2076080	0	0	0	NA	NA
2081165	0	0	0	NA	NA
2210080	0	0	0	NA	NA
2250065	0	0	0	NA	NA
2250080	0	0	0	NA	NA
2253780	0	0	0	NA	NA
2270080	0	0	0	NA	NA
2300080	0	0	0	NA	NA
2306380	0	0	0	NA	NA
12000980	0	0	0	NA	NA
12004580	0	0	0	NA	NA
12006880	0	0	0	NA	NA
12010980	0	0	0	NA	NA
12011580	0	0	0	NA	NA
12011680	0	0	0	NA	NA
12011780	0	0	0	NA	NA
12013480	0	0	0	NA	NA
12016080	0	0	0	NA	NA



Tabla 47: Ocupación de plazas de acuerdo a si el trabajador cuenta con una Categoría de Base - Dato Adicional (continuada)

DATOADIC_CATBASE	vacante	ocupada	total	porc_vacante	porc_ocupada
12016280	0	0	0	NA	NA
12021180	0	0	0	NA	NA
12023480	0	0	0	NA	NA
12026280	0	0	0	NA	NA
12026980	0	0	0	NA	NA
12034980	0	0	0	NA	NA
12035080	0	0	0	NA	NA
12035480	0	0	0	NA	NA
12038580	0	0	0	NA	NA
12043080	0	0	0	NA	NA
12044680	0	0	0	NA	NA
12060480	0	0	0	NA	NA
12120180	0	0	0	NA	NA
12120880	0	0	0	NA	NA
12121280	0	0	0	NA	NA
12122180	0	0	0	NA	NA
20000180	0	0	0	NA	NA
20030080	0	0	0	NA	NA
20050080	0	0	0	NA	NA
20060080	0	0	0	NA	NA
20090080	0	0	0	NA	NA
20090280	0	0	0	NA	NA
20090580	0	0	0	NA	NA
20090680	0	0	0	NA	NA
20090880	0	0	0	NA	NA
20140080	0	0	0	NA	NA
20180040	0	0	0	NA	NA
20180060	0	0	0	NA	NA
20180065	0	0	0	NA	NA
20180080	0	0	0	NA	NA
20190080	0	0	0	NA	NA
20200065	0	0	0	NA	NA
20200080	0	0	0	NA	NA
20270080	0	0	0	NA	NA
20290060	0	0	0	NA	NA
20290065	0	0	0	NA	NA
20290080	0	0	0	NA	NA
20320060	0	0	0	NA	NA
20320160	0	0	0	NA	NA
20380065	0	0	0	NA	NA
20380080	0	0	0	NA	NA
20410080	0	0	0	NA	NA
20430065	0	0	0	NA	NA



Tabla 47: Ocupación de plazas de acuerdo a si el trabajador cuenta con una Categoría de Base - Dato Adicional (continuada)

DATOADIC_CATBASE	vacante	ocupada	total	porc_vacante	porc_ocupada
20430080	0	0	0	NA	NA
20440020	0	0	0	NA	NA
20440033	0	0	0	NA	NA
20440040	0	0	0	NA	NA
20440120	0	0	0	NA	NA
20440133	0	0	0	NA	NA
20440140	0	0	0	NA	NA
20440220	0	0	0	NA	NA
20440240	0	0	0	NA	NA
20440320	0	0	0	NA	NA
20440340	0	0	0	NA	NA
20440420	0	0	0	NA	NA
20440440	0	0	0	NA	NA
20440520	0	0	0	NA	NA
20440620	0	0	0	NA	NA
20440640	0	0	0	NA	NA
20440720	0	0	0	NA	NA
20440780	0	0	0	NA	NA
20500065	0	0	0	NA	NA
20500180	0	0	0	NA	NA
20500280	0	0	0	NA	NA
20500365	0	0	0	NA	NA
20500380	0	0	0	NA	NA
20520080	0	0	0	NA	NA
20530080	0	0	0	NA	NA
20540080	0	0	0	NA	NA
20540160	0	0	0	NA	NA
20540180	0	0	0	NA	NA
20570060	0	0	0	NA	NA
20570080	0	0	0	NA	NA
20580080	0	0	0	NA	NA
20600065	0	0	0	NA	NA
20600080	0	0	0	NA	NA
20610080	0	0	0	NA	NA
20640060	0	0	0	NA	NA
20640080	0	0	0	NA	NA
20650080	0	0	0	NA	NA
20670060	0	0	0	NA	NA
20680060	0	0	0	NA	NA
20680180	0	0	0	NA	NA
20700065	0	0	0	NA	NA
20700080	0	0	0	NA	NA
20710065	0	0	0	NA	NA



Tabla 47: Ocupación de plazas de acuerdo a si el trabajador cuenta con una Categoría de Base - Dato Adicional (continuada)

DATOADIC_CATBASE	vacante	ocupada	total	porc_vacante	porc_ocupada
20710080	0	0	0	NA	NA
20740180	0	0	0	NA	NA
20750080	0	0	0	NA	NA
20750280	0	0	0	NA	NA
20751580	0	0	0	NA	NA
20760065	0	0	0	NA	NA
20770080	0	0	0	NA	NA
20780080	0	0	0	NA	NA
20780180	0	0	0	NA	NA
20780265	0	0	0	NA	NA
20780280	0	0	0	NA	NA
20780380	0	0	0	NA	NA
20790080	0	0	0	NA	NA
20790180	0	0	0	NA	NA
20790280	0	0	0	NA	NA
21020065	0	0	0	NA	NA
21020080	0	0	0	NA	NA
21060065	0	0	0	NA	NA
21160065	0	0	0	NA	NA
21210130	0	0	0	NA	NA
21210180	0	0	0	NA	NA
21230065	0	0	0	NA	NA
21230080	0	0	0	NA	NA
21300065	0	0	0	NA	NA
21310080	0	0	0	NA	NA
21310180	0	0	0	NA	NA
21330080	0	0	0	NA	NA
21510040	0	0	0	NA	NA
21510060	0	0	0	NA	NA
21510080	0	0	0	NA	NA
21570080	0	0	0	NA	NA
21670065	0	0	0	NA	NA
21670080	0	0	0	NA	NA
21690080	0	0	0	NA	NA
21700065	0	0	0	NA	NA
21700080	0	0	0	NA	NA
21720065	0	0	0	NA	NA
21720080	0	0	0	NA	NA
21730180	0	0	0	NA	NA
21760065	0	0	0	NA	NA
21760180	0	0	0	NA	NA
21780080	0	0	0	NA	NA
21780165	0	0	0	NA	NA



Tabla 47: Ocupación de plazas de acuerdo a si el trabajador cuenta con una Categoría de Base - Dato Adicional (continuada)

DATOADIC_CATBASE	vacante	ocupada	total	porc_vacante	porc_ocupada
22020080	0	0	0	NA	NA
22040080	0	0	0	NA	NA
22060080	0	0	0	NA	NA
22120080	0	0	0	NA	NA
22120180	0	0	0	NA	NA
22120280	0	0	0	NA	NA
22120380	0	0	0	NA	NA
22210180	0	0	0	NA	NA
22230080	0	0	0	NA	NA
22250080	0	0	0	NA	NA
22300080	0	0	0	NA	NA
22310080	0	0	0	NA	NA
22330080	0	0	0	NA	NA
22390080	0	0	0	NA	NA
22510040	0	0	0	NA	NA
22510060	0	0	0	NA	NA
22510080	0	0	0	NA	NA
22560080	0	0	0	NA	NA
22610080	0	0	0	NA	NA
22670080	0	0	0	NA	NA
22690080	0	0	0	NA	NA
22700080	0	0	0	NA	NA
22720080	0	0	0	NA	NA
22730680	0	0	0	NA	NA
22760080	0	0	0	NA	NA
22760180	0	0	0	NA	NA
22760280	0	0	0	NA	NA
22760380	0	0	0	NA	NA
22760480	0	0	0	NA	NA
22780080	0	0	0	NA	NA
22820180	0	0	0	NA	NA
23020080	0	0	0	NA	NA
23120080	0	0	0	NA	NA
23120180	0	0	0	NA	NA
23120280	0	0	0	NA	NA
23120380	0	0	0	NA	NA
23120480	0	0	0	NA	NA
23230080	0	0	0	NA	NA
23300080	0	0	0	NA	NA
23390080	0	0	0	NA	NA
23510040	0	0	0	NA	NA
23510060	0	0	0	NA	NA
23510080	0	0	0	NA	NA



Tabla 47: Ocupación de plazas de acuerdo a si el trabajador cuenta con una Categoría de Base - Dato Adicional (continuada)

DATOADIC_CATBASE	vacante	ocupada	total	porc_vacante	porc_ocupada
23610080	0	0	0	NA	NA
23760080	0	0	0	NA	NA
23760280	0	0	0	NA	NA
23760380	0	0	0	NA	NA
23760480	0	0	0	NA	NA
23760580	0	0	0	NA	NA
23760680	0	0	0	NA	NA
23820280	0	0	0	NA	NA
24020080	0	0	0	NA	NA
24120080	0	0	0	NA	NA
24120180	0	0	0	NA	NA
24120280	0	0	0	NA	NA
24120380	0	0	0	NA	NA
24120480	0	0	0	NA	NA
24230080	0	0	0	NA	NA
24760080	0	0	0	NA	NA
24760180	0	0	0	NA	NA
24760280	0	0	0	NA	NA
24760380	0	0	0	NA	NA
24760480	0	0	0	NA	NA
24760680	0	0	0	NA	NA
25020080	0	0	0	NA	NA
25120080	0	0	0	NA	NA
25120180	0	0	0	NA	NA
25120280	0	0	0	NA	NA
25120380	0	0	0	NA	NA
25120480	0	0	0	NA	NA
25120580	0	0	0	NA	NA
25120680	0	0	0	NA	NA
25120780	0	0	0	NA	NA
25120880	0	0	0	NA	NA
25760080	0	0	0	NA	NA
25760180	0	0	0	NA	NA
25760280	0	0	0	NA	NA
25760380	0	0	0	NA	NA
25760480	0	0	0	NA	NA
25760680	0	0	0	NA	NA
26120780	0	0	0	NA	NA
71300065	0	0	0	NA	NA
71300080	0	0	0	NA	NA
202101080	0	0	0	NA	NA
7225627145	0	0	0	NA	NA



Tabla 48: Ocupación de plazas de acuerdo a Marca de Baja

MCABAJA	vacante	ocupada	total	porc_vacante	porc_ocupada
06	5	0	5	100.00	0.00
12	3	0	3	100.00	0.00
14	2	0	2	100.00	0.00
18	1	0	1	100.00	0.00
21	1179	0	1179	100.00	0.00
26	36	0	36	100.00	0.00
27	25	0	25	100.00	0.00
31	17	0	17	100.00	0.00
32	6	0	6	100.00	0.00
33	521	0	521	100.00	0.00
34	82	0	82	100.00	0.00
35	445	0	445	100.00	0.00
36	86	0	86	100.00	0.00
39	54	0	54	100.00	0.00
43	1	0	1	100.00	0.00
55	16	0	16	100.00	0.00
72	2	0	2	100.00	0.00
74	9	0	9	100.00	0.00
80	5	0	5	100.00	0.00
30	606	1	607	99.84	0.16
78	1	1	2	50.00	50.00
79	2	2	4	50.00	50.00
77	46	61	107	42.99	57.01
61	34	46	80	42.50	57.50
71	234	457	691	33.86	66.14
09	1	2	3	33.33	66.67
75	221	670	891	24.80	75.20
76	8	25	33	24.24	75.76
01	897	3314	4211	21.30	78.70
02	37	173	210	17.62	82.38
98	1	6	7	14.29	85.71
03	127	1097	1224	10.38	89.62
07	92	907	999	9.21	90.79
05	100	1132	1232	8.12	91.88
99	373	4302	4675	7.98	92.02
73	2	31	33	6.06	93.94
11	10	198	208	4.81	95.19
04	17	499	516	3.29	96.71
00	2040	66083	68123	2.99	97.01
62	102	3676	3778	2.70	97.30
CR	1	190	191	0.52	99.48
13	0	5	5	0.00	100.00
20	0	52	52	0.00	100.00
10	0	0	0	NA	NA



Tabla 48: Ocupación de plazas de acuerdo a Marca de Baja (*continuada*)

MCABAJA	vacante	ocupada	total	porc_vacante	porc_ocupada
15	0	0	0	NA	NA
17	0	0	0	NA	NA
19	0	0	0	NA	NA
22	0	0	0	NA	NA
23	0	0	0	NA	NA
24	0	0	0	NA	NA
25	0	0	0	NA	NA
28	0	0	0	NA	NA
29	0	0	0	NA	NA
42	0	0	0	NA	NA
46	0	0	0	NA	NA
47	0	0	0	NA	NA
48	0	0	0	NA	NA
49	0	0	0	NA	NA
50	0	0	0	NA	NA
51	0	0	0	NA	NA
52	0	0	0	NA	NA
54	0	0	0	NA	NA
56	0	0	0	NA	NA
57	0	0	0	NA	NA
60	0	0	0	NA	NA
90	0	0	0	NA	NA
DE	0	0	0	NA	NA