

Manual de Usuario para la Aplicación de Administrador de Notas



Introducción:

¡Bienvenido al manual de usuario de la aplicación de Administrador de Notas! Esta herramienta está diseñada para facilitar la gestión de tus pensamientos, ideas y recordatorios de manera intuitiva y eficiente. Con una interfaz amigable y funciones esenciales, podrás crear y organizar tus notas de forma rápida. Desde establecer recordatorios hasta utilizar etiquetas para clasificar tu contenido, nuestra aplicación se adapta a tus necesidades diarias. Ya seas un estudiante, un profesional o simplemente alguien que desea mantenerse organizado, este manual te guiará a través de todas las funciones disponibles para sacar el máximo provecho de tu experiencia. ¡Comencemos a explorar todo lo que puedes hacer con tu nuevo Administrador de notas!

Puedes descargar el .apk desde aquí:

<https://expo.dev/artifacts/eas/bAzcY67wHKPmdN8Tgh3qpr.apk>

Requisitos del Sistema: Sistema operativo Android

Inicio de Sesión

Toca el botón “Iniciar sesión” ingresando tus credenciales.

Si no tienes una cuenta, selecciona “¿No tienes una cuenta?” y sigue las instrucciones para registrarte.

INICIAR SESIÓN

Nombre de usuario:

El nombre de usuario es requerido

Contraseña:

La contraseña es requerida

Iniciar sesión

¿No tienes una cuenta?

REGISTRARSE

Nombre de usuario:

Contraseña:

Registrarse

Ya tienes una cuenta...

Interfaz de Usuario

Pantalla Principal: Desde aquí puedes acceder a todas tus notas y funciones principales.

Cerrar Sesión: Puedes presionar esta opción para regresar a la pantalla para iniciar sesión con tus credenciales.

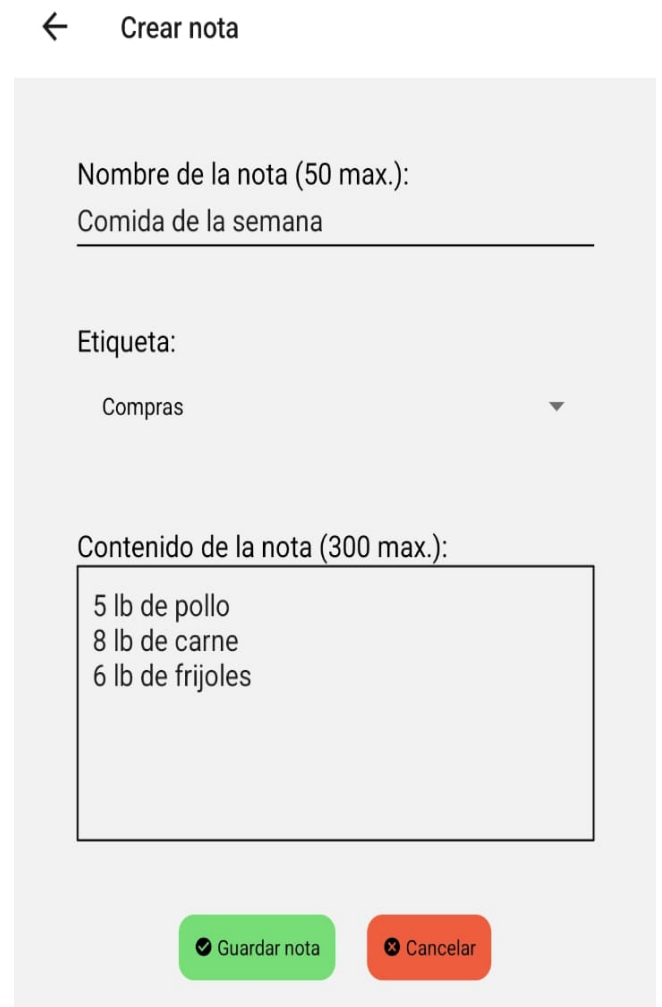
Organizador de notas



Notas

Tiene la opción de crear notas y buscar por nombre de etiquetas.

1. Se va a la opción de crear notas
2. Coloca el nombre de su nota
3. Selecciona a que etiqueta pertenece esa nota
4. Si hay cambio se le brinda la opción de editar o eliminar



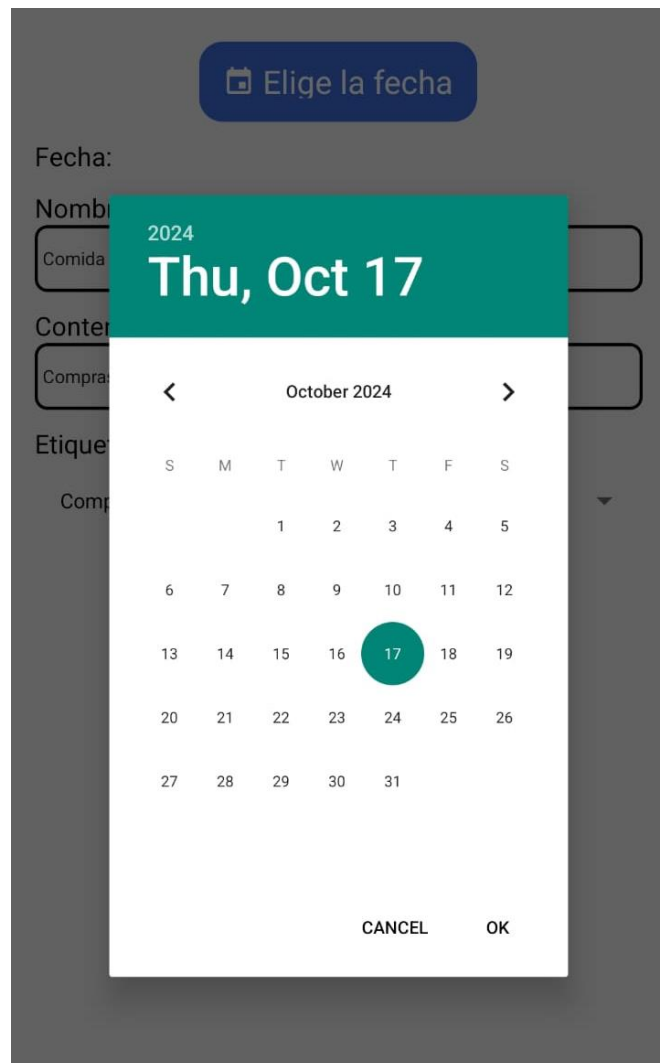
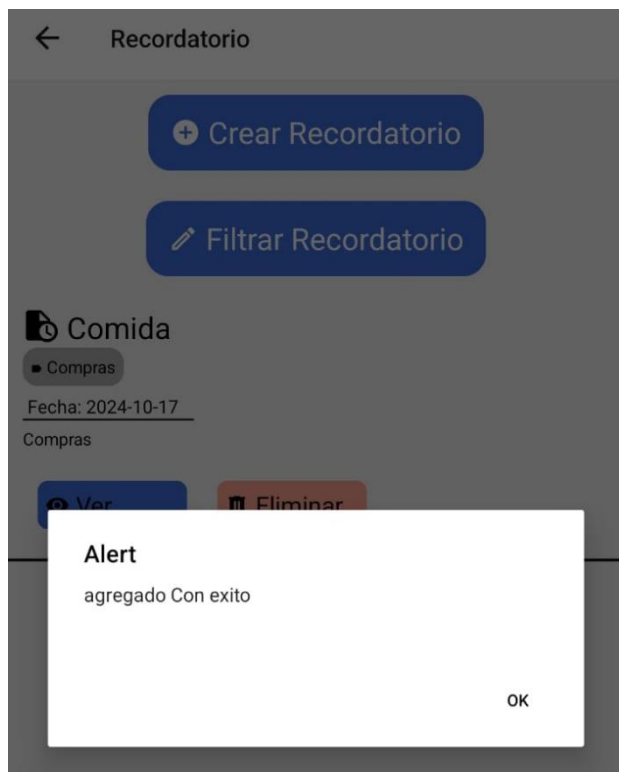
Recordatorios

Le proporciona 2 opciones donde se le permite crear y buscar el recordatorio ya sea para editar o eliminar

← Recordatorio

+ Crear Recordatorio

✎ Filtrar Recordatorio



Etiquetas

Esta opción le permite crear etiquetas para un mejor manejo y búsqueda de las notas, proporciona las opciones de editar he eliminar.

← Etiquetas

Buscar etiqueta...

+ Crear Etiqueta

Compras

Editar

Eliminar

Guardar Etiqueta

Compras

Guardar

Editar Etiqueta

Compras

Actualizar

Papelera

Esta opción le permite poder restaurar notas eliminada

- Buscar por nombre de etiqueta
- La opción de eliminar definitivamente

