

# Buenos Aires

\$3,94 mil

Precio Promedio

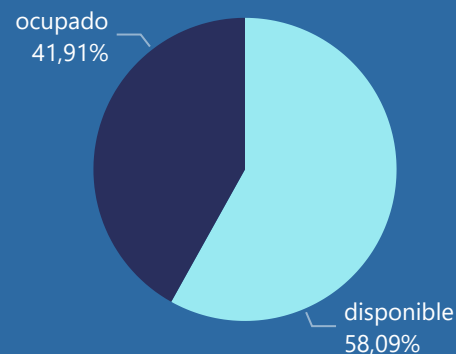
23,73 mil

Total AirBnB

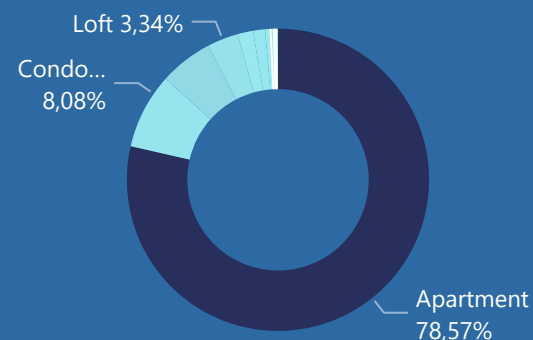
\$12,23 mil M

Total Ingresos

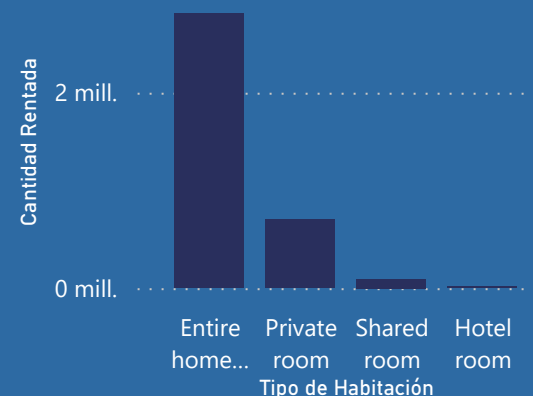
## Disponibilidad



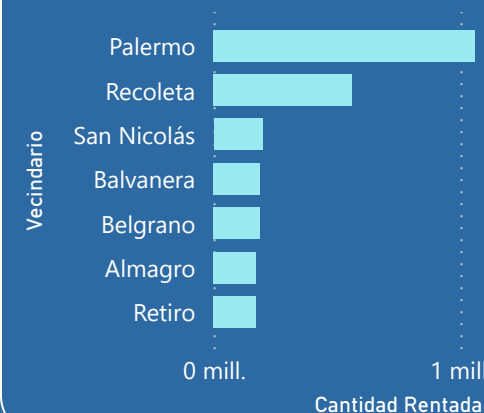
## Tipo de Propiedad con Mayor Renta



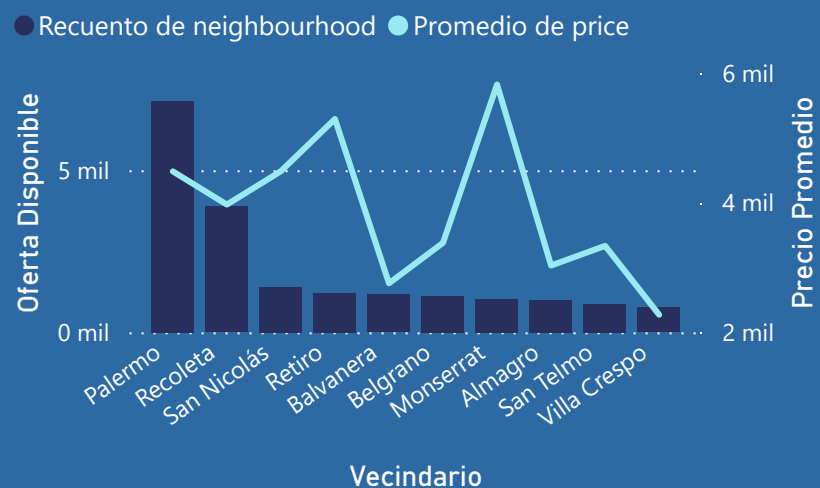
## Tipo de Hab con Mayor Renta



## Vecindario por Cantidad Rentada



## Habitaciones Disponibles y Precio Promedio por Zona



## Zonas de Mayor Demanda



## Aporte (%) por Mes

marzo	noviembre	octubre	agosto
\$1,36 mil M	\$1,27 mil M		
enero	abril	\$1,02 mil M	\$0,91 mil M
\$1,31 mil M	\$1,22 mil M	septiembre	julio
diciembre	febrero	\$0,85 mil M	\$0,66 mil M
\$1,31 mil M	\$1,19 mil M	mayo	junio
		\$0,63 mil M	\$0,48 mil M