



EDUCACIÓN
INSTITUTO HIDALGUENSE DE
EDUCACIÓN



Subsecretaría de Planeación y Evaluación

Dirección General de Evaluación
Dirección de Evaluación Programática Presupuestal

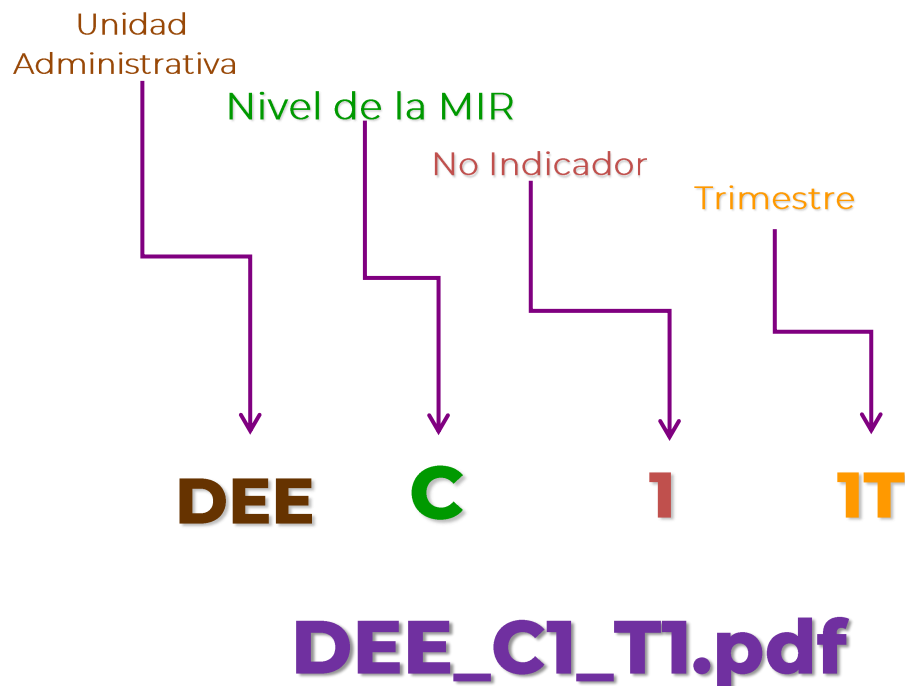
Guía para reducir el tamaño de un archivo digital en Formato .

Pachuca de Soto, Hgo., junio de 2024



Guía para reducir el tamaño de un archivo digital

1. El archivo que se desea reducir, deberá estar previamente en *formato PDF* y con la nomenclatura solicitada de acuerdo si es Componente o Actividad. (Ejemplo)



1. Iniciales de la Unidad Administrativa:

Dirección de Educación Especial

2. Nivel de la Mir: **Componente**

3. Número del Indicador: 1

4. Trimestre: **T1 = Primer Trimestre**
T2= Segundo Trimestre
T3= Tercer Trimestre
T4= Cuarto Trimestre
A= Anual



Guía para reducir el tamaño de un archivo digital

2. Ir al navegador de Internet y darle un Clic al siguiente Link:
<https://www.ilovepdf.com/es>
3. Ir a la barra de herramientas y elegir la opción *Comprimir PDF*.

Herramientas online y completamente gratuitas para unir PDF, separar PDF, comprimir PDF, convertir documentos Office a PDF, PDF a JPG y JPG a PDF. No se necesita instalación.



Unir PDF

Une PDFs y ponlos en el orden que prefieras. ¡Rápido y fácil!



Dividir PDF

Extrae una o varias páginas de tu PDF o convierte cada página del PDF en un archivo PDF independiente.



Comprimir PDF

Consigue que tu documento PDF pese menos y, al mismo tiempo, mantener la máxima calidad posible. Optimiza tus archivos PDF.



PDF a Word

Convierte fácilmente tus archivos PDF a DOCX de WORD editables.



PDF a PowerPoint

Convierte tus archivos PDF



PDF a Excel

Extrae directamente datos



Word a PDF

Convierte tus documentos



PowerPoint a PDF

Convierte tus



4. Se despliega la siguiente ventana y se da un Clic en la barra que describe Seleccionar archivo PDF.

Comprimir archivos PDF

Consigue que tu documento PDF pese menos y, al mismo tiempo, mantener la máxima calidad posible. Optimiza tus archivos PDF.

Seleccionar archivos PDF

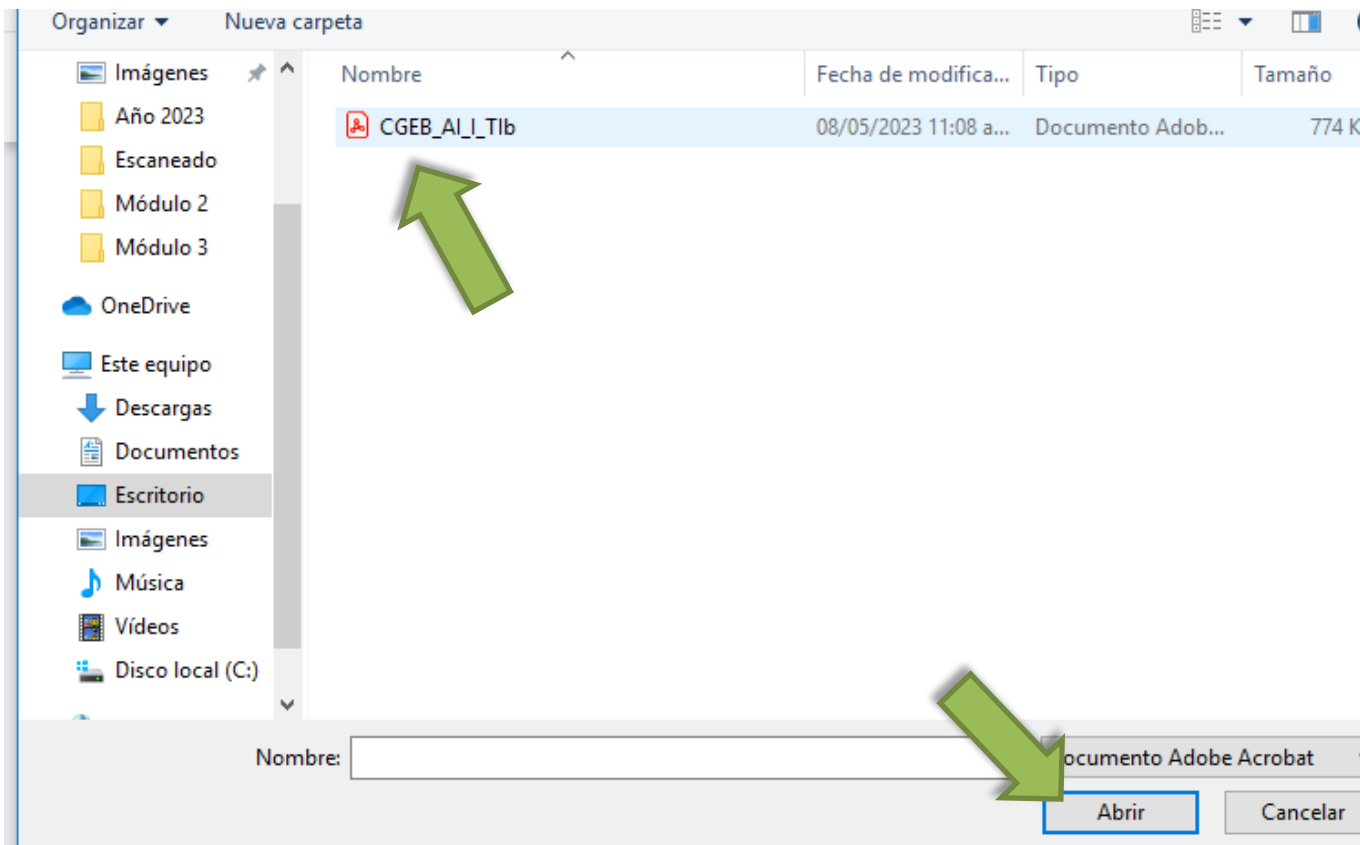


o arrastra y suelta los PDF aquí





Guía para reducir el tamaño de un archivo digital

5. Se despliega la siguiente ventana y se elige el archivo que se desea comprimir y se da un Clic en Abrir.



6. Una vez que se seleccionó y se subió el archivo correspondiente, se despliega la siguiente ventana dando un Clic en la pestaña Comprimir PDF.


I ♥ PDF TODAS LAS HERRAMIENTAS PDF ▼  Acceder **Registro** ☰



CGEB_AI_I_Tib.pdf

Nivel de compresión

COMPRESIÓN EXTREMA Menos calidad, alta compresión	
COMPRESIÓN RECOMENDADA Buena calidad, buena compresión	✓
BAJA COMPRESIÓN Alta calidad, menos compresión	



Comprimir PDF ➔



7. Se despliega la siguiente ventana y se da un Clic en la pestaña Descargar el PDF.



8. El archivo digital comprimido estará listo para subirse en el Sistema SIPLANEVA 3.0 en la pestaña subir Cédula de Evidencia.

SIPLANEVA 3.1

Ficha Indicador ▾

Reportes

Cédulas de Evidencia ▾

Seguimiento Matriz Indicadores (SED 1 MIR) ▾

Resultados por Indicador (SED 2 -RR1) ▾

Subir Cédula de Evidencia

Subir MIR Firmada


Causas y Efectos reportados

Seguimiento y Evaluación

Avance del Indicador

Metas

Avance Trimestral



Guía para reducir el tamaño de un archivo digital

