







MijnHvA - Companion App

Team: Daan Korver, Justin Lung
Datum: 25 maart 2022



Inhoudsopgave

-  Lessons Learned
-  Build
-  Demo
-  Repositories



Build

- Met behulp van de Dev Lifecycle
- Eigen API: Express, NodeJS, SQL
- Hoofdopdracht: HTML, CSS, JS
- CRUD form (Create, Read, Update, Delete)



Demo



[Home](#) [Informatie](#) [Instructies](#) [Veelgestelde vragen](#) [Aanmelden](#)

Het nieuwe MijnHVA

Een totaal nieuwe online ervaring

[Aanmelden](#)

[Lees meer](#)

MijnHVA voor studenten: hét startpunt voor je

Nieuw platform

Voordelen van MijnHVA voor studenten

Productteam MijnHVA Student

Goed Georganiseerd Onderwijs

MijnHVA voor studenten: hét startpunt voor je

In MijnHVA voor studenten zie je als student in één oogopslag je rooster, studieresultaten, belangrijke mededelingen en nieuws. En je hebt toegang tot andere informatie en HVA-systemen, zoals Brightspace, SIS en e-mail. Na de introductie van het vernieuwde MijnHVA (op 15 november 2021) gaan we MijnHVA - samen met jullie - doorontwikkelen. Stap voor stap voegen we nieuwe functionaliteiten toe, zodat MijnHVA hét startpunt wordt van alle informatie die jij voor je studie nodig hebt.

MijnHVA

```
{
  "data": [
    {
      "question_id": 1,
      "question": "Kan ik MijnHVA toevoeegen aan het beginscherm van mijn mobiel?",
      "answer": "Het vernieuwde MijnHVA is geen app die je kunt downloaden uit de App- of PlayStore. Je gebruikt MijnHVA zowel op mobiel als op je computer of laptop in je browser. Wil je MijnHVA wel toevoeegen aan het beginscherm van je mobiel? Bekijk dan de uitleg op de pagina met tips en instructies.\r\n\r\nIndica je MijnHVA hebt toegevoegd, verschijnt er een icoontje op van MijnHVA op het beginscherm van je mobiel. Daarmee kun je MijnHVA opstarten, met zoals je een app opstart.",
      "faq_category_id": 1,
      "title": "MijnHVA gebruiken / Problemen met MijnHVA"
    },
    {
      "question_id": 2,
      "question": "Ik moet steeds inloggen als ik MijnHVA gebruik. Klopt dat?",
      "answer": "Ja, het klopt dat je regelmatig, soms zelfs elke keer, moet inloggen als je MijnHVA gebruikt. Dit is zo ingesteld vanwege veiligheidsredenen. We bekijken momenteel of we de frequentie waarmee je moet inloggen, kunnen verlagen. Als dit kan en mag, zullen we dit ook zeker zo instellen.\r\n\r\nTip: voeg MijnHVA toe aan het beginscherm van je mobiel. Bekijk de uitleg op de pagina met tips en instructies. Als je daarna MijnHVA opstart vanaf je beginscherm, hoef je in minder vaak in te loggen dan nu.",
      "faq_category_id": 1,
      "title": "MijnHVA gebruiken / Problemen met MijnHVA"
    },
    {
      "question_id": 3,
      "question": "Ik kan in MijnHVA niet uitloggen. Klopt dat?",
      "answer": "Ja, je ziet in MijnHVA inderdaad geen uitlogknop waarmee je kunt uitloggen. Wil je toch uitloggen? Sluit dan je browser op je computer of laptop helemaal af. Een woord je meestal uitloggt.\r\n\r\nIndica om te weten: zolang je je browser gedurende de dag niet afsluit, blijft je doorgaan inloggen en hoef je niet elke keer in te loggen. De volgende dag ben je dan meestal wel uitgelogd.",
      "faq_category_id": 1,
      "title": "MijnHVA gebruiken / Problemen met MijnHVA"
    },
    {
      "question_id": 5,
      "question": "Ik zie geen rooster. Wat kan ik doen?",
      "answer": "Probeer het eerst in een andere browser (Firefox, Chrome, Safari). Zie je dan nog geen gegevens? Kijk dan op services.hva.nl en check of er problemen zijn met HVA-systemen. Zijn er geen problemen? Lees dan hieronder wat je kunt doen.\r\n\r\nIndica MijnHVA zie je het rooster dat je hebt geselecteerd op rooster.hva.nl. Heb je nog geen rooster geselecteerd? Ga dan naar rooster.hva.nl en selecteer je rooster. Het kan daarna ongeveer een uur duren, voordat je je rooster in MijnHVA ziet. Heb je je rooster al langer dan een uur geleden geselecteerd op rooster.hva.nl en zie je nog steeds geen rooster in MijnHVA? Laat het ons dan weten via het feedbackformulier.",
      "faq_category_id": 1,
      "title": "MijnHVA gebruiken / Problemen met MijnHVA"
    },
    {
      "question_id": 6,
      "question": "Ik zie geen studieresultaten. Wat kan ik doen?",
      "answer": "Probeer het eerst in een andere browser (Firefox, Chrome, Safari). Zie je dan nog geen resultaten? Kijk dan op services.hva.nl en check of er problemen zijn met HVA-systemen. Zijn er geen problemen? Lees dan hieronder wat je kunt doen. \r\n\r\nIndica MijnHVA zie je de resultaten die zijn vastgelegd in SIS. Mis je een resultaat in
```

MijnHVA

[Add Page](#)

Pages

Sections

FAQ

Tips

page_id	title	slug
1	Over MijnHVA	over
2	Tips en instructies	tips
3	Veelgestelde vragen	vragen
4	Waar werken we aan?	werken



Repositories

MijnHvA - Companion

- [!\[\]\(86b7331e04fe40a56bcff2e9c065738b_img.jpg\) Live](#)
- [!\[\]\(92f87f30b7499b35d0173f4346c498d6_img.jpg\) Repository](#)

MijnHvA - CRUD

- [!\[\]\(8c4dca64662d21542001ca0ed7eeb688_img.jpg\) Live](#)
- [!\[\]\(3de35c640e7147a3fb61ee393128d2ae_img.jpg\) Repository](#)

MijnHvA - API

- [!\[\]\(223f1a84e0bc2cacb9c165f716817dcc_img.jpg\) Repository](#)