

Présentation

Métiers

Galerie

Équipe

Localisation

Renseignement



Menu fixe qui reste en haut de la page.  
Surbrillance de la section en cours.  
En fonction des liens on slide sur les différentes sections.

## Présentation de la formation

### Programme de la formation

- les différentes bases de langage: HTML - HTML5 - CCS3 - Javascript - JQUERY - PHP - API - Ajax.
- Bootstrap
- Base de données et mise en place
- Développement mobile
- Maquetter une interface graphique
- Les fondamentaux de la programmation (modélisation, UML, etc.)
- Anglais professionnel et culture de programmation informatique.
- Technique de recherche d'emploi
- Ecocitoyenneté et égalité

Plus d'information:

Télécharger le PDF

Le texte sera justifié

### Durée de la formation

Durée : 8 mois au total.

Dont 2 mois en entreprise.

### Condition d'entrée

- Jeunes de moins de 26 ans résidents des quartiers prioritaires de la ville ou ZRR
- Tout Public



Présentation

Métiers

Galerie

Équipe

Localisation

Renseignement



## Métiers visés par la formation

L'image de fond aura  
un filtre plus foncé pour  
la lecture des titres

### Reconnaissance de la formation

Titre Professionnel:

Développeur Logiciel Niveau III

5927 Développeur logiciel

### Les métiers visés

- Développeur multimédia
- Développeur web
- Développeur web mobile
- Intégrateur web

### Techniques et méthodes

- Pédagogie par projet / pédagogie inversée
  - Individualisation
  - Mentorat
  - Crawl learning
  - Peer to Peer Training



Le bouton orange sert de  
bouton retour, il apparaît  
seulement à partir de la  
deuxième slide



Présentation

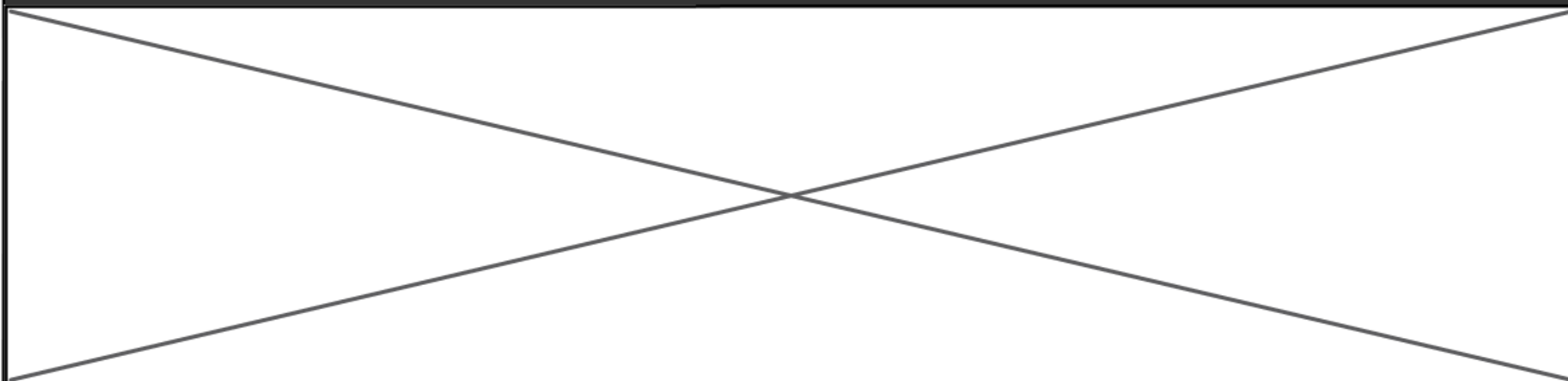
Métiers

Galerie

Équipe

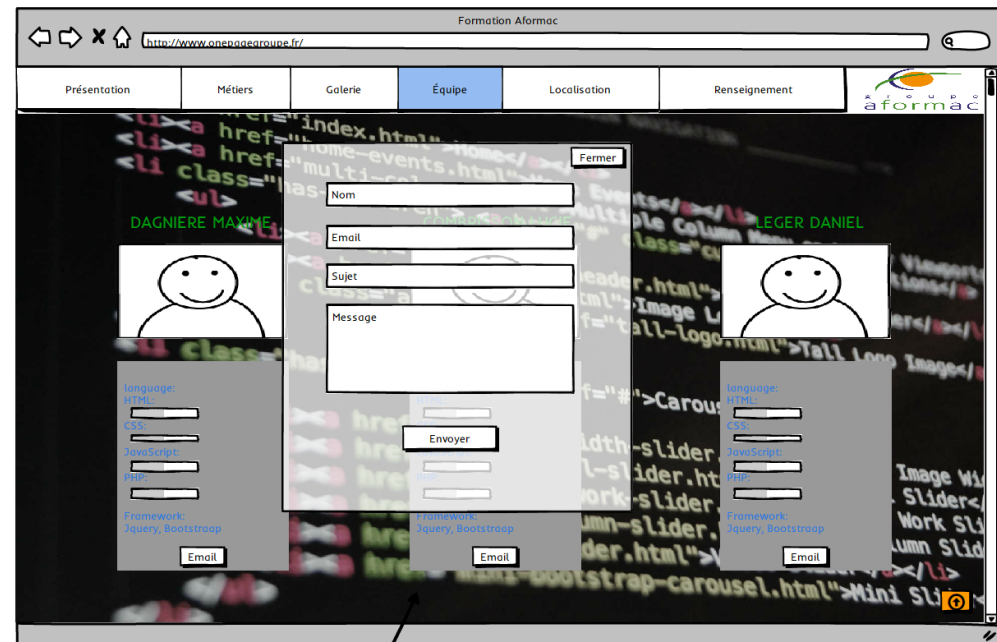
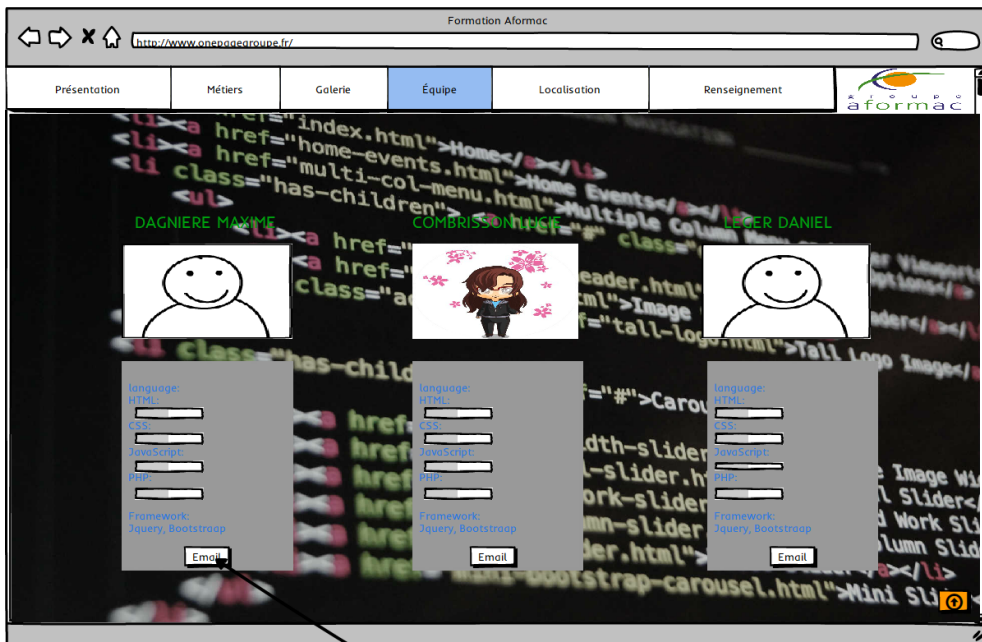
Localisation

Renseignement



Play, pause sur le bouton central.  
Après le retour en play on passe  
directement à la slide suivante  
Les deux autres boutons servent à  
passer au slide précédent ou  
suivant.





En appuyant sur un des boutons email, un surpage apparaît pour envoyer un mail à la personne concerné



Présentation

Métiers

Galerie

Équipe

Localisation

Renseignement



## Aformac Vichy

38 avenue de la Croix saint-Martin  
03200 Vichy

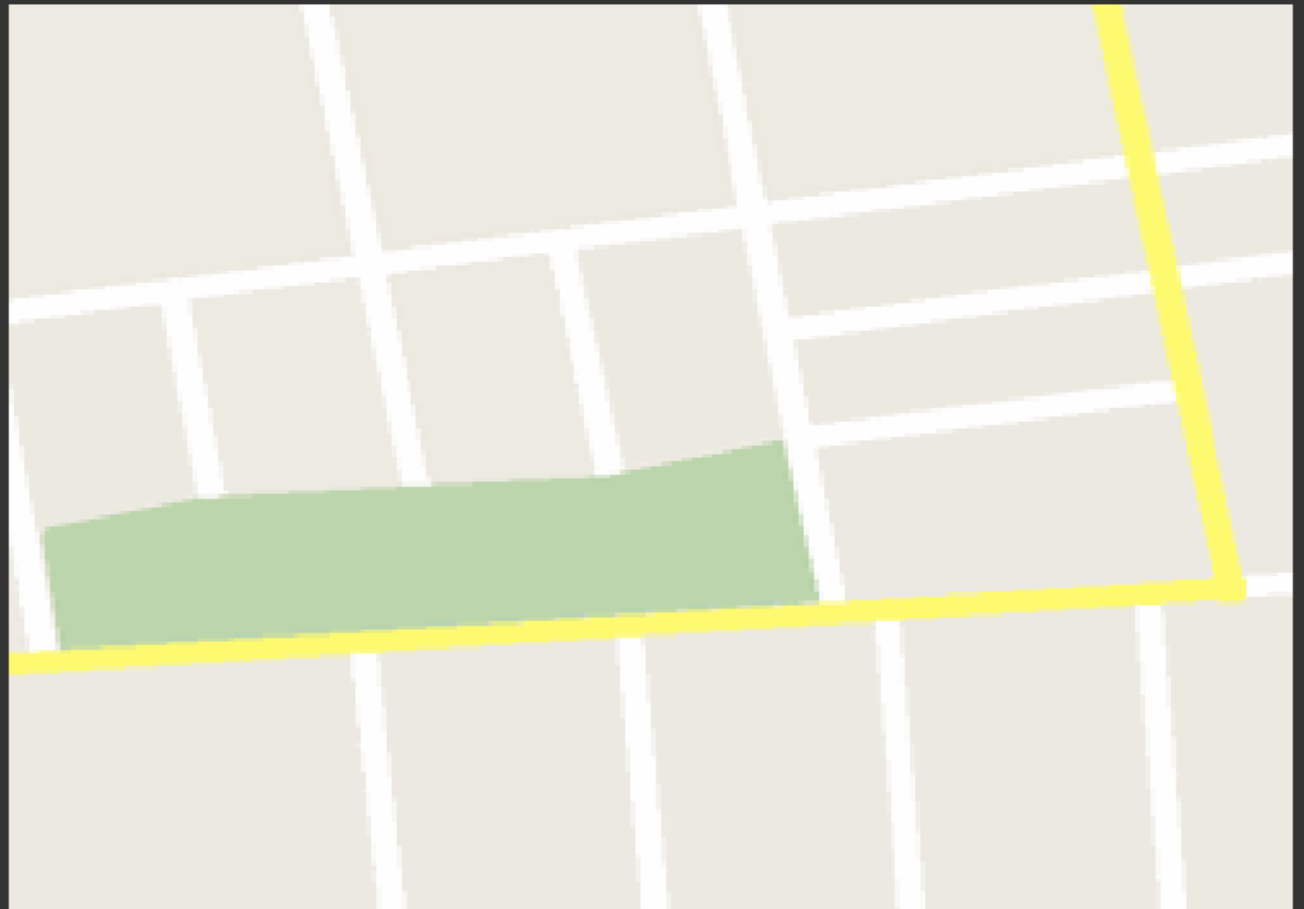
coordonnées GPS :

46°06'57.7"N 3°26'08.9"E  
|| 46.116032, 3.435814

Numéros: 04 70 08 70 90

Ouvert du lundi au vendredi:  
De 9h30 à 12h30 et 13h30 à 17h.

Couleur  
d'écriture  
gris clair



[Présentation](#)[Métiers](#)[Galerie](#)[Équipe](#)[Localisation](#)[Renseignement](#)

Nom:\*

Prénom:\*

Email:\*

Numéros de téléphone:

Adresse:

Code postal:

Ville:

Informations obligatoire\*

Message:



Présentation

Métiers

Galerie

Équipe

Localisation

Renseignement



Nom:\*

Prénom:\*

Email:\*

Numéros de téléphone:

Adresse:

Code postal:

Ville:

Informations obligatoire\*

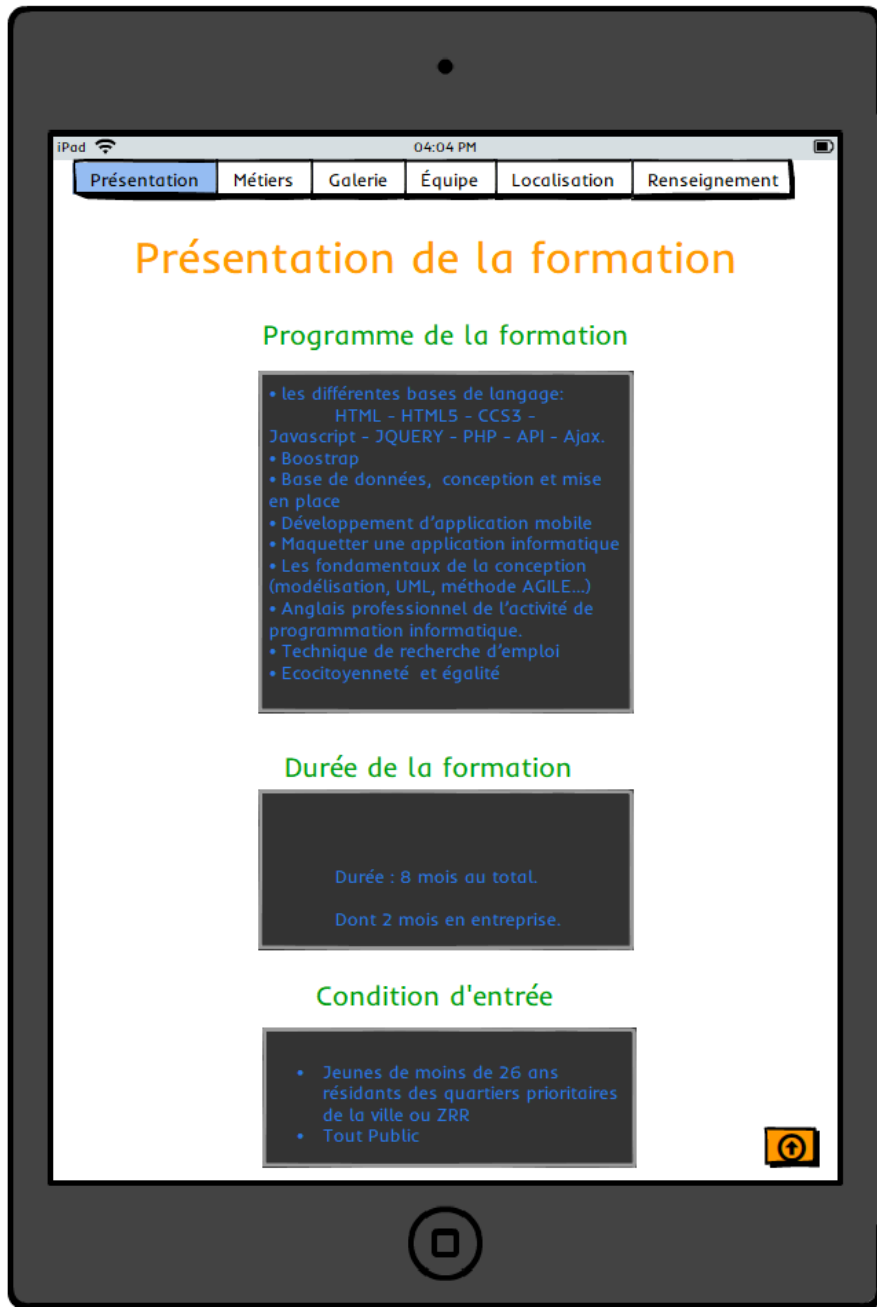
Message:

Envoyer

Le mail a bien été envoyer

Le texte change en fonction de:  
L'envoi a fonctionné: Le mail a bien été envoyer.  
L'envoi n'a pas fonctionné: Un incident a empeché l'envoi du mail.  
-Si un des champs obligatoire n'est pas remplis = Un champs n'est pas remplis.



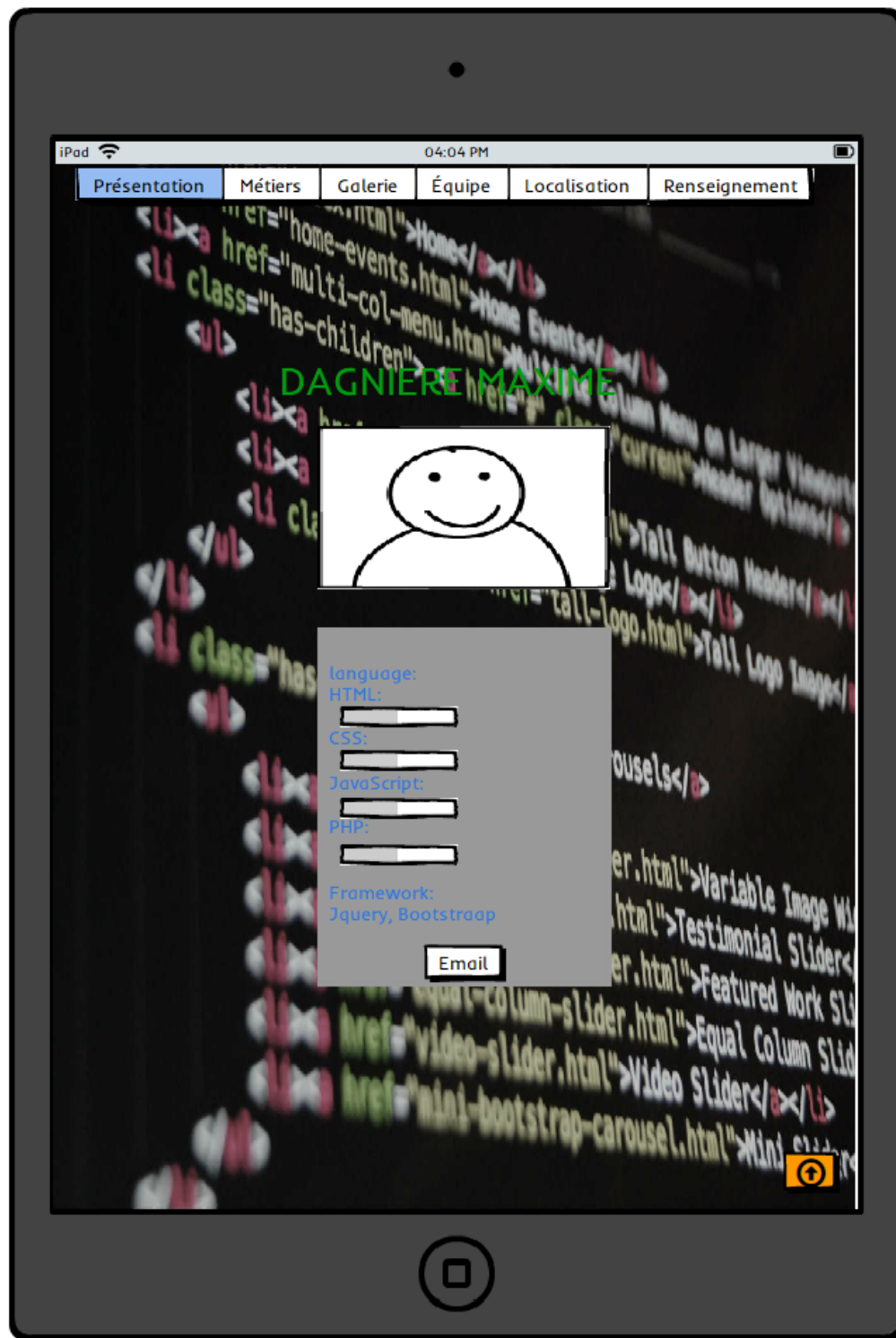


La mise en page sera la même pour la sections métiers avec les blocs qui passent les uns sous les autres.



Le menu smartphone sera un format burger/ trois traits





A la différence de la taille ordinateur, En cliquant sur envoyer un mail un bouton fermer apparaitra car le formulaire prendra tout l'écran



