

Proyecto - Base de Datos

Manual de Usuario

Integrantes

Marcelo Alejandro García Millán - 201941427

David Alberto Guzmán Ardila - 201942789

Mauricio Antonio Carrillo Perdomo - 202024092

Diego Fernando Chaverra Castillo - 201940322

Asignatura: Base de Datos

Docente: Jefferson Amado Peña Torres



Universidad Del Valle

Santiago de Cali

2023

Índice

Índice	2
Manual de Usuario	3
Bienvenida	3
Registro: Parte 1	3
Registro: Parte 2	4
Interacción con la interfaz como Cliente	4
Interacción con la Interfaz como Trabajador	5

Manual de Usuario

Bienvenida

Bienvenido a nuestra aplicación. Mande es un emprendimiento que busca conseguir que personas honestas puedan trabajar a domicilio haciendo labores del día a día. En nuestra app hay disponibles dos roles: el de trabajador y el de cliente. Cada uno tiene funciones diferentes a desempeñar:

- El **Trabajador** ofrecerá sus servicios dentro de la aplicación.
- El **Cliente** contratará los servicios de un trabajador que considere pertinente.

Registro: Parte 1



The screenshot displays the registration interface of the Mande application. On the left is a large graphic of the 'm' logo. The right side contains a form titled 'Registro' with the following fields: 'Nombre' and 'Apellido' (text input), 'Número de identificación' (text input), 'Fecha de nacimiento' (calendar icon, format dd/mm/aaaa), 'Dirección de residencia' (text input), 'Correo' (text input), 'Número telefónico' (text input), and 'Contraseña' (password input). Below the form are three buttons: 'FOTO DE PERFIL', 'FOTO DOC. ID', and 'FOTO FACTURA', each with a camera icon. The top navigation bar has 'INGRESAR' and 'REGISTRARME' buttons, along with settings and globe icons.

Independientemente del rol que vayas a escoger, debes llenar el formulario de registro. Una vez completado este, se te será redirigido a la segunda parte del registro.

Registro: Parte 2



En la segunda parte del registro, se te preguntará si deseas prestar algún servicio en la app, esto es importante porque decidirá si entonces se te tratará como trabajador o como cliente dentro de la aplicación. Si te registras como cliente, entonces se te requerirá un método de pago.

Interacción con la interfaz como Cliente



Una vez dentro, si te registraste como cliente, puedes buscar el trabajo que quieres solicitar. Tendrás al alcance una lista de trabajos. Podrás escoger el que más te convenga. Podrás ver el nombre del trabajador, la distancia de trabajador, su precio y el rating promedio que tiene. Para solicitar el trabajo, debes rellenar un campo con el requerimiento que le quieres solicitar al trabajador y la información de tu método de pago.

Interacción con la Interfaz como Trabajador



 Home

 Perfil

 Pedidos





Pedidos


Historial de Pedidos


ID	Servicio Prestado	Estado de Pago	¿Aceptado?	¿Terminado?	Acción
1	Cerrajero	Pagado	Si	Si	VER
2	Plomero	No Pagado	No	-	VER
3	Carpintero	Pagado	Si	Si	VER

Rows per page: 3 1-3 of 5 < >



 Home

 Perfil

 Pedidos



Contratar Servicio



Carpintero

Lorem ipsum dolor sit amet, consectetur adipiscing elit, sed diam nonummy nibh euismod tincidunt ut laoreet dolore magna aliquam erat volutpat. Ut wisi enim ad minim veniam, quis nostrud exerci tation ullamcorper suscipit lobortis nisl ut aliquip ex ea commodo consequat. Duis autem vel eum iriure dolor in hendrerit in vulputate

Paso Final

[TERMINAR Y NOTIFICAR SERVICIO](#)

INFORMACIÓN DEL SOLICITANTE

Nombre

Dirección

Método de pago

Descripción del Trabajo

Lorem ipsum dolor sit amet, consectetur adipiscing elit, sed diam nonummy nibh euismod tincidunt ut laoreet dolore magna aliquam erat volutpat. Ut wisi enim ad minim veniam, quis nostrud exerci tation ullamcorper suscipit lobortis nisl ut aliquip ex ea commodo consequat. Duis autem vel eum iriure dolor in hendrerit in vulputate

VERIFICAR DIRECCIÓN



[Home](#)

[Perfil](#)

[Pedidos](#)

☰

Perfil

Tu perfil

Nombre

Apellido

Número de identificación

Fecha de nacimiento
dd/mm/aaaa

Dirección de residencia

Correo

Contraseña

Calificación

☆☆☆☆☆

ACTUALIZAR DATOS



Marcelo Alberto Chaverra Perdomo

CAMBIAR FOTO 

Más información acerca del Usuario. Nulla semper, mauris non sollicitudin efficitur, justo sapien accumsan leo, a faucibus augue nisi at odio. Ut eu sollicitudin nisi. Etiam auctor purus ac risus vestibulum semper. Vestibulum vulputate nisi in neque congue, ut imperdiet nibh luctus. Mauris.

Una vez dentro, si te registraste como trabajador, podrás, al igual que el usuario, actualizar los datos de tu perfil que consideres pertinentes, también podrás ver una lista con el historial de pedidos que has hecho o que se te ha solicitado, si un cliente te envió una solicitud de servicio, puedes decidir si aceptar o rechazar el trabajo.