


# Utilisation plateforme Lycée Schongauer

<b>Fonctionnement global.</b>	<b>2</b>
Se connecter.	2
Accès au services.	2
Actualité.	3
<b>Fonctionnement pour les élèves.</b>	<b>4</b>
Enregistrer une absence ou un retard.	4
<b>Fonctionnement pour l'administration.</b>	<b>5</b>
Accès au panel de gestion.	5
Absences.	5
Retards.	6
Gestion des élèves.	6
Gestion des formations.	7
Gestion des services.	7

# Fonctionnement global.

## Se connecter.




The screenshot shows the 'Connexion' (Login) page of the Schongauer platform. At the top left is the Schongauer logo with the tagline 'L'École Pour croquer l'Avenir' and 'En route vers la réussite'. At the top right is a blue 'ENT' button and a 'Vie scolaire' link with a user icon. The main heading is 'Connexion'. Below it is a 'Login' label above a text input field containing 'Dapont12'. Underneath is a 'Mot de passe' (Password) label above a masked text input field. At the bottom is a blue button labeled 'Se connecter'.

Pour vous connecter, saisissez le nom d'utilisateur et le mot de passe fournis par l'établissement, puis appuyez sur le bouton de connexion. Une fois connecté, vous serez redirigé vers la page d'accueil.


## Accès au services.


Pour avoir accès aux différents services proposés par l'établissement, il vous suffit de cliquer sur le bouton "ENT" pour être redirigé vers la page contenant tous les services.








## Actualité.

Vous pouvez retrouver les dernières actualités du lycée Martin Schongauer sur la page d'accueil ou en cliquant sur le logo de l'établissement.




ENT Vie scolaire 



### # Fabrique ton média

Accéder à l'opération # Fabrique ton média Travail réalisé par la classe de 2CAP1 avec leurs professeurs M. Chazalotte et Mme Oliveau dans le cadre du chef d'oeuvre en CAP. Visionner la vidéo



Voir toutes les actus

2nde Professionnelle  
Métiers de la gestion  
administrative, du  
transport et de la  
logistique


2nde Professionnelle  
Animation enfance et  
personnes âgées


Bac Technologique  
Sciences et  
technologie du  
management et de la  
gestion

BTS Professions  
immobilières

CAP Equiper  
polyvalent du  
commerce

Depuis la page d'accueil, vous pouvez cliquer sur le bouton "Voir toutes les actualités" pour accéder à l'ensemble des actualités du lycée.




ENT Vie scolaire 

Marie-noelle Aubert Petitgenet - 15 juin 2023

### # Fabrique ton média


La vidéo de l'équipe gagnante de 2CAP1



Marie-noelle Aubert Petitgenet - 12 juin 2023

### Partenariat avec l'école Anne Franck

Les TAEPA sensibilisent des enfants à la protection de l'environnement



Marie-noelle Aubert Petitgenet - 8 juin 2023

### Les TCAP1 en sortie

Sortie réalisée grâce à Schon'go MDL

**Fichiers média**  
Journal-du-06-juin-2023.pdf (5 Mo)



## Fonctionnement pour les élèves.

### Enregistrer une absence ou un retard.

Pour enregistrer une absence ou un retard, cliquez sur le lien "Vie scolaire" situé en haut de l'écran.

### Formulaire de contact de la vie scolaire

---

Nom : Martin      Prénom : Schongauer

Etat : ☒ Absence    ☐ Retard

Date : du  à

          au  à

Motif :   Aucun fichier choisi

Remplissez le formulaire en indiquant le jour ainsi que la première heure de cours à laquelle vous avez été absent, puis le dernier jour et la dernière heure où vous avez été absent.

Ensuite, cliquez sur le bouton "Valider". Si tout se passe bien, un message indiquant "Absence envoyée" s'affichera et vous serez redirigé vers la page d'accueil. Le fonctionnement est similaire en cas de retard.

En cas de problème, un message s'affichera pour vous informer.

# Fonctionnement pour l'administration.

## Accès au panel de gestion.

Vous pouvez accéder au panel de gestion en cliquant sur "Gestion" en haut à droite de l'écran.



## Absences.

Depuis cette page, vous pouvez voir toutes les dernières absences. Si vous appuyez sur le bouton "Plus d'absences", vous pourrez voir encore plus d'absences.

The screenshot shows the 'Absences' page. It features a table with columns: Nom, Prénom, Motif, Début absence, Fin absence, and Pièce jointe. Below the table is a button labeled 'Plus d'absences'.

Nom	Prénom	Motif	Début absence	Fin absence	Pièce jointe
Martin	Schongauer	Maladie	05-07-2023 - 08h00	05-07-2023 - 16h00	<a href="#">Télécharger</a>
Wilson	Olivia	Transport	18-06-2023 - 15h00	18-06-2023 - 17h30	Aucune
Wilson	Olivia	Autre	17-06-2023 - 11h00	17-06-2023 - 12h30	Aucune
Anderson	Michael	Rendez-vous médical	16-06-2023 - 13h00	16-06-2023 - 14h30	Aucune
Anderson	Michael	Raison personnelle	15-06-2023 - 14h00	15-06-2023 - 16h30	Aucune
Davis	Emily	Maladie	14-06-2023 - 09h30	14-06-2023 - 11h00	Aucune
Davis	Emily	Transport	13-06-2023 - 10h00	13-06-2023 - 12h30	Aucune
Johnson	Sarah	Autre	12-06-2023 - 14h00	12-06-2023 - 17h30	Aucune
Johnson	Sarah	Accident	11-06-2023 - 09h30	11-06-2023 - 11h00	Aucune
Smith	John	Raison personnelle	10-06-2023 - 13h00	10-06-2023 - 16h30	Aucune
Smith	John	Maladie	09-06-2023 - 10h00	09-06-2023 - 17h00	Aucune
Gray	Martin	Transport	08-06-2023 - 08h30	08-06-2023 - 12h00	Aucune
Gray	Martin	Rendez-vous médical	07-06-2023 - 14h00	07-06-2023 - 15h00	Aucune
Wilson	Olivia	Autre	06-06-2023 - 09h00	06-06-2023 - 12h00	Aucune
Anderson	Michael	Accident	05-06-2023 - 13h00	05-06-2023 - 15h00	Aucune

[Plus d'absences](#)

Si il y a une pièce jointe, vous pourrez la télécharger en appuyant sur le lien.

## Retards.

La page retard fonctionne de la même manière que la pages des absences

Schöngauer  
ÉCOLE PRIMAIRE  
DE LA VILLE DE SCHÖNGAUER

ENT Gestion

Nom	Prénom	Motif	Date	Temps
Martin	Schöngauer	Transport	le 05-07-2023 à 08h00	10 minutes
Brown	Liam	Maladie	le 30-06-2023 à 16h30	5 minutes
Brown	Liam	Maladie	le 30-06-2023 à 16h22	5 minutes
Brown	Liam	Maladie	le 30-06-2023 à 16h22	5 minutes
Brown	Liam	Accident	le 25-06-2023 à 12h30	5 minutes
Miller	Ava	Transport	le 26-06-2023 à 11h00	10 minutes
Miller	Ava	Raison personnelle	le 27-06-2023 à 10h45	15 minutes
Jones	Emma	Rendez-vous médical	le 28-06-2023 à 09h30	5 minutes
Jones	Emma	Maladie	le 29-06-2023 à 08h15	10 minutes
Wilson	Olivia	Accident	le 20-06-2023 à 17h00	5 minutes
Anderson	Michael	Transport	le 21-06-2023 à 16h45	15 minutes
Anderson	Michael	Raison personnelle	le 22-06-2023 à 15h30	10 minutes
Anderson	Michael	Rendez-vous médical	le 23-06-2023 à 14h00	5 minutes
Davis	Emily	Maladie	le 24-06-2023 à 13h45	15 minutes
Johnson	Sarah	Autre	le 25-06-2023 à 12h30	10 minutes

Plus de retards

## Gestion des élèves.

La page de gestion des élèves est divisée en 4 parties.

La première partie concerne la recherche. Si vous cherchez un élève spécifique, vous pouvez saisir son nom, son prénom ou les deux pour effectuer une recherche.

Rechercher

Nom  Prénom

Rechercher

La deuxième partie permet d'ajouter des élèves. Pour cela, il suffit de remplir tous les champs et d'appuyer sur le bouton "Envoyer".

Ajouter un élève

Nom

Prénom

Email

Login

Mot de passe

Administrateur : ☒ Non ☐ Oui

Envoyer

La troisième et quatrième partie sont sensiblement les mêmes. Elles servent respectivement à afficher les administrateurs et les élèves. Si vous souhaitez charger plus d'élèves, il vous suffit d'appuyer sur le bouton correspondant. Si rien ne se passe, cela signifie que tous les élèves sont déjà affichés.

## Gestion des formations.

Vous pouvez ajouter des formations très simplement grâce à cette page. Il vous suffit de rentrer le nom de la formation, et si besoin, vous pouvez y ajouter un fichier PDF ou une photo qui sera téléchargeable en cliquant sur la formation affichée sur l'écran d'accueil.

Vous pouvez également télécharger d'anciens documents sur les formations et en supprimer une si besoin.

### Ajouter

Nom de la formation

Flyer

Choisir un fichier

Aucun fichier choisi

Envoyer

### Formations

Nom de la formation	Flyers	Supprimer
2nde Professionnelle Métiers de la gestion administrative, du transport et de la logistique	<a href="#">Télécharger</a>	✗
2nde Professionnelle Animation enfance et personnes âgées	<a href="#">Télécharger</a>	✗
Bac Technologique Sciences et technologie du management et de la gestion	<a href="#">Télécharger</a>	✗
BTS Professions immobilières	<a href="#">Télécharger</a>	✗
CAP Equiper polyvalent du commerce	<a href="#">Télécharger</a>	✗
2nde Professionnelle Métier de la relation client	<a href="#">Télécharger</a>	✗

## Gestion des services.

La gestion des services est sensiblement la même que pour les formations, sauf qu'ici il sera nécessaire d'ajouter une photo..

Schongauer

ENT Gestion

### Ajouter

Nom du service

Lien vers le services







Images

Choisir un fichier

Aucun fichier choisi

Envoyer

### Services

Nom du service	Image	Supprimer
Mon Bureau Numérique	<a href="https://lyc-schongauer.monbureaunumerique.fr">https://lyc-schongauer.monbureaunumerique.fr</a>	 ✗
Educonnect	<a href="https://educonnect.education.gouv.fr/ldp/profile/SAML2/Redirect/SSO?execution=e3s1">https://educonnect.education.gouv.fr/ldp/profile/SAML2/Redirect/SSO?execution=e3s1</a>	 ✗
Parcoursup	<a href="https://www.parcoursup.fr/">https://www.parcoursup.fr/</a>	 ✗
Canva	<a href="https://www.canva.com/">https://www.canva.com/</a>	 ✗
Kahoot	<a href="https://kahoot.it/">https://kahoot.it/</a>	 ✗
Odoo	<a href="https://www.odoo.com/fr_FR">https://www.odoo.com/fr_FR</a>	 ✗