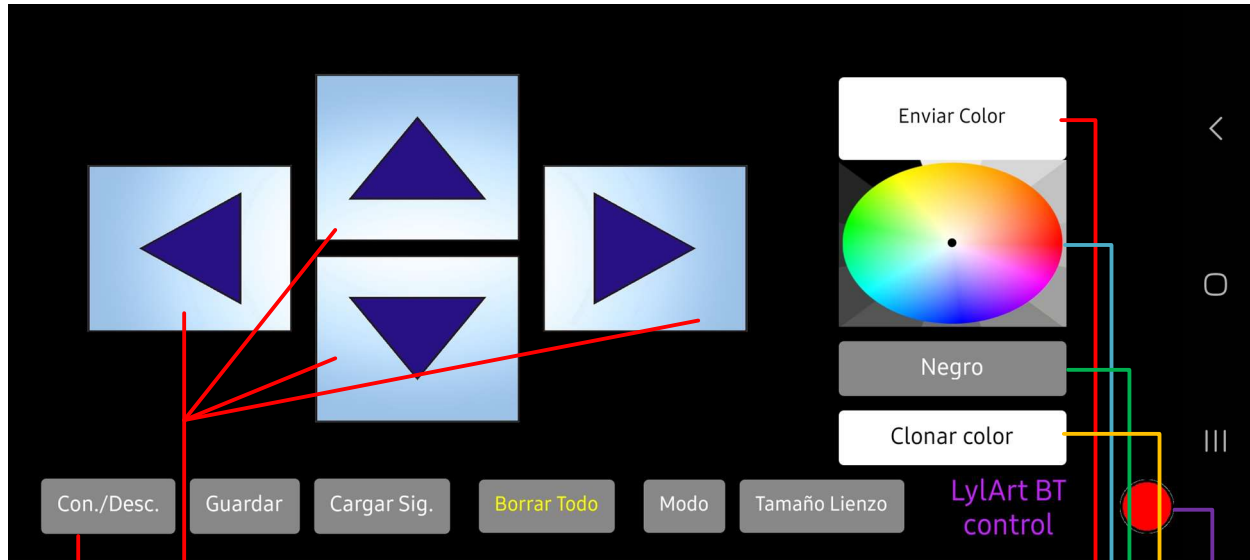


## Aplicación LylArt BT Joy

Descargar desde aplicación web. Instalar APK (sólo Android) - requiere permisos de conexión a dispositivos cercanos Bluetooth, APK sin firmas digitales y quizá modo desarrollador en Android



Mover el cursor por el lienzo digital

Depositar el color seleccionado en la posición actual del cursor

Selector de color – El botón “Enviar color” adopta el color elegido

Depositar color negro – o borrar en la posición actual del cursor

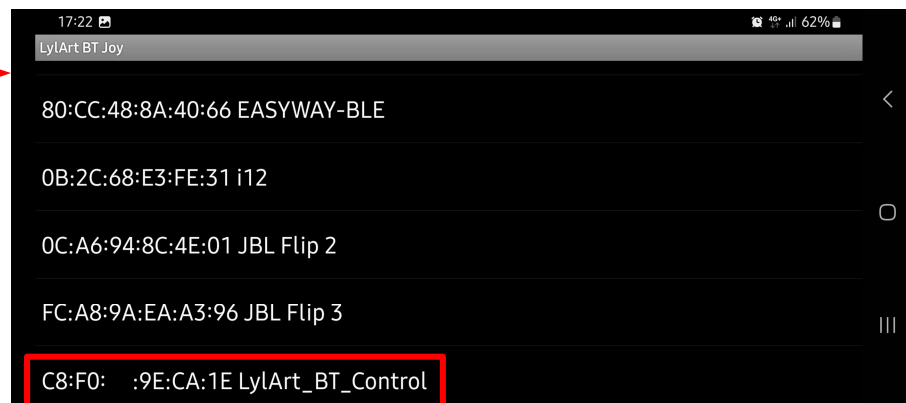
Seleccionar como color actual el color sobre el que el cursor está posicionado en el lienzo digital. El botón “Enviar color” adoptará dicho color

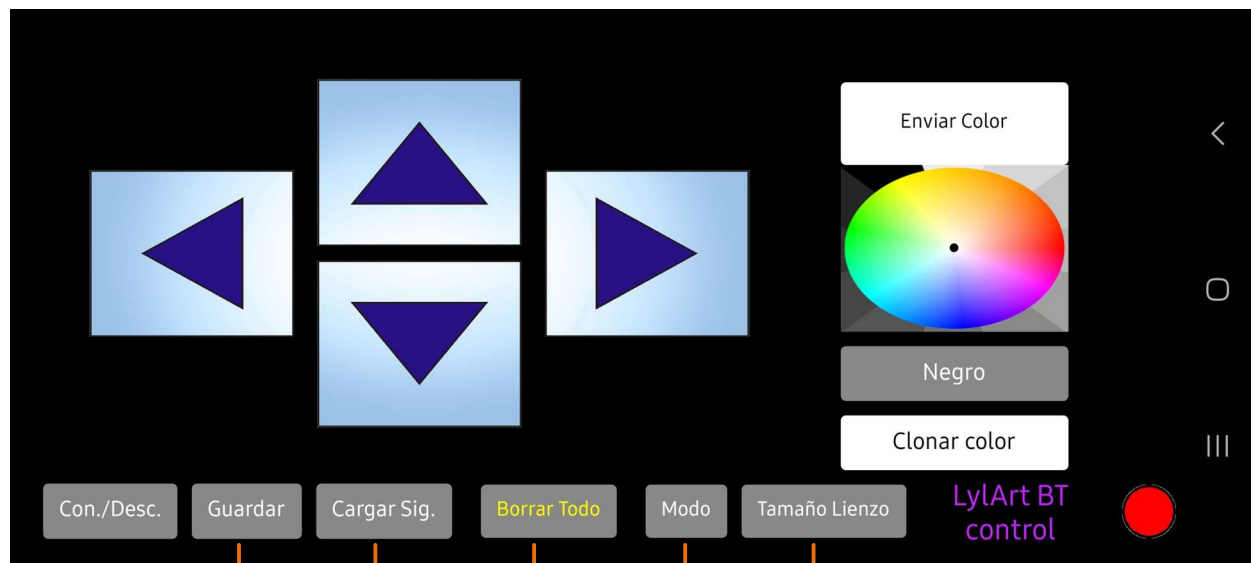
Estado: Rojo-no conectado

Estado: Azul-conectado



Prender Bluetooth y vincular con dispositivo LylArt\_BT\_Control. Pulsar el botón “No Conectado” y en la lista desplegable seleccionar el dispositivo previamente vinculado. El botón cambiará a “Conectado”. Puede utilizarse para desconectar





Tamaño del lienzo: 16x16, 32x32, 64x64. El tamaño del píxel se adecúa a la selección. ¡El lienzo se borra totalmente!

Modo: dibujo/desplazamiento automático por las imágenes guardadas.

Borrar todo el lienzo

Cargar el lienzo con la siguiente imagen guardada en la memoria SD. El tamaño del lienzo y del píxel se acomodarán al formato original con el cual fue creada la imagen

Guardar el dibujo actual en la memoria SD. Se solicitará nombre de archivo.