



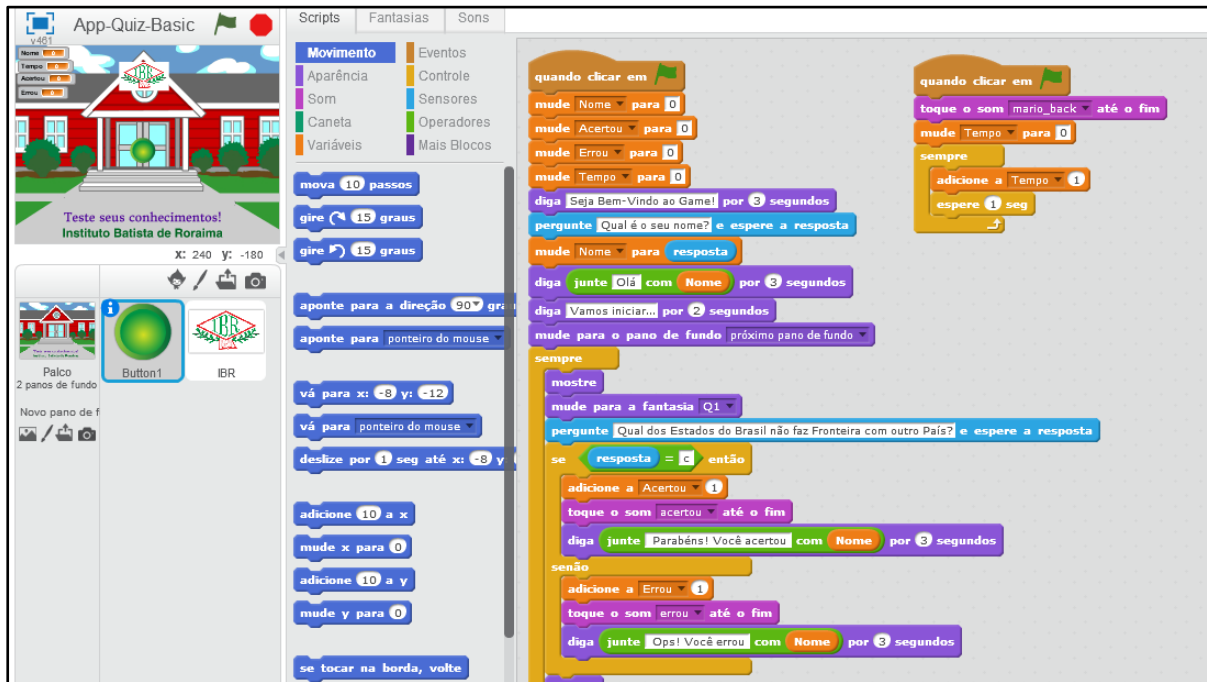
INSTITUTO BATISTA DE RORAIMA

Atividade de Informática
Professor: Dalmo Silva Mendes
Boa Vista-RR, 2022

SEJA BEM-VINDO AO CÓDIGO DO QUIZ BÁSICO IBR – ENSINO FUNDAMENTAL 1

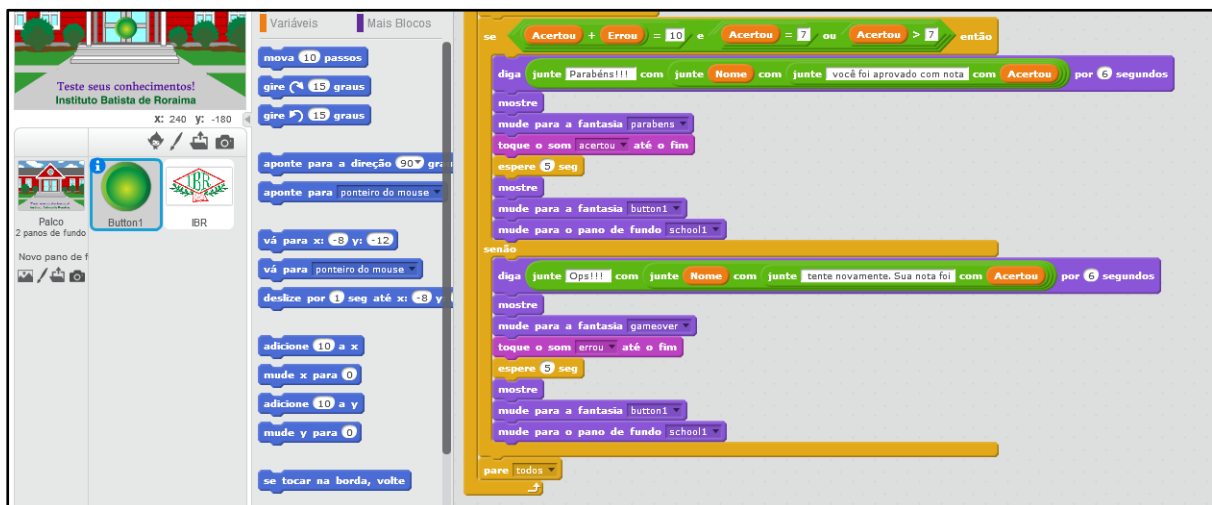
SCRIPTS ATOR BUTTON1:

Sequência de blocos do aplicativo Quiz IBR. Siga o passo a passo para desenvolver o aplicativo abaixo. Após finalizar a primeira pergunta e suas configurações, basta duplicar o código para uma nova pergunta e fazer as alterações desejada. Veja o passo a passo na videoaula.



SCRIPTS ATOR BUTTON1 - FINAL DO CÓDIGO

Chegando na etapa final do código, adicione os seguintes blocos para verificação se o aluno foi aprovado ou reprovado. Siga o passo a passo. Caso tenha dúvidas, assista a videoaula.



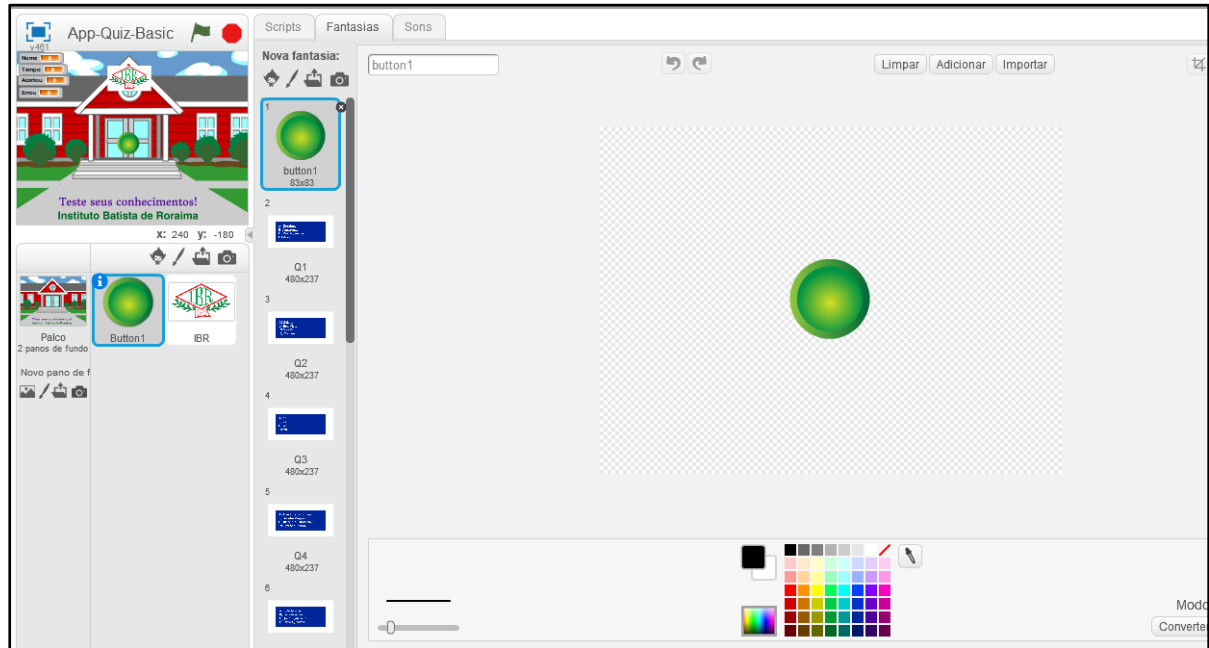


INSTITUTO BATISTA DE RORAIMA

Atividade de Informática
Professor: Dalmo Silva Mendes
Boa Vista-RR, 2022

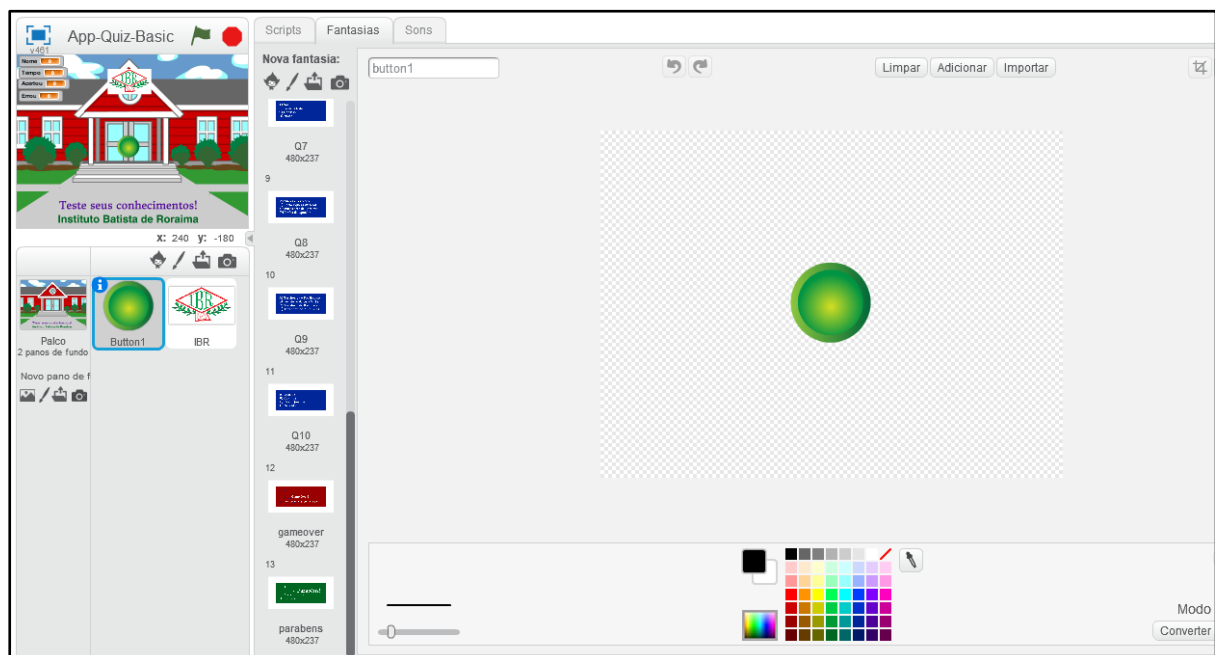
FANTASIAS INÍCIO

Veja como ficou o conjunto de Atores do Button 1. Aqui você adiciona a sequência de alternativas das perguntas que serão chamadas pelo código das suas respectivas perguntas. Siga a ordem e o passo a passo.



FANTASIAS FINAL

Esse é o final, observe que adicionei as telas de “GameOver” e “Parabéns” no final. Caso tenha dúvidas assista a videoaula. Siga o passo a passo que você terá sucesso.





INSTITUTO BATISTA DE RORAIMA

Atividade de Informática
Professor: Dalmo Silva Mendes
Boa Vista-RR, 2022

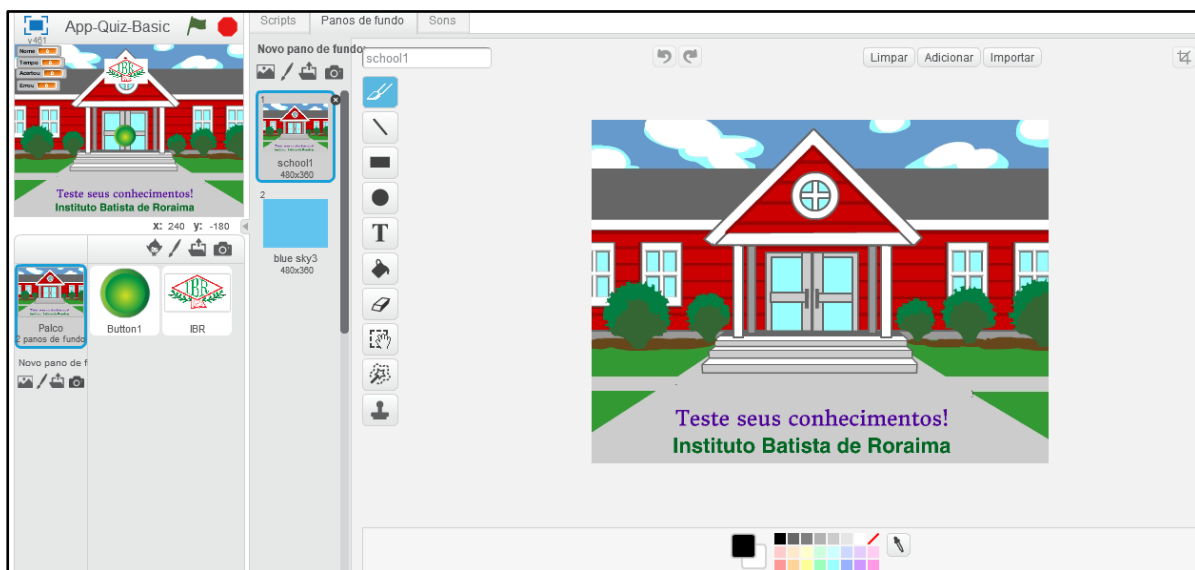
SONS

Essa é a sequência de sons do Quiz. Caso deseje adicionar mais sons, basta inserir na sequência e chamar no respectivo código em bloco.



PALCO

Veja a tela inicial do aplicativo Quiz, faça suas alterações e ajustes como você desejar. Qualquer dúvida assista às videoaulas, pesquise na internet, no site scratch.mit.edu etc.



MATERIAL PRODUZIDO POR:

Dalmo Silva Mendes, Contatos:

E-mail: dalmosilvamendes@gmail.com

Site: www.ceproirr.com.br

GitHub: www.github.com/DalmoMendes/