








SEKOLAH DASAR ABDI SISWA BINTARO

Komp. Perumahan Graha Raya Bintaro Jl. Graha Bunga Kav. M9/1,
Pondok Jagung Timur, Serpong Utara, Tangerang Selatan, Banten
(021)539-8412, sd.bintaro@absis.sch.id

Nama/no : /
Hari, tanggal :

Tabel Kegemaran Siswa






| | |
|--------------|--|
| Bersepeda |  |
| Berenang |  |
| Membaca buku |  |
| Berkebun |  |
| Menggambar |  |

1. Anak yang gemar bersepeda adaorang
2. anak gemar menggambar.
3. Kegemaran yang paling sedikit disukai siswa adalah
4. Anak yang gemar berkebun lebih daripada anak yang gemar berenang.
5. Selisih anak yang gemar menggambar dan membaca adalah
6. Jumlah semua siswa di kelas 1 tersebut adalah anak.

Buatlah diagram turus untuk data di atas

| Kegemaran | Turus | Jumlah Anak |
|--------------|-------|-------------|
| Bersepeda | | |
| Berenang | | |
| Membaca buku | | |
| Berkebun | | |
| Menggambar | | |

Tabel Minuman Kesukaan Siswa

| | |
|-----------|--|
| Es Coklat |  |
| Matcha |  |
| Es Krim |  |
| Susu |  |
| Thai Tea |  |

1. Tabel di atas adalah table yang menyajikan data tentang
.....
2. Minuman yang paling banyak disukai siswa adalah
3. Minuman yang jumlah penggemarnya paling sedikit adalah
4. Jumlah siswa yang menyukai es krim lebih daripada siswa yang menyukai thai tea.
5. Jumlah siswa yang menyukai matcha lebih daripada siswa yang menyukai es krim.
6. Selisih jumlah siswa yang menyukai susu dan es coklat adalah
7. Selisih jumlah siswa yang menyukai susu dan thai tea adalah
8. Jumlah semua siswa pada table di atas adalah

