

**PLATAFORMA SOLIDARIA: DONACIÓN.
SEGUNDO ENTREGABLE**

AUTORES:

CAMILO MONSALVE 2021114054

MAURICIO GARCÍA 2022214105

MIGUEL OLAYA

DANIEL FLOREZ 2022214050

DOCENTE

CARLOS HENRÍQUEZ MIRANDA

UNIVERSIDAD DEL MAGDALENA

17 SEPTIEMBRE 2025

SANTA MARTA

1. Diagramas

Modelo Relacional;

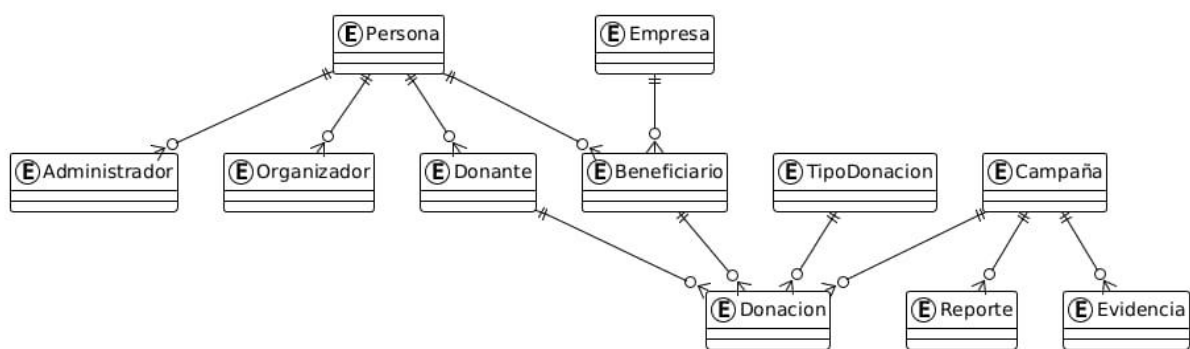
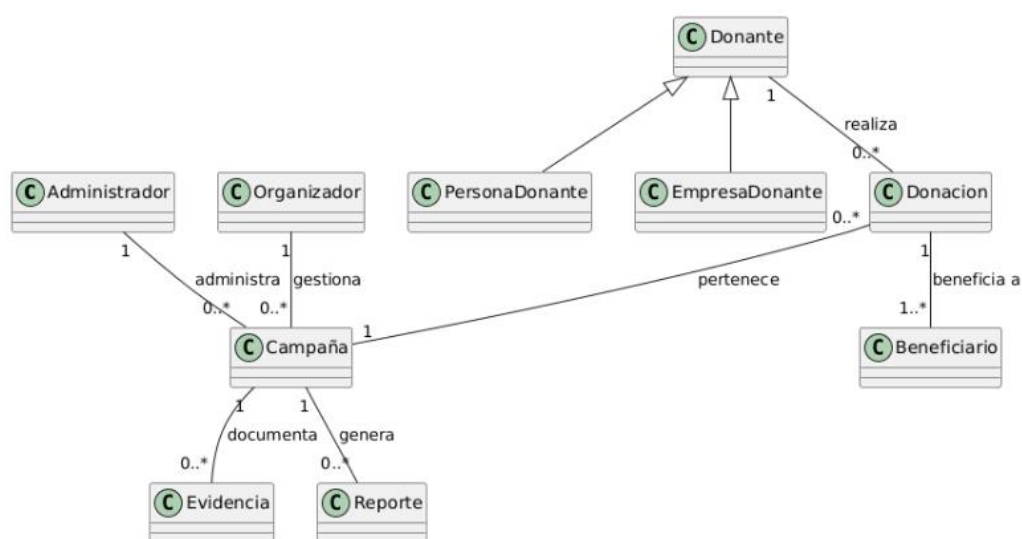


Diagrama de Clases



2. Wireframes

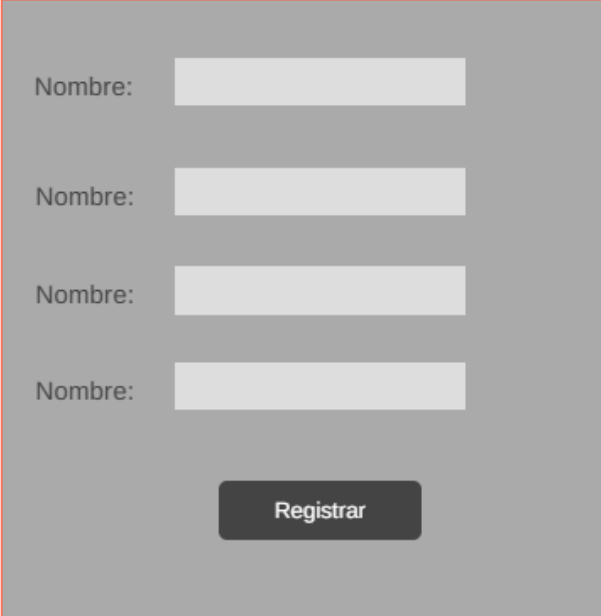
A



B

Mi perfil

Registro



Nombre:

Nombre:

Nombre:

Nombre:

Registrar

C

23

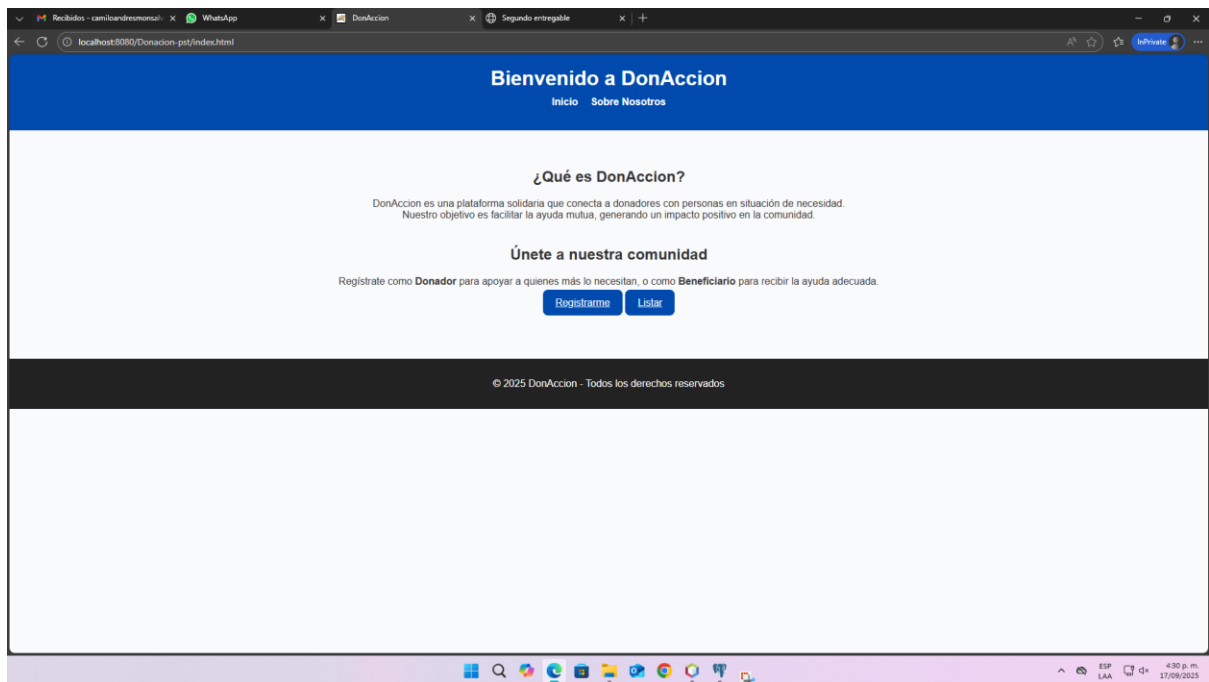
Mi perfil

LISTA DE USUARIOS

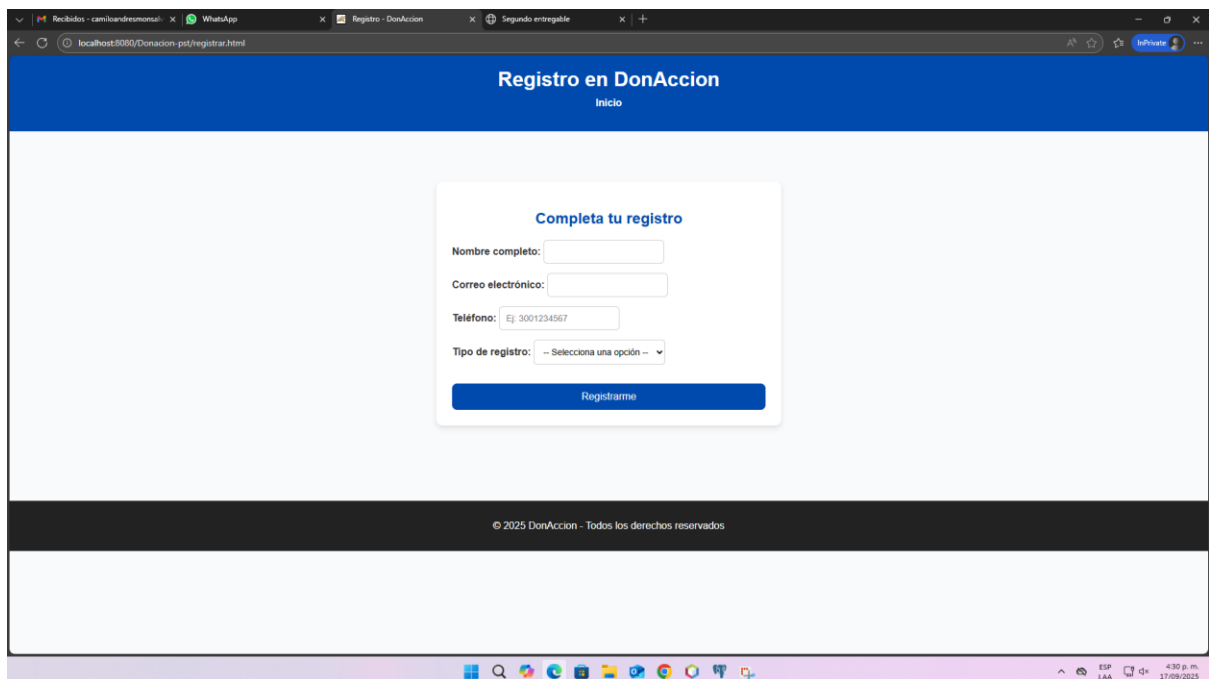
Nombre	Correo electronico	Telefono Celular	Rol en el software
--------	--------------------	------------------	--------------------

Valentina Ríos	valen.rios90@gmail.com	3112345678	Donante.
Andrés Martínez	andres@hotmail.com	3201983745	Administrador.
Camila Torres	cami_t@yahoo.com	3009182736	Beneficiario.
Juan Mejia	pmejia23@gmail.com	3158765432	Donante.
Daniela Gómez	danig1@outlook.com	3123456789	Administrador.
Sebastián López	seb.l.dev@gmail.com	3105678432	Beneficiario.
Laura Herrera	laura.he@gmail.com	3163452789	Donante
Carlos Ramírez	cars.r@empresa.com	3056789123	Administrador
Mariana Castillo	maria9@hotmail.com	3187654321	Beneficiario.
Felipe Álvarez	felipe.alv123@gmail.com	3192348765	Donante

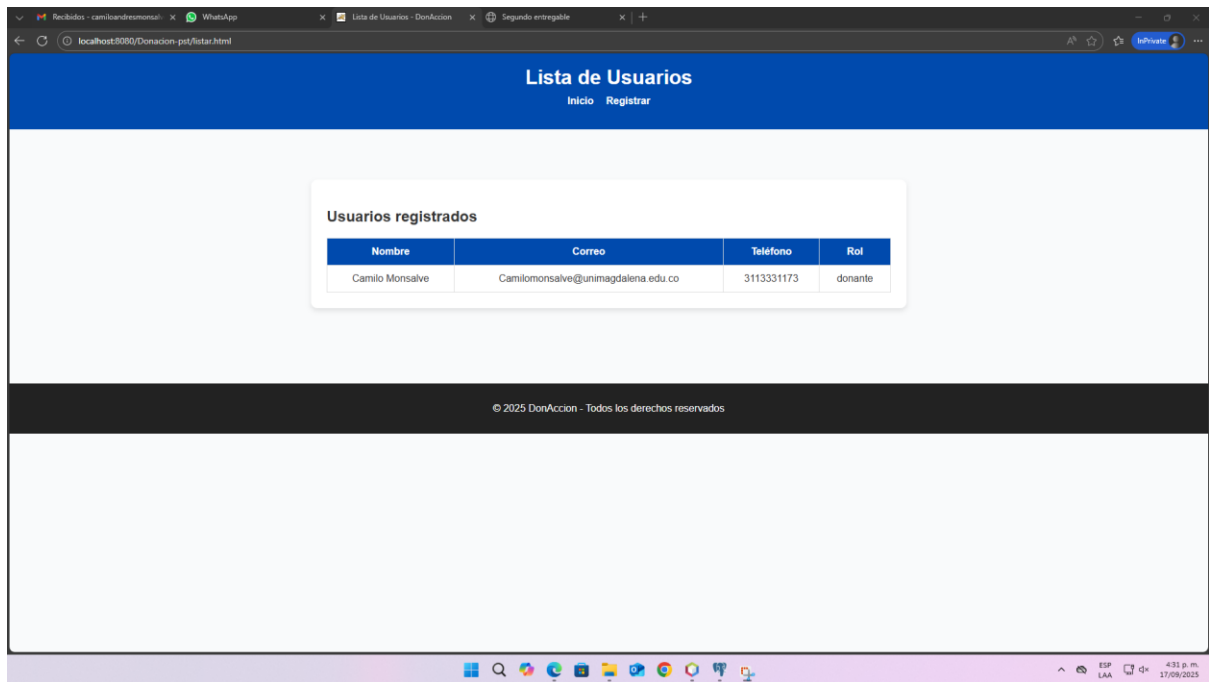
3. Diseño arquitectónico web



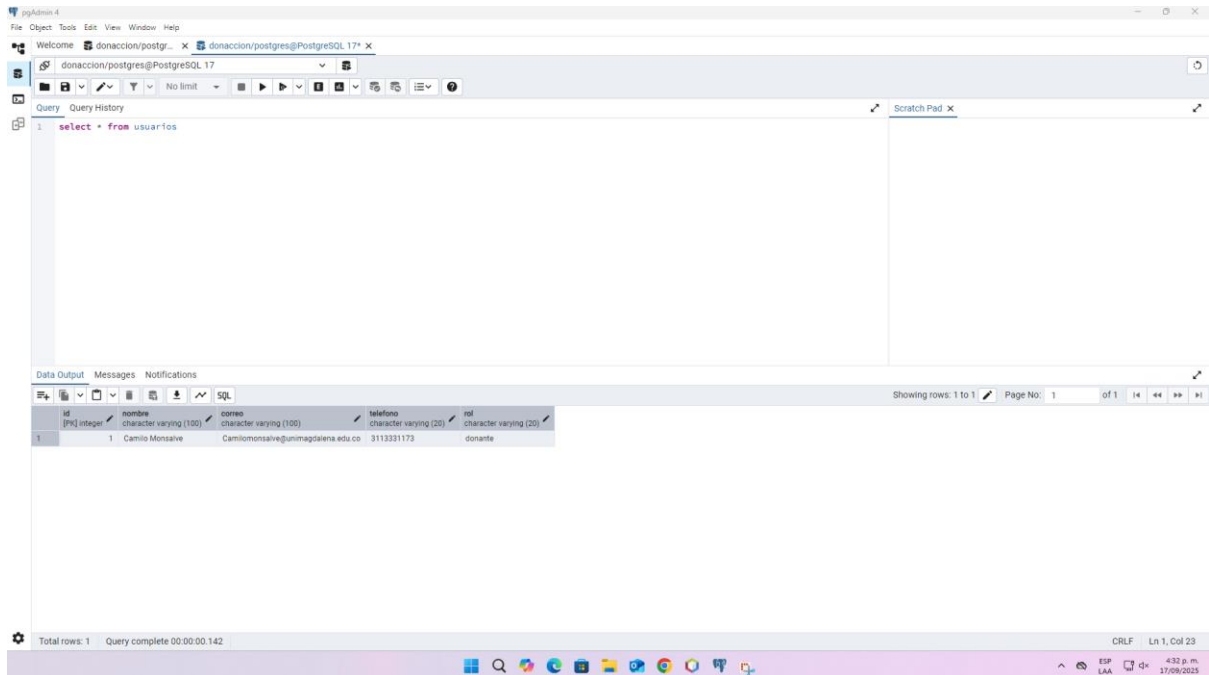
Menú de inicio que da una bienvenida, en el futuro estará el login.



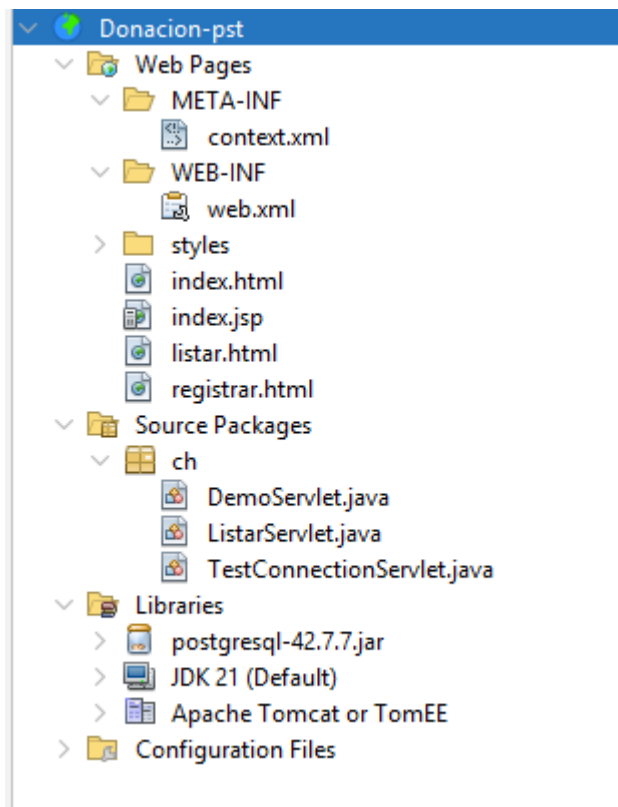
Menu de registro donde una persona se registra mirando si es donante, beneficiario o organizador, esto se guarda en la base de datos



Menú de listas donde se muestran todas las personas que se han registrado, todo esto obtenido de la base de datos



Base de datos donde se ve como se guarda en la tabla.



Directorio de archivos del prototipo de código del proyecto

1. Hay está en web el index junto a los htmls:5 que se encargan del front del proyecto, el listar llama a la base de datos para ver y el registrar para ingresar, el listar mediante JSON y el registrar con post. La carpeta styles tiene los archivos CSS con sus subcarpetas en la que se encuentran
2. en la carpeta ch se encuentran los servlet del proyecto, el demo se encarga de guardarlos en la bd, e indicar que todo salió bien, mientras que el listar se encarga de mostrarlos en JSON, ambos llamados en los HTML
3. también se notan las librerías que usamos tenemos vinculados el APACHE TOMCAT y el POSTGRESS.