

ID exame:246

Central 30°

Falso positivo: 0 / 0 (0.00%)

Olho:

Tamanho Estímulo:III

Falso negativo: 0 / 0 (0.00%)

Exame: FULLTHRESHOLD

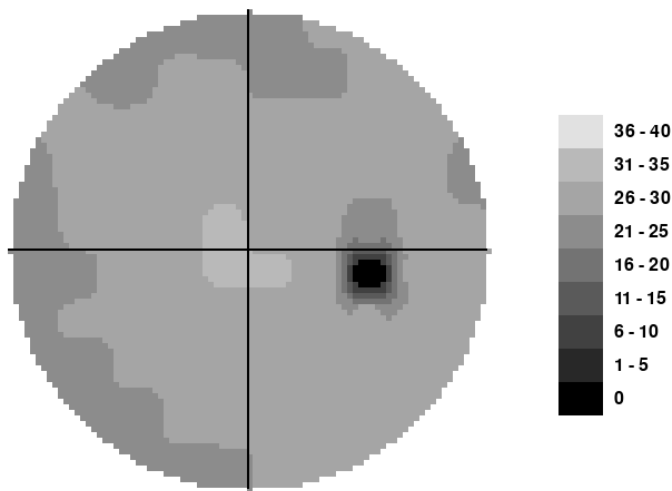
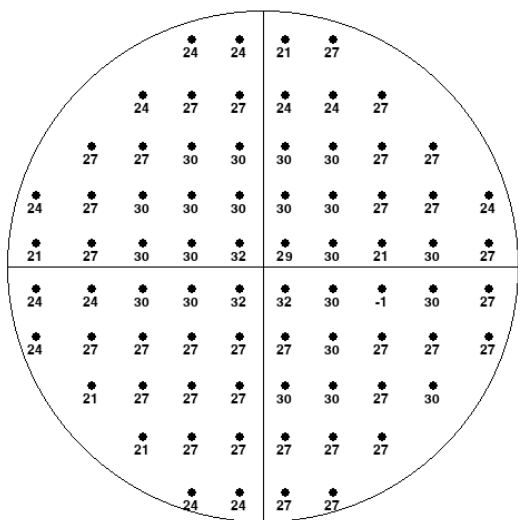
Duração (min): 0:0

Perda de fixacao: 0 / 0 (0.00%)

Faixa etária: 21-30

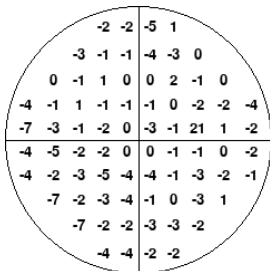
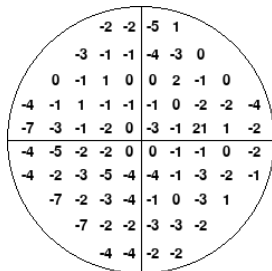
Total de pontos: 0

Limiar Foveal(dB):0



Desvio Total

Desvio Padrão

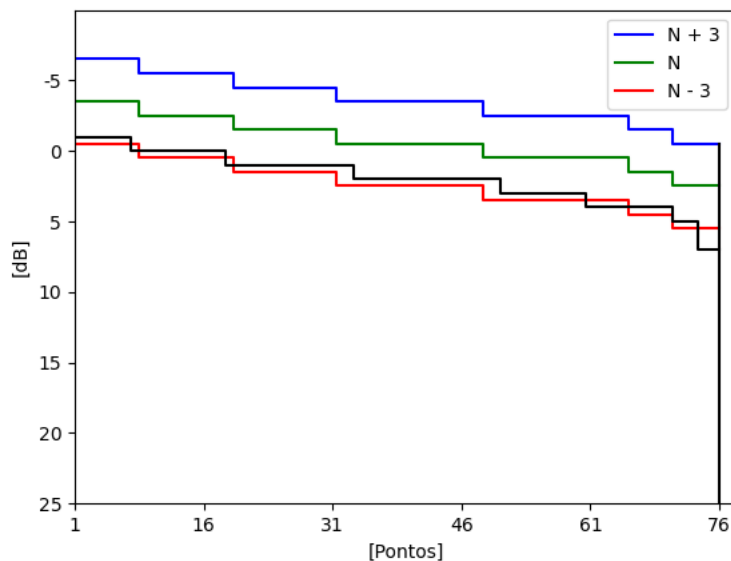


MD: -1.68 (NORMAL OU ALTERAÇÃO MÍNIMA)

PSD: 3.27 (ALTERAÇÕES MODERADAS)

CONFIABILIDADE: EXAME CONFIÁVEL

Curva de Bebie:



RESULTADO: PRESENÇA DE DEFEITOS LOCALIZADOS: ALTERAÇÕES MODERADAS.