

<<abstract>>  
Orgeinheit\_bearbeiten\_anl  
egen

Arbeitsgruppe\_bearbeiten\_&  
nlegen\_View

### Arbeitsgruppe anlegen

Logout

Hilfe?

Kurzbezeichnung:

Bezeichnung:

Gruppenleiter:

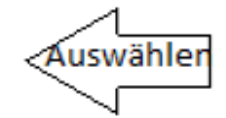
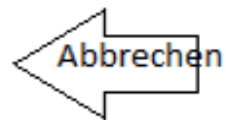
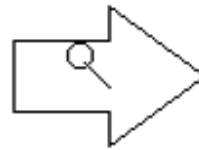


Bereich:



Zurücksetzen

Speichern



(Gruppenleiter  
wird ausge-  
füllt)

Popup\_Bestätigung

Popup

Wollen Sie wirklich speichern?

Abbrechen

Speichern

Tabelle\_View

Aktionen

Gruppenleiter wählen

Logo

Hilfe

Vor- name	Nach- name	ID-Nr.	Rolle	Bereich	Arb.- grp.	
						<input checked="" type="radio"/>
						<input type="radio"/>
						<input type="radio"/>
						<input type="radio"/>
						<input type="radio"/>
						<input type="radio"/>
						<input type="radio"/>
						<input type="radio"/>
						<input type="radio"/>
						<input type="radio"/>

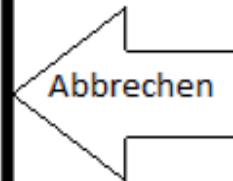
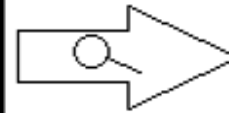
Abbrechen

Auswählen

## Arbeitsgruppe bearbeiten

Logout

Hilfe?



Abbrechen

## Aktionen

## Arbeitsgruppe bearbeiten

Logout

Hilfe?

Bezeichn.	Kurz Bez.	Bereich	Leiter	
				<input checked="" type="radio"/>
				<input type="radio"/>
				<input type="radio"/>
				<input type="radio"/>

Abbrechen

Auswählen

<<abstract>>  
Orgeinheit\_bearbeiten\_anle

Arbeitsgruppe\_bearbeiten\_<br>nlegen\_View

### Arbeitsgruppe bearbeiten

Logout

Hilfe?

Kurzbezeichnung:

ABC

Bezeichnung:

AB

Gruppenleiter:

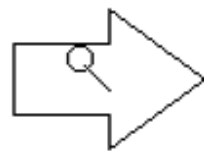


Bereich:



Zurücksetzen

Speichern



Abbrechen

Auswählen

(Gruppenleiter  
wird ausge-  
füllt)

Popup\_Bestätigung

Popup

Wollen Sie wirklich speichern?

Abbrechen

Speichern

Tabelle\_View

Aktionen

Gruppenleiter wählen

Logo

Hilfe

Vor- name	Nach- name	ID-Nr.	Rolle	Bereich	Arb.- grp.	
						<input checked="" type="radio"/>
						<input type="radio"/>
						<input type="radio"/>
						<input type="radio"/>
						<input type="radio"/>
						<input type="radio"/>
						<input type="radio"/>
						<input type="radio"/>
						<input type="radio"/>
						<input type="radio"/>

Abbrechen

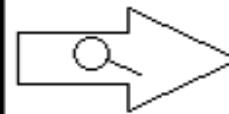
Auswählen

## Suchen\_View

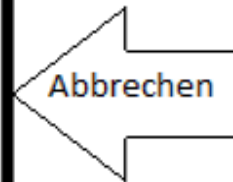
Arbeitsgruppe löschen

Logout

Hilfe?



Abbrechen



## Tabelle\_View

Aktionen

Arbeitsgruppe löschen

Logout

Hilfe?

Bezeichn.	Kurz Bez.	Bereich	Leiter	
				<input checked="" type="radio"/>
				<input type="radio"/>
				<input type="radio"/>
				<input type="radio"/>

Abbrechen

Löschen

## Popup\_Bestätigung

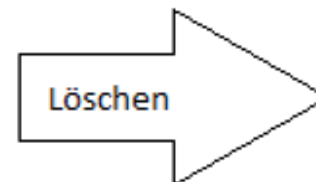
Popup löschen

Wollen Sie wirklich löschen?

Abbrechen

Löschen

Löschen



<<abstract>>  
Orgeinheit\_bearbeiten\_anleger

Bereich\_bearbeiten\_anleger\_View

### Bereich anlegen

Logout

Hilfe?

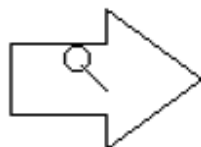
Kurzbezeichnung:

Bezeichnung:

Bereichsleiter:

Zurücksetzen

Speichern



Abbrechen

Auswählen

(Bereichsleiter wird ausgefüllt)

Popup\_Bestätigung

Popup

Wollen Sie wirklich speichern?

Abbrechen

Speichern

Tabelle\_View

Aktionen

Bereichsleiter wählen

Logo

Hilfe

Vorname	Nachname	ID-Nr.	Rolle	Bereich	Arb.-grp.	
						<input checked="" type="radio"/>
						<input type="radio"/>
						<input type="radio"/>
						<input type="radio"/>
						<input type="radio"/>
						<input type="radio"/>
						<input type="radio"/>
						<input type="radio"/>
						<input type="radio"/>

Abbrechen

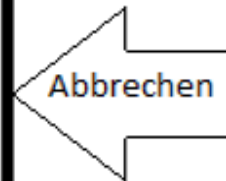
Auswählen

Suchen\_View

## Bereich bearbeiten

Logout

Hilfe?



<<abstract>>  
Orgeinheit\_bearbeiten\_anlegen

Bereich\_bearbeiten\_anlegen\_View

## Aktionen

## Bereich bearbeiten

Kurzbezeichnung:

ABC

Bezeichnung:

Beispiel

Bereichsleiter:



Zurücksetzen

Speichern

Logout

Hilfe?

<<abstract>>  
Orgeinheit\_bearbeiten\_anlegen

Bereich\_bearbeiten\_anlegen\_View

### Bereich bearbeiten

Logout

Hilfe?

Kurzbezeichnung:

ABC

Bezeichnung:

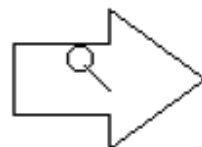
Beispiel

Bereichsleiter:




Zurücksetzen

Speichern



Abbrechen



Auswählen

(Bereichsleiter wird ausgefüllt)

Tabelle\_View

### Aktionen

### Bereichsleiter wählen

Logout

Hilfe?

Vorname	Nachname	ID-Nr.	Rolle	Bereich	Arb.-grp.	
						<input checked="" type="radio"/>
						<input type="radio"/>
						<input type="radio"/>
						<input type="radio"/>
						<input type="radio"/>
						<input type="radio"/>
						<input type="radio"/>
						<input type="radio"/>
						<input type="radio"/>

Abbrechen

Auswählen

Popup\_Bestätigung

Popup

Wollen Sie wirklich speichern?

Abbrechen

Speichern

Bereich\_löschen\_view

## Bereich löschen

Logout

Hilfe?



Popup\_Bestätigung

## Popup löschen

Wollen Sie wirklich löschen?

Abbrechen

Löschen



Daten\_anzeigen\_auswahl

Daten anzeigen

Kalenderjahr: 2013

Kalenderwoche:

Wenn Sie die Daten eines ganzen Kalenderjahres sehen wollen, lassen Sie das Feld Kalenderwoche leer.

weiter

Logout

Hilfe?



Daten\_Anzeigen\_Arbeitsgruppe\_View

Aktionen

Daten für Kalenderwoche \_\_ im Kalenderjahr \_\_\_\_

Art	AG1	AG2	AG3..	Summe
Erstattungen				
Schriftwechsel				
...				

Drucken

Logout

Hilfe?

## Eintrag\_erfassen\_View - Eintrag erfassen

### Eintrag erfassen

Logout

Hilfe?

Ihre  
letzte  
Speicher  
ung  
erfolgte  
am  
TT.MM.JJ  
um 12:34  
Uhr.

Kalenderjahr:

Kalenderwoche: 40 ☐ 41 ☒

Erfassen:  +  ▼

Zurücksetzen

Speichern

Popup\_Bestätigen

## Passwort ändern (jede Rolle)

### Passwort\_ändern\_View

### Passwort ändern

Log

Hilfe

Ihr P  
wort  
wurde  
ände

Altes Passwort:

Neues Passwort:

Neues Passowort  
wiederholen:

Speichern

### Popup

Wollen Sie wirklich speichern?

Abbrechen

Speichern



## Art\_anlegen\_View

### Art anlegen

Bezeichnung:

Speichern

Logout

Hilfe?

## Art\_löschen\_View

### Aktionen

- Art
  - \*anlegen
  - \*löschen
- Mitarbeiter
  - \*anlegen
  - \*bearbeiten
  - \*löschen
- Gruppe
  - \*anlegen
  - \*bearbeiten
  - \*löschen
- Bereich
  - \*anlegen
  - \*bearbeiten
  - \*löschen
- Daten
  - anzeigen
- Konfiguration

### Art löschen

Bezeichnung:

Löschen

Logout

Hilfe?

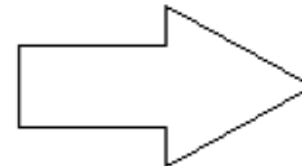
## Popup\_Bestätigen

### Popup löschen

Wollen Sie wirklich löschen?

Abbrechen

Löschen



anzeigen
Daten\_anzeigen\_auswahl

Daten anzeigen

Logout

Hilfe?

Kalenderjahr:
2013

Kalenderwoche:

Wenn Sie die Daten eines ganzen Kalenderjahres sehen wollen, lassen Sie das Feld Kalenderwoche leer.

weiter



Daten\_Anzeigen\_Arbeitsgruppe\_View

Aktionen

- Art
  - \*anlegen
  - \*löschen
- Mitarbeiter
  - \*anlegen
  - \*bearbeiten
  - \*löschen
- Gruppe
  - \*anlegen
  - \*bearbeiten
  - \*löschen
- Bereich
  - \*anlegen
  - \*bearbeiten
  - \*löschen
- Daten anzeigen
- Konfiguration

Daten für Kalenderwoche \_\_ im Kalenderjahr \_\_\_\_

Bereich	LG	LL	...
Gruppe	DRG ...	GOÄ ...	Summe
Erst.			
Schriftwechsel			
...			
...			

Drucken

## Konfiguration

Anzahl der Monate vor  
dem Löschen der Einträge:

Speichern

Logout

Hilfe?

Layout\_Mitarbeiter

Mitarbeiter\_Anlegen

Vorname:

Nachname:

Benutzername:

Passwort:

Rolle:  ▼

Bereich:  ▼

Arbeitsgruppe:  🔍

Logout

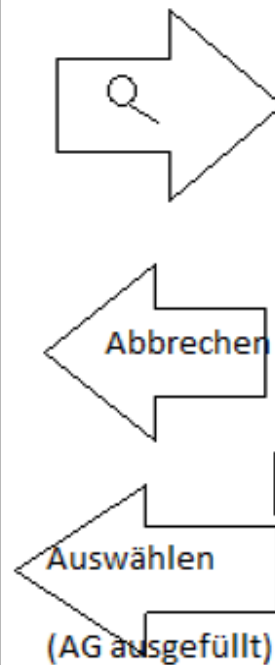
Hilfe?

Zurücksetzen

Speichern

on

Popup\_Bestätigen



Tabelle\_View anlegen

Aktionen

- Art
  - \*anlegen
  - \*löschen
- Mitarbeiter
  - \*anlegen
  - \*bearbeiten
  - \*löschen
- Gruppe
  - \*anlegen
  - \*bearbeiten
  - \*löschen
- Bereich
  - \*anlegen
  - \*bearbeiten
  - \*löschen
- Daten anzeigen
- Konfiguration

Arbeitsgruppe suchen

Bezeichn.	Kurz Bez.	Bereich	Leiter	
				<input checked="" type="radio"/>
				<input type="radio"/>
				<input type="radio"/>
				<input type="radio"/>

Abbrechen

Auswählen

A right-pointing arrow with the label "Speichern" (Save).

Popup

Wollen Sie wirklich speichern?

Abbrechen

Speichern

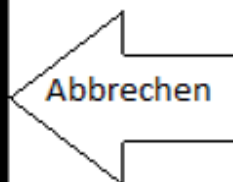
## Mitarbeiter bearbeiten

Logout

Hilfe?




Abbrechen



## Mitarbeiter bearbeiten

Tabelle\_View

### Aktionen

- Art
  - \*anlegen
  - \*löschen
- Mitarbeiter
  - \*anlegen
  - \*bearbeiten
  - \*löschen
- Gruppe
  - \*anlegen
  - \*bearbeiten
  - \*löschen
- Bereich
  - \*anlegen
  - \*bearbeiten
  - \*löschen
- Daten anzeigen
- Konfiguration

## Mitarbeiter bearbeiten

Vorname	Nachname	ID-Nr.	Rolle	Bereich	Arb.-grp.	
						<input checked="" type="radio"/>
						<input type="radio"/>
						<input type="radio"/>
						<input type="radio"/>
						<input type="radio"/>
						<input type="radio"/>
						<input type="radio"/>
						<input type="radio"/>
						<input type="radio"/>

Abbrechen

Auswählen

Logout

Hilfe?

Layout\_Mitarbeiter

Mitarbeiter\_bearbeiten

Mitarbeiter bearbeiten

Vorname:

Nachname:

Benutzername:

Passwort:

Rolle:  ▼

Bereich:  ▼

Arbeitsgruppe:  🔍

Abbrechen

Speichern

Logout

Hilfe?



Abbrechen

Auswählen

(AG ausgefüllt)

Tabelle\_View

Aktionen

Art

- \*anlegen
- \*löschen

Mitarbeiter

- \*anlegen
- \*bearbeiten
- \*löschen

Gruppe

- \*anlegen
- \*bearbeiten
- \*löschen

Bereich

- \*anlegen
- \*bearbeiten
- \*löschen

Daten anzeigen

Konfiguration

Arbeitsgruppe suchen

Bezeichn.	Kurz Bez.	Bereich	Leiter	
				<input checked="" type="radio"/>
				<input type="radio"/>
				<input type="radio"/>
				<input type="radio"/>

Abbrechen

Auswählen

Logout

Hilfe?



Popup\_Bestätigen

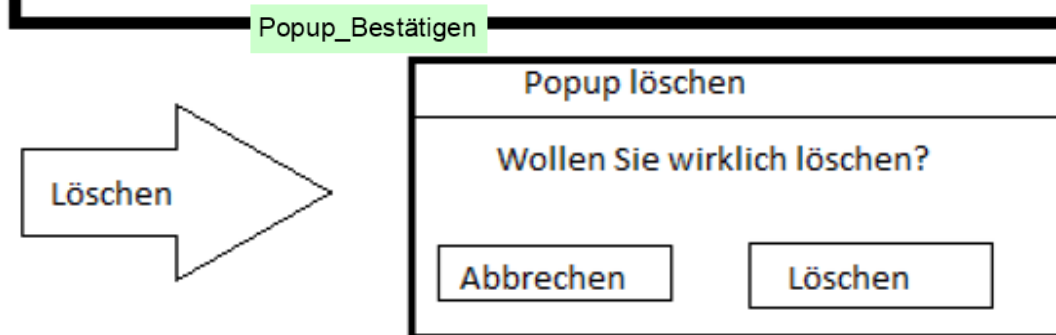
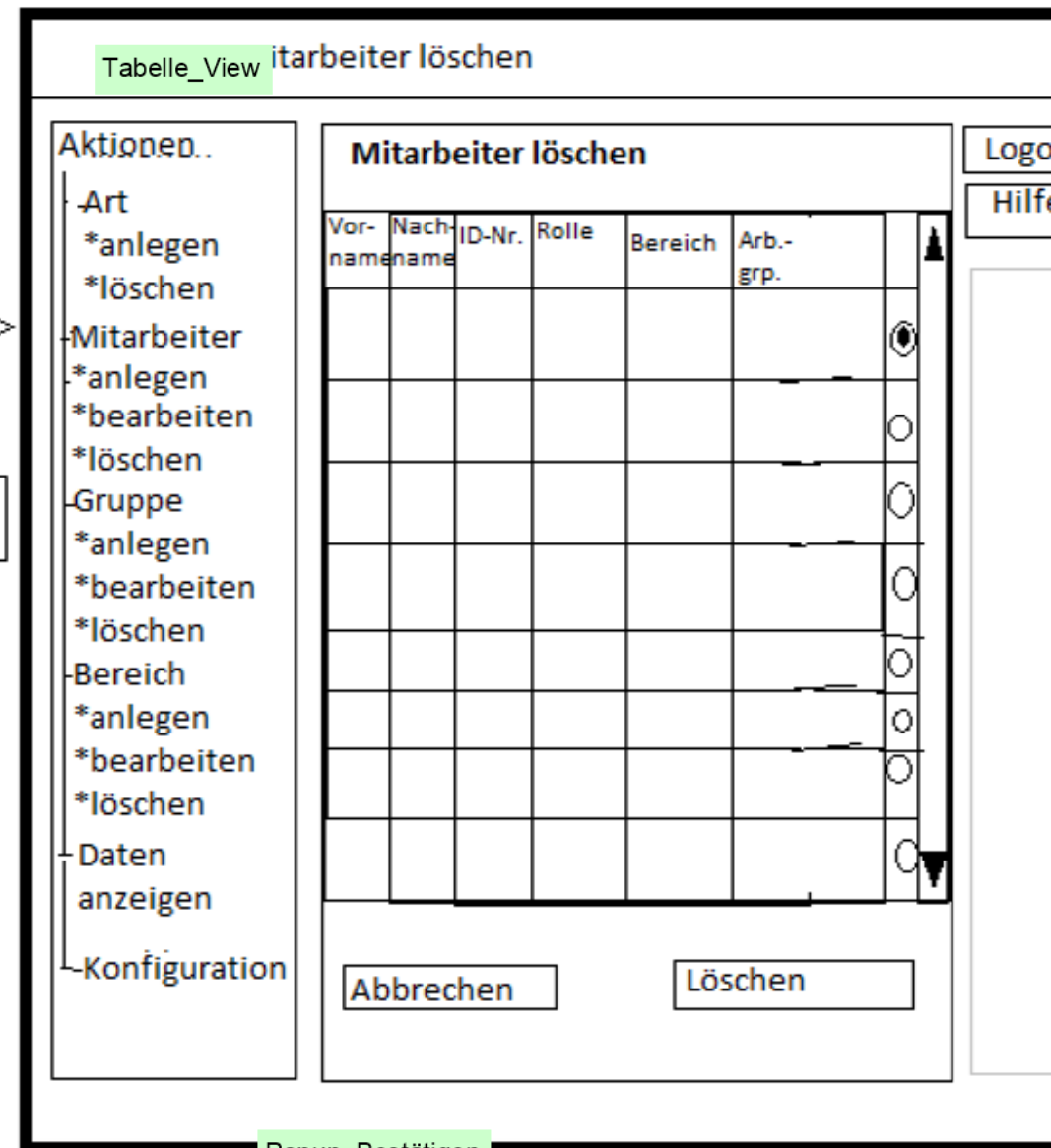
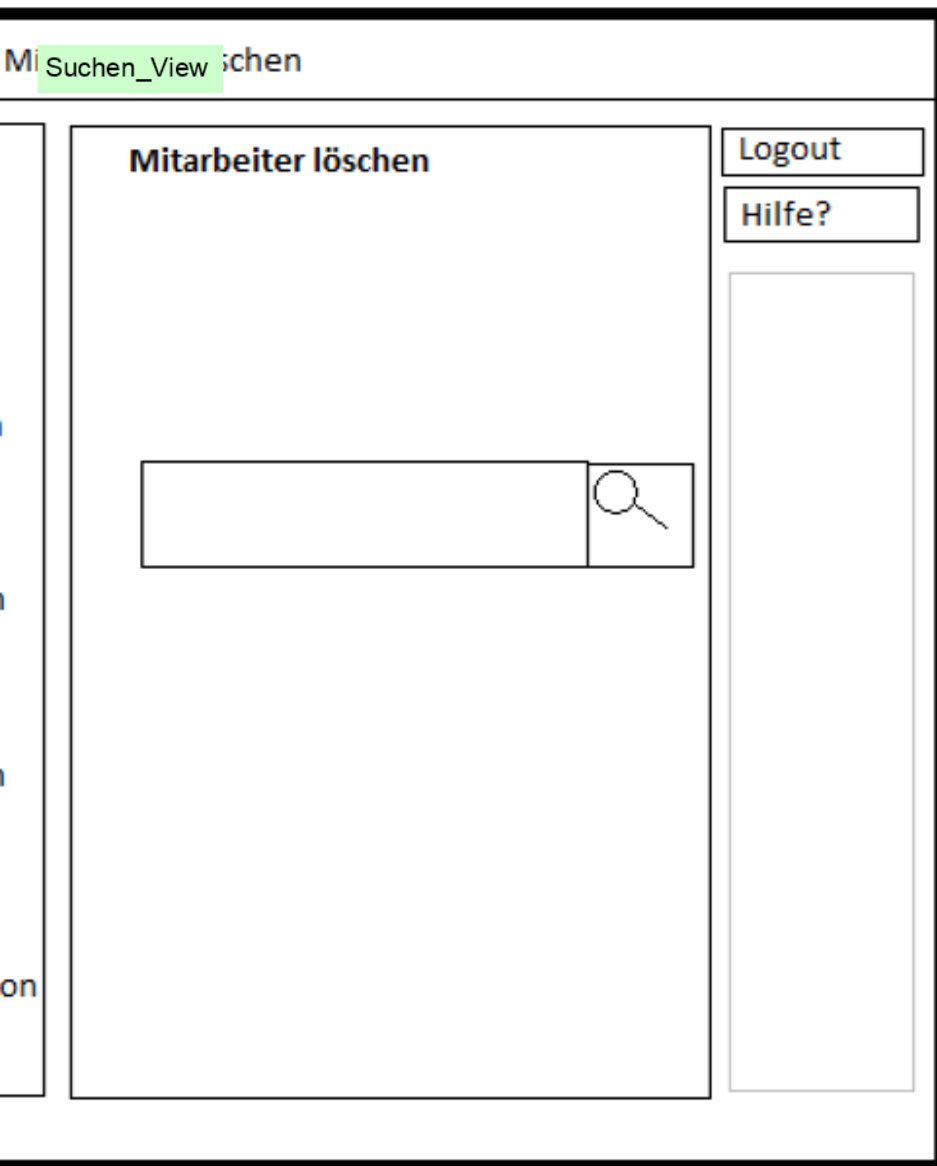
Popup

Wollen Sie wirklich speichern?

Abbrechen

Speichern





## Gruppenleiter Daten anzeigen

Daten\_anzeigen\_auswahl

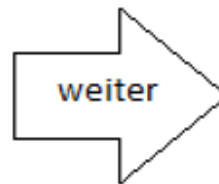
### Daten anzeigen

Arbeitsgruppe: automatisch vorgegeben

Kalenderjahr:

Kalenderwoche:

Wenn Sie die Daten eines ganzen Kalenderjahres sehen wollen, lassen Sie das Feld Kalenderwoche leer.



## Gruppenleiter Daten anzeigen

Daten\_Anzeigen\_Arbeitsgruppe\_View

### Aktionen

- Einträge erfassen
- Daten anzeigen
- Passwort ändern

### Daten anzeigen

Daten für die Arbeitsgruppe: KurzBez. Für Kalenderwoche \_\_ im Kalenderjahr \_\_\_\_

Art	Anzahl
Schriftwechsel	
Erstattungen	
...	

### Anmeldung

Bitte geben Sie Ihren Benutzernamen  
und Ihr Passwort ein

Hilfe?

Benutzername:

Passwort:

Login

Passwort vergessen?

Popup\_Schließen

### Aktionen

...

...

Passwort  
ändern

Herzlich Willkommen Herr XY.  
Bitte wählen Sie eine Aktion.

Logout

H

Ihre  
Anm  
ng  
erfol  
am  
TT.M

### Popup-Passwort vergessen

Passwort vergessen?  
Bitte wenden Sie sich an den User Help Desk  
Telefon-Nr.: 0711/123456

Schließen

