

## Onlineanmälan av SVERAKregistrerade katter:

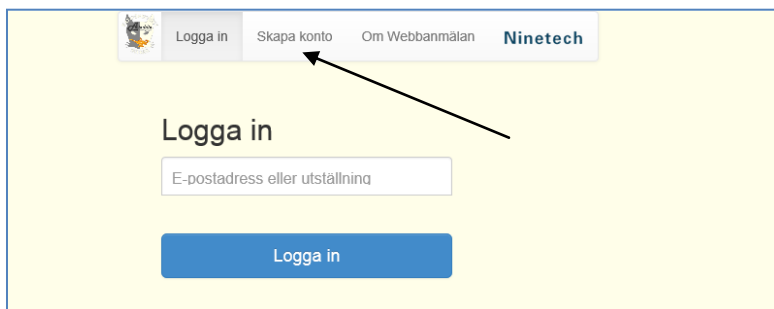
### Skapa konto (Görs endast första gången)

För att kunna skapa sitt konto måste man först ta fram sitt senaste nummer av "Våra katter" eller be sin klubb att titta i SINBAD där medlemshanteringen sker. För familjemedlemmar finns endast numret i SINBAD.


Öppna sedan din webbläsare (t.ex. Internet Explorer, Chrome eller Firefox) och ange länken:

<http://minakatter.sverak.se>

Nu visas sidan:



Välj "skapa konto" genom att klicka på texten.



Nu visas ett fält där du skriver numret som står på baksidan av "Våra katter". Till vänster står ditt namn och din adress. Till höger om detta står din medlemsform och vilken klubb du är medlem i och efter det ett nummer. Detta nummer skriver du i första rutan och trycker på knappen "Hämta e-postadress(er)".



Nu får du upp ett svar med den e-postadress som finns registrerad hos SVERAK. Genom att trycka på knappen "Skicka verifikationsmail" så får du en e-post till denna adress. Skulle det vara en gammal e-postadress, måste du ändra den hos din klubb som uppdaterar SVERAK med nya adressen.

När aktiveringen kommer, klicka bara på länken i brevet. Skulle det inte vara markerat som en länk, så kopiera hela länken manuellt till din webbläsare.

Du har nu ett konto för onlineanmälan.

## Använda "mina katter"

Öppna din webbläsare (t.ex. Internet Explorer, Chrome eller Firefox) och ange länken:

<http://minakatter.sverak.se>

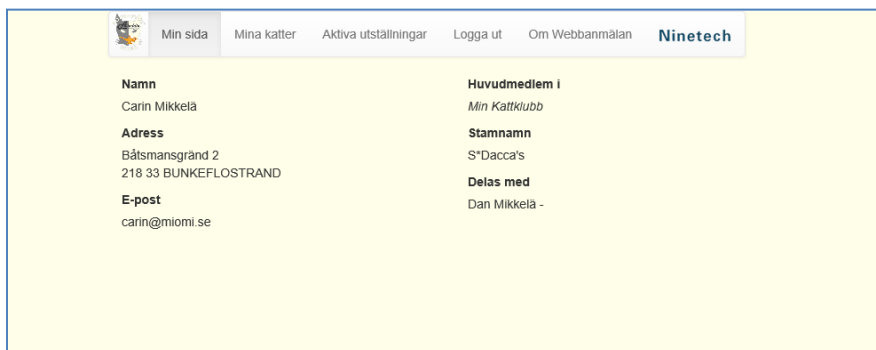
Nu visas sidan:



Första valet, Logga in, kommer automatiskt upp i bilen.


I login anger du din e-postadress (den du fick ditt verifieringsmail till, ovan). Tryck tab, så öppnas nästa inmatningsfält. I detta fält anger du samma nummer som du använde när du skapade kontot ovan (Detta kommer kunna ändras).

Du kommer nu till en startsida, där dina uppgifter visas.



## Administrera mina katter

Genom att välja fliken "Mina katter" så visas den information som finns i SVERAKs stambokföring om dina katter.



Min sida

Mina katter

Aktiva utställningar

Logga ut

Om Webbanmälan

Ninetech

Namn	Född	RegNr	IDNr	Kastrat	Utställningskatt
S*Corin's Mac Spice	2007-06-21	235035	977200007081755	Nej	<div>Nej</div>
S*Dacca's Silver Intermezzo	2007-11-07	238905		Ja	<div>Nej</div>
S*Dacca's Silver Jazz	2008-06-02	247575	968000000297673	Nej	<div>Nej</div>
S*Zikitz's Inka	2010-01-12	263229	968000005677631	Nej	<div>Ja</div>
S*Dacca's Kornett	2011-03-27	276962	968000005788370	Ja	<div>Ja</div>
S*Dacca's Kvintett	2011-03-27	276963	968000005726887	Nej	<div>Ja</div>
Tidernas Quickstep	2012-04-21	287132	977200008224845	Nej	<div>Ja</div>
S*Dacca's Silver Lergök	2013-01-08	294299		Nej	<div>Ja</div>

Här markerar du om katten är utställningskatt eller inte. Välj Ja eller Nej i kolumn "Utställningskatt".

För närvarande skall inte katter som inte lever längre visas. Får du upp avlidna katter så vet inte SVERAK att de inte lever längre. Det kommer i framtida versioner att bli möjligt att själv uppdatera detta.

För närvarande finns det inte möjlighet att själv ändra katter från fertila till kastrerade. Har du en katt som är utställningskatt som är kastrerad men som står som fertil här, meddelar du detta till Sverak, som uppdaterar. Övriga katter kan du själv uppdatera i framtida versioner.

Det kan hända att du har katter som inte finns i listan. Den vanligaste orsaken är att du har katter som du själv har fött upp och behållit och då inte ägarändrat hos SVERAK. Är det en katt du skall ställa ut, skicka in en ägarändring till SVERAK.

## Anmäla katt till utställning

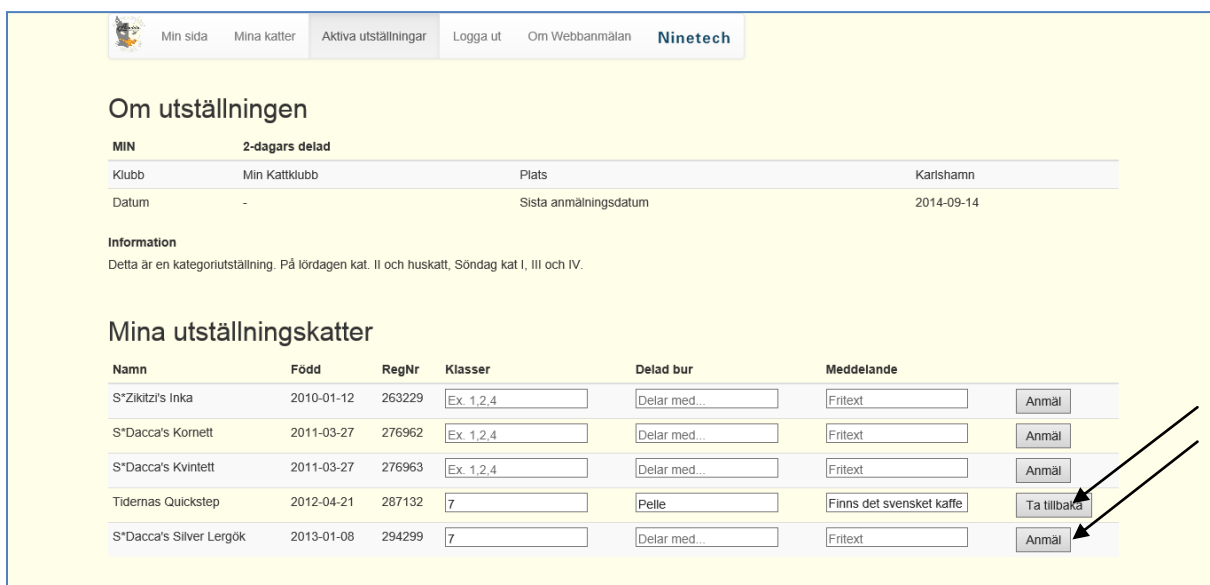
Välj fliken "Aktiva utställningar":



Namn	Klubb	Plats	Sista anmälingsdatum
MIN	Min Kattklubb	Karlshamn	2014-09-14

Här visas nu en lista över alla de utställningar som du kan anmäla till just nu. Notera att kategoriutställningar kan förekomma på olika sätt. Ibland finns det två utställningar, en med datum för lördagen och en med datum för söndagen. Välj dagen då din kategori ställs enligt inbjudan. Andra gånger finns det en utställning. Då styrs du automatiskt till rätt dag av Aladdin.

Dubbeltklicka på en utställning du vill anmäla till:



Namn	Född	RegNr	Klasser	Delad bur	Meddelande
S*Zikitz's Inka	2010-01-12	263229	Ex. 1,2,4	Delar med...	Fritext
S*Dacca's Kornett	2011-03-27	276962	Ex. 1,2,4	Delar med...	Fritext
S*Dacca's Kvintett	2011-03-27	276963	Ex. 1,2,4	Delar med...	Fritext
Tidernas Quickstep	2012-04-21	287132	7	Pelle	Finns det svensket kaffe
S*Dacca's Silver Lergök	2013-01-08	294299	7	Delar med...	Fritext

Bilden som nu visas är en detaljerad bild över utställningen och de katter som du har markerat som utställningskatter visas.

Sätt klass/klasser för de katter och dagar du vill ställa ut på denna utställning. För 2-certifikatsutställningar finns det två fält för klasser.

Vill du att katten skall dela bur skriver du detta i fältet "dela bur" Har du någon annan information till klubben, skriv detta i fritextrutan.

Klicka på knappen "Anmäl". Du måste klicka på anmäl katt för varje katt du vill anmäla till utställningen.

Din katt är nu anmäld till utställningen

Om du upptäcker att du har gjort något fel finns det möjlighet att ta bort din anmälan igen. Tryck på "Ta tillbaka". OBS! Detta förutsätter att klubben du har anmält till inte har godkänt din anmälan.