



Formação Power Bi Analyst

Desafio de Projeto da DIO

Report de Vendas

Selecione o Período

01/09/2013

01/12/2014



Soma Sales

Soma das Vendas

118,73 Mi

Units Sold

Unidades Vendidas

1,13 Mi

Soma Discounts

Soma de Descontos

9,21 Mi

Soma COGS

Custo dos Produtos Vendidos

101,83 Mi

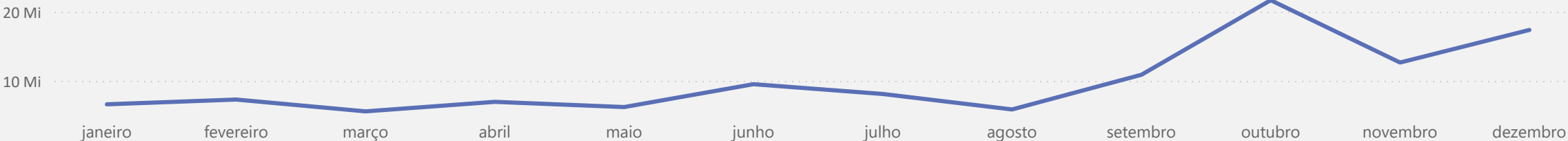
Soma Sales

Soma das Vendas

118,73 Mi

Total Sales per Month

Total de vendas por mês

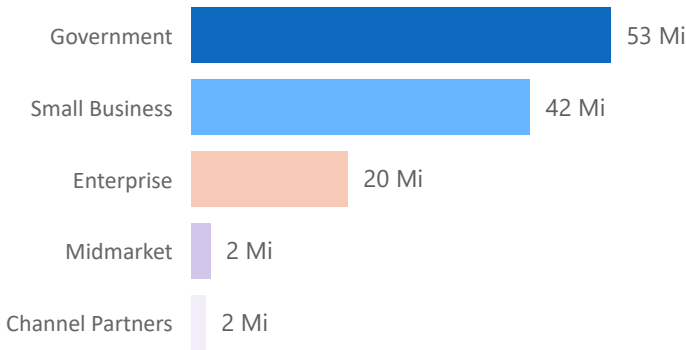


Total Sales per Segment

Total de Vendas por Segmento

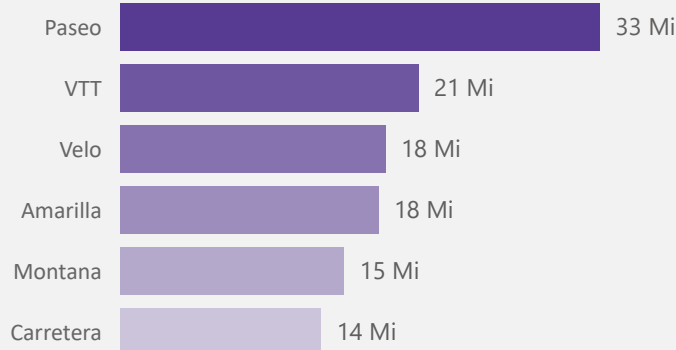
BARRA

ROSCA



Total Sales per Product

Total de Vendas por Produto



Country & Sales

Vendas por Região

MAPA

TREEMAP





Formação Power Bi Analyst

Desafio de Projeto da DIO

Report de Lucro Detalhado

Selecione o Período

01/09/2013

01/12/2014



2013

2014

Ano

2014

Country

Soma de Profit
16.893.702,26

2013
3.878.464,51

2014
13.015.237,75

Canada
2.725.557,11

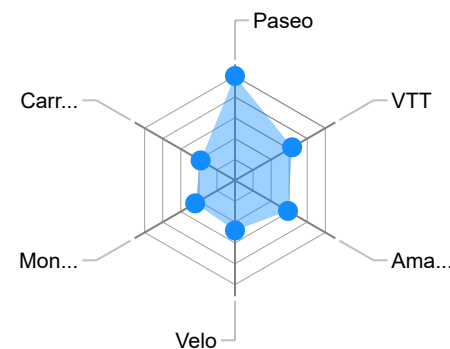
France
2.969.688,61

Germany
2.562.169,35

Mexico
2.314.852,85


United States of Ameri...
2.442.969,84

● Soma de Profit



Soma de Profit por Segment

Lucro per Segmento



Profit por Trimestre

● Aumentar ● Diminuir ● Total

