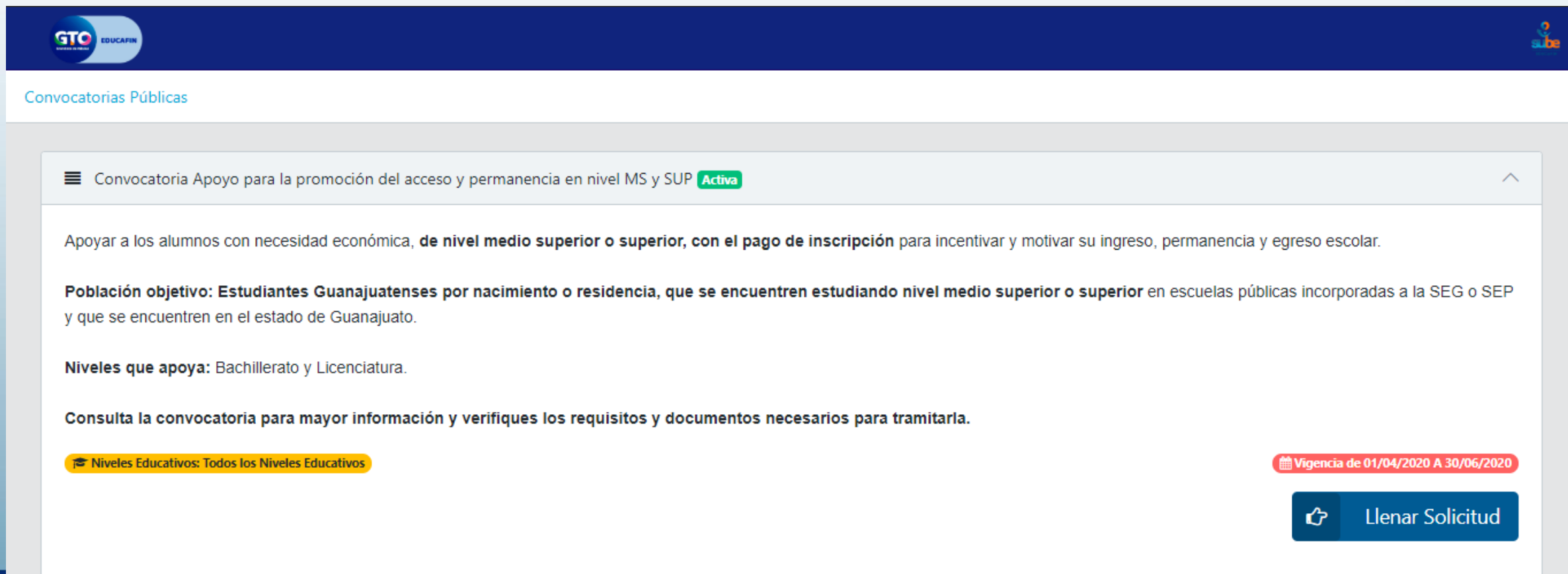


Captura en sistema

1. Ingresa a la liga de la convocatoria: http://educafinsolicitudes.com/educafin_solicitudes/request/public?r=VWJNSIM0Zm45NTY3NEw4RUtxYzUyQT09



GTO EDUCAFIN

Convocatorias Públicas

☰ Convocatoria Apoyo para la promoción del acceso y permanencia en nivel MS y SUP **Activa**

Apoyar a los alumnos con necesidad económica, **de nivel medio superior o superior, con el pago de inscripción** para incentivar y motivar su ingreso, permanencia y egreso escolar.

Población objetivo: Estudiantes Guanajuatenses por nacimiento o residencia, que se encuentren estudiando nivel medio superior o superior en escuelas públicas incorporadas a la SEG o SEP y que se encuentren en el estado de Guanajuato.

Niveles que apoya: Bachillerato y Licenciatura.

Consulta la convocatoria para mayor información y verifiques los requisitos y documentos necesarios para tramitarla.

🎓 Niveles Educativos: Todos los Niveles Educativos

📅 Vigencia de 01/04/2020 A 30/06/2020

👉 Llenar Solicitud

- 2. Captura el CURP completo del estudiante y da clic en validar curp

The screenshot displays the GTO Educafin website interface. A modal window titled "Convocatoria Apoyo para la promoción del acceso y permanencia en nivel MS y SUP" is centered on the screen. Inside the modal, a yellow warning box states: "Para acceder a la solicitud, primero debe validar su CURP." Below this, there is a text input field labeled "CURP" containing the value "POAL961018MGTNRT09". At the bottom of the modal are two buttons: "Cancelar" and "Validar CURP". The background shows a sidebar with the text "Convocatorias Públicas" and a main content area with details about the scholarship, including the target population and educational levels. A date range "Vigencia de 01/04/2020 A 30/06/2020" and a "Llenar Solicitud" button are also visible in the background.

Convocatoria Apoyo para la promoción del acceso y permanencia en nivel MS y SUP

Para acceder a la solicitud, primero debe validar su **CURP**.

CURP

POAL961018MGTNRT09

Cancelar Validar CURP

Convocatorias Públicas

Convocatoria Apoyo para la promoción del acceso y permanencia en nivel MS y SUP

Apoyar a los alumnos con necesidad económica, de nivel medio superior y que se encuentren en el estado de Guanajuato.

Población objetivo: Estudiantes Guanajuatenses por nacimiento y que se encuentren en el estado de Guanajuato.

Niveles que apoya: Bachillerato y Licenciatura.

Consulta la convocatoria para mayor información y verificación.

Niveles Educativos: Todos los Niveles Educativos

Vigencia de 01/04/2020 A 30/06/2020

Llenar Solicitud

- 3. Lee todo nuestro aviso de Privacidad detenidamente



AVISO DE PRIVACIDAD INTEGRAL

El Instituto de Financiamiento e Información para la Educación, en lo sucesivo EDUCAFIN, con domicilio en Fray Martín de Valencia número 102 del Fraccionamiento Santo Domingo en la ciudad de León, Guanajuato, es el responsable de la protección, incorporación y tratamiento de sus datos personales, consistentes en nombre, domicilio, estado civil, ocupación, número de teléfono, correo electrónico, fecha de nacimiento, lugar de nacimiento, género, clave única de registro de población, registro federal de contribuyentes, registro federal escolar, clave de elector, talla, fotografía y/o video y/o audio, credencial de discapacidad, limitación física y/o discapacidad, origen racial, carta de antecedentes penales, con la finalidad de ingresar los datos del/la beneficiario/a al Sistema de EDUCAFIN ; según lo establecido en los artículos 4, 5, 6, 8, 17, 19, 34 y demás aplicables de la Ley de Protección de Datos Personales en Posesión de Sujetos Obligados para el Estado de Guanajuato. Asimismo le informamos que sus datos personales pueden ser transferidos a otras autoridades, siempre y cuando los datos se utilicen para el ejercicio de las facultades propias de las mismas, además de otras transferencias previstas en la Ley, según lo establecido en los artículos 96, 97, 98, 99, 100 Y 101 de la Ley de Protección de Datos Personales en Posesión de Sujetos Obligados para el Estado de Guanajuato, con el objetivo de compartirle información sobre programas, así como solventar requisiciones de auditorías y solicitudes de acceso a la información.

En todo momento, usted o su representante legal podrán ejercer sus derechos ARCO, que consisten en lo siguiente:

- I. **Acceso.-** Implica poder conocer en todo momento tus datos personales en posesión del EDUCAFIN, así como conocer el Aviso de privacidad correspondiente.
- II. **Rectificación.-** Si alguno de tus datos es inexacto o incompleto, podrás solicitar su modificación, adjuntando la documentación que acredite dicha corrección.
- III. **Cancelación.-** Podrás requerir cuando así lo consideres la cancelación de tus datos y, en caso de ser procedente, tu información personal entrará en un periodo de bloqueo para proceder posteriormente a su eliminación. Al entrar a dicho periodo, tu información ya no podrá ser tratada por el EDUCAFIN.
- IV. **Oposición.-** Podrás en todo momento y por causa legítima objetar el tratamiento de tus datos personales. Si tu solicitud resulta procedente, el EDUCAFIN ya no podrá hacer uso de los mismos.

En caso que usted desee oponerse al tratamiento de sus datos personales para las finalidades y transferencias referidas con anterioridad, y/o desee ejercer sus derechos ARCO, podrá recibir información correspondiente en la Unidad del Transparencia del Poder Ejecutivo del Estado de Guanajuato, ubicada en San Sebastián número 78, Zona Centro, Guanajuato, Gto., C.P. 36000, con los teléfonos 473 68 80 470 extensión 606, de lunes a viernes en días hábiles de 8:30 a 16:00 horas, o a través el correo electrónico unidadtransparencia@guanajuato.gob.mx. Para dar inicio a los trámites respectivos, deberá presentar la solicitud que deberá indicar: su nombre completo, y en su caso el de su representante legal, y el domicilio o correo electrónico en el que se desea recibir

• 4. Da clic en Sí, acepto los términos

correo electrónico, fecha de nacimiento, lugar de nacimiento, género, clave única de registro de población, registro federal de contribuyentes, registro federal escolar, clave de elector, talla, fotografía y/o video y/o audio, credencial de discapacidad, limitación física y/o discapacidad, origen racial, carta de antecedentes penales, con la finalidad de ingresar los datos del/la beneficiario/a al Sistema de EDUCAFIN ; según lo establecido en los artículos 4, 5, 6, 8, 17, 19, 34 y demás aplicables de la Ley de Protección de Datos Personales en Posesión de Sujetos Obligados para el Estado de Guanajuato. Asimismo le informamos que sus datos personales pueden ser transferidos a otras autoridades, siempre y cuando los datos se utilicen para el ejercicio de las facultades propias de las mismas, además de otras transferencias previstas en la Ley, según lo establecido en los artículos 96, 97, 98, 99, 100 Y 101 de la Ley de Protección de Datos Personales en Posesión de Sujetos Obligados para el Estado de Guanajuato, con el objetivo de compartirle información sobre programas, así como solventar requisiciones de auditorías y solicitudes de acceso a la información.

En todo momento, usted o su representante legal podrán ejercer sus derechos ARCO, que consisten en lo siguiente:

- I. **Acceso.-** Implica poder conocer en todo momento tus datos personales en posesión del EDUCAFIN, así como conocer el Aviso de privacidad correspondiente.
- II. **Rectificación.-** Si alguno de tus datos es inexacto o incompleto, podrás solicitar su modificación, adjuntando la documentación que acredite dicha corrección.
- III. **Cancelación.-** Podrás requerir cuando así lo consideres la cancelación de tus datos y, en caso de ser procedente, tu información personal entrará en un periodo de bloqueo para proceder posteriormente a su eliminación. Al entrar a dicho periodo, tu información ya no podrá ser tratada por el EDUCAFIN.
- IV. **Oposición.-** Podrás en todo momento y por causa legítima objetar el tratamiento de tus datos personales. Si tu solicitud resulta procedente, el EDUCAFIN ya no podrá hacer uso de los mismos.

En caso que usted desee oponerse al tratamiento de sus datos personales para las finalidades y transferencias referidas con anterioridad, y/o desee ejercer sus derechos ARCO, podrá recibir información correspondiente en la Unidad del Transparencia del Poder Ejecutivo del Estado de Guanajuato, ubicada en San Sebastián número 78, Zona Centro, Guanajuato, Gto., C.P. 36000, con los teléfonos 473 68 80 470 extensión 606, de lunes a viernes en días hábiles de 8:30 a 16:00 horas, o a través el correo electrónico unidadtransparencia@guanajuato.gob.mx. Para dar inicio a los trámites respectivos, deberá presentar la solicitud que deberá indicar: su nombre completo, y en su caso el de su representante legal, y el domicilio o correo electrónico en el que se desea recibir toda la información relacionada con el trámite; exhibirá documento que acredite su personalidad o la personalidad e identidad de su representante; deberá incluir una descripción clara y precisa de los datos personales respecto de los que se opone a que sean tratados en los términos del presente Aviso de Privacidad y/o, en su caso, deberá incluir una descripción clara y precisa de los datos respecto de los que se busca ejercer alguno de los derechos ARCO, así como la descripción del derecho ARCO que pretende ejercer; en el caso del ejercicio de Derechos ARCO, deberá señalar cualquier otro elemento que facilite la localización de los datos personales. Dicho documento deberá ser presentado en la Unidad de Transparencia del Poder Ejecutivo del Estado de Guanajuato, ubicada en el domicilio señalado al inicio de este párrafo. En cualquier momento el EDUCAFIN puede hacer modificaciones o actualizaciones al presente Aviso de Privacidad, para la atención de novedades legislativas y/o políticas internas. Toda modificación al presente Aviso de Privacidad se le hará de su conocimiento por medio de la publicación de este en nuestra página de internet www.educafin.gob.mx

✓ Sí, acepto los términos

✗ No acepto los términos

- 5. Inicia la captura de solicitud de izquierda a derecha.

Solicitud de Apoyo para la promoción del acceso y permanencia (Beca Acceso y Permanencia)

Datos del Solicitante Datos Escolares del Solicitante Ingresos familiares Acceso y Permanencia

POAL961018MGTNRT09

Nombre: LUATANI GUADALUPE Apellido Paterno: PONCE Apellido Materno: ARIAS

Estado Nacimiento: Guanajuato Municipio Nacimiento: León

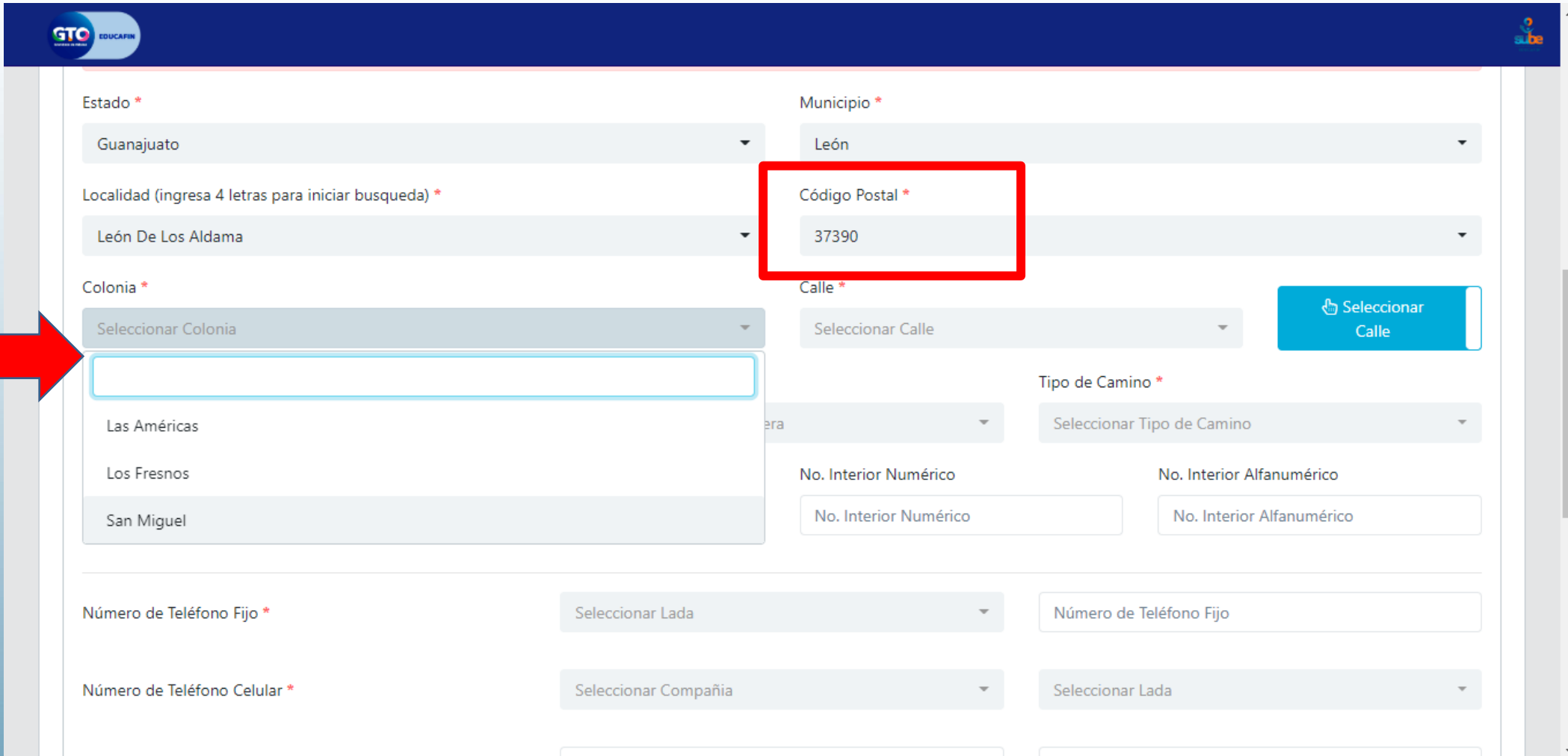
Estado Civil Del Solicitante *: Soltero(a)

Estado * Municipio *

? Antes de llenar tus datos domiciliarios, da click aquí para verificar tu municipio, código postal y colonia

Se precargan los datos generales solo se captura el estado civil del solicitante



- 6. Con tu CP aparecerán las colonias a las que corresponde y elige la tuya.



The screenshot displays a web form for address registration. At the top, there are dropdown menus for 'Estado' (Guanajuato) and 'Municipio' (León). Below these is a 'Localidad' dropdown (León De Los Aldama) and a 'Código Postal' dropdown (37390), which is highlighted with a red rectangle. A red arrow points to the 'Colonia' dropdown, which is currently set to 'Seleccionar Colonia'. The dropdown menu is open, showing options: 'Las Américas', 'Los Fresnos', and 'San Miguel'. To the right of the 'Colonia' dropdown is a 'Calle' dropdown (set to 'Seleccionar Calle') and a blue button labeled 'Seleccionar Calle'. Below the 'Calle' dropdown is a 'Tipo de Camino' dropdown (set to 'Seleccionar Tipo de Camino'). Further down are input fields for 'No. Interior Numérico' and 'No. Interior Alfanumérico'. At the bottom, there are sections for 'Número de Teléfono Fijo' and 'Número de Teléfono Celular', each with dropdowns for 'Seleccionar Lada' and 'Seleccionar Compañía'.

Se debe capturar el domicilio como aparece en el comprobante que subirán dentro de la documentación requerida. En caso que no aparezca la calle esta la opción de capturarse de manera manual.

- 7. Si no aparece tu calle, da clic en Capturar Calle



¿ Antes de llenar tus datos domiciliarios, da clic aquí para verificar tu municipio, código postal y colonia

Estado *

Guanajuato

Municipio *

León

Localidad (ingresa 4 letras para iniciar búsqueda) *

León De Los Aldama

Código Postal *

37390

Colonia *

Seleccionar Colonia

Calle *

Capturar Calle

Capturar Calle

Tipo de asentamiento *

Seleccionar Tipo de Asentamiento

Tipo de Carretera *

Seleccionar Tipo de Carretera

Tipo de Camino *

Seleccionar Tipo de Camino

No. Exterior Numérico *

No. Exterior Numérico

No. Exterior Alfanumérico

No. Exterior Alfanumérico

No. Interior Numérico

No. Interior Numérico

No. Interior Alfanumérico

No. Interior Alfanumérico

Número de Teléfono Fijo *

Seleccionar Lada

Número de Teléfono Fijo



EDUCAFIN

- 8. Captura Teléfono fijo y su lada, compañía celular, lada y número de celular.

The screenshot shows a web form with the following fields and values:

- Seleccionar Tipo de Asentamiento**: Dropdown menu.
- Seleccionar Tipo de Carretera**: Dropdown menu.
- Seleccionar**: Dropdown menu.
- No. Exterior Numérico ***: 514
- No. Exterior Alfanumérico**: Empty field.
- No. Interior Numérico**: Empty field.
- No. Interior Alfanumérico**: Empty field.
- Número de Teléfono Fijo ***: 477 (area code), 5250895 (number).
- Número de Teléfono Celular ***: Telcel (company), 477 (area code).
- Confirmar no. de celular (sin lada) ***: 1414279 (number).
- Correo Electrónico ***: @jjandradem@icloud.com
- Confirmar Correo Electrónico ***: @jjandradem@icloud.com
- Discapacidad(es)**: ¿Cuenta con alguna discapacidad? *
Seleccionar Respuesta

Red boxes highlight the area code and number inputs for the cellular phone. Green boxes indicate valid email addresses.

- 9. Captura correo electrónico al que tengas acceso, pues llegará un **código de confirmación al final de la solicitud**, termina con captura y da clic la siguiente pestaña

GTO EDUCAFIN

Confirmar no. de celular (sin lada) * 1414279 1414279

Correo Electrónico * Confirmar Correo Electrónico *

@ jjandradem@icloud.com @ jjandradem@icloud.com

Discapacidad(es)

¿Cuenta con alguna discapacidad? *

No

Situación del Padre * Situación de la Madre *


Vive en un domicilio diferente al del solicitante Vive en el domicilio del solicitante






Enviar Datos



Es muy importante el capturar un **número celular y un correo electrónico vigente (de la beneficiaria)** pues en esté se enviará el código de verificación al momento del llenado, además **en caso de incidencia se reportará en este mismo.**

Si vive con sus padres deberá capturar su CURP para validar sus datos

- 11. Captura datos de Madre, Padre o tutor iniciando por el CURP y da clic en VALIDAR

 Solicitud de Apoyo para la promoción del acceso y permanencia (Beca Acceso y Permanencia)

 Datos del Solicitante  Datos de la Madre  Datos Escolares del Solicitante  Ingresos familiares  Acceso y Permanencia

 MARK031119MGTRVRA3 

Nombre De la Madre: KAREN LIZETH


Apellido Paterno De la Madre: MARTINEZ

Apellido Materno De la Madre: RIVERA


Estado Nacimiento: Guanajuato

Municipio Nacimiento: San Luis de la Paz

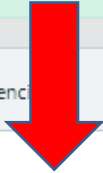
Estado Civil De la Madre *: Casado(a)

 Enviar Datos

- 13. Captura datos escolares de izquierda a derecha, y da clic en la siguiente pestaña

 Su CURP fue validada correctamente.

Solicitud de Apoyo para la promoción del acceso y permanencia (Beca Acceso y Permanencia)



Datos del Solicitante | **Datos Escolares del Solicitante** | Ingresos familiares | Acceso y Permanencia

Por favor, señale el nivel académico en el que está estudiando *

Licenciatura o Profesional

Por favor, señale su carrera *

Seleccionar Carrera

Promedio escolar que obtuvo en el último período escolar (escala de 0 a 10) *

5

Institución Educativa (Búsqueda por Nombre o CCT) *


11PSU0239B

¿Qué periodo escolar está cursando? (que año, semestre o cuatrimestre) *

2

¿Te gustaría participar en un programa para desarrollar habilidades y fortalecer tu trayectoria educativa a través de plataformas digitales en línea? *

No

 Enviar Datos

- 14. Captura ingresos familiares y guarda tus datos. Recuerda que los **ingresos capturados deben de coincidir** con archivos que mandas por la plataforma

GTO EDUCAFIN

Datos del Solicitante Datos de la Madre Datos Escolares del Solicitante **\$ Ingresos familiares** Acceso y Permanencia

¿Cuántas personas que pertenezcan al hogar dependen total o parcialmente del ingreso económico familiar? * 2

¿La Madre del solicitante cuenta con empleo actualmente? *
Si

Mencione el empleo (máximo 30 caracteres):
Auxiliar Administrativo


¿Cuánto recibe de sueldo mensualmente?
4500

¿El solicitante cuenta con empleo actualmente? *
No


Mencione el empleo (máximo 30 caracteres):
Descripción


¿Cuánto recibe de sueldo mensualmente?
0






- 15. Captura las últimas preguntas y envía datos.



convocatorias


 Su **CURP** fue validada correctamente.


 Solicitud de Apoyo para la promoción del acceso y permanencia (Beca Acceso y Permanencia)

 Datos del Solicitante  Datos de la Madre  Datos Escolares del Solicitante  Ingresos familiares  Acceso y Permanencia

Es hijo de una madre jefa de familia.

¿Aparte del alumno (en caso de que lo presente), alguno de los integrantes del hogar presentan alguna discapacidad? *



 Enviar Datos

- 16. confirma datos de tu solicitud.

The screenshot shows the GTO Educafin application interface. At the top, there's a dark blue header with the GTO logo and 'EDUCAFIN' text. Below it, a green banner states 'Su CURP fue validada correctamente.' The main content area is titled 'Solicitud de Apoyo para la promoción del acceso y permanencia'. It includes tabs for 'Datos del Solicitante', 'Datos de la Madre', and 'Datos del Hogar'. The 'Datos del Solicitante' tab is active, showing a form with a question 'Es hijo de una madre jefa de familia.' and a dropdown menu with 'Si' selected. A red arrow points from the 'Si' option to a confirmation dialog box. The dialog box is white with a blue border and contains an orange exclamation mark icon. The text inside the dialog box asks '¿Desea enviar los datos de su solicitud?' and provides two options: 'Sí, todos mis datos son correctos' (highlighted with a blue button) and 'No, revisaré que mis datos sean correctos' (highlighted with a red button).

GTO EDUCAFIN

Convocatorias

! Su CURP fue validada correctamente.

Solicitud de Apoyo para la promoción del acceso y permanencia

Datos del Solicitante Datos de la Madre Datos del Hogar

Es hijo de una madre jefa de familia.

Si

¿Desea enviar los datos de su solicitud?

Antes de enviar tus datos, revise que sean correctos

Sí, todos mis datos son correctos

No, revisaré que mis datos sean correctos

Una vez terminada la solicitud se da click en enviar datos. Saldrá un cuadro de texto, seleccionar opción:

Sí, todos mis datos son correctos
No, revisaré que mis datos sean correctos

- 17. Se enviará código de verificación al correo que registraste, captúralo y da clic en VALIDAR CÓDIGO.

Verificar Código

Se envió a su cuenta de correo el **código de verificación**.

Código de Verificación

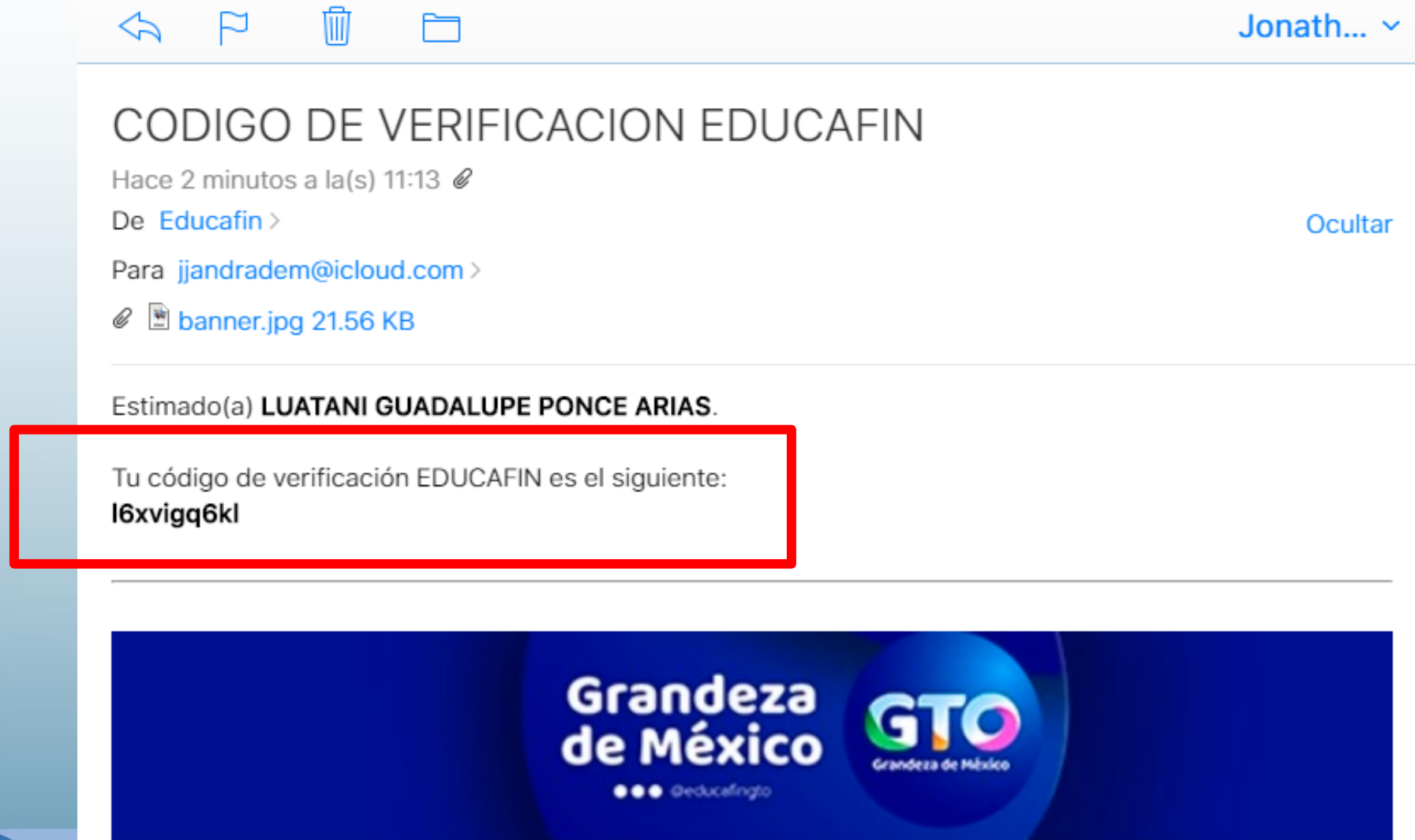
Ingrese su Código de Verificación

Cancelar Validar Código

Se ha enviado el código de verificación a la cuenta jjandradem@icloud.com

Enviar Datos

- 18. Código de verificación que llega al correo electrónico.



- 19. Imprime tu solicitud y fírmala.



The screenshot shows a web browser window with the URL 187.191.30.136/educafin_solicitudes/request/response?r=TW92VldSNFRmMENvTFhsR1Urd0RHSWZVFXZ6VmI5TDJaVFF2SIAxQUxSND0%3D. The page has a dark blue header with the EDUCAFIN logo. The main content area is light gray and displays a personalized greeting: "¡HOLA, LUATANI GUADALUPE!". Below the greeting is a link: "LEE LAS INSTRUCCIONES PARA CONTINUAR CON EL PROCESO DE TU SOLICITUD". The user's application details are listed: "El número de folio para tu identificación en el proceso es: 524583", "Sueldo per capita: \$2,250.00", and "Total de carencias: 0". A message states: "La liga para dar seguimiento a tu solicitud fue enviada a la cuenta de correo jjandradem@icloud.com". Under the heading "INSTRUCCIONES", the text reads: "Para poder continuar con el proceso debes imprimir tu solicitud y firmarla, para posteriormente escanearla". A large red arrow points to a blue button labeled "Imprimir Solicitud". Below this, the text says: "Una vez que tengas tu solicitud firmada y escaneada, haz click en el siguiente botón para ir al módulo de carga de expediente", followed by a green button labeled "Cargar Expediente".

¡HOLA, LUATANI GUADALUPE!

[LEE LAS INSTRUCCIONES PARA CONTINUAR CON EL PROCESO DE TU SOLICITUD](#)

El número de folio para tu identificación en el proceso es: **524583**

Sueldo per capita: **\$2,250.00**

Total de carencias: **0**

La liga para dar seguimiento a tu solicitud fue enviada a la cuenta de correo **jjandradem@icloud.com**

INSTRUCCIONES

Para poder continuar con el proceso debes imprimir tu solicitud y firmarla, para posteriormente escanearla

 **Imprimir Solicitud**

Una vez que tengas tu solicitud firmada y escaneada, haz click en el siguiente botón para ir al módulo de carga de expediente

Cargar Expediente

- 20. Al correo llegará el link para que puedas concluir tu trámite.

SEGUIMIENTO DE SOLICITUD SUBE

Hace 1 minuto a la(s) 11:19 

De [Educafin](#) >

[Ocultar](#)

Para jjandradem@icloud.com >

  [banner.jpg](#) 21.56 KB

Estimado(a) **LUATANI GUADALUPE.**

El folio de tu solicitud es: **524583**

En la siguiente liga puedes darle seguimiento a tu solicitud:

[http://187.191.30.136/educafin_solicitudes/request/response?
r=TW92VldSNFRmMENvTFhsR1Urd0RHSWZ6Vml5TDJaVFF2SIAxQUxSND0%3D](http://187.191.30.136/educafin_solicitudes/request/response?r=TW92VldSNFRmMENvTFhsR1Urd0RHSWZ6Vml5TDJaVFF2SIAxQUxSND0%3D)



- 21. Con tu solicitud firmada y escaneada, da clic en CARGAR EXPEDIENTE



The screenshot shows the EDUCAFIN portal interface. At the top, there is a dark blue header with the EDUCAFIN logo. Below the header, the user is greeted with "¡HOLA, LUATANI GUADALUPE!". A link "LEE LAS INSTRUCCIONES PARA CONTINUAR CON EL PROCESO DE TU SOLICITUD" is provided. The application details are listed: "El número de folio para tu identificación en el proceso es: 524583", "Sueldo per capita: \$2,250.00", and "Total de carencias: 0". A note states that the link for tracking the application was sent to the email "jjandradem@icloud.com". Under the "INSTRUCCIONES" section, it says "Para poder continuar con el proceso debes imprimir tu solicitud y firmarla, para posteriormente escanearla". There are two buttons: a blue "Imprimir Solicitud" button and a green "Cargar Expediente" button. A large red arrow points to the "Cargar Expediente" button. Below the buttons, a message says "Una vez que tengas tu solicitud firmada y escaneada, haz click en el siguiente botón para ir al módulo de carga de expediente".

EDUCAFIN

¡HOLA, LUATANI GUADALUPE!

[LEE LAS INSTRUCCIONES PARA CONTINUAR CON EL PROCESO DE TU SOLICITUD](#)

El número de folio para tu identificación en el proceso es: **524583**

Sueldo per capita: **\$2,250.00**

Total de carencias: **0**

La liga para dar seguimiento a tu solicitud fue enviada a la cuenta de correo **jjandradem@icloud.com**

INSTRUCCIONES

Para poder continuar con el proceso debes imprimir tu solicitud y firmarla, para posteriormente escanearla

[Imprimir Solicitud](#)

Una vez que tengas tu solicitud firmada y escaneada, haz click en el siguiente botón para ir al módulo de carga de expediente

[Cargar Expediente](#)

- 22. Carga tus documentos en formato PDF, mismos no deben exceder de 1 Megabyte

LUATANI GUADALUPE PONCE ARIAS POAL961018MGTNRT09 jjandradem@icloud.com

Documentos Requeridos Folio: 524583

⚠ Cada documento no debe exceder de **1 megabyte**, y tener extensión **PDF**.

Comprobante de Domicilio *

Arrastra tus archivos aquí ...

Seleccione un archivo para subir...

Comprobante mensual de ingresos económicos *

Arrastra tus archivos aquí ...

Seleccione un archivo para subir...

Solicitud escaneada y firmada *

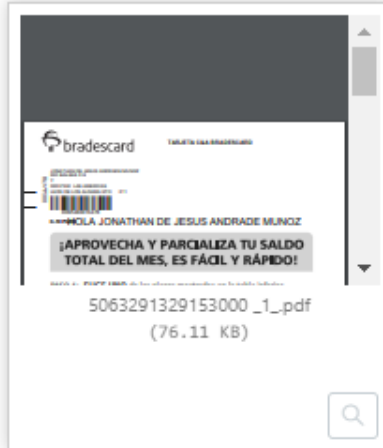
Arrastra tus archivos aquí ...

Seleccione un archivo para subir...

- 23. Al tener tus documentos ya cargados, da clic en SUBIR EXPEDIENTE

⚠ Cada documento no debe exceder de **1 megabyte**, y tener extensión **PDF**.

Comprobante de Domicilio *




5063291329153000_1_.pdf

Remove

Buscar ...

Comprobante mensual de ingresos económicos *



Evidencia_368770_29-04-2020.p

Remove

Buscar ...

Solicitud escaneada y firmada *



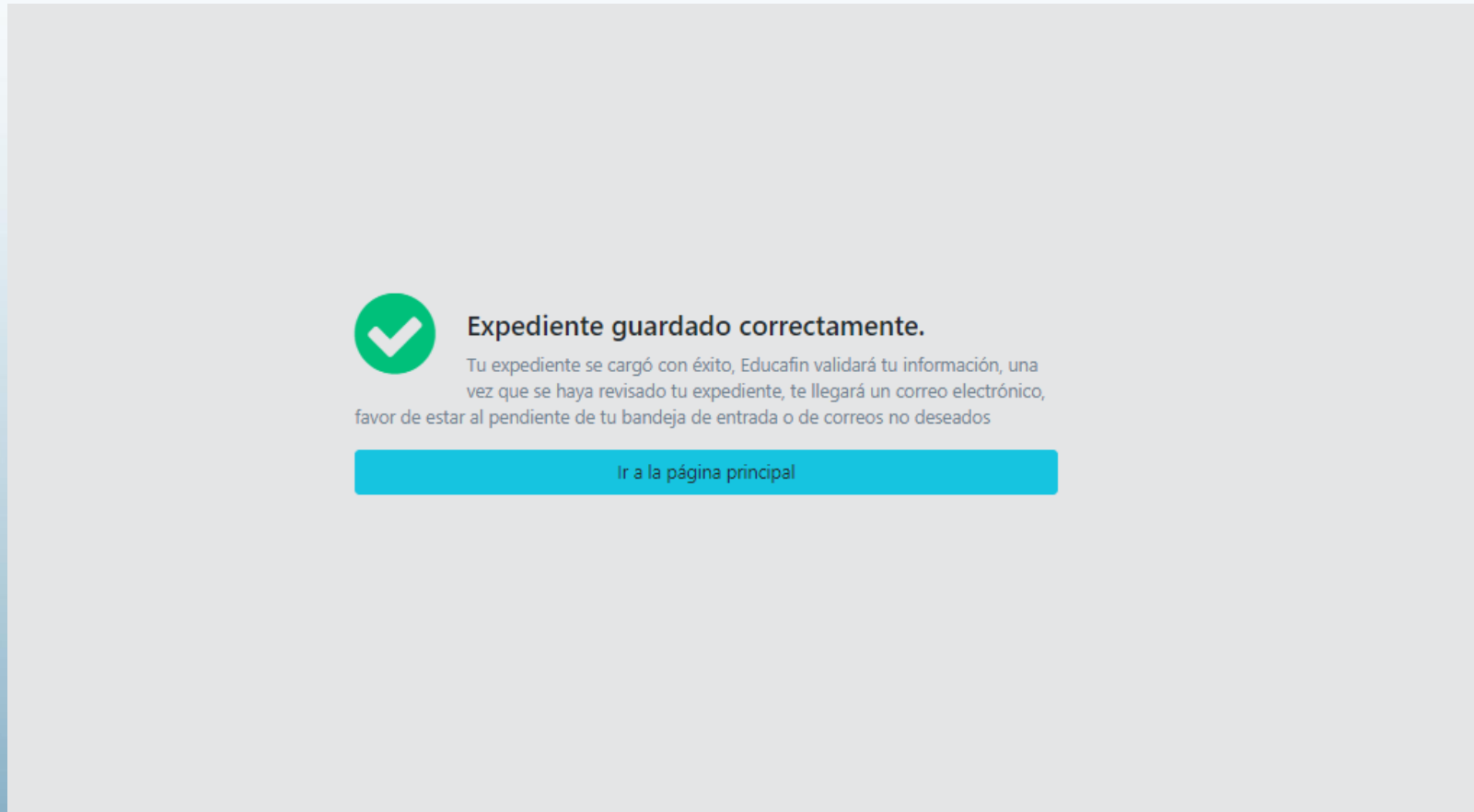
Solicitud_Impresa_Folio_527379

Remove

Buscar ...

Subir Expediente

- 24. ¡Listo! Tu expediente será revisado por Educafin y en caso de tener alguna incidencia se te contactará vía correo electrónico.



Para cualquier duda nos puedes contactar al correo electrónico:
accesoyperm@Educafin.com