

INDICADORES MUNDIALES: ANÁLISIS DE MORTALIDAD INFANTIL Y ESPERANZA DE VIDA POR REGIONES

Cantidad Población

0 - 1M

100M +

10M - 100M

1M - 10M

Esperanza de vida

0 a 60

60 a 70

70 a 80

80 o más

Mortalidad infantil (muertes por cada 1000 nacimientos)

0 a 10

10 a 25

25 a 50

50

Continente

África

América

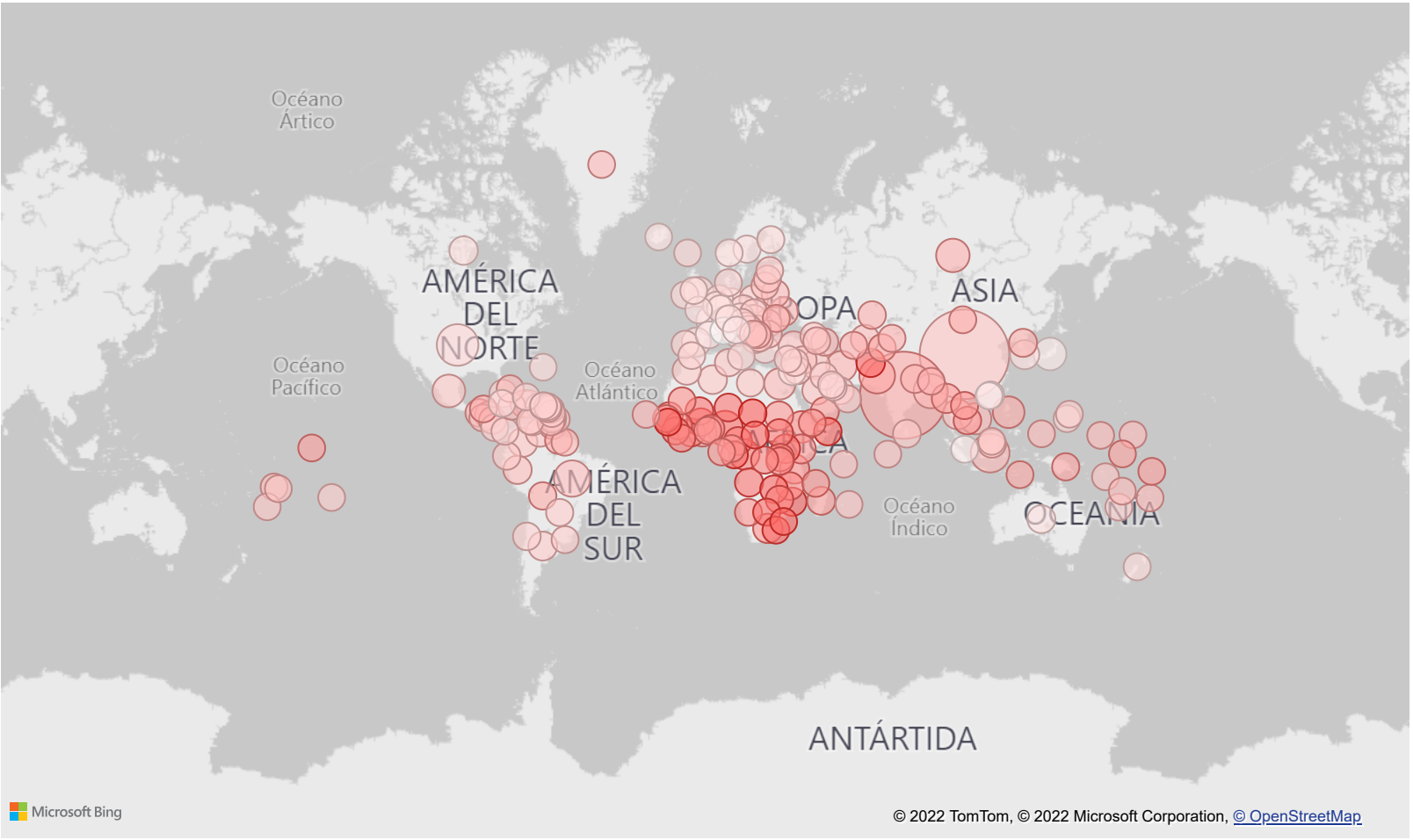
Asia

Europa

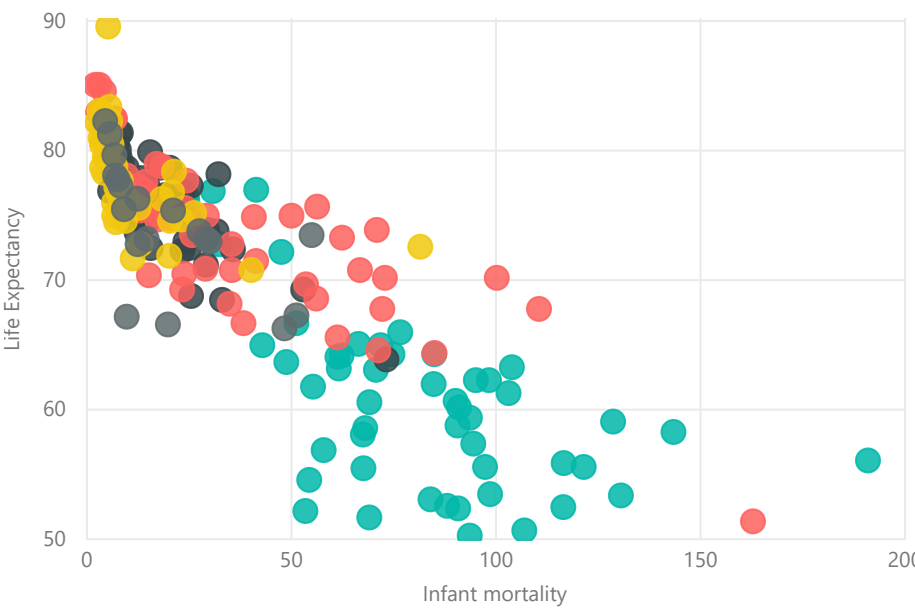
Mortalidad infantil y Esperanza de vida por país

Continente	Suma de población	Promedio de Infant mortality	Promedio de Life Expectancy
Europa	618.395.817	10,34	78,70
América	997.199.945	19,49	75,83
Oceanía	40.125.451	20,20	74,14
Asia	4.539.589.877	38,33	73,47
África	1.218.361.843	77,94	61,29
Total	7.413.672.933	35,83	72,28

Mortalidad infantil y Esperanza de vida por país



Continente, Infant mortality y Life Expectancy



Continente	Suma de población
África	1.218.361.843
Angola	28.813.463
Argelia	40.606.052
Benín	10.872.298
Botsuana	2.250.260
Burkina Faso	18.646.433
Burundi	10.524.117
Cabo Verde	539.560
Camerún	23.439.189
Chad	14.452.543
Comoras	795.601
Congo	5.125.821
Costa de Marfil	23.695.919
Egipto	95.688.681
Etiopía	102.403.196
Gabón	1.979.786
Gambia	2.038.501
Ghana	28.206.728
Guinea	12.395.924
Guinea Ecuatorial	1.221.490
Guinea-Bisáu	1.815.698
Kenia	48.461.567
Lesoto	2.203.821
Liberia	4.613.823
Libia	6.293.253
Madagascar	24.894.551
Malauí	18.091.575
Malí	17.994.837
Marruecos	35.276.786
Mauricio	1.263.473
Mauritania	4.301.018
Mozambique	28.829.476
Namibia	2.479.713
Níger	20.672.987
Nigeria	185.989.640
República Centroafricana	4.594.621
República del Congo	78.736.153
Ruanda	11.917.508
Santo Tomé y Príncipe	199.910
Total	7.413.672.933

Cantidad Población

0 - 1M

100M +

10M - 100M

1M - 10M

Continente

África

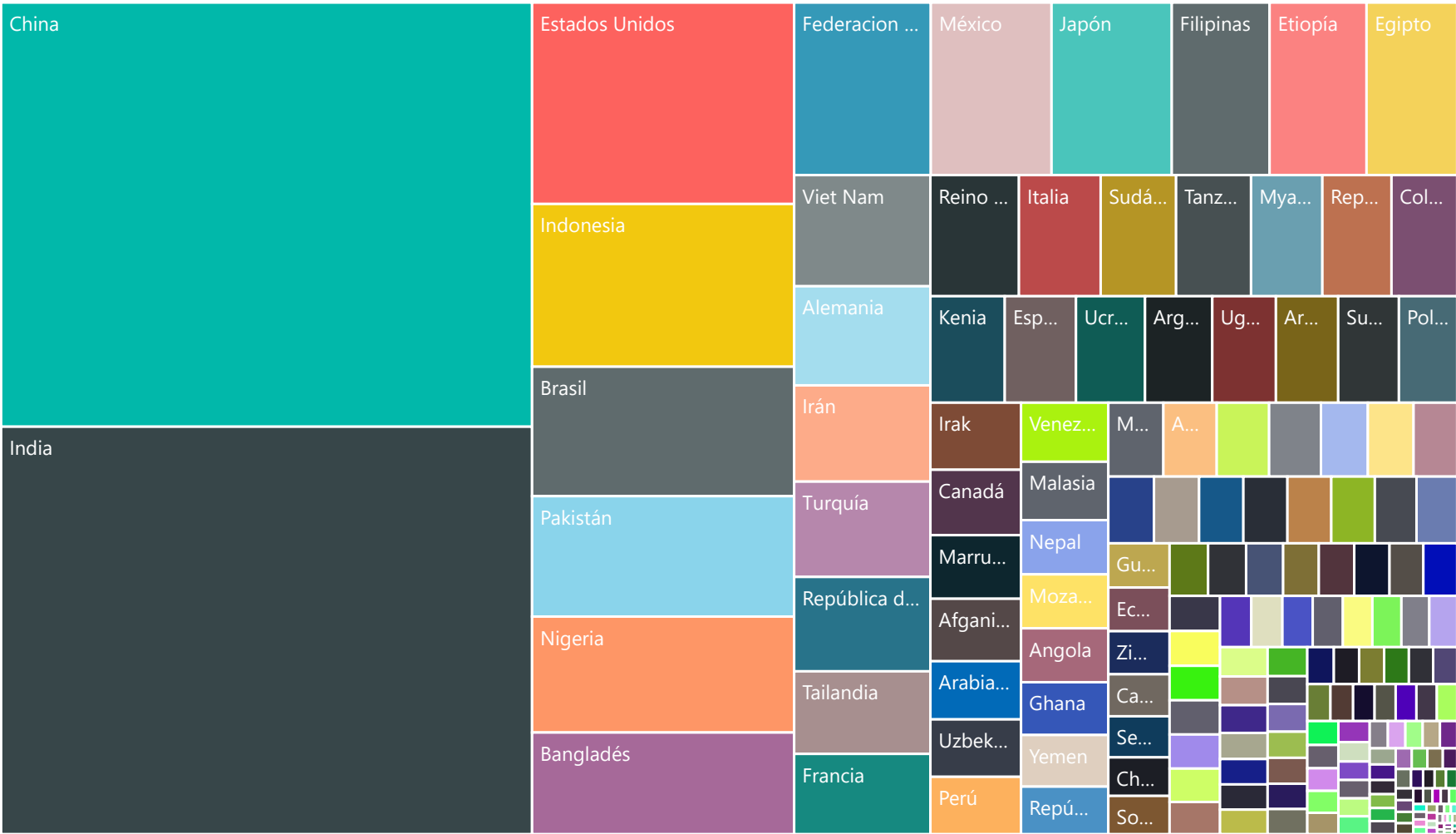
América

Asia

Europa

Oceanía

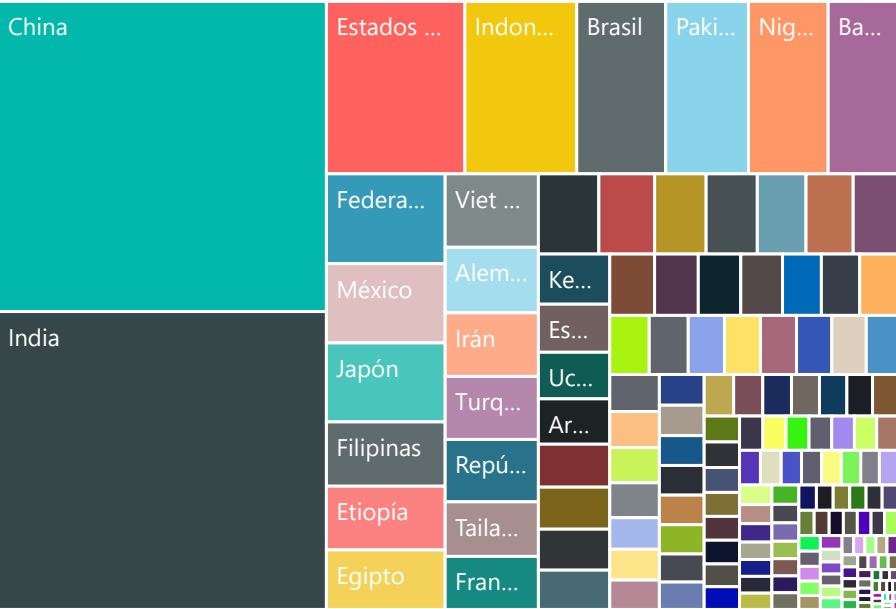
Suma de población por Pais



POBLACIÓN POR ÁREA


ANÁLISIS DE POBLACIÓN POR CONTINENTE Y PAÍS

Suma de población por País

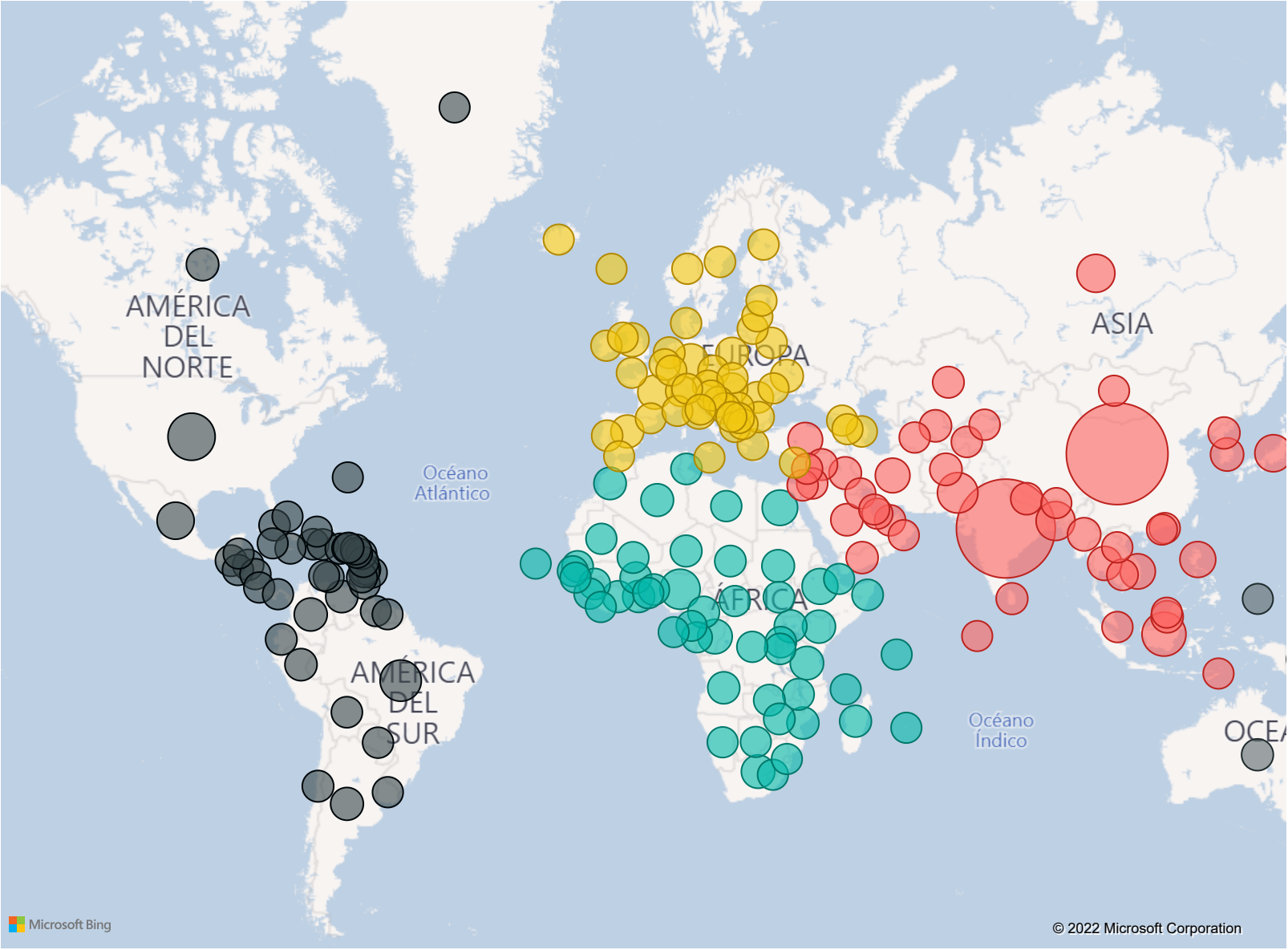
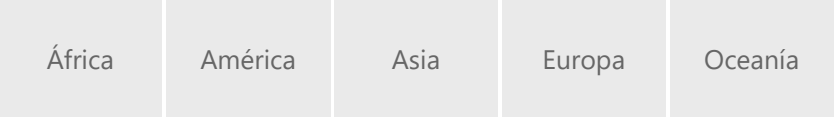


Continente	Suma de población	Promedio de Infant mortality	Promedio de Life Expectancy
Europa	618.395.817	10,34	78,76
América	997.199.945	19,49	75,83
Oceanía	40.125.451	20,20	74,14
Asia	4.539.589.877	38,33	73,47
África	1.218.361.843	77,94	61,25
Total	7.413.672.933	35,83	72,21

Cantidad Población



Continente



Cantidad Población

0 - 1M	100M +	10M - 100M	1M - 10M
--------	--------	------------	----------

Continente

África	América	Asia	Europa	Oceanía
--------	---------	------	--------	---------

Mortalidad infantil (muertes por cada 1000 nacimientos)

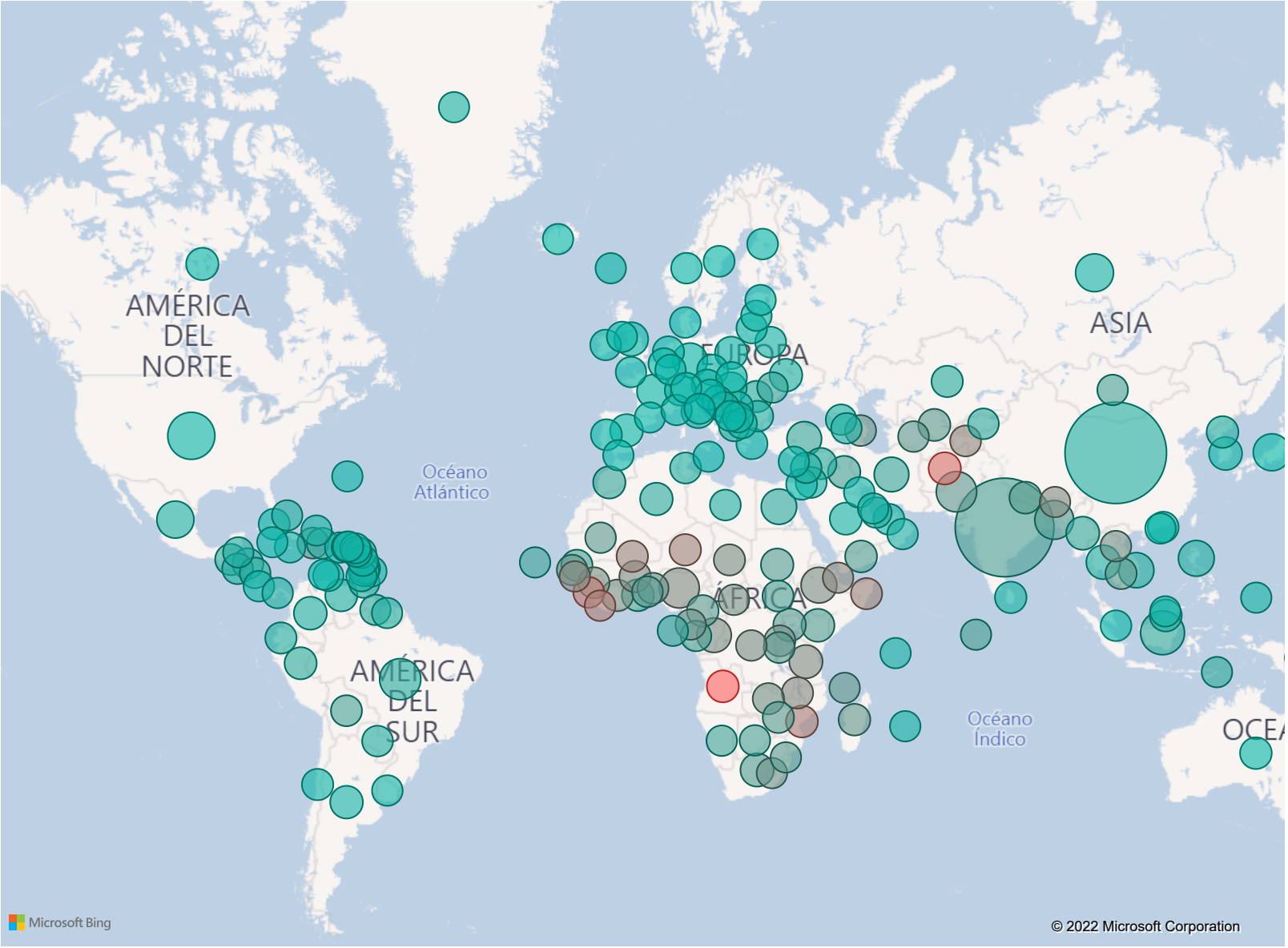
0 a 10	10 a 25	25 a 50	50
--------	---------	---------	----

Esperanza de vida

0 a 60	60 a 70	70 a 80	80 o más
--------	---------	---------	----------

Continente	Suma de población	Promedio de Infant mortality	Promedio de Life Expectancy
Europa	618.395.817	10,34	78,76
América	997.199.945	19,49	75,83
Oceanía	40.125.451	20,20	74,14
Asia	4.539.589.877	38,33	73,47
África	1.218.361.843	77,94	61,25
Total	7.413.672.933	35,83	72,21

Mortalidad infantil por países



Cantidad Población

0 - 1M	100M +	10M - 100M	1M - 10M
--------	--------	------------	----------

Continente

África	América	Asia	Europa	Oceanía
--------	---------	------	--------	---------

Mortalidad infantil (muertes por cada 1000 nacimientos)

0 a 10	10 a 25	25 a 50	50
--------	---------	---------	----

Esperanza de vida

0 a 60	60 a 70	70 a 80	80 o más
--------	---------	---------	----------

Continente	Suma de población	Promedio de Infant mortality	Promedio de Life Expectancy
Europa	618.395.817	10,34	78,76
América	997.199.945	19,49	75,83
Oceanía	40.125.451	20,20	74,14
Asia	4.539.589.877	38,33	73,47
África	1.218.361.843	77,94	61,25
Total	7.413.672.933	35,83	72,21

Esperanza de vida por países

