



"VIGILADA MINEDUCACIÓN"

UNIVERSIDAD DE CÓRDOBA

Desarrollo de actividad planteada en clases

Comité de Acreditación y Currículo Facultad de Ingenierías



acreditada
INSTITUCIONALMENTE
Res. MEN 2956 de 22 de marzo de 2019, vigencia: 4 años

Manual de Usuario

SHOES UNICOR

Tienda de Calzado Online

VERSIÓN DEL MANUAL: 1.0

FECHA DE ACTUALIZACIÓN: diciembre 2024

AUTOR: Victor Negrete



"VIGILADA MINEDUCACIÓN"

UNIVERSIDAD DE CÓRDOBA

Desarrollo de actividad planteada en clases

Comité de Acreditación y Currículo Facultad de Ingenierías



acreditada
INSTITUCIONALMENTE
Res. MEN 2956 de 22 de marzo de 2019. vigencia: 4 años

Contenido

INTRODUCCIÓN	3
REQUISITOS DEL SISTEMA	3
INSTALACIÓN E INICIO	4
REGISTRO DE NUEVA CUENTA	6
NAVEGACIÓN PRINCIPAL	8
CATÁLOGO DE PRODUCTOS	9
DETALLES DEL PRODUCTO	11
CARRITO DE COMPRAS	13
CHECKOUT Y CONFIRMACIÓN DE PEDIDO	16
HISTORIAL DE ÓRDENES	19
LISTA DE DESEOS (WISHLIST)	21
PANEL DE ADMINISTRACIÓN	23
PREGUNTAS FRECUENTES (FAQ)	27
SOPORTE TÉCNICO	27

VERSIÓN DEL MANUAL: 1.0

FECHA DE ACTUALIZACIÓN: diciembre 2024

AUTOR: Victor Negrete



"VIGILADA MINEDUCACIÓN"

UNIVERSIDAD DE CÓRDOBA

Desarrollo de actividad planteada en clases

Comité de Acreditación y Currículo Facultad de Ingenierías



acreditada
INSTITUCIONALMENTE
Res. MEN 2956 de 22 de marzo de 2019, vigencia: 4 años

INTRODUCCIÓN

Bienvenido a Shoes Unicor, tu plataforma de compra de calzado online. Este manual te guiará a través de todas las características y funcionalidades disponibles para los usuarios.

Shoes Unicor ofrece:

- Catálogo completo de zapatos de diferentes estilos y tallas
- Carrito de compras intuitivo
- Sistema de lista de deseos (wishlist)
- Historial de compras
- Seguimiento de pedidos
- Panel de administración para gestores

REQUISITOS DEL SISTEMA

Para utilizar Shoes Unicor necesitas:

- Java Runtime Environment (JRE) 11 o superior
- Conexión a Internet

VERSIÓN DEL MANUAL: 1.0

FECHA DE ACTUALIZACIÓN: diciembre 2024

AUTOR: Victor Negrete



"VIGILADA MINEDUCACIÓN"

UNIVERSIDAD DE CÓRDOBA

Desarrollo de actividad planteada en clases

Comité de Acreditación y Currículo Facultad de Ingenierías



Res. MEN 2956 de 22 de marzo de 2019, vigencia: 4 años

- Sistema operativo Windows, macOS o Linux
- Pantalla con resolución mínima de 1024x768 píxeles

INSTALACIÓN E INICIO

PASOS PARA INSTALAR Y EJECUTAR:

1. Ejecuta el archivo dado en el repositorio
2. Descomprimir el archivo en tu equipo
3. Navegar a la carpeta de instalación
4. Ejecutar el archivo "ShoesUnicor.exe" (Windows) o "ShoesUnicor.sh" (Linux/Mac)
5. Esperar a que se cargue la aplicación (puede tomar unos segundos)
6. Se abrirá automáticamente la pantalla de login

PANTALLA DE LOGIN

En la pantalla inicial deberás autenticarte para acceder a la plataforma.

CAMPOS DISPONIBLES:

- Usuario: Ingresa tu nombre de usuario
- Contraseña: Ingresa tu contraseña

BOTONES:

- "**Iniciar Sesión**": Valida tus credenciales
- "**Crear Nueva Cuenta**": Te lleva al formulario de registro

VERSIÓN DEL MANUAL: 1.0

FECHA DE ACTUALIZACIÓN: diciembre 2024

AUTOR: Victor Negrete



"VIGILADA MINEDUCACIÓN"

UNIVERSIDAD DE CÓRDOBA

Desarrollo de actividad planteada en clases

Comité de Acreditación y Currículo Facultad de Ingenierías



acreditada
INSTITUCIONALMENTE
Res. MEN 2956 de 22 de marzo de 2019, vigencia: 4 años

CARACTERÍSTICAS DE SEGURIDAD:

- Las contraseñas están encriptadas
- Se valida que ambos campos estén completos
- Mensajes de error si las credenciales son incorrectas

PROCESO DE LOGIN:

1. Ingresa tu nombre de usuario en el campo correspondiente
2. Ingresa tu contraseña
3. Haz clic en "Iniciar Sesión"
4. Si tus credenciales son correctas, accederás a la pantalla principal
5. Si hay error, verás un mensaje indicando el problema

VERSIÓN DEL MANUAL: 1.0

FECHA DE ACTUALIZACIÓN: diciembre 2024

AUTOR: Victor Negrete



"VIGILADA MINEDUCACIÓN"

UNIVERSIDAD DE CÓRDOBA

Desarrollo de actividad planteada en clases

Comité de Acreditación y Currículo Facultad de Ingenierías



acreditada
INSTITUCIONALMENTE
Res. MEN 2956 de 22 de marzo de 2019, vigencia: 4 años

IMG 1: Pantalla de Login

REGISTRO DE NUEVA CUENTA

Si no tienes cuenta en Shoes Unicor, debes crear una.

PASOS PARA REGISTRARSE:

1. En la pantalla de login, haz clic en "Crear Nueva Cuenta"
2. Se abrirá el formulario de registro

CAMPOS A COMPLETAR:

- Nombre de Usuario: Nombre único para tu cuenta (mínimo 3 caracteres)
- Contraseña: Debe tener al menos 6 caracteres
- Confirmar Contraseña: Repite la contraseña
- Nombre Completo: Tu nombre y apellido
- Email: Tu correo electrónico (formato válido)

VALIDACIONES:

- El nombre de usuario debe ser único
- Las contraseñas deben coincidir
- El email debe tener formato válido (ej: usuario@ejemplo.com)
- Todos los campos son obligatorios

VERSIÓN DEL MANUAL: 1.0

FECHA DE ACTUALIZACIÓN: diciembre 2024

AUTOR: Victor Negrete



"VIGILADA MINEDUCACIÓN"

UNIVERSIDAD DE CÓRDOBA

Desarrollo de actividad planteada en clases

Comité de Acreditación y Currículo Facultad de Ingenierías



acreditada
INSTITUCIONALMENTE
Res. MEN 2956 de 22 de marzo de 2019, vigencia: 4 años

BOTONES:

- "Registrar": Crea tu cuenta si todos los datos son válidos
- "Cancelar": Vuelve a la pantalla de login

PROCESO:

1. Completa todos los campos requeridos
2. Verifica que las contraseñas coincidan
3. Haz clic en "Registrar"
4. Si el registro es exitoso, volverás automáticamente a login
5. Ingresa con tus nuevas credenciales

Unicor Shoes - Crear Cuenta

CREAR CUENTA

Únete a Unicor Shoes

Nombre Completo

Usuario

Elige un nombre de usuario

Email

correo@ejemplo.com

Contraseña

Mínimo 6 caracteres

Confirmar Contraseña

Repite tu contraseña

Registrarse

Volver al Login

IMG 2: Pantalla de Registro

VERSIÓN DEL MANUAL: 1.0

FECHA DE ACTUALIZACIÓN: diciembre 2024

AUTOR: Victor Negrete



"VIGILADA MINEDUCACIÓN"

UNIVERSIDAD DE CÓRDOBA

Desarrollo de actividad planteada en clases

Comité de Acreditación y Currículo Facultad de Ingenierías



acreditada
INSTITUCIONALMENTE

Res. MEN 2956 de 22 de marzo de 2019, vigencia: 4 años

NAVEGACIÓN PRINCIPAL

Una vez autenticado, verás la pantalla principal con las siguientes opciones:

BARRA DE NAVEGACIÓN (Menú Superior/Lateral):

- Catálogo: Ver todos los productos disponibles
- Carrito: Acceder a tu carrito de compras
- Wishlist: Ver tus productos favoritos
- Mi Cuenta: Configuración de perfil
- Historial de Órdenes: Ver tus compras anteriores
- Cerrar Sesión: Salir de la aplicación

INFORMACIÓN VISIBLE:

- Tu nombre de usuario actual
- Ícono de perfil
- Número de artículos en el carrito

VERSIÓN DEL MANUAL: 1.0

FECHA DE ACTUALIZACIÓN: diciembre 2024

AUTOR: Victor Negrete



"VIGILADA MINEDUCACIÓN"

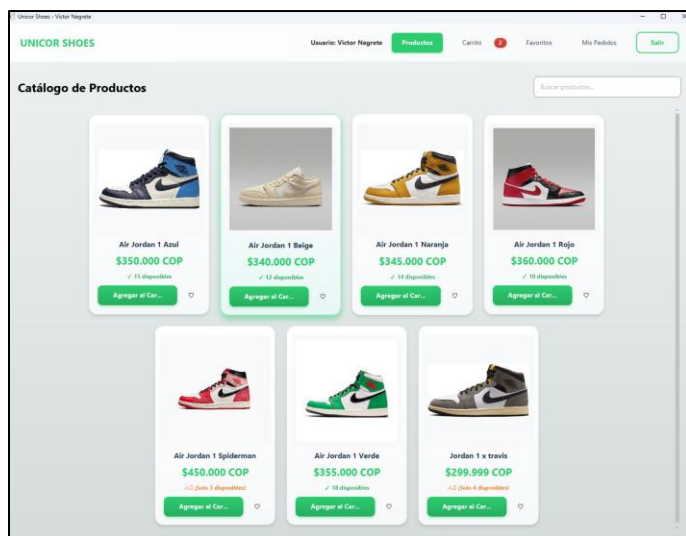
UNIVERSIDAD DE CÓRDOBA

Desarrollo de actividad planteada en clases

Comité de Acreditación y Currículo Facultad de Ingenierías



acreditada
INSTITUCIONALMENTE
Res. MEN 2956 de 22 de marzo de 2019, vigencia: 4 años



IMG 3: Pantalla Principal - Menú de Navegación

CATÁLOGO DE PRODUCTOS

En el catálogo podrás explorar todos los zapatos disponibles.

VERSIÓN DEL MANUAL: 1.0

FECHA DE ACTUALIZACIÓN: diciembre 2024

AUTOR: Victor Negrete



"VIGILADA MINEDUCACIÓN"

UNIVERSIDAD DE CÓRDOBA

Desarrollo de actividad planteada en clases

Comité de Acreditación y Currículo Facultad de Ingenierías



acreditada
INSTITUCIONALMENTE
Res. MEN 2956 de 22 de marzo de 2019, vigencia: 4 años

CARACTERÍSTICAS:

Vista de Productos:

- Imagen del producto
- Nombre del modelo
- Descripción breve
- Precio en moneda local
- Disponibilidad (Stock)
- Talla disponible

FUNCIONALIDADES:

Buscar Productos:

- Campo de búsqueda por nombre
- Filtros por categoría
- Filtros por rango de precio
- Ordenamiento (menor precio, mayor precio, más nuevo)

Ver Detalles:

1. Haz clic en el producto de tu interés
2. Se abrirá la pantalla de detalles del producto

VERSIÓN DEL MANUAL: 1.0

FECHA DE ACTUALIZACIÓN: diciembre 2024

AUTOR: Victor Negrete



"VIGILADA MINEDUCACIÓN"

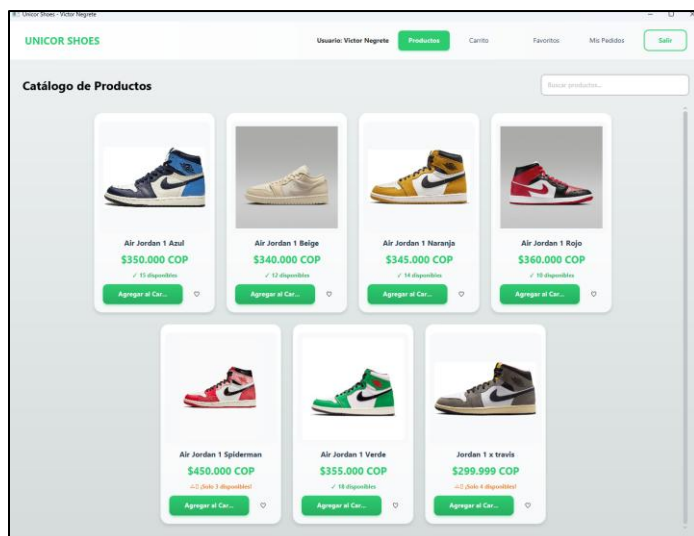
UNIVERSIDAD DE CÓRDOBA

Desarrollo de actividad planteada en clases

Comité de Acreditación y Currículo Facultad de Ingenierías



acreditada
INSTITUCIONALMENTE
Res. MEN 2956 de 22 de marzo de 2019, vigencia: 4 años



IMG 4: Pantalla de Catálogo

DETALLES DEL PRODUCTO

Al seleccionar un producto, verás información detallada.

INFORMACIÓN MOSTRADA:

- Imagen ampliada del producto
- Nombre completo
- Descripción detallada
- Precio unitario
- Stock disponible

VERSIÓN DEL MANUAL: 1.0

FECHA DE ACTUALIZACIÓN: diciembre 2024

AUTOR: Victor Negrete



"VIGILADA MINEDUCACIÓN"

UNIVERSIDAD DE CÓRDOBA

Desarrollo de actividad planteada en clases

Comité de Acreditación y Currículo Facultad de Ingenierías



acreditada
INSTITUCIONALMENTE
Res. MEN 2956 de 22 de marzo de 2019, vigencia: 4 años

ACCIONES DISPONIBLES:

Agregar al Carrito:

1. Selecciona la talla deseada
2. Ingresa la cantidad (mínimo 1)
3. Haz clic en "Agregar al Carrito"
4. Verás una confirmación de éxito

Agregar a Wishlist:

1. Haz clic en el ícono de corazón o "Agregar a Wishlist"
2. El producto se guardará en tu lista de deseos

Volver al Catálogo:

1. Haz clic en "Volver al Catálogo" o el botón atrás

VERSIÓN DEL MANUAL: 1.0

FECHA DE ACTUALIZACIÓN: diciembre 2024

AUTOR: Victor Negrete



"VIGILADA MINEDUCACIÓN"

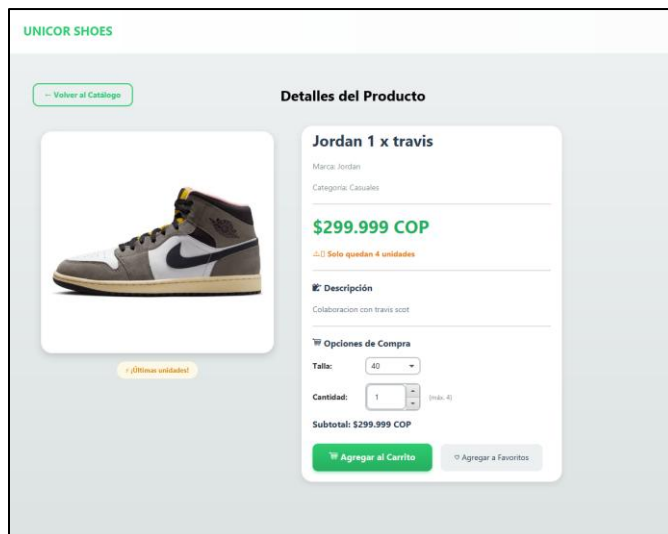
UNIVERSIDAD DE CÓRDOBA

Desarrollo de actividad planteada en clases

Comité de Acreditación y Currículo Facultad de Ingenierías



acreditada
INSTITUCIONALMENTE
Res. MEN 2956 de 22 de marzo de 2019, vigencia: 4 años



IMG 5: Pantalla de Detalles del Producto

CARRITO DE COMPRAS

El carrito es donde gestionas los productos que deseas comprar.

ACCESO AL CARRITO:

- Haz clic en "Carrito" en el menú de navegación
- O haz clic en el ícono del carrito con el número de artículos

INFORMACIÓN DEL CARRITO:

Productos Agregados:

VERSIÓN DEL MANUAL: 1.0

FECHA DE ACTUALIZACIÓN: diciembre 2024

AUTOR: Victor Negrete



"VIGILADA MINEDUCACIÓN"

UNIVERSIDAD DE CÓRDOBA

Desarrollo de actividad planteada en clases

Comité de Acreditación y Currículo Facultad de Ingenierías



acreditada
INSTITUCIONALMENTE
Res. MEN 2956 de 22 de marzo de 2019, vigencia: 4 años

- Lista de todos los productos en el carrito
- Imagen del producto
- Nombre
- Precio unitario
- Cantidad
- Subtotal por producto
- Total general

OPERACIONES:

Modificar Cantidades:

1. Busca el producto en el carrito
2. Utiliza los botones + y - para aumentar/disminuir cantidad
3. El total se actualiza automáticamente

Eliminar Productos:

1. Haz clic en el ícono de papelera o "Eliminar"
2. El producto se quitará del carrito

Vaciar Carrito:

1. Haz clic en "Vaciar Carrito"

VERSIÓN DEL MANUAL: 1.0

FECHA DE ACTUALIZACIÓN: diciembre 2024

AUTOR: Victor Negrete



"VIGILADA MINEDUCACIÓN"

UNIVERSIDAD DE CÓRDOBA

Desarrollo de actividad planteada en clases

Comité de Acreditación y Currículo Facultad de Ingenierías



acreditada
INSTITUCIONALMENTE
Res. MEN 2956 de 22 de marzo de 2019, vigencia: 4 años

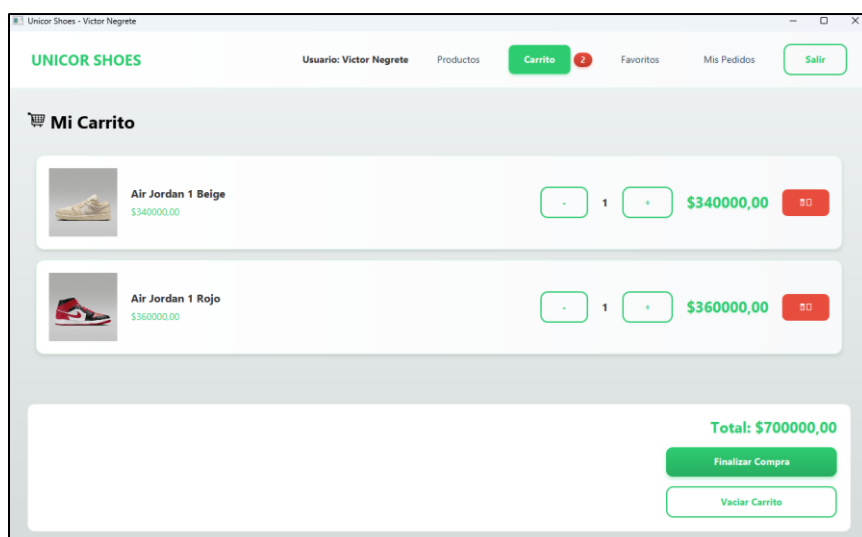
2. Se eliminarán todos los productos
3. Confirma la acción en el diálogo de confirmación

Ver Más Productos:

1. Haz clic en "Continuar Comprando"
2. Volverás al catálogo

INFORMACIÓN IMPORTANTE:

- El carrito se mantiene durante tu sesión
- Si cierras sesión, el carrito se vacía
- Los precios incluyen impuestos
- No hay costo de envío (promoción especial)



VERSIÓN DEL MANUAL: 1.0

FECHA DE ACTUALIZACIÓN: diciembre 2024

AUTOR: Victor Negrete



"VIGILADA MINEDUCACIÓN"

UNIVERSIDAD DE CÓRDOBA

Desarrollo de actividad planteada en clases

Comité de Acreditación y Currículo Facultad de Ingenierías



acreditada
INSTITUCIONALMENTE
Res. MEN 2956 de 22 de marzo de 2019, vigencia: 4 años

IMG 6: Pantalla del Carrito de Compras

CHECKOUT Y CONFIRMACIÓN DE PEDIDO

El proceso de checkout es donde completas tu compra.

ACCESO:

1. Abre tu carrito
2. Haz clic en "Proceder al Checkout"
3. Se abrirá la pantalla de confirmación

INFORMACIÓN SOLICITADA:

Dirección de Envío:

- Calle y número
- Apartamento/Piso (opcional)
- Ciudad
- Código Postal

Resumen del Pedido:

- Listado de productos
- Cantidad de cada uno

VERSIÓN DEL MANUAL: 1.0

FECHA DE ACTUALIZACIÓN: diciembre 2024

AUTOR: Victor Negrete



"VIGILADA MINEDUCACIÓN"

UNIVERSIDAD DE CÓRDOBA

Desarrollo de actividad planteada en clases

Comité de Acreditación y Currículo Facultad de Ingenierías



acreditada
INSTITUCIONALMENTE
Res. MEN 2956 de 22 de marzo de 2019, vigencia: 4 años

- Total a pagar

CONFIRMACIÓN:

1. Verifica todos los datos
2. Asegúrate de que la dirección sea correcta
3. Revisa el total del pedido
4. Haz clic en "Confirmar Compra"

DESPUÉS DE CONFIRMAR:

- Recibirás una confirmación en pantalla
- Se te asignará un número de pedido
- El pedido pasará a estado "Pendiente"
- Podrás ver el seguimiento en "Historial de Órdenes"

OPCIONES:

- "Confirmar Compra": Finaliza el pedido
- "Volver al Carrito": Regresa para hacer cambios
- "Cancelar": Abandona la compra

VERSIÓN DEL MANUAL: 1.0

FECHA DE ACTUALIZACIÓN: diciembre 2024

AUTOR: Victor Negrete



"VIGILADA MINEDUCACIÓN"

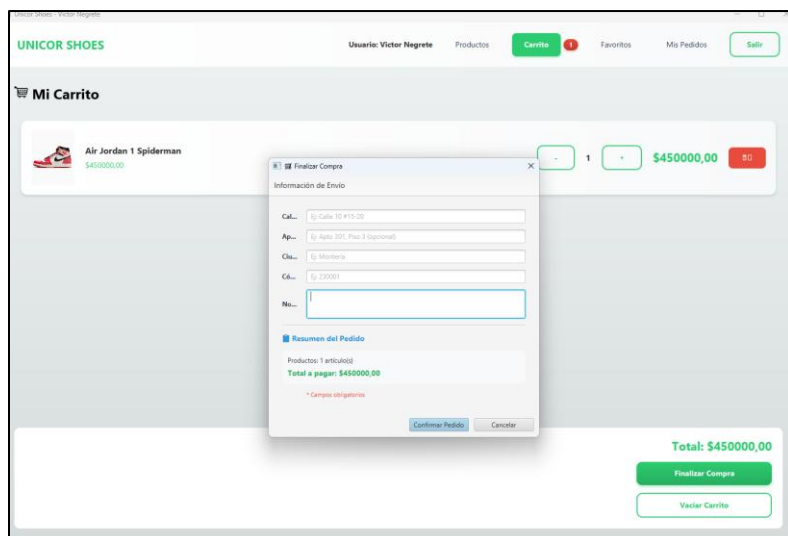
UNIVERSIDAD DE CÓRDOBA

Desarrollo de actividad planteada en clases

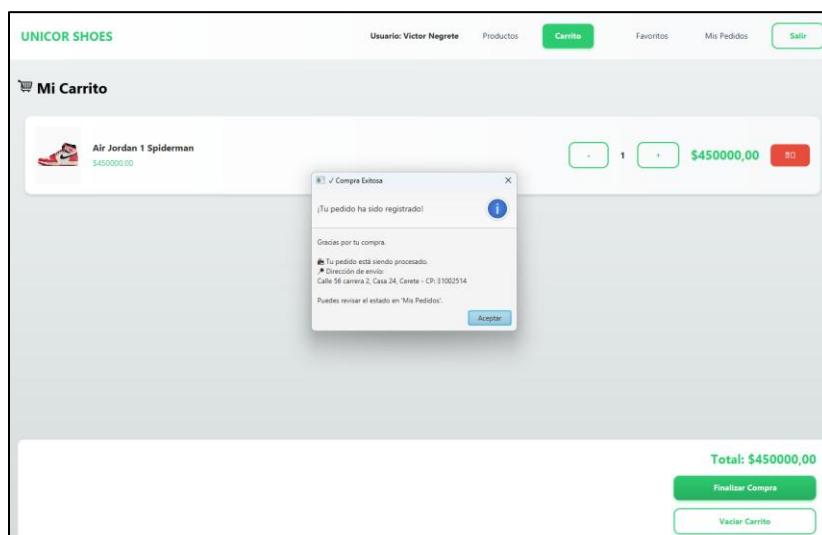
Comité de Acreditación y Currículo Facultad de Ingenierías



acreditada
INSTITUCIONALMENTE
Res. MEN 2956 de 22 de marzo de 2019, vigencia: 4 años



IMG 7: Pantalla de Checkout



IMG 8: Confirmación de Pedido Exitoso

VERSIÓN DEL MANUAL: 1.0

FECHA DE ACTUALIZACIÓN: diciembre 2024

AUTOR: Victor Negrete



"VIGILADA MINEDUCACIÓN"

UNIVERSIDAD DE CÓRDOBA

Desarrollo de actividad planteada en clases

Comité de Acreditación y Currículo Facultad de Ingenierías



acreditada
INSTITUCIONALMENTE
Res. MEN 2956 de 22 de marzo de 2019, vigencia: 4 años

HISTORIAL DE ÓRDENES

Aquí puedes ver todos tus pedidos y su estado actual.

ACCESO:

1. Haz clic en "Historial de Órdenes" en el menú

INFORMACIÓN MOSTRADA:

Listado de Órdenes:

- Número de pedido (ID)
- Fecha y hora de creación
- Estado actual del pedido
- Total del pedido
- Cantidad de artículos

ESTADOS POSIBLES:

- **Pendiente:** El pedido fue creado, pero aún no se procesa
- **Procesando:** El administrador está preparando el envío
- **Enviado:** El pedido está en camino
- **Entregado:** Ha llegado a su destino

VERSIÓN DEL MANUAL: 1.0

FECHA DE ACTUALIZACIÓN: diciembre 2024

AUTOR: Victor Negrete



"VIGILADA MINEDUCACIÓN"

UNIVERSIDAD DE CÓRDOBA

Desarrollo de actividad planteada en clases

Comité de Acreditación y Currículo Facultad de Ingenierías



acreditada
INSTITUCIONALMENTE
Res. MEN 2956 de 22 de marzo de 2019, vigencia: 4 años

- **Cancelado:** El pedido fue cancelado

VER DETALLES:

1. Haz clic en el pedido que deseas consultar

2. Se mostrarán los detalles completos:

- Productos incluidos
- Cantidad de cada producto
- Precios
- Dirección de envío
- Fecha estimada de entrega

FILTRAR Y BUSCAR:

- Por rango de fechas
- Por estado del pedido
- Búsqueda por número de pedido

VERSIÓN DEL MANUAL: 1.0

FECHA DE ACTUALIZACIÓN: diciembre 2024

AUTOR: Victor Negrete



"VIGILADA MINEDUCACIÓN"

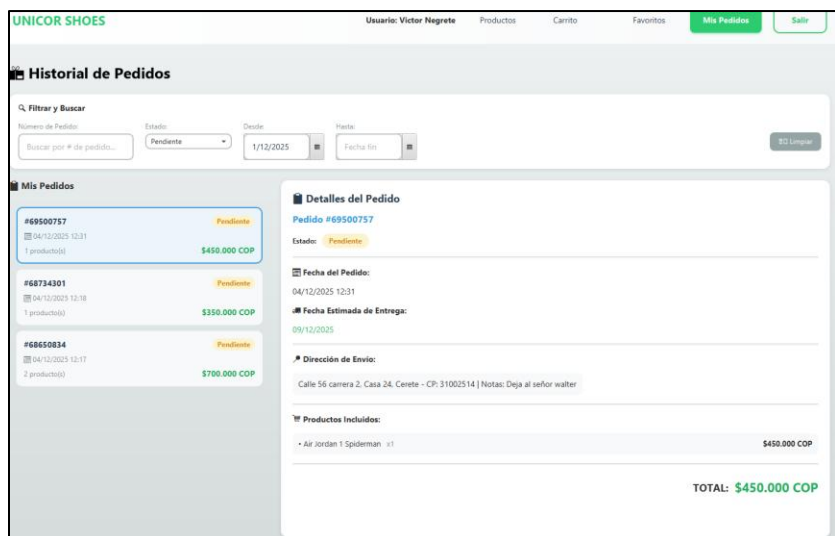
UNIVERSIDAD DE CÓRDOBA

Desarrollo de actividad planteada en clases

Comité de Acreditación y Currículo Facultad de Ingenierías



acreditada
INSTITUCIONALMENTE
Res. MEN 2956 de 22 de marzo de 2019, vigencia: 4 años



IMG 9: Pantalla de Historial de Órdenes

LISTA DE DESEOS (WISHLIST)

La wishlist permite guardar productos que te interesan para compras futuras.

ACCESO:

1. Haz clic en "Wishlist" en el menú de navegación

AGREGAR A WISHLIST:

Desde el Catálogo:

VERSIÓN DEL MANUAL: 1.0

FECHA DE ACTUALIZACIÓN: diciembre 2024

AUTOR: Victor Negrete



"VIGILADA MINEDUCACIÓN"

UNIVERSIDAD DE CÓRDOBA

Desarrollo de actividad planteada en clases

Comité de Acreditación y Currículo Facultad de Ingenierías



acreditada
INSTITUCIONALMENTE
Res. MEN 2956 de 22 de marzo de 2019, vigencia: 4 años

1. Ve al catálogo de productos
2. En el producto deseado, haz clic en el ícono del corazón
3. Recibirás una confirmación

Desde Detalles del Producto:

1. Abre el producto
2. Haz clic en "Agregar a Wishlist"

VER TU WISHLIST:

1. Haz clic en "Wishlist" en el menú
2. Se mostrarán todos los productos guardados

INFORMACIÓN MOSTRADA:

- Imagen del producto
- Nombre
- Precio actual
- Estado de disponibilidad

OPERACIONES:

Agregar al Carrito desde Wishlist:

VERSIÓN DEL MANUAL: 1.0

FECHA DE ACTUALIZACIÓN: diciembre 2024

AUTOR: Victor Negrete



"VIGILADA MINEDUCACIÓN"

UNIVERSIDAD DE CÓRDOBA

Desarrollo de actividad planteada en clases

Comité de Acreditación y Currículo Facultad de Ingenierías

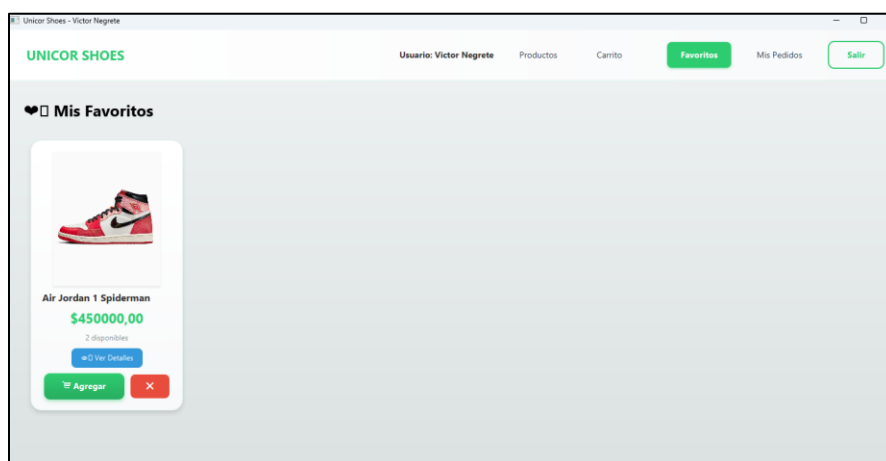


acreditada
INSTITUCIONALMENTE
Res. MEN 2956 de 22 de marzo de 2019, vigencia: 4 años

1. Selecciona el producto
2. Haz clic en "Agregar al Carrito"
3. Elige la cantidad y talla
4. El producto se agregará al carrito

Eliminar de Wishlist:

1. Haz clic en el ícono de X o "Eliminar"
2. El producto se quitará de la lista



IMG 10: Pantalla de Wishlist

PANEL DE ADMINISTRACIÓN

NOTA: Esta sección es solo para usuarios con rol de ADMINISTRADOR.

VERSIÓN DEL MANUAL: 1.0

FECHA DE ACTUALIZACIÓN: diciembre 2024

AUTOR: Victor Negrete



"VIGILADA MINEDUCACIÓN"

UNIVERSIDAD DE CÓRDOBA

Desarrollo de actividad planteada en clases

Comité de Acreditación y Currículo Facultad de Ingenierías



acreditada
INSTITUCIONALMENTE
Res. MEN 2956 de 22 de marzo de 2019, vigencia: 4 años

ACCESO:

1. Inicia sesión con una cuenta de administrador
2. Tendrás acceso a opciones adicionales en el menú

FUNCIONALIDADES DEL ADMIN:

A) Gestión de Productos:

- Ver lista de todos los productos
- Agregar nuevos productos
- Editar productos existentes
- Eliminar productos
- Actualizar stock

Pasos para Agregar Producto:

1. Haz clic en "Gestión de Productos"
2. Haz clic en "Nuevo Producto"
3. Completa los campos:
 - Nombre
 - Descripción
 - Precio

VERSIÓN DEL MANUAL: 1.0

FECHA DE ACTUALIZACIÓN: diciembre 2024

AUTOR: Victor Negrete



"VIGILADA MINEDUCACIÓN"

UNIVERSIDAD DE CÓRDOBA

Desarrollo de actividad planteada en clases

Comité de Acreditación y Currículo Facultad de Ingenierías



acreditada
INSTITUCIONALMENTE
Res. MEN 2956 de 22 de marzo de 2019, vigencia: 4 años

- Stock

- Imagen

4. Haz clic en "Guardar"

The screenshot shows the 'Panel de Administración' for 'UNICOR SHOES'. It includes a top navigation bar with 'Admin' and 'Salir' buttons. Below the header, there are statistics for 'Total Productos' (7), 'Activos' (7), and 'Stock Bajo' (2). A search bar and a filter dropdown are present. The main table lists products with columns for ID, Imagen, Nombre, Precio, Stock, Categoría, Estado, and Acciones. The actions column contains buttons for 'Editar', 'Precio', 'Stock', and 'Desactivar'.

ID	Imagen	Nombre	Precio	Stock	Categoría	Estado	Acciones
PROD_1733324400...		Air Jordan 1 Naranja	\$345.000	14	Zapatillas	✓ Activo	Editar Precio Stock Desactivar
PROD_1733324400...		Air Jordan 1 Verde	\$355.000	18	Zapatillas	✓ Activo	Editar Precio Stock Desactivar
PROD_1764864468...		Jordan 1 x Travis	\$299.999	4	Casuales	✓ Activo	Editar Precio Stock Desactivar
PROD_1733324400...		Air Jordan 1 Beige	\$340.000	11	Zapatillas	✓ Activo	Editar Precio Stock Desactivar
PROD_1733324400...		Air Jordan 1 Rojo	\$360.000	9	Zapatillas	✓ Activo	Editar Precio Stock Desactivar
PROD_1733324400...		Air Jordan 1 Azul	\$350.000	14	Zapatillas	✓ Activo	Editar Precio Stock Desactivar
PROD_1733324400...		Air Jordan 1 Spiderman	\$450.000	2	Zapatillas	✓ Activo	Editar Precio Stock Desactivar

IMG 11: Panel de Administración - Gestión de Producto

B) Gestión de Órdenes:

- Ver todas las órdenes de los usuarios
- Cambiar estado de órdenes
- Ver detalles de cada pedido

Pasos para Actualizar Estado de Orden:

1. Haz clic en "Gestión de Órdenes"

VERSIÓN DEL MANUAL: 1.0

FECHA DE ACTUALIZACIÓN: diciembre 2024

AUTOR: Victor Negrete



"VIGILADA MINEDUCACIÓN"

UNIVERSIDAD DE CÓRDOBA

Desarrollo de actividad planteada en clases

Comité de Acreditación y Currículo Facultad de Ingenierías



acreditada
INSTITUCIONALMENTE
Res. MEN 2956 de 22 de marzo de 2019, vigencia: 4 años

2. Selecciona la orden
3. Haz clic en "Cambiar Estado"
4. Elige el nuevo estado:
 - Pendiente
 - Procesando
 - Enviado
 - Entregado
 - Cancelado
5. Haz clic en "Guardar"

Panel de Administración						Actualizar Datos
Productos Pedidos Usuarios						
ID	Usuario	Fecha	Total	Estado	Cambiar Estado	
ORD_1764869500757	Victor19	04/12/2025 12:31	\$450.000	Pendiente	Pendiente	✓ Aplicar
ORD_1764868734301	Victor19	04/12/2025 12:18	\$350.000	Pendiente	Pendiente	✓ Aplicar
ORD_1764868650834	Victor19	04/12/2025 12:17	\$700.000	Pendiente	Pendiente	✓ Aplicar
ORD_1764862921864	Camilo23	04/12/2025 10:42	\$350.000	Procesando	Procesando	✓ Aplicar
ORD_1764862898598	Camilo23	04/12/2025 10:41	\$690.000	Enviado	Enviado	✓ Aplicar
ORD_1762892109039	Camilo23	11/11/2025 15:15	\$350.000	Enviado	Enviado	✓ Aplicar
ORD_1762889425747	Victor19	11/11/2025 14:30	\$350.000	Enviado	Enviado	✓ Aplicar
ORD_1762886878967	Victor19	11/11/2025 13:47	\$690.000	Cancelado	Cancelado	✓ Aplicar

IMG 12: Panel de Administración - Gestión de Órdenes

C) Visualización de Usuarios:

VERSIÓN DEL MANUAL: 1.0

FECHA DE ACTUALIZACIÓN: diciembre 2024

AUTOR: Victor Negrete



"VIGILADA MINEDUCACIÓN"

UNIVERSIDAD DE CÓRDOBA

Desarrollo de actividad planteada en clases

Comité de Acreditación y Currículo Facultad de Ingenierías



acreditada
INSTITUCIONALMENTE
Res. MEN 2956 de 22 de marzo de 2019, vigencia: 4 años

- Ver lista de usuarios registrados
- Ver información de cada usuario
- Ver historial de compras de usuarios

PREGUNTAS FRECUENTES (FAQ)

P: ¿Puedo agregar productos a mi wishlist y verlos después?

R: Sí, la wishlist se mantiene durante tu sesión. Si cierras sesión, la wishlist se guarda en tu cuenta.

SOPORTE TÉCNICO

PROBLEMAS COMUNES Y SOLUCIONES:

Problema: La aplicación no inicia

Solución:

- Verifica que tengas Java instalado (versión 11 o superior)
- Intenta desinstalar y reinstalar
- Reinicia tu computadora

Problema: No puedo iniciar sesión

VERSIÓN DEL MANUAL: 1.0

FECHA DE ACTUALIZACIÓN: diciembre 2024

AUTOR: Victor Negrete



"VIGILADA MINEDUCACIÓN"

UNIVERSIDAD DE CÓRDOBA

Desarrollo de actividad planteada en clases

Comité de Acreditación y Currículo Facultad de Ingenierías



acreditada
INSTITUCIONALMENTE
Res. MEN 2956 de 22 de marzo de 2019, vigencia: 4 años

Solución:

- Verifica que hayas escrito correctamente el usuario y contraseña
- Verifica que tu cuenta haya sido creada
- Intenta cerrar y abrir la aplicación nuevamente

Problema: El carrito se vacía al cerrar sesión

Solución:

- Es el comportamiento esperado por seguridad
- Tu historial de compras se guarda en "Historial de Órdenes"

Problema: No veo mis productos en la wishlist

Solución:

- Asegúrate de haber agregado productos correctamente
- La wishlist se muestra en "Wishlist" del menú

Problema: No puedo proceder al checkout

Solución:

- Verifica que tengas al menos un producto en el carrito
- Intenta recargar la página/aplicación
- Contacta con soporte si el problema persiste

VERSIÓN DEL MANUAL: 1.0

FECHA DE ACTUALIZACIÓN: diciembre 2024

AUTOR: Victor Negrete