

Segona part pràctica: UI Testing

Pàgina a testejar: <https://latiendadevalentina.com/>

Feature 1

RegistrarseSteps.feature

Feature: Test Registrar a un usuario

Scenario: Registrar a un usuario con un user y password existente con nombre y apellido

Given abrir navegador

And entrar en la pagina web

And Opciones

And Registrarse

And Registrarse IniciarSesion

When introducir nombre y password existentes

And clicar a aceptar

Then usuario puede navegar por la pagina de inicio cuenta existente

Scenario: Registrar a un usuario con un user y password nuevo con nombre y apellido

Given abrir navegador

And entrar en la pagina web

And Opciones

And Registrarse

And Registrarse IniciarSesion

When introducir nombre y password

And clicar a aceptar

Then usuario puede navegar por la pagina de inicio cuenta nueva

Scenario: Registrar a un usuario con un user y password nuevo sin nombre y apellido

Given abrir navegador

And entrar en la pagina web

And Opciones

And Registrarse

And Registrarse IniciarSesion

When introducir Correo y password

And clicar a aceptar

Then Comprobar si deja registrarse sin nombre

Com podem veure el Feature 1 tracta de testejar l'apartat de registrar-se, així que procedim a obrir el navegador i entrar en la pàgina web, cliquem al avatar, cliquem a registrar-se, i després una altra vegada a registrar-se, se'ns obre un apartat amb 4 camps, per omplir "Correu", "nom", "cognom" i "Password", així que omplim els camps i cliquem a "Únete a Valentina!"

En el cas de ser correcte t'envia un correu confirmant el registre, i et retorna a la pàgina d'inici, en cas incorrecte et mostra un missatge d'error, i en el escenari 3, et registra amb un nom " " buit.

-Exemple visual Feature 1:

Papelería

1

INICIAR SESIÓN

¿Eres nuevo? Regístrate

2

Ayuda y contacto

UN DESTALLADO

CÉN!

3

Regístrate

Iniciar sesión

INICIAR SESIÓN

¿Has olvidado tu contraseña?

REGÍSTRATE USANDO TU DIRECCIÓN DE EMAIL

danielts@hotmail.com

Daniel

Bermudez

.....

Debe tener 10 caracteres mínimo

☒ Al crear tu cuenta aceptas los [Términos y Condiciones](#) y [Política de Privacidad](#)

¡ÚNETE A VALENTINA!

Feature 2

LoginSteps.feature

Feature: Test Login a un usuario

Scenario: Login a un usuario con un user y password existente

Given abrir navegador login
And entrar en la pagina web login
And Opciones login
And IniciarSesion login
And Registrarse o IniciarSesion
When introducir correo y password existentes
And clicar a Iniciar Sesion
Then Comprobar login correcto

Scenario: Login a un usuario con un user y password nuevos

Given abrir navegador login
And entrar en la pagina web login
And Opciones login
And IniciarSesion login
And Registrarse o IniciarSesion
When introducir correo y password nuevos
And clicar a Iniciar Sesion
Then Comprobar login incorrecto

Scenario: Login password olvidado

Given abrir navegador login
And entrar en la pagina web login
And Opciones login
And IniciarSesion login
And Registrarse o IniciarSesion
And clicar a password olvidada
Then Comprobar pantalla escribe tu email

En el Feature 2, testegem el login del usuari, seguint el passos que podem veure tant en la imatge d'adalt amb els steps definitions o amb la imatge visual de la següent pàgina, els escenaris a testear son login amb dades existents, login amb dades no existents i un altre amb Password olvidada.

En cas de ser login correcte, comprovem que ens dona la salutació "Hola..", en cas de ser incorrecte comprovem que diu, que el correu electrònic o contrasenya son incorrectes, i en el cas de contrasenya olvidada comprovem que ens porta a una altre pagina i ens diu que escriguis el teu correu, per enviar la nova contrasenya.



Feature 3

Buscador.feature

Feature: Utilizar el buscador de la pagina

Scenario: Utilizar el buscador con palabras con coincidencia

Given abrir navegador Carrito Buscador

And entrar en la pagina web Carrito Buscador

And clicar buscador

And escribir buscador

And enter buscador

Then Comprobar Buscador

Scenario: Utilizar el buscador con palabras sin coincidencia

Given abrir navegador Carrito Buscador

And entrar en la pagina web Carrito Buscador

And clicar buscador

And escribir buscador2

And enter buscador

Then Comprobar Buscador2

Scenario: Utilizar el buscador vacio

Given abrir navegador Carrito Buscador

And entrar en la pagina web Carrito Buscador

And clicar buscador

And enter buscador

Then Comprobar Buscador3

En el Feature 3 testegem la barra de cerca de productes, en el 1r escenari li fiquem un producte que tindrà resultats "Camiseta" i podem veure que obtenim molts resultats d'aquest, en el 2n escenari en canvi li fiquem un producte que segur que no esta, ja que es tracta d'un producte tecnològic "Ps5", i ens diu que no ha trobat res, i el 3r escenari ens mostra resultats al igual que en el primer, però ens mostra tot.

Per tant, les comprovacions que porta a terme el 1r escenari es que surti la paraula "Mostrando", i en el 2n escenari la paraula clau "Buscaste", i en el 3r escenari doncs com el 1r que surti la paraula clau "Mostrando".

-Exemple visual Feature 3



Camiseta (escenari 1)

RESULTADOS

Productos (191) Páginas (188)

Mostrando 191 resultados de "Camiseta"

RESULTADOS Ps5 (escenari 2)

Buscaste "ps5" y no hemos encontrado nada.
Mira en otros artículos que pueden interesarte

RESULTADOS " " (escenari 3)

Productos (1159) Páginas (1688)

Mostrando 1159 resultados

Feature 4

BuscadorConParametros.feature

Feature: Test Concretar productos con parametros Tipo talla

Scenario: Seleccionar productos concretos por talla incorrecta

Given abrir navegador Parametro
And entrar en la pagina web Parametro
And Clicar Categoria
And Clicar talla
And Elegir talla
And Abrir producto1
And Add al carro
Then Comprobar prendas se ajustan a la talla dada desde el carro incorrecto

Scenario: Seleccionar productos concretos por talla correcta

Given abrir navegador Parametro
And entrar en la pagina web Parametro
And Clicar Categoria
And Clicar talla
And Elegir talla
And Abrir producto1
And Especificar_talla
And Add al carro
Then Comprobar prendas se ajustan a la talla dada desde el carro

Scenario: Seleccionar productos concretos por tipo de prenda

Given abrir navegador Parametro
And entrar en la pagina web Parametro
And Clicar Categoria
And Clicar Tipo Prenda
And Elegir Tipo Prenda
And Abrir producto1
And Add al carro
Then Comprobar prendas se ajustan al tipo de prenda dada desde el carro

En el Feature 4, utilitzem la cerca amb paràmetres es a dir la que quan cliques en talla per exemple, et diu que cliquis el numero per el que vols filtrar els resultats, el test el que fa en aquest cas el escenari 1 es filtrar per talla 38 de sabates i afegeix al carret de la compra el primer producte que filtra, però podem veure que al final surt talla 36, això el que passa es que al ficar el 38 de filtratge et diu que d'aquells productes tenen la talla 38, però que per defecte (a no ser que cliquis tu) et ficarà una del 36 (o la mínima talla disponible per defecte), per tant en el escenari 2, faig lo mateix que en el 1, però aquí si que clico a la talla 38 abans d'afegir al carret de la compra, i el escenari 3, es similar als anterior però amb filtratge de tipus de peça.

Per comprovar si es correcte o no, ho comprovem des de el carro, visualitzant la primera (en cas de peça) o la ultima paraula (en cas de talla)

-Exemple visual Feature 4

STALLADOS 2x25€ Ropa Zapatos

ujer

1

ZAPATO:

2

Si eres de las que se viste por los pies, esta se

3

4

5

35

36

37

38

Bota Ef. Ante Candela - Beige

44,99 €

6 <- Clicar un producte

36 37 38 39 40 41

7

¡LO QUIERO!

Guía de tallas

Carrito

Producto



8

Bota Ef. Ante Candela - Beige - 36

Feature 5

Opciones.feature

Feature: Test Probar opciones Mi cuenta, Pedidos, Salir

Scenario: Salir cuenta (Primero haremos login)

Given abrir navegador Opciones
And entrar en la pagina web Opciones
And Opciones Opciones
And IniciarSesion Opciones
And Registrarse o IniciarSesion Opciones
When introducir correo y password existentes Opciones
And clicar a Iniciar Sesion Opciones
And Opciones Opciones
Then comprobar que estamos Opciones login
And clicar Salir
And Opciones Opciones
Then comprobar que ya no estamos Opciones

Scenario: Mis pedidos (Primero haremos login, No tienes pedidos todavia)

Given abrir navegador Opciones
And entrar en la pagina web Opciones
And Opciones Opciones
And IniciarSesion Opciones
And Registrarse o IniciarSesion Opciones
When introducir correo y password existentes Opciones
And clicar a Iniciar Sesion Opciones
And Opciones Opciones
And Opciones Mis pedidos
Then comprobar que estamos en mis pedidos

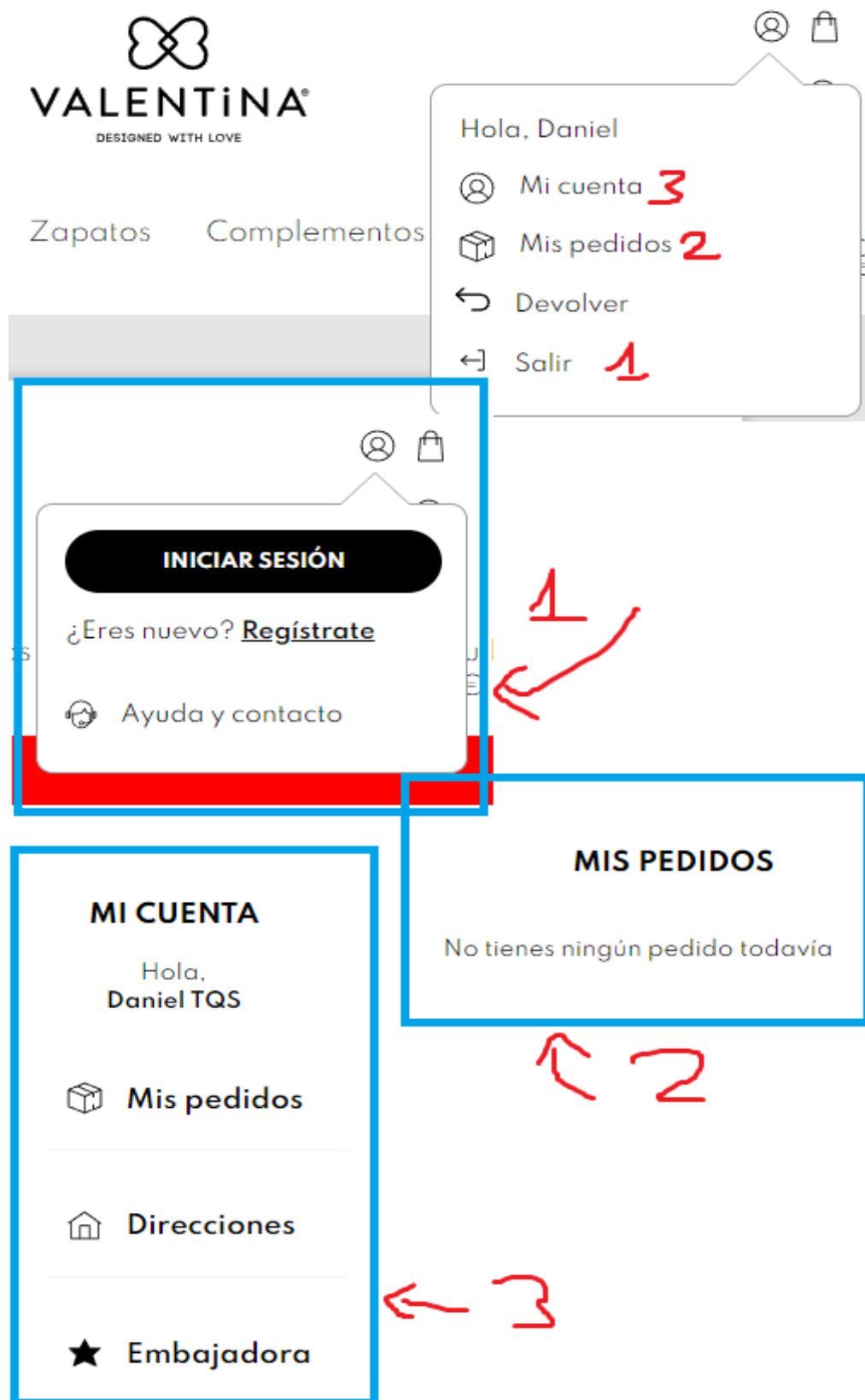
Scenario: Mi cuenta (Primero haremos login)

Given abrir navegador Opciones
And entrar en la pagina web Opciones
And Opciones Opciones
And IniciarSesion Opciones
And Registrarse o IniciarSesion Opciones
When introducir correo y password existentes Opciones
And clicar a Iniciar Sesion Opciones
And Opciones Opciones
And Opciones Mi Cuenta
Then comprobar que estamos en Mi cuenta

En el Feature 5 testegem les opcions de la conta, en els 3 escenaris per tant el primer que hem de fer es iniciar sessió, per tal de que es pugui accedir a “Salir”(escenari 1), “Mis Pedidos”(escenari 2) i “Mi cuenta”(escenari 3), i accedim a cadascuna de les 3 parts.

En les comprovacions veiem que en el cas de sortir de la conta et torna a sortir el missatge iniciar sessió, en el cas de les meves comandes que no tens cap comanda encara, i en el cas de la meva conta que et surti el missatge de “Hola,” com quan et crees una conta nova.

-Exemple visual Feature 5



Feature 6

CarritoAdd.feature

Feature: Test Add Productos carrito

Scenario: Add 3 productos iguales al carrito misma categoria

Given abrir navegador Carrito

And entrar en la pagina web Carrito

And Categoria

And Producto1

And LoQuiero

And Categoria

And Producto1

And LoQuiero

And Categoria

And Producto1

And LoQuiero

And clicar Carrito

Then Comprobar productos carrito iguales

Scenario: Add 3 productos diferentes al carrito misma categoria

Given abrir navegador Carrito

And entrar en la pagina web Carrito

And Categoria

And Producto1

And LoQuiero

And Categoria

And Producto2

And LoQuiero

And Categoria

And Producto3

And LoQuiero

And clicar Carrito

Then Comprobar productos carrito distintos

Scenario: Add 3 productos diferentes al carrito diferente categoria

Given abrir navegador Carrito

And entrar en la pagina web Carrito

And Categoria

And Producto1

And LoQuiero

And Categoria2

And Producto2

And LoQuiero

And Categoria3

And Producto3

And LoQuiero

And clicar Carrito

Then Comprobar productos carrito distintos

En el Feature 6 es tracta de testear com es comporta el carret de la compra afegint: 3 productes iguals mateixa categoria (escenari 1), 3productes diferents mateixa categoria (escenari 2) i 3 productes diferents i diferent categoria (escenari 3).

Es comprova si incrementa correctament el valor en cas de ser igual el producte.

-Exemple visual Feature 6

DESTALLADOS2x25€RopaZapatosCompleme

Inicio / Ropa

ROPA

temporada▼Precio▼Talla▼Tipo de prenda▼

NOVEDAD

NOVEDAD

NOVEDAD

Pantalón Riley - Negro

28,99 €

36

38

40

42

44

46

48

¡LO QUIERO!

Guía de tallas

Producto	Cantidad	Total
<div><div></div><div>Blazer Sacha - Negro - 34</div></div>	<div><div>-</div><div>1</div><div>+</div></div> <div>Borrar</div>	29,99 €
<div><div></div><div>Pantalón Riley - Negro - 36</div></div>	<div><div>-</div><div>3</div><div>+</div></div> <div>Borrar</div>	86,97 €

¡ENVÍO GRATIS!

Feature 7

IncDecProductoCarrito.feature

Feature: Test Incrementar/Decrementar el mismo producto desde el carrito o borrarlo

Scenario: Add 3 productos iguales al carrito y luego incrementar 1 desde carrito

Given abrir navegador Carrito Inc/Dec
And entrar en la pagina web Carrito Inc/Dec
And Categoria Inc/Dec
And Producto1 Inc/Dec
And LoQuiero Inc/Dec
And Categoria Inc/Dec
And Producto1 Inc/Dec
And LoQuiero Inc/Dec
And Categoria Inc/Dec
And Producto1 Inc/Dec
And LoQuiero Inc/Dec
And clicar Carrito Inc/Dec
And Incrementar producto
Then Comprobar Incremento

Scenario: Add 3 productos iguales al carrito y luego decrementar 1 desde carrito

Given abrir navegador Carrito Inc/Dec
And entrar en la pagina web Carrito Inc/Dec
And Categoria Inc/Dec
And Producto1 Inc/Dec
And LoQuiero Inc/Dec
And Categoria Inc/Dec
And Producto1 Inc/Dec
And LoQuiero Inc/Dec
And Categoria Inc/Dec
And Producto1 Inc/Dec
And LoQuiero Inc/Dec
And clicar Carrito Inc/Dec
And Decrementar producto
Then Comprobar Decremento

Scenario: Add 3 productos iguales al carrito y luego Borrarlo

Given abrir navegador Carrito Inc/Dec
And entrar en la pagina web Carrito Inc/Dec
And Categoria Inc/Dec
And Producto1 Inc/Dec
And LoQuiero Inc/Dec
And Categoria Inc/Dec
And Producto1 Inc/Dec
And LoQuiero Inc/Dec
And Categoria Inc/Dec
And Producto1 Inc/Dec
And LoQuiero Inc/Dec
And clicar Carrito Inc/Dec
And Borrar producto
Then Comprobar Borrado

En el Feature 7, el que fem es que afegim 3 productes iguals al carret (en els 3 escenaris iguals), i partint d'aquí fem que des de el carret incrementi o decrementi la quantitat d'aquest producte o els esborri tots.


Les comprovacions es fan comprovant si la quantitat que es visualitza es la correcta i en el cas de esborrar que surti en aquest cas carret buit.

-Exemple visual Feature 7

Producto

Cantidad

Total



Pantalón Riley - Negro - 36

Escenari 2

-

3

+

Escenari 1

86,97 €

Borrar

Escenari 3

☐ Acepto los [términos y condiciones](#).

¡ENVÍO GRATIS!

Subtotal: 86,97 €

Total: 86,97 €


(Iva incluido: 15,09

Producto

Escenari 1

Cantidad

Total



Pantalón Riley - Negro - 36

-

4

+

115,96 €


Borrar

Producto

Escenari 2

Cantidad

Total



Pantalón Riley - Negro - 36

-

2

+

57,98 €

Borrar

Escenari 3

TU CARRITO ESTÁ VACÍO

SEGUIR COMPRANDO

Feature 8

EnlacesPrincipales.feature

Feature: Test enlaces extras de Valentina

Scenario: Testear enlace ValentinaTV

Given abrir navegador enlaces

And entrar en la pagina web enlaces

And clicar Valentina

And clicar ValentinaTV

And clicar primervideo

Then Comprobar que estamos pagina de videos tv

Scenario: Testear Newsletter subscripcion

Given abrir navegador enlaces

And entrar en la pagina web enlaces

And clicar Valentina

And clicar newsletter

And introducir email

Then Comprobar que se ha validado correctamente

Scenario: Testear web de tiendas y si la primera es Madrid

Given abrir navegador enlaces

And entrar en la pagina web enlaces

And clicar Valentina

And clicar tiendaFisica

And clicar primera tienda

Then Comprobar que la primera tienda esta en Madrid

En el Feature 8, el que es testeja es la part baixa de la pàgina, que mostra certs links amb més informació, d'aquesta, per tant comprovarem si aquests links porten a on tenen que portar.

Començarem en els 3 casos des de un punt de partida comú, que es la part de "Quien Somos" i d'aquí anirem a ValentinaTV on pengem vídeos de la roba que esta de moda i per preguntar dubtes en viu (escenari 1), el segon enllaç ens diu que es per inscriure's com al seu butlletí perquè t'enviïn informació de quin dia son les ofertes mitjançant el escriure el teu email, i per acabar anem al enllaç de localitzar les tendes físiques Valentina.

Les comprovacions son bàsicament si al final hem arribat a les pagines que diuen que porten, en ValentinaTV hem arribat als vídeos i el títol es ValentinaTV, en el newsletter comprovem que al escriure el correu la url canvia com que s'ha processat correctament i en localitzador comprovem si ha arribat al final, preguntar si la primera tenda esta en Madrid, ja que diuen que la seva tenda principal es la de Madrid.

VALENTINA | INFORMACIÓN | LOCALIZADOR DE TIENDAS

Quiénes Somos Aviso Legal E3

Diseñamos Para Ti Política De Privacidad



E1 VALENTINA TV Condiciones De Uso

Blog De VALENTINA Envíos Y Devoluciones

E2 Apúntate A La Newsletter Preguntas Frecuentes

De Lunes a Jueves a las 10:00H / 14:00H ,
Te esperamos con consejos, lookazos, tips y más!

{BOMBAS -30%} ÚLTIMAS HORAS!! 🎁🔥

Suscríbete a nuestra newsletter en el siguiente formulario E2
y te avisaremos cuando empiece nuestro Black Friday:

Escribe tu email aquí

ACEPTAR

Toulouse Montpellier Marsell

Andorra Perpiñán Gerona Barcelona Tarragona Mar Balear

A **VALENTINA MADRID** E3
C/ Fuencarral, 92
Madrid, Spain
LUNES A SÁBADO · 10:30h a 21:00h -
DOMINGOS · 12:00h a 20:30h

B **VALENTINA VALENCIA La Paz**
C/ la Paz, 34
Valencia, Spain
LUNES A DOMINGO · 10:30h a 20:30h

C **VALENTINA ELCHE**
C/ Miguel Servet, 30
Elche, Spain
LUNES A SÁBADO · 10:00h a 20:00h

Feature 9

EnvioGratis.feature

Feature: Test envio gratis

Scenario: Suman envio gratis

Given abrir navegador EG
And entrar en la pagina web EG
And Clicar Ropa
And Clicar primer producto
And Add al carrito EG
And clicar incrementar
And clicar incrementar
And clicar incrementar
And clicar incrementar
And clicar incrementar
Then Comprobar que el envio es gratis

Scenario: No suman envio gratis

Given abrir navegador EG
And entrar en la pagina web EG
And Clicar Ropa
And Clicar primer producto
And Add al carrito EG
And clicar incrementar
Then Comprobar que el envio no es gratis

Scenario: Testear aviso de cuanto nos falta para envio gratis

Given abrir navegador EG
And entrar en la pagina web EG
And Clicar Ropa
And Clicar primer producto
And Add al carrito EG
And clicar incrementar
Then Comprobar aviso

En el Feature 9, el que es testeja es si els costos d'enviament son gratis quan arriba a 75€ o no, en els 2 primers escenaris, el que es comproba es si al ficar molts productes que es sap que passaran els 75€ si sortirà el missatge "Envio Gratis!", i en el escenari 2 ficant només 2 productes que es sap que no arriben a 75€ sumant-los si surt que no es gratis.

I per finalitzar el escenari 3 el que comprova es que en cas de no arribar als 75€ si la suma entre el total que portes en el carret + el que diu que et falta si suma els 75€ o no.

-Exemple visual Feature 9

Carrito

Producto	Cantidad	Total
 Pantalón Riley - Negro - 36	— 7 +	202,93 €
	Borrar	

☐ Acepto los [términos y condiciones](#).

¡ENVÍO GRATIS!

Subtotal: 202,93 €

Total: 202,93 €

(Iva incluido: 35,22 €)

TRAMITAR PEDIDO

Producto	Cantidad	Total
 Pantalón Riley - Negro - 36	— 2 +	57,98 €
	Borrar	

☐ Acepto los [términos y condiciones](#).

Faltan 17,02 € para ENVÍO GRATIS

Subtotal: 57,98 €

75€

Total: 57,98 €

(Iva incluido: 10,06 €)

TRAMITAR PEDIDO

Feature 10

Opciones2por25.feature

Feature: Test Comprobar oferta dos por veinticinco

Scenario: Add dos productos iguales al carrito misma categoria

Given abrir navegador oferta

And entrar en la pagina web oferta

And Categoria oferta

And Producto1 oferta

And LoQuiero oferta

And Categoria oferta

And Producto1 oferta

And LoQuiero oferta

And clicar Carrito oferta

Then Comprobar si aplica la oferta mismo producto

Scenario: Add dos productos diferentes al carrito misma categoria

Given abrir navegador oferta

And entrar en la pagina web oferta

And Categoria oferta

And Producto1 oferta

And LoQuiero oferta

And Categoria oferta

And Producto2 oferta

And LoQuiero oferta

And clicar Carrito oferta

Then Comprobar si aplica la oferta misma categoria

Scenario: Add tres productos iguales al carrito misma categoria

Given abrir navegador oferta

And entrar en la pagina web oferta

And Categoria oferta

And Producto1 oferta

And LoQuiero oferta

And Categoria oferta

And Producto1 oferta

And LoQuiero oferta

And Categoria oferta

And Producto1 oferta

And LoQuiero oferta





And clicar Carrito oferta

Then Comprobar si aplica la oferta al tener tres productos

En el Feature 10, el que es testeja es que tenen una promoció que es 2x1 en sabates, si compres 2 par nomes pagues 1 par, per tant el que es prova es que ficant 2 productes s'apliqui la oferta en una de elles, tant ficant el mateix producte com combinant amb unes altres sabates de la promoció, i finalment es comprova que passa si es fiquen 3 pars al carret, si s'aplica l'oferta per a 1 par o no.

-Exemple visual Feature 10

Carrito

Producto		Cantidad	Total
	<div>QUEDAN 4</div> <div>Deportivo Bicolor Trape - Gris/Marrón - 36</div>	<div>— 1 +</div> <div>Borrar</div>	25,00 €
	<div>QUEDAN 4</div> <div>Deportivo Bicolor Trape - Gris/Marrón - 36</div>	<div>— 1 +</div> <div>Borrar</div>	<div><div>25,00 €</div><div>0,00 €</div><div>Oferta 2x25€</div></div>
<div><div><input type="checkbox"/> Acepto los términos y condiciones.</div><div><div></div></div><div>Faltan 50,00 € para ENVÍO GRATIS</div><div>Subtotal: 25,00 €</div><div>Total: 25,00 €</div></div>			
Producto		Cantidad	Total
	<div>QUEDAN 4</div> <div>Deportivo Bicolor Trape - Gris/Marrón - 36</div>	<div>— 2 +</div> <div>Borrar</div>	50,00 €
	<div>QUEDAN 4</div> <div>Deportivo Bicolor Trape - Gris/Marrón - 36</div>	<div>— 1 +</div> <div>Borrar</div>	<div><div>25,00 €</div><div>0,00 €</div><div>Oferta 2x25€</div></div>
<div><div><div></div></div><div>Faltan 25,00 € para ENVÍO GRATIS</div><div>Subtotal: 50,00 €</div><div>Total: 50,00 €</div><div>(Iva incluido: 8,68 €)</div></div>			