

2025

פרוייקט מסכם Front End

WIREFRAMES

DANIEL FELDMAN 206627770

קישור לפיגמה:

<https://www.figma.com/design/2DDbgqNAM0kgivMYc8Vehb/Wireframes---FE?node-id=0-1&t=EpTJp29ad5mbtem1-1>

קישור ל-GITHUB:

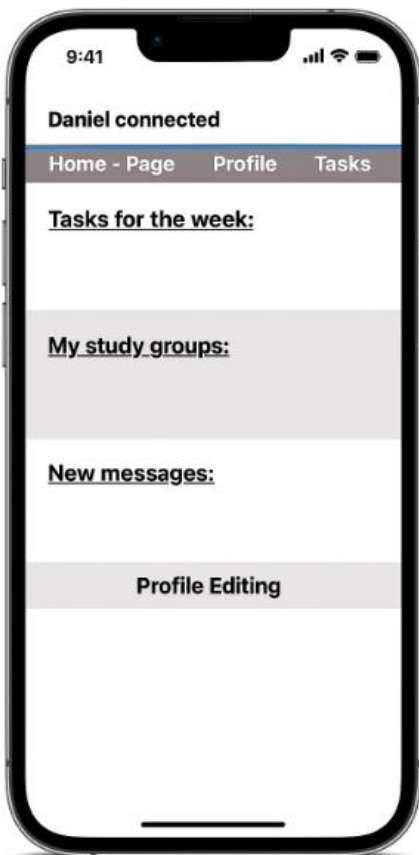
1 מסך הבית (Home Page)

- **תיאור:** המסך הראשי של הפלטפורמה שמציג את שם המערכת (StudyConnect) ואת הלוגו שלה.
- **מטרות:** להוות שער כניסה לכל שאר המסכים.
- **אלמנטים:**
 - כותרת ראשית: שם הפלטפורמה והסלוגן שלה.
 - סרגל ניווט עליון: כפתורים שמובילים לעמודים שונים (Profile, Tasks, Study Groups, Help & Settings).
 - אייקון הגדרות: מאפשר מעבר למסך ההגדרות (Help & Settings).
- **מעבר:** לחיצה על כפתור בפרופיל מעבירה לעמוד הפרופיל, לחיצה על Tasks מעבירה לעמוד המשימות וכו'.
- כניסה של שם משתמש או כפתור להרשמה.



2 מסך הפרופיל (Profile Page)

- **תיאור:** מסך המציג מידע אישי של המשתמש המחובר למערכת.
- **מטרותיו:** לאפשר למשתמש לצפות בפרטים האישיים שלו ולעדכן אותם לפי הצורך.
- מציגים את המשימות השבועיות, קבוצות הלימוד, הודעות חדשות מקבוצות הלימוד או תזכורות של המערכת.
- כניסה לפורום, הפורום בעצם נועד למען הקבוצות לימוד, שם אפשר לשאול שאלות ולעלות עזרים או סיכומים.



Daniel connected

Home - Page

Profile

Tasks

Study Groups

Tasks for the week:

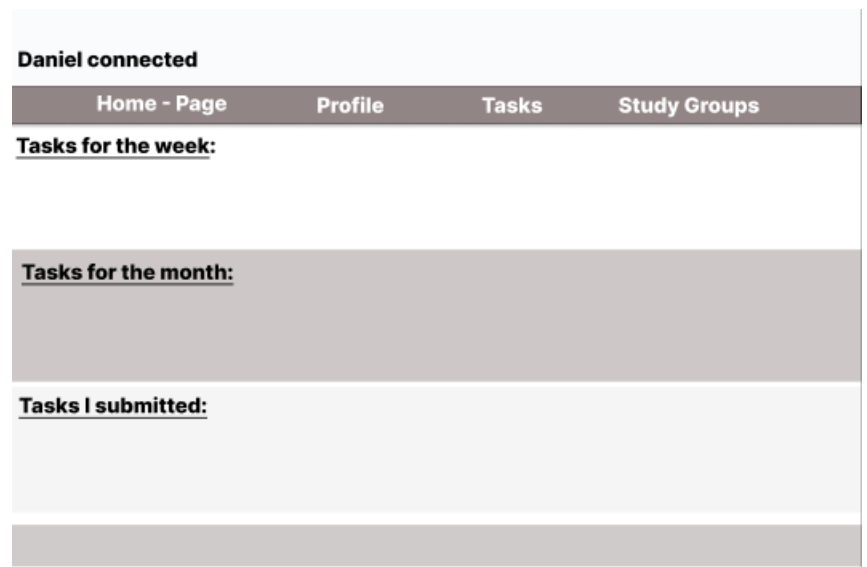
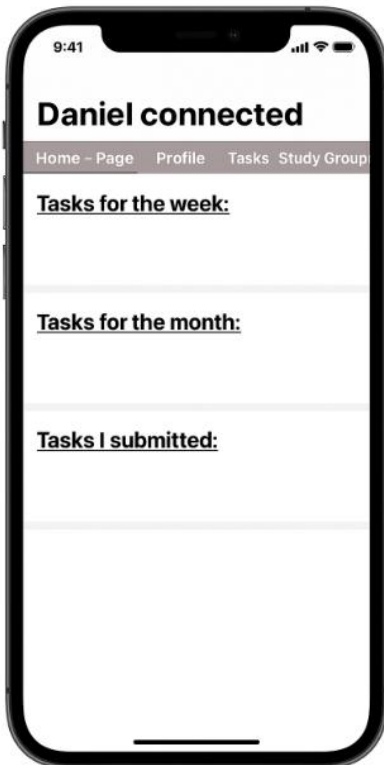
My study groups:

New messages:

Profile Editing

3 מסך המשימות (Tasks Page)

- **תיאור:** מסך המציג למשתמש את המשימות שעליו להגיש ואת המשימות שכבר הוגשו.
- **מטרתו:** לעזור למשתמש לנהל את המשימות הלימודיות שלו.
- **אלמנטים:**
 - Tasks for the Week - רשימת משימות שמיועדות לשבוע הקרוב.
 - Tasks for the Month - רשימת משימות שהוקצו לחודש הנוכחי.
 - Tasks I Submitted - רשימת משימות שהמשתמש כבר הגיש.
- **מעבר:** לחיצה על משימה יכולה להוביל לעמוד שבו המשתמש רואה פרטים נוספים על המשימה.



4 מסך קבוצות לימוד (Study Groups Page)

- **תיאור:** מסך המציג רשימה של קבוצות לימוד שהמשתמש משתתף בהן.
- **מטרתו:** לאפשר למשתמש לראות את קבוצות הלימוד שלו ולגשת אליהן.
- **אלמנטים:**
 - רשימת קבוצות (Group 1, Group 2) וכו.')
 - כפתורים להצטרפות או יצירת קבוצות חדשות.
- **מעבר:** לחיצה על שם קבוצה מובילה לעמוד של אותה קבוצה.

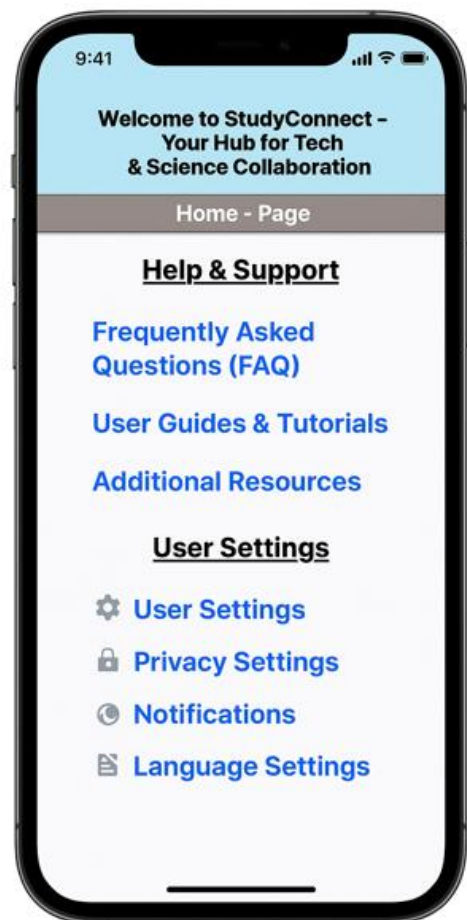
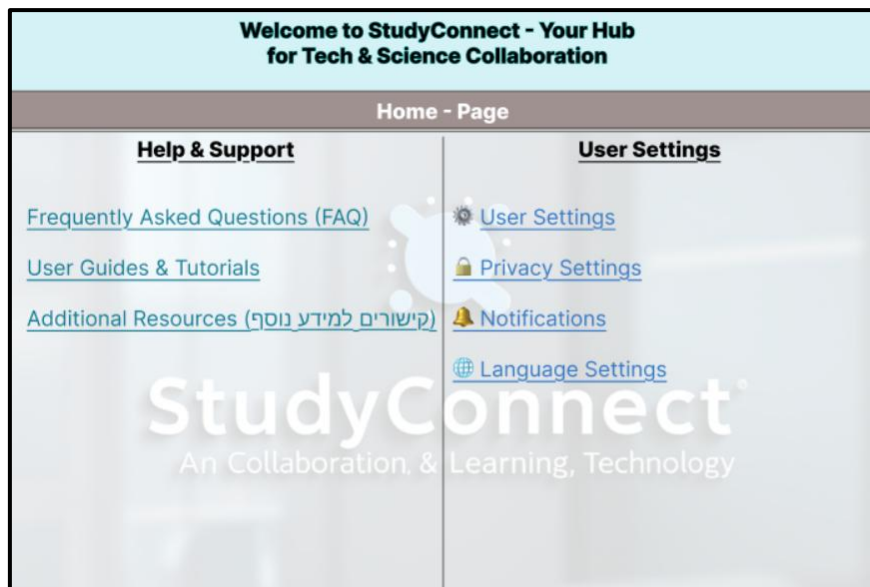


5. מסך עזרה והגדרות (Help & Settings Page)

- תיאור: מסך המיועד לניהול כללי של ההגדרות והעזרה במערכת.
- מטרתו: לאפשר למשתמש למצוא מידע על המערכת ולהגדיר את ההגדרות האישיות שלו.

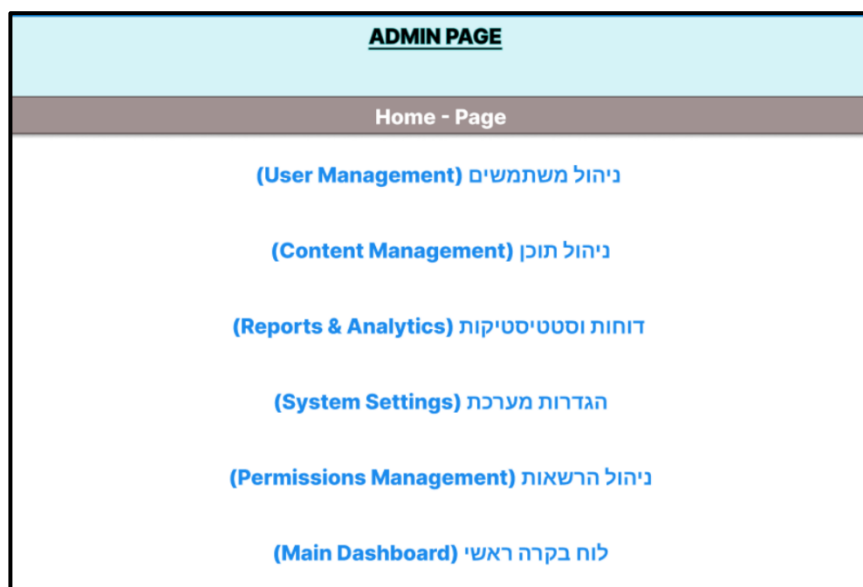
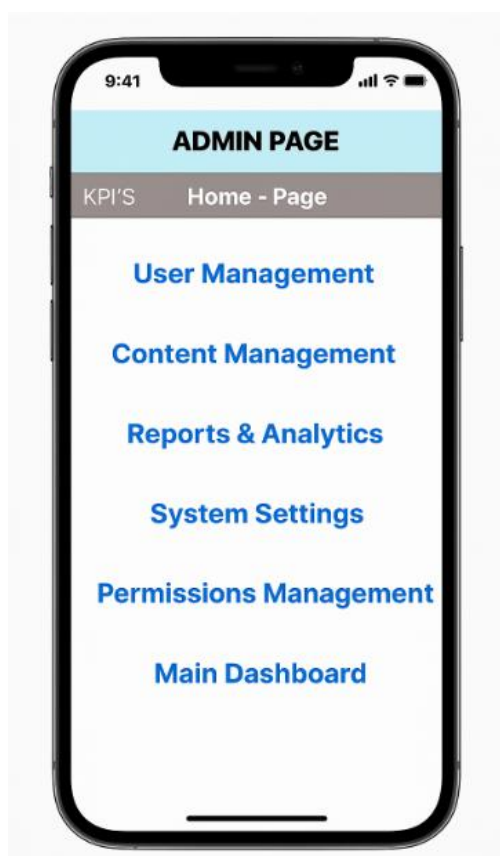
אלמנטים:

- Help & Support (עזרה):
 - שאלות נפוצות (FAQ), מדריכים, קישורים למידע נוסף.
- User Settings (הגדרות משתמש):
- Profile Settings (עדכון פרטים אישיים).
- Privacy Settings (הגדרות פרטיות).
- Notifications (הגדרות התראות).
- Language Settings (הגדרות שפה).
- כפתור חזרה למסך הראשי.
- מעבר: לחיצה על קישור של כל אחד מהאלמנטים (לדוגמה, User Settings) תוביל לעמוד מתאים.



6. מסך אדמין (Admin Page)

- תיאור: מסך ייחודי שנועד לניהול הפלטפורמה על ידי מנהלי המערכת בלבד.
- מטרתו: לספק למנהלים כלים לניהול משתמשים, ניהול תוכן, דוחות וסטטיסטיקות, הגדרות מערכת וניהול הרשאות.
- אלמנטים:
- User Management (ניהול משתמשים): מאפשר צפייה, חיפוש, עריכה, מחיקה וחסימה של משתמשים. שינוי הרשאות למשתמשים (לדוגמה: הפיכת משתמש רגיל לאדמין).
- Content Management (ניהול תוכן): ניהול קבוצות לימוד (מחיקה, יצירה חדשה). ניהול משימות כלל מערכתיות. מחיקת הודעות פומביות בעייתיות.
- Reports & Analytics (דוחות וסטטיסטיקות): הצגת דוחות על כמות משתמשים פעילים, קבוצות לימוד פעילות ונתוני שימוש במערכת. גרפים המראים פעילות יומית, שבועית וחודשית.
- System Settings (הגדרות מערכת): שינוי עיצוב כלליים של המערכת, הגדרות פרטיות גלובליות, ניהול שפות נתמכות ושינוי גרסאות במידת הצורך.
- Permissions Management (ניהול הרשאות): קביעת תפקידים והרשאות למשתמשים, הגדרת גישות לפעולות מסוימות במערכת.
- Main Dashboard (לוח בקרה ראשי): תצוגה מרכזית של מידע כללי על המערכת כולל נתוני משתמשים, קבוצות לימוד, ומשימות שהוגשו. גישה מהירה לפעולות ניהול מרכזיות.
- מעבר: לחיצה על כל אלמנט מובילה לעמוד נפרד המאפשר ביצוע פעולות ניהוליות נוספות.



7. מסך הרשמה (Registration Page)

- תיאור: מסך שנועד לאפשר למשתמשים חדשים להירשם למערכת StudyConnect על ידי הזנת פרטים בסיסיים.
- מטרתו: לספק דרך קלה, ברורה ומהירה להרשמה למערכת וליצירת חשבון חדש. אלמנטים:
- טופס הרשמה:
- First Name (שם פרטי): שדה טקסט להזנת שם פרטי של המשתמש.
- Last Name (שם משפחה): שדה טקסט להזנת שם משפחה של המשתמש.
- Date of Birth (תאריך לידה): שדה טקסט או תפריט נפתח להזנת תאריך לידה בפורמט DD/MM/YYYY.
- Email (אימייל): שדה טקסט להזנת כתובת דוא"ל לצורך יצירת חשבון חדש.
- כפתור הרשמה (CTA - Submit): כפתור בולט עם כיתוב "SUBMIT" שמוביל את המשתמש להשלמת ההרשמה.
- מעבר: לחיצה על כפתור ה-"SUBMIT" שולחת את פרטי המשתמש ונרשמת את המשתמש החדש במערכת.



9:41

Welcome to StudyConnect
- Your Hub for
Tech & Science Collaboration

Home - Page

Registration

First Name

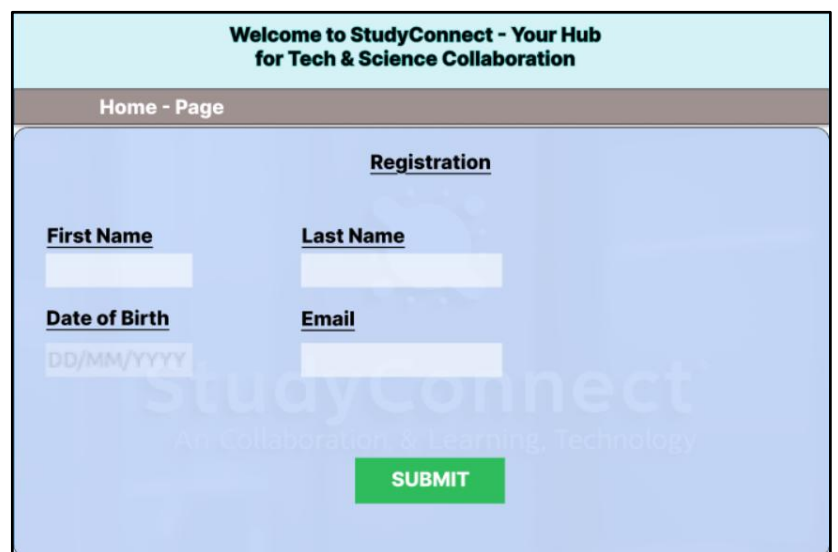
Last Name

Date of Birth

DD/MM/YYYY

Email

SUBMIT



Welcome to StudyConnect - Your Hub
for Tech & Science Collaboration

Home - Page

Registration

First Name

Last Name

Date of Birth

DD/MM/YYYY

Email

StudyConnect
An Collaboration & Learning Technology

SUBMIT

KPI:

- מספר משתמשים פעילים יומיים (Daily Active Users - DAU): מספר המשתמשים שמתחברים למערכת בכל יום.
- מספר משתמשים חדשים שנרשמו (New Registrations): כמות המשתמשים החדשים שנרשמו למערכת בפרק זמן מסוים.
- מספר משימות שהוגשו (Submitted Tasks): מספר המשימות שהוגשו בפועל על ידי המשתמשים.
- אחוז משימות שהושלמו (Tasks Completion Rate): אחוז המשימות שהושלמו מתוך כלל המשימות שנוצרו.
- מספר קבוצות לימוד פעילות (Active Study Groups): מספר קבוצות הלימוד הפעילות בפועל עם אינטראקציה שוטפת.
- רמת מעורבות משתמשים (User Engagement Rate): כמות הפעולות שבוצעו על ידי משתמשים (למשל, יצירת קבוצות לימוד, הגשת משימות, שינויי הגדרות).

