

Actividad 2 - CI



General


Enabled 

Description

2.1 Tomar la build creada en el anterior job
2.2 ejecutar el Jar usando la build generada.

Build Steps

 **Execute Windows batch command** 



Command

See [the list of available environment variables](#)

```
cd C:\ProgramData\Jenkins\.jenkins\workspace\generate-jar\src
java -jar JarCalculator.jar
```

Advanced...

Console Output

```
Started by user Daniel Jose Correa Zambrano
Running as SYSTEM
Building in workspace C:\ProgramData\Jenkins\.jenkins\workspace\Jar-execution
[Jar-execution] $ cmd /c call C:\windows\TEMP\jenkins15660812211198725241.bat

C:\ProgramData\Jenkins\.jenkins\workspace\Jar-execution>cd C:\ProgramData\Jenkins\.jenkins\workspace\generate-jar\src

C:\ProgramData\Jenkins\.jenkins\workspace\generate-jar\src>java -jar JarCalculator.jar
El resultado de la suma es: 11
El resultado de la resta es: 15
El resultado de la suma es: 30
El resultado de la resta es: 4

C:\ProgramData\Jenkins\.jenkins\workspace\generate-jar\src>exit 0
Finished: SUCCESS
```