

# CAMBIO DE CONTRASEÑA

1.- Ingresa a la pagina : <https://contrasena.utp.edu.pe/> , ahí debes colocar tu código de alumno y contraseña, posteriormente le das click en iniciar sesión

The image shows a web form for changing a password on the UTP website. The form is titled "Cambio de Contraseña" and includes instructions to "Accede para modificar tu contraseña." It has two input fields: "Usuario" (containing "U21205829") and "Contraseña" (containing masked characters). A red arrow points from a label "CODIGO DE ALUMNO" to the "Usuario" field. Another red arrow points from a label "CONTRASEÑA" to the "Contraseña" field. Below the fields is a red "Iniciar sesión" button, with a red arrow pointing to it from a label "DESPUES DE LLENAR LOS DATOS , LE DA CLICK EN INICIAR SESIÓN". A link "Olvidé mi contraseña" is located below the button.

**Cambio de Contraseña**  
Accede para modificar tu contraseña.

**Usuario**  
U21205829

**Contraseña**  
.....

**Iniciar sesión**

[Olvidé mi contraseña](#)

**CODIGO DE ALUMNO** →

**CONTRASEÑA** →


DESPUES DE LLENAR LOS DATOS , LE DA CLICK EN INICIAR SESIÓN →

# CAMBIO DE CONTRASEÑA

2.- En la siguiente ventana tendrá que colocar la contraseña antigua y tendrá que colocar la nueva contraseña, de preferencia la contraseña nueva debe seguir el siguiente modelo:

- **Alum1234.** (Con la mayúscula y el punto al final) Ojo debe ser tomado como ejemplo, no debe ser igual.

**Criterios para una contraseña segura**



Recuerda que debe contener como mínimo 8 dígitos y al menos:

- 1 mayúscula
- 1 minúscula
- 1 número
- 1 caracter especial (!"#\$%&'()\*=?~)

Por favor ingresa los datos a continuación:

CONTRASEÑA ANTIGUA → Contraseña actual \*

CONTRASEÑA NUEVA → Nueva contraseña \*

CONTRASEÑA NUEVA → Repetir nueva contraseña \*

Cambiar Contraseña


Cancelar y Salir

DESPUES DE REALIZAR EL CAMBIO, LE DA CLICK EN CAMBIAR CONTRASEÑA

3.- Después de realizar su cambio de contraseña le saldrá la ventana de confirmación, posterior a ello para que visualice su horario tendrá que ingresar a su portal PAU : <https://portalpau.utp.edu.pe/Home/loginUTP/>



4.- En la pagina del portal PAU podrá visualizar su horario, para que pueda ingresar coloque su código y su nueva contraseña.



Universidad  
Tecnológica  
del Perú

Portal del Programa de  
Avance Universitario

Ingresa a tu cuenta


U21101465

CÓDIGO DE ALUMNO

.....

CONTRASEÑA NUEVA

[Olvidé mi contraseña](#)



Haz clic en la imagen para cambiarla

RMDUYO

LETRAS EN  
MAYÚSCULA

LE DA CLICK EN  
INGRESAR

Ingresar

Limpiar

5.- Para que pueda visualizar sus horarios le da click en mis cursos y le aparecerán los detalles

Portal del Programa  
de Avance Universitario



Te damos la bienvenida,

U21101465

## MIS CURSOS

PERIODO Periodo 2021-I

### RESUMEN GENERAL

Campus	Cursos matriculados	Promedio ponderado
<b>Chimb</b>	<b>1</b>	--
Ciclo relativo	Cantidad de créditos	Mérito - Orden
	<b>4</b>	--
	Horas semanales	Mérito - Pertenece
	<b>12</b>	--

LE DA CLICK EN  
MIS CURSOS

Inicio

Mis Cursos

Administrativo

Servicios

Recursos y servicios

Modificar Contraseña

### NIVELACION DE MATEMATICA (1XCC3)

ESTADO: EN CURSO

Docente:  
OLIVERA SOTO,JOSE PEDRO

Modalidad de enseñanza:  
Virtual

Asistencia Presencial:

Horario:  
**Plataforma Educativa UTP (CANVAS)**  
- Lunes: 09:00 - 12:45  
- Miércoles: 09:00 - 12:45  
- Viernes: 11:30 - 13:00

Evaluaciones:  
No tiene evaluaciones registradas

Fórmula:

Promedio:

Horas semanales: 12



Asistencia  
Inasistencia