



Sensor Network Simulation

Liczba sensorów:
40

Liczba punktów:
80

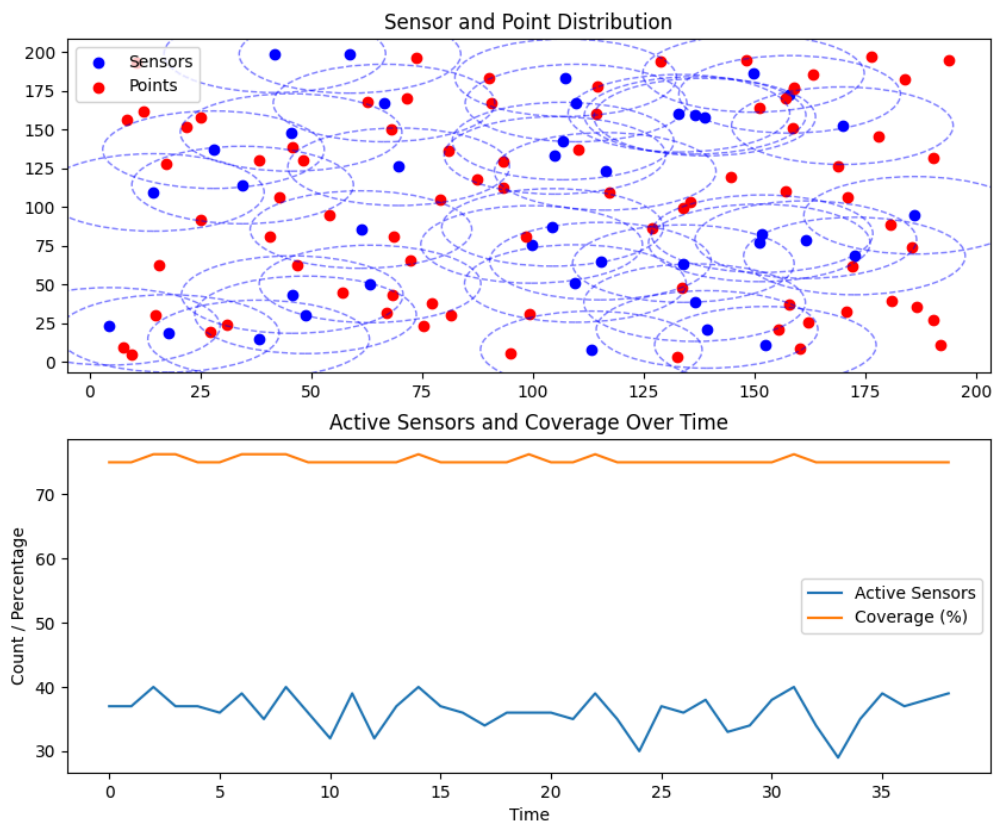
Poziom pokrycia (%):
75

Rozmiar obszaru (np. 300,300):
200,200

Zasięg sensora:
25

Start

Najlepszy czas życia sieci: 39





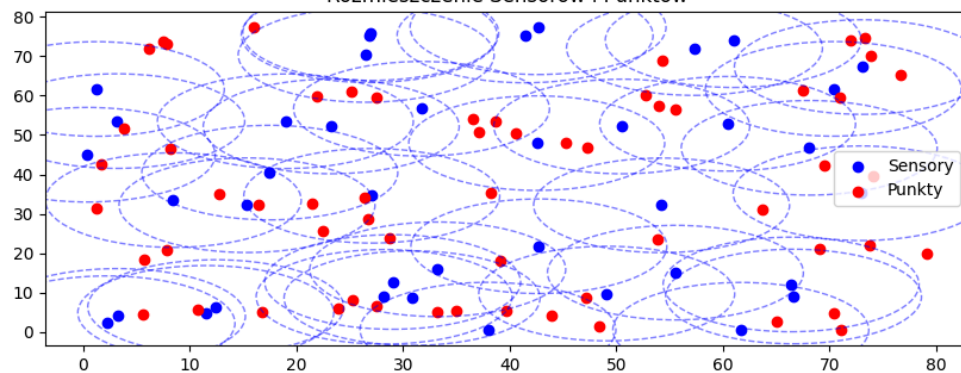
Symulacja Sieci Sensorowej

Liczba sensorów:
40
Liczba punktów:
60
Poziom pokrycia (%):
70
Rozmiar obszaru (np. 300,300):
80
Zasięg sensora:
14

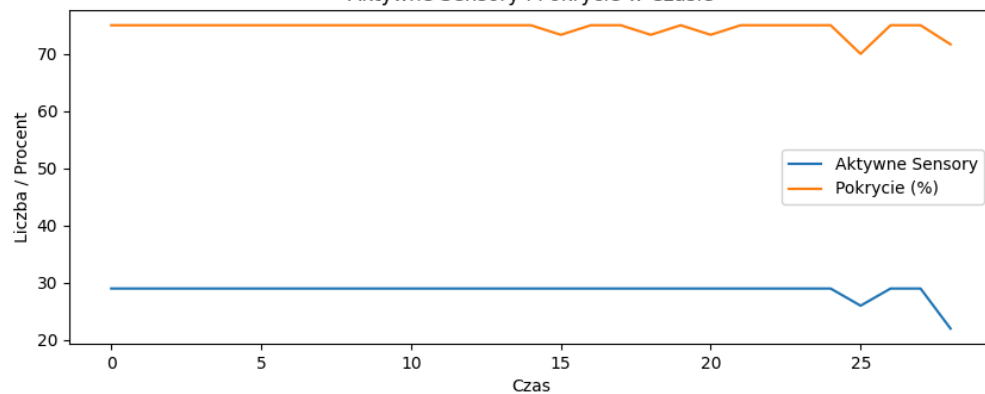
Start

Najlepszy czas życia sieci: 29

Rozmieszczenie Sensorów i Punktów



Aktywne Sensory i Pokrycie w Czasie





Sensor Network Simulation

Liczba sensorów:
50

Liczba punktów:
100

Poziom pokrycia (%):
70

Rozmiar obszaru (np. 300,300):
300,300

Zasięg sensora:
30

Start

Najlepszy czas życia sieci: 48

