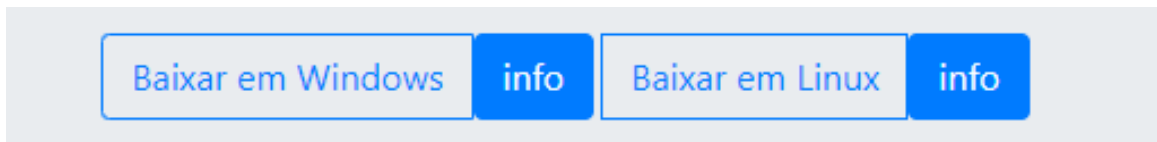
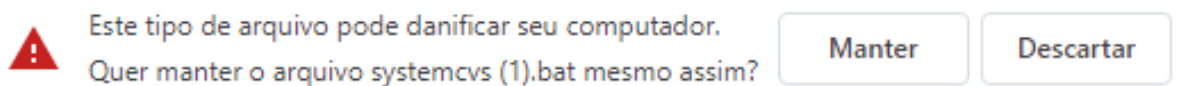


1 – Se você utiliza Windows, clique em “Baixar para Windows”, se você utiliza Linux, clique em “Baixar em Linux”



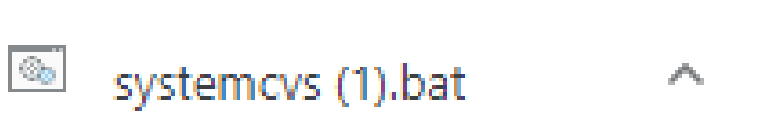
2 – Ao baixar, será gerado um arquivo, este arquivo é executável e por isso o seu computador responde dessa maneira.

Clique em “**Manter**” para executar o arquivo.

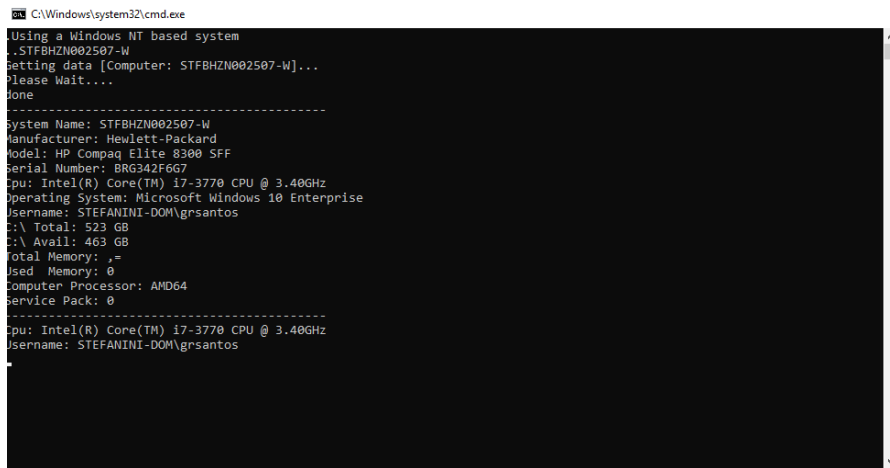


3 – Execute o arquivo “systemcvcs” para recuperar os dados do computador.

Clique em systemcvcs.bat



4 – Um arquivo como esse vai ser executado em seu computador e sumirá em seguida.



```
C:\Windows\system32\cmd.exe
Using a Windows NT based system
.\STFBHZN002507-W
Getting data [Computer: STFBHZN002507-W]...
Please Wait....
Done
-----
System Name: STFBHZN002507-W
Manufacturer: Hewlett-Packard
Model: HP Compaq Elite 8300 SFF
Serial Number: BRG342F6G7
Cpu: Intel(R) Core(TM) i7-3770 CPU @ 3.40GHz
Operating System: Microsoft Windows 10 Enterprise
Username: STEFANINI-DOM\grsantos
C:\ Total: 523 GB
C:\ Avail: 463 GB
Total Memory: 8
Used Memory: 0
Computer Processor: AMD64
Service Pack: 0
-----
Cpu: Intel(R) Core(TM) i7-3770 CPU @ 3.40GHz
Username: STEFANINI-DOM\grsantos
```

5 – Vá para a página e clique em “Enviar”.

Informe seu CPF:

109.493.446-13

Informe seu nome completo:

Guilherme Roberto Ferreira Santos

Informe seu Email Corporativo:

grsantos@stefanini.com.br

Informe o patrimônio da máquina:

N002507

Informe seu Login de rede:

grsantos

Clique no botão para baixar o arquivo:

O arquivo recupera as informações do Hardware do seu computador para inserir no inventário da Stefanini:

Baixar em Windows

info

Baixar em Linux

info

Foi gerado um arquivo com os dados em seu computador:

Execute o arquivo baixado e clique em "Submeter Arquivo" para enviar os Dados Gerados

Enviar